



00

# OFFICE FURNITURE FITTINGS

อุปกรณ์เฟอร์นิเจอร์ในสำนักงาน



ระบบลิ้นชัก







| gilmilmiz Quick-Kit-C  | 9.6  |
|--|------|
| Variant-C Euqipment set with drawers<br>ชุดอุปกรณ์ครบชุด Variant-C                             | 9.8  |
| Accessories for system drawer Variant-C<br>อุปกรณ์สำหรับระบบลิ้นชัก Variant-C                  | 9.13 |
| Variant-CE Equipment set with drawers<br>ขุดอุปกรณ์ครบชุด Variant-CE                           | 9.18 |
| Accessories for system drawer Variant-CE<br>อุปกรณ์สำหรับระบบลิ้นขัก Variant-CE                | 9.20 |
| Variant-F Shelf system for cabinet depth 400 mm<br>ขั้นวาง รุ่น Variant-F สำหรับตู้ลึก 400 มม. | 9.26 |

# **Table systems**

ระบบโต๊ะ







| โครงฐานโต๊ะ รุ่น Officys TE651                               | 9.31   |
|--|--------|
| Officys TE651 Complete set<br>โครงฐานโต๊ะ รุ่น Officys TE651 | 9.32   |
| Officys TTH321 Table base<br>โครงฐานโต๊ะ รุ่น Officys TH321  | . 9.33 |
| Officys TTH221 Table base<br>โครงฐานโต๊ะ รุ่น Officys TH221  | 9.34   |

Officys TE651 Table base

JobTable Homeoffice workplace

# **Office Organization** อุปกรณ์จัดเก็บภายในสำนักงาน







| ELLIPTA Monitor supports<br>แขนยึดหน้าจอ Ellipta                              | 9.44 |
|---|------|
| Tablet support, for groove mounting<br>ที่วางแท็บเล็ตสำหรับติดดั้งแบบเซาะร่อง | 9.47 |
| Cable outlets<br>รูร้อยสายไฟ  | 9.48 |
| Paper guide<br>ช่องสอดกระดาษ  | 9.51 |






We reserve the right to alter specifications without notice (HTH Furniture Fittings 2023). บริษัทฯ ขอสงวนการเปลี่ยนแปลงรายละเอียดโดยมีได้มีการแจ้งล่วงหน้า (HTH ถูปกรณ์เฟอร์นิเจอร์ 2566).



# Officys - System overview

Office Furniture Fittings **Information** 

Officys - ภาพรวมระบบเฟอร์นิเจอร์ในสำนักงาน









#### Officys Desk equipment box ตู้ใต้โต๊ะ



#### Product overview

- Quick-kit-C
- Variant-C equipment box

The modular pedestal system allows system drawers and suspension file drawers as well as double-walled drawer sides to be processed in standard pedestals.

#### ภาพรวมผลิตภัณฑ์

ตู้ใต้โต๊ะที่ใช้กับลิ้นชักรวมไปถึงตู้เก็บเอกสาร และลิ้นชักพร้อม แ้ผงข้าง ด้วยกระบวนการประกอบที่เป็นไปตามมาตรฐาน

#### **Variant-F Shelf extension**

ขั้นวาง รุ่น Variant-F



#### Product overview

The Variant-F steel drop-in shelf provides the basis for optimum use of the available space in office cabinets.

#### ภาพรวมผลิตภัณฑ์

ขั้นวางเหล็ก Variant-F เป็นอุปกรณ์พื้นฐานที่ใช้กับพื้นที่ว่าง ในตู้สำนักงาน

#### Workplace มุมทำงาน



#### **Product overview**

- Table desk solutions
- Workplace organisation

The new Officys T table series provides both an elegant design and modern equipment components for connecting directly to the table base.

#### ภาพรวมผลิตภัณฑ์

ซีรีส์ใหม่ของโต๊ะทำงาน Officys T มีให้ทั้งการออกแบบที่หรูหราและ ทันสมัยซึ่งเป็นอุปกรณ์ที่เป็นส่วนประกอบเชื่อมต่อโดยตรงกับฐานโต๊ะ

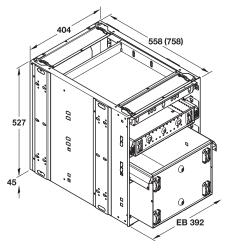
### **Quick-Kit-C Desk equipment box**

ตู้ใต้โต๊ะ Quick-Kit-C

#### Height units 1 HE - 3 HE - 6 HE

หน่วยความสูง 1 HE - 3 HE - 6 HE





- · Area of application: Fully equipped steel eugipment box for individual outer cladding
- Installation width: 392 mm
- Material: Steel
- Finish/colour: Powder coated, graphite black, RAL 9011
- Height division: System 25
- ลักษณะการใช้งาน: โครงสร้างตู้เหล็กพร้อมอุปกรณ์ สำหรับติดตั้ง ผนังหุ้มจากภายนอก แบบแยกชิ้น
- ความกว้างในการติดตั้ง: 392 มม.
- วัสดุ: เหล็ก
- สี: พ่นสีดำกราไฟท์, RAL 9011
- ความสูงของขั้น: ระบบ 25

1 height unit HE corresponds to the double distance of the series drilled holes, i.e. for system 25: 1 HE = 50 mm.

ความสูง 1 หน่วย HE มีความสัมพันธ์โดยคิดเป็นระยะห่างสองเท่าของ ชุดรูเจาะ นั่นคือสำหรับระบบ 25:1 HE = 50 มม.

#### Supplied with

- 1 Rotary cylinder with plate cylinder core, keyed to differ
- 1 Central locking system
- 1 Variant-C shallow type drawer with concealed dynamic runners with soft closing mechanism, with pen and pencil tray
- 1 Variant-C system drawer with progressive overextension runners with soft closing mechanism
- 1 Suspension file drawer
- 1 Set of fixing material
- 4 Swivel castors, Ø40 mm, for carpets, with M10 thread (order swivel castors for hard floors separately)

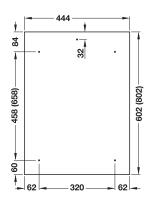
#### ประกอบด้วย

| ไล้กุญแจพินแบนแบบคละเบอร์                                 | 1 | ฐด          |
|---|---|-------------|
| อุปกรณ์กุญแจล็อคตูลอด                                     | 1 | ชุด<br>ขึ้น |
| variant-C ลิ้นชักตื้นแบบรางลิ้นชักซ่อนมาพร้อมระบบปิด      |   | 97          |
| แบบนุ่มนวล ูพร้อมถาดใส่ดินสอปากกา                         |   | ขึ้น        |
| Variant-C ลิ้นชักแบบ overextension พร้อมระบบปิดแบบนุ่มนวล | 1 | ขึ้น        |
| ลิ้นชักสำหรับแฟ้มแขวน                                     | 1 | ขึ้น        |
| ชุดอุปกรณ์ติดตั้ง   | 1 | ขุด         |
| ลูกล้อ Ø40 มม. สำหรับพรม, เกลียว M10                      |   |             |
| (กรุณาสั่งล้อสำหรับพื้นแข็งแยกต่างหาก)                    | 4 | ขึ้น        |

| Depth T mm    | Packing          | Cat.No     |
|---------------|------------------|------------|
| ฐานลึก T มม.  | ขนาดบรรจุ        | รหัสสินค้า |
| Quick-Kit-600 |                  | ·          |
|               | 1 set            | 429.68.402 |
| 558           | า ชุด            |            |
| 556           | 6 sets on pallet | 429.68.422 |
|               | 6 ชุด ใน 1 พาเลท |            |
| Quick-Kit-800 |                  |            |
|               | 1 set            | 429.68.412 |
| 758           | า ชุด            |            |
| 750           | 6 sets on pallet | 429.68.432 |
|               | 6 ขด ใน 1 พาเลท  |            |

#### Quick-Kit-C Drilling dimensions for wooden claddings

Quick-Kit-C สำหรับติดตั้งผนังหุ้มแบบไม้



#### Lid and cladding

Lid, >19 mm thick Cladding, 19 mm thick

ฝาด้านบนและผนังหุ้ม ฝาด้านบน, หนา >19 ่มม. ผนังหุ้ม, หนา >19 มม.



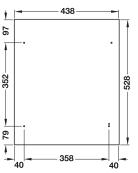
Lid, inner rear edge ฝาด้านบน, ขอบหลังด้านใน



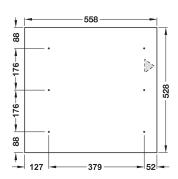
Rear panel, inner lower edge แผงด้านหลัง, ขอบล่างด้านใน



Side panel, rear edge แผงด้านข้าง, ขอบหลัง



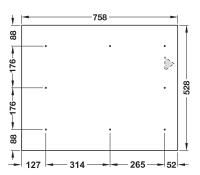
10 height units HE, rear panel ความสูง 10 หน่วย HE, แผงด้านหลัง



Cabinet depth 600 mm

10 height units HE, side panel, right/left ตู้ลึก 600 มม.

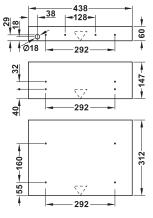
ความสูง 10 หน่วย HE, แผงด้านข้าง, ขวา/ซ้าย



Cabinet depth 800 mm

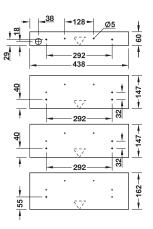
10 height units HE, side panel, right/left

ความสูง 10 หน่วย HE, แผงด้านข้าง, ขวา/ซ้าย



10 height units HE panel coniguration 1-3-6

ความสูง 10 หน่วย HE การกำหนดค่าแผงข้าง 1-3-6



10 height units HE panel coniguration 1-3-3-3 ตัวอย่าง

ความสูง 10 หน่วย HE การกำหนดค่าแผงข้าง 1-3-3-3

#### Note

Front panels adjustable at intervals of 25 mm หมายเหตุ

แผงด้านหน้าปรับได้ระยะระหว่างขั้น 25 มม.



#### Variant-C Equipment set with drawers

ชุดอุปกรณ์ครบชุด Variant-C

- Area of application: Complete set for one pedestal with all fittings
- Installation width: 292, 380 and 392 mm
- Finish: Powder coated • Height units: System 32

#### Note

1 height unit HE corresponds to the double distance of the series drilled holes, i.e. system 32: 1 HE = 64 mm

- ลักษณะการใช้งาน: โครงฐานลิ้นชักชิ้นเดียวพร้อมอุปกรณ์ครบชุด
- ความกว้างในการติดตั้ง: 292, 380 และ 392 มม.
- สี: สีพ่น
- หน่วยความสูง: ระบบ 32

#### หมายเหตุ

ความสูง 1 หน่วย HE มีความสัมพันธ์โดยคิดเป็นระยะห่างสองเท่าของ ชุดรูเจาะ นั่นคือสำหรับระบบ 32:1 HE = 64 มม.

#### Installation width 292 mm

ความกว้างในการติดตั้ง 292 มม.

#### With 3 system drawers ระบบลิ้นชัก 3 ชั้น



#### Supplied with

- 1 Shallow type drawer with pen and pencil tray, single extension with soft closing mechanism
- 1 Symo Central locking rotary cylinder
- 3 System drawers
- 2 Single extensions with soft closing mechanism
- 1 Progressive overextension with soft closing mechanism

#### ประกอบด้วย

| ลิ้นชักแบบตื้นพร้อมถาดใส่ดินสอปากกา ด้วยรางลิ้นชักแบบตอนเดีย | ) |                  |
|--|---|------------------|
| พร้อมระบบปิดแบบนุ่มนวล                                       | 1 | ขุด              |
| ระบบกูญแจล็อคตลอด Symo                                       | 1 | ขึ้น             |
| ระบบลินชัก   | 3 | ขัน              |
| รางลิ้นชักแบบตอนเดียวพร้อมด้วยระบบปิดแบบนุ่มนวล              | 2 | ขุด              |
| รางลิ้นชักแบบยาวพิเศษพร้อมด้วยระบบปิดแบบนุ่มนวล              | 1 | ข <del>ุ</del> ด |

| Height<br>units HE<br>ความสูง<br>หน่วย HE | Installation<br>height mm<br>ความสูงใน<br>การติดตั้ง<br>มม. | Installation depth mm ความลึกใน การติดตั้ง มม. | Graphite<br>black,<br>RAL 9011<br>สีดำกราไฟท์<br>RAL 9011 | White<br>aluminium,<br>RAL 9006<br>สีขาวอะลูมิเนียม<br>RAL 9006 |
|---|---|--|---|---|
| System 32                                 | !   |  |   |   |
| ระบบ 32                                   |   |  |   |   |
| 8   | 515   | 530  | 429.48.072  | 429.48.012  |
| 0   | 010   | 720  | 429.48.082  | 429.48.022  |
| 10  | 643   | 530  | 429.48.076  | 429.48.016  |
| 10  | 043   | 720  | 429.48.086  | 429.48.026  |

Packing: 1 set ขนาดบรรจุ: 1 ชุด

#### Installation width 292 mm

ความกว้างในการติดตั้ง 292 มม.

With 2 system drawers and suspension filing frame ระบบลิ้นชัก 2 ชั้น และโครงแขวนแฟ้มเอกสาร



#### Supplied with

- 1 Shallow type drawer with pen and pencil tray, single extension with soft closing mechanism
- 1 Symo Central locking rotary cylinder
- 2 System drawers
- 1 Suspension filing frame
- 1 Single extensions with soft closing mechanism
- 1 Progressive overextension with soft closing mechanism

#### ประกอบด้วย

ลิ้นชักแบบตื้นพร้อมถาดใส่ดินสอปากกา ด้วยรางลิ้นชักแบบตอนเดียว พร้อมระบบปิดแบบนุ่มนวล ระบบกุญแจล็อคตลอด Symo ระบบลิ้นชัก 2 ขั้น โครงแขวนแฟ้มเอกสาร า ชุด รางลิ้นชักแบบตอนเดียวพร้อมด้วยระบบปิดแบบนุ่มนวล 1 ชุด รางลิ้นชักแบบยาวพิเศษพร้อมด้วยระบบปิดแบบนุ่่มนวล า ขุด

| Height<br>units HE<br>ความสูง<br>หน่วย HE | Installation<br>height mm<br>ความสูงใน<br>การติดตั้ง<br>มม. | Installation<br>depth mm<br>ความลึกใน<br>การติดตั้ง<br>มม. | Graphite<br>black,<br>RAL 9011<br>สีดำกราไฟท์<br>RAL 9011 | White<br>aluminium,<br>RAL 9006<br>สีขาวอะลูมิเนียม<br>RAL 9006 |
|---|---|--|---|---|
| System 32<br>ระบบ 32                      |   |  |   |   |
|   | E1E   | 530  | 429.48.102  | 429.48.042  |
| 8   | 515   | 720  | 429.48.110  | 429.48.052  |

Packing: 1 set ขนาดบรัรจุ: 1 ชุด

#### With 3 system drawers and suspension filing frame ระบบลิ้นชัก 3 ชั้น และโครงแขวนแฟ้มเอกสาร



#### Supplied with

- 1 Shallow type drawer with pen and pencil tray, single extension with soft closing mechanism
- 1 Symo Central locking rotary cylinder
- 3 System drawers
- 1 Suspension filing frame
- 1 Single extensions with soft closing mechanism
- 1 Progressive overextension with soft closing mechanism

#### ประกอบด้วย

ลิ้นชักแบบตื้นพร้อมถาดใส่ดินสอปากกา ด้วยรางลิ้นชักแบบตอนเดียว

| พร้อมระบบปิดแบบนุ่มนวล                          | 1 ชุด  |
|---|--------|
| ระบบกุญแจล็อคตลอด Symo                          | า ขึ้น |
| ระบบลิ้นชัก                                     | 3 ขั้น |
| โครงแขวนแฟ้มเอกสาร                              | 1 ชุด  |
| รางลิ้นชักแบบตอนเดียวพร้อมด้วยระบบปิดแบบนุ่มนวล | 2 บุด  |
| รางลิ้นชักแบบยาวพิเศษพร้อมด้วยระบบปิดแบบนุ่มนวล | า ชุด  |

| Height<br>units HE<br>ความสูง<br>หน่วย HE | Installation<br>height mm<br>ความสูงใน<br>การติดตั้ง<br>มม. | Installation<br>depth mm<br>ความลึกใน<br>การติดตั้ง<br>มม. | Graphite<br>black,<br>RAL 9011<br>สีดำกราไฟท์<br>RAL 9011 | White<br>aluminium,<br>RAL 9006<br>สีขาวอะลูมิเนียม<br>RAL 9006 |
|---|---|--|---|---|
| System 32<br>ระบบ 32                      |   |  |   |   |
| 10  | 040   | 530  | 429.48.106  | 429.48.046  |
| 10  | 643   | 720  | 429.48.116  | 429.48.056  |

Packing: 1 set ขนาดบรรจุ: 1 ชุด

บริษัทฯ ขอสงวนการปลื่ยนแปลงรายละเชียดโดยมีได้มีการแจ้งส่วงหน้า (HTH อุปกรณ์เฟอร์นิเจอร์ 2566).

We reserve the right to alter specifications without notice (HTH Furniture Fittings 2023).

#### Installation width 392 mm

ความกว้างในการติดตั้ง 392 มม.

With 3 system drawers ระบบลิ้นชัก 3 ชั้น



#### Supplied with

- 1 Stationery tray, single extension with soft closing mechanism
- 1 Symo Central locking rotary cylinder
- 3 System drawers
- 2 Single extensions with soft closing mechanism
- 1 Progressive overextension with soft closing mechanism

#### ประกอบด้วย

ถาดใส่เครื่องเขียน

| รางลิ้นชักแบบตอนเดียวพร้อมระบบปิดแบบนุ่มนวล     | 1 | บุด  |
|---|---|------|
| ระบบกุญแจล็อคตลอด Symo                          | 1 | ขึ้น |
| ระบบลิ้นชัก                                     | 3 | ขั้น |
| รางลิ้นขักแบบตอนเดียวพร้อมด้วยระบบปิดแบบนุ่มนวล | 2 | บุด  |
| รางลิ้นชักแบบยาวพิเศษพร้อมด้วยระบบปิดแบบนุ่มนวล | 1 | ปุด  |

| Height<br>units HE<br>ความสูง<br>หน่วย HE | Installation<br>height mm<br>ความสูงใน<br>การติดตั้ง<br>มม. | Installation<br>depth mm<br>ความลึกใน<br>การติดตั้ง<br>มม. | Graphite<br>black,<br>RAL 9011<br>สีดำกราไฟท์<br>RAL 9011 | White<br>aluminium,<br>RAL 9006<br>สีขาวอะลูมิเนียม<br>RAL 9006 |
|---|---|--|---|---|
| System 32                                 |   |  |   |   |
| ระบบ 32                                   |   |  |   |   |
| 8   | 515   | 530  | 429.48.472  | 429.48.412  |
| 0   | 515   | 720  | 429.48.482  | 429.48.422  |
| 10  | 643   | 530  | 429.48.476  | 429.48.416  |
| 10  | 043   | 720  | 429.48.486  | 429.48.426  |

Packing: 1 set ขนาดบรรจุ: 1 ชุด

#### Installation width 392 mm

ความกว้างในการติดตั้ง 392 มม.

With 2 system drawers and suspension filing frame ระบบลิ้นชัก 2 ชั้น และโครงแขวนแฟ้มเอกสาร



#### Supplied with

- 1 Stationery tray, single extension with soft closing mechanism
- 1 Symo Central locking rotary cylinder
- 2 System drawers
- 1 Suspension filing frame
- 1 Single extensions with soft closing mechanism
- 1 Progressive overextension with soft closing mechanism

#### ประกอบด้วย

| ถาดใส่เครื่องเขียน,                             |        |
|---|--------|
| รางลิ้นชักแบบตอนเดียวพร้อมระบบปิดแบบนุ่มนวล     | า ชุด  |
| ระบบกุญแจล็อคตลอด Symo                          | า ขึ้น |
| ระบบลิ้นขัก                                     | 2 ขั้น |
| โครงูแขวนแฟ้มเอกสาร                             | า บุด  |
| รางลิ้นชักแบบตอนเดียวพร้อมด้วยระบบปิดแบบนุ่มนวล | า บุด  |
| รางลินชักแบบยาวพิเศษพร้อมด้วยระบบปิดแบบนุ่มนวล  | 1 ขด   |

| Height<br>units HE<br>ความสูง<br>หน่วย HE | Installation<br>height mm<br>ความสูงใน<br>การติดตั้ง<br>มม. | Installation<br>depth mm<br>ความลึกใน<br>การติดตั้ง<br>มม. | Graphite<br>black,<br>RAL 9011<br>สีดำกราไฟท์<br>RAL 9011 | White<br>aluminium,<br>RAL 9006<br>สีขาวอะลูมิเนียม<br>RAL 9006 |
|---|---|--|---|---|
| System 32<br>ระบบ 32                      | 2   |  |   |   |
| 8   | 515   | 530  | 429.48.502  | 429.48.442  |
| 0   | 010   | 720  | 429.48.512  | 429.48.452  |

Packing: 1 set ขนาดบรรจุ: 1 ชุด

# With 3 system drawers and suspension filing frame ระบบลิ้นขัก 3 ขั้น และโครงแขวนแฟ้มเอกสาร



#### Supplied with

- 1 Stationery tray, single extension with soft closing mechanism
- 1 Symo Central locking rotary cylinder
- 3 System drawers
- 1 Suspension filing frame
- 1 Single extensions with soft closing mechanism
- 1 Progressive overextension with soft closing mechanism

#### ประกอบด้วย

ถาดใส่เครื่องเขียน,

| 9 9 9 9   |   |      |
|---|---|------|
| รางลิ้นชักแบบตอนเดียวพร้อมระบบปิดแบบนุ่มนวล     | 1 | บุด  |
| ระบบกุญแจล็อคตลอด Symo                          | 1 | ขึ้น |
| ระบบลิ้นขัก                                     | 3 | ขั้น |
| โครงแขวนแฟ้มเอกสาร                              | 1 | บุด  |
| รางลิ้นชักแบบตอนเดียวพร้อมด้วยระบบปิดแบบนุ่มนวล | 1 | บุด  |
| รางลิ้นชักแบบยาวพิเศษพร้อมด้วยระบบปิดแบบนุ่มนวล | 1 | ขด   |

| Height<br>units HE<br>ความสูง<br>หน่วย HE | Installation<br>height mm<br>ความสูงใน<br>การติดตั้ง<br>มม. | Installation<br>depth mm<br>ความลึกใน<br>การติดตั้ง<br>มม. | Graphite<br>black,<br>RAL 9011<br>สีดำกราไฟท์<br>RAL 9011 | White<br>aluminium,<br>RAL 9006<br>สีขาวอะลูมิเนียม<br>RAL 9006 |
|---|---|--|---|---|
| System 32<br>ระบบ 32                      | 2   |  |   |   |
| 10  | 643   | 530  | 429.48.506  | 429.48.446  |
| 10  | 043   | 720  | 429.48.516  | 429.48.456  |

Packing: 1 set ขนาดบรรจุ: 1 ชุด



# Interior division overview for Variant-C

ภาพรวมอุปกรณ์ภายในลิ้นชักสำหรับ Variant-C

The Variant-C system drawer is needed as base element for the following interior components. ระบบลิ้นชัก Variant-C มีองค์ประกอบพื้นฐานสำหรับส่วนประกอบในลิ้นชัก ดังต่อไปนี้



Divider ฉากกั้นช่องแนวยาว





Partition ฉากกั้นช่องแนวขวาง

Stamp holder

แผงใส่ตราประทับ







Index card holder ตัวแบ่งช่องบัตร / เอกสาร













บริษัทฯ ขอสงวนการเปลื่ยนแปลงรายละเจียดโดยมีได้มีการแจ้งล่วงหน้า (HTH อุปกรณ์เฟอร์นิเจอร์ 2566). We reserve the right to alter specifications without notice (HTH Furniture Fittings 2023).

### Accessories for system drawer Variant-C อุปกรณ์สำหรับระบบลิ้นชัก Variant-C

#### Front panel support

ตัวรับผนังด้านหน้า



- Area of application: Required from panel height 187 mm and above
- · Material: Steel
- Finish: Powder coated
- Installation: For inserting into system drawer on the left/right
- ลักษณะการใช้งาน: ผนังด้านหน้าจำเป็นต้องมีความสูง 187 มม. ขึ้นไป
- วัสดุ: เหล็ก
- สี: สี่พ่น
- การติดตั้ง: สำหรับใส่เพื่อติดตั้งระบบลิ้นชัก ซ้าย/ขวา

| Colour<br>สี   | Cat. No.<br>รหัสสินค้า |
|--|------------------------|
| Graphite black, RAL 9011<br>สีดำกราไฟท์ RAL 9011       | 429.23.348             |
| White aluminium, RAL 9006<br>สีขาวอะลูมิเนียม RAL 9006 | 429.23.248             |

Packing: 1 or 10 pairs ขนาดบรรจุ: 1 หรือ 10 คู่

#### Off centre disk แผ่นปรับแผงลิ้นชัก







Drawer panel adjustment viewed from the inside ปรับแผงลิ้นชักจากมุมด้านใน

- · Area of application: For adjusting the drawer panel
- Material: Plastic
- Installation: For inserting into front of system drawer
- ลักษณะการใช้งาน: สำหรับปรับแผงลิ้นชัก
- วัสดุ: พลาสติก
- การติดตั้ง: สำหรับสอดเข้าด้านหน้าของระบบลิ้นชัก

| Colour        | Cat. No.   |
|---------------|------------|
| สี            | รหัสสินค้า |
| Black<br>สีดำ | 343.33.003 |

Packing: 100 or 1,000 pairs ขนาดบรรจุ: 100 หรือ 1,000 คู่

#### Order reference

Please order off centre disk to adjust drawer panel separately

#### คำแนะนำในการสั่งซื้อ

กรุณาสั่งซื้อแผ่นปรับแผงลิ้นชักแยกต่างหาก

#### Stamp holder ที่ใส่ตราประทับ

บริษัทฯ ขอสงวนการเปลื่ยนแปลงรายละเอียดโดยมีได้มีการแจ้งล่วงหน้า (HTH อุปกรณ์เฟอร์นิเจอร์ 2566).

We reserve the right to alter specifications without notice (HTH Furniture Fittings 2023).



- Dim. (D x H): 100 x 55 mm
- Material: Steel
- · Finish: Powder coated
- ขนาด (ล x ส): 100 x 55 มม.
- วัสดุ: เหล็ก
- สี: สี่พ่น

| Installation width mm<br>ความกว้างการติดตั้ง มม. | Colour<br>สี             | Cat. No.<br>รหัสสินค้า |
|--|--------------------------|------------------------|
| 392  | Graphite black, RAL 9011 | 429.22.302             |
|  | สีดำกราไฟท์ RAL 9011     |                        |

Packing: 1 pair ขนาดบรรจุ: 1 คู่

# **Accessories for system drawer Variant-C**

เครื่องประดับ สำหรับระบบลิ้นขัก Variant-C

# Divider

ฉากกั้นช่องแนวยาว




- Area of application: For subdividing the width of system drawers
- Material: Steel
- Finish: Powder coated
- Version: Intervals of 20 mm
- Installation: With pressure catches
- ลักษณะการใช้งาน: ใช้สำหรับแบ่งช่องความกว้างในลิ้นชัก
- วัสดุ: เหล็ก
- สี: สี่พ่น
- รูปแบบ: ระยะ 20 มม.การติดตั้ง: แบบกดล็อค

| Installation width mm ความกว้าง ในการติดตั้ง มม. | Dim. (WxDxH)<br>mm<br>ขนาด (กxลxล)<br>มม. | Graphite<br>black,<br>RAL 9011<br>สีดำกราไฟท์<br>RAL 9011 | White<br>aluminium,<br>RAL 9006<br>สีขาวอะลูมิเนียม<br>RAL 9006 |
|--|---|---|---|
| 292  | 232 x 7 x 73                              | 429.24.314  | 429.24.214  |
| 392  | 332 x 7 x 73                              | 429.24.336  | 429.24.232  |

Packing: 1 or 10 pairs ขนาดบรรจุ: 1 หรือ 10 คู่

#### **Partition** ฉากกั้นช่องแนวขวาง



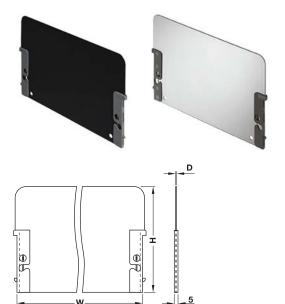
- Area of application: For subdividing the length of system drawers
- Material: Steel
- Finish: Powder coated
- Installation: With pressure catches
- ลักษณะการใช้งาน: ใช้สำหรับแบ่งช่องความยาวในลิ้นชัก
- วัสดุ: เหล็ก
- สี: สี่พ่น
- การติดตั้ง: แบบกดล็อค

| Format<br>(horizontal)<br>รูปแบบ<br>(แนวนอน) | Dim. (WxDxH)<br>mm<br>ขนาด (กxลxส)<br>มม. | Graphite<br>black,<br>RAL 9011<br>สีดำกราไฟท์<br>RAL 9011 | White<br>aluminium,<br>RAL 9006<br>สีขาวอะลูมิเนียม<br>RAL 9006 |
|--|---|---|---|
| A4   | 303 x 7 x 73                              | 424.04.348  | 424.04.244  |
| A5   | 213 x 7 x 73                              | 424.04.357  | 424.04.253  |
| A6   | 153 x 7 x 73                              | 424.04.366  | 424.04.262  |
| A7   | 113 x 7 x 73                              | 424.04.375  | 424.04.271  |

Packing: 1 or 10 pairs ขนาดบรรจุ: 1 หรือ 10 คู่

#### Index card holder

ตัวแบ่งช่องบัตร / เอกสาร



- Area of application: To organize and store index cards
- Material: Steel
- Finish: Powder coated
- Installation: With pressure catches
- ลักษณะการใช้งาน: สำหรับระบบลิ้นชัก Variant C

- วัสดุ: เหล็ก
  สี: สีพ่น
  การติดตั้ง: การเกี่ยว

| Format<br>(horizontal)<br>รูปแบบ<br>(แนวนอน) | Dim. (WxDxH)<br>mm<br>ขนาด (กxลxส)<br>มม. | Graphite<br>black,<br>RAL 9011<br>สีดำกราไฟท์<br>RAL 9011 | White<br>aluminium,<br>RAL 9006<br>สีขาวอะลูมิเนียม<br>RAL 9006 |
|--|---|---|---|
| A4   | 303 x 1.7 x 204                           | 424.03.341  | 424.03.241  |
| A5   | 213 x 1.7 x 142                           | 424.03.350  | 424.03.250  |
| A6   | 153 x 1.7 x 99                            | 424.03.369  | 424.03.269  |
| C4   | 333 x 1.7 x 225                           | 424.03.314  | 424.03.214  |
| C5   | 233 x 1.7 x 156                           | 424.03.323  | 424.03.223  |
| C6   | 173 x 1.7 x 114                           | 424.03.332  | 424.03.232  |

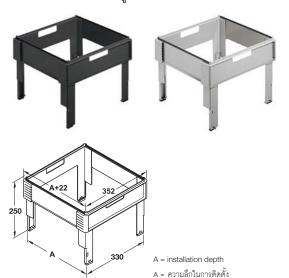
Packing: 1 or 10 pairs ขนาดบรรจุ: 1 หรือ 10 คู่

We reserve the right to alter specifications without notice (HTH Furniture Fittings 2023).



#### Suspension filing frame, height 250 mm

โครงแขวนแฟ้มเอกสาร สูง 250 มม.



- Area of application: For inserting suspension files A4 horizontal according to DIN 821, hanging dimension 330 mm
- Installation width: 292 or 392 mm

· Material: Steel, plastic · Finish: Powder coated Installation: For inserting

- ลักษณะการใช้งาน: สำหรับแขวนแฟ้มเอกสารขนาด A4 แนวนอน ตามมาตรฐาน DIN 821, ระยะในการแขวน 330 มม.
- ความกว้างในการติดตั้ง: 292 หรือ 392 มม.
- วัสดุ: เหล็ก, พลาสติก
- สี: สี่พ่น
- การติดตั้ง: สำหรับใส่ในลิ้นชัก

| Installation<br>depth mm<br>ระยะติดตั้ง<br>ด้านลึก มม.         | Dim. (WxDxH)<br>mm<br>ขนาด (กxลxส)<br>มม. | Black,<br>RAL 9011<br>สีดำ<br>RAL 9011 | White aluminium,<br>RAL 9006<br>สีขาวอะลูมิเนียม<br>RAL 9006 |
|--|---|--|--|
|  | า width 292 mm<br>ว้างในการติดตั้ง 292    | 2 มม.                                  |  |
| 530  | 232 x 332 x 74                            | 426.05.302                             | 426.05.202   |
| For installation width 392 mm<br>ความกว้างในการติดตั้ง 392 มม. |   |  |  |
| 530  | 332 x 483 x 74                            | 426.05.331                             | 426.05.231   |
| 720  | 332 x 683 x 74                            | 426.05.337                             | 426.05.237   |
| 72U  | 332 X 083 X 74                            | 420.00.337                             | 420.00.237   |

Packing: 1 pc. ขนาดบรรจุ: 1 ขึ้น

#### Order reference

For installation depth 720 mm, please order 2 pieces.

#### คำแนะนำในการสั่งซื้อ

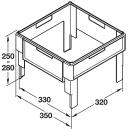
สำหรับความลึกในการติดตั้ง 720 มม. ต้องสั่ง 2 ขึ้น

# Suspension filing frame, height adjustable

โครงแขวนแฟ้มเอกสาร ปรับความสูงได้







- Installation width: 392 mm
- Height: 250-280 mm (adjustable in 5 mm steps)
- Material: Plastic
- ความกว้างในการติดตั้ง: 392 มม.
- ความสูง: 250-280 มม. (ปรับระดับได้ครั้งละ 5 มม.)
- วัสดุ: พลาสติก

| Installation depth mm  | Dim. (WxD) mm  | Black, RAL 9011 |
|------------------------|----------------|-----------------|
| ระยะติดตั้งด้านลึก มม. | ขนาด (กxล) มม. | สีดำ RAL 9011   |
| 350                    | 330 x 320      |                 |

Packing: 1 or 10 pcs, ขนาดบรรจุ: 1 หรือ 10 ขึ้น

#### Order reference

For installation depth 720 mm, please order 2 pieces.

#### คำแนะนำในการสั่งซื้อ

สำหรับความลึกในการติดตั้ง 720 มม. ต้องสั่ง 2 ขึ้น

#### Hanging rail

ราวแขวนไฟล์



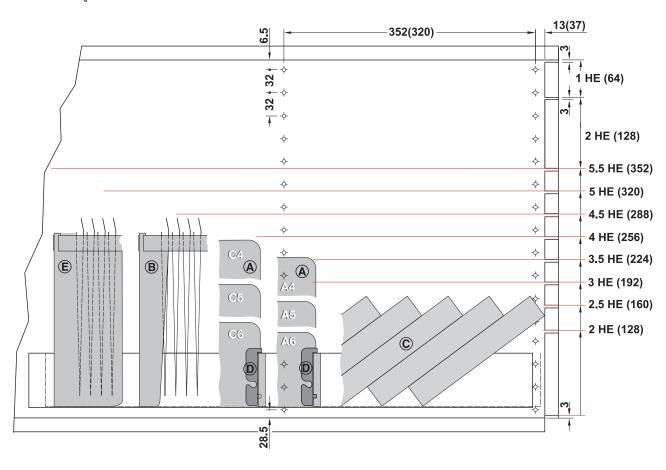
- Area of application: For subdividing suspension filing frame with hanging dimension 330 mm
- Material: Steel
- Finish: Powder coated
- ลักษณะการใช้งาน: ใช้สำหรับติดตั้งกับโครง
- วัสดุ: เหล็ก
- สี: สี่พ่น

| Colour<br>ਕੋ  | Cat. No.<br>รหัสสินค้า |
|---|------------------------|
| Black, RAL 9001<br>ลีดำ, RAL 9011                       | 425.12.320             |
| White aluminium, RAL 9006<br>สีขาวอะลูมิเนียม, RAL 9006 | 425.12.220             |

Packing: 1 or 10 pcs. ขนาดบรรจุ: 1 หรือ 10 ขึ้น

#### Required panel heights with different interior divisions, examples for Variant-C system 32

ข้อกำหนดความสูงแผงตามระบบหน่วยภายในที่แตกต่างกัน, ตัวอย่าง Variant-C ระบบ 32



#### Required panel height

ความสูงแผงข้าง

| Interior division<br>part<br>แบ่งช่องภายใน  | Can be organised<br>with DIN format<br>(horizontal)<br>ขนาด (กxลxส) มม. | Height<br>unit HE<br>ความสูง<br>หน่วย HE | Panel<br>height mm<br>แผงหน้าสูง<br>มม. |
|---|---|--|---|
| (A) Card index                              | A6/C8   | 2.5                                      | 157                                     |
| support                                     | A5/C5   | 3  | 189                                     |
| ตัวค้ำอินเด็กซ์                             | A5/C6 with tab  | 3.5                                      | 221                                     |
| การ์ด                                       | A4/C4   | 4  | 253                                     |
| Metal     suspension                        | A4  | 5  | 317                                     |
| filing frame<br>แฟ้มแขวน                    | A4 CH   | 5.5                                      | 349                                     |
| © Inclined paper rack                       | Flat<br>ราบ   | 2.5                                      | 157                                     |
| ขันวางกระดาษ<br>แบบเอียง                    | Steep<br>ขั้น   | 3.5                                      | 221                                     |
| <ul><li>Partition</li><li>ฉากกั้น</li></ul> | -   | 2  | 125                                     |
| © Suspension file drawer ลิ้นชักแฟ้มแขวน    | -   | 2  | 317                                     |

#### Height unit HE

System 32: 1 HE = 64 mm (2 x interval 32)

#### ความสูงหน่วย HE

ระบบ 32: 1 HE = 64 มม. (2 x ระยะ32)

- 1. The panel height is calculated from the specified height units, minus a gap width of 3 mm.
- 2. All specified dimensions are example measurements and apply to furniture made with 19 mm panel thickness. Planning and construction with other panel thicknesses will lead to different dimensions which must be taken into consideration accordingly.

- 1. ความสูงของแผงข้างจะคำนวณจากหน่วยความสูงที่ระบุลบความกว้างของ
- 2. ตัวเลขที่ปรากภูเป็นเพียงตัวอย่างและใช้สำหรับไม้ 19 มม. การออกแบบ และติดตั้งความหนาขนาดอื่นๆ นั้น จำเป็นต้องพิจารณาตามขนาดที่ แตกต่างกัน



#### Variant-CE Equipment set with drawers

### ชุดอุปกรณ์ครบชุด Variant-CE

- · Area of application: Complete set for one pedestal with all fittings
- Installation width: 392 mm
- Finish: Powder coated
- Height units: System 32

#### Note

1 height unit HE corresponds to the double distance of the series drilled holes, i.e. system 32: 1 HE = 64 mm

#### Installation width 392 mm

ความกว้างในการติดตั้ง 392 มม.

With stationery tray and 3 system drawers ถาดใส่เครื่องเขียนและระบบลิ้นชัก 3 ชั้น



- ลักษณะการใช้งาน: โครงสร้างลิ้นชักขึ้นเดียวพร้อมอุปกรณ์ครบชุด
- ความกว้างในการติดตั้ง: 392 มม.
- สี: สีพ่น
- หน่วยความสูง: ระบบ 32

#### หมายเหต

ความสูง 1 หน่วย HE มีความสัมพันธ์โดยคิดเป็นระยะห่างสองเท่าของ ชุดรูเจาะ นั่นคือสำหรับระบบ 32:1 HE = 64 มม.

#### Supplied with

- 1 Stationery tray with single extension
- 1 Central locking system with Symo rotary cylinder
- 3 System drawers
- 3 Single extensions

#### อุปกรณ์

| ถาดเครื่องเขียนพร้อมรางลิ้นชักแบบตอนเดียว | 1 | ขุด  |
|---|---|------|
| ระบบกุญแจล็อคตลอด Symo                    | 1 | ขึ้น |
| ระบบูลิ้นชัก                              | 3 | ขั้น |
| รางลิ้นชักแบบตอนเดียว                     | 3 | บุด  |

| Height units | Installation | Installation | Graphite black, |
|--------------|--------------|--------------|-----------------|
| HE           | height mm    | depth mm     | RAL 9011        |
| ความสูงหน่วย | ความสูงในการ | ความลึกในการ | สีดำกราไฟท์     |
| HE           | ติดตั้ง มม.  | ติดตั้ง มม.  | RAL 9011        |
| 8            | 505          | 530          | 429.30.351      |

Packing: 1 set ขนาดบรรจุ: 1 ชุด

#### With stationery tray and 2 system drawers ถาดใส่เครื่องเขียนและระบบลิ้นชัก 2 ชั้น



#### Supplied with

- 1 Stationery tray with single extension
- 1 Central locking system with Symo rotary cylinder
- 2 System drawers
- 1 Suspension filing frame
- 2 Single extensions

#### อุปกรณ์

| 1 4 4 4 4 4                               |        |
|---|--------|
| ถาดเครื่องเขียนพร้อมรางลิ้นชักแบบตอนเดียว | 1 ชุด  |
| ระบบกุญแจล็อคตลอด Symo                    | า ชุด  |
| ระบบลิ้นขัก                               | 2 ขั้น |
| โครงแฟ้มแบบแขวน                           | า ชุด  |
| รางลิ้นขักแบบตอนเดียว                     | 2 ชุด  |

| Height units<br>HE | Installation<br>height mm   | Installation depth mm       | Graphite black,<br>RAL 9011 |
|--------------------|-----------------------------|-----------------------------|-----------------------------|
| ความสูงหน่วย<br>HE | ความสูงในการ<br>ติดตั้ง มม. | ความลึกในการ<br>ติดตั้ง มม. | สีดำกราไฟท์<br>RAL 9011     |
| 8                  | 505                         | 530                         | 429.30.352                  |

Packing: 1 set ขนาดบรรจุ: 1 ชุด

### Installation width 392 mm

ความกว้างในการติดตั้ง 392 มม.

#### With 3 system drawers ระบบลิ้นชัก 3 ขั้น



#### Supplied with

- 1 Central locking system with Symo rotary cylinder
- 3 System drawers
- 3 Single extensions

#### อุปกรณ์

| ระบบกุญแจล็อคตลอด Symo | 1 | บุด  |
|------------------------|---|------|
| ระบบลิ้นขัก            | 3 | ขั้น |
| รางลิ้นชักแบบตอนเดียว  | 3 | บุด  |

| Height units | Installation | Installation | Graphite black, |
|--------------|--------------|--------------|-----------------|
| HE           | height mm    | depth mm     | RAL 9011        |
| ความสูงหน่วย | ความสูงในการ | ความลึกในการ | สีดำกราไฟท์     |
| HE           | ติดตั้ง มม.  | ติดตั้ง มม.  | RAL 9011        |
| 8            | 505          | 530          |                 |

Packing: 1 set ขนาดบรรจุ: 1 ชุด

# With 2 system drawers and suspension filing frame ระบบลิ้นชัก 2 ชั้น และโครงแขวนแฟ้มเอกสาร



#### Supplied with

- 1 Central locking system with Symo rotary cylinder
- 2 System drawers
- 1 Suspension filing frame
- 2 Single extensions

#### อุปกรณ์

| ระบบกุญแจล็อคตลอด Symo | 1 | ขูด  |
|------------------------|---|------|
| ระบบลิ้นชัก            | 2 | ขั้น |
| โครงแขวนแฟ้มเอกสาร     | 1 | บุด  |
| รางลิ้นชักแบบตอนเดียว  | 2 | บุด  |

| Height units | Installation | Installation | Graphite black, |
|--------------|--------------|--------------|-----------------|
| HE           | height mm    | depth mm     | RAL 9011        |
| ความสูงหน่วย | ความสูงในการ | ความลึกในการ | สีดำกราไฟท์     |
| HF           | ติดตั้ง มม.  | ติดตั้ง มม.  | RAL 9011        |
| 8            | 505          | 530          |                 |

Packing: 1 set ขนาดบรรจุ: 1 ชุด

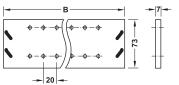


### **Accessories for system drawer Variant-CE**

อุปกรณ์สำหรับระบบลิ้นชัก Variant-CE

#### Divider ฉากกั้นช่องแนวยาว





#### Required number of dividers for formats

#### จำนวนช่องต่อลิ้นชัก

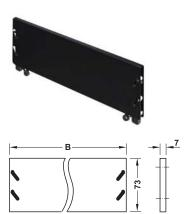
| Format (horizontal)<br>รูปแบบ (แนวนอน) | For installation depth 530 mm<br>ความลึกในการติดตั้ง 530 มม. |
|--|--|
| A4/C4                                  | 1  |
| C5                                     | 2  |
| A5/C6                                  | 2  |
| A6                                     | 3  |
| A7                                     | 4  |

- · Area of application: For subdividing system drawers, wide drawers and hook-in box A6
- Material: Steel
- Finish: Powder coated
- · Version: Intervals of 20 mm
- Installation: With pressure catches
- ลักษณะการใช้งาน: ใช้สำหรับแบ่งช่องความกว้างในลิ้นชักและขอเกี่ยวเข้า กล่องเพื่อแบ่งเป็นช่องขนาด A6
- วัสดุ: เหล็ก
- สี: สี่พ่น
- รูปแบบ: ูระยะ 20 มม.
- การติดตั้ง: การเกี่ยว

| Installation depth | Dim. (WxDxH) | Graphite black, |
|--------------------|--------------|-----------------|
| mm                 | mm           | RAL 9011        |
| ระยะติดตั้งด้านลึก | ขนาด (กxลxส) | สีดำกราไฟท์     |
| มม.                | มม.          | RAL 9011        |
| 392                | 332 x 7 x 73 | 429.24.336      |

Packing: 1 or 10 pcs. ขนาดบรรจุ: 1 หรือ 10 ขึ้น

#### **Partition** ฉากกั้นช่องแนวขวาง



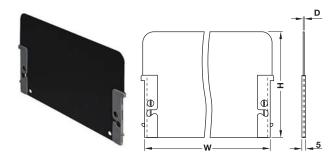
- · Area of application: For subdividing system drawers, wide drawers and hook-in box A6
- Material: Steel
- Finish: Powder coated
- Installation: With pressure catches
- ลักษณะการใช้งาน: ใช้สำหรับแบ่งช่องความกว้างในลิ้นชักและขอเกี่ยวเข้า กล่องเพื่อแบ่งเป็นช่องขนาด A6
- วัสดุ: เหล็ก • สี: สี่พ่น
- การติดตั้ง: การเกี่ยว

| Format (horizontal)<br>รูปแบบ (แนวนอน) | Dim. (W x D x H)<br>mm<br>ขนาด (กxลxส)<br>มม. | Graphite black,<br>RAL 9011<br>สีดำกราไฟท์<br>RAL 9011 |
|--|---|--|
| A4                                     | 303 x 7 x 73                                  | 424.04.348   |
| A5                                     | 213 x 7 x 73                                  | 424.04.357   |
| A6                                     | 153 x 7 x 73                                  | 424.04.366   |
| A7                                     | 113 x 7 x 73                                  | 424.04.375   |

Packing: 1 or 10 pcs. ขนาดบรรจุ: 1 หรือ 10 ขึ้น

#### Index card holder

ตัวแบ่งช่องบัตร / เอกสาร



- Area of application: For configuring card index trays, for use with Variant dividers
- Material: Steel
- Finish: Powder coated
- Installation: With pressure catches
- ลักษณะการใช้งาน: เป็นส่วนประกอบสำหรับใส่การ์ดอินเด็กซ์ สำหรับเป็น ฉากกั้นช่องรุ่น Variant
- วัสดุ: เหล็ก
- สี: สี่พ่น
- การติดตั้ง: การเกี่ยว

| Format<br>(horizontal)<br>รูปแบบ<br>(แนวนอน) | Dim. (WxDxH) mm<br>ขนาด (กxลxส) มม. | Graphite<br>black,<br>RAL 9011<br>สีดำกราไฟท์<br>RAL 9011 |
|--|-------------------------------------|---|
| A4   | 303 x 1.7 x 204                     | 424.03.341  |
| A5   | 213 x 1.7 x 142                     | 424.03.350  |
| A6   | 153 x 1.7 x 99                      | 424.03.369  |
| C4   | 333 x 1.7 x 225                     | 424.03.314  |
| C5   | 233 x 1.7 x 156                     | 424.03.323  |
| C6   | 173 x 1.7 x 114                     | 424.03.332  |

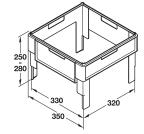
Packing: 1 or 10 pcs. ขนาดบรรจุ: 1 หรือ 10 ขึ้น

#### Suspension filling frame, height adjustable

โครงแขวนแฟ้มเอกสาร ปรับความสูงได้









- Installation width: 392 mm
- Height: 250-280 mm (adjustable in 5 mm steps)
- Material: Plastic
- ความกว้างในการติดตั้ง: 392 มม.
- ความสูง: 250-280 มม. (ปรับระดับได้ครั้งละ 5 มม.)
- วัสดุ: พลาสติก

| Installation depth mm  | Dim. (WxD) mm  | Black, RAL 9011 |
|------------------------|----------------|-----------------|
| ระยะติดตั้งด้านลึก มม. | ขนาด (กxล) มม. | สีดำ RAL 9011   |
| 350                    | 330 x 320      | 429.76.350      |

Packing: 1 or 10 pcs. ขนาดบรรจุ: 1 หรือ 10 ขึ้น

#### Order reference

For installation depth 720 mm, please order 2 pieces.

#### คำแนะนำในการสั่งซื้อ

สำหรับความลึกในการติดตั้ง 720 มม. ต้องสั่ง 2 ขึ้น



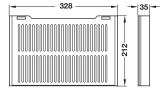
#### Accessories for system drawer Variant-CE

อุปกรณ์สำหรับระบบลิ้นชัก Variant-CE

#### Inclined paper rack for system drawer

ขั้นวางกระดาษเอียง สำหรับระบบลิ้นชัก





#### Required number of inclined paper racks จำนวนชั้นวางกระดาษต่อลิ้นชัก

| Panel height mm<br>แผงข้างสูง มม. | For depth 550 mm<br>ลิ้นขักลิ์ก 550 มม. | For depth 700 mm<br>ลิ้นชักลึก 700 มม. |
|-----------------------------------|---|--|
| System 32<br>ระบบ 32              |   |  |
| 160                               | 5                                       | 8                                      |
| 192                               | 7                                       | 11                                     |
| 224                               | 8                                       | 13                                     |


- Area of application: For organising DIN A4 forms
- Version: With variable angle adjustment
- Material: Plastic
- Installation: For inserting
- ลักษณะการติดตั้ง: สำหรับใส่กระดาษขนาด A4
- รูปแบบ: ปรับมุมองศาได้
- วัสดุ: พลาสติก
- การติดตั้ง: ใส่ในลิ้นชัก

| Installation width mm | Dim. (W x D x H)<br>mm | Graphite black,<br>RAL 9011 |
|-----------------------|------------------------|-----------------------------|
| ความกว้างในการติดตั้ง | ขนาด (กxลxส)           | สีดำกราไฟท์                 |
| มม.                   | มม.                    | RAL 9011                    |
| 392                   | 328 x 212 x 35         | 429.76.311                  |

Packing: 1 or 10 pcs. ขนาดบรรจุ: 1 หรือ 10 ขึ้น

### Cover for inclined paper rack

แผ่นปิด สำหรับขั้นวางกระดาษเอียง



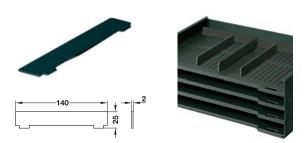
- · Material: Plastic
- Installation: For sliding into first inclined paper rack
- วัสดุ: พลาสติก
- ลักษณะการติดตั้ง: ใส่เข้าไปที่ชั้นแรกของชั้นวางกระดาษแบบเอียง

| Installation width    | Dim. (W x D x H) | Graphite black, |
|-----------------------|------------------|-----------------|
| mm                    | mm               | RAL 9011        |
| ความกว้างในการติดตั้ง | ขนาด (กxลxส)     | สีดำกราไฟท์     |
| มม.                   | มม.              | RAL 9011        |
| 392                   | 326 x 142 x 7    | 429.76.331      |

Packing: 1 pc. ขนาดบรรจุ: 1 ขึ้น

#### Divider for inclined paper rack

ฉากกั้นช่อง สำหรับขั้นวางกระดาษเอียง



- · Material: Plastic
- Installation: For press fitting into inclined paper racks
- วัสดุ: พลาสติก
- ลักษณะการติดตั้ง: ติดตั้งโดนการกดเข้าไปในช่องของถาดใส่ขั้นวางแบบเอียง

| Dim. (W x D x H) mm<br>ขนาด (กxลxส) มม. | Graphite black,<br>RAL 9011<br>สีดำกราไฟท์ |
|---|--|
|   | RAL 9011                                   |
| 140 x 2 x 25                            | 429.76.395                                 |

Packing: 1 or 10 pcs. ขนาดบรรจุ: 1 หรือ 10 ขึ้น

# Tray with rim for shallow type drawer and system drawer ถาดแบบมีขอบ สำหรับลิ้นชักแบบตื้นและระบบลิ้นชัก





- Material: Plastic
- Version: With 8 compartments and ridge
- Installation: For suspending and inserting
- วัสดุ: พลาสติก
- รูปแบบ: มี 8 ช่อง และมีสัน
  ลักษณะการติดตั้ง: สำหรับใส่ในลิ้นชัก

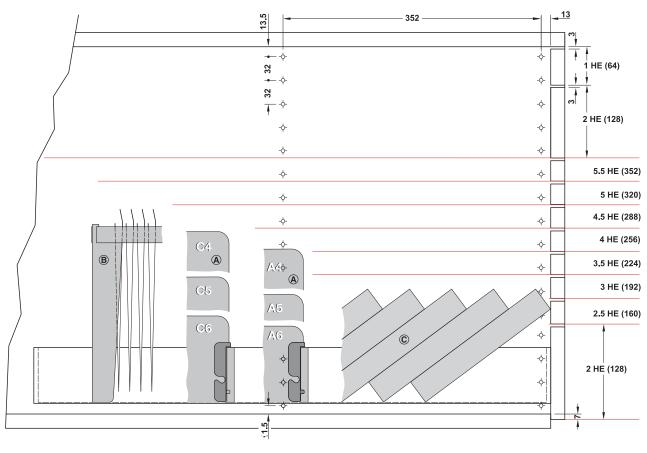
| Installation width    | Dim. (W x D x H) | Graphite black, |
|-----------------------|------------------|-----------------|
| mm                    | mm               | RAL 9011        |
| ความกว้างในการติดตั้ง | ขนาด (กxลxส)     | สีดำกราไฟท์     |
| มม.                   | มม.              | RAL 9011        |
| 392                   | 342 x 243 x 25   | 429.24.351      |

Packing: 1 pc. ขนาดบรรจุ: 1 ขึ้น

We reserve the right to alter specifications without notice (HTH Furniture Fittings 2023).

#### Construction dimensions for panel height system 32

ระยะการติดตั้งสำหรับแผงความสูงระบบ 32



| Required panel height<br>ความสูงแผงข้าง    |   |  |   |
|--|---|--|---|
| Interior division<br>with<br>แบ่งช่องภายใน | Can be organised<br>with DIN format<br>(horizontal)<br>ขนาด (กxลxล) มม. | Height<br>unit HE<br>ความสูง<br>หน่วย HE | Panel<br>height mm<br>แผงหน้าสูง<br>มม. |
| Partition<br>แผงข้าง                       |   | 2  | 125                                     |
| (A) Card index                             | A6/C8   | 2.5                                      | 157                                     |
| support<br>ตัวค้ำอินเด็กซ์                 | A5/C5   | 3  | 189                                     |
| ตวศายนเดกช<br>การ์ด                        | A5/C6 with tab  | 3.5                                      | 221                                     |
|  | A4/C4   | 4  | 253                                     |
| Metal     suspension     filing frame      | A4  | 5  | 317                                     |
| แฟ้มแขวน                                   | A4 CH   | 5.5                                      | 349                                     |
| © Inclined paper rack                      | Flat<br>ราบ   | 2.5                                      | 157                                     |
| ชันวางกระดาษ<br>แบบเอียง                   | Steep<br>ขั้น   | 3.5                                      | 221                                     |

#### Height unit HE

System 32: 1 HE = 64 mm (2 x interval 32)

#### ความสูงหน่วย HE

ระบบ 32: 1 HE = 64 มม. (2 x ระยะ32)

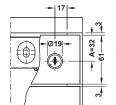
#### Please note

- 1. The panel height is calculated from the speciled height units, minus a gap width of 3 mm.
- 2. All specified dimensions are example measurements and apply to furniture made with 19 mm panel thickness. Planning and construction with other panel thicknesses will lead to different dimensions which must be taken into consideration accordingly.

#### ข้อควรทราบ

- 1. ความสูงของแผงข้างจะคำนวณจากหน่วยความสูงที่ระบุลบความกว้างของ ช่องว่าง 3 มม.
- 2. ตัวเลขที่ปรากฏเป็นเพียงตัวอย่างและใช้สำหรับไม้ 19 มม. การออกแบบ และการติดตั้งความหนาขนาดอื่นๆ นั้น จำเป็นต้องพิจารณาตามขนาดที่ แตกต่างกัน

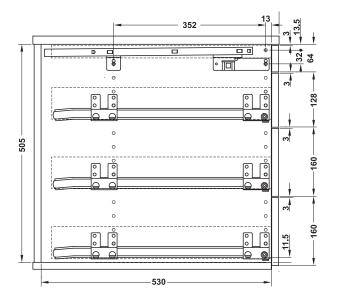
#### **Drilling pattern: Lock position** รูปแบบการเจาะ: ตำแหน่งล็อค

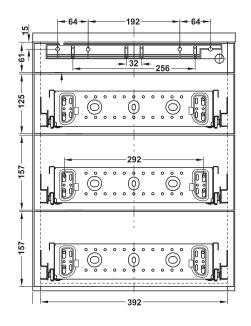


Rotary lock with plate cylinder ระบบล็อคตลอดไส้กุญแจพินแบบแบน

Example configuration with system drawers for system 32

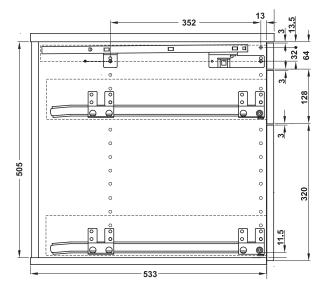
ตัวอย่างการกำหนดค่าของระบบ 32

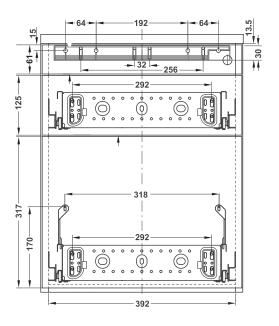




Example configuration with suspension iling frame for system 32

ตัวอย่างการกำหนดค่าโครงแขวนแฟ้มเอกสารของระบบ 32





#### Variant-F Shelf system for cabinet depth 400 mm


ขั้นวาง รุ่น Variant-F สำหรับตู้ลึก 400 มม.



- Low sagging with wide cabinets compared to wooden shelves
- · Same shelf thickness also with different cabinet widths
- Suspension file grooves on underside of shelf
- Supplementary accessories
- ความหย่อนของขั้นในตู้ต่ำเมื่อเทียบกับแบบไม้
- ความหนาของขั้นวางมีขนาดเดียวกันแม้ความกว้างของตู้แตกต่างกัน
- แขวนแฟ้มที่ด้านล่างของขั้นวาง
- มีอุปกรณ์เสริม



#### **Shelf** ชั้นวาง



- Area of application: Suitable for cabinets with system depth 320-328 mm
- Material: Steel
- Finish: Powder coated
- · Version: With 3-way folds at the front and rear
- Installation: For screw fixing into system 25 or 32 and for suspending
- ลักษณะการติดตั้ง: เหมาะสำหรับคู้ที่มีความลึก 320-328 มม.
- สี: สี่พ่น
- รูปแบบ: มาพร้อมการพับ 3 ด้าน ที่ด้านหน้าและด้านหลัง
- การติดตั้ง: ยึดด้วยสกรูด้วยระบบ 25 หรือ 32 สำหรับแขวน

| Installation width mm<br>ความกว้างในการติดตั้ง<br>มม. | Graphite black,<br>RAL 9011<br>สีดำกราไฟท์<br>RAL 9011 | White aluminium,<br>RAL 9006<br>สีขาวอะลูมิเนียม<br>RAL 9006 |
|---|--|--|
| 780   | 424.81.353   | 424.81.253   |
| 980   | 424.81.357   | 424.81.257   |
| 1180  | 424.81.359   | 424.81.259   |

Packing: 1 pc. ขนาดบรรจุ: 1 ขึ้น

#### Installation การติดตั้ง

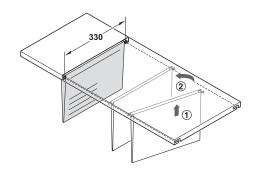
Ø3 (Ø5)

After suspending in the slots the shelf can be pushed towards the rear into the cabinet by up to 21 mm.

หลังจากแขวนขั้นเหล็กจะสามารถดันเหล็กไปด้านหลังได้อีกประมาณ 21 มม.

#### Suspension file grooves

ช่องสำหรับแฟ้มแขวน

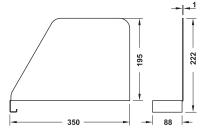


บริษัทฯ ขอสงวนการเปลี่ยนแปลงรายละเชียดโดยมีได้มีการแจ้งส่วงหน้า (HTH อุปกรณ์เฟอร์นิเจอร์ 2566).



#### **Book bracket** ฉากกั้นหนังสือ





Installation การติดตั้ง



- · Material: Steel
- · Finish: Powder coated
- Version: Free movable
- Installation: For clip fixing
- วัสดุ: เหล็ก
- สี: สี่พ่น
- รูปแบบ: สามารถย้ายไปตำแหน่งไหนก็ได้
  การติดตั้ง: ยึดด้วยคลิป

| Colour<br>สี   | Cat. No.<br>รหัสสินค้า |
|--|------------------------|
| Graphite black, RAL 9011<br>สีดำกราไฟท์ RAL 9011       | 424.81.391             |
| White aluminium, RAL 9006<br>สีขาวอะลูมิเนียม RAL 9006 | 424.81.291             |

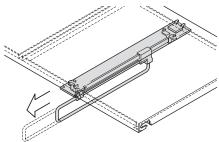
#### Extending wardrobe rail

ราวแขวนแบบยื่นออกได้

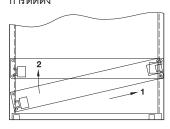


#### Functionality





#### Installation การติดตั้ง



- Material: Steel
- Finish: Retaining plate powder coated, hoop nickel plated
- Version: Extension length 180 mm
- Installation: For screw fixing
- วัสดุ: เหล็ก
- สี: แผ่นยึดสีพ่น, ห่วงเหล็กสีนิกเกิ้ล
- รูปแบบ: ความยาวระยะยืด 180 มม.
- การติดตั้ง: ใช้สกรูในการยึด

| Colour<br>ਕੋ   | Cat. No.<br>รหัสสินค้า |
|--|------------------------|
| Graphite black, RAL 9011<br>สีดำกราไฟท์ RAL 9011       | 424.97.359             |
| White aluminium, RAL 9006<br>สีขาวอะลูมิเนียม RAL 9006 | 424.97.259             |

Packing: 1 pc. ขนาดบรรจุ: 1 ขึ้น

ผลิตภัณฑ์และนวัตกรรมใหม่: www.hafele.com/www.hafelethalland.com

# **Table systems overview**

ระบบโต๊ะ สำนักงาน







#### **Product overview**

The Oficys TE651 table base can be used for a wide range of applications. It has an electric height adjustment facility, and in addition to having an elegant design, a wide range of individually conigurable

HÄFELE

a wide range of individually conigurable accessories are available.

The TE601/501 table base is a powerful model that is alternatively available for the project area.

#### ภาพรวมผลิตภัณฑ์

ฐานโต๊ะ Officys TE 651 สามารถใช้งานได้ หลากหลายรูปแบบและยังสามารถปรับระดับ ความสูงได้ด้วยระบบไฟฟ้านอกจากนี้ยังมี ดีไซน์ที่หรูหรา มาพร้อมด้วยอุปกรณ์ที่สามารถ ออกแบบเองได้

ฐานโต๊ะ TE601/501 เป็นรุ่นที่มีความแข็งแรง เพื่อเป็นทางเลือกสำหรับใช้ในงานโครงการ



#### **Product overview**

The corner solution is a sensible extension of the Officys table system for acquiring additional room for the modern workplace. The corner solution of the table base is also height adjustable.

#### ภาพรวมผลิตภัณฑ์

ระบบโต๊ะเข้ามุมของเฮเฟเล่ Officys สามารถ เพิ่มพื้นที่การใช้งานของห้องได้อย่างลงตัว และ ปรับเปลี่ยนเป็นที่ทำงานที่ทันลมัยมีสไตล์ และ สามารถปรับความสูงได้ตามต้องการ



#### Overview of table bases

Office Furniture Fittings

ภาพรวมโครงฐานโต๊ะ

Information

#### Electric height adjustment

การปรับระดับความสูงด้วยไฟฟ้า



#### Officys TE651 - Premium model

Officys TE651 - รุ่นพรีเมี่ยม

- Load bearing capacity: 120 kg
- Height of table base: 600-1,260 mm
- · Accessories: Fixing of table base
- รองรับน้ำหนักได้: 120 กก.
- ความสูงของขาโต๊ะ: 600-1,260 มม.
- อุปกรณ์เสริม: ยึดแผ่นหน้าโต๊ะ

#### Manual height adjustment

ปรับระดับด้วยตัวเอง



#### Officys TH321 Table base โครงฐานโต๊ะ รุ่น Officys TH321

- Load bearing capacity: 120 kg • Height of table base: 670-870 mm
- · Accessories: Fixing of table base
- รองรับน้ำหนักได้: 120 กก.
- ความสูงของขาโต๊ะ: 670-870 มม.
- อุปกรณ์เสริม: ยึดแผ่นหน้าโต๊ะ

#### Rigid table bases with vertical alignment

ขาโต๊ะแบบติดตาย ปรับระดับแนวตั้ง



# Officys TF221 Table base

โครงฐานโต๊ะ รุ่น Officys TF221

- Load bearing capacity: 120 kg
- Height of table base: 710-720 mm
- · Accessories: Fixing of table base
- รองรับน้ำหนักได้: 120 กก.
- ความสูงของขาโต๊ะ: 710-720 มม.
- อุปกรณ์เสริม: ยึดแผ่นหน้าโต๊ะ

# **Table Systems**

#### Officys TE651 Table base

โครงฐานโต๊ะ รุ่น Officys TE651

# For workplaces with electric height adjustment



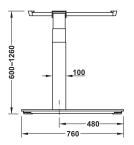


- Versatile premium model for many applications
- Complete sets and individual components for flexible
- configuration are available
- A wide range of accessories allows individual configuration
- Safety stop: The built-in Piezo<sup>™</sup> sensor responds to any obstacle when the table is moved up or down. It stops the table and changes direction in order to avoid collision
- รุ่นพรีเมี่ยมอเนกประสงค์สำหรับการใช้งานที่หลากหลาย
- อุปกรณ์ครบชุดและส่วนประกอบแต่ละขึ้นที่สามารถกำหนดเองได้
- มื่อปกรณ์เสริมที่หลากหลายที่สามารถเลือกได้ด้วยตัวเอง
- มีระบบเซ็นเซอร์ The built-in Piezo™ เป็นระบบ safety stop ที่ ตอบสนองต่อสิ่งกีดขวาง เมื่อโต๊ะเคลื่อนที่ขึ้นหรือลงโต๊ะจะหยุดและ เปลี่ยนทิศทางเพื่อหลีกเลี่ยงการขนกัน



- · Material: Steel
- Finish: Powder coated
- · Height adjustment: Motorised, continuous, base height 600-1,260 mm
- · Load bearing capacity: 120 kg even load distribution
- Version: End frames rectangular, 100 x 60 mm, symmetrical components for left or right hand use
- วัสดุ: เหล็ก
- สี: สีพ่น
- ปรับความสูงได้: ระบบมอเตอร์, ปรับฐานได้แบบต่อเนื่อง ที่ระยะ 600-1,260 มม.
- รองรับน้ำหนักได้: 120 กุก. แบบกระจายน้ำหนัก
- รูปแบบ: โครงปลายปิดสี่เหลี่ยมผืนผ้า, 100 x 60 มม. ส่วนประกอบสมมาตรสำหรับการใช้งานมือซ้ายหรือขวา

| - |   | — A — |   | -    |
|---|---|-------|---|------|
| 0 |   |       |   |      |
|   | : |       | : | : "] |
|   | , | •     | · | # M  |



บริษัทฯ ขอสงวนการเปลี่ยนแปลงจายละเจียดโดยมีได้มีการแจ้งล่วงหน้า (HTH อุปกรณ์เฟอร์นิเจอร์ 2566). We reserve the right to alter specifications without notice (HTH Furniture Fittings 2023).

| Supplied with            | ประกอบด้วย                     |        |
|--------------------------|--------------------------------|--------|
| 2 End frames C           | โครงปลายปิด C                  | 2 ตัว  |
| 1 Frame                  | เฟรม                           | า ขึ้น |
| 2 Support arms           | แขนรับน้ำหนัก                  | 2 ขึ้น |
| 1 Control unit           | ขุดควบคุม                      | 1 ชุด  |
| 1 Mains lead             | สายไฟ                          | 1 เส้น |
| 2 Motor cables           | สายมอเตอร์                     | 2 เส้น |
| 1 Operating unit         | สวิตซ์ควบคุมการทำงาน สำหรับ    |        |
| for recess mounting      | ติดตั้งแบบฝังสีเทา อะลูมิเนียม | 1 ชุด  |
| 1 Set of fixing material | ชุดอุปกรณ์สำหรับยึด -          | า ขุด  |

| Dim. A mm<br>ขนาด A มม. | Dim. B mm<br>ขนาด B มม. | White aluminium,<br>RAL 9006<br>สีขาวอะลูมิเนียม | Graphite black,<br>RAL 9011<br>สีดำกราไฟท์ |
|-------------------------|-------------------------|--|--|
|                         |                         | RAL 9006   | RAL 9011                                   |
| 1,000                   | 800                     | 633.50.212                                       | 633.50.312                                 |
| 1,200                   |                         | 633.50.213                                       | 633.50.313                                 |
| 1,400                   |                         | 633.50.214                                       | 633.50.314                                 |
| 1,600                   |                         | 633.50.215                                       | 633.50.315                                 |
| 1,800                   |                         | 633.50.216                                       | 633.50.316                                 |
| 2,000                   |                         | 633.50.217                                       | 633.50.317                                 |

Packing: 1 set ขนาดบรรจุ: 1 ชุด

### Officys TE651 Complete set

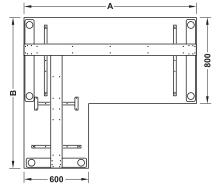
โครงฐานโต๊ะอุปกรณ์ครบชุด รุ่น Officys TE651

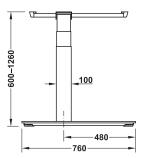
#### For corner solution 90°

สำหรับโต๊ะมุม 90°

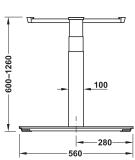












End frame T ปลายปิดแบบ T

- Material: Steel
- Finish: Powder coated
- · Height adjustment: Motorised, continuous, base height 600-1,260 mm
- Load bearing capacity: 180 kg with even load distribution
- Version: End frames rectangular, 100 x 60 mm, symmetrical components for left or right hand use
- วัสดุ: เหล็ก
- สี: สี่พ่น
- ปรับความสูงได้: ระบบมอเตอร์, ปรับฐานได้ต่อเนื่องที่ระยะ 600-1,260 มม.
- รองรับน้ำหนักได้: 180 กก. แบบกระจายน้ำหนัก
- รูปแบบ: โครงปลายปิดสี่เหลี่ยมผืนผ้า 100 x 60 มม. ส่วนประกอบสมมาตรสำหรับการใช้งานมือซ้ายหรือขวา

#### Supplied with

- 2 End frames C with detent adjustment
- 1 End frame T
- 1 Straight frame
- 1 Frame 90°
- 3 Support arms
- 1 Desktop connector
- 1 Control unit
- 1 Mains lead
- 3 Motor cables
- 1 Operating unit for recess mounting
- 1 Set of fixing material

#### ประกอบด้วย

| โครงปลายปิด C                              | 2 ขึ้น          |
|--|-----------------|
| โครงปลายปิด T                              | า ขึ้น          |
| เฟรมตรง                                    | า ขึ้น          |
| เฟรม 90 องศา                               | า ขึ้น          |
| แขนรับน้ำหนัก                              | 3 ขึ้น          |
| อุปกรณ์เชื่อมท็อปโต๊ะ                      | า ขึ้น          |
| ชุดควบคุม                                  | า ชุด           |
| สายไฟ                                      | 1 ชุด<br>1 ชิ้น |
| สายมอเตอร์                                 | 3 ขึ้น          |
| สวิตช์ควบคุมการทำงานสำหรับการติดตั้งแบบฝัง | 1 ชุด           |
| ชุดอุปกรณ์สำหรับยึด                        | า ขุด           |

| Dim. A mm<br>ขนาด A มม. | Dim. B mm<br>ขนาด B มม. | White aluminium,<br>RAL 9006<br>สีขาวอะลูมิเนียม<br>RAL 9006 | Graphite black,<br>RAL 9011<br>สีดำกราไฟท์<br>RAL 9011 |
|-------------------------|-------------------------|--|--|
| 1,600                   | 1,400                   | 633.50.231   | 633.50.331   |
| 1,800                   | 1,400                   | 633.50.232   | 633.50.332   |
|                         | 1,600                   | 633.50.233   | 633.50.333   |
| 2,000                   | 1,400                   | 633.50.234   | 633.50.334   |
|                         | 1,600                   | 633.50.235   | 633.50.335   |
|                         | 1,800                   | 633.50.236   | 633.50.336   |

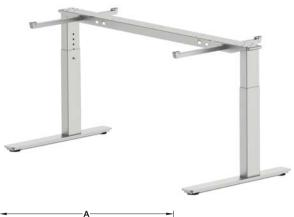
Packing: 1 set


### Officys TH321 Table base

โครงฐานโต๊ะ รุ่น Officys TH321

#### For workplaces with mechanical height adjustment

สำหรับโต๊ะทำงานพร้อมด้วยตัวปรับระดับด้วยระบบเมคานิคอล





- · Material: Steel
- Finish: Powder coated
- Height adjustment: At intervals of 25 mm, base height 670–870 mm
- Load bearing capacity: 120 kg with even load distribution
- Version: C foot version with detent adjustment at intervals of 25 mm
- วัสดุ: เหล็ก
- สี: สี่พ่น
- ปรับความสูงได้: ปรับได้ครั้งละ 25 มม. ความสูงฐาน 670-870 มม.
- รองรับน้ำหนักได้: 120 กก. แบบกระจายน้ำหนัก
- รูปแบบ: ขาโต๊ะรุ่น C มาพร้อมกับปรับระดับขาโต๊ะครั้งละ 25 มม.

#### Supplied with

- 2 End frames C with detent adjustment
- 1 Frame
- 2 Support arms

#### ประกอบด้วย

โครงปลายปิด C พร้อมด้วยตัวปรับระดับ 2 ตัว เฟรม 1 ขึ้น แขนรับน้ำหนัก 2 ขึ้น

| Dim. A mm<br>ขนาด A มม. | White aluminium,<br>RAL 9006<br>สีขาวอะลูมิเนียม<br>RAL 9006 | Graphite black,<br>RAL 9011<br>สีดำกราไฟท์<br>RAL 9011 |
|-------------------------|--|--|
| 1,000                   | 633.54.162   | 633.54.182   |
| 1,200                   | 633.54.163   | 633.54.183   |
| 1,400                   | 633.54.164   | 633.54.184   |
| 1,600                   | 633.54.165   | 633.54.185   |
| 1,800                   | 633.54.166   | 633.54.186   |
| 2,000                   | 633.54.167   | 633.54.187   |

Packing: 1 set ขนาดบรรจุ: 1 ชุด



#### Officys TH221 Table base

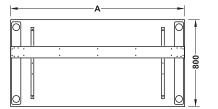
โครงฐานโต๊ะ รุ่น Officys TH221

#### Rigid table base with vertical alignment

ขาโต๊ะแบบติดตายปรับระดับตามแนวตั้ง







- Material: Steel
- · Finish: Powder coated
- Height adjustment: With adjusting screws, base height 710-720 mm
- Load bearing capacity: 120 kg with even load distribution
- Version: C foot, symmetrical components for left or right hand use
- วัสดุ: เหล็ก
- สี: สี่พ่น
- ปรับความสูงได้: ปรับระดับด้วยสกรูความสูง 710-720 มม.
- รองรับน้ำหนักได้: 120 กก. แบบกระจายน้ำหนัก
- รูปแบบ: ขาโต๊ะรุ่น C, ส่วนประกอบสมมาตรสำหรับการใช้งาน มื้อซ้ายหรือขวา

#### Supplied with

- 2 End frames C
- 1 Frame
- 2 Support arms

#### ประกอบด้วย

โครงปลายปิด C า ขึ้น 2 ขึ้น แขนรับน้ำหนัก

| Dim. A mm<br>ขนาด A มม. | White aluminium,<br>RAL 9006<br>สีขาวอะลูมิเนียม<br>RAL 9006 | Graphite black,<br>RAL 9011<br>สีดำกราไฟท์<br>RAL 9011 |
|-------------------------|--|--|
| 1,000                   | 633.54.102   | 633.54.122   |
| 1,200                   | 633.54.103   | 633.54.123   |
| 1,400                   | 633.54.104   | 633.54.124   |
| 1,600                   | 633.54.105   | 633.54.125   |
| 1,800                   | 633.54.106   | 633.54.126   |
| 2,000                   | 633.54.107   | 633.54.127   |

Packing: 1 set ขนาดบรรจุ: 1 ชุด บริษัทฯ ขอสงวนการเปลื่อนแปลงรายละเอียดโดยมีได้มีการแจ้งล่วงหน้า (HTH อุปกรณ์เฟอร์นิเจอร์ 2566).







บริษัทฯ ขอสงวนการเปลี่ยนแปลงรายละเอียดโดยมีได้มีการแจ้งล่วงหน้า (HTH ถุปกรณ์เฟอร์นิเจอร์ 2566). We reserve the right to alter specifications without notice (HTH Furniture Fittings 2023).

# Vitaflex

# JobTable Homeoffice workplace

โต๊ะทำงาน JobTable สำหรับโฮมออฟฟิศ







Socket unit detail ข่องเสียบปลั๊ก

Table top detail with universal adapter for Nimbus Roxanne luminaire (not included)

ตัวเชื่อมต่ออเนกประสงค์ สำหรับระบบไฟฟ้า Nimbus Roxanne (ต้องสั่งแยก)

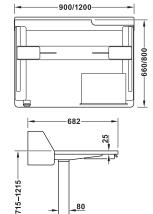


The following features can be selected:

- Colour of table base
- Finish/decor of table top

คุณสมบัติที่สามารถกำหนดได้

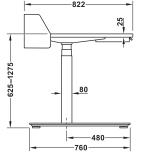
- สีฐานโต๊ะ
- สีพื้นโต๊ะ



\_80

-360

Version 900 x 660 mm แบบ 900 x 660 มม.



Version 1,200 x 800 mm แบบ 1.200 x 800 มม.

- · Ergonomic working while standing or sitting
- Table base with electric height adjustment based on Officys TE 601/501 available in 6 colours
- Specially designed table top available in 13 different versions
- · Integrated socket unit and under unit drawer
- Rear table panel can be used as magnetic holder and cable channel
- Version 1,200 x 800 mm meets the requirements of DIN EN 527-1
- Table supplied completely pre-assembled
- ใส่ใจกายศาสตร์ในขณะทำงานไม่ว่าการยืนหรือนั่ง
- ฐานโต๊ะปรับระดับความสูงด้วยไฟฟ้า รุ่น TE 601/501 มีให้เลือก 6 สี
- พื้นโต๊ะออกแบบพิเศษมีให้เลือก 13 สี ที่แตกต่างกัน
- พร้อมช่องเสียบปลั๊กและลิ้นชักในตัว
- แผงกั้นโต๊ะสามารถรองรับปุ่มแม่เหล็กและช่องวางสายไฟ
- ขนาด 1200 x 800 มม. เป็นไปตามมาตรฐาน DIN EN 527-1
- อุปกรณ์ครบชุดพร้อมประกอบเบื้องต้น




- Material: Table base, under unit drawer and rear table panel: Steel, table top made from wood material with decor coating, linoleum coating or real wood veneer
- Finish: Table base, under unit drawer and rear table panel Powder
- · Version: With rear table panel as cable channel and magnetic holder, with integrated socket unit (4 x Schuko safety sockets/2 x USB), with through hole for mounting luminaire (optional)
- · Height adjustment: Electric and continuous
- · Load bearing capacity: 100 kg
- วัสดุ: ฐานโต๊ะ ใต้ลิ้นชักยูนิตและแผงโต๊ะด้านหลัง: เหล็ก ท็อปโต๊ะทำจากไม้ เคลื่อบ ้ค้วยการตกแต่ง เคลือบเสื่อพรมน้ำมัน หรือวีเนียร์ไม้จริง
- สี: ใต้ลิ้นขักยูนิตและแผงโต๊ะด้านหลัง: สีพ่น
- รูปแบบ: มีแผงใต๊ะด้านหลังเป็นช่องเคเบิลและแม่เหล็กที่ยึดพร้อมซ็อกเก็ต ใ้นตัว (4 x Schuko ช็อกเก็ตความปลอดภัย/2 x USB) พร้อมรูสำหรับติดตั้ง โคมไฟ (อุปกรณ์เสริม)
- ปรับความสูง: ด้วยระบบไฟฟ้าแบบต่อเนื่อง
- รองรับน้ำหนักได้: 100 กก.

# **Table Systems**

### Decor and colour choice of table top รูปแบบสีของพื้นโต๊ะ



With decor coating พ่นเคลือบตกแต่ง



With linoleum coating



พ่นเคลือบผิวมัน

### Supplied with

1 Table base with operating unit and socket unit

1 Table top

1 under unit drawer

1 rear table panel

4 magnets for rear table panel (All components are pre-assembled)

Choice of colours for table base

การเลือกสีของฐานโต๊ะ

ประกอบด้วย

ชุดฐานโต๊ะพร้อมระบบ

ควบคุมและปลั๊กเสียบ 1 ขุด พื้นโต๊ะ 1 ชุด

ลิ้นชัก า ขุด แผงกั้นโต๊ะ า ชุด ป่มแม่เหล็ก 4 เม็ด

(ทุกขึ้นส่วนถูกประกอบมาเบื้องต้น)

| Version<br>รูปแบบ                        | 1200 x 800 mm<br>1200 x 800 มม. | 900 x 600 mm<br>900 x 600 มม. |
|--|---------------------------------|-------------------------------|
| With decor coating<br>พ่นเคลือบตกแต่ง    | 633.50.561                      | 633.50.551                    |
| With linoleum coating<br>พ่นเคลือบผิวมัน | 633.50.562                      | 633.50.552                    |
| With real wood veneer<br>ไม้ Veneer      | 633.50.563                      | 633.50.553                    |

Packing: 1 set ขนาดบรรจุ: 1 ชุด

### **Decor coating** พ่นเคลือบตกแต่ง

With real wood veneer

ไม้วีเนียร์

Edge version same as decor ขอบสีเดียวกับพื้นโต๊ะ



U11027 Icy white สีขาว icy



U12000 Volcano black สีดำ volcano



U12257 Graphite grey สีเทากราไฟท์



U12009 Silver grey สีเทาเงิน



RAL 9003, Signal white สีขาว Signal



RAL 9011, Graphite black สีดำกราไฟท์



RAL 9006, White aluminium สีขาวอะลูมิเนียม





skagerrak



U19503 Avocado สีเขียว

avocado



U16037 Powder สีขมพ powder



U16003 Sand beige สีครีม sand beige



RAL 5024. Pastel blue สีน้ำเงินพาสเทล



RAL 9002. Grey white สีเทาอ่อน



RAL 3009. Oxide red สีแดง oxide

# Linoleum coating

พ่นเคลือบผิวมัน

Edge version oak veneer ขอบแบบไม้ oak



4179 Smokey blue สีฟ้าควันบุหรี่



4183 Pistachio สีเขียว pistachio



4185 Powder สีขมพู powder

### Real wood veneer

ไม้ veneer

Edge version same as veneer ขอบแบบไม้ veneer



สีไม้





Ash veneer สีไม้ Ash veeneer Oak veneer

Rear table panel and under unit drawer have the same colour as the table base.

### หมายเหตุ

แผงหลังและชุดลิ้นชักใต้โต๊ะเป็นสีเดียวกับโครงฐานโต๊ะ

We reserve the right to alter specifications without notice (HTH Furniture Fittings 2023).

Vitaflex

# JobTable Homeoffice workplace

โต๊ะทำงาน JobTable สำหรับ Homeoffice

### Desk control™ Add-on set ชุดอุปกรณ์เสริม ควบคุมโต๊ะ



#### Note

You will find the software for downloading free of charge at www.hafele.com

Desk control™ is available for Windows and Mac.

สามารถดาวน์โหลดซอฟแวร์ฟรีได้ที่ www.hafele.com ชุดอุปกรณ์เสริมควบคุมโต๊ะรองรับสำหรับ Windows และ Mac

- Height adjustment of table via PC using software
- · Motivational sit/stand reminders
- · Clear statistics
- ปรับระดับความสูงของโต๊ะผ่านคอมพิวเตอร์
- ระบบเตือน การนั่งหรือยืน เพื่อหลักการยศาสตร์
- มีการบันทึกข้อมูลการปรับตั้งค่า



#### Supplied with

- 1 USB cable for computer connection
- 1 T-splitter

### ประกอบด้วย

สาย USB เชื่อมต่อคอมพิวเตอร์ 1 เล้น ตัวแยกสัญญาณ

| Area of application<br>การใช้งาน        | Cat. No.<br>รหัสสินค้า |
|---|------------------------|
| Suitable for JobTable table base series | 633.03.401             |
| เหมาะสำหรับรุ่น JobTable                |                        |

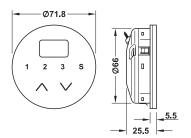
Packing: 1 set ขนาดบรรจุ: 1 ชุด

### Operating unit

ชุดควบคุมการทำงาน







- Material: Plastic
- Diameter: 71.8 mm
- Fubctionality: Up/down control with arrow keys, programming of up to 3 height settings possible
- Cable length: 1,580 mm
- · Installation: Flush recess mounting
- วัสดุ: พลาสติก
- ขนาด: 71.8 มม.
- การทำงาน: ควบคุม ปรับขึ้น-ลง ตามลูกศร สามารถบันทึกระดับความสูงได้ 3 ระดับ
- ความยาวสาย: 1,580 มม.
- การติดตั้ง: ติดตั้งแบบฝังกับพื้นโต๊ะ

| Colour<br>สี            | Cat. No.<br>รหัสสินค้า |
|-------------------------|------------------------|
| Traffic white RAL 9016  | 633.52.730             |
| สีขาว Traffic RAL 9016  |                        |
| Graphite black RAL 9011 | 633.52.330             |
| สีดำกราไฟท์ RAL 9011    |                        |

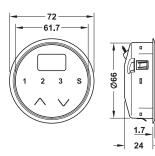
Packing: 1 pc. ขนาดบรรจุ: 1 ขึ้น

### Operating unit with rim

ชุดควบคุมการทำงาน พร้อมกรอบแบบมีปีก







- · Material: Plastic
- Diameter: 72.0 mm
- Fubctionality: Up/down control with arrow keys, programming of up to 3 height settings possible
- Cable length: 1,580 mm
- Installation: Flush recess mounting with rim
- วัสดุ: พลาสติก
- ขนาด: 72.0 มม.
- การทำงาน: ควบคุม ปรับขึ้น-ลง ตามลูกศร สามารถบันทึกระดับความสูงได้ 3 ระดับ
- ความยาวสาย: 1,580 มม.
- การติดตั้ง: ติดตั้งแบบฝังกับพื้นโต๊ะ

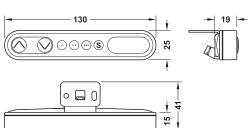
| Colou<br>สี | ır                  | Cat. No.<br>รหัสสินค้า |
|-------------|---------------------|------------------------|
| Traffic     | white RAL 9016      | 642.71.271             |
| สีขาว       | Traffic RAL 9016    |                        |
| Grapl       | nite black RAL 9011 | 642.71.270             |
| สีดำก       | ราไฟท์ RAL 9011     |                        |

Packing: 1 pc. ขนาดบรรจุ: 1 ขึ้น

### Operating unit with programmable lift height restriction

ชุดควบคุมการทำงาน สามารถบันทึกตำแหน่งความสูงได้





- Material: Plastic
- Dim. (L x W x H): 130 x 19 x 25 mm
- Fubctionality: Up/down control with arrow keys, programming of up to 3 height settings possible, programmable lift height restriction
- Cable length: 1,700 mm
- Installation: For screw fixing with mounting bracket
- วัสดุ: พลาสติก
- ขนาด (ย x ก x ส): 130 x 19 x 25 มม.
- การทำงาน: ควบคุม ปรับขึ้น-ลง ตามลูกศร สามารถบันทึกระดับความสูงได้ 3 ระดับ
- ความยาวสาย: 1,,700 มม.
- การติดตั้ง: ติดตั้งแบบยึดด้วยสกรู

| Colour        | Cat. No.   |
|---------------|------------|
| สี            | รหัสสินค้า |
| Black<br>สีดำ | 633.03.298 |

Packing: 1 pc ขนาดบรรจุ: 1 ขึ้น

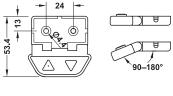
## JobTable Homeoffice workplace

โต๊ะทำงาน JobTable สำหรับ Homeoffice

### Operating unit, standard

ควบคุมการทำงาน รุ่นมาตรฐาน









- Material: Plastic
- Dim. (L x W x H): 56 x 54 x 8 mm
- Fubctionality: Up/down control with arrow keys, folding operating unit
- Cable length: 1,580 mm
- · Installation: For screw fixing
- ลักษณะการใช้งาน: ควบคุมการทำงาน
- วัสดุ: พลาสติก
- ขนาด (ย x ก x ส): 56 x 54 x 8 มม.
- การทำงาน: ควบคุม ปรับขึ้น-ลง ตามลูกศร และสามารถพับได้
- ความยาวสาย: 1,580 มม. • การติดตั้ง: ติดตั้งแบบยึดด้วยสกรู

| Colour          | Cat. No.   |
|-----------------|------------|
| สี              | รหัสสินค้า |
| Anthracite grey | 633.52.230 |

Packing: 1 pc. ขนาดบรรจุ: 1 ขึ้น

### **Control unit**

ชุดควบคุม



- Area of application: For controlling electrically adjustable end frame
- Version: With overload protection and soft start/stop function
- Installation: Fixing with Velcro tape
- ลักษณะการใช้งาน: สำหรับควบคุมระบบไฟฐานโต๊ะ
- รูปแบบ: มีระบบป้องกันไฟเกินกำลังและไม่สะดุด
- การติดตั้ง: ยึดติดด้วยเทปแบบ Velcro

| Supplied with    | ประกอบด้วย |          |
|------------------|------------|----------|
| 1 Control unit   | ชุดควบคุม  | า ชุด    |
| 1 Mains lead     | สายไฟ      | 1 ชุด    |
| 2-4 Motor cables | สายมอเตอร์ | 2-4 ขึ้น |

| Suitable for<br>เหมาะสำหรับ   | Wattage<br>กำลังไฟฟ้า | Nominal voltage<br>กำลังไฟฟ้า | Cat. No.<br>รหัสสินค้า |
|-------------------------------|-----------------------|-------------------------------|------------------------|
| 2 End frames<br>โครงปลายปิด 2 | 200 W                 | AC 230 V                      | 633.52.022             |
| 3 End frames<br>โครงปลายปิด 3 | 300 W                 | AC 100-240 V                  | 633.52.023             |
| 4 End frames<br>โครงปลายปิด 4 |                       |                               | 633.52.024             |

Packing: 1 set ขนาดบรรจุ: 1 ชุด We reserve the right to alter specifications without notice (HTH Furniture Fittings 2023).

# Interconnecting lead for control units

สายเชื่อมต่อ สำหรับเชื่อมต่อชุดควบคุม



| Area of application  | Cat. No.   |
|--|------------|
| ลักษณะการใช้งาน:   | รหัสสินค้า |
| For connecting 2 control units<br>สำหรับเชื่อมต่อชุดควบคุม | 642.71.247 |

Packing: 1 pc. ขนาดบรรจุ: 1 ขึ้น

# Extension lead for corpus lift

สายต่อขยาย สำหรับชุดควบคุมการทำงาน



| Length mm<br>ยาว มม. | Cat. No.<br>รหัสสินค้า |
|----------------------|------------------------|
| 2,500                | 642.71.246             |

Packing: 1 pc. ขนาดบรรจุ: 1 ขึ้น

# Lead for corpus lift

สายไฟ สำหรับชุดควบคุมการทำงาน



- Area of application: Between lift unit and control unit (Optional, where standard lead of 1,000 mm is not sufficient)
- ลักษณะการใช้งาน: ใช้เชื่อมต่อระหว่างชุดมอเตอร์กับชุดควบคุม (ใช้ในกรณีที่ชุดสายไฟมาตรฐานที่มาพร้อมชุดยาว 1 เมตร ไม่เพียงพอ)

| Length mm<br>ยาว มม. | Cat. No.<br>รหัสสินค้า |
|----------------------|------------------------|
| 2,500                | 642.71.242             |

Packing: 1 pc. ขนาดบรรจุ: 1 ขึ้น



# Spacious and ergonomic workplace with Ellipta swivel arms for lat screen monitors ้ แขนหมุนสำหรับจอแบน Ellipta เพื่อสถานที่ทำงานที่กว้างขวางและเหมาะกับสรีระ



Office Furniture Fittings

Information

For more flexibility เพื่อความยืดหยุ่นที่มากขึ้น

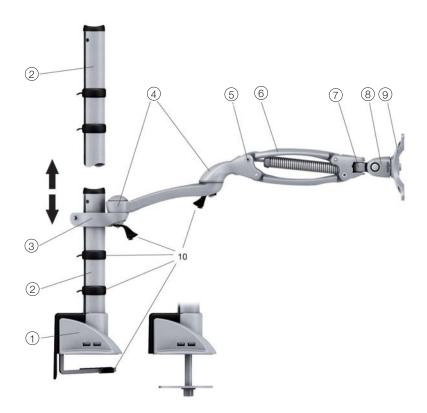


Better communication เพื่อการสื่อสารที่ดีขึ้น



More creative freedom อิสระสร้างสรรค์มากขึ้น

- · Area of application: For clamp fixing or through bolt fitting to desktop with desk pole or as wall mounted holder
- Load bearing capacity: 3-5 kg and 5-7 kg, continuously adjustable to suit device weight
- · Material: Aluminium
- Finish: Powder coated, white aluminium, RAL 9006
- · Adjustment facility: Vertically max. 228 mm with 5 pivot points
- Cable duct: With clip system in desk pole and swivel arm
- Height adjustment: Continuous
- Connection: 4 x USB
- ลักษณะการติดตั้ง: สำหรับยึดแบบหนีบหรือยึดด้วยแกนเกลียวบริเวณที่หน้าจอที่เสาโต๊ะหรือยึดกับผนัง
- รองรับน้ำหนักได้: 3-5 กก. และ 5-7 กก. ปรับระดับได้ต่อเนื่องเพื่อให้เหมาะสมกับน้ำหนักอุปกรณ์
- วัสดุ: อะลูมิเนียม
- สี: สีพ่น สีขาวอะลูมิเนียม RAL 9006
- การปรับความสูง: ปรับความสูงได้มากสุด 228 มม. ด้วยจุดหมุนทั้งหมด 5 จุด
- ท่อสายเคเบิล: หนีบเข้าบริเวณเสาและแขนฐาน
- ปรับความสูงได้: ปรับระดับแบบต่อเนื่อง
- การเชื่อมต่อ: 4 x USB



- 1 Desk pole with 4 USB ports, with concealed clamp fixing or secured through hole up to Ø 80 mm, tightening range 8–75 mm
- 2 Table fixing height 260 or 570 mm
- 3 Clamp fixing for toolless / continuous height adjustment
- 4 Flexible pivoting action approx. 180° to both sides
- 5 Spring continuously adjustable
- (6) Vertical lift 228 mm for optimal height adjustment
- 7 90° pivoting action to the left and right
- 8 85° pivoting action upwards and downwards
- Q Carrier plate complies with the VESA mounting standards 75/100, rotates through 180°, horizontal or vertical monitor position
- Oable holders on swivel arm and on base pole allow reliable and tidy cable routing

ผลิตภัณฑ์และนวัตกรรมใหม่: www.hafele.com/www.hafelethalland.com

- (1) เสาโต๊ะพร้อม USB 4 ช่อง ติดตั้งได้ทั้งแบบหนีบหรือยึดด้วยแกนเกลียว รองรับสายได้ขนาดใหญ่ถึง Ø 80 มม. ความหนาตั้งแต่ 8- 75 มม.
- โต๊ะยึดความสูง 260 หรือ 570 มม.
- 3 ปรับความสูงแบบต่อเนื่องด้วยการหนีบโดยไม่ใช้เครื่องมือในการปรับ
- (4) แขนหมุนสามารถปรับทิศทาง 180° ทั้ง 2 ด้าน
- (5) สปริงใช้สำหรับปรับหน้าจอได้อย่างต่อเนื่อง
- ปรับความสูงที่เหมาะสมในแนวตั้งได้ 228 มม.
- 7) หมนได้ 90° ทั้งซ้ายและขวา
- 8) หมุนได้ 85° ทั้งบนและล่าง
- (๑) เพลทรับหน้าจอตามมาตรฐานของ VESA ติดตั้ง 75/100, หมุนได้ 180° สามารถติดตั้งหน้าจอได้ทั้งแนวตั้งและแนวนอน
- (1) ที่ยึดสายไฟของแขนหมุนและเสาสำหรับยึดตรึงสายไฟและ เก็บสายไฟให้เรียบร้อย

# Vitaflex

### **Monitor support Ellipta**

แขนยึดหน้าจอ Ellipta

### Desk pole for clamp fixing and through bolt fitting เสาพร้อมฐาน สำหรับยึดแบบหนีบและสลักยึด



| Supplied with   | ประกอบด้วย     |
|-----------------|----------------|
| 1 Desk pole     | ฐานเสา         |
| 1 Pole          | เสา            |
| 4 Cable holders | อปกรณ์รัดสายไฟ |

| Height H mm   | Cat. No.   |
|---------------|------------|
| ความสูง H มม. | รหัสสินค้า |
| 290           | 818.12.881 |
| 570           | 818.12.883 |

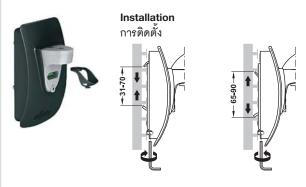
ฝ่าปิด

Packing: 1 set ขนาดบรรจุ: 1 ชุด

1 Cap

### Panel wall bracket

แผงยึดผนัง



| Supplied with        |  |  |
|----------------------|--|--|
| 1 Panel wall bracket |  |  |
| 1 Cable holder       |  |  |

| ประกอบดวย       |  |
|-----------------|--|
| แผงยึดผนัง      |  |
| อุปกรณ์รัดสายไฟ |  |

|   | a v    |
|---|--------|
| 1 | ์ คีรา |
|   | ข      |
| 1 | ขิน    |
| 4 | ᇻᇣ     |

|                                  | Cat. No.<br>รหัสสินค้า |
|----------------------------------|------------------------|
| Panel wall bracket<br>แมงยึดผนัง | 818.11.981             |

Packing: 1 set ขนาดบรรจุ: 1 ชุด

1 ขึ้น
 1 ขึ้น
 4 ขึ้น

า ขึ้น

# Wall bracket

ตัวยึดผนัง

9



| Supplied with  | ประกอบด้วย      |   |      |
|----------------|-----------------|---|------|
| 1 Wall bracket | ตัวยึดผนัง      | 1 | ขึ้น |
| 1 Cable holder | อุปกรณ์รัดสายไฟ | 1 | ขึ้น |

| Version<br>รูปแบบ:  | Cat. No.<br>รหัสสินค้า |
|---------------------|------------------------|
| For two swivel arms | 818.11.980             |
| สำหรับสองแขนหมุน    |                        |

Packing: 1 set ขนาดบรรจุ: 1 ชุด

### Sliding clamp แคลมป์เลื่อน



### Supplied with 1 Sliding clamp 1 Cable holder

ประกอบด้วย อุปกรณ์ปรับระดับความสูง 1 ขึ้น อุ่ปกรณ์รัดสายไฟ

| Area of application<br>ลักษณะการใช้งาน | Cat. No.<br>รหัสสินค้า |
|--|------------------------|
| To attach swivel arm to base column    | 818.11.969             |
| สำหรับติดแขนหมุนกับเสาฐาน              |                        |

Packing: 1 set ขนาดบรรจุ: 1 ชุด

# Office Organization



# Vitaflex

### **Double sliding clamp**

ตัวปรับความสูงหน้าจอคู่





### Supplied with

1 Double sliding clamp 4 Cable holders

### ประกอบด้วย

อุปกรณ์ปรับระดับความสูงแบบจอคู่ 1 ขึ้น อุ่ปกรณ์รัดสายไฟ

| Area of application  | Cat. No.   |
|--|------------|
| ลักษณะการใช้งาน  | รหัสสินค้า |
| For mounting two swivel arms on one level<br>โดยติดตั้งสางแขนหมนในระดับเดียว | 818.11.965 |

Packing: 1 set

ขนาดบรรจุ: 1 ชุด

## Swivel arm, short, without height adjustment แขนหมุนรุ่นสั้น ปรับความสูงไม่ได้

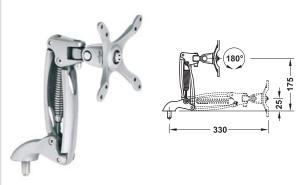


| Load bearing capacity kg<br>รับน้ำหนักได้ กก. | Cat. No.<br>รหัสสินค้า |
|---|------------------------|
| 3.5–5   | 818.11.976             |
| 5–7.5   | 818.11.977             |

Packing: 1 pc. ขนาดบรรจุ: 1 ขึ้น

บริษัทฯ ขอลงวนการปลื่ยนแปลงรายละเอียดโดยมีได้มีการแจ้งล่วงหน้า (HTH ถุปกรณ์เฟอร์นิเจอร์ 2566). We reserve the right to alter specifications without notice (HTH Furniture Fittings 2023).

### Swivel arm, medium, with height adjustment แขนหมุนรุ่นกลาง ปรับความสูงได้



| Load bearing capacity kg<br>รับน้ำหนักได้ กก. | Cat. No.<br>รหัสสินค้า |
|---|------------------------|
| 3.5–5   | 818.11.942             |
| 5–7.5   | 818.11.952             |

Packing: 1 pc. ขนาดบรรจุ: 1 ชิ้น

### Swivel arm, medium, without height adjustment แขนหมุนรุ่นกลาง ปรับความสูงไม่ได้



| Supplied with       | ประกอบด้วยู     |        |
|---------------------|-----------------|--------|
| 1 Swivel arm, short | แขนหมุนรุ่นสั้น | า ขึ้น |
| 1 Extension arm     | แขนยึด          | า ขึ้น |
| 1 Cable holder      | อุปกรณ์รัดสายไฟ | า ขึ้น |

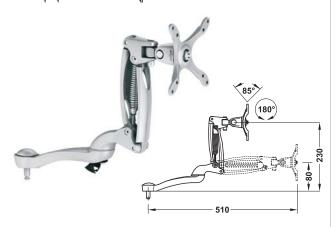
| Load bearing capacity kg<br>รับน้ำหนักได้ กก. | Cat. No.<br>รหัสสินค้า |
|---|------------------------|
| 3.5–5   | 818.11.958             |
| 5–7.5   | 818.11.959             |

Packing: 1 set ขนาดบรรจุ: 1 ชุด

## **Monitor support Ellipta**

แขนยึดหน้าจอ Ellipta

### Swivel arm, long, with height adjustment แขนหมุนรุ่นยาว ปรับความสูงได้



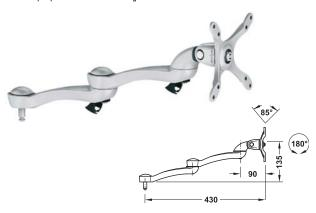
### Supplied with

| Supplied with      | ประกอบด้วย      |        |
|--------------------|-----------------|--------|
| 1 Swivel arm, long | แขนหมุนรุ่นยาว  | า ขึ้น |
| 1 Extension arm    | แขนยืด          | า ขึ้น |
| 1 Cable holder     | อุปกรณ์รัดสายไฟ | า ขึ้น |

| Load bearing capacity kg<br>รับน้ำหนักได้ กก. | Cat. No.<br>รหัสสินค้า |
|---|------------------------|
| 3.5–5   | 818.11.903             |
| 5–7.5   | 818.11.932             |

Packing: 1 set ขนาดบรรจุ: 1 ชุด

### Swivel arm, long, without height adjustment แขนหมุนรุ่นยาว ปรับความสูงไม่ได้



| Supplied with      | ประกอบด้วย     |        |
|--------------------|----------------|--------|
| 1 Swivel arm, long | แขนหมุนรุ่นยาว | า ขึ้น |
| 1 Extension arm    | แขนยืด         | า ขึ้น |
| 1 Cable holder     | อปกรณ์รัดสายไฟ | า ขึ้น |

| Load bearing capacity kg<br>รับน้ำหนักได้ กก. | Cat. No.<br>รหัสสินค้า |
|---|------------------------|
| 3.5–5   | 818.11.938             |
| 5–7.5   | 818.11.939             |

Packing: 1 set

# Laptop support

ตัวรับแล็ปท็อป



- Area of application: For supporting laptops or telephones, suitable for all Ellipta swivel arms
- · Material: Steel
- Colour: White aluminium, RAL 9006
- ลักษณะการติดตั้ง: ใช้สำหรับวางแล็ปท๊อปหรือโทรศัพท์แขนหมุน Ellipta
- วัสดุ: เหล็ก
- สี: สี่ขาวอะลูมิเนียม RAL 9006

### Note

Optimum use especially with Ellipta swivel arms without height adjustment.

### หมายเหตุ

ใช้สำหรับง่านที่เหมาะสมสำหรับแขนหมุน Ellipta ที่ปรับระดับความสูงไม่ได้

| Dim. (L x W) mm  | Cat. No.   |
|------------------|------------|
| ขนาด (ย x ก) มม. | รหัสสินค้า |
| 300 x 300        | 818.10.990 |

Packing: 1 pc. ขนาดบรรจุ: 1 ขึ้น



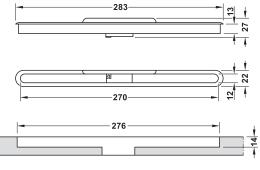
# Tablet support, for groove mounting

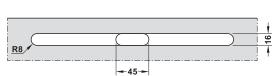
ที่วางแท็บเล็ตสำหรับติดตั้งแบบเซาะร่อง











- Area of application: For accommodating tablets up to 10 inch (crossways)
- Version: With outlet and fixing facility for one charging cable
- Material: Plastic
- Installation: For groove mounting in table top, routing radius R8
- ลักษณะการติดตั้ง: สำหรับรองแท็บเล็ตขนาดไม่เกิน 10 นิ้ว
- รูปแบบ: พร้อมเต้าเสียบและอุปกรณ์ยึดสำหรับสายชาร์จหนึ่งเส้น
- วัสดุ: พลาสติก
- การติดตั้ง: สำหรับการติดตั้งแบบเซาะร่องบนโต๊ะขนาดรัศมี R8

| Colour<br>র               | Cat. No.<br>รหัสสินค้า |
|---------------------------|------------------------|
| Silver coloured<br>สีเงิน | 631.42.950             |
| Black<br>สีดำ             | 631.42.350             |

Packing: 1 pc. ขนาดบรรจุ: 1 ขึ้น

We reserve the right to alter specifications without notice (HTH Furniture Fittings 2023).

# Cable outlet ฐร้อยสายไฟ

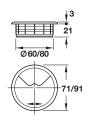




# Drilling Ø60 or Ø80 mm, two-piece, round, with swivelling section in cover

รูเจาะ Ø60 หรือ Ø80 มม. 2 ขึ้น แบบกลม พร้อมแป้นหมุนในฝาปิด





• Material: Plastic

• Cable cut-out: 20 x 30 mm (Ø60 mm), 20 x 45 mm (Ø80 mm)

• Installation: Press fitting

• วัสดุ: พลาสติก

• รูร้อยสายไฟ: 20 x 30 มม. (Ø60 มม.), 20 x 45 มม. (Ø80 มม.)

• การติดตั้ง: ติดตั้งแบบกด

| Drilling Ø mm<br>รูเจาะ Ø มม. | Finish<br>สี   | Cat. No.<br>รหัสสินค้า |
|-------------------------------|--|------------------------|
| 60                            | Gold coloured<br>สีทอง                                 | 428.96.802             |
|                               | Chrome coloured<br>สีโครม                              | 428.96.202             |
|                               | Stainless steel coloured<br>สีสแตนเลสสตีล              | 631.21.002             |
|                               | White aluminium, RAL 9006<br>สีขาวอะลูมิเนียม RAL 9006 | 428.96.902             |
|                               | White<br>สีขาว   | 428.96.702             |
|                               | Light grey<br>สีเทาอ่อน                                | 428.96.502             |
|                               | Beige<br>สีเบจ   | 428.96.402             |
|                               | Sepia brown<br>สีน้ำตาลชีเปีย                          | 428.96.102             |
|                               | Black<br>สีดำ  | 428.96.302             |

| Packing: 1 or 100 pc.      |   |
|----------------------------|---|
| ขนาดบรรจุ: 1 หรือ 100 ขึ้น | ļ |

| Drilling Ø mm<br>สูเจาะ Ø มม. | Finish<br>สี   | Cat. No.<br>รหัสสินค้า |
|-------------------------------|--|------------------------|
| 80                            | Chrome coloured<br>สีโครม                              | 428.96.204             |
|                               | Stainless steel coloured<br>สีสแตนเลสสตีล              | 631.21.004             |
|                               | White aluminium, RAL 9006<br>สีขาวอะลูมิเนียม RAL 9006 | 428.96.904             |
|                               | White<br>สีขาว   | 428.96.704             |
|                               | Light grey<br>สีเทาอ่อน                                | 428.96.504             |
|                               | Beige<br>สีเบจ   | 428.96.404             |
|                               | Sepia brown<br>สีน้ำตาลซีเปีย                          | 428.96.104             |
|                               | Black<br>สีดำ  | 428.96.304             |

Packing: 1 or 100 pc. ขนาดบรรจุ: 1 หรือ 100 ขึ้น บริษัทฯ ขอสงวนการเปลี่ยนแปลงรายละเอียดโดยมีได้มีการแจ้งล่วงหน้า (HTH อุปกรณ์เฟอร์นิเจอร์ 2566).

# Drilling Ø60 or Ø80 mm, two-piece, round, with swivelling section in cover รูเจาะ ∅60 หรือ ∅80 มม. 2 ชิ้น แบบกลม พร้อมแป้นหมุนแบบสปริงในฝาปิด



|        | ∤3    |
|--------|-------|
|        | 22    |
| Ø60/80 | ł     |
|        | 72/92 |

| • | วัสดุ: | พลาสติก |
|---|--------|---------|

• Material: Plastic

• จูร้อยสายไฟ: 15 x 30 มม. (Ø60 มม.), 20 x 45 มม. (Ø80 มม.)

• Cable cut-out: 15 x 30 mm (Ø 60 mm), 20 x 45 mm (Ø 80 mm)

• การติดตั้ง: ติดตั้งแบบกด

· Installation: Press fitting

| Drilling Ø mm<br>รูเจาะ Ø มม. | Finish<br>สี   | Cat. No.<br>รหัสสินค้า |
|-------------------------------|--|------------------------|
| 60                            | Chrome coloured<br>สีโครม                              | 429.97.231             |
|                               | Stainless steel coloured<br>สีสแตนเลสสตีล              | 631.21.012             |
|                               | White aluminium, RAL 9006<br>สีขาวอะลูมิเนียม RAL 9006 | 429.99.212             |
|                               | White<br>สีขาว   | 429.99.726             |
|                               | Beige<br>สีเบจ   | 429.99.422             |
|                               | Black<br>สีดำ  | 429.99.324             |

| Packing: 1 |   |      |     |      |
|------------|---|------|-----|------|
| ขนาดบรรจุ: | 1 | หรือ | 100 | ขึ้น |

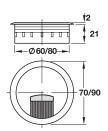
| Drilling Ø mm<br>รูเจาะ Ø มม. | Finish   | Cat. No.<br>รหัสสินค้า |
|-------------------------------|--|------------------------|
| 80                            | Chrome coloured<br>สีโครม                              | 429.97.240             |
|                               | Stainless steel coloured<br>สีสแตนเลสสตีล              | 631.21.014             |
|                               | White aluminium, RAL 9006<br>สีขาวอะลูมิเนียม RAL 9006 | 429.99.214             |
|                               | White<br>สีขาว   | 429.99.744             |
|                               | Light grey<br>สีเทาอ่อน                                | 429.99.548             |
|                               | Beige<br>สีเบจ   | 429.99.440             |
|                               | Black<br>สีดำ  | 429.99.342             |

Packing: 1 or 100 pc. ขนาดบรรจุ: 1 หรือ 100 ขึ้น

# Drilling Ø60 or Ø80 mm, two-piece, round, with flexible brush seal

รูเจาะ ∅60 หรือ ∅80 มม. 2 ชิ้น แบบกลม พร้อมซีลแบบแปรงยืดหยุ่นได้





| Drilling Ø mm<br>สูเจาะ Ø มม. | Finish<br>สี   | Cat. No.<br>รหัสสินค้า |
|-------------------------------|--|------------------------|
| 60                            | Stainless steel coloured<br>สีสแตนเลสสตีล              | 631.35.013             |
|                               | White aluminium, RAL 9006<br>สีขาวอะลูมิเนียม RAL 9006 | 631.35.212             |
|                               | Black<br>สีดำ  | 631.35.312             |

Packing: 1 or 100 pc. ขนาดบรรจุ: 1 หรือ 100 ขึ้น

- Material: Plastic
- Colour: Brush seal black
- Cable cut-out: 20 x 25 mm (Ø60 mm), 25 x 40 mm (Ø80 mm)
- Installation: Press fitting
- วัสดุ: พลาสติก
- สี: ซี่ลแบบแปรง สีดำ
- รูร้อยสายไฟ: 20 x 25 มม. (Ø60 มม.), 25 x 45 มม. (Ø80 มม.)
- การติดตั้ง: ติดตั้งแบบกด

| Drilling Ø mm<br>รูเจาะ Ø มม. | Finish<br>สี   | Cat. No.<br>รหัสสินค้า |
|-------------------------------|--|------------------------|
| 80                            | Stainless steel coloured<br>สีสแตนเลสสตีล              | 631.35.015             |
|                               | White aluminium, RAL 9006<br>สีขาวอะลูมิเนียม RAL 9006 | 631.35.214             |
|                               | Black<br>สีดำ  | 631.35.314             |

Packing: 1 or 100 pc. ขนาดบรรจุ: 1 หรือ 100 ขึ้น

# Office Organization

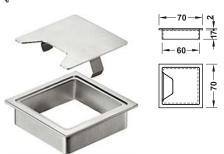


# Cable outlet

ฐร้อยสายไฟ

# Cut-out dimension 70 x 70 mm

รูร้อยสายไฟขนาด 70 x 70 มม.



• Version: 2-piece, square • Installation: For press fitting

• รูปแบบ: 2 ขึ้น, ทรงเหลี่ยม • การติดตั้ง: ติดตั้งแบบกด

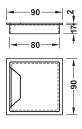
| Material<br>วัสดุ:   | Cat. No.<br>รหัสสินค้า |
|----------------------|------------------------|
| Stainless steel matt | 631.04.062             |
| สแตนเลสสตีลด้าน      |                        |

Packing: 1 pc. ขนาดบรรจุ: 1 ขึ้น

### Cut-out dimension 90 x 90 mm

รูร้อยสายไฟขนาด 90 x 90 มม.





• Version: 2-piece, square · Installation: For press fitting

• รูปแบบ: 2 ชิ้น, ทรงเหลี่ยม • การติดตั้ง: ติดตั้งแบบกด

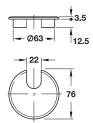
| Material<br>วัสดุ:   | Cat. No.<br>รหัสสินค้า |
|----------------------|------------------------|
| Stainless steel matt | 631.04.064             |
| สแตนเลสสตีลด้าน      |                        |

Packing: 1 pc. ขนาดบรรจุ: 1 ขึ้น

### Drill hole Ø76 mm

ฐเจาะ Ø76 มม.





• Cable cut-out: 22 mm · Version: 1-piece, round • Installation: For glue fixing

• รูร้อยสาย: 22 มม. • รูปแบบ: ูา ขึ้น, ทรงกลม • การติดตั้ง: ใช้ติดด้วยกาว

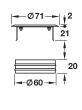
| Material<br>วัสดุ: | Finish<br>สี       | Cat. No.<br>รหัสสินค้า |
|--------------------|--------------------|------------------------|
| Zinc alloy         | Chrome plated matt | 429.94.458             |
| ซึ่งค์อัลลอยด์     | สีโครมด้าน         |                        |

Packing: 1 or 10 pc. ขนาดบรรจุ: 1 หรือ 10 ขึ้น

### Drill hole Ø71 mm

ฐเจาะ Ø71 มม.





• Cable cut-out: 10 x 17 mm

· Version: 2-piece, round, with all-round, flat bevel

• Installation: For push fixing

• รูร้อยสาย: 10 x 17 มม.

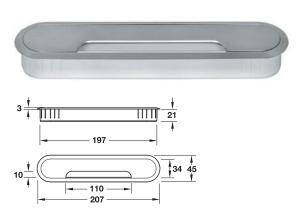
• รูปแบบ: 2 ชิ้น, ทรงกลม, ฝาปิดเรียบ

• การติดตั้ง: ติดตั้งแบบกด

| Material<br>วัสดุ: | Finish<br>สี    | Cat. No.<br>รหัสสินค้า |
|--------------------|-----------------|------------------------|
| Stainless steel    | Finely sanded   | 631.04.000             |
| สแตนเลสสตีล        | สีสแตนเลสขัดเงา |                        |

Packing: 1 or 20 pc. ขนาดบรรจุ: 1 หรือ 20 ขึ้น บริษัทฯ ขอสงวนการเปลี่ยนแปลงรายละเชียดโดยมีได้มีการแจ้งส่วงหน้า (HTH อุปกรณ์เฟอร์นิเจอร์ 2566).

## Cable outlet, oval, 207 mm รูรัอยสายไฟวงรี ขนาด 207 มม.



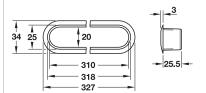
- Version: 2-piece, removable lid
- Installation: For inserting and glue fixing
- รูปแบบ: 2 ขึ้น, เปิดฝาได้
  การติดตั้ง: ใช้ติดด้วยกาว

| Material<br>วัสดุ: | Finish<br>র   | Cat. No.<br>รหัสสินค้า |
|--------------------|---|------------------------|
| Plastic<br>พลาสติก | Stainless steel coloured<br>สีสแตนเลสสตีล                       | 631.36.001             |
|                    | White aluminium coloured RAL 9006<br>อะลูมิเนียม สีขาว RAL 9006 | 631.36.200             |
|                    | Black coloured<br>สีดำ  | 631.36.300             |

Packing: 1 pc. ขนาดบรรจุ: 1 ขึ้น

# Paper guide ช่องสอดกระดาษ





- Area of application: For continuous paper forms
- Guiding paper through 310 x 20 mm
- Installation: For inserting and glue fixing
- ลักษณะการใช้งาน: สำหรับใส่กระดาษ
- ช่องสอดุกระดาษ 310 x 20 มม.
- การติดตั้ง: ใช้ติดด้วยกาว

| Material<br>วัสดุ: | Finish<br>রী                              | Cat. No.<br>รหัสสินค้า |
|--------------------|---|------------------------|
| Plastic<br>พลาสติก | Stainless steel coloured<br>สีสแตนเลสสตีล | 631.36.070             |
|                    | Light grey coloured<br>สีเทาอ่อน          | 429.98.514             |
|                    | Black coloured<br>สีดำ                    |                        |

Packing: 1 pc. ขนาดบรรจุ: 1 ขึ้น