
# 6 Sliding and Folding Door Fittings อุปกรณ์บานเลื่อนและบานเฟี้ยม









6





## Sliding Door Fittings–Timber Doors อปกรณ์บานเลื่อน สำหรับงานไม้

อุบกรณบานเลอน สาทรบงานเม
Sliding door fitting Design 40-V/80-V SLIDO
อุปกรณ์บานเลื่อน รุ่น Design 40-V/80-V SLIDO
Sliding door fitting Design 80-M SLIDO
อุปกรณ์บานเลื่อน รุ่น Design 80-M SLIDO6.26
Sliding door fitting Design 100-S SLIDO
อุปกรณ์บานเลื่อน รุ่น Design 100-S SLIDO6.28
Pull handles มือจับดึง
Sliding door fitting Design 100-S SLIDO
อุปกรณ์บานเลื่อนรุ่น Design 100-S SLIDO
Sliding door fitting Design 150-U SLIDO
อุปกรณ์บานเลื่อน รุ่น Design 150-U SLIDO6.32
Sliding door fitting Classic 40-I/80-I/120-I SLIDO
ชุดอุปกรณ์บานเลื่อน รุ่น Classic 40-1/80-1/120-1 SLIDO
Sliding door fitting Classic 40-I/80-I/120-I SLIDO
ชุดอุปกรณ์บานเลื่อน รุ่น Classic 40-1/80-1/120-1 SLIDO
Additional set Classic Running track for wall pocket solution
ชุดอุปกรณ์รางเสริมสำหรับบานเลื่อนแบบซ่อนในผนัง
Sliding door fitting Classic 40-P/80-P/120-P SLIDO
อุปกรณ์บานเลื่อน รุ่น Classic 40-P/80-P/120-P SLIDO
Sliding door fitting Classic 40-P/80-P/120-P SLIDO
อุปกรณ์บานเลื่อน รุ่น Classic 40-P/80-P/120-P SLIDO
Sliding door fitting Classic 40-K/80-K/120-K
อุปกรณ์บานเลื่อน รุ่น Classic 40-K/80-K/120-K
Sliding door fitting Classic 40-O/80-O/120-O SLIDO
อุปกรณ์บานเลื่อน รุ่น Classic 40-0/80-0/120-0 SLIDO
Track stopper
อุปกรณ์เสริมผลักเพื่อเปิด
Additional set Classic Synchro SLIDO
ชุดอุปกรณ์เสริม Classic Syncho SLIDO
Additional set Classic stacking ชุดอุปกรณ์เสริมจูงบานเลื่อนสำหรับ รุ่น Classic
Sliding door application for classic P/O/I and Synchro SLIDO การติดตั้งรูปแบบต่าง ๆ สำหรับอุปกรณ์บานเลื่อนรุ่น Classic P/O/I
และ synchro SLIDO
Sliding door fitting Classic 80-S SLIDO
อุปกรณ์บานเลื่อน รุ่น Classic 80-S SLIDO
Sliding door fitting Classic 80-R SLIDO
อุปกรณ์บานเลื่อน รุ่น Classic 80-R SLIDO
Sliding door fitting Classic 40-F/50-F/80-F/120-F SLIDO
อุปกรณ์บานเลื่อน รุ่น Classic 40-F/50-F/80-F/120-F SLIDO





6

# Sliding door fittings–Timber doors อุปกรณ์บานเลื่อน สำหรับงานไม้

อุบกระนบานเลอน สาทรบจานเม
Sliding door fitting Classic 160-P/160-O SLIDO
อุปกรณ์บานเลื่อน รุ่น Classic 160-P/160-O SLIDO6.64
Sliding door fitting Classic 240-P/240-O
อุปกรณ์บานเลื่อน รุ่น Classic 240-P/240-O6.68
Sliding door fitting Classic 400-Q SLIDO
อุปกรณ์บานเลื่อน รุ่น Classic 400-Q SLIDO6.70
Sliding door fitting Classic 500-Q/750-Q SLIDO
อุปกรณ์บานเลื่อน รุ่น Classic 500-Q/750-Q SLIDO6.72
Sliding door fitting Junior 40/Z HAWA
อุปกรณ์บานเลื่อน รุ่น Junior 40/Z HAWA6.76
Sliding door fitting Junior 40/B HAWA
อุปกรณ์บานเลื่อน รุ่น Junior 40/B HAWA6.78
Sliding door fitting Junior 60/Slimline HAWA
อุปกรณ์บานเลื่อน รุ่น Junior 60/Slimline HAWA6.80
Sliding door fitting Media 70 HAWA อุปกรณ์บานเลื่อน รุ่น Media 70 HAWA
Sliding door fitting Junior 80/Z HAWA อุปกรณ์บานเลื่อน รุ่น Junior 80/Z HAWA6.84
Sliding door fitting Junior 80/B (mod.) HAWA
อุปกรณ์บานเลื่อน รุ่น Junior 80/B (mod.) HAWA6.86
Sliding door fitting Junior 80/B-Pocket HAWA
อุปกรณ์บานเลื่อน รุ่น 80/B-Pocket HAWA6.88
Sliding door fitting Symmetric 80/Z HAWA
อุปกรณ์บานเลื่อน รุ่น Symmetric 80/Z HAWA6.90
Sliding door fitting Telescopic 80/2 HAWA
อุปกรณ์บานเลื่อน รุ่น Telescopic 80/2 HAWA6.92
Sliding door fitting Telescopic 80/3 HAWA
อุปกรณ์บานเลื่อน รุ่น Telescopic 80/3 HAWA6.94
Sliding door fitting Telescopic 40/4 HAWA
อุปกรณ์บานเลือน รุ่น Telescopic 40/4 HAWA6.96
Sliding door fitting Junior 120/A HAWA
อุปกรณ์บานเลือน รุ่น Junior 120/A HAWA6.98
Sliding door fitting Junior 120/B HAWA
อุปกรณ์บานเลื่อน รุ่น Junior 120/B HAWA6.100
Sliding door fitting Junior 160/A HAWA
อุปกรณ์บานเลื่อน รุ่น Junior 160/A HAWA6.102
Sliding door fitting Junior 160/B HAWA
อุปกรณ์บานเลื่อน รุ่น Junior 160/B HAWA6.104
Sliding door fitting Junior 250/A HAWA
อุปกรณ์บานเลื่อน รุ่น Junior 250/A HAWA6.106







Sliding door fitting Junior 250/B HAWA อุปกรณ์บานเลื่อน รุ่น Junior 250/B HAWA6.108
Sliding door fitting Super 500/A HAWA อุปกรณ์บานเลื่อน รุ่น Super 500/A HAWA6.110
Sliding door fitting Super 500/B HAWA อุปกรณ์บานเลื่อน รุ่น Super 500/B HAWA6.112
Soft and self closing mechanism for Junior 80 HAWA อุปกรณ์ปิดบานอย่างนุ่มนวล สำหรับรุ่น Junior 80 HAWA
SoftMove Soft and self closing mechanism for Junior 40/80/120 HAWA อุปกรณ์ปิดบานอย่างนุ่มนวล สำหรับรุ่น Junior 40/80/120 HAWA6.119
Sliding door fitting Porta 300 S อุปกรณ์บานเลื่อน รุ่น Porta 300 S6.120



# Sliding Door Fittings–Glass doors อุปกรณ์บานเลื่อน กระจก

Sliding door fitting Design 40-V/80-V SLIDO อุปกรณ์บานเลื่อน รุ่น Design 40-V/80-V SLIDO6.122
Sliding door fitting Design 80-M SLIDO อุปกรณ์บานเลื่อน รุ่น Design 80-M SLIDO6.124
Sliding door fitting Design 80-W SLIDO อุปกรณ์บานเลื่อน รุ่น Design 80-W SLIDO6.126
Sliding door fitting Design 150-U SLIDO อุปกรณ์บานเลื่อน รุ่น Design 150-U SLIDO6.128
Sliding door fitting Classic 40-L/80-L/120-L SLIDO อุปกรณ์บานเลื่อน รุ่น Classic 40-L/80-L/120-L SLIDO
Sliding door fitting Classic 40-J/80-J/120-J SLIDO อุปกรณ์บานเลื่อน รุ่น Classic 40-J/80-J/120-J SLIDO
Sliding door application for Classic 40-J/80-J/120-J การติดตั้งรูปแบบต่างๆ สำหรับอุปกรณ์บานเลื่อนรุ่น Classic 40-J/80-J/120-J6.141
Running track set for wall pocket solution Classic อุปกรณ์รางเสริมสำหรับบานเลื่อนหลังผนัง6.144
Sliding door fitting Classic 80-R SLIDO อุปกรณ์บานเลื่อน รุ่น Classic 80-R SLIDO6.146
Sliding door fitting Classic 160-L SLIDO อุปกรณ์บานเลื่อน รุ่น Classic 160-L SLIDO6.148
Sliding door fitting Classic 240-L SLIDO อุปกรณ์บานเลื่อน รุ่น Classic 240-L SLIDO6.150
Sliding door fitting Classic 40-F/50-F/80-F/120-F SLIDO อุปกรณ์บานเลื่อน รุ่น Classic 40-F/50-F/80-F/120-F SLIDO

ผลิตภัณฑ์และนวัตกรรมใหม่: www.hafelethailand.com/www.hafele.co.th

อุปกรณ์บานเลื่อนและบานเฟี้ยม **สารบัญ** 










# Sliding Door Fittings–Glass Doors อุปกรณ์บานเลื่อน กระจก

Wall compensation unit profile
รางเสริมสำหรับระยะห่างผนัง6.155
Additional set Classic F Synchro SLIDO
ขุดอุปกรณ์เสริม Classic F Synchro SLIDO6.156
Integrated ceiling installation
รางเสริมสำหรับติดตั้งฝ้า เพดาน6.157
Sliding door fitting Junior 40/GS HAWA
อุปกรณ์บานเลื่อน รุ่น Junior 40/GS HAWA6.160
Sliding door fitting Junior 80/GS HAWA
อุปกรณ์บานเลื่อน รุ่น Junior 80/GS HAWA6.162
Cover profile GS
ฝาครอบหนีบกระจก รุ่น GS6.164
Sliding door fitting Junior 40/GP HAWA
อุปกรณ์บานเลื่อน รุ่น Junior 40/GP HAWA6.166
Sliding door fitting Junior 80/GP HAWA
อุปกรณ์บานเลื่อน รุ่น Junior 80/GP HAWA6.168
Sliding door fitting Junior 120/GP HAWA
อุปกรณ์บานเลื่อน รุ่น Junior 120/GP HAWA6.170
Sliding door fitting Junior 160/GP HAWA
อุปกรณ์บานเลื่อน รุ่น Junior 160/GP HAWA6.172
Accessories for sliding door fittings Junior
อุปกรณ์เสริมสำหรับอุปกรณ์บานเลื่อน Junior6.174
Sliding door fitting Junior 80/GL HAWA
อุปกรณ์บานเลื่อน รุ่น Junior 80/GL HAWA6.176
Fixed glass panels for Junior 40/GP HAWA
อุปกรณ์รางพร้อมช่องใส่กระจกบานตายสำหรับ Junior 40/GP HAWA6.179
Fixed glass panels for Junior 80/GP, 80/GL HAWA อุปกรณ์รางพร้อมช่องใส่กระจกบานตายสำหรับ Junior 80/GP, 80/GL HAWA6.180
•
Fixed glass panels for Junior 120/GP HAWA อุปกรณ์รางพร้อมช่องใส่กระจกบานตายสำหรับ Junior 120/GP HAWA6.181
Sliding door fitting Junior 80/G HAWA
อุปกรณ์บานเลื่อน รุ่น Junior 80/G HAWA6.182
Sliding door fitting Symmetric 80/G HAWA
อุปกรณ์บานเลื่อน รุ่น Symmetric 80/G HAWA6.184
Sliding door fitting Telescopic 80/G HAWA
อุปกรณ์บานเลื่อน รุ่น Telescopic 80/G HAWA6.186
Fixed glass panels for Junior 80/G HAWA
อุปกรณ์สำหรับกระจกบานตาย รุ่น Junior 80/G HAWA6.188
Sliding door fitting Junior 250/G HAWA
อุปกรณ์บานเลื่อน รุ่น Junior 250/G HAWA6.190





 Sliding Door Fittings–Glass Doors อุปกรณ์บานเลื่อนกระจก
Side-fix angle profile HAWA Junior อุปกรณ์บานเลื่อนติดผนัง HAWA Junior6.192 Sliding door lock Toplock
อุปกรณ์์ล็อคกระจกบานเปลือย สำหรับบานเลื่อนกระจก
Folding Door Fittings อุปกรณ์บานเฟี้ยม
Folding door fitting Fold 30-L อุปกรณ์บานเฟี้ยม รุ่น Fold 30-L6.208
Folding door fitting Fold 50-L อุปกรณ์บานเฟี้ยม รุ่น Fold 50-L6.210
Folding door fitting Bifold 40 HAWA อุปกรณ์บานเฟี้ยม รุ่น Bifold 40 HAWA6.212
Folding door fitting Folding 30 HAWA อุปกรณ์บานเฟี้ยม รุ่น Folding 30 HAWA
Folding wall and access door fitting Fold 100-T Slido อุปกรณ์ผนังบานเฟี้ยม รุ่น Fold 100-T Slido6.216
Folding wall and access door fitting อุปกรณ์ผนังบานเฟี้ยม รุ่น Fold 100-T Slido
Tracks and individual components รางและอุปกรณ์เสริม6.220
Folding door fitting Centrefold 100 Al Fresco อุปกรณ์บานเฟี้ยม รุ่น Centrefold 100 Al Fresco
Folding door fitting Endfold 100 Al Fresco อุปกรณ์บานเฟี้ยม รุ่น Endfold 100 Al Fresco
Folding door fitting Fold 100-M/150-M อุปกรณ์บานเฟี้ยม รุ่น Fold 100-M/150-M
Folding door fitting Fold 100-M บานเพี้ยม รุ่น Fold 100-M6.232
Folding door fitting Fold 150-M บานเฟี้ยม รุ่น Fold 150-M6.234



АН 6.6

Additional insect screen for several fold applications

Folding door fitting Fold 55-S

Folding door fitting Fold 70-R

ฉากกันแมลงสำหรับบานเฟื้ยม......6.238





# Louvre Door Fittings อุปกรณ์สำหรับประตูบานเกล็ด

Sliding louvre door fitting Frontslide 60/A-Symmetric อุปกรณ์บานเลื่อนสำหรับบานเกล็ด รุ่น Frontslide 60/A-Symmetric6.244
Sliding louvre door fitting Frontslide 60/A-Telescopic อุปกรณ์บานเลื่อนสำหรับบานเกล็ด รุ่น Frontslide 60/A-Telescopic6.245
Sliding louvre door fitting Frontslide 60/Matic อุปกรณ์บานเลื่อนสำหรับบานเกล็ด รุ่น Frontslide 60/Matic ควบคุมด้วยไฟฟ้า6.246
Folding louvre door fitting Frontfold 20 อุปกรณ์บานเพี้ยมสำหรับบานเกล็ด รุ่น Frontfold 20
Aluminium Frame Door Systems อุปกรณ์สำหรับเฟรมอะลูมิเนียม
Aluminium frame door overtern Aluflov AM addlay OO



Aluminium frame door system Aluflex/Woodflex 80 อุปกรณ์บานเลื่อน Aluflex/Woodflex 806.248
Sliding door system Aluflex 80 ระบบบานเลื่อน Aluflex 806.252
Sliding door system Woodflex 80 ระบบบานเลื่อน Woodflex 806.256
Aluminium frame door system Aluflex 80, top running Aluflex 80, ติดตั้งแบบรางบน6.268
Aluminium frame door system Aluflex 80, without frame Aluflex 80, ไม่มีเฟรม6.270
Aluminium frame door system Aluflex 80, folding door fitting อุปกรณ์บานเพื้ยมรุ่น Aluflex 806.271





# **Sliding Partitions Systems** อุปกรณ์บานเลื่อนระบบจัดเก็บ

Sliding stacking timber partitions Aperto 60/H HAWA อุปกรณ์บานเลื่อนระบบจัดเก็บ รุ่น Aperto 60/H HAWA6.272
Folding wall and access door fitting Variofold 80/H HAWA อุปกรณ์ผนังบานเฟี้ยม รุ่น Variofold 80/H Hawa
Folding wall and access door fitting Centerfold 80/H HAWA อุปกรณ์ผนังบานเฟี้ยมกลางบาน Centerfold 80/H HAWA6.274
Sliding stacking timber partitions Variotec 150/H HAWA อุปกรณ์บานเลื่อนระบบจัดเก็บ รุ่น Variotec 150/H HAWA6.275
Sliding stacking glass partitions Aperto 60/GL HAWA อุปกรณ์บานเลื่อนระบบจัดเก็บ รุ่น Aperto 60/GL HAWA6.276
Sliding folding frameless glass partitions Variofold 80/GV HAWA อุปกรณ์บานเฟื้ยมกระจกบานเปลือย รุ่น Variofold 80/GV HAWA6.277
Sliding folding frameless glass partitions Centrefold 80/GV HAWA อุปกรณ์บานเฟี้ยมกระจกบานเปลือย รุ่น Centrefold 80/GV HAWA6.278





# Sliding Partition Systems อุปกรณ์บานเลื่อนระบบจัดเก็บ

Sliding stacking glass partitions Variotec 150/GV HAWA อุปกรณ์บานเลื่อนระบบจัดเก็บ รุ่น Variotec 150/GV HAWA6.279
Sliding stacking tall glass panels Variotec 150/GR HAWA อุปกรณ์บานเลื่อนระบบจัดเก็บ รุ่น Variotec 150/GR HAWA6.280
Sliding System ALUTEC 100 ระบบบานเลื่อนกระจก ALUTEC 100
Sliding System ALUTEC 120 ระบบบานเลื่อน ALUTEC 1206.283
Sliding System ALUTEC 130 ระบบบานเลื่อน ALUTEC 1306.284
Casement window/Awning system ALUTEC 140 ระบบบานหน้าต่าง ALUTEC 1406.285



# Movable Wall Systems ผนังจัดเก็บ

#### President

President ผนังบานเลื่อนกระจกเปลือย President6.286
Palace 80 บานเลื่อนผนังเก็บเสียง Palace 806.288
Palace 110 บานเลื่อนผนังเก็บเสียง Palace 1106.289
Transpalace บานเลื่อนผนังเก็บเสียง Transpalace
Semi-automatic บานเลื่อนผนังเก็บเสียงระบบกึ่งอัตโนมัติ
Progress บานเฟี้ยม Progress
Mono บานเพี้ยม Mono







6

# Automatic Sliding Door Systems อุปกรณ์บานเลื่อนไฟฟ้า

Automatic sliding door EC drive อุปกรณ์บานเลื่อนอัตโนมัติ EC drive6.296
Automatic sliding door Slimdrive SLNT อุปกรณ์บานเลื่อนอัตโนมัติ Slimdrive SLNT
Automatic sliding door Powerdrive PL อุปกรณ์บานเลื่อนอัตโนมัติ Powerdrive PL6.298
Automatic revolving sliding door TSA 325 NT อุปกรณ์บานหมุนอัตโนมัติ TSA 325 NT
Action device and sensor system GEZE อุปกรณ์สั่งงานประตูระบบเซ็นเซอร์ GEZE6.300



# Garage Doors ประตูโรงจอดรถ

Sectional garage doors	
ประตูโรงจอดรถ	2



# Sliding and Folding Door Fittings Information

# อุปกรณ์บานเลื่อนและบานเฟี้ยม **ข้อแนะนำ**



Products   รุ่นผลิตภัณฑ์	<b>Loa</b> การรั	<b>d be</b> ส ับน้ำเ	aring เนัก	cap	acity	,					<b>Vers</b> รูปแร								leav	nber ⁄es วนบา			
	≤40 - 45 kg	≤50 - 60 kg	≤70 - 75 kg	≤80 kg	≤100 kg	≤120 - 125 kg	≤140 kg	≤150 - 160 kg	≤240 - 300 kg	≤500 kg	Classic	Design	Symmetrical opening	Telescopic opening	Stacking	Wall pocket solution	Integrated ceiling installation	Soft and self closing mechanism	1-leaf	2-leaf	3-leaf	4-leaf	5-leaf and more
Sliding door fittings for v อุปกรณ์บานเลื่อนสำหรับบาน	<b>woo</b> ไม้หรื	den ไอบาเ	or gla นกระช	<b>ass c</b> จก	loors	6																	
																			J     J     J     J       J     J     J     J       J     J     J     J       J     J     J     J       J     J     J     J       J     J     J     J       J     J     J     J       J     J     J     J	J         J			

# Sliding and Folding Door Fittings Information

อุปกรณ์บานเลื่อนและบานเฟี้ยม **ข้อแนะนำ** 



Products รุ่นผลิตภัณฑ์		id be รับน้ำ	earing หนัก	g cap	pacit	У								<b>Ver</b> รูปแ	<b>sion</b> ນນ					leav	nber ves ລາມນາ				
	≤20 kg	≤40 - 45 kg	≤50 - 55 kg	≤60 kg	≤70 - 75 kg	≤80 kg	≤100 kg	≤120 - 125 kg	≤140 kg	≤150 - 160 kg	≤240 - 250 kg	≤280 - 300 kg	≤500 kg	Classic	Design	Symmetrical opening	Telescopic opening	Electrically operated	Soft and self closing mechanism	1-leaf	2-leaf	3-leaf	4-leaf	5-leaf and more	1.5 - 7.5 -leaf
Sliding door fittir อุปกรณ์บานเลื่อนสำ	igs for หรับบาว	fran	ne do ແຟຣາ	oors		1			1		I					I						1	1	1	
						$\checkmark$									$\checkmark$				$\checkmark$	$\checkmark$	$\checkmark$	$\checkmark$	$\checkmark$	$\checkmark$	
<b>Sliding door fittir</b> อุปกรณ์บานเฟี้ยมสำ	<b>igs for</b> หรับบา	<b>ี woo</b> นไม้ท	oden เรือบา	<b>or g</b> านกระ	<b>lass</b> :จก	foldi	ng w	valls																	
		$\checkmark$	√ √		<b>√</b>	$\checkmark$		$\checkmark$													\ \ \ \ \		\ \ \ \ \ \		
Sliding door fittir ผนังบานเลื่อนสำหรั	ngs for	woo	oden	or g	lass	slidi	ng w	alls																	
		18821	ווגוינ	J J																	$\checkmark$	$\checkmark$	$\checkmark$	$\checkmark$	
Sliding door fittir อุปกรณ์บานเกล็ดแล	ngs for	fold	ing a	and s	lidin	g loı	ivre	door	s																
				<ul> <li>✓</li> <li>✓</li> </ul>														✓		√ √	\ \ \	$\checkmark$	$\checkmark$	$\checkmark$	
Sliding door driv อุปกรณ์บานเลื่อนอัต	es for โนมัติสำ	<b>พดด</b> าหรับ	<b>den ส</b> บานไ	and g ม้และ	glass :บาน	<b>doc</b> กระจ	ors N																		
ł		<i>✓</i>				\ \ \ \			✓							$\checkmark$				\ \ \ \ \ \ \	\ \ \ \				

อุปกรณ์บานเลื่อนและบานเฟี้ยม **ข้อแนะนำ** 



Classification of fittings for sliding doors and folding doors in compliance with

#### EN 1527:1998 and EN 1527:2013

การจำแนกประเภทของอุปกรณ์บานเลื่อนและบานเฟี้ยมตามมาตรฐาน EN 1527:1998 และ EN 1527:2013

9-position classification key in accordance with EN 1527:1998 and EN 1527:2013 ความหมายของการแบ่งประเภทในแต่ละหลัก ทั้งหมด 9 หลัก

	<b>Position</b> หลักตามม <i>า</i>	กตามมาตรฐาน										
	1	2	3	4	5	6	7	8	9			
EN 1527:1998		Durability ความคงทน	2	Fire resistance	ความ		การป้องกัน	door	Running properties and initial friction คุณสมบัติการทำงานและแรงเสียดทาน			
EN 1527:2013	การแบ่ง ประเภท การใช้งาน		นำหนัก ประตูที่ ทดสอบ	คุณสมบัติ การทนไฟ	ปลอดภัย	ความ ทนทานต่อ การกัดกร่อน	การงัดแงะ		Initial friction max. permitted value คุณสมบัติเริ่มต้นและแรงเสียดทานที่ อนุญาต			

Meaning of individual positions in classification key: ความหมายของการแบ่งประเภทในแต่ละหลัก

-	osition ลักตามมาตรฐาน	Possible grades เกรดที่เป็นไปได้	Meaning ความหมาย
1	Category of use การแบ่งประเภท การใช้งาน	-	No category of use defined for these products ไม่ระบุประเภทการใช้งาน
2	1998: Durability 2013: ความคงทน	1 - 6	1 = 1998: 2,500 test cycles, 2013: 5,000 test cycles 1 = 1998: 2,500 รอบการใช้งาน, 2013: 5,000 รอบการใช้งาน 2 = 1998: 5,000 test cycles, 2013: 10,000 test cycles 2 = 1998: 5,000 รอบการใช้งาน, 2013: 10,000 รอบการใช้งาน 3 = 1998: 10,000 test cycles, 2013: 25,000 test cycles 3 = 1998: 10,000 รอบการใช้งาน, 2013: 25,000 รอบการใช้งาน 4 = 1998: 25,000 test cycles, 2013: 50,000 test cycles 4 = 1998: 25,000 รอบการใช้งาน, 2013: 50,000 รอบการใช้งาน
			5 = 1998: 50,000 test cycles, 2013: 75,000 test cycles 5 = 1998: 50,000 รอบการใช้งาน, 2013: 75,000 รอบการใช้งาน 6 = 100,000 test cycles 6 = 100,000 รอบการใช้งาน
3	Door weight น้ำหนักประดูที่ ทดสอบ	1 - 4	1 = door with weight of max. 50 kg         1 = น้ำหนักประตูสูงสุดที่ทดสอบ 50 กก.         2 = door with weight from 51 kg to 100 kg         2 = น้ำหนักประตูสูงสุดที่ทดสอบ 51 ถึง 100 กก.         3 = door with weight from 101 kg to 330 kg         3 = น้ำหนักประตูสูงสุดที่ทดสอบ 101 ถึง 330 กก.         4 = door with weight above 330 kg         4 = น้ำหนักประตูสูงสุดที่ทดสอบ มากกว่า 330 กก.
4	1998: Fire 1998: คุณสมบัติ การทนไฟ	0 - 1	0 = not suitable for use on fire resistant doors 0 = ไม่เหมาะสำหรับการใช้งานกับประตูชนิดกันไฟ 1 = suitable for use on fire resistant doors 1 = เหมาะสำหรับการใช้งานกับประตูชนิดกันไฟ
	2013: Fire 2013: คุณสมบัติ การทนไฟ	-	No grade defined for these products ไม่ระบุเกรดสำหรับสินค้านี้
5	1998: Safety 1998: ความ ปลอดภัย	-	No requirements for these products ไม่ระบุเกรดสำหรับสินค้านี้
	2013: Safety 2013: ความ ปลอดภัย	1	<ul> <li>1 = all construction systems for sliding doors and folding doors that comply with this standard must be classified grade 1 for safety อุปกรณ์บานเลื่อนและบานเฟี้ยมต้องผ่านคุณสมบัติด้านความปลอดภัยในการใช้งาน ดังนั้นจึงมีเฉพาะรหัสเกรด 1 เท่านั้น</li> </ul>

อุปกรณ์บานเลื่อนและบานเฟี้ยม **ข้อแนะนำ** 



-	osition	Possible grades	Meaning
ท	ลักตามมาตรฐาน	เกรดที่เป็นไปได้	ความหมาย
6	Corrosion resistance (in compliance with DIN EN 1670) ความทนทานต่อ การกัดก่อน	0 - 5	0 = no defined corrosion resistance         0 = ไม่ระบุความทนทานต่อการกัดก่อน         1 = 1998: Low corrosion resistance, 2013: Low resistance         1 = 1998: ความทนทานต่อการกัดกร่อนต่ำ, 2013: ความทนทานต่ำ         2 = 1998: Medium corrosion resistance, 2013: Moderate resistance         2 = 1998: Medium corrosion resistance, 2013: Moderate resistance         2 = 1998: Helium corrosion resistance, 2013: Moderate resistance         3 = 1998: High corrosion resistance, 2013: High resistance         3 = 1998: High corrosion resistance, 2013: High resistance         3 = 1998: Arrange in the intervention of the interv
7	Protection การป้องกันการ งัดแงะ	-	5 = 1998: ความทนทานต่อการกัดกร่อนสูงมากที่สุด, 2013: ความทนทานสูงมากที่สุด 1998: No defined protection grade, 2013: No grade defined for these products 1998: ไม่ระบุเกรดสำหรับสินค้านี้, 2013: ไม่ระบุเกรดสำหรับสินค้านี้
8	Type of door ประเภทของประตู	1 - 3	1 = sliding door 1 = บานเลื่อน 2 = 1998: Folding door, 2013: Folding door (2-leaf) 2 = 1998: บานเฟี้ยม, 2013: บานเฟี้ยม (แบบ 2 บาน) 3 = multiple-leaf folding door system 3 = บานเฟี้ยมแบบหลายบาน
9	1998: Running properties and initial friction 2013: Initial friction max. permitted value 1998: คุณสมบัติ การทำงานและ แรงเสียดทาน	1 - 3	1998: With increased requirements (see following table) 2013: Three grades defined, please see following table. 1998: มีความต้องการเพิ่มขึ้น (ตามตารางหน้าถัดไป) 2013: ระบุ 3 เกรดตามตารางหน้าถัดไป

#### Table 1 – Initial friction max. permitted value ตารางที่ 1 - คณสมบัติการทำงานและแรงเสียดทาน

Door weight	0–50 kg	51–100 kg	101–330 kg	more than 330 kg
น้ำหนักบานประตู	0 - 50 กก.	51 - 100 กก.	101 - 330 กก.	มากกว่า 330 กก.
Grade 1	50 N	80 N	100 N	5 % of door weight
เกรด 1	50 นิวตัน	80 นิวตัน	100 นิวตัน	5 % ของน้ำหนักประตู
Grade 2	40 N	60 N	5 % of door weight	4 % of door weight
เกรด 2	40 นิวตัน	60 นิวตัน	5 % ของน้ำหนักประตู	5 % ของน้ำหนักประตู
Grade 3	30 N	40 N	4 % of door weight	3 % of door weight
เกรด 3	30 นิวตัน	40 นิวตัน	4 % ของน้ำหนักประตู	3 % ของน้ำหนักประตู

# Sliding and Folding Door Fittings Information

อุปกรณ์บานเลื่อนและบานเฟี้ยม **ข้อแนะนำ** 



Example: "Design 70-V Sliding door fitting" (certified in compliance with EN 1527: 2013) ด้วอย่างเช่น บานเลื่อนรุ่น Design 70-V (มาตรฐาน EN 1527:2013)



#### Classification code: มาตรฐานเกรด

- 6 2 0 1 4 - 1 3

Position	Meaning
หลักตามมาตรฐาน	ความหมาย
1 Category of use	No category of use defined for these products
การแบ่งประเภทการใช้งาน	ไม่ระบุประเภทการใช้งาน
<b>2</b> Durability	Grade 6: 100,000 test cycles
ความคงทน	เกรด 6: 100,000 รอบการใช้งาน
<ol> <li>Door weight</li></ol>	Grade 2: from 51 kg up to 100 kg
น้ำหนักประตูที่ทดสอบ	เกรด 2: น้ำหนักประตูสูงสุดที่ทดสอบ 51 - 100 กก.
4 Fire resistance	No grade defined for these products
คุณสมบัติการทนไฟ	ไม่เหมาะสำหรับการใช้งานกับประตูหรือส่วนประกอบของประตูขนิดกันไฟ
5 Safety ความปลอดภัย	All construction systems for sliding doors and folding doors that comply with this standard must be classified grade 1 for safety. อุปกรณ์บานเลื่อนและบานเพี้ยมต้องผ่านคุณสมบัติด้านความปลอดภัย ในการใช้งาน ดังนั้นจึงมีเฉพาะรหัสเกรด 1 เท่านั้น
6 Corrosion resistance	Grade 4: Extremely high resistance
ความทนทานต่อการกัดกร่อน	เกรด 4: ความทนทานต่อการกัดกร่อนสูงมาก
7 Protection	No grade defined for these products
การป้องกันการงัดแงะ	ไม่ระบุเกรดสำหรับสินค้านี้, 2013: ไม่ระบุเกรดสำหรับสินค้านี้
8 Type of door	Grade 1: Sliding door
ประเภทของประตู	เกรด 1: บานเลื่อน
9 Running properties and	Grade 3:
initial friction	With increased requirements (see table 1)
คุณสมบัติการทำงานและแรง	เกรด 3:
เลียดทาน	มีความต้องการเพิ่มขึ้น (ตามตาราง)

We reserve the right to alter specifications without notice (HTH Architectural Hardware 2019). บริษัทฯ ขอสงวนสิทธิ์การเปลี่ยนแปลงรายละเอียดโดยมิได้มีการแจ้งล่วงหน้า (จุปกรณ์ฮาร์ดแวร์ 2562)



#### SLIDO – Sliding door fittings from Häfele อุปกรณ์บานเลื่อน

These fittings are particularly outstanding because of the wide range of different combination options.

- SLIDO sliding door systems are available for wall mounting or ceiling installation
- There are many different fascia options for SLIDO sliding door systems
- SLIDO sliding door systems can be used for door weights from 40 to 750 kg

#### สำหรับการใช้งานหลากหลายรูปแบบภายใต้แบรนด์ SLIDO ด้วยอุปกรณ์บานเลื่อนมีความโดดเด่น เพราะมีความหลากหลายรูปแบบ ให้เลือกสรร

- ระบบบานเลื่อน SLIDO มีรูปแบบการติดตั้งสำหรับผนังหรือติดตั้งสำหรับ ฝ้าเพดาน
- ระบบบานเลื่อน SLIDO มีฝาครอบรางหลากหลายรูปแบบ
- ระบบบานเลื่อน SLIDO มีตั้งแต่น้ำหนักบาน 40 ถึง 750 กก.



Sliding door applications - the available fitting systems can be subdivided into the following groups: รูปแบบบานเลื่อน - ระบบบานเลื่อนสามารถแบ่งออกเป็นกลุ่มได้ตามด้านล่าง

#### Fittings for timber sliding doors

- Space-saving room elements block the view of the areas behind them
- Combination with coloured surfaces
- Modern room design

#### Variants:

Classic – with these fittings the moving parts and the suspension elements of the sliding door are hidden and covered

Design – with these fittings the moving parts and the suspension elements of the sliding door are visible, and can therefore be used as a design feature in the room

#### Fittings for glass sliding doors

- Space-saving room parts
- Brightness and transparency in the rooms
- Modern room design using coloured or textured glass
- Combination with fixed glazing elements

#### Variants:

- Classic with these fittings the moving elements and the suspension elements of the sliding door are hidden and covered
- Design with these fittings the moving parts and the suspension elements of he sliding door are visible, and can therefore be used as a design feature in the room

#### Fittings for folding walls

- Space-saving room elements
- Room partitioning
- Large passageways can be partitioned off
- Space-saving, folded door stack when open

#### Version:

Fold – these fittings are suitable for creating folding walls

#### อุปกรณ์สำหรับบานไม้

- •่ เพื่อประหยัดพื้นที่ภายในห้องพัก และมุมมองภายในห้องพัก
- สามารถทำสีประตูได้หลากหลาย
- รูปแบบทันสมัย

#### รูปแบบ:

- Classic อุปกรณ์การติดตู้งแบบซ่อนและมีฝาครอบราง
- Design อุ่ปกรณ์การติดตั้งสามารถมองเห็นได้ เพื่อออกแบบให้เข้ากับห้องพัก
- อุปกรณ์สำหรับบานกระจก
- •่ การกั้นห้องแบบประหยัดพื้นที่
- เพื่อให้ห้องพักมีรูปแบบสว่างสดใส
- สามารถออกแบบห้องให้ทันสมัย โดยใช้กระจกสีหรือกระจกที่มีพื้นผิวต่างกัน
- สามารถติดตั้งได้แบบมีกระจกบานตาย

#### รูปแบบ:

- Classic อุปกรณ์การติดตั้งแบบซ่อนและมีฝาครอบราง
- Design อุปกรณ์การติดตั้งสามารถมองเห็นได้ เพื่อออกแบบให้เข้ากับห้องพัก

#### อุปกรณ์ผนังบานเฟี้ยม

- •่ รูปแบบการกั้นห้องแบบประหยัดพื้นที่
- สามารถแบ่งห้องพักได้
- รูปแบบช่องเปิดที่กว้าง หรือสามารถปิดเพื่อเป็นผนังกั้นห้องพัก
- ประหยัดพื้นที่เมื่อพับบานประตูสำหรับเปิดห้องพัก

#### รูปแบบ: <sub>สั</sub>

บานเฟี้ยม - อุปกรณ์นี้เหมาะสำหรับการติดตั้งบานเฟี้ยม



6

อุปกรณ์บานเลื่อนและบานเฟี้ยม ข้อแนะนำ



Smuso – Soft and self closing systems Smuso - ระบบการปิดอย่างนุ่มนวลแบบอัตโนมัติ

Advantages when they are being used:

- Noise reduction
- Lower accident risk
- Increased operating convenience
- Material-friendly

- ข้อดีสำหรับการเลือกใช้อุปกรณ์เปิด-ปิดแบบนุ่มนวล
- ลดเสียงรบุกวน
- ลดความเสี่ยงในการเกิดอุบัติเหตุ
- เพิ่มความสะดวกสบายในการใช้งาน
- วัสดุเป็นมิตรกับสิ่งแวดล้อม

# smuso



Smuso and SLIDO – the ideal combination for additional comfort Smuso and Slido - การผสมผสานเพื่อความสะดวกสบายยิ่งขึ้น

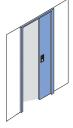
Sliding doors that close gently and quietly increase comfort in the living and working environments. Smuso soft and self closing mechanism can be integrated in SLIDO sliding door systems for door weights of 40 to 120 kg. The Smuso soft and self closing mechanism is integrated in the running track, where it is invisible.

ประตูบานเลื่อนที่ปิดได้เบาและนุ่มนวลจะช่วยเพิ่มความสบายให้พื้นที่ในการอยู่อาศัยหรือทำงานได้ การทำงานของระบบปิดอย่างนุ่มนวลอัตโนมัติ Smuso สามารถนำไปใช้งานร่วมกับระบบของประตูบานเลื่อน Slido สำหรับประตูที่มีน้ำหนัก 40 ถึง 120 กิโลกรัม และ ระบบปิดอย่างนุ่มนวลอัตโนมัติ Smuso ยังสามารถใช้งานร่วมกับชุดรางบนแบบซ่อนได้อีกด้วย





Fittings for timber sliding doors อุปกรณ์สำหรับประตูบานเลื่อนไม้



- Door leaf connections
- Clamped door leaf connection

further components can be added.

- Screwed door leaf connection
- Recessed door leaf connection

ในแคตตาล็อกนี้แสดงการใช้อุปกรณ์กับประตูบานเลื่อนไม้ที่มี น้ำหนักมากที่สุดที่ 750 กิโลกรัม อุปกรณ์ประตูบานเลื่อนไม้นั้น ประกอบด้วย ขุดลูกล้อ รางบน ในกรณีจำเป็นสามารถเสริมอุปกรณ์ ตามลักษณะหน้างาน

#### การติดตั้งบานประตู

- การติดตั้งบานโดยเพลทแขวนบานแบบคลิป
- การติดตั้งบานโดยการยึดด้วยสกรู
- การติดตั้งบานแบบฝัง

The door leaf is attached by recessing the fitting into the edge of the door. This makes the attachment invisible, and also reduces the gap sizes to a minimum.

บานประตูจะติดตั้งเข้ากับอุปกรณ์โดยไม่เห็นอุปกรณ์, ช่องว่างระหว่างบานเลื่อน และรางน้อยมาก

This catalogue shows fittings for wooden sliding doors with a

maximum door weight of 750 kg. Fittings for wooden sliding doors consist of a fitting set and a running track. If necessary,

#### Installation

• Support profile - flange clip

The suspension carriage is inserted or clipped into the support profile from the side (without tools).

Support flange

Support flanges, suspension bars and the two-way suspension are inserted from the side or the front. They are fitted to the door which increases the installation height.

#### การติดตั้ง

• รางบน - เพลทแขวนบานแบบคลิป

เพลทแขวนบานติดตั้งแบบคลิปที่ตำแหน่งรางใต้บานจากด้านข้าง (ไม่ใช้เครื่องมือ)

 เพลทแขวนบานเลื่อน เพลทแขวนบานเลื่อน สามารถติดตั้งได้ 2 แบบ โดยสามารถติดตั้งบานประตูจากด้านหน้าหรือจากด้านข้าง และอุปกรณ์สามารถปรับความสูง - ต่ำ บานประตูได้

#### Floor guides

Standard floor guides

The floor guide is groove mounted into the edge of the door leaf. A small amount of play is required in the groove width with this type of floor guide.

• Floor guide with zero clearance

A floor guide with zero clearance is an adjustable guide that can be individually adapted to any door width/groove width within the adjusting range.

Guide track

Sliding doors can be optionally guided in a guide track at the bottom.

#### อุปกรณ์กันแกว่ง

- •์ อุปกรณ์กันแกว่งแบบมาตรฐาน
- อุ่ปกรณ์กันแกว่งจะติดตั้งที่พื้นใดยต้องเจาะร่องใต้บานประตูให้มีความกว้างร่องเท่ากับกันแกว่ง • อุปกรณ์กันแกว่งแบบศูนย์องศา
- อุปกรณ์กันแกว่งพื้นแบบระยะศูนย์องศา สามารถปรับได้ตามความกว้างของร่องใต้บานประตู
   รางล่าง
- สามารถเลือกติดตั้งรางล่างสำหรับประตูบานเลื่อนตามคำแนะนำด้านล่าง

#### Track buffers/track stoppers

- End stop without retaining spring.
- Track buffer with retaining spring.
   The retaining spring allows the sliding door to be held in a closed or open position.

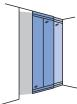
#### ตัวหยุดบาน

- ตัวหยุดบานแบบไม่มีสปริง
- ตัวหยุดบานแบบมีสปริง สปริงในตัวหยุดบานจะมีหน้าที่ช่วยให้บานประตูสามารถเปิดค้างในตำแหน่งปิดหรือเปิดประตู





#### Fittings for glass sliding doors ้อุปกรณ์สำหรับประตูบานเลื่อน กระจก



#### Glass doors made of tempered safety glass for glass thicknesses of 6, 8, 10, 12 and 16 mm. Glass doors leaves made of laminated glass for glass thicknesses of 6-12.7 mm.

#### Door leaf connections

Clamped door leaf connection: Door leaf attached by clamping with or without additional point suspension

Installation

- · Positive-fit glass clamp connection Positive-fit glass clamp connection is a point suspension with glass preparation
- · Glass clamp connection (without positive-fit connection) Glass clamp connection is a point suspension without glass preparation

#### การติดตั้ง

- การติดตั้งตัวหนีบกระจกแบบเตรียมการเจาะกระจก
- การติดตั้งตัวหนีบกระจกแบบไม่เตรียมการเจาะกระจก

#### Floor guides

- · Standard floor guide
- · Floor guide with zero clearance
- Guide track

#### อุปกรณ์กันแกว่ง

- อุปกรณ์กันแกว่งแบบมาตรฐาน
- อุปกรณ์กันแกว่งแบบระยะศูนย์องศา
- อุปกรณ์กันแกว่งแบบรางล่าง

#### Track buffers/track stoppers

- · End stop without retaining spring
- Track buffer with retaining spring The retaining spring allows the sliding door to be held in a closed or open position.

#### ตัวหยุดบาน

6

- ตัวหยุดปลายไม่มีสปริง
- ตัวหยุดบานไม่มีสปริง
- สปริงทำหน้าที่ช่วยหยุดบานในตำแหน่งปิดหรือเปิดบานประตู

#### ประตูกระจกแบบนิรภัย สำหรับกระจกหนา 6, 8, 10, 12 และ 16 มม. หรือประตูกระจกแบบลามิเนต สำหรับกระจกหนา 6-12.7 มม.

#### การติดตั้งบานประตู

• ติดตั้งบานกระจุก ด้วยอุปกรณ์หนีบกระจก อุปกรณ์หนีบ กระจกจะติดตั้งโดยเจาะรูกระจกหรือไม่จำเป็นต้องเจาะรู กระจก



#### Opening options with timber and glass sliding doors รูปแบบสำหรับการติดตั้งอุปกรณ์บานไม้และบานกระจก

Sliding door fittings can be differentiated according to the number of leaves and the opening method.

อุปกรณ์บานเลื่อนมีความแตกต่างกันขึ้นอยู่กับวิธีการเปิดบานและจำนวนของบาน

A 1-leaf sliding doors

One leaf is opened to one side in front of a wall

- B 1-leaf sliding doors
   One leaf is opened to one side into a wall pocket
- C 2-leaf sliding doors (e.g. Hawa Telescopic)
   Parallel opening of two leaves to the right or the left
- 2-leaf sliding doors (e.g. Slido Classic Synchro or Hawa Symmetric)
   Symmetrical opening of two leaves; manual or automatic
- E 4-leaf sliding doors (e.g. Hawa Telescopic)
   Parallel opening of two leaves, at the same time, symmetrical opening of all four leaves (wooden sliding doors only)
- F 1- and 2-leaf curved sliding doors Curved sliding doors can be implemented using curved running tracks and a special fitting. The segment size of a leaf must not exceed a quarter circle.
- A บานเลื่อนเดี่ยว
  - บานเลื่อนเดี่ยวถูกเปิดไปยังอีกฝั่งซึ่งอยู่หน้าผนัง
- B บานเลื่อนเดี่ยว บานเลื่อนเดี่ยวถูกเปิดไปยังผนังซ่อน
- C บานเลื่อน 2 บาน (ได้แก่ Hawa Telescopic) บานเลื่อนทั้งสองเปิดทางเดียวกัน ไปยังทางซ้ายหรือขวา
- D บานเลื่อน 2 บาน (ได้แก่ Slido Classic Synchro หรือ Hawa Symmetric) บานเลื่อนเปิดแยกแบบสมมาตร แบบทั่วไปและอัตโนมัติ
- E บานเลื่อน 4 บาน (ได้แก่ Hawa Telescopic) บานเลื่อนเปิดแยกแบบสมมาตรพร้อมกันทั้ง 4 บาน (เฉพาะบานเลื่อนแบบไม้เท่านั้น)
- F บานเลื่อนโค้งแบบเดี่ยว และ แบบ 2 บาน ประตูบานเลื่อนโค้งสามารถทำงานโดยรางโค้งและอุปกรณ์พิเศษ ขนาดของบานจะต้อง ไม่เกินหนึ่งในสี่ของบาน




#### **Soft and self closing mechanism on one side** Preferably at the closing side, fitting comes with minimum door leaf width information

<mark>อุปกรณ์ระบบปิดแบบนุ่มนวล แบบ 1 ด้าน</mark> โดยเฉพาะบานที่กำลังปิด อุปกรณ์จะทำงานในระยะความกว้างต่ำสุดของประตู

#### **Soft and self closing mechanism on both sides** Fitting comes with minimum door leaf width information

อุ**ปกรณ์ระบบปิดแบบนุ่มนวล แบบ 2 ด้าน** โดยเฉพาะบานที่กำลังปิด อุปกรณ์จะทำงานในระยะความกว้างต่ำสุดของประตู



6

New products and systems: www.hafelethailand.com/www.hafele.co.th ผลิตภัณฑ์และนวัตกรรมใหม่: www.hafelethailand.com/www.hafele.co.th

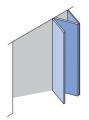


6

อุปกรณ์บานเลื่อนและบานเฟี้ยม ข้อแนะนำทางเทคนิค



#### Fittings for folding walls อุปกรณ์สำหรับบานเฟี้ยม



Folding walls are used to partition rooms. Pushing a folding wall to one side and stacking the leaves provides unrestricted passage.

#### Suspension at side of door leaf

The leaves are connected to each other with hinges and can be stacked at the right and/or the left. In the open position the leaves are at an angle of 90° to the solid wall below the running track. If the suspension point is in the middle of the leaf, a floor guide is not necessary provided that the doors are operated with care. Depending on the fitting, the suspension point is at the side edge, near the side edge or in the middle of the door leaf.

บานเฟี้ยมใช้ในการกั้นห้อง ลักษณะการเก็บบานจะผลักซ้อนกันด้านใดด้านหนึ่ง เพื่อให้ห้องกว้างขวางมากยิ่งขึ้น

#### ลักษณะการติดตั้งคือติดตั้งบานที่ด้านข้างของแต่ละบาน

บานประตูถูกเชื่อมต่อแต่ละบานด้วยบานพับและสามารถพับซ้อนเป็นกลุ่มที่ด้านช้าย หรือ ขวา ของตำแหน่งการเปิด ซึ่งตั้งฉากกับ ผนังและอยู่รางบน ถ้าอุปกรณ์บานเฟี้ยมกลางบานไม่จำเป็นต้องติดตั้งอุปกรณ์กันแกว่ง โดยการติดตั้งบานเฟี้ยม ควรคำนึงถึงอุปกรณ์ ที่ใช้เป็นหลัก

Possible door leaf suspension points รูปแบบบานเฟี้ยม

Suspended at side edge บานเฟื้ยมแบบริมบาน

Suspended at middle of door leaf บานเฟี้ยมแบบกลางบาน

#### Fittings for sliding and folding louvre doors อุปกรณ์สำหรับประตูบานเกล็ดแบบบานเลื่อนและบานเฟี้ยม



Sliding louvre doors made of wood, metal or light metal protect from intensive solar radiation and adverse weather conditions and don't swivel out. Sliding louvre doors can be operated easily, even with strong wind.

Folding louvre doors do swivel out. Folding louvre doors must be secured against wind forces when open. Sliding and folding louvre doors can be secured with a tension latch in closed position.

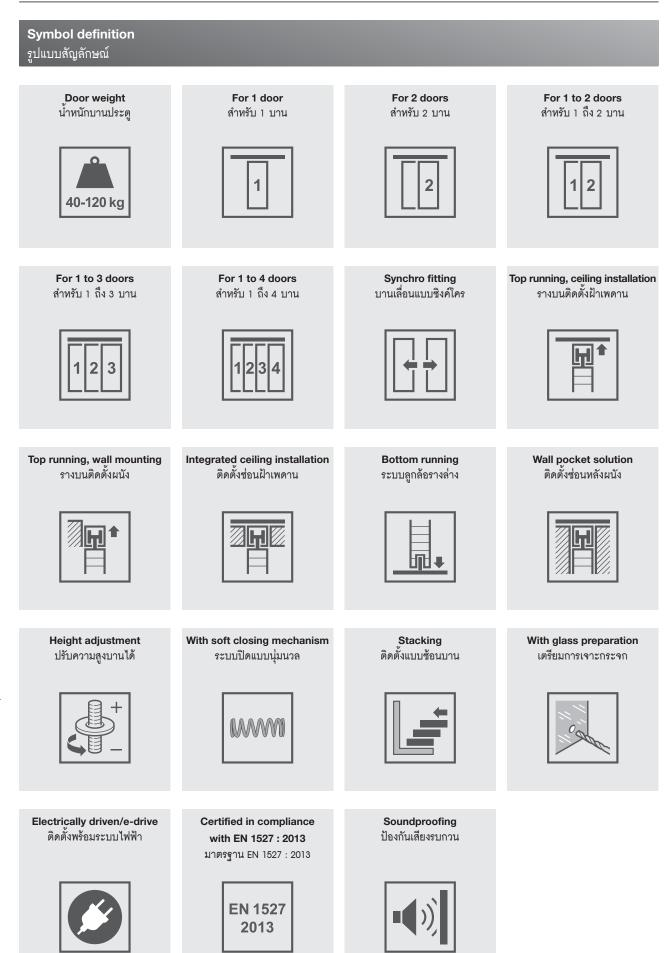
ประตูบานเกล็ดแบบเลื่อนที่ทำจากไม้, โลหะ หรือ โลหะเบา ป้องกันความร้อนจากภายนอกอาคาร และสภาพอากาศที่แปรปรวน ประตูบานเกล็ดแบบเลื่อนสามารถทำงานได้ง่าย แม้ว่าจะต้องเจอลมแรง

ประตูบานเกล็ดแบบเฟี้ยมการติดตั้งต้องคำนึงถึงความปลอดภัยและลมแรงเมื่อเปิดใช้งาน เมื่อปิดบานเฟี้ยมจำเป็นต้องมีอุปกรณ์สำหรับ ล็อคบานในตำแหน่งการปิดประตู

# Sliding and Folding Door Fittings Information

อุปกรณ์บานเลื่อนและบานเพี้ยม **HAFEL** ขอแนะนำ





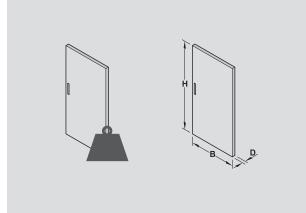
New products and systems: www.hafelethailand.com/www.hafele.co.th ผลิตภัณฑ์และนวัตกรรมใหม่: www.hafelethailand.com/www.hafele.co.th



อุปกรณ์บานเลื่อนและบานเฟี้ยม ข้อแนะนำ



Weight calculation การคำนวณน้ำหนัก



The following must always be observered during door construction: The door must not be higher than 3 times its width.

#### Hmax = 3 x W or H : W $\leq$ 3 : 1

The weight of the door is calculated from the door dimensions (H x W) and the specifications from the door weight table kg/m<sup>2</sup> (depending on the material that is used and door thickness)

ข้อสังเกตุลักษณะบานเลื่อนเป็นดังต่อไปนี้ บานประตูจะต้องสูงไม่เกิน 3 เท่า ของความกว้างบานประตู

Hmax = 3 x W or H : W ≤3 : 1 น้ำหนักประตูคำนวณได้จาก ขนาดของประตู (สูง x กว้าง) x น้ำหนัก จำเพาะ (กก./ลบ.ม²) ของวัสดุที่ใช้ทำประตู x ความหนาของประตู

#### Door weight kg/m² according to material น้ำหนักประตู กก./ลบ.ม² ของวัสดุที่ใช้ทำ

Material	Density kg/m <sup>2</sup>		Γ	oor thickne	ss mm/ความ	เหนาบาน มม	J.	
วัสดุ	ความหนาแน่น กก./ลบ.ม²	28	30	33	38	40	42	50
			Doc	or weight kg	/m² / น้ำหนัก	ประตู กก./ละ	บ.ม <sup>2</sup>	
Chipboard ชิพบอร์ด	700	20	21	23	27	28	29	35
MDF board, untreated ไม้ MDF	850	24	26	28	32	34	36	43
Blockboard, untreated ไม้เนื้อแข็งที่แกนกลาง	550	15	17	18	21	22	23	28
Solid wood, spruce ไม้เนื้อแข็ง, ไม้สน	Approx. 450	13	14	15	17	18	19	23
Solid wood, pine ไม้เนื้อแข็ง, ไม้สน	Approx. 550	15	17	18	21	22	23	28
Solid wood, teak ไม้เนื้อแข็ง, ไม้สัก	Approx. 620	17	19	20	24	25	26	31
Solid wood, oak ไม้เนื้อแข็ง, ไม้โอ๊ค	Approx. 680	19	20	22	26	27	29	34
Solid wood, beech ไม้เนื้อแข็ง, ไม้บีช	Approx. 700	20	21	23	27	28	29	35

Material	Density kg/m <sup>2</sup>	Glass thickness mm/ความหนาของกระจก มม.								
วัสดุ	ความหนาแน่น กก./ลบ.ม²	6	8	10	12	12.7	16	19		
		Door weight kg/m² / น้ำหนักประตู กก./ลบ.ม²								
Glass	2,500	15	20	25	30	32	40	48		
กระจก		15	20	20		52	40	40		

Calculation formula:

Door weight = door height (M) x door width (M) x door thickness (M) x density kg/m<sup>3</sup>

As an example calcalation, the same information as before in used at the point Chipboard panel thickness 38 mm Door width: 800 mm Door height: 2,000 mm As information of weight in kg. per cubic meter 700 kg are assumed


As information of weight in kg, per cubic meter 700 kg are assume Door weight =  $2.0 \text{ m} \times 0.8 \text{ m} \times 0.038 \text{ m} \times 700 \text{ kg} = 42.56 \text{ kg}$ 

#### สูตรคำนวณบาน:

น้ำหนักบาน = ความสูงบาน (ม.) x ความกว้าง (ม.) x ความหนาของบาน (ม.) x กก./ลบ.ม<sup>3</sup>.

ยกตัวอย่างการคำนวณน้ำหนักบาน ชิพบอร์ดหนา 38 มม. ความกว้างบาน: 800 มม. ความสูงบาน: 2.000 มม. การคำนวณน้ำหนักบานประตูตามความหนาแน่น 700 กก. (ตามตาราง) น้ำหนักบานประตู = 2.0 ม. x 0.8 ม. x 0.038 ม. x 700 กก. = 42.56 กก. อุปกรณ์บานเลื่อนและบานเฟี้ยม ข้อแนะนำ








# Sliding door fitting Design 40-V/80-V SLIDO

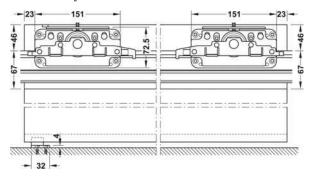
อุปกรณ์บานเลื่อน รุ่น Design 40-V/80-V SLIDO







#### Section trolley hanger and guide ระยะการติดตั้งลูกล้อและกันแกว่งบาน



#### Feature

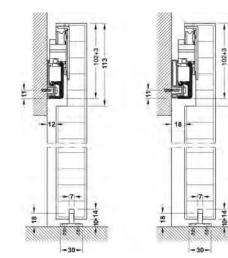
- For 1- and 2-leaf sliding timber doors
- Invisible running equipment integrated in door
- Door height adjustable +3 mm

#### Technical data

- Door weight: 40 or 80 kg
- Wall distance: 12 or 18 mm

#### คุณสมบัติ

- •่ สำหรับบานเลื่อนเดี่ยวและบานเลื่อนคู่
- ลูกล้อและรางติดตั้งแบบซ่อน
- สามารถปรับความสูงบานประตูได้ +3 มม.
- ข้อมูลทางเทคนิค
- สามารถรับน้ำหนักบานประตูสูงสุด: 40 หรือ 80 กก.
- ระยะห่างระหว่างบานประตูและผ่นัง: 12 หรือ 18 มม.



Wall distance 12 mm model A1, E1 ระยะท่างระหว่างบานประตูและผนัง 12 มม. รูปแบบ A1, E1 Wall distance 18 mm model A2, E2 ระยะท่างระหว่างบานประดูและผนัง 18 มม. รูปแบบ A2, E2

-

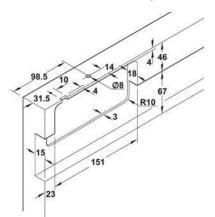
	eaf, without running track แลื่อนครบขุดสำหรับบานเดี่ยว ⊔น)	Min. door width mm ความกว้างบาน อย่างน้อย มม.	Door weight kg น้ำหนักบาน กก.	Model รูปแบบ	Wall distance mm ระยะระหว่าง บานกับผนัง มม.	Silver coloured anodized สีเงินอโนไดซ์	Stainless steel coloured anodized สีสแตนเลสอโนไดซ์
-	Without soft closing mechanism ไม่มีระบบการปิดแบบ นุ่มนวล	500	80 (80-V)	A1 A2	12 18	940.82.171 940.82.172	940.82.123
desettingente	On both sides with	680	40 (40-V)	E1	12	940.42.000	940.42.110
	soft closing mechanism พร้อมระบบปิดแบบนุ่มนวล			E2	18	940.42.102	-
พังสองด้าน			80 (80-V)	E1	12	940.82.000	940.82.124
1				E2	18	940.82.168	-

Packing: 1 set ขนาดบรรจุ: 1 ชุด



**Panel preparation** 

รายละเอียดการเตรียมงานบานประตู



Set consisting of ประกอบด้วย		Wall distance 12 mm ระยะระหว่าง บานกับผนัง 12 มม.	Wall distar ระยะระหว่ บานกับผนั	18 มม.
	1	E1	A2	E2
Running gear ลูกล้อ	AND STOR	2 pcs. 2 ขึ้น	2 pcs. 2 ขึ้น	2 pcs. 2 ขึ้น
Soft and self closing mechanism อุปกรณ์การปิดแบบนุ่มนวล		2 pcs. 2 ขึ้น	_	2 pcs. 2 ขึ้น
Stopper and locking pin ตัวหยุดบานพร้อมตัวล็อค	(Balle	-	2 pcs. 2 ขึ้น	-
Running gear anti-jump device อุปกรณ์ป้องกันลูกล้อตกราง		2 pcs. 2 ขึ้น	2 pcs. 2 ขึ้น	2 pcs. 2 ขึ้น
Cover caps for wall distance 12 mm ฝาครอบสำหรับระยะห่าง 12 มม.		1 pc. 1 ขึ้น	_	_
Cover caps for wall distance 18 mm ฝาครอบสำหรับระยะห่าง 18 มม.		_	1 pc. 1 ชิ้น	1 pc. 1 ขึ้น
Floor guide กันแกว่ง	-	1 pc. 1 ขึ้น	1 pc. 1 ขึ้น	1 pc. 1 ขึ้น

Tracks and accessories รางและอุปกรณ์เสริม		Material วัสดุ	Finish สี	Length mm ความยาว มม.	Cat. No. รหัสสินค้า
Fixing track for wall distance 12 mm		Aluminium	Silver coloured	2,000	940.82.220
ตัวยึดรางบนสำหรับระยะห่างจากผนัง 12 มม.		อะลูมิเนียม	anodized	3,000 940.82	940.82.230
			สีเงินอโนไดซ์	4,000	940.82.240
			6,000	940.82.260	
Fixing track for wall distance 18 mm ตัวยึดรางบนสำหรับระยะท่างจากผนัง 18 มม.	Aluminium	Silver coloured	2,000	940.82.920	
		อะลูมิเนียม	anodized	3,000	940.82.930
		สีเงินอโนไดซ์	4,000	940.82.940	
				6,000	940.82.961
Running track	//	Aluminium	Silver coloured	2,000	940.82.320
รางบน	อะลูมิเนียม	anodized	3,000	940.82.330	
			สีเงินอโนไดซ์	4,000	940.82.340
				6,000	940.82.360

#### Order reference

Catalogue numbers refer to 1 piece. Please indicate the quantities when ordering individual parts. Please order 2 sets for 2-leaf sliding doors. ข้อแนะนำในการสั่งซื้อ

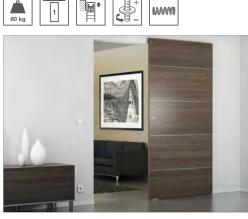
สินค้าที่ระบุในแคตตาล็อกขายเป็นขิ้น กรุณาระบุจำนวนของสินค้าที่ต้องการสั่ง สำหรับบานเลื่อนคู่ กรุณาสั่งซื้อสินค้าจำนวน 2 ชุด

อุปกรณ์บานเลื่อนและบานเฟื้ยม



# Sliding door fitting Design 80-M SLIDO

อุปกรณ์บานเลื่อน รุ่น Design 80-M SLIDO



#### Note

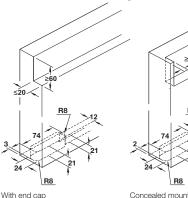
Light abrasion of the floor is possible depending on the material. The tile joints are noticeable when sliding.

# หมายเหตุ

้สำหรับบานเลื่อนรุ่นนี้อาจมีรอยขีดข่วนบนพื้นได้ขึ้นอยู่กับวัสดุที่ใช้

#### Panel preparation

#### รายละเอียดการเตรียมงานประตู



แบบฝาปิดปลายราง

Concealed mounting ติดตั้งแบบช่อน

#### Note

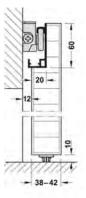
The lateral door overlap changes by  $\geq 5$  mm with concealed installation.

#### หมายเหตุ

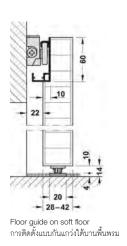
การติดตั้งแบบซ่อน รางหลังบานให้เพิ่มความหนาขอบบาน ระยะ ≥5 เพื่อซ่อนราง

# Installation

การติดตั้ง



Floor guide on hard floor การติดตั้งแบบกันแกว่งใต้บาน



#### Feature

- For 1-leaf timber sliding door
- Invisible running equipment integrated in door
- · Wall mounting installation with plain floor
- Door height adjustable +2 mm

#### Technical data

- Door width: 800-1,800 mm
- Max. door weight per leaf: 80 kg

#### คุณสมบัติ

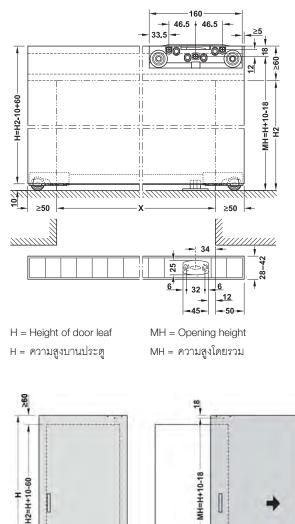
- •่ อุปกรณ์บานเลื่อนครบชุดสำหรับบานเดี่ยว
- ลู่กล้อและรางติดตั้งแบบซ่อน
- สามารถติดตั้งผนังและพื้นเรียบ
- สามารถปรับความสูงบานประตูได้ +2 มม.

#### ข้อมูลทางเทคนิค

- ความกว้างบาน: 800-1,800 มม.
- สามารถรับน้ำหนักบานประตูสูงสุด 80 กก. ต่อหนึ่งบาน

# Section trolley for hanger and guide

#### ระยะการติดตั้งลูกล้อและกันแกว่งบาน



We reserve the right to alter specifications without notice (HTH Architectural Hardware 2019). บริษัทฯ ขอสงวนสิทธิ์การเปลี่ยนแปลงรายคะเอียดโดยมิได้มีการแจ้งล่วงหน้า (อุปกรณ์ฮาร์ดแวร์ 2562)

.50

L=50+X+50

- 120 -

¥-120

₽ 50



	fitting set, with running track อนครบชุด (พร้อมรางบน)	Length mm ความยาว มม.	Cat. No. รหัสสินค้า
	With soft closing mechanism มีระบบการปิดแบบนุ่มนวล	1,100	940.59.008
-		1,800	940.59.009

Packing: 1 set ขนาดบรรจุ: 1 ชุด

Set consisting of ประกอบด้วย		For 1-leaf สำหรับบานเดี่ยว
Running track รางบน		1 pc. 1 ขึ้น
Running gear, top ลูกล้อ	000000	1 pc. 1 ขึ้น
Plate เพลท		3 x 1 mm / 3 x 1 มม. 3 x 2 mm / 3 x 2 มม. 3 x 2 mm / 3 x 3 มม
Soft and self closing mechanism อุปกรณ์ปิดแบบนุ่มนวล		2 pc. 2 ขึ้น
Guide track รางใต้บาน		1 pc. 1 ขึ้น
Floor guide กันแกว่ง		1 pc. 1 ขึ้น
Guide roller, bottom,1 set ลูกล้อและกันแกว่งด้านล่าง	63 63 63 65	1 set. 1 ชุด
End caps, 1 set (1 black pair, 1 silver coloured pair) ฝาครอบปลายราง 1 ชุด (สีดำ 1 คู่ สีเงิน 1 คู่)		1 set. 1 บุด
Spacer roller ลูกล้อ		2 pc. 2 ขึ้น

Additional components อุปกรณ์เสริม		Meterial วัสดุ	Finish สี	Length mm ความยาว มม.	Cat. No. รหัสสินค้า
Guide rail for soft floor อุปกรณ์เสริม		Aluminium อะลูมิเนียม	Silver coloured anodized สีเงินอโนไดซ์	2,200 3,600	940.59.802 940.59.803
		Aluminium	Black anodized	2,200	940.59.812
	~	อะลูมิเนียม	สีดำอโนไดซ์	3,600	940.59.813

อุปกรณ์บานเลื่อนและบานเฟื้ยม



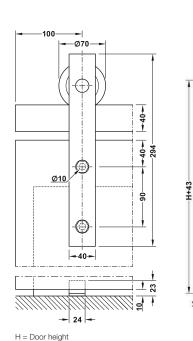
## Sliding door fitting Design 100-S SLIDO

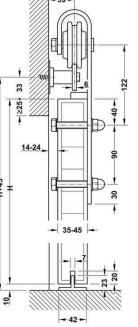
อุปกรณ์บานเลื่อน รุ่น Design 100-S SLIDO





Section trolley hanger and guide ระยะติดตั้งลูกล้อและกันแกว่งบาน





# Features

- For 1-leaf timber sliding door · Wall mounting
- With anti-derailment device •

#### **Technical data**

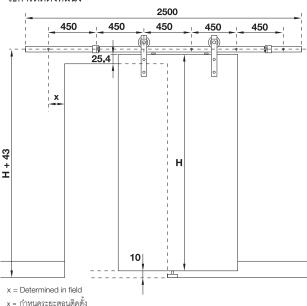
- Max. door weight: 100 kg
- Max. door height: 2,500 mm
- Max. door width: 1,200 mm ٠
- Door thickness: 35-45 mm •

## คุณสมบัติ

- อุปกุรณ์บานเลื่อนครบชุดสำหรับบานเดี่ยว
- ติดตั้งที่ผนัง
- ระบบป้องกันลูกล้อตกราง •
- ข้อมูลทางเทคนิค
- สามารถรับน้ำหนักบานได้มากสุด: 100 กก. ต่อหนึ่งบานประตู •
- สำหรับความสูงบานสูงสุด: 2,500 มม.
- สำหรับความกว้างบานสูงสุด: 1,200 มม.
- สำหรับความหนาบาน: 35-45 มม.

#### Wall mounting

วิธีการติดตั้งที่ผนัง



Sliding door fitting set		Material	Finish	Length mm	Cat. No.
อุปกรณ์บานเลื่อนครบชุด		วัสดุ	สี	ความยาว มม.	รหัสสินค้า
Without soft closing ไม่มีระบบการปิดแบบ	•	Steel เหล็ก	Black สีดำ	2,500	941.32.004

Packing: 1 set ขนาดบรรจุ: 1 ชุด

Packing: 1 pair ขนาดบรรจุ: 1 คู่

H = ความสูงบานประตู

Additional components Material Finish สี อุปกรณ์เสริม วัสดุ Soft closing mechanism Plastic Black ปิดแบบนุ่มนวล พลาสติก สีดำ

Cat. No.

รหัสสินค้า

941.32.410



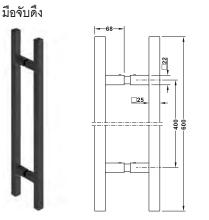
Set consisting of		Material	Finish	For 1-leaf
ประกอบด้วย		วัสดุ	สี	สำหรับ 1 บาน
	Roller hanger	Steel	Black	1 pair
	ลูกล้อสำหรับแขวนบาน	เหล็ก	สีดำ	1 ក្ខាំ
	Running track, 2,500 mm	Steel	Black	1 pc.
	รางบน 2,500 มม.	เหล็ก	สีดำ	1 ขึ้น
ļ	Track stop ตัวหยุดบาน	Zinc alloy ซิงค์อัลลอยด์	Black สีดำ	1 pc. left/1 pc. right 1 ขึ้น ด้านซ้าย/1 ขึ้น ด้านขวา
6	Wall mounting fitting	Steel	Black	6 pcs.
	อุปกรณ์ยึดรางติดผนัง	เหล็ก	สีดำ	6 ขึ้น
	Anti-jump block	Plastic	Black	2 pcs.
	อุปกรณ์กันตกราง	พลาสติก	สีดำ	2 ขึ้น
	Floor guide	Plastic	Black	1 pc.
	กันแกว่ง	พลาสติก	สีดำ	1 ขึ้น
$\searrow$	Hexagon screwdriver	Steel	Galvanized	1 pc.
	สกรูหกเหลี่ยม	เหล็ก	สีกัลวาไนซ์	1 ขึ้น
and the second	Drill bit Ø8	Steel	Galvanized	1 pcs.
	ดอกเจาะ Ø8	เหล็ก	สีกัลวาไนซ์	1 ขึ้น

#### Note

Please install at wall with a distance of 450 mm. หมายเหตุ

อุปกรณ์ยี้ดรางติดผนังให้ติดทุกระยะ 450 มม.

#### Pull handle



#### Features

• For timber door thickness: 37-50 mm

#### คุณสมบัติ

• สำหรับบานประตูไม้หนา 37-50 มม.

Material/Finish วัสดุ/สี	Cat. No. รหัสสินค้า
Stainless steel graphite black	903.00.983
สแตนเลส สีดำถ่าน	
Packing: 1 set	. <u> </u>

ขนาดบรรจุ: 1 ชุด

อุปกรณ์บานเลื่อนและบานเฟื้ยม



# Sliding door fitting Design 100-S SLIDO

อุปกรณ์บานเลื่อนรุ่น Design 100-S SLIDO



37.5

35-45

22.8

10

 $\overline{/}$ 

50


25.4

H + 43

Т

H = Door height

H = ความสูงบานประตู



ര

4

20

#### Features

- For 1-leaf timber sliding door
- Wall mounting installation

#### **Technical data**

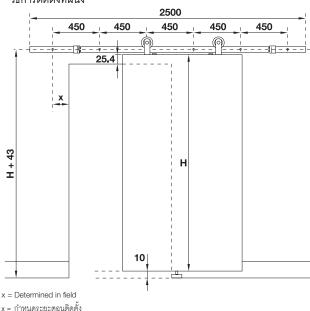
- Max. door weight 100 kg
- Max. door height 2,500 mm
- Max. door width 1,200 mm ٠
- Door thickness 35-45 mm

#### คุณสมบัติ

- •่ สำหรับบานเลื่อนเดี่ยว
- ติดตั้งที่ผนัง
- ข้อมูลทางเทคนิค
- ส<sup>้</sup>ามารถรับน้ำหนักบานได้มากสุด 100 กก. ต่อหนึ่งบานประตู
- สำหรับความสูงบานสูงสุด 2,500 มม. •
- สำหรับความก<sup>ั</sup>ว้างบานสูงสุด 1,200 มม. •
- สำหรับความหนาบาน 35-45 มม. •

#### Installation

วิธีการติดตั้งที่ผนัง



Sliding door fitt		Material/Finish	Length mm	Cat. No.
อุปกรณ์บานเลื่อง		วัสดุ/สี	ความยาว มม.	รหัสสินค้า
-	Without soft closing mechanism ไม่มีระบบการปิดแบบนุ่มนวล	Stainless steel matt สแตนเลสสตีล สีด้าน	2,500	941.32.014

ขนาดบรรจุ: 1 ชุด

Additional components	Material	Finish	Cat. No.
อุปกรณ์เสริม	วัสดุ	สี	รหัสสินค้า
Soft closing mechanism	Plastic	Black	941.32.410
ปิดแบบนุ่มนวล	พลาสติก	สีดำ	

Packing: 1 pair



Set consisting of		Material	Finish	For 1-leaf
ประกอบด้วย		วัสดุ	สี	สำหรับ 1 บาน
22	Roller hanger	Stainless steel	Matt	1 pair
	ลูกล้อสำหรับแขวนบาน	สแตนเลส สตีล	สีด้าน	1 คู่
,	Running track, 2,500mm	Stainless steel	Matt	1 pc.
	รางบน 2,500 มม.	สแตนเลส สดีล	สีด้าน	1 ขึ้น
	Track stop ตัวหยุดบาน	Stainless steel สแตนเลส สดีล	Matt สีด้าน	1 pc. left/1 pc. right 1 ขิ้น ด้านซ้าย/1 ขิ้น ด้านขวา
5	Wall mounting fitting	Stainless steel	Matt	6 pcs.
	อุปกรณ์ยึดรางติดผนัง	สแตนเลส สดีล	สีด้าน	6 ขึ้น
	Anti-jump block	Plastic	Black	2 pcs.
	อุปกรณ์กันตกราง	พลาสติก	สีดำ	2 ขึ้น
	Floor guide	Plastic	Black	1 pc.
	กันแกว่ง	พลาสติก	สีดำ	1 ขึ้น
$\searrow$	Hexagon screwdriver	Steel	Galvanized	1 pc.
	สกรูหกเหลี่ยม	เหล็ก	สีกัลวาไนซ์	1 ขึ้น
No. Contraction	Drill bit Ø8	Steel	Galvanized	1 pcs.
	ดอกเจาะ Ø8	เหล็ก	สีกัลวาไนซ์	1 ขึ้น

#### Note

Please install at wall with a distance of 450 mm.

#### หมายเหตุ

อุปกรณ์ยี่ดรางติดผนังให้ติดทุกระยะ 450 มม.

อุปกรณ์บานเลื่อนและบานเฟื้ยม



# Sliding door fitting Design 150-U SLIDO

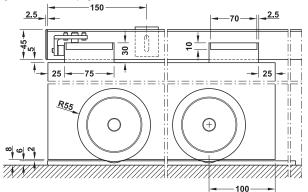
อุปกรณ์บานเลื่อน รุ่น Design 150-U SLIDO







Section running gear and top guide รูปแบบการติดตั้งชุดลูกล้อและกันแกว่งรางบน



#### Feature

- For 1-and 2-leaf timber sliding doors
- Wall and ceiling mounting
- Wall mounting bracket distance +6 mm
- High adjustment in wall bracket ±8 mm, roller area +7 mm
- Assembly to fit at the connection

#### Technical data

- Max. door weight per leaf: 150 kg
- For door thickness: 30-45 mm

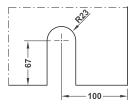
#### คุณสมบัติ

- •่ สำหรับบานเลื่อนเดี่ยวและบานเลื่อนคู่
- สามารถติดตั้งกับผนังหรือฝ้าเพดาน
- สามารถปรับระยะห่างผนัง +6 มม.
- สามารถปรับความสูงด้านผนัง ±8 มม. ด้านลูกล้อ ±7 มม.
- ติดตั้งอุปกรณ์ตามระยะที่กำหนด

ข้อมูลทางเทคนิค

- สามารถรับนำหนักบานประตูสูงสุด: 150 กก. ต่อ 1 บานประตู
- สำหรับความหนาบาน 30-45 มม.

#### Door panel cut out รูปแบบการเจาะประตูสำหรับบานไม้



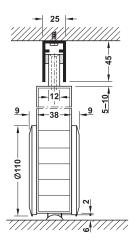
<b>o</b>	Supplied with ประกอบด้วย	Cat.no รหัสสินค้า
- ไม่มีระบบการปิดแบบนุ่มนวล	2 Running gears, Felt guide strips, 2 Guide flanges, 2 Stoppers, Fixing material ลูกล้อ 2 ขิ้น แถบกาว ฝ่ายึด 2 ขิ้น ตัวหยุดบาน 2 ขิ้น อุปกรณ์ติดตั้ง	941.58.010

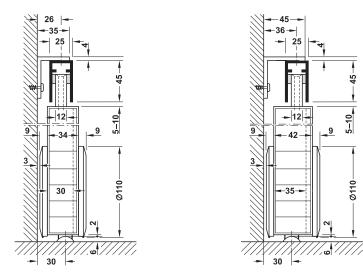
Packing: 1 set ขนาดบรรจุ: 1 ชุด



# Ceiling and wall installation $\tilde{v}$

รูปแบบการติดตั้งบนฝ้าและผนัง





#### Note

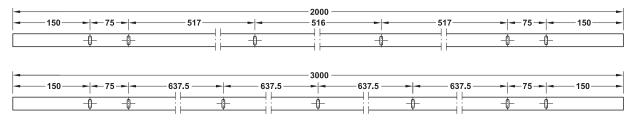
The wall distance of door is always the same, also with different door thicknesses. Please select different sizes of wall mounting brackets for extension of wall distance.

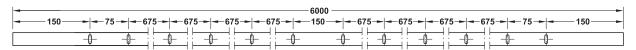
#### หมายเหตุ

แม้ว่าความหนาของบานจะต่างกัน แต่ระยะการติดตั้งห่างจากผนังจะต้องเท่ากันเสมอ ดังนั้นควรเลือกระยะเหล็กฉากให้เหมาะสมกับความหนาบานประตู

#### Drilled top guide track

วิธีการเจาะตำแหน่งกันแกว่งรางบน





Tracks and ac รางและอุปกรณ์		Meterial วัสดุ	Finish สี	Length mm ความยาว มม.	Cat. No. รหัสสินค้า
<i></i>	Bottom running track predrilled (2 pcs), 20 x 6 mm (WxH) รางล่างพร้อมรูนำร่อง (2 ขึ้น) ขนาด 20 x 6 มม. (กxส)	Stainless steel สแตนเลส	Matt สีด้าน	2,000 3,000 6,000	941.58.920 941.58.930 941.58.960
$\checkmark$	Bottom running track undrilled (2 pcs), 20 x 6 mm (WxH) รางล่างไม่มีรูนำร่อง (2 ขึ้น) ขนาด 20 x 6 มม. (กxส)	Stainless steel สแตนเลส	Matt สีด้าน	2,000 3,000 6,000	941.58.820 941.58.830 941.58.860
125	Top guide track drilled, incl. plastic caps กันแกว่งรางบน รวมฝาครอบ	Aluminium อะลูมิเนียม	Stainless steel coloured anodized สีสแตนเลสอโนไดซ์	2,000 3,000 6,000	941.58.720 941.58.730 941.58.760
35 L	Wall mounting breaket, height adjustable Lenght L = wall distance เหล็กฉากสำหรับยึดกับผนัง สำหรับความสูง ความยาว L = ระยะผนัง	Aluminium อะลูมิเนียม	Stainless steel coloured anodized สีสแตนเลสอโนไดซ์	25 35 45 65	941.58.060 941.58.062 941.58.061 941.58.063



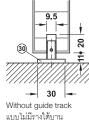
## Sliding door fitting Classic 40-I/80-I/120-I SLIDO

ชุดอุปกรณ์บานเลื่อน รุ่น Classic 40-1/80-1/120-1 SLIDO

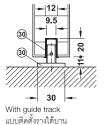




#### Floor guide with zero clearance การติดตั้งอุปกรณ์กันแกว่งแบบปรับได้



6



#### Feature

- For 1- and 2-leaf timber sliding doors
- Door height adjustable +/-3 mm
- Installation with integrated support flange

#### Technical data

• Max. door weight per leaf: 40-120 kg

#### คุณสมบัติ

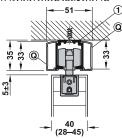
- •่ สำหรับบานเลื่อนเดี่ยวและบานเลื่อนคู่
- สามารถปรับความสูงบานได้ +/-3 มม.
- ติดตั้งแบบฝังปรับความสูงด้านข้าง

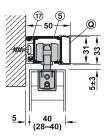
#### ข้อมูลทางเทคนิค

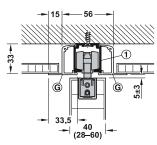
สามารถรับน้ำหนักบานได้ 40-120 กก. ต่อหนึ่งบานประตู

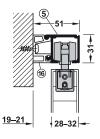
#### Ceiling installation and wall mounting

วิธีการติดตั้งที่ผนังและเพดาน









Sliding door fitting set, without running track		Version	Min. door width mm	40 kg	80 kg	120 kg
อุปกรณ์บานเลื่อนครบชุด (ไม่รวมรางบน)		รูปแบบ	ความกว้างบานอย่างน้อย มม.	40 กก.	80 กก.	120 กก.
-	Without soft closing mechanism ไม่มีระบบปิดแบบนุ่มนวล	A	_	940.43.081	940.82.148	941.25.005
-	On one side with soft closing mechanism พร้อมระบบปิดแบบนุ่มนวล 1 ด้าน	В	594 (40-l/80-l) 683 (120-l)	940.43.082	940.82.149	941.25.006
	On both sides with soft closing mechanism พร้อมระบบปิดแบบนุ่มนวล 2 ด้าน	E	920 (40-I/80-I) 1,098 (120-I)	940.43.084	940.82.152	941.25.007

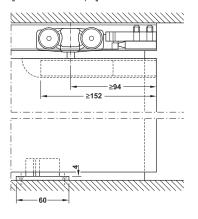
Packing: 1 set ขนาดบรรจุ: 1 ชุด

#### Order reference

Individual components	. page 6.36
Tracks and accessories	. page 6.37
Wall pocket solution	. page 6.40
ข้อแนะนำการสั่งซื้อ	
ส่วนประกอบแยกขึ้น	.หน้า 6.36
รางและอุปกรณ์เสริม	
ติดตั้งบานเลื่อนแบบซ่อนผนัง	.หน้า 6.40

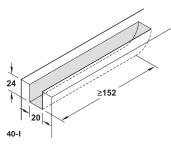


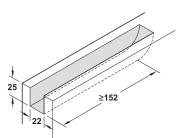
#### Selection guide and trolley hanger รูปแบบการติดตั้งชุดลูกล้อและกันแกว่ง



#### **Routing dimension**

ระยะเจาะบาน





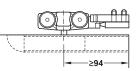
80-I and 120-I

Version A without soft closing mechanism

แบบ A ไม่มีระบบปิดแบบนุ่มนวล

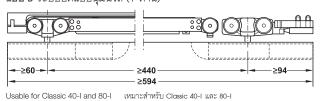


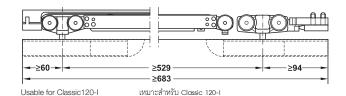
≥94



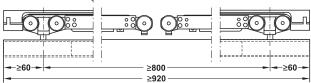
Usable for Classic 40-I - 120-I เหมาะสำหรับ Classic 40-I - 120-I

Version B with soft closing mechanism (1-side) แบบ B ระบบปิดแบบนุ่มนวล (1 ด้าน)

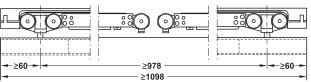




Version E with soft closing mechanism (both sides) แบบ E ระบบปิดแบบนุ่มนวล (2 ด้าน)



Usable for Classic 40-I and 80-I เหมาะสำหรับ Classic 40-I และ 80-I



Usable for Classic 120-I

เหมาะสำหรับ Classic 120-I

# Sliding and Folding Door Fittings อุปกรณ์บานเลื่อนและบานเฟี้ยม Sliding Door Fittings–Timber Doors อุปกรณ์สำหรับบานไม้



Set consisting of ประกอบด้วย		Model รุ่น	Version รูปแบบ	For 1-leaf สำหรับบานเดี่ยว
C. C	Running gear, 4-wheel, suspension screw with concealed flange for screw-mounting ลูกล้อพร้อมสกรู และแหวนยึดแผ่นเพลทเหล็กแขวนบานแบบซ่อน	40-1	A	2 pcs. 2 ขึ้น
		_	B	1 pcs. 1 ขึ้น
	Soft and self closing mechanism อุปกรณ์ปิดแบบนุ่มนวล		В	1 pc. 1 ขึ้น
( BE			E	2 pcs. 2 ขึ้น
(GEG)	Running gear, 4-wheel, suspension screw with concealed flange for screw-mounting	80-I	A	2 pcs. 2 ขึ้น
	ลูกล้อพร้อมสกรู และแหวนยึดแผ่นเพลทเหล็กแขวนบานแบบช่อน		В	1 pc. 1 ขึ้น
a start	Soft and self closing mechanism อุปกรณ์ปิดแบบนุ่มนวล		В	1 pc. 1 ขึ้น
Co.			E	2 pcs. 2 ขึ้น
(SEC)	Running gear, 4-wheel, suspension screw with concealed flange for screw-mounting	120-I	A	2 pcs. 2 ขึ้น
in the second seco	ลูกล้อพร้อมสกรู และแหวนยึดแผ่นเพลทเหล็กแขวนบานแบบซ่อน		В	1 pc. 1 ขึ้น
and the second sec	Soft and self closing mechanism อุปกรณ์ปิดแบบนุ่มนวล		В	1 pc. 1 ขึ้น
Contraction of the second seco			E	2 pcs. 2 ขึ้น
	Floor guide กันแกว่ง	40/80/120-I	A, B, E	1 pc. 1 ขึ้น
	Track buffer with retainer spring and rubber buffer ตัวหยุดบานพร้อมส่วนยึดลูกล้อแบบยึดหยุ่น	40-I	A	2 pcs. 2 ขึ้น
			В	1 pc. 1 ขึ้น
		80/120-I	А	2 pcs. 2 ขึ้น
			В	1 pc. 1 ขึ้น
	Release device with stopper อุปกรณ์ปลดบานพร้อมตัวหยุด ใช้กับระบบปิดแบบนุ่มนวล	40/80/120-I	В	1 pc. 1 ขึ้น
5			E	2 pcs. 2 ขึ้น

#### Order reference

Track, panel and accessories must be order separately. For 2 leaf sliding doors to order 2 sets.

**ข้อแนะนำการสั่งซื้อ** กรุณาสั่งซื้อต่างหาก สำหรับ ราง บานประตู และอุปกรณ์เสริม สำหรับบานเลื่อนคู่ กรุณาสั่งซื้อขุดลูกล้อจำนวน 2 ขุด



Running tracks			Material	Finish	Length mm	Cat. No.
รางบน			วัสดุ	สี	ความยาว มม.	รหัสสินค้า
· .	Single running track, pre-drilled,	1	Aluminium	Silver coloured	2,000	940.43.922
	31 x 33 mm (W x H)		อะลูมิเนียม	anodized	3,000	940.43.932
	รางบนพร้อมรูนำร่อง 31 x 33 (ก x ส)			สีเงินอโนไดซ์	4,000	940.43.942
					6,000	940.43.962
	Single running track	5	Aluminium	Silver coloured	2,000	941.25.920
	รางบน		อะลูมิเนียม	anodized	3,000	941.25.930
				สีเงินอโนไดซ์	4,000	941.25.940
					6,000	941.25.960
////	Mounting rail, pre-drilled,	16	Aluminium	Silver coloured	2,000	941.25.821
	width 19 mm		อะลูมิเนียม	anodized	3,000	941.25.831
	รางยึดผนังพร้อมรูนำร่องกว้าง 19 มม.			สีเงินอโนไดซ์	4,000	941.25.841
					6,000	941.25.861
	Mounting rail, pre-drilled,	17	Aluminium	Silver coloured	2,000	941.25.820
	width 8 mm		อะลูมิเนียม	anodized	3,000	941.25.830
	รางยึดผนังพร้อมรูนำร่องกว้าง 8 มม.			สีเงินอโนไดซ์	4,000	941.25.860

#### Order reference

Please order threaded end insert for running track (5) and mounting rail (16) or (17) separately

## ข้อแนะนำในการสั่งซื้อ

กรุณาสั่งซื้อแกนต่อรางสำหรับติดตั้งราง (5), (16) หรือ (17) แยกต่างหาก

#### Installation (running track 5 and mounting rail 16 or 77

Slide in threaded end insert at rail ends. The running track and mounting rail ends must be fixed with silcone points when installed between walls

การติดตั้ง (รางบน 💿 และรางยึดผนัง 🔞 หรือ 👘

ติดตั้งรางโดยเลื่อนรางบนเข้ากับรางยึดผนังจนถึงปลายราง โดยรางบนต้องยึดด้วยซิลิโคนเข้ากับรางยึดผนัง



Mounting brackets เหล็กฉากและอุปกรณ์			Area of application การใข้งาน	Material วัสดุ	Finish สี	Wall distance track centre mm ระยะห่างผนัง	Length mm ความยาว ราง มม.	Cat. No. รหัสสินค้า
1	Mounting bracket	10	u 0	Steel	Galvanized	16–25	36	940.42.061
	เหล็กฉาก		สำหรับรางบน 🕦	เหล็ก	สี่กัลวาไนซ์	18–33	44	940.62.061
						33–55	64	940.42.063
0 10x + 10x	Threaded end insert for running track แกนสำหรับต่อราง	_	For running track (5) and mounting rail (16) or (17) สำหรับรางบน (5) และราง ยึดผนัง (16) หรือ (17)	Steel เหล็ก	Galvanized สีกัลวาไนซ์	_	-	941.25.090
	Floor guide for installation in wall pocket, with zero clearance กันแกว่งรางล่าง สำหรับติดตั้งบนเส้น หลังผนังแบบระยะ ศูนย์องศา		For installation on one or both sides to front side of sliding door wall pocket, for gap width 8–8.5 mm สำหรับติดตั้งด้านใดด้าน หนึ่งหรือทั้งสองด้านที่ติดตั้ง หลังผนังระยะห่างระหว่าง ข่อง 8-8.5 มม.	Steel เหล็ก	Galvanized สีกัลวาไนซ์	_	_	940.42.035

#### Note

Install mounting brackets every 400 mm.

### หมายเหตุ


ติดตั้งเหล็กฉากทุกระยะ 400 มม.

Panels and ac ฝาครอบและอุป			Area of application การใข้งาน	Material วัสดุ	Finish สี	Length mm ความยาว ราง มม.	Width B mm ความกว้าง B มม.	Cat. No. รทัสสินค้า
	Clip panel, for integration in	G	For running track (1)	Aluminium	Silver coloured anodized	2,000	-	940.43.620
	suspended ceilings		สำหรับรางบน 🕦	อะลูมิเนียม	สเงินอโนไดซ์	3,000		940.43.630
	ฝาครอบรางบน					4,000		940.43.640
	สำหรับติดตั้งในฝ้า					6,000		940.43.660
	Clip panel,	0	For running track (1), and (5)	Aluminium	Silver coloured	2,000	_	941.25.620
$\left  \right\rangle$	height 33 mm ฝาครอบรางสูง 33		สำหรับรางบน 🕦 และ 🍮	อะลูมิเนียม	anodized สีเงินอโนไดซ์	3,000		941.25.630
	มม.				6167 10 16 16 6 FULL	6,000		941.25.660
*B.	End cap set ฝาปิดปลายราง	-	For running track (1) and panel (a) for running track (5), mounting rail (7) and panel (a) สำหรับรางบน (1) ติดตั้งกับ ฝาครอบราง (a) สำหรับรางบน (5), ติดตั้งกับรางยึดผนัง (7) และฝาครอบราง (a)	Plastic พลาสติก	Silver coloured สีเงิน	_	50	941.25.040
			For running track (5), mounting rail (6) and panel (0) สำหรับรางบน (5) ติดตั้งกับรางยึด ผนัง (16) และฝาครอบราง (0)	Plastic พลาสติก	Silver coloured สีเงิน	-	61	941.25.041
			For running track () and 2x panel () สำหรับรางบน () ติดตั้งกับ ฝาครอบราง () x 2	Plastic พลาสติก	Silver coloured สีเงิน	_	61	941.25.042
	Guide track, bottom	31	For floor guide with zero clearance (18)	Plastic	Black	1,000	-	940.42.050
	pottom รางล่าง		clearance (8) สำหรับกันแกว่ง (18)	พลาสติก	สีดำ	1,500		940.42.051
						2,000		940.42.052

We reserve the right to alter specifications without notice (HTH Architectural Hardware 2019). บริษัทฯ ขอสงวนสิทธิ์การเปลี่ยนแปลงรายละเอียดโดยมิได้มีการแจ้งล่วงหน้า (ถุปกรณ์ชาร์ดแวร์ 2562)

## Sliding and Folding Door Fittings อุปกรณ์บานเลื่อนและบานเฟี้ยม Sliding Door Fittings–Timber Doors อุปกรณ์สำหรับบานไม้






New products and systems: www.hafelethailand.com/www.hafele.co.th ผลิตภัณฑ์และนวัตกรรมใหม่: www.hafelethailand.com/www.hafele.co.th



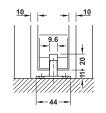
## Additional set Classic Running track for wall pocket solution

ชุดอุปกรณ์รางเสริมสำหรับบานเลื่อนแบบซ่อนในผนัง





#### Floor guide การติดตั้งตัวกันแกว่ง



Without guide track

แบบไม่มีรางใต้บาน



\_\_10

With guide track แบบติดตั้งรางใต้บาน

10

#### Feature

- For internal wall pocket widths 75, 100 or 125 mm
- Running track, running gear, self-closing mechanism can removed after installation without wall opening
- Stopper position inside wall pocket can be adjusted after installation

#### Technical data

• Max. door weight per leaf: 40-120 kg

## คุณสมบัติ

- อุปกรณ์รางเสริมสำหรับสำหรับบานเลื่อนช่อนในผนัง 75, 100
   และ 125 มม.
- รางบน ลูกล้อ อุปกรณ์ เปิด-ปิด บานอย่างนุ่มนวล สามารถถอดออกได้ โดยที่ไม่ต้องรื้อผนัง
- อุปกรณ์หยุดบานสามารถปรับหลังจากติดตั้งเสร็จ

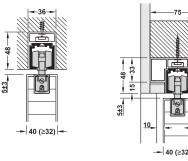
100

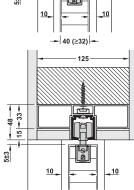
40 (≥32)

#### ข้อมู่ลทางเทคนิค

513

สามารถรับน้ำหนักบานประตูสูงสุด 40-120 กก. ต่อหนึ่งบานประตู





40 (≥32)

				140 (202)1		_,.
Set consisting o ประกอบด้วย	ſ	Material วัสดุ	Finish สี	Dim. (W x L) mm ขนาด (ก x ย) มม.	Effective length mm ระยะติดตั้ง มม.	Cat. No. รหัสสินค้า
	Track and rail set for wall pocket	Aluminium	Silver	36 x 2,000	1,980	940.43.280
	installation, consists of running track and mounting rail, floor guide	อะลูมิเนียม	coloured anodized	36 x 2,500	2,480	940.43.281
	ชุดรางเสริมประกอบด้วย รางบน,		สีเงินอโนไดซ์	36 x 3,000	2,980	940.43.282
	รางเสริม, กันแกว่ง		6160 160 616 6111	75 x 2,000	1,980	940.43.291
				75 x 2,500	2,480	940.43.292
SI G				75 x 3,000	2,980	940.43.293
9				100 x 2,000	1,980	940.43.294
Č,				100 x 2,500	2,480	940.43.295
~				100 x 3,000	2,980	940.43.296
				125 x 2,000	1,980	940.43.297
				125 x 2,500	2,480	940.43.298
				125 x 3,000	2,980	940.43.299
<u> </u>	Floor guide	Plastic	Grey	-	-	940.42.038
(a) a	กันแกว่ง	พลาสติก	สีเทา			
	Guide track, bottom	Plastic	Black	-	1,000	940.42.050
	รางล่าง	พลาสติก	สีดำ	-	1,500	940.42.051
				-	2,000	940.42.052

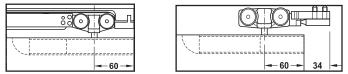


#### Application matrix for wall pocket solution

Prerequisite: Wall pocket is in the middle of the masonry wall. Must have enough space for door widths of 670–1,470 mm. การใช้งานสำหรับบานเลื่อนแบบช่อนผนัง

หมายเหตุ: ช่องว่างตรงกลางระหว่างผนังต้องมีพื้นที่เพียงพอสำหรับความกว้างบาน 670-1,470 มม.

Internal opening mm ความกว้างช่องเปิด	Total door width mm ความกว้างบานรวม	Door protrusion into the pocket mm ความหนาช่องเก็บบาน	Door thickness mm ความหนาบาน	Pocket width mm ความกว้างช่อง ซ่อนหลังผนัง มม.	Gap between door and pocket (left side/right side) mm ระยะห่างระหว่างบานกับข่องข้าง ผนัง มม.
มม.	มม.	มม.	มม.	ขอนทสงผนง มม.	ผนง มม.
650–700	670–720	20	32–42	52–62	10
701–800	721-820				
801–1,000	821-1,020				
1,001–1,200	1,021–1,220				
1,201–1,450	1,221–1,470				



#### Note

Adhere to distance from door edge to centre of suspension point or pivoting point. This is required for swivelling the door into the wall pocket.

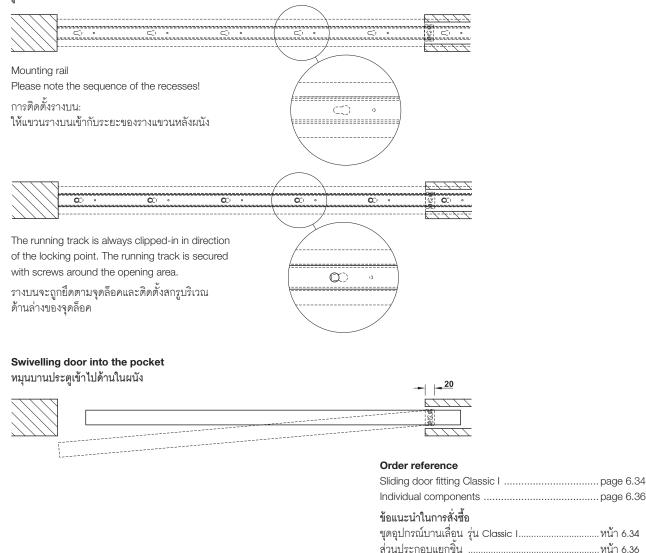
ระยะขอบบ่านประตูถึงจุดกึ่งกลางของลูกล้อ โดยจะต้องมีระยะหมุนบานประตูเข้าไปในผนัง

#### Installation

We reserve the right to alter specifications without notice (HTH Architectural Hardware 2019).

บริษัทฯ ขอสงวนสิทธิ์การเปลี่ยนแปลงรายละเอียดโดยมิได้มีการแจ้งล่วงหน้า (อุปกรณ์ฮาร์ดแวร์ 2562)

#### รูปแบบการติดตั้ง






## Sliding door fitting Classic 40-P/80-P/120-P SLIDO

อุปกรณ์บานเลื่อน รุ่น Classic 40-P/80-P/120-P SLIDO







Floor guide

การติดตั้งตัวกันแกว่ง



#### Feature

- For 1- and 2-leaf timber sliding doors
- Door height adjustable
- Suspension fitting with screwed on support flange
- Optional soft close device

#### Technical data

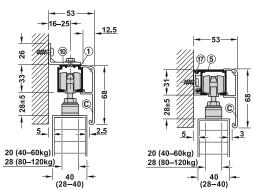
• Max. door weight per leaf: 40-120 kg

#### คุณสมบัติ

- •่ สำหรับบานเลื่อนเดี่ยวและบานเลื่อนคู่
- สามารถปรับความสูงบานประตูได้
- เพลทแขวนบานแบบมีปีกสำหรับยึดสกรู
- สามารถเลือกแบบมีอุปกรณ์การปิดแบบนุ่มนวล
- ข้อมูลทางเทคนิค
- สามารถรับน้ำหนักบานประตูสูงสุด 40-120 กก. ต่อหนึ่งบานประตู

#### Ceiling installation and wall mounting

การติดตั้งบนผนังและเพดาน



0	fitting set, without running track ลื่อนครบขุด (ไม่รวมรางบน)	Version รูปแบบ	Min. door width mm ความกว้างบานอย่างน้อย มม.	40 kg 40 กก.	80 kg 80 กก.	120 kg 120 กก.
-	Without soft closing mechanism ไม่มีระบบปิดแบบนุ่มนวล	A	500 (40-P/120-P)	940.42.005	940.82.100	941.02.100
	On one side with soft closing mechanism พร้อมระบบปิดแบบนุ่มนวล 1 ด้าน	В	592 (40-P/80-P) 681 (120-P)	940.43.000	940.82.102	941.25.131
	On both sides with soft closing mechanism	С	727–846	940.43.009	940.82.115	-
-	mechanism   พร้อมระบบปิดแบบนุ่มนวล 2 ด้าน	D	847–966	940.43.005	940.82.103	-
	4	E	916 (40-P/80-P) 1,094 (120-P)	940.43.008	940.82.112	941.25.134

Packing: 1 set ขนาดบรรจุ: 1 ชุด

#### Order reference

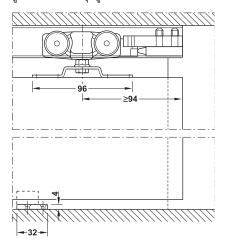
Individual components	page 6.44
Tracks and accessories	page 6.49
Sliding door application	page 6.55
ข้อแนะนำในการสู้่งซื้อ	
ส่วนประกอบแยกขึ้น	page 6.44
รางและอุปกรณ์เสริม	page 6.49
รูปแบบการติดตั้ง	page 6.55



6



#### Selection guide and trolley hanger รูปแบบการติดตั้งชุดลูกล้อและกันแกว่ง



### Soft closing versions overview

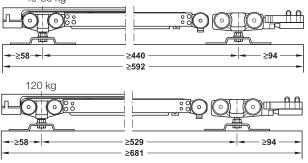
#### ภาพรวมของระบบปิดแบบนุ่มนวล

**Version A** without soft closing mechanism แบบ A ไม่มีระบบการปิดแบบนุ่มนวล

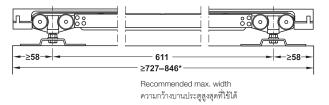


Version B with soft closing mechanism (1-side) แบบ B ระบบการปิดแบบนุ่มนวล (1 ด้าน)

40-80 kg



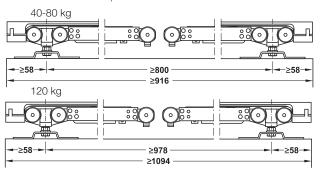
Version C with soft closing mechanism (both sides) แบบ C ระบบการปิดแบบนุ่มนวล (2 ด้าน)



Version D with soft closing mechanism (both sides) แบบ D ระบบการปิดแบบนุ่มนวล (2 ด้าน)



Version E with soft closing mechanism (both sides) แบบ E ระบบการปิดแบบนุ่มนวล (2 ด้าน)



We reserve the right to alter specifications without notice (HTH Architectural Hardware 2019). บริษัทฯ ขอสงวนสิทธิ์การเปลี่ยนแปลงรายละเอียดโดยมีได้มีการแจ้งล่วงหน้า (อุปกรณ์ฮาร์ดแวร์ 2562)



Set consisting of ประกอบด้วย		Model รุ่น	Version รูปแบบ	For 1-leaf สำหรับบานเดี่ยว	Cat. No. รหัสสินค้า
<u>C</u>	Running gear, 4-wheel, suspension screw with nut and supporting flange for screw-mounting ลูกล้อพร้อมสกรูและแหวนยึดแผ่นเพลทเหล็กแขวนบาน แบบมีปีกสำหรับยึดสกรู	40-P	A B	2 pcs. 2 ขึ้น 1 pc. 1 ขึ้น	940.42.013
	Soft and self closing mechanism อุปกรณ์ปิดแบบนุ่มนวล	-	B	1 pc. 1 ขึ้น 2 pcs.	940.42.017
6	Running gear, 4-wheel, suspension screw with nut	_	C	2 ขึ้น 1 pc.	940.43.012
	and supporting flange for screw-mounting Soft and self closing mechanism both side ลูกล้อพร้อมสกรูและแหวนยึดแผ่นเพลทเหล็กแขวนบาน แบบมีปีกสำหรับยึดสกรูอุปกรณ์ปิดแบบนุ่มนวล 2 ด้าน		D	1 ขึ้น 1 pc. 1 ขึ้น	940.42.016
<i>E</i> C	Running gear, 4-wheel, suspension screw with nut and supporting flange for screw-mounting	80-P	A	2 pcs. 2 ขึ้น	940.82.012
	ลูกล้อพร้อมสกรูและแหวนยึดแผ่นเพลทเหล็กแขวนบาน แบบมีปีกสำหรับยึดสกรู		В	1 pc. 1 ขึ้น	
	Soft and self closing mechanism อุปกรณ์ปิดแบบนุ่มนวล		В	1 pc. 1 ขึ้น	940.82.018
6 de la constanción de la constancica constanción de la constanción de la constanción de la constanció			E	2 pcs. 2 ขึ้น	
	Running gear, 4-wheel, suspension crew with nut and supporting flange for screw-maunting soft and self closing mechanism both side		С	1 pc. 1 ขึ้น	940.82.019
	ลูกล้อพร้อมสกรูและแหวนยึดเพลทเหล็กแขวนบานแบบ มีปีกสำหรับยึดสกรูอุปกรณ์เปิด-ปิด แบบนุ่มนวล 2 ด้าน		D	1 pc. 1 ขึ้น	940.82.015
SE	Running gear, 4-wheel, suspension screw with nut and supporting flange for screw-mounting ลูกล้อพร้อมสกรูและแหวนยึดแผ่นเพลทเหล็กแขวนบาน แบบมีปีกสำหรับยึดสกรู	120-P	A	2 pcs. 2 ขึ้น	941.02.021
A A A A A A A A A A A A A A A A A A A	Soft and self closing mechanism อุปกรณ์ปิดแบบนุ่มนวล	_	В	1 pc. 1 ขึ้น	941.25.131
(C)	Floor guide ตัวกันแกว่ง	40/80/120-P	A, B, C, D	1 pc. 1 ขึ้น	940.42.031
	Track buffer with retainer spring and rubber buffer ตัวหยุดบานพร้อมส่วนยึดลูกล้อแบบยืดหยุ่น	40-P	A	2 pcs. 2 ขึ้น	940.42.040
			В	1 pc. 1 ขึ้น	
		80/120-P	A	2 pcs. 2 ขึ้น	940.42.041
	Delesse de las villestes	40/00/1200 5	B	1 pc. 1 ขึ้น	0.40,40,0.40
	Release device with stopper อุปกรณ์ปลดบานพร้อมตัวหยุดใช้กับระบบปิด แบบปรมวอ	40/80/120-P	В С, D, E	1 pc. 1 ชิ้น 2 pcs	940.42.042
<b>F</b>	แบบนุ่มนวล		U, D, E	2 pcs. 2 ขึ้น	

#### Order reference

Catalogue numbers refer to 1 piece. Please indicate the quantities when ordering individual parts. Please order 2 sets for 2 leaf sliding doors. ข้อแนะนำในการสั่งซื้อ

้สินค้าที่ระบุในแคตตาล็อกขายเป็นขึ้น กรุณาระบุจำนวนของสินค้าที่ต้องการสั่ง สำหรับบานเลื่อนคู่ กรุณาสั่งซื้อสินค้าจำนวน 2 ชุด

6



## Sliding door fitting Classic 40-K/80-K/120-K

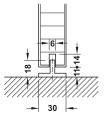
อุปกรณ์บานเลื่อน รุ่น Classic 40-K/80-K/120-K



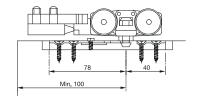


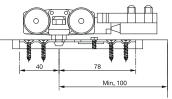


Floor guide การติดตั้งตัวกันแกว่ง



Version A without soft closing mechanism แบบ A ไม่มีระบบการปิดแบบนุ่มนวล





Sliding door fitting set, without running track	Version	40 kg	80 kg	120 kg
อุปกรณ์บานเลื่อนครบชุด (ไม่รวมรางบน)	รูปแบบ	40 กก.	80 กก.	120 กก.
Without soft closing mechanism ไม่มีระบบปิดแบบนุ่มนวล	A	940.42.126	940.82.126	941.25.126

Packing: 1 set ขนาดบรรจุ: 1 ชุด



## Feature

- For 1- and 2-leaf timber sliding doors
- Door height adjustable
- · Suspension fitting with concealed support flange

#### Technical data

• Max. door weight per leaf: 40-120 kg

#### คุณสมบัติ

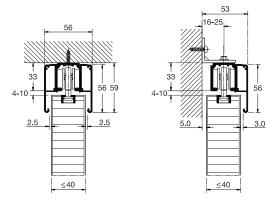
- •่ สำหรับบานเลื่อนเดี่ยวและบานเลื่อนคู่
- สามารถปรับความสูงบานประตูได้
- เพลทแขวนบานแบบระบบผัง

#### ข้อมูลทางเทคนิค

สามารถรับน้ำหนักบานประตูสูงสุด 40-120 กก. ต่อหนึ่งบานประตู

#### Ceiling installation and wall mounting

การติดตั้งบนผนังและเพดาน





## Sliding door fitting Classic 40-0/80-0/120-0 SLIDO

อุปกรณ์บานเลื่อน รุ่น Classic 40-0/80-0/120-0 SLIDO







#### Feature

- For 1- and 2-leaf timber sliding doors
- Door height adjustable
- Suspension with recessed flange clip (without tools)

#### Technical data

• Max. door weight per leaf: 40-120 kg

#### คุณสมบัติ

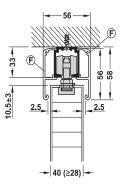
- สำหรับบานเลื่อนเดี่ยวและบานเลื่อนคู่
- สามารถปรับความสูงบานประตูได้
- แผ่นเพลทแขวนบาน<sup>ี้</sup>แบบคลิป (ไม่ต้องใช้เครื่องมือ)
- ข้อมูลทางเทคนิค
- สามารถรับน้ำหนักบานประตูสูงสุด 40-120 กก. ต่อหนึ่งบานประตู

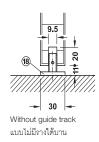
#### Ceiling installation and

wall mounting

วิธีการติดตั้งที่ผนังและเพดาน

**Floor guide** การติดตั้งกันแกว่ง





0	fitting set, without running track ลื่อนครบชุด (ไม่รวมรางบน)	Version รูปแบบ	Min. door width mm ความกว้างบานอย่างน้อย มม.	40 kg 40 กก.	80 kg 80 กก.	120 kg 120 กก.
-	Without soft closing mechanism ไม่มีระบบปิดแบบนุ่มนวล	A	500 (40-0/120-0)	940.42.006	940.82.101	941.02.101
	On one side with soft closing mechanism พร้อมระบบปิดแบบนุ่มนวล 1 ด้าน	В	592 (40-O/80-O) 681 (120-O)	940.43.001	940.82.104	941.25.111
	On both sides with soft closing mechanism พร้อมระบบปิดแบบนุ่มนวล 2 ด้าน	E	916 (40-O/80-O) 1094 (120-O)	940.43.006	940.82.105	941.25.114

Packing: 1 set ขนาดบรรจุ: 1 ชุด

#### Order reference

Individual components	page 6.48
Tracks and accessories	page 6.49
Sliding door application	page 6.55
ข้อแนะนำในการสั่งซื้อ	
ส่วนประกอบแยกขึ้น	

6

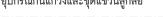
New products and systems: www.hafelethailand.com/www.hafele.co.th ผลิตภัณฑ์และนวัตกรรมใหม่: www.hafelethailand.com/www.hafele.co.th -C. ( @ 0)

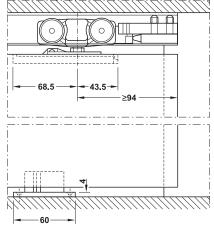
Right flange clip

คลิปหนีบด้านขวา



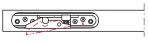
#### Section guide and trolley hanger อุปกรณ์กันแกว่งและชุดแขวนลูกล้อ



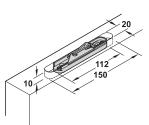


## Installation

การติดตั้ง



Left flange clip คลิปหนีบด้านซ้าย



Routing dimension ระยะการเจาะบาน

#### Soft closing versions overview ภาพรวมของระบบปิดแบบนุ่มนวล

Version A without soft closing mechanism, for Classic 40-120-0 แบบ A ไม่มีระบบการปิดแบบนุ่มนวล สำหรับรุ่น Classic 40-120-0



Version B with soft closing mechanism (1-side) for Classic 40-80-0 แบบ B ระบบการปิดที่นุ่มนวล (1 ด้าน) สำหรับรุ่น Classic 40-80-0

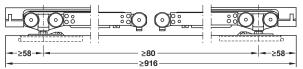
		]
-≥58->	≥440	1
	≥592	

**Version B** with soft closing mechanism (1 sides) for Classic 120-0 แบบ B ระบบการปิดแบบนุ่มนวล (1 ด้าน) สำหรับรุ่น Classic 120-0

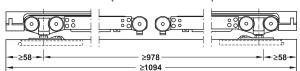
	<b>≓</b>	
->58	_ ≥529	>01
<	≥681 —	

**Version E** with soft closing mechanism (1 side), for Classic 40-0 and 80-0

แบบ E ระบบการปิดแบบนุ่มนวล (1 ด้าน) สำหรับรุ่น Classic 40-0 และ 80-0



Version E with soft closing mechanism (both side), for Classic 120-O แบบ E ระบบการปิดแบบนุ่มนวล (2 ด้าน) สำหรับรุ่น Classic 120-O



## อุปกรณ์บานเลื่อนและบานเฟี้ยม อุปกรณ์สำหรับบานไม้



Set consisting of ประกอบด้วย		Model รุ่น	Mounting การติดตั้ง	Version รูปแบบ	For 1-leaf สำหรับบานเดี่ยว	Cat. No. รหัสสินค้า
	Running gear, 4 rollers, suspension screw with nut, flange clip for hooking in (without tool)	40-0	Left ซ้าย	A	1 pc. 1 ขึ้น	940.42.014
	เอง) ลูกล้อพร้อมสกรูและแผ่นเพลทแขวนบานแบบคลิป		Right ขวา	А, В	1 pc. 1 ขึ้น	940.42.015
	Running gear, 4 rollers, suspension screw with nut, flange clip for hooking in (without tool) with soft and self closing mechanism		Left ช้าย	B, E	1 pc. 1 ขึ้น	940.42.018
and the second	<ul> <li>ถึงเป็า รับใน สาย รับใน เป็นเพลาแขวนบานแบบคลิป ลูกล้อพร้อมสกรูและแผ่นเพลาแขวนบานแบบคลิป พร้อมระบบการปิดแบบนุ่มนวล</li> </ul>		Right ขวา	E	1 pc. 1 ขึ้น	940.42.019
(A)	Running gear, 4 rollers, suspension screw with nut, flange clip for hooking in (without		Left ซ้าย	A	1 pc. 1 ขึ้น	940.82.013
	tool) ลูกล้อพร้อมสกรูและแผ่นเพลทแขวนบานแบบคลิป		Right ขวา	А, В	1 pc. 1 ขึ้น	940.82.014
	Running gear, 4 rollers, suspension screw with nut, flange clip for hooking in (without tool) with soft and self closing mechanism	-	Left ซ้าย	B, E	1 pc. 1 ขึ้น	940.82.016
	สาย เป็น เป็น เป็น เป็น เป็น เป็น เป็น เป็น		Right ขวา	E	1 pc. 1 ขึ้น	940.82.017
	Running gear, 4 rollers, suspension screw with nut, flange clip for hooking in (without tool)		Left ซ้าย	A	1 pc. 1 ขึ้น	941.02.022
	เออม ลูกล้อพร้อมสกรูและแผ่นเพลทแขวนบานแบบคลิป		Right ขวา	A	1 pc. 1 ขึ้น	941.02.023
	Running gear, 4 rollers, suspension screw with nut, flange clip for hooking in (without tool) with soft and self closing mechanism	120-0	Left ซ้าย	A	1 pc. 1 ขึ้น	-
	ลูกล้อพร้อมสกรูและแผ่นเพลทแขวนบานแบบคลิป พร้อมระบบการปิดแบบนุ่มนวล		Right ขวา	A, B	1 pc. 1 ขึ้น	-
-	Floor guide ตัวกันแกว่ง	-	-	A, B, E	1 pc. 1 ขึ้น	940.42.031
100 S S	Track buffer with retainer spring and rubber buffer	40/80/ 120-0	-	A	2 pcs. 2ขึ้น	940.42.041
	ตัวหยุดบานพร้อมส่วนยึดลูกล้อแบบยึดหยุ่น			В	1 pc. 1 ขึ้น	_
	Release device with stopper, key tool อุปกรณ์ปลดบานพร้อมตัวหยุด ใช้กับระบบปิด	80/ 120-0	-	В	1 pc. 1 ขึ้น	940.42.042
5	แบบนุ่มนวล			E	2 pcs. 2 ขึ้น	
2 Contraction of the second se	Mounting key tool เครื่องมือสำหรับประกอบ	80/ 120-0	-	A, B, E	1 pc. 1 ขึ้น	940.43.032

## อุปกรณ์บานเลื่อนและบานเฟื้ยม



Running tracks รางบน		Material วัสดุ	Finish สี	Length mm ความยาว มม.	Cat. No. รหัสสินค้า	
	Single running track, pre-drilled, 31 x 33 mm (W x H) รางบนพร้อมรูนำร่อง 31 x 33		Aluminium อะลูมิเนียม	Silver coloured anodized สีเงินอโนไดซ์	2,000 3,000	940.40.922 940.43.932
	(ก x ส)			สเงนยเนเทบ	4,000 6,000	940.43.942 940.43.962
	Single running track รางบน	5	Aluminium อะลูมิเนียม	Silver coloured anodized	2,000 3,000	941.25.920 941.25.930
Y				สีเงินอโนไดซ์	4,000 6,000	941.25.940 941.25.960
	Mounting rail, pre-drilled, width 19 mm รางยึดผนังพร้อมรูนำร่องกว้าง 19 มม.	16	Aluminium อะลูมิเนียม	Silver coloured anodized สีเงินอโนไดซ์	2,000 3,000 4,000	941.25.821 941.25.831 941.25.841
	Mounting rail, pre-drilled, width 8 mm รางยึดผนังพร้อมรูนำร่องกว้าง 8 มม.	17	Aluminium อะลูมิเนียม	Silver coloured anodized สีเงินอโนไดซ์	6,000 2,000 3,000 4.000	941.25.861 941.25.820 941.25.830 941.25.860
	Mounting rail, high, pre-drilled width 8 mm	19	Aluminium อะลูมิเนียม	Silver coloured anodized	6,000 2,000 3,000	941.25.860 941.25.822 941.25.832
	รางยึดผนังพร้อมรูนำร่องกว้าง 8 มม.			สีเงินอโนไดซ์		

#### Order reference

Please order threaded end insert for running track (5) and mounting rail (16) or (17) separately.

#### ข้อแนะนำในการสั่งซื้อ

กรุณาสั่งซื้อสกรูสำหรับติดตั้งราง (5) แยกต่างหาก (16) หรือ (17) การติดตั้งรางบน

## Installation (running track (5) and mounting rail (6), (7), (8) or (9)

Slide-in threaded insert or screw-in screw at rail ends (countersunk for flush screw head). The running track and mounting rail ends must be fixed with glue points when installed between walls. Mounting rail 🛞 and 🛞 prevents lightweight construction walls, for example, from tipping.

#### การติดตั้งราง (5) และ ราง (6), (7), (18 หรือ (19)

ในกรณีต่อรางสามารถใข้สกรูหัวจมแบบหัวตัด ติ๊ดตั้งที่ปลายราง และติดตั้งรางบนและรางติดผนังโดยกาวในกรณีติดตั้ง ในกรณีติดตั้งเข้ากับผนังเบา ให้ใช้ราง(18) และ (19) ในการติดตั้ง

Mounting brackets เหล็กฉากและอุปกรณ์			Area of application การใช้งาน	Material วัสดุ	Finish สี	Wall distance track centre mm ระยะห่างผนัง มม.	Length mm. ความยาว มม.	Cat. No. รหัสสินค้า
100	Mounting bracket with screw and nut	10	For running track ①	Steel	Galvanized	16–25	36	940.42.061
-1-50 S	พแก screw and nut เหล็กฉาก		สำหรับรางบน 🕦	เหล็ก	สี่กัลวาไนซ์	18–33	44	940.62.061
	671611126 111					33–55	64	940.42.063
en en	Key ประแจ	-	-	Steel เหล็ก	Galvanized สีกัลวาไนซ์	-	-	940.43.032
010x	Threaded end insert for running track (1 set) สกรูสำหรับต่อราง	_	For running track (5) and mounting rail (6) or (7) สำหรับรางบน (5) และ รางยึดผนัง (6) หรือ (7)	Steel เหล็ก	Galvanized สีกัลวาไนซ์	-	-	941.25.090
	Floor guide for installation in wall pocket, with zero clearance กันแกว่งรางล่าง สำหรับติดตั้งบนเส้น หลังผนังแบบระยะ ศูนย์องศา		For installation on one or both sides to front side of sliding door wall pocket, for gap width 8–8.5 mm สำหรับติดดั้งด้านใดด้าน หนึ่งหรือทั้งสองด้านที่ติด ตั้งหลังผนังระยะห่าง ระหว่างข่อง 8-8.5 มม.	Steel เหล็ก	Galvanized สีกัลวาไนซ์	-	-	940.42.035

#### Note

Please install mounting bracket (10) every 400 mm

## หมายเหตุ

ติดตั้งเหล็กฉาก 🔟 ทุกระยะ 400 มม.

New products and systems: www.hafelethailand.com/www.hafele.co.th ผลิตภัณฑ์และนวัตกรรมใหม่: www.hafelethailand.com/www.hafele.co.th

## Sliding and Folding Door Fittings อุปกรณ์บานเลื่อนและบานเฟี้ยม Sliding Door Fittings–Timber Doors อุปกรณ์สำหรับบานไม้



Panels and ac ฝาครอบและอุป			Area of application การใข้งาน	Material วัสดุ	Finish สี	Length mm ความยาว มม.	Cat. No. รหัสสินค้า
	Clip panel,	F	For running track (1), (2), (3), (4)	Aluminium	Silver coloured	2,000	940.43.123
	height 56 mm		and (5)	อะลูมิเนียม	anodized สีเงินอโนไดซ์	3,000	940.43.133
	ฝาครอบรางสูง 56 มม.		สำหรับรางบน (1), (2), (3), (4) และ (5)		สเงนยเนเทบ	4,000	940.43.143
	88.		666102			6,000	940.43.163
	Clip panel,	©	For running track	Aluminium	Silver coloured	2,000	940.43.120
	height 68 mm ฝาครอบรางสูง 68		(1), (2), (3), (4) and (5) สำหรับรางบน	อะลูมิเนียม	anodized สีเงินอโนไดซ์	3,000	940.43.130
	ามา พาณาการเชยิง 00		(1), (2), (3), (4) และ (5)		สเงนยเนเทบ	4,000	940.43.140
							940.43.160
					Stainless steel	2,000	940.43.122
					coloured anodized	3,000	940.43.132
					สีสแตนเลส	4,000	940.43.142
					อโนไดซ์	6,000	940.43.162
	Clip panel,	0	For running track	Aluminium	Silver coloured	2,000	940.43.220
	for thick doors, height 68 mm,		(1), (2), (3), (4) and (5)	อะลูมิเนียม	anodized	3,000	940.43.230
ð ,	width 22.5 mm		สำหรับรางบน		สีเงินอโนไดซ์	4,000	940.43.240
	ฝาครอบรางสำหรับ		(1), (2), (3), (4) และ (5)			6,000	940.43.260
v	บานหนาสูง 68 มม.					,	
	กว้าง 22.5 มม. Clip panel. for			Aluminium	Silver coloured	2,000	940.43.620
	integration in	G	For running track (1), (3) and (4) สำหรับรางบน (1), (3) และ (4)	Aluminium อะลูมิเนียม	anodized สีเงินอโนไดซ์	3,000	940.43.620
$\langle / / \rangle$	suspended ceilings					4,000	940.43.630
	ฝาปิดแบบคลิปสำหรับ รางบน พร้อมแผ่นปิด					6,000	940.43.660
	ด้านล่าง					0,000	940.43.000
B	End cap set ฝาปัดปลายราง	-	For running track (1) สำหรับรางบน (1)	Plastic พลาสติก	Silver coloured สีเงิน	31	940.43.066
	End cap set ฝาปิดปลายราง		For running track (1) and panel ⓒ สำหรับรางบน (1) ติดตั้งกับฝาครอบ	Plastic พลาสติก	Silver coloured สีเงิน	41	940.43.031
B			ราง ©		Stainless steel coloured	44	940.43.036
					สีสแตนเลส		
			For running track (5) with mounting rail (7), (19) and panel (C)	Plastic พลาสติก	Silver coloured สีเงิน	52	941.25.033
			สำหรับรางบน (5) ติดตั้งกับรางยึด ผนัง (7), (19 และฝาครอบราง (C)		Stainless steel coloured สีสแตนเลส	62	941.25.036
			For running track (5) with mounting rail (6), (8) and panel (C)	Plastic พลาสติก	Silver coloured สีเงิน	63	941.25.034
			สำหรับรางบน (5) ติดตั้งกับรางยึด ผนัง (16, (18 และฝาครอบราง (C)		Stainless steel coloured สีสแตนเลส	63	941.25.037
			For running track ① and panel ⓪ สำหรับรางบน ① ติดตั้งกับฝาครอบ ราง ⓪	Plastic พลาสติก	Silver coloured สีเงิน	54	940.43.030

6



Panels and ac ฝาครอบและอุป			Area of application การใช้งาน	Material วัสดุ	Finish สี	Length mm ความยาว มม.	Cat. No. วหัสสินค้า
B	End cap set ฝาปิดปลายราง	_	For running track (5) with mounting rail (6), (18) and panel (D) สำหรับรางบน (5) ติดตั้งกับรางยึดผนัง (16), (18) และฝาครอบราง (D)	Plastic พลาสติก	Silver coloured สีเงิน	73	941.25.035
			For running track (1) and panel (F), for running track (5) with mounting rail (7), (19) and panel (F) สำหรับรางบน (1) และฝาครอบราง (F), หรือสำหรับรางบน (5) ติดตั้งกับรางยึดผนัง (7), (19) และฝาครอบราง (F)	Plastic พลาสติก	Silver coloured สีเงิน	54	940.43.028
			For running track (5) with mounting rail (16) and panel (F) สำหรับรางบน (5) ติดตั้งกับรางยึดผนัง (16) และฝาครอบราง (F)	Plastic พลาสติก	Silver coloured สีเงิน	64	940.43.037
	Floor guide กันแกว่ง	32	For 1-leaf sliding doors สำหรับบานเลื่อนเดี่ยว	Plastic พลาสติก	Grey สีเทา	_	940.42.031
	Floor guide with zero clearance อุปกรณ์กันแกว่งแบบปรับได้	30	-	Plastic พลาสติก	Black สีดำ	-	940.42.030
	Guide track	31	For floor guide with zero clearance (18)	Plastic	Black	1,000	940.42.050
	รางส่าง		clearance (8) สำหรับกันแกว่ง (18)	พลาสติก	สีดำ	1,500	940.42.051
						2,000	940.42.052

#### Note

Please install fixing clip () every 400 mm

#### หมายเหตุ

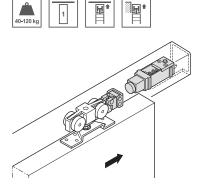
ติดตั้งฝาครอบรางสำหรับติดตั้งฝาครอบไม้ทุกๆ ระยะ 400 มม.

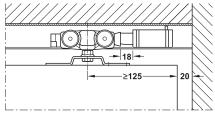
อุปกรณ์บานเลื่อนและบานเฟื้ยม



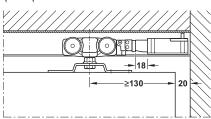
## **Track stopper**

อุปกรณ์เสริมผลักเพื่อเปิด





#### Track stopper อุปกรณ์หยุดบานผลักเพื่อเปิด



Track stopper with magnetic pull อุปกรณ์หยุดบานผลักเพื่อเปิดแบบมีแม่เหล็ก

#### Feature

- For SLIDO Classic 40-P/80-P/120-P, 40-0/80-0/120-0, 40-1/80-1/120-1
- For sliding doors running hided in the wall
- Replaces the cushioning stopper and spring handle
- Door will move out from the wall niche by tapping, making the handle reachable

#### **Technical data**

• Max. door weight per leaf: 40-120 kg

#### คุณสมบัติ

- สำหรับรุ่น SLIDO Classic 40-P/80-P/120-P, 40-0/80-0/120-0, 40-1/80-1/120-1
- สำหรับบานเลื่อนแบบซ่อนในผนัง
- ใช้แทนตัวหยุดบาน
- บานเลื่อนจะเลื่อนออกจากผนังโดยการกดสันบาน
- ข้อมูลทางเทคนิค
- สามารถรับน้ำหนักบานประตูสูงสุด 40-120 กก. ต่อหนึ่งบานประตู

#### Installation

The track stopper must be slided into the track frontally and fixed with the screw. Please observe a wall distance of 20 mm to guarantee a proper damping function.

Not suitable in combination with soft close self closing system.

#### การติดตั้ง

อุปกรณ์หยุดบานติดตั้งด้านในปลายรางด้านใดด้านหนึ่ง และยึดด้วยสกรู เพื่อ การทำงานของอุปกรณ์ติดตั้งบานห่างจากผนัง 20 มม. ไม่เหมาะสำหรับใช้ ร่วมกับระบบปิดแบบนุ่มนวล

	For max. door weight kg สามารถรับน้ำหนักบานประตูสูงสุด กก.	Cat. No. รหัสสินค้า
Track stopper	40	940.42.070
อุปกรณ์หยุดบาน	80	940.42.071
	120	940.42.072
Track stopper, magnetic	40	940.42.310
อุปกรณ์หยุดบานพร้อมแม่เหล็ก	80	940.42.311
	120	940.42.312
	อุปกรณ์หยุดบาน	สามารถรับน้ำหนักบานประตูสูงสุด กก.       Track stopper     40       อุปกรณ์หยุดบาน     80       120     120       Track stopper, magnetic     40       อุปกรณ์หยุดบานพร้อมแม่เหล็ก     80

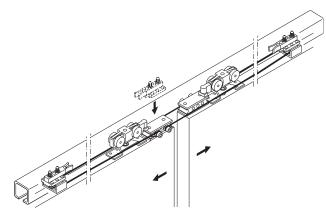
6



## Additional set Classic Synchro SLIDO

ชุดอุปกรณ์เสริม Classic Syncho SLIDO





#### For 1 Synchro set please order:

2 Sets of 1-leaf sliding door fitting for required weight 40, 80 or 120 kg (940.42.005, 940.82.100 or 941.02.100)

1 Set of Classic Synchro fitting (940.44.002)

1 Track in required length 2,000; 3,000; 4,000 or 6,000 mm (940.43.922/932/942/962)

Additional you can order the accordingly clip cover plate and end cap set, please see page AH 6.49-6.51

## ้สำหรับชุดบานเลื่อนสายพาน กรุณาสั่งซื้อชุดบานเลื่อนดังต่อไปนี้

ชุดบานเลือนเดี่ยว น้ำหนัก 40, 80 หรือ 120 กก. : 2 ชุด (940.42.005, 940.82.100, 941.02.100) ชุดสายพาน (940.44.002) : 1 ชุด ร่างบนตามความยาวที่ต้องการ 2,000 3,000 4,000 และ 6,000 มม. : 1 ชุด (940.43.922/932/942/962) สามารถสั่งซื้อฝาครอบรางบนและฝาปิดรางได้ตามต้องการ จากหน้า AH 6.49-6.51

#### Feature

- For SLIDO Classic 40-P/80-P/120-P
- Symmetrical opening of 2-leaf doors
- Low wear and tear with quiet running action

#### **Technical data**

- Max. door weight per leaf: 40-120 kg
- Min. door width: 600 mm

#### คุณสมบัติ

- สำหรับรุ่น SLIDO Classic 40-P/80-P/120-P
- เปิดประตูบานคู่พร้อมกันทั้ง 2 บาน
- การเปิดปิดนุ่มนวลและปราศจากเสียงรบกวน

#### ข้อมูลทางเทคนิค

- สำหรับบานเลื่อนน้ำหนักไม่เกิน 40-120 กก.
- สำหรับความกว้างบานอย่างน้อย 600 มม.

#### Note

The additional set can only be used in combination with standard equipment consisting of 2 sets for 1-leaf sliding doors (Classic 40-P/80-P/120-P) and running track. Not suitable for versions with soft and self closing mechanism.

#### หมายเหตุ

ขุดอุปกรณ์์เสริมใช้ร่วมกับอุปกรณ์มาตรฐานสำหรับ บานเลื่อนเดี่ยว 2 ชุด (Classic 40-P/80-P/120-P) และรางบน สำหรับอุปกรณ์เสริมนี้ไม่สามารถใช้ร่วมกับระบบปิดแบบนุ่มนวล

Synchro fitting set	Cat. No.
ขุดบานเลื่อนสายพาน	รหัสสินค้า
For 2-leaf door without soft closing mechanism สำหรับ 2 บาน ไม่มีระบบการปิดแบบน่มนวล	940.44.002

Set consisting of ประกอบด้วย		For 2-leaf doors สำหรับบานเลื่อนคู่	Cat. No. รหัสสินค้า
	Track buffer with deflection roller ล้อสายพานพร้อมตัวหยุดบาน	2 pcs. 2 ขึ้น	940.44.070
C. C	Cable mounting block ตัวยึดต่อสายเคเบิล	2 pcs. 2 ขึ้น	940.44.073
Ô	Cable with plastic sheating 10 m สายพานเคเบิ้ลหุ้มด้วยพลาสติก 10 ม.	1 pc. 1 ขึ้น	940.44.074

#### Order reference

Catalogue numbers refer to 1 piece. Please indicate the quantities when ordering individual parts. Please order 2 sets for 2-leaf sliding doors.

## ข้อแนะนำในการสั่งซื้อ

สินค้าที่ระบุในแคตตาล็อกขายเป็นขึ้น กรุณาระบุจำนวนของสินค้าที่ต้องการสั่ง สำหรับบานเลื่อนคู่ กรุณาสั่งซื้อสินค้าจำนวน 2 ชุด

## Order reference

Sliding door fitting Classic 40-P/80-P/120-P......page 6.42

ข้อแนะนำในการสั่งซื้อ

ชุดอุปกรณ์บานเลือน รุ่น Classic 40-P/80-P/120-P ......หน้า 6.42

อุปกรณ์บานเลื่อนและบานเฟื้ยม



## Additional set Classic Stacking

6

-|7|-

Floor . auide

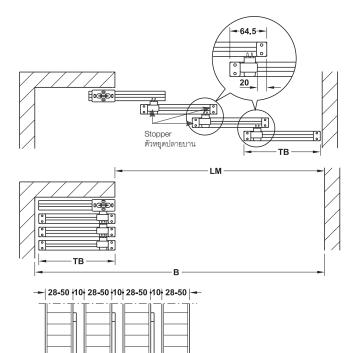
กันแกว่ง

13+16

6

Mounting angle อุปกรณ์จูงบาน

ชุดอุปกรณ์เสริมจูงบานเลื่อนสำหรับ รุ่น Classic



6

#### Feature

- For SLIDO Classic 40-I/80-I/120-I, 40-P/80-P/120-P, 40-0/80-0/120-0
- · For stacking of 2-leaf, 3-leaf and 4-leaf sliding doors

#### Technical data

- Max. door weight per leaf: 40-120 kg
- Min. door leaf width: 700 mm

#### คุณสมบัติ

- สำหรับรุ่น SLIDO Classic 40-I/80-I/120-I, 40-P/80-P/120-P, 40-0/80-0/120-0
- ชุดสำหรับจูงบานเลื่อน 2 บาน 3 บาน และ 4 บาน

#### ข้อมูลทางเทคนิค

- สามารถรับน้ำหนักบานประตูสูงสุด 40-120 กก. ต่อหนึ่งบานประตู
- สำหรับประตูกว้างอย่างน้อย 700 มม.

TB = Door width, LM = Clear width, B = Overall width TB = ความกว้างประตู, LM = ความกว้างระยะประตู, B = ความกว้างช่อง เปิดรวม

2 leaf doors: TB = (LM + 129 mm)/2ระยะสำหรับติดตั้ง 2 บาน: ความกว้างประตู = (ความกว้างระยะประตู + 129 มม.)/2

3 leaf doors: TB = (LM + 193.5 mm)/3 ระยะสำหรับติดตั้ง 3 บาน:

ความกว้างประตู = (ความกว้างระยะประตู + 193.5 มม.)/3

4 leaf doors (see drawing): TB = (LM + 258 mm)/4ระยะสำหรับติดตั้ง 4 บาน:

ความกว้างประตู = (ความกว้างระยะประตู + 258 มม.)/4

		For 2-leaf สำหรับจูงบาน เลื่อน 2 บาน	For 3-leaf สำหรับจูงบาน เลื่อน 3 บาน	For 4-leaf สำหรับจูงบาน เลื่อน 4 บาน	Cat. No. รหัสสินค้า
	2 Stoppers, 1 Bottom guide with angle ตัวหยุดปลายบาน 2 ขิ้น, กันแกว่งบาน 1 ขิ้น	1 set 1 ชุด	2 sets 2 บุด	3 sets 3 ขุด	940.44.001
63	Floor guide, plastic กันแกว่ง พลาสติก	1 pc. 1 ขึ้น	1 pc. 1 ขึ้น	1 pc. 1 ขึ้น	942.35.400

#### Order reference

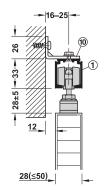
Sliding door fitting sets Classic I/P/Opage 6.34/6.42/6.46
Tracks and accessories page 6.49
ข้อแนะนำในการสั่งซื้อ
อุปกรณ์ขุดลูกล้อ Classic I/P/Oหน้า 6.34/6.42/6.46
ร่างและอุปกรณ์เสริม หน้า 6.49

New products and systems: www.hafelethailand.com/www.hafele.co.th ผลิตภัณฑ์และนวัตกรรมใหม่: www.hafelethailand.com/www.hafele.co.th

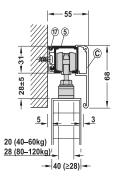


## Sliding door application for Classic P/O/I and Synchro SLIDO

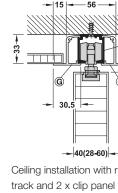
การติดตั้งรูปแบบต่าง ๆ สำหรับอุปกรณ์บานเลื่อนรุ่น Classic P/O/I และ synchro SLIDO



Wall mounting with mounting bracket การติดตั้งบนผนังด้วยเหล็กฉาก ติดผนัง

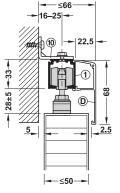


Wall mounting with running track, mounting rail, width 8 mm, and clip panel 68 mm การติดตั้งบนผนังด้วยรางยึดผนัง กว้าง 8 มม. และฝาครอบรางแบบ คลิป 68 มม.



Ceiling installation with running track and 2 x clip panel for integration in suspended ceilings การติดตั้งบนเพดานด้วยรางและ ฝาครอบพร้อมแผ่นปิดด้านล่าง 2 ขึ้น

G ξţ



Wall mounting with concealed mounting bracket and wide clip panel 68 mm การติดตั้งบนผนังด้วยเหล็กฉาก

ติดผนัง และฝาครอบรางแบบคลิป 68 มม.

3

→ 40(≤50) →

Wall mounting with running track,

mounting rail, width 19 mm, and

การติดตั้งบนผนังด้วยรางยึดผนัง

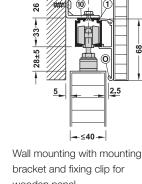
กว้าง 19 มม. และฝาครอบรางแบบ

28±5 +31

-- 16

clip panel 68 mm

คลิป 68 มม.

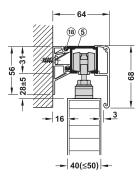


16 - 25

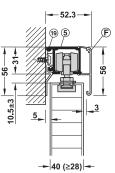
(10) a 12.5

wooden panel การติดตั้งบนผนังด้วยเพลทติดผนัง

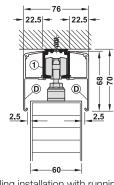
และฝาปิดแบบคลิปสำหรับบานไม้

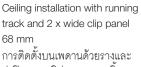


Wall mounting with running track, mounting rail high, width 19 mm, and clip panel 68 mm การติดตั้งบนผนังด้วยรางยึดผนัง กว้าง 19 มม. และฝาครอบรางแบบ คลิป 68 มม.



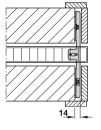
Wall mounting with running track, mounting rail high, width 8 mm, and clip panel 56 mm การติดตั้งบนผนังด้วยรางยึดผนัง กว้าง 8 มม. และฝาครอบรางแบบ คลิป 56 มม.



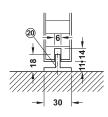


ฝาปิดแบบคลิป 68 มม. 2 ขึ้น

with zero clearance



Floor guide, for wall mounting, กันแกว่งสำหรับบานซ่อนผนัง



Floor guide กันแกว่ง

อุปกรณ์บานเลื่อนและบานเฟื้ยม



## Sliding door fitting Classic 80-S SLIDO

อุปกรณ์บานเลื่อน รุ่น Classic 80-S SLIDO





- Sliding door system Classic 80-S has a high soundproofing level
- The sound insulation value may be increased by using door with solid chipboard core or soundproofing core
- ระบบบานเลื่อน Classic 80-S เหมาะสำหรับพื้นที่ที่ต้องการป้องกันเสียงรบกวน
- ในการติดตั้งจำเป็นต้องเลือกประตูที่เป็นไม้เนื้อแข็งหรือขิบบอร์ดเพื่อ เพิ่มระดับการป้องกันเสียง

#### Feature

- For 1-leaf sliding timber doors
- · For soundproofing and thermal insulation
- Door height adjustable ±3 mm

#### Technical data

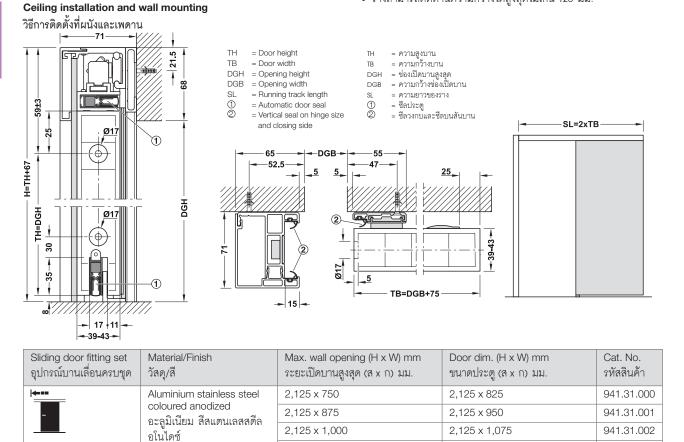
- Timber door thickness: 39-43 mm
- Max.door weight per leaf: 80 kg
- Door width: 825, 950, 1,075, 1,200 mm
- Soundproofing level:  $Rw(C;+r) = 33(0;-2)^{dB}$  weighted sound reduction index Rw spectrum adaptation term C and C+r
- For wall mounting
- Fitting width can be cut to size to max. 125 mm

#### คุณสมบัติ

- •่ สำหรับบานเลื่อนเดี่ยว
- ป้องกันเสียงรบกวนและกันความร้อนจากภายนอก
- สามารถปรับความสูงบานได้ ±3 มม.

#### ข้อมูลทางเทคนิค

- เหมาะสำหรับความหนาบาน: 39-43 มม.
- สำหรับน้ำหนักบานสูงสุด: 80 กก. ต่อหนึ่งบาน
- สำหรับความกว้างบาน 825, 950, 1,075, 1,200 มม.
- ป้องกันเสียงรบกวน Rw(C;C+r) = 33(0;-2)<sup>dB</sup> ตามดัชนีการลดเสียง สเปกตรัม C และ C+r
- สำหรับติดตั้งเข้ากับผนัง
- รางสามารถตัดด้านความกว้างได้สูงสุดไม่เกิน 125 มม.



2,125 x 1,125

941.31.003

Packing: 1 set

ขนาดบรรจุ: 1 ชุด

2,125 x 1,200



Set consisting of ประกอบด้วย		For 1-leaf สำหรับ 1 บาน
	Running track รางบน	1 pc. 1 ขึ้น
	Front panel, for running track ฝาครอบรางสำหรับรางบน	1 pc. 1 ขึ้น
	End caps, for running track ฝาครอบปลายราง	1 pair 1 คู่
Correst	Running gear ลูกล้อ	2 pcs. 2 ขึ้น
AT - O AT	Stopper ตัวหยุดบาน	1 pair 1 คู่
	Door support profile รางเสริมประตู	1 pc. 1 ขึ้น
	Automatic door seal, top, for inserting into door support profile ชีลประตูอัตโนมัติด้านบน	1 pc. 1 ขึ้น
	Automatic door seal, bottom, for full mortise fitting in door leaf ชีลประตูอัดโนมัติใต้บาน	1 pc. 1 ขึ้น
	Horizontal seal, for automatic door seal at bottom ชีลประตูใต้บานสำหรับ ชีลประตูอัตโนมัติใต้บาน	1 pc. 1 ขึ้น
	Mounting bracket, for automatic door seal at bottom เพลทยิตชีลใต้บาน	2 pcs. 2 ขึ้น
	Drill-in magnet, for holding door closed at top and bottom แม่เหล็กสำหรับวงกบติดตั้งด้านบนและด้านล่าง	2 pcs. 2 ขึ้น

Stop box vertical ชุดหยุดบาน		For 1-leaf สำหรับ 1 บาน
	Stop profile, for door stop casing วงกบสำหรับหยุดบาน	1 pc. 1 ขึ้น
	Panel, for door stop casing ฝาครอบรางสำหรับวงกบหยุดบาน	1 pc. 1 ขึ้น
	End cap, top, for door stop casing ฝ่าครอบปลายราง	1 pc. 1 ขึ้น
	Counter plate, for drill-in magnets, steel, self-adhesive เพลทเหล็กสำหรับยึดบาน มีกาวในตัว	1 pc. 1 ขึ้น
P	Vertical rubber seal, for door stop casing and wall connection profile ชีลสำหรับวงกบหยุดบานและขุดต่อผนัง	1 roll 1 ม้วน


Wall connection vertical ชุดต่อบานกับผนัง		For 1-leaf สำหรับ 1 บาน
	Wall connection profile รางเสริมปิดข่องบานกับผนัง	1 pc. 1 ขึ้น
	Panel, for wall connection profile ฝาปิดรางเสริมปิดข่องบานกับผนัง	1 pc. 1 ขึ้น
	Floor guide, for inserting into wall connection profile กันแกว่งติดตั้งกับขุดต่อผนัง	1 pc. 1 ขึ้น
	Contact threshold, self-adhesive, for glue fixing onto door leaf ชุดชีลสำหรับช่องบานกับผนัง มีกาวในตัว	1 pc. 1 ขึ้น

อุปกรณ์บานเลื่อนและบานเฟี้ยม อุปกรณ์สำหรับบานไม้



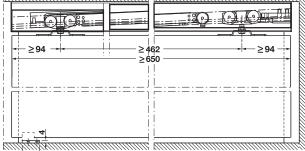
## Sliding door fitting Classic 80-R SLIDO

อุปกรณ์บานเลื่อน รุ่น Classic 80-R SLIDO



#### Section guide and trolley hanger รูปแบบการติดตั้งชุดล้อและกันแกว่ง

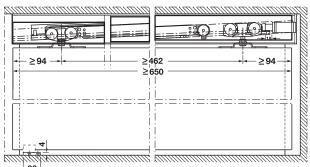
מחמחת המתחידה המשירה המתחידה ה



- 32 -Hold open

เปิดตั้งค้าง

6



+ 32 + Self closing

สามารถปิดอัตโนมัติ

Sliding door fitting set		Material/Finish	Cat. No.
อุปกรณ์บานเลื่อนครบขุด		วัสดุ/สี	รหัสสินค้า
	One side with soft closing mechanism พร้อมระบบการปิดแบบนุ่มนวล 1 ด้าน	Aluminium silver coloured anodized อะลูมิเนียม สีเงินอโนไดซ์	940.82.270

Packing: 1 set ขนาดบรรจุ: 1 ชุด Features

- For 1-leaf sliding timber doors
- Self closing mechanism
- Suspension fitting screw on support flange

#### Technical data

- Max. door thickness: 45mm
- Max. door weight: 80 kg
- Min. door width: 650 mm
- Max. door width: 1,200 mm

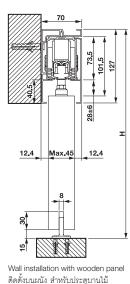
#### คุณสมบัติ

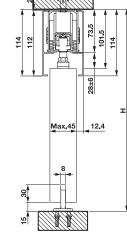
- สำหรับบานเลื่อนเดียว
- สามารถปิดอัตโนมัติ
- เพลทแขวนบานแบบมีปีกสำหรับยึดสกรู

#### ข้อมูลทางเทคนิค

- เห็มาะสำหรับบานประตูหนามากถึง 45 มม.
- สามารถรับน้ำหนักบานได้มากสุด 80 กก. ต่อหนึ่งบานประตู
- ความกว้างบานอย่างน้อย 650 มม.
- ความกว้างบานสูงสุด 1,200 มม.

#### Ceiling installation and wall mounting วิธีการติดตั้งที่ผนังและบนเพดาน





Celling installation with wooden panel ติดตั้งบนเพดาน สำหรับประตูบานไม้

H = Total height H = ความสูงทั้งหมด



Set consisting of ประกอบด้วย		For 1-leaf สำหรับ 1 บาน
	Running gear, 4 wheel, suspension screws with nut and support flange for screw mounting ลูกล้อพร้อมสกรูและแหวนยึด แผ่นเพลทเหล็กแขวนบานแบบมีปีกสำหรับยึดสกรู	1 pc. 1 ขึ้น
	Running gear, 4 wheel, suspension screws with nut and flange clip for hooking in (without tools) for screw-mounting soft and self-closing mechanism on one side ลูกล้อพร้อมสกรูและแหวนยึดแผ่นเพลทเหล็กแขวนบานแบบมีปีกลำหรับยึดสกรู พร้อมระบบปิดแบบนุ่มนวล	1 pc. 1 ขึ้น
(C)	Floor guide กันแกว่ง	1 pc. 1 ขึ้น
	Track buffer with retainer spring and rubber buffer ตัวหยุดบานพร้อมส่วนยึดลูกล้อแบบยึดหยุ่น	1 pc. 1 ขึ้น
Contraction of the second seco	Stopper กันกระแทกบาน	1 pc. 1 ขึ้น
	Release device with stopper อุปกรณ์ปลดบานพร้อมตัวหยุดใช้กับระบบปิดแบบนุ่มนวล	1 pc. 1 ขึ้น
	End cap ฝาครอบปลายราง	4 pcs. 4 ขึ้น

Tracks and accessories รางและอุปกรณ์เสริม	; ;	Material วัสดุ	Finish สี	Length mm ความยาว มม.	Cat. No. รหัสสินค้า
	Running track set, inside mounting รางบนติดตั้งภายในราง	Aluminium อะลูมิเนียม	Silver coloured anodized สีเงินอโนไดซ์	2,000	940.82.277
	Track ceiling mounting รางบนติดตั้งกับฝ้าเพดาน	Aluminium อะลูมิเนียม	Silver coloured anodized สีเงินอโนไดซ์	2,000	940.82.279
	Track wall mounting รางบนติดตั้งบนผนัง	Aluminium อะลูมิเนียม	Silver coloured anodized สีเงินอโนไดซ์	2,000	940.82.281
	Clip cover plate for running track ฝาปิดแบบคลิป สำหรับรางบน	Aluminium อะลูมิเนียม	Silver coloured anodized สีเงินอโนไดซ์	2,000	940.82.283

บริษัทฯ ขอสงวนสิทธิ์การเปลี่ยนแปลงรายละเอียดโดยมิได้มีการแจ้งส่วงหน้า (ญุปกรณ์ฮาร์ดแวร์ 2562)

Order reference	
Track stopper	page 6.52
ข้อแนะนำในการสั่งซื้อ	
อุปกรณ์เสริมหยุดบานผลักเพื่อเปิด	หน้า 6.52



## Sliding door fitting Classic 40-F/50-F/80-F/120-F SLIDO

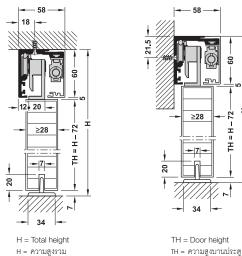
อุปกรณ์บานเลื่อน รุ่น Classic 40-F/50-F/80-F/120-F SLIDO

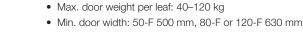






Ceiling installation and wall mounting วิธีการติดตั้งบนผนังและเพดาน





• Door thickness: 28–50 mm

#### คุณสมบัติ

Feature

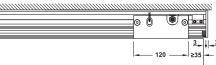
•่ สำหรับบานเลื่อนเดี่ยวและบานเลื่อนคู่

For 1- and 2-leaf timber sliding door
Door height adjustable +4/-3 mm
Wall mounting and ceiling installation

- สามารถปรับความสูงบานประตูได้ +4/-3 มม.
- สามารถติดตั้งบานกับผนังหรือฝ้ำเพดาน
- ข้อมูลทางเทคนิค

**Technical data** 

- สามารถรับน้ำหนักบานสูงสุด ต่อบาน 40-120 กก.
- ความกว้างบาน อย่างน้อย: 50-F 500 มม., 80-F หรือ 120-F 630 มม.
- สำหรับบานหนา: 28-50 มม.



Section trolley hanger 40-50 kg

ระยะการติดตั้งลูกล้อ 40-50 กก.

			mmm	annannath.
	0	0	0 0	<b>®</b> o <b>=</b>
				3_ 4_3
	-		- 230	≥35 -

Section trolley hanger 80-120 kg

ระยะการติดตั้งลูกล้อ 80-120 กก.

	-111°	0000
- 70	≥15	120 → 235 →

Section trolley hanger 40-50 kg with softclose machanism ระยะการติดตั้งลูกล้อพร้อมระบบปิดนุ่มนวล 40-50 กก.

Sliding door fitting set, without running track		40 kg	50 kg	80 kg	120 kg
บานเลื่อนครบชุด (ไม่รวมรางบน)		40 กก.	50 กก.	80 กก.	120 กก.
-	Without soft closing mechanism ไม่มีระบบปิดแบบนุ่มนวล	_	940.67.000	_	941.30.000
	On both side with soft closing mechanism พร้อมระบบปิดแบบนุ่มนวลทั้ง 2 ด้าน	940.67.008	940.67.004	941.30.004	941.30.100

Packing: 1 set ขนาดบรรจุ: 1 ชุด

#### Order reference

Track, panel and accessories must be order separately. For 2-leaf sliding doors please order 2 sets.

#### ข้อแนะนำในการสั่งซื้อ

กรุณาสั่งซื้อต่างหาก สำหรับ ราง บานประตู และอุปกรณ์เสริม สำหรับบานเลื่อนคู่ กรุณาสั่งซื้อชุดลูกล้อจำนวน 2 ชุด



Set consisting of ประกอบด้วย				Packing ขนาดบรรจุ
50-F/120-F without soft closing mechanism 50-F/120-F ไม่มีระบบการปิดแบบนุ่มนวล				
Running gear for 50 kg ลูกล้อสำหรับ 50 กก.		Running gear for 120 kg ลูกล้อสำหรับ 120 กก.	19:00 · · · ·	2 pcs. 2 ขึ้น
Stopper and floor guide ตัวหยุดบานและกันแกว่งบาน			1	1 pc. 1 ขึ้น
50-F/80-F/120-F with soft closing mechanism (br 50-F/80-F/120-F พร้อมระบบปิดแบบนุ่มนวลทั้งสองข้าง				
Running gear for 50 kg ลูกล้อสำหรับ 50 กก.	C.C.C.	Running gear for 80 kg/120 kg ลูกล้อสำหรับ 80 กก./120 กก.	10. C	2 pcs. 2 ขึ้น
Stopper, floor guide and self closing mechanism ตัวหยุดบาน กันแกว่งบานและระบบปิดบานแบบ นุ่มนวล			1	1 set 1 ชุด

Tracks and acces		Material	Finish	Length mm	Cat. No.
รางและอุปกรณ์เสรี	้ม	วัสดุ	สี	ความยาว มม.	รหัสสินค้า
	Running track set, wall mounting	Aluminium	Silver coloured	2,000	940.67.820
	รางบนติดตั้งกับผนัง	อะลูมิเนียม	anodized	3,000	940.67.830
			สีเงินอโนไดซ์	4,000	940.67.840
				6,000	940.67.860
			Stainless steel	2,000	940.67.821
			anodized	3,000	940.67.831
			สีสแตนเลสอโนไดซ์	4,000	940.67.841
				6,000	940.67.861
	Running track set, ceiling installation	Aluminium	Silver coloured	2,000	940.67.920
	รางบนติติติติกายน แพตาน สี่เงินอโนไดซ์ Stainless steel anodized	อะลูมิเนียม	anodized	3,000	940.67.930
		สเงนอโนโดช 	4,000	940.67.940	
				6,000	940.67.960
				2,000	940.67.921
				3,000	940.67.931
				4,000	940.67.941
				6,000	940.67.961
	End cap, clipping on, 1 pair ฝาปัดปลายรางแบบคลิป 1 คู่	Plastic พลาสติก	Aluminium สีอะลูมิเนียม	_	940.67.060
			Stainless steel coloured สีสแตนเลส	_	940.67.061
2x	2x Soft and self closing mechanism set for each door, on both sides ระบบการปิดแบบนุ่มนวลทั้ง 2 ด้าน	Aluminium/ Plastic อะลูมิเนียม/ พลาสติก	Door weight 40 kg สำหรับบานน้ำหนัก 40 กก.	_	940.30.083
			Door weight 80 kg สำหรับบานน้ำหนัก 80 กก.	_	940.30.084
			Door weight 120 kg สำหรับบานน้ำหนัก 120 กก.	_	940.30.085



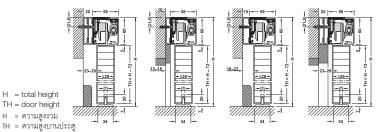
## Wall compensation unit profile

รางเสริมสำหรับระยะห่างผนัง



Wall mounting

ติดตั้งบนผนัง



#### Installation

- · End cap can be adapted to the respective wall distance
- 2 x 10 mm compensation units must be used for 20 mm wall distance

#### ข้อแนะนำในการติดตั้ง

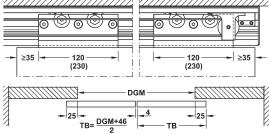
- ฝาครอบปลายรางสำหรับรางเสริม สามารถปรับแต่งได้ตามขนาดของราง
- ระยะห่างระหว่างบานและผนังขนาด 20 มม. ให้ใช้รางเสริมขนาด 10 มม. 2 เส้น

Version รูปแบบ	Distance mm ระยะห่างผนัง มม.	Length mm ความยาว มม.	Finish สี	Cat. No. รหัสสินค้า
Wall compensation unit profile, for glue fixing, not drilled, 60 x 15 mm (H x T)	15	2,000	Silver coloured anodized สีเงินอโนไดซ์	940.67.632
รางเสริมแบบไม่มีรูนำร่อง ติดตั้งด้วยกาว 60 x 15 มม. (ส x ท)			Stainless steel coloured สีสแตนเลส	940.67.642
Wall compensation unit profile, for glue fixing, not drilled, 60 x 10 mm (H x T)	10	2,000	Silver coloured anodized สีเงินอโนไดซ์	940.67.652
รางเสริมแบบไม่มีรูนำร่อง ติดตั้งด้วยกาว 60 x 15 มม. (ส x ท)			Stainless steel coloured สีสแตนเลส	940.67.662
End caps, 1 pair, 78 x 60 mm (W x H), for compensating 10, 15 and 20 mm distance, for clip fixing	-	-	Silver coloured anodized สีเงินอโนไดซ์	940.67.062
ฝาครอบปลายราง 1 คู่ 78 x 60 มม. (ก x ส) สำหรับเสริมระยะ 10, 15 และ 20 มม. สำหรับการแก้ไขด้วยคลิป			Stainless steel coloured สีสแตนเลส	940.67.063

## Additional fitting Classic F Synchro SLIDO

ชุดอุปกรณ์เสริม Classic F Synchro SLIDO





DGM = end-to-end length TB = door width DGM = ความกว้างช่องเปิด

TB = ความกว้างบานประตู

#### **Technical data**

- Max. door weight per leaf: 80 kg
- Door width: 500-1,050 mm

#### ข้อมูลทางเทคนิค

- สามารถรับน้ำหนักบานประตูสูงสุด 80 กก.
- ความกว้างของประตู: 500-1,050 มม.

Additional set ขุดอุปกรณ์เสริม	Cat. No. รหัสสินค้า
Classic F Synchro	940.67.013

#### **Order reference**

Order 2 basic sets for Synchro version. Not suitable in combination with soft and self closing mechanism.

#### ข้อแนะนำในการสั่งซื้อ

กรุณาสั่งซื้อขุดบานเลื่อน 2 ชุด สำหรับชุดซิงค์โคร ไม่สามารถใช้ร่วมกับ อุปกรณ์ปิดแบบนุ่มนวล

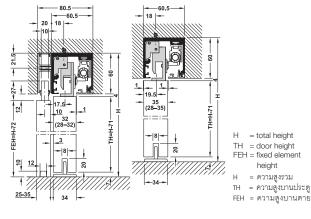
6



## Additional set for integrated ceiling installation

## รางเสริม สำหรับติดตั้งรางแบบซ่อนในผนัง





#### Technical data

- For door weight: 120 kg
- For door thickness: 28–35 mm
- Height adjustment facility: +4/-3 mm

#### ข้อมูลทางเทคนิค

- น้ำหนัก 120 กก.
- สำหรับความหนาบาน 28-35 มม.
- สำหรับความสูง-ต่ำบานประตู: +4/-3 มม.

#### Note

Panel must be mounted end-to-end with door thickness 33-50 mm. The door must be moved for clipping on the panel components. Also possible in combination with fixed elements.

#### หมายเหตุ

ความหนาบานประตูควร 33-50 มม. การติดตั้งบานตายควรติดตั้งอุปกรณ์ตาม ตารางด้านล่าง

Additional set for integrated ceiling installation	Cat. No.
รางเสริม สำหรับติดตั้งรางแบบช่อนในผนัง	รหัสสินค้า
Running gear, stopper and floor guide ประกอบด้วยลูกล้อ, ตัวหยุดบานและกันแกว่ง	941.30.400


Tracks and รางและอุปเ	l accessories ารณ์เสริม	Material วัสดุ	Colour สี	Length mm ความยาว มม.	Cat. No. รหัสสินค้า
	Running track set ขดรางบน	Aluminium อะลูมิเนียม	Silver coloured anodized สีเงินอโนไดซ์	2,000	941.30.920 941.30.930
	9	9	Stainless steel coloured anodized	2,000	941.30.921
/			สีสแตนเลส อโนไดซ์	3,000	941.30.931
	Fixed element/fixed glass fixing profile, for running track set, with screws	Aluminium อะลูมิเนียม	Silver coloured anodized สีเงินอโนไดซ์	2,000	940.67.120 940.67.130
	รางเสริมสำหรับบานตายพร้อมสกรู	ขะสูมเนยม	สเนยเนเทข Stainless steel coloured anodized สีสแตนเลส อโนไดซ์	2,000	940.67.130 940.67.121 940.67.131
	Fixed element/fixed glass fixing profile, for floor and wall connection, height adjustable, pre-drilled and countersunk รางล่างสำหรับบานตายพร้อมรูนำร่อง	Aluminium อะลูมิเนียม	Silver coloured anodized สีเงินอโนไดซ์ Stainless steel coloured anodized	2,000 3,000 2,000	940.67.220 940.67.230 940.67.221
	Sealing profile, for glass thickness 8–8.7 mm ชีลสำหรับกระจกหนา 8-8.7 มม.	Rubber ยาง	สีสแตนเลส อโนไดซ์ Black สีดำ	3,000 5,000 10,000	940.67.231 940.67.074 940.67.075
	ัธสถาหรับกระจาทนา 6-6.7 มม. Sealing profile, for glass thickness 10–10.7 mm ชีลสำหรับกระจาทนา 10-10.7 มม.	B Rubber ยาง	Black สีดำ	5,000	940.67.076 940.67.076 940.67.077
	Cover profile, for unused aperture in fixed component ฝาครอบรางสำหรับรางเสริมบานตาย	Aluminium อะลูมิเนียม	Silver coloured anodized สีเงินอโนไดซ์ Stainless steel coloured anodized	2,000 3,000 2,000	940.67.320 940.67.330 940.67.321
			ริเลเทยรรรเอย coloured anouzed สีสแตนเลส อโนไดซ์	3,000	940.67.321
	Cover profile, for unused aperture, for running distance, with retaining spring	Aluminium อะลูมิเนียม	Silver coloured anodized สีเงินอโนไดซ์	1,000	940.67.410
<b>S</b>	ฝาครอบรางสำหรับรางบนพร้อมสปริง	q;	Stainless steel coloured anodized สีสแตนเลส อโนไดซ์	1,000	940.67.411
$\square$	End cap, for fixed glass, fixing profile (for floor connection), 1 piece	Plastic พลาสติก	Silver coloured สีเงิน	-	940.67.064
	ฝาครอบอุปกรณ์หนีบกระจกบานตาย 1 ชิน		Stainless steel coloured สีสแตนเลส		940.67.065



## Sliding door fitting Classic 160-P/160-O SLIDO

อุปกรณ์บานเลื่อน รุ่น Classic 160-P/160-O SLIDO



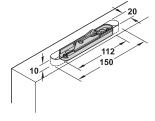






Routing dimension ระยะการเจาะบาน

6



#### Feature

- For 1- and 2-leaf timber sliding door
- Door height adjustable
- Suspension fitting with concealed support flange, screwed on

#### Technical data

• Max. door weight per leaf: 160 kg

#### คุณสมบัติ

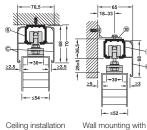
- •่ สำหรับบานเลื่อนเดี่ยวและบานเลื่อนคู่
- สามารถปรับความสูงบานประตูได้
- เพลทแขวนบานแบบระบบฝัง และแบบมีปีกสำหรับยึดสกรู

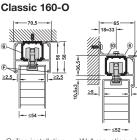
## ข้อมูลทางเทคนิค

- สามารถรับน้ำหนักบานประตูสูงสุด 160 กก. ต่อหนึ่งบานประตู
- Ceiling installation and wall mounting

วิธีการติดตั้งบนผนังและเพดาน

Classic 160-P



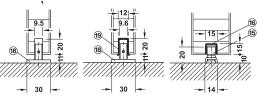


Ceiling installation with clip panel ติดตั้งบนเพดานพร้อม ฝาครอบแบบคลิป

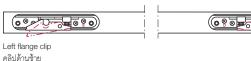
:lip panel clip panel บนเพดานพร้อม ติดตั้งบนผนังพร้อม เบแบบคลิป ฝาครอบแบบคลิป h Ceiling installation with clip panel ติดตั้งบนเพดานพร้อม ฝาครอบแบบคลิป Wall mounting with clip panel ติดตั้งบนผนังพร้อม ฝาครอบแบบคลิป

#### Floor guides with zero clearance

การติดตั้งอุปกรณ์กันแกว่ง



#### Installation การติดตั้ง



Right flange clip คลิปด้านขวา

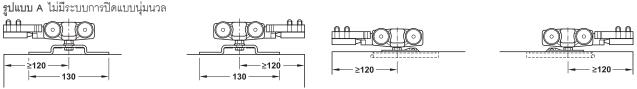
Q

U U	Sliding door fitting set, without running track ( อุปกรณ์บานเลื่อนครบชุด (ไม่รวมรางบน) ร	
-	Classic 160-P without soft closing mechanism รุ่น Classic 160-P ไม่มีระบบการปิดแบบนุ่มนวล	941.62.009
-	Classic 160-O without soft closing mechanism รุ่น Classic 160-O ไม่มีระบบการปิดแบบนุ่มนวล	941.62.010

Packing: 1 set ขนาดบรรจุ: 1 ขุด



Versions A without soft and self closing mechanism



160-O

160-P

Set consisting of		For 1-leaf, 160-P	For 1-leaf, 160-O
ประกอบด้วย		สำหรับบานเลื่อนเดี่ยว 160-P	สำหรับบานเลื่อนเดี่ยว 160-O
	Running gear, 4 rollers, suspension screw with nut, support flange for screw fixing, steel, galvanized, without soft and self closing mechanism ลูกล้อพร้อมสกรูและแหวนยึด แผ่นเพลทเหล็กแขวนบานแบบปีก ยึดสกรู ไม่มีระบบปิดแบบนุ่มนวล	2 pcs. 2 ขึ้น	_
	Running gear, 4 rollers, suspension screw with nut, flange clip for hook-in (1 pair for each set), without soft and self closing mechanism ลูกล้อพร้อมสกรูและแหวนยึด แผ่นเพลทเหล็กแขวนบานแบบคลิป ไม่มีระบบการปิดแบบนุ่มนวล	-	2 pcs. 2 ขึ้น
	Floor guide with zero clearance, plastic black	1 pc.	1 pc.
	กันแกว่ง พลาสติกสีดำ	1 ขึ้น	1 ขึ้น
	Track buffer, with retaining spring	2 pcs.	2 pcs.
	ตัวหยุดบาน พร้อมส่วนยึดลูกล้อ	2 ขึ้น	2 ขึ้น

#### Order reference

Catalogue numbers refer to 1 piece. Please indicate the quantities when ordering individual parts. Please order 2 sets for 2-leaf sliding doors.

#### ข้อแนะนำในการสั่งซื้อ

้สินค้าที่ระบุในแคตตาล็อกขายเป็นขึ้น กรุณาระบุจำนวนของสินค้าที่ต้องการสั่ง สำหรับบานเลื่อนคู่ กรุณาสั่งซื้อสินค้าจำนวน 2 ชุด



Tracks and acc	เสริม		Area of application การใช้งาน	Material วัสดุ	Finish สี	Walk distance track centre mm ระยะติดตั้งราง มม.	Length mm. ความยาว มม.	Cat. No. รหัสสินค้า
	Running track, pre-drilled, 40.5 x 36.5 mm (W x H) รางบนพร้อมรูนำร่อง 40.5 x 36.5 มม. (n x ส)	6	-	Aluminium อะลูมิเนียม	Silver coloured anodized สีเงินอโนไดซ์	_	2,000 3,000 4,000 6,000	941.62.721 941.62.731 941.62.741 941.62.761
	Clip panel, height 68 mm ฝาครอบรางสูง 68 มม.	F	For running track (6) สำหรับรางบน (6)	Aluminium อะลูมิเนียม	Silver coloured anodized สีเงินอโนไดซ์	-	2,000 3,000 4,000 6,000	940.43.123 940.43.133 940.43.143 940.43.163
64	End cap set ฝาปิดปลายราง	_	For running track (6) and panel (C) สำหรับรางบน (6) และฝาครอบราง (C)	Plastic พลาสติก	Silver coloured สีเงิน	-	-	940.43.037
	Clip panel, height 56 mm ฝาครอบรางสูง 56 มม.	©	For running track 6 สำหรับรางบน 6	Aluminium อะลูมิเนียม	Silver coloured anodized สีเงินอโนไดซ์	-	2,000 3,000 4,000 6,000	940.43.120 940.43.130 940.43.140 940.43.160
59	End cap set ฝาปิดปลายราง	-	For running track (6) and panel (C) สำหรับรางบน (6) และฝาครอบราง (C)	Plastic พลาสติก	Silver coloured สีเงิน	_	_	940.43.020
58 13	Floor guide roller, Ø10mm กันแกว่งรางล่าง Ø10 มม.	15	For U-shaped guide track (16 สำหรับรางล่าง (16)	Steel เหล็ก	Galvanized สีกัลวาไนซ์	-	-	940.42.032
	U-shaped guide track 15 x 15 x 1.5mm กันแกว่งรางล่าง 15 x 15 x 1.5 มม.	16	For guide roller (15) สำหรับกันแกว่ง รางล่าง (15)	Aluminium อะลูมิเนียม	Silver coloured สีเงิน	_	2,000 3,000 4,000 6,000	940.42.201 940.42.301 940.42.401 940.42.601
	Guide track, bottom, for press fitting รางล่าง	19	For floor guide with zero clearance (18) สำหรับกันแกว่ง (18)	Plastic พลาสติก	Black สีดำ	-	1,000 1,500 2,000	940.42.050 940.42.051 940.42.052
	Mounting bracket with screw and nut ฉากเหล็ก	10	For running track 6 สำหรับรางบน 6	Steel เหล็ก	Galvanized สีกัลวาไนซ์	16–25 18–33 33–55	36 44 64	940.42.061 940.62.061 940.42.063

#### Note


Install wall mounting bracket every 400 mm

#### หมายเหตุ

ติดตั้งเหล็กฉากทุกๆ ระยะ 400 มม.

Sliding and Folding Door Fittings อุปกรณ์บานเลื่อนและบานเพี้ยม Sliding Door Fittings–Timber Doors อุปกรณ์สำหรับบานไม้





6



## Sliding door fitting Classic 240-P/40-O

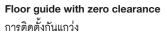
อุปกรณ์บานเลื่อน รุ่น Classic 240-P/240-O

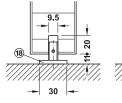


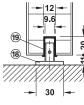


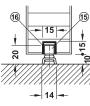












With U-shaped guide track in door and floor guide roller รางล่างติดตั้งกับกันแกว่งรางล่าง

#### Feature

- For 1- and 2-leaf timber sliding door
- Door height adjustable
- Suspension with screw on support flange for P version
- Suspension with recessed flange clip (without tool) for O version

#### Technical data

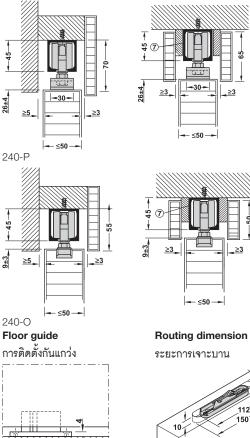
• Max. door weight per leaf: 240 kg

#### คุณสมบัติ

- •่ สำหรับบานเลื่อนเดี่ยวและบานเลื่อนคู่
- สามารถปรับความสูงบานประตูได้
- เพลทแขวนบานแบบมีปีกยึดสกรู สำหรับรุ่น P
- เพลทแขวนบานแบบคลิป (ไม่ต้อ<sup>°</sup>งใช้เครื่อ<sup>°</sup>งมือ) สำหรับรุ่น O
- ข้อมูลทางเทคนิค
- สามารถรับน้ำหนักบานประตูสูงสุด 240 กก. ต่อหนึ่งบานประตู

#### Wall mounting and ceiling installation

การติดตั้งบนผนังและการติดตั้งบนเพดาน



Sliding door fitting set, without running track		Cat. No.
อุปกรณ์บานเลื่อนครบขุด (ไม่รวมรางบน)		รหัสสินค้า
Classic 240-P without soft closing mechanism รุ่น Classic 240-P ไม่มีระบบการปิดแบบนุ่มนวล		942.35.004
Classic 240-O without soft closing mechanism รุ่น Classic 240-O ไม่มีระบบการปิดแบบนุ่มนวล		942.35.003

60

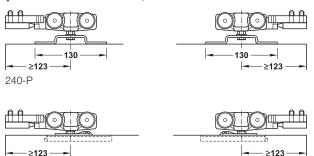
Packing: 1 set ขนาดบรรจุ: 1 ชุด



อุปกรณ์บานเลื่อนและบานเฟี้ยม อุปกรณ์สำหรับบานไม้



**Versions A** without soft and self closing mechanism รูปแบบ A ไม่มีระบบการปิดแบบนุ่มนวล



240-0

Set consisting of		For 1-leaf 240-P	For 1-leaf 240-0
ประกอบด้วย		สำหรับบานเลื่อนเดี่ยว 240-P	สำหรับบานเลื่อนเดี่ยว 240-0
	Running gear, 4 rollers, suspension screw with nut, support flange for screw fixing, without soft and self closing mechanism ลูกล้อพร้อมสกรูและแทวนยึด แผ่นเพลทเหล็กแขวนบานแบบปีก ยึดสกรู ไม่มีระบบปิดแบบนุ่มนวล	2 pcs. 2 ขึ้น	_
	Running gear, 4 rollers, suspension screw with nut, flange clip for hook-in (1 pair for each set), without soft and self closing mechanism ลูกล้อพร้อมสกรูและแทวนยึด แผ่นเพลทเหล็กแขวนบานแบบคลิป ไม่มีระบบการปิดแบบนุ่มนวล	-	2 pcs. 2 ขึ้น
	Floor guide with zero clearance, plastic black	1 pc.	1 pc.
	กันแกว่ง พลาสติกสีดำ	1 ขึ้น	1 ขึ้น
	Track buffer, with retaining spring	2 pcs.	2 pcs.
	ตัวหยุดบาน พร้อมส่วนยึดลูกล้อ	2 ขึ้น	2 ขึ้น

#### Order reference

Catalogue numbers refer to 1 piece. Please indicate the quantities when ordering individual parts. Please order 2 sets for 2-leaf sliding doors. ข้อแนะนำในการสั่งซื้อ

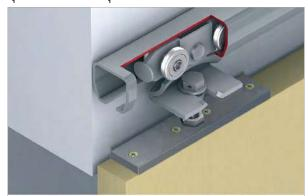
้สินค้าที่ระบุในแคตตาล็อกขายเป็นขึ้น กรุณาระบุจำนวนของสินค้าที่ต้องการสั่ง สำหรับบานเลื่อนคู่ กรุณาสั่งซื้อสินค้าจำนวน 2 ชุด


Tracks and accessories รางและอุปกรณ์เสริม			Material วัสดุ	Finish สี	Length mm ความยาว มม.	Cat. No. รหัสสินค้า
Running track		-	Aluminium	Clear	2,000	942.34.920
	40 x 45 mm (W x H)		ยะถูมเผยม	anodized	3,000	942.34.930
	รางบน 40 x 45 มม. (ก x ส)		-	สีอโนไดซ์	4,000	942.34.940
					6,000	942.34.960
	Floor guide roller, ø10 mm กันแกว่งรางล่าง ø10 มม.	-	Steel เหล็ก	Galvanized สีกัลวาไนซ์	-	940.42.032
	U-shaped guide track		Aluminium	Clear	2,000	940.42.201
	15 x 15 x 1.5 mm		อะลูมิเนียม	anodized	3,000	940.42.301
	กันแกว่งรางล่าง			สีอโนไดซ์	4,000	940.42.401
$\checkmark$	15 x 15 x 1.5 มม.				6,000	940.42.601
	Guide track, bottom, for press fitting	(18)	Plastic	Black	1,000	940.42.050
	รางใต้บานประตู		พลาสติก	สีดำ	1,500	940.42.051
					2,000	940.42.052
	For guide with zero clearance อุปกรณ์กันแกว่ง	19	Plastic พลาสติก	Black สีดำ	-	940.42.030



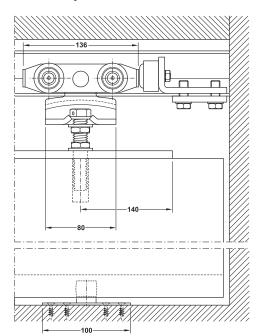
## Sliding door fitting Classic 400-Q SLIDO

อุปกรณ์บานเลื่อน รุ่น Classic 400-Q SLIDO





Section guide and trolley hanger ระยะการติดตั้งลูกล้อและกันแกว่งบาน



Sliding door fitting set, without running track อุปกรณ์บานเลื่อนครบชุด (ไม่รวมรางบน)



Without soft closing mechanism ไม่มีระบบการปิดแบบนุ่มนวล

Packing: 1 set ขนาดบรรจุ: 1 ชุด

#### Feature

- For 1- and 2-leaf timber sliding door
- Door height adjustable
- Suspension fitting with screwed-on support flange
- · Low wear and tear

#### **Technical data**

- Max. door weight per leaf: 400 kg
- Min. door thickness: 36 mm

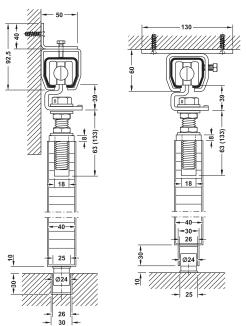
### คุณสมบัติ

- •่ สำหรับบานเลื่อนเดี่ยวและบานเลื่อนคู่
- สามารถปรับความสูงบานประตูได้
- เพลทแขวนบานแบบมีปีกยึดด้วยสกฐ
- หน้าสัมผัสน้อย การสึกหรอต่ำ

#### ข้อมูลทางเทคนิค

- สามารถรับน้ำหนักบานประตูสูงสุด 400 กก. ต่อหนึ่งบานประตู
- ความหนาบานอย่างน้อย 36 มม.

#### Ceiling installation and wall mounting การติดตั้งบนผนังและเพดาน



We reserve the right to alter specifications without notice (HTH Architectural Hardware 2019). บริษัทฯ ขอสงวนสิทธิ์การเปลี่ยนแปลงรายคะเอียดโดยมิได้มีการแจ้งล่วงหน้า (อุปกรณ์ฮาร์ดแวร์ 2562)

Cat. No.

รหัสสินค้า

942.61.000



Set consisting of ประกอบด้วย		For 1-leaf สำหรับ1 บาน	Cat. No. รหัสสินค้า
	Running gear, 2 rollers, with suspension screw ลูกล้อพร้อมสกรูแขวนบาน	2 pcs. 2 ขึ้น	942.61.012
2 2 2 2 2 2 2 2 2 2 2 2 2 2 2 2 2 2 2	Support flange, screw fixing แผ่นเพลทแขวนบาน	2 pcs. 2 ขึ้น	942.61.025
	End stopper left/right กันขน สำหรับช้าย/ขวา	2 pcs. 2 ขึ้น	942.61.040
6999	Floor guide อุปกรณ์กันแกว่ง (ไกด์ล่าง)	1 pc. 1 ขึ้น	942.61.033

#### Order reference

Catalogue numbers refer to 1 piece. Please indicate the quantities when ordering individual parts. Please order 2 sets for 2-leaf sliding doors ข้อแนะนำในการสั่งซื้อ

้สินค้าที่ระบุในแคตตาล็อกขายเป็นขึ้น กรุณาระบุจำนวนของสินค้าที่ต้องการสั่ง สำหรับบานเลื่อนคู่ กรุณาสั่งซื้อสินค้าจำนวน 2 ชุด

Tracks and access		Material	Finish	Length mm	Cat. No.
รางและอุปกรณ์เสริม	1	วัสดุ	สี	ความยาว มม.	รหัสสินค้า 
	Wall mounting bracket	Steel	Galvanized	3,000	942.61.930
9	เหล็กฉากยึดรางติดผนัง	เหล็ก	สีกัลวาไนซ์	6,000	942.61.960
	Guide track, not drilled	Aluminium	Silver coloured anodized	3,000	942.61.830
	รางล่าง แบบไม่มีรูนำร่อง	อะลูมิเนียม	สีเงินอโนไดซ์	6,000	942.61.860
(0)	Ceiling fixing bracket for 1 running track	Steel	Galvanized	-	942.61.080
	อุปกรณ์แขวนรางเดี่ยว สำหรับยึดเพดาน	เหล็ก	สีกัลวาไนซ์		
10°	Ceiling fixing bracket for 2 running track	Steel	Galvanized	-	942.61.081
	อุปกรณ์แขวนรางคู่ สำหรับยึดเพดาน	เหล็ก	สีกัลวาไนซ์		
000	Wall fixing bracket for 1 running track	Steel	Galvanized	-	942.61.082
	อุปกรณ์แขวนรางเดี่ยว สำหรับยึดผนัง	เหล็ก	สีกัลวาไนซ์		
0	Wall fixing bracket for 2 running track	Steel	Galvanized	-	942.61.083
	อุปกรณ์แขวนรางคู่ สำหรับยึดผนัง	เหล็ก	สีกัลวาไนซ์		
0	Wall bracked for height adjustable sleeve	Steel	Galvanized	-	942.61.084
	เพลทยึดติดผนังขนิดปรับความสูง	เหล็ก	สีกัลวาไนซ์		
	Wall bracked for height adjustable sleeve	Steel	Galvanized	-	942.61.085
Q.	เพลทยึดติดผนังขนิดปรับระยะห่าง	เหล็ก	สีกัลวาไนซ์		
ł	Height adjustable sleeve	Steel	Galvanized	-	942.61.086
Ŷ	เพลทแขวนสำหรับปรับความสูงราง	เหล็ก	สี่กัลวาไนซ์		
··>	Connecting sleeve	Steel	Galvanized	-	942.61.087
Q.	ต่อราง	เหล็ก	สีกัลวาไนซ์		

#### Note

We reserve the right to alter specifications without notice (HTH Architectural Hardware 2019). บริษัทฯ ขอสงวนสิทธิ์การเปลี่ยนแปลงรายละเอียดโดยมิได้มีการแจ้งล่วงหน้า (ถุปกรณ์ฮาร์ดแวร์ 2562)

Please install wall mounting bracket and mounting holder every 700 mm

## ข้อแนะนำในการสั่งซื้อ

ติดตั้งเหล็กฉากยึดผนังและแผ่นยึดรางทุก 700 มม

АН 6.71



# Sliding door fitting Classic 500-Q/750-Q SLIDO

อุปกรณ์บานเลื่อน รุ่น Classic 500-Q/750-Q SLIDO





### Feature

- For 1- and 2-leaf timber sliding door
- Door height adjustable
- Suspension fitting with screwed-on support flange
- Low wear and tear

### Technical data

• Max. door weight per leaf: 500 kg/750 kg

### คุณสมบัติ

- •่ สำหรับบานเลื่อนเดี่ยวและบานเลื่อนคู่
- สามารถปรับความสูงบานประตูได้
- เพลทแขวนบานระบ<sup>้</sup>บฝัง
- หน้าสัมผัสน้อย การสึกหรอต่ำ

### ข้อมูลทางเทคนิค

สามารถรับน้ำหนักบานประตูสูงสุดต่อหนึ่งบานประตู 500 กก./750 กก.

Sliding door fitting set, without running track อุปกรณ์บานเลื่อนครบชุด (ไม่รวมรางบน)		Cat. No. รหัสสินค้า	Cat. No. รหัสสินค้า
_	Without soft closing mechanism ไม่มีระบบการปิดแบบนุ่มนวล	500-Q	942.61.002
	PROPERTIES 111 19 19 19 19 19 19 19 19 19 19 19 19	750-Q	942.61.001

Packing: 1 set ขนาดบรรจุ: 1 ชุด

Set consisting of ประกอบด้วย		For 1-leaf สำหรับ1 บาน	Cat. No. รหัสสินค้า
500-Q			1
<b>F</b>	Running gear, 2 rollers with suspension screw, door weight 500 kg ลูกล้อพร้อมสกรูแขวนบาน สำหรับบานน้ำหนักไม่เกิน 500 กก.	2 pcs. 2 ขึ้น	942.61.016
2° 19: 19	Support flange, for screw fixing แผ่นเพลทแขวนบาน	2 pcs. 2 ขึ้น	942.61.020
750-Q		1	1
<b>R</b>	Running gear, 2 rollers with suspension screw, door weight up to 750 kg ลูกล้อพร้อมสกรูแขวนบาน สำหรับบานน้ำหนักไม่เกิน 750 กก.	2 pcs. 2 ขึ้น	942.61.015
12" 28" 28"	Support flange, for screw fixing แผ่นเพลทแขวนบาน	1 pc. 1 ขึ้น	942.61.021
500-Q/750-Q			
	End stopper left/right กันขนสำหรับ ช้าย/ขวา	2 pcs. 2 ขึ้น	942.61.041
	Floor guide อุปกรณกันแกว่ง (ไกด์ล่าง)	1 pc. 1 ขึ้น	942.61.032

### Order reference

Catalogue numbers refer to 1 piece. Please indicate the quantities when ordering individual parts. Please order 2 sets for 2-leaf sliding doors

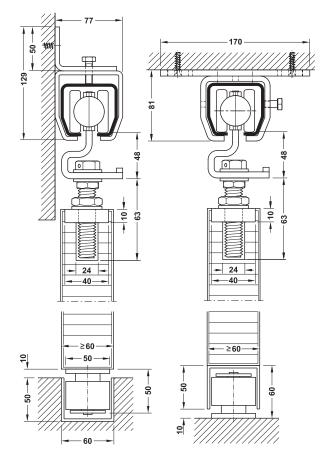
# ข้อแนะ<sub>น</sub>ำในการสั่งซื้อ

สินค้าที่ระบุในแคตตาล็อกขายเป็นขึ้น กรุณาระบุจำนวนของสินค้าที่ต้องการสั่ง สำหรับบานเลื่อนคู่ กรุณาสั่งซื้อสินค้าจำนวน 2 ชุด

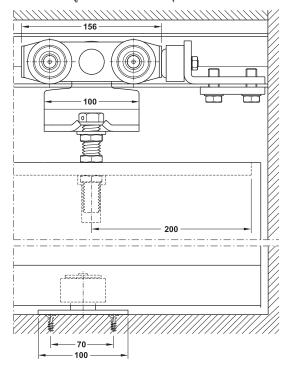


### Classic 500-Q

Ceiling installation and wall mounting การติดตั้งบนผนังและเพดาน



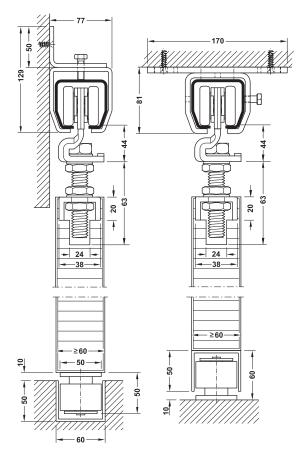
### Section guide and trolley hanger 500-Q ระยะการติดตั้งลูกล้อและกันแกว่งบาน รุ่น 500-Q



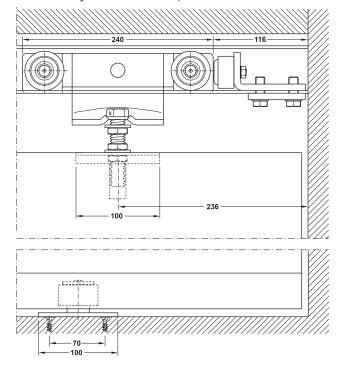
### Classic 750-Q

Ceiling installation and wall mounting

การติดตั้งบนผนังและเพดาน



### Section guide and trolley hanger 750-Q ระยะการติดตั้งลูกล้อและกันแกว่งบาน รุ่น 750-Q



New products and systems: www.hafelethailand.com/www.hafele.co.th ผลิตภัณฑ์และนวัตกรรมใหม่: www.hafelethailand.com/www.hafele.co.th



Tracks and access รางและอุปกรณ์เสริม		Material วัสดุ	Finish สี	Length mm ความยาว มม.	Cat. No. รหัสสินค้า
	Running track, not drilled	Steel	Galvanized	3,000	942.61.730
9	รางบน แบบไม่เจาะ	เหล็ก	สี่กัลวาไนซ์	6,000	942.61.760
	Guide track, not drilled	Steel	Galvanized	6,000	942.61.660
	รางล่าง แบบไม่เจาะ	เหล็ก	สี่กัลวาไนซ์		
60	Ceiling fixing bracket for 1 running track	Steel	Galvanized	-	942.61.090
	อุปกรณ์แขวนรางเดี่ยว สำหรับยึดเพดาน	เหล็ก	สีกัลวาไนซ์		
\$°0'	Ceiling fixing bracket for 2 running track	Steel	Galvanized	-	942.61.091
	อุปกรณ์แขวนรางคู่ สำหรับยึดเพดาน	เหล็ก	สีกัลวาไนซ์		
63	Wall fixing bracket for 1 running track	Steel	Galvanized	-	942.61.092
	อุปกรณ์แขวนรางเดี่ยว สำหรับยึดผนัง	เหล็ก	สีกัลวาไนซ์		
(c)	Wall fixing bracket for 2 running track	Steel	Galvanized	-	942.61.093
	อุปกรณ์แขวนรางคู่ สำหรับยึดผนัง	เหล็ก	สีกัลวาไนซ์		
0	Wall bracked for height adjustable sleeve	Steel	Galvanized	-	942.61.094
	เพลทยึดติดผนังขนิดปรับความสูง	เหล็ก	สีกัลวาไนซ์		
	Wall bracked for height adjustable sleeve	Steel	Galvanized	-	942.61.095
	เพลทยึดติดผนังขนิดปรับระยะห่าง	เหล็ก	สีกัลวาไนซ์		
8	Fixing bracket with long rod	Steel	Galvanized	-	942.61.096
	เพลทแขวนรางสำหรับปรับความสูงราง	เหล็ก	สีกัลวาไนซ์		
	Connecting bracked	Steel	Galvanized	-	942.61.097
Q:	ตัวต่อสำหรับแขวนราง	เหล็ก	สีกัลวาไนซ์		
	Alternative floor guide with M14 threaded pin	Steel	Galvanized	-	942.61.031
	อุปกรณ์กันแกว่ง (ไกด์ล่าง) สกรู M14	เหล็ก	สีกัลวาไนซ์		

Note

Please install wall mounting bracket and mounting holder every 700 mm

ข้อแนะนำในการสั่งซื้อ

ติดตั้งเหล็กฉากยึดผนังและแผ่นยึดรางทุก 700 มม

Sliding and Folding Door Fittings อุปกรณ์บานเลื่อนและบานเฟี้ยม Sliding Door Fittings–Timber Doors อุปกรณ์สำหรับบานไม้



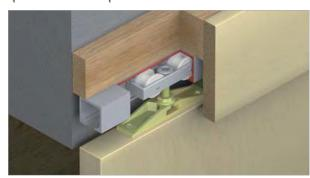


New products and systems: www.hafelethailand.com/www.hafele.co.th ผลิตภัณฑ์และนวัตกรรมใหม่: www.hafelethailand.com/www.hafele.co.th

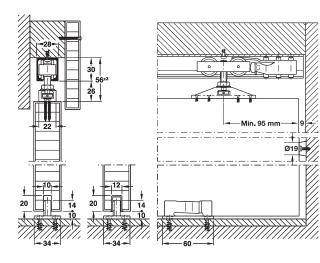


# Sliding door fitting Junior 40/Z HAWA

้อุปกรณ์บานเลื่อน รุ่น Junior 40/Z HAWA







### Features

- For 1- and 2-leaf timber sliding doors
- Height and side adjustable door leaves
- Two way suspension
- Track buffer with adjustable retainer
- Low wear and tear
- Quiet running action
- LGA tested to min. 100,000 cycles (EN1527)

### Technical data

• Max. weight per door leaf: 40 kg

### Material

- Running gear with plastic rollers
- Floor guide free of play plastic

### คุณสมบัติ

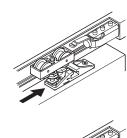
- สำหรับบานเลื่อนเดี่ยวและบานเลื่อนคู่
- สามารถปรับความสูง-ต่ำบานประตูได้
- ตัวแขวนบานระบบส<sup>ื่</sup>องทิศทาง
- ตัวหยุดบาน สามารถปรับระดับแข็ง-อ่อนได้
- หน้าสัมผัสน้อย การสึกหรอต่ำ
- ปราศจากเสียงรบกวน
- ี่ผ่านการทดสอบมาตรฐาน LGA กว่า 100,000 ครั้ง (EN1527)

### ข้อมูลทางเทคนิค

- สามารถรับน้ำหนักบานประตูสูงสุด 40 กก. ต่อหนึ่งบานประตู
- วัสดุ
- ชุดลูกล้อ พลาสติกสีขาว
- อุปกรณ์กันแกว่ง: พลาสติก

The two-way suspension allows the assembly and removal of the door leaves by two different methods:

ด้วยระบบติดตั้งได้สองทิศทาง สามารถยกเกี่ยวบานเข้าจากทางด้านหน้า และสไลด์เข้าจากด้านข้าง เพื่อประกอบและถอดบานประตูได้สะดวกยิ่งขึ้น



The assembly and removal of the door leaves is possible without removing an existing cover panel. The fasia must beremovable

การติดตั้งและการถอดบานประตูไม่จำเป็น ต้องถอดรางบน ให้ถอดเฉพาะฝ<sup>้</sup>าครอบราง เท่านั้น

	Sliding door fitting set, without running track อุปกรณ์บานเลื่อนครบขุด (ไม่รวมรางบน)	
-	Without soft closing mechanism ไม่มีระบบการปิดแบบนุ่มนวล	940.41.006

We reserve the right to alter specifications without notice (HTH Architectural Hardware 2019). บริษัทฯ ขอสงวนสิทธิ์การเปลี่ยนแปลงรายละเฉียดโดยมีได้มีการแจ้งล่วงหน้า (อุปกรณ์ฮาร์ดแวร์ 2562)

Packing: 1 set ขนาดบรรจุ: 1 ชุด



Set consisting of ประกอบด้วย		For 1-leaf สำหรับ 1 บาน	Cat. No. รหัสสินค้า
	Running gear, 2-wheel, screw M8 ลูกล้อ สกรู M8	2 pcs. 2 ขึ้น	940.41.100
A TH	Two way suspension with suspension screw M8 แผ่นเพลทแขวนบาน สกรู M8	2 pcs. 2 ขึ้น	940.40.022
000	Track buffer with adjustable retainer ตัวหยุดบาน สามารถปรับระดับแข็ง-อ่อนได้	1 pc. 1 ขึ้น	940.40.041
(J)	Rubber wall buffer กันขนยางติดผนัง	1 pc. 1 ขึ้น	940.40.051
	Foor guide free of play อุปกรณ์กันแกว่ง (ไกด์ล่าง)	1 pc. 1 ขึ้น	940.40.031
	Height adjusting pin อุปกรณ์ปรับบานขึ้น-ลง	1 pc. 1 ขึ้น	940.40.091

Catalogue numbers refer to 1 piece. Please indicate the quantities when ordering individual parts. Please order 2 sets for 2-leaf sliding doors.

### ข้อแนะนำในการสั่งซื้อ

สินค้าที่ระบุในแคตตาล็อกขายเป็นขึ้น กรุณาระบุจำนวนของสินค้าที่ต้องการสั่ง สำหรับบานเลื่อนคู่ กรุณาสั่งซื้อสินค้าจำนวน 2 ชุด

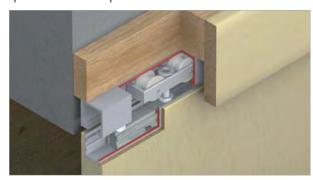
Tracks and accessories รางและอุปกรณ์เสริม		Material วัสดุ	Finish สี	Length mm ความยาว มม.	Cat. No. รหัสสินค้า
	Running track รางบน	Aluminium อะลูมิเนียม	Silver coloured anodized สีเงินอโนไดซ์	2,000 3,000 4,000 6,000	940.40.200 940.40.300 940.40.400 940.40.600
			Stainless steel coloured สีสแตนเลส	4,000 6,000	940.40.404 940.40.604
20	Guide channel รางใต้บานประตู	Plastic พลาสติก	Black สีดำ	1,300	940.41.130
	Cover cap for running track ฝาครอบยาง	Plastic พลาสติก	Anthracite สีเทาเข้ม	-	940.40.066

SoftMove 40		Cat. No. รหัสสินค้า
	Self and closing mechanism for HAWA อุปกรณ์ปิดบานแบบนุ่มนวล สำหรับ HAWA	940.80.330



# Sliding door fitting Junior 40/B HAWA

อุปกรณ์บานเลื่อน รุ่น Junior 40/B HAWA





### Features

- For 1- and 2-leaf timber sliding door
- Minimum installation height
- Height adjustable door leaves
- Suspension with support profile
- Track buffer with adjustable retainer
- Low wear and tear
- Quiet running action
- LGA tested to min. 100,000 cycles (EN1527)

### Technical data

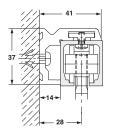
• Max. weight per door leaf: 40 kg

### Material/Finish

- Running gear with plastic rollers
- Cover cap rubber grey
- Floor guide free of play plastic

### คุณสมบัติ

- •่ สำหรับบานเลื่อนเดี่ยวและบานเลื่อนคู่
- ระยะห่างระหว่างบานและรางน้อยมาก
- สามารถปรับความสูง-ต่ำบานประตูได้
- แผ่นเพลทแขวนบาน ระบบฝัง
- ตัวหยุดบาน สามารถปรับระดับแข็ง-อ่อนได้
- หน้าสั่มผัสน้อย การสึกหรอต่ำ
- ปราศจากเสียงรบกวน
- ผ่านการทดสอบมาตรฐาน LGA กว่า 100,000 ครั้ง (EN1527)
- ข้อมูลทางเทคนิค
- สามารถรับน้ำหนักบานประตูสูงสุด 40 กก. ต่อหนึ่งบานประตู วัสดุ/สี
- ขุ่ดลูกล้อ พลาสติกสีขาว
- ฝาครอบ ยางสีเทา
- อุปกรณ์กันแกว่ง พลาสติก



### Optional fixing method Side-fixing angle profile

Max. door thickness 42 mm For full details pleases see page 6.117

อุปกรณ์เสริมสำหรับติดตั้งแบบติดผนัง รูปแบบการติดตั้งแบบติดผนัง ความหนาประตูไม่เกิน 42 มม. ดูรายละเอียดเพิ่มเติมที่หน้า 6.117



Packing: 1 set ขนาดบรรจุ: 1 ชุด

 $-\frac{28}{10}$ 



Set consisting of ประกอบด้วย		For 1-leaf สำหรับ 1 บาน	Cat. No. รหัสสินค้า
	Running gear, 2-wheel M8 ลูกล้อ สกรู M8	2 pcs. 2 ขึ้น	940.40.012
	Support profile with suspension carriage and suspension screw M8 แผ่นเพลทแขวนบาน แบบฝัง สกรู M8	2 pcs. 2 ขึ้น	940.40.019
	Cover cap ฝาครอบ	2 pcs. 2 ขึ้น	943.30.029
666	Track buffer with adjustable retainer ตัวหยุดบาน สามารถปรับระดับแข็ง-อ่อนได้	1 pc. 1 ขึ้น	940.40.041
Ì	Rubber wall buffer กันขนยางติดผนัง	1 pc. 1 ขึ้น	940.40.051
	Floor guide free of play อุปกรณ์กันแกว่ง (ไกด์ล่าง)	1 pc. 1 ขึ้น	940.40.031
S.	Spanner for suspension carriage กุญแจปากตาย	1 pc. 1 ขึ้น	940.40.092
	Allen key 4 mm อุปกรณ์ปรับบานขึ้นลง	1 pc. 1 ขึ้น	940.40.097

Catalogue numbers refer to 1 piece. Please indicate the quantities when ordering individual parts. Please order 2 sets for 2-leaf sliding doors.

# ข้อแนะนำในการสั่งซื้อ

สินค้าที่ระบุในแคตตาล็อกขายเป็นขิ้น กรุณาระบุจำนวนของสินค้าที่ต้องการสั่ง สำหรับบานเลื่อนคู่ กรุณาสั่งซื้อสินค้าจำนวน 2 ชุด

Tracks and accessories รางและอุปกรณ์เสริม		Material วัสดุ	Finish สี	Length mm ความยาว มม.	Cat. No. รหัสสินค้า
	Running track รางบน	Aluminium อะลูมิเนียม	Silver coloured anodized สีเงินอโนไดซ์	2,000 3,000 4,000	940.40.200 940.40.300 940.40.400 940.40.600
			Stainless steel coloured สีสแตนเลส	6,000 4,000 6,000	940.40.800 940.40.404 940.40.604
20	Guide channel รางใต้บานประตู	Plastic พลาสติก	Black สีดำ	1,300	940.41.130
	Cover cap for running track ฝาครอบยาง	Plastic พลาสติก	Anthracite สีเทาเข้ม	-	940.40.066

SoftMove 40		Cat. No. รหัสสินค้า
	Self and closing mechanism for HAWA อุปกรณ์ปิดบานแบบนุ่มนวล สำหรับ HAWA	940.80.330



CoastalSeries

# Sliding door fitting Junior 60/Slimline HAWA

อุปกรณ์บานเลื่อน รุ่น Junior 60/Slimline HAWA



The Junior 60/Slimeline fitting is special developed for costal areas. All metal parts of running gear and suspension plate are made of stainless steel 316.

อุปกรณ์บานเลื่อน รุ่น Junior 60/Slimline ได้ถูกพัฒนามาเป็นพิเศษ เพื่อใช้ บริเวณริมทะเล โดยวัสดุเพลทแขวนบานทำมาจากสแตนเลสสตีล เกรด 316

### Features

- For 1- and 2-leaf timber sliding doors
- Height adjustable door leaves
- Track buffer with adjustable retainer
- Low wear and tear
- Quiet running action
- LGA tested to min.100,000 cycles (EN1527)

### Technical data

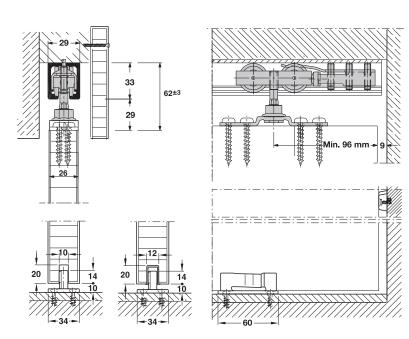
- Max. weight per door leaf: 60 kg
   Material
- Running gear with plastic rollers
- Floor guide free of play plastic

### คุณสมบัติ

- •่ สำหรับบานเลื่อนเดี่ยวและบานเลื่อนคู่
- สามารถปรับความสูง-ต่ำบานประตูได้
- ตัวหยุดบาน สามาร<sup>ิ</sup>ถปรับระดับแข็ง-อ่อนได้
- หน้าสัมผัสน้อย การสึกหรอต่ำ
- ปราศจากเสียงรบกวน
- ผ่านการทดสอบมาตรฐาน LGA กว่า 100,000 รอบ (EN1527)

### ข้อมูลทางเทคนิค

- สามารถรับน้ำหนักบานประตูสูงสุด 60 กก. ต่อหนึ่งบานประตู วัสดุ
- ขุ่ดลูกล้อ พลาสติก
- อุปกรณ์กันแกว่ง พลาสติก



	Sliding door fitting set, without running track อุปกรณ์บานเลื่อนครบชุด (ไม่รวมรางบน)	
-	Without soft closing mechanism ไม่มีระบบการปิดแบบนุ่มนวล	940.62.001

Packing: 1 set ขนาดบรรจุ: 1 ขุด



Set consisting of ประกอบด้วย		For 1-leaf สำหรับ 1 บาน	Cat. No. รหัสสินค้า
	Running gear, 2-wheel M8 ลูกล้อ สกรู M8	2 pcs. 2 ขึ้น	940.62.012
STATE OF THE STATE	Suspension in stainless stell with suspension screw M8 แผ่นเพลทแขวนบาน พร้อมสกรู M8	2 pcs. 2 ขึ้น	940.41.410
	Track buffer with adjustable retainer ตัวหยุดบาน สามารถปรับระดับแข็ง-อ่อนได้	1 pc. 1 ขึ้น	940.62.041
Ì	Rubber wall buffer กันขนยางติดผนัง	1 pc. 1 ขึ้น	940.40.051
	Floor guide free of play อุปกรณ์กันแกว่ง (ไกด์ล่าง)	1 pc. 1 ขึ้น	940.40.031

Catalogue numbers refer to 1 piece. Please indicate the quantities when ordering individual parts. Please order 2 sets for 2-leaf sliding doors.

# ข้อแนะนำในการสั่งซื้อ

้สินค้าที่ระบุในแคตตาล็อกขายเป็นขึ้น กรุณาระบุจำนวนของสินค้าที่ต้องการสั่ง สำหรับบานเลื่อนคู่ กรุณาสั่งซื้อสินค้าจำนวน 2 ชุด

Tracks and accessories รางและอุปกรณ์เสริม		Material วัสดุ	Finish สี	Length mm ความยาว มม.	Cat. No. รหัสสินค้า
	Running track	Aluminium	Silver coloured anodized	2,000	940.62.920
	รางบน อะลูมิ	อะลูมิเนียม	สีเงินอโนไดซ์	3,000	940.62.930
				4,000	940.62.940
				6,000	940.62.960
	Guide channel รางใต้บานประตู	Plastic พลาสติก	Black สีดำ	1,300	940.41.130

อุปกรณ์บานเลื่อนและบานเฟื้ยม



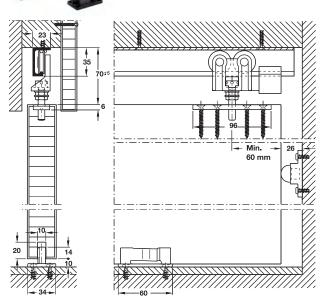
# Sliding door fitting Media 70 HAWA

อุปกรณ์บานเลื่อน รุ่น Media 70 HAWA











Packing: 1 set ขนาดบรรจุ: 1 ชุด

### Features

- For 1- and 2-leaf timber sliding doors
- Suitable for curved and straight sliding doors
- · Height and side adjustable door leaves
- · Suspension with suspension bracket
- · Low wear and tear
- · Quiet running action
- · Bended version on request available

### Technical data

• Max. weight per door leaf: 70 kg

### Material/Finish

- Running gear with precision ball bearing, plastic coated
- Floor guide free of play plastic

### คุณสมบัติ

- •่ สำหรับบานเลื่อนเดี่ยวและบานเลื่อนคู่
- เหมาะสำหรับบานเลื่อนรางโค้งและบานเลื่อนรางตรง
- สามารถปรับความสูง-ต่ำบานประตูได้
- แผ่นเพลทแขวนบาน
- หน้าสัมผัสน้อย การสึกหรอต่ำ
- ปราศจากเสียงรบกวน
- รุ่นรางโค้งสามารถสั่งซื้อได้

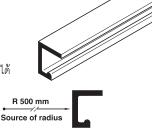
### ข้อมูลทางเทคนิค

- สามารถรับน้ำหนักบานประตูสูงสุด 70 กก. ต่อหนึ่งบานประตู วัสดุ/สี
- ชุ่ดลูกล้อระบบลูกปืน พลาสติกสีขาว
- อุปกรณ์กันแกว่ง พลาสติก

### Curved track radii

Minimum radius details

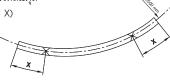
รัศมีรางโค้ง รัศมีขั้นต่ำของรางที่สามารถดัดโค้งได้



### Fixing

The suspension plates must be installed, such that they balance the sliding doors along the gravity line (Dimension X)

การประกอบ แผ่นเพลทแขวนบานจะถูกติดตั้งให้สมดุล กับแนวของรางบานเลื่อน (ระยะ X)



Sliding door fitting set, without running track อุปกรณ์บานเลื่อนครบขุด (ไม่รวมรางบน)		
Sliding door fit	Niding door fitting set, without running track	
อุปกรณ์บานเลื่อ	ปกรณ์บานเลื่อนครบชุด (ไม่รวมรางบน)	
-	Without soft closing mechanism ไม่มีระบบการปิดแบบนุ่มนวล	942.17.000



Set consisting of ประกอบด้วย		For 1-leaf สำหรับ 1 บาน	Cat. No. รหัสสินค้า
<u></u>	Running gear, 2-wheel screw M8 ลูกล้อ สกรู M8	2 pcs. 2 ขึ้น	942.17.012
6	Suspension plate with suspension screw and counter nut M8 แผ่นเพลทแขวนบาน M8	2 pcs. 2 ขึ้น	942.14.022
and the second s	Track buffer ตัวหยุดบาน	1 pc. 1 ขึ้น	942.14.041
	Wall buffer กันขนยางติดผนัง	1 pc. 1 ขึ้น	942.04.051
	Floor guide free of play อุปกรณ์กันแกว่ง (ไกด์ล่าง)	1 pc. 1 ขึ้น	940.40.031

Catalogue numbers refer to 1 piece. Please indicate the quantities when ordering individual parts. Please order 2 sets for 2-leaf sliding doors

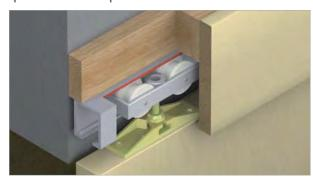
# ข้อแนะนำในการสั่งซื้อ

Running track รางบน		Material วัสดุ	Finish สี	Length mm ความยาว มม.	Cat. No. รหัสสินค้า
	For wall installation	Aluminium	Silver coloured anodized	2,000	942.17.201
	สำหรับติดผนัง	อะลูมิเนียม	สีเงินอโนไดซ์	3,000	942.17.301
				4,000	942.17.401
				6,000	942.17.601
	For ceiling installation สำหรับติดเพดาน	Aluminium อะลมิเนียม	Silver coloured anodized สีเงินอโนไดซ์	3,000	942.17.300
·	สาหรามดเพดาน	อะสูมเนยม	สเงนอเนเตข	6,000	942.17.600

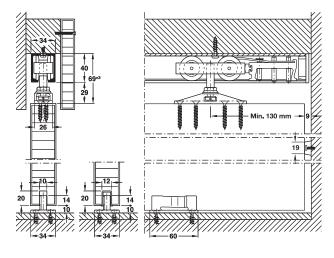


# Sliding door fitting Junior 80/Z HAWA

อุปกรณ์บานเลื่อน รุ่น Junior 80/Z HAWA







### Features

- For 1- and 2-leaf timber sliding doors
- Two way suspension
- Height and side adjustable door leaves
- Track buffer with adjustable retainer
- Low wear and tear
- Quiet running action
- LGA tested to min.100,000 cycles (EN1527)

### Technical data

• Max. weight per door leaf: 80 kg

### Material

- Running gear with plastic rollers
- Floor guide free of play plastic

### คุณสมบัติ

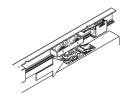
- •่ สำหรับบานเลื่อนเดี่ยวและบานเลื่อนคู่
- ตัวแขวนบานระบบสองทิศทาง
- สามารถปรับความสูง-ต่ำบานประตูได้
- ตัวหยุดบาน สามาร<sup>ั</sup>ถปรับระดับแข็ง-อ่อนได้
- หน้าสั่มผัสน้อย การสึกหรอต่ำ
- ปราศจากเสียงรบกวน
- ผ่านการทดสอบมาตรฐาน LGA กว่า 100,000 ครั้ง (EN1527)

## ข้อมูลทางเทคนิค

- สามารถรับน้ำหนักบานประตูสูงสุด 80 กก. ต่อหนึ่งบานประตู วัสดุ
- ขุ่ดลูกล้อ พลาสติก
- อุปกรณ์กันแกว่ง พลาสติก

The two-way suspension allows the assembly and removal of the door leaves by two different methods:

ด้วยระบบติดตั้งได้สองทิศทาง สามารถยกเกี่ยวบานเข้าจากทางด้านหน้า และสไลด์เข้าจากด้านข้าง เพื่อประกอบและถอดบานประตูได้สะดวกยิ่งขึ้น



### Side installation

The assembly and removal of the door leaves is possible without removing an existing cover panel.

รูปแสดงการติดตั้งบานประตูจากด้านข้าง การประกอบและการถอดบานประตูทำได้โดย ไม่ต้องถอดแผ่นบังราง

### Front installation

The front cover panel must be removable

รู<mark>ปแสดงการติดตั้งบานประตูจากด้านหน้า</mark> ในการปรับบานควรถอดแผงบังรางออก

-	Sliding door fitting set, without running track อุปกรณ์บานเลื่อนครบชุด (ไม่รวมรางบน)		Cat. No. รหัสสินค้า
-		Without soft closing mechanism ไม่มีระบบการปิดแบบนุ่มนวล	940.80.001

We reserve the right to alter specifications without notice (HTH Architectural Hardware 2019). บริษัทฯ ขอลงวนสิทธิ์การเปลี่ยนแปลงรายละเอียดโดยมีได้มีการแจ้งค่างหนัง (ญปกรณ์ฮาร์ตแวร์ 2562)

Packing: 1 set ขนาดบรรจุ: 1 ชุด



Set consisting of ประกอบด้วย		For 1-leaf สำหรับ 1 บาน	Cat. No. รหัสสินค้า
	Running gear, 2-wheel, screw M10 ลูกล้อ สกรู M10	2 pcs. 2 ขึ้น	940.80.012
<b>A</b>	Suspension in stainless steel with suspension screw M10 and mounting screws แผ่นเพลทแขวนบาน พร้อมสกรู M10	2 pcs. 2 ขึ้น	940.80.022
	Track buffer with adjustable retainer ตัวหยุดบาน สามารถปรับระดับแข็ง-อ่อนได้	1 pc. 1 ขึ้น	940.80.040
Ì	Rubber wall buffer กันชนยางติดผนัง	1 pc. 1 ขึ้น	940.40.051
	Floor guide free of play อุปกรณ์กันแกว่ง (ไกด์ล่าง)	1 pc. 1 ขึ้น	940.40.031
	Height adjusting pin อุปกรณ์ปรับบานขึ้น-ลง	1 pc. 1 ขึ้น	940.40.091

Catalogue numbers refer to 1 piece. Please indicate the quantities when ordering individual parts. Please order 2 sets for 2-leaf sliding doors.

# ข้อแนะนำในการสั่งซื้อ

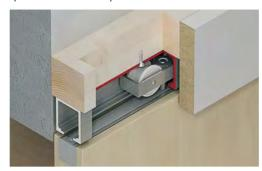
Tracks and accessories รางและอุปกรณ์เสริม		Material วัสดุ	Finish สี	Length mm ความยาว มม.	Cat. No. รหัสสินค้า
	Running track รางบน	Aluminium อะลูมิเนียม	Silver coloured anodized สีเงินอโนไดซ์	2,000 3,000 4,000 6,000	940.80.200 940.80.300 940.80.400 940.80.600
			Stainless steel coloured สีสแตนเลส	4,000 6,000	940.80.600 940.80.404 940.80.604
20	Guide channel รางใต้บานประตู	Plastic พลาสติก	Black สีดำ	1,300	940.41.130
	Cover cap for running track ฝาครอบยาง	Rubber ยาง	Anthracite สีเทาเข้ม	_	940.80.060

Order reference	
Soft closing devices	page 6.118
ข้อแนะนำในการสั่งซื้อ	
อุปกรณ์ปิดบานอย่างนุ่มนวล	หน้า 6.118

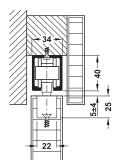


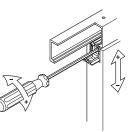
# Sliding door fitting Junior 80/B (mod.) HAWA

อุปกรณ์บานเลื่อน รุ่น Junior 80/B (mod.) HAWA



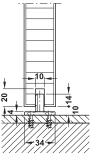




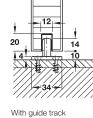


Pre-adjustment via running gear ±3 mm Fine adjustment up to ±4 mm via adjustment facility on suspension carriage

สามารถความสูง-ต่ำลูกล้อได้ ±3 มม. โดยสามารถ ปรับได้สูงสุด ±4 มม. โดยรวมการปรับที่อุปกรณ์ แขวนลูกล้อ



Without guide track แบบไม่มีรางล่าง



แบบติดตั้งรางล่าง

Without soft closing mechanism

ไม่มีระบบการปิดแบบนุ่มนวล

Sliding door fitting set, without running track อุปกรณ์บานเลื่อนครบชุด (ไม่รวมรางบน)



Packing: 1 set ขนาดบรรจุ: 1 ขุด

### Features

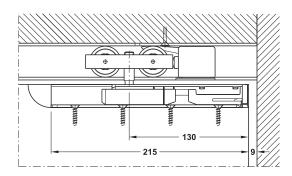
- For 1- and 2-leaf timber sliding doors
- Minimum installation height
- Height adjustable door leaves
- Suspension with support profile
- Track buffer with adjustable retainer
- Low wear and tear
- Quiet running action
- LGA tested to min.100,000 cycles (EN1527)

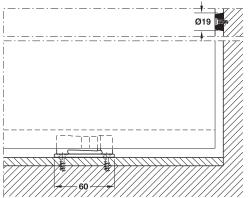
### Technical data

• Max. weight per door leaf: 80 kg

### คุณสมบัติ

- •่ สำหรับบานเลื่อนเดี่ยวและบานเลื่อนคู่
- ระยะห่างระหว่างบานและรางน้อยมาก
- สามารถปรับความสูง-ต่ำบานประตูได้
- แผ่นเพลทแขวนบาน ระบบฝัง
- ตัวหยุดบาน สามารถปรับระดับแข็ง-อ่อนได้
- หน้าสั่มผัสน้อย การสึกหรอต่ำ
- ปราศจากเสียงรบกวน
- ผ่านการทดสอบมาตรฐาน LGA กว่า 100,000 ครั้ง (EN1527)
   ข้อมูลทางเทคนิค
- สามารถรับน้ำหนักบานประตูสูงสุด 80 กก. ต่อหนึ่งบานประตู





We reserve the right to alter specifications without notice (HTH Architectural Hardware 2019). บริษัทฯ ของงานสิทธิ์การเปลี่ยนแปลงรายละเชียดโดยมีได้มีการแจ้งล่างหนัก (ลูปกรณ์ยาร์ดแวร์ 2562)



Set consisting of ประกอบด้วย		For 1-leaf สำหรับ 1 บาน	Cat. No. รหัสสินค้า
C.	Running gear, 2-wheel, screw M10 ลูกล้อ สกรู M10	2 pcs. 2 ขึ้น	940.80.012
	Suspension in stainless steel with suspension screw M10 and mounting screws แผ่นเพลทแขวนบานติดตั้งแบบช่อน สกรู M10	2 pcs. 2 ขึ้น	940.80.030
	Track stop, adjustable retaining force ตัวหยุดบาน สามารถปรับระดับแข็ง-อ่อนได้	1 pc. 1 ขึ้น	940.80.040
Ì	Rubber wall buffer กันขนยางติดผนัง	1 pc. 1 ขึ้น	940.40.051
	Floor guide free of play อุปกรณ์กันแกว่ง	1 pc. 1 ขึ้น	940.40.031

Catalogue numbers refer to 1 piece. Please indicate the quantities when ordering individual parts. Please order 2 sets for 2-leaf sliding doors. ข้อแนะนำในการสั่งชื้อ

สินค้าที่ระบุในแคตตาล็อกขายเป็นขึ้น กรุณาระบุจำนวนของสินค้าที่ต้องการสั่ง สำหรับบานเลื่อนคู่ กรุณาสั่งซื้อสินค้าจำนวน 2 ชุด


Tracks and accessories รางและอุปกรณ์เสริม		Material วัสดุ	Finish สี	Length mm ความยาว มม.	Cat. No. รหัสสินค้า
	Running track รางบน	Aluminium อะลูมิเนียม	Silver coloured anodized สีเงินอโนไดซ์	2,000 3,000 4,000 6,000	940.80.200 940.80.300 940.80.400 940.80.600
			Stainless steel coloured สีสแตนเลส	4,000 6,000	940.80.404 940.80.604
	Cover cap for running track ฝาครอบปลายราง	Rubber ยาง	Anthracite สีเทาเข้ม	-	940.80.060
	Guide channel รางใต้บานประตู	Plastic พลาสติก	Black สีดำ	1,300	940.41.130

SoftMove 80		Cat. No. รหัสสินค้า
The read	Self and closing mechanism for HAWA อุปกรณ์ปิดบานแบบนุ่มนวล สำหรับ HAWA	940.80.046



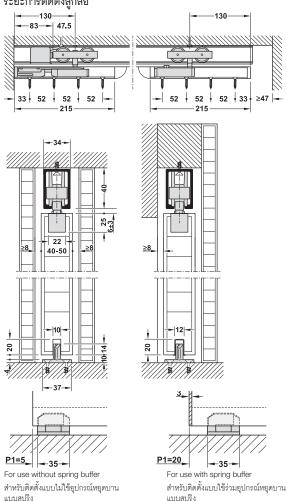
# Sliding door fitting Junior 80/B-Pocket HAWA

อุปกรณ์บานเลื่อน รุ่น 80/B-Pocket HAWA





### Section trolley hanger ระยะการติดตั้งลูกล้อ



### Features

- For 1-leaf sliding door for wall pocket installation
- Door height adjustable ±3 mm, with integrated anti-twist protection
- Suspension with retainer profile and integrated suspension trolley
- Pivot point of the suspension unit is at the end of door on the pocket side
- Door easier slide into the pocket

### Technical data

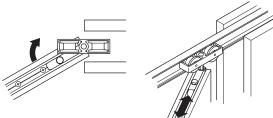
- Max. door weight per leaf: 80 kg
- Door thickness: 40–50 mm
  Entire door opening width:
- Entire door opening width: 700-1,500 mm

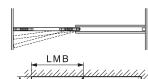
### คุณสมบัติ

- สำหรับบานเลื่อนเดี่ยว แบบติดตั้งซ่อนหลังผนัง
- สามารถปรับความสูงบานประตู ±3 มม. พร้อมระบบป้องกันการบิด บานประตู
- เพลทแขวนรางระบบฝัง
- ส่วนปลายของเพลทแขวนบานเป็นจุดหมุน เพื่อง่ายสำหรับการติดตั้ง
- ง่ายสำหรับติดตั้งและเลื่อนช่อนหลังผนัง

### ข้อมูลทางเทคนิค

- สามารถรับน้ำหนักบานประตูสูงสุด 80 กก. ต่อหนึ่งบาน
- สำหรับความหนาบาน 40-50 มม.
- สามารถใช้กับความกว้างช่องเปิดรวมสูงสุด 700-1,500 มม.





STB

Swivelling door into the pocket ติดตั้งหมุนบานเลื่อนเข้าหลังผนัง



LMH = ความสูงข่องเปิดรวม STB = ความกว้างประตู P2 = ระยะทแยงมุมข่องเปิดรวม

The length of top track must not exceed diagonal clearance (P2 - 80 mm) ความยาวของรางบนต้องไม่ยาวเกินข่องเปิดในแนวทแยงมุม (P2 - 80 มม.)

1/1/1/1/1/

# Sliding door fitting set Cat. No. อุปกรณ์บานเลื่อนครบชุด รหัสสินค้า Without soft close mechanism 940.80.014 ไม่มีระบบการปิดแบบนุ่มนวล 1

LΜΗ

# ขนาดบรรจุ: 1 ชุด

Packing: 1 set



Set consisting of ประกอบด้วย		For 1 leaf สำหรับ 1 บาน	Cat. No. รหัสสินค้า
	Running gear ลูกล้อ	2 pcs. 2 ขึ้น	940.80.012
	Top fixed suspension with plate and hanger bolt M10 for pocket solution เพลทแขวนบานแบบฝัง สกรู M10 สำหรับติดตั้งบานเลื่อนซ่อนหลังผนัง	1 pc. 1 ขึ้น	-
and the second s	Top fixed suspension with plate and hanger bolt M10 เพลทแขวนบานแบบฝัง สกรู M10	1 pc. 1 ขึ้น	_
	Track buffer with adjustable retainer ตัวหยุดบาน สามารถปรับระดับแข็ง-อ่อน	1 pc. 1 ขึ้น	940.80.040
<u>())</u>	Rubber wall buffer กันขนยางติดผนัง	1 pc. 1 ขึ้น	940.40.051
	Floor guide กันแกว่ง	1 pc. 1 ชิ้น	-
in the second second	Wrench กุญแจปากตาย	1 pc. 1 ขึ้น	940.80.092

Tracks and accessories รางและอุปกรณ์เสริม		Material วัสดุ	Finish สี	Length mm ความยาว มม.	Cat. No. รหัสสินค้า
/.*/	Running track	Aluminium	Silver coloured	2,000	940.80.200
	รางบน	อะลูมิเนียม	anodise สีเงินอโนไดซ์	3,000	940.80.300
C C C C C C C C C C C C C C C C C C C	Spring buffer อุปกรณ์หยุดบานแบบสปริง	Zinc alloy ซิงค์อัลลอยด์	-	-	940.80.320
	Track buffer with adjustable retainer ตัวหยุดบาน สามารถปรับระดับแข็ง-อ่อน	Zinc alloy ซิงศ์อัลลอยด์	-	_	940.80.040
	Top track fastening for removable อุปกรณ์ยึดรางช่อนหลังผนัง	Zinc alloy ซิงค์อัลลอยด์	_	_	940.80.035
0	Screw set for securing top track, set of 2 pcs. สกรูสำหรับอุปกรณ์ยึดรางช่อนหลังผนัง	-	-	_	940.80.034
	Guide channel ใต้รางบาน	Plastic พลาสติก	Black สีดำ	1,300	940.41.130

SoftMove 80		Cat. No. รหัสสินค้า
The read	Self and closing mechanism for HAWA อุปกรณ์ปิดบานแบบนุ่มนวล สำหรับ HAWA	940.80.046

Track buffer (940.80.040) is required for use without soft and self closing mechanism.

# หมายเหตุ

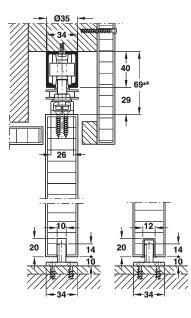
ในกรณีติดตั้งอุปกรณ์เปิด-ปิดบานแบบนุ่มนวล Soft Move 80 ไม่จำเป็นต้องติดตั้งตัวหยุดบาน (940.80.040) อีกด้าน



# Sliding door fitting Symmetric 80/Z HAWA

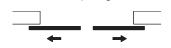
อุปกรณ์บานเลื่อน รุ่น Symmetric 80/Z HAWA





### Features

- For 2-leaf timber sliding doors
- Simultaneous opening of 2 door leaves



- Two way suspension
- Height and side adjustable door leaves
- Low wear and tear
- Quiet running action

### Technical data

- Max. door weight per leaf: 80 kg
- Standard door width: 500-1,200 mm

### Material

- Running gear with plastic rollers
- Fiberglass reinforced toothed belt
- Required basic elements:
- 1 Running track

### คุณสมบัติ

- •่ สำหรับบานเลื่อน 2 บาน
- สามารถควบคุมการเปิด-ปิดบาน 2 บาน พร้อมกัน



- ตัวแขวนบานระบบสองทิศทาง
- สามารถปรับความสูง-ต่ำบานประตูได้
- หน้าสัมผัสน้อย การ<sup>ส</sup>ึกหรอต่ำ
- ปราศจากเสียงรบกวน

### ข้อมูลทางเทคนิค

- สามารถรับน้ำหนักบานประตูสูงสุด 80 กก. ต่อหนึ่งบานประตู
- สำหรับบานกว้าง 500-1,200 มม.

### วัสดุ/สี

- ขุ่ดลูกล้อ พลาสติก
- ส่ายพาน ไฟเบอร์กลาส

### ส่วนประกอบขั้นพื้นฐานที่ต้องมี

• 1 รางบน

Sliding door fitting set, without running track	Cat. No.
อุปกรณ์บานเลื่อนครบชุด (ไม่รวมรางบน)	รหัสสินค้า
For 2-leaf sliding doors อุปกรณ์บานเลื่อนครบชุด 2 บาน	940.81.009

Packing: 1 set ขนาดบรรจู: 1 ขุด



Set consisting of ประกอบด้วย		For 1-leaf สำหรับ 1 บาน	Cat. No. รหัสสินค้า
	Guide pulley wheel ไกด์ลูกรอก	2 pcs. 2 ขึ้น	940.80.086
	Toothed belt lock ตัวล็อคสายพาน	1 pc. 1 ขึ้น	947.00.055
	Driver, laterally adjustable ตัวตรึงสายพาน ปรับด้านข้างได้	1 pc. 1 ขึ้น	947.00.056
CARDO -	Toothed belt, 10 m, black สายพาน สีดำ ขนาด 10 เมตร	1 pc. 1 ขึ้น	947.00.037
	Running gear, 2-wheel ลูกล้อ	4 pcs. 4 ขึ้น	940.80.012
	Two way suspension with suspension screw M10 แผ่นเพลทแขวนบาน พร้อมสกรู M10	4 pcs. 4 ขึ้น	940.80.022
	Track stop, adjustable retaining force ตัวหยุดบาน สามารถปรับระดับแข็ง-อ่อนได้	1 pc. 1 ขึ้น	940.80.040
Ì	Rubber wall buffer กันขนยางติดผนัง	2 pcs. 2 ขึ้น	940.40.051
	Floor guide free of play อุปกรณ์กันแกว่ง (ไกด์ล่าง)	2 pcs. 2 ขึ้น	940.40.031
	Height adjusting pin อุปกรณ์กันแกว่ง (ไกด์ล่าง)	1 pc. 1 ขึ้น	940.40.091

### Order reference For door widths of 1,200–2,400 mm please order an additional toothed belt and a toothed belt lock.

# ข้อแนะนำในการสั่งซื้อ

สำหรับประตูที่มีความกว้าง 1,200-2,400 มม. จะต้องสั่งอุปกรณ์เพิ่มเติมได้แก่ สายพานและตัวล็อคสายพาน

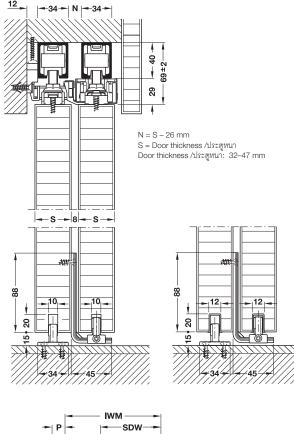
Tracks and accessories รางและอุปกรณ์เสริม		Material วัสดุ	Finish สี	Length mm ความยาว มม.	Cat. No. รหัสสินค้า
	Running track	Aluminium	Silver coloured anodized	2,000	940.80.200
	รางบน	อะลูมิเนียม	สีเงินอโนไดซ์	3,000	940.80.300
				4,000	940.80.400
				6,000	940.80.600
			Stainless steel coloured	4,000	940.80.404
			สีสแตนเลส	6,000	940.80.604
	Guide channel	Plastic	Black	1,300	940.41.130
	รางใต้บานประตู	พลาสติก	สีดำ		

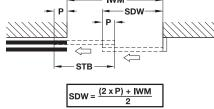


# Sliding door fitting Telescopic 80/2 HAWA

อุปกรณ์บานเลื่อน รุ่น Telescopic 80/2 HAWA







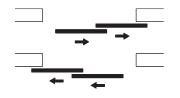
IWM = Internal width measurement IWM = ความกว้างของช่องด้านในประตู

P = Width for floor guide with zero clearance (min. 75 mm) P = ความกว้างสำหรับกันแกว่งล่าง (ไม่น้อยกว่า 75 มม.)

SDW = Sliding door width SDW = ความกว้างบานเลื่อน

### Features

- For 2-leaf timber sliding door
- Parallel simultaneous opening of 2 door leaves



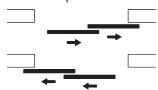
- Two way suspension
- Height and side adjustable door leaves
- Low wear and tear
- Quiet running action

### Technical data

- Max. door weight per leaf: 80 kg
- Width of leaf: 500-1,200 mm
- Material
- Plastic side adjustable floor guide, free of play

### คุณสมบัติ

- •่ สำหรับบานเลื่อน 2 บาน
- สามารถควบคุมการเปิด-ปิดบาน 2 บาน



- ตัวแขวนบานระบบสองทิศทาง
- สามารถปรับความสูง-ต่ำบานประตูได้
- หน้าสัมผัสน้อย การสึกหรอด่ำ
- ปราศจากเสียงรบกวน
- ข้อมูลทางเทคนิค
- สามารถรับน้ำหนักบานประตูสูงสุด 80 กก. ต่อหนึ่งบานประตู
- สำหรับบานกว้าง 500 1,200 มม.
- วัสด
- อุ่ปกรณ์กันแกว่งด้านข้าง พลาสติก

### Required basic elements:

• 2 Sets of Junior 80/Z and 2 running tracks in addition to Telescopic 80/2 fitting set

### ส่วนประกอบขั้นพื้นฐานที่ต้องมี:

กรุณาสั่งซื้ออุปกรณ์บานเลื่อน รุ่น Junior 80/Z เพิ่ม 2 ชุด

Sliding door fitting set, without running track	Cat. No.
อุปกรณ์บานเลื่อน Telescopic (ไม่รวมรางบน)	รหัสสินค้า
For 2-leaf sliding door อุปกรณ์บานเลื่อนครบชุด 2 บาน	940.81.007

Packing: 1 set ขนาดบรรจะ 1 ชุด



Set consisting of ประกอบด้วย		For 1-leaf สำหรับ 1 บาน	Cat. No. รหัสสินค้า
	Driver ตัวตรึงสายพาน	1 pc. 1 ขึ้น	947.00.050
Or the second second	Guide pulley wheel, long ลูกล้อสายพาน แบบยาว	1 pc. 1 ขึ้น	947.00.048
	Guide pulley wheel, short ลูกล้อสายพาน แบบสั้น	1 pc. 1 ขึ้น	947.00.049
Contraction of the second seco	Toothed belt fixing device ถุปกรณ์ยึดสายพาน	1 pc. 1 ขึ้น	947.00.053
	Toothed belt, 2.7 m, black สายพาน สีดำ ขนาด 2.7 เมตร	1 pc. 1 ขึ้น	947.00.054
	Driver counter-plate, wide เพลทสำหรับตัวตรึงสายพาน	1 pc. 1 ขึ้น	947.00.051
	Floor guide comfort 120, 1-part ไกด์ล่างขนิดเหล็กฉาก	1 pc. 1 ขึ้น	940.40.070
Sliding door fitting Junic	vr 80/Z		Cat. No.

Sliding door fitting Junior 80/Z	Cat. No.
อุปกรณ์บานเสื่อน รุ่น Junior 80/Z	รหัสสินค้า
Fitting for 1-leaf sliding door อุปกรณ์ครบขุดสำหรับบานเลื่อนเดี่ยว	940.80.001

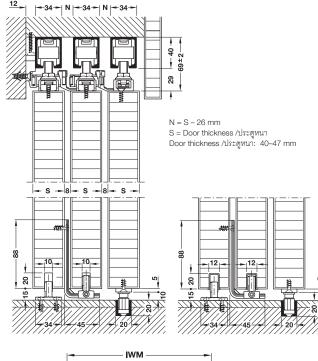
Tracks and accessories รางและอุปกรณ์เสริม		Material วัสดุ	Finish สี	Length mm ความยาว มม.	Cat. No. รหัสสินค้า
~	Running track รางบน	Aluminium อะลูมิเนียม	Silver coloured anodized สีเงินอโนไดซ์	2,000 3,000 4,000 6,000	940.80.200 940.80.300 940.80.400 940.80.600
			Stainless steel coloured สีสแตนเลส	4,000 6,000	940.80.404 940.80.604
20	Guide channel รางใต้บานประตู	Plastic พลาสติก	Black สีดำ	1,300	940.41.130

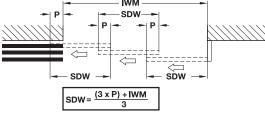


# Sliding door fitting Telescopic 80/3 HAWA

อุปกรณ์บานเลื่อน รุ่น Telescopic 80/3 HAWA







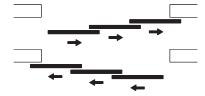
IWM = Internal width measurement IWM = ความกว้างของข่องด้านในประตู

P = Width for floor guide with zero clearance (min. 75 mm) P = ความกว้างสำหรับกันแกว่งล่าง (ไม่น้อยกว่า 75 มม.)

### SDW = Sliding door width SDW = ความกว้างบานเลื่อน

### Features

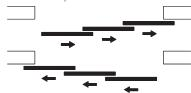
- For 3-leaf timber sliding door
- Parallel simultaneous opening of 3 door leaves



- Two way suspension
- Height and side adjustable door leaves
- Low wear and tear
- Quiet running action
- Technical data
- Max. door weight per leaf: 80 kg
- Width of leaf: 500-1,200 mm
- Pulley guide plastic
- Fiberglass reinforced toothed belt

### คุณสมบัติ

- •่ สำหรับบานเลื่อน 3 บาน
- สามารถควบคุมการเปิด-ปิดบาน 3 บาน



- ตัวแขวนบานระบบสองทิศทาง
- สามารถปรับความสูง-ต่ำบานประตูได้
- หน้าสัมผัสน้อย การสึกหรอต่ำ
- ปราศจากเสียงรบกวน
- ข้อมูลทางเทคนิค
- สามารถรับน้ำหนักบานประตูสูงสุด 80 กก. ต่อหนึ่งบานประตู
- สำหรับบานกว้าง 500-1,200 มม.
- ไกด์สายพาน พลาสติก
- สายพาน ไฟเบอร์กลาส

### Required basic elements:

- 3 Sets of Junior 80/Z and 3 running tracks in addition to Telescopic 80/3 fitting set
- ส่วนประกอบขั้นพื้นฐานที่ต้องมี:
- กรุณาสั่งซื้ออุปกรณ์บานเลื่อน รุ่น Junior 80/Z เพิ่ม 3 ชุด

Sliding door fitting set, without running track อุปกรณ์บานเลื่อนครบชุด (ไม่รวมรางบน)	Cat. No. รหัสสินค้า
For 3-leaf sliding door อุปกรณ์ครบชุดสายพานสำหรับบานเลื่อน 3 บาน	940.81.008
Packing: 1 set	

ขนาดบรรจุ: 1 ชุด



Set consisting of ประกอบด้วย		For 1-leaf สำหรับ 1 บาน	Cat. No. รหัสสินค้า
	Narrow follower ตัวตรึงสายพานแบบแคบ	1 pc. 1 ขึ้น	947.00.052
	Wide follower ตัวตามสายพานแบบกว้าง	2 pcs. 2 ปั้น	947.00.050
۹	Guide pulley wheel, long ลูกล้อสายพาน แบบยาว	2 pcs. 2 ขึ้น	947.00.048
	Guide pulley wheel, short ลูกล้อสายพาน แบบสั้น	2 pcs. 2 ขึ้น	947.00.049
Ser S	Toothed belt fixing device อุปกรณ์ยึดสายพาน	1 pc. 1 ขึ้น	947.00.053
	Toothed belt, 2.7 m, black สายพาน สีดำ ขนาด 2.7 เมตร	2 pcs. 2 ขึ้น	947.00.054
	Driver counter-plate, wide เพลทสำหรับตัวตรึงสายพาน	1 pc. 1 ขึ้น	947.00.051
	Floor guide comfort 120, 1-part ไกด์ล่างขนิดเหล็กฉาก	1 pc. 1 ขึ้น	940.40.070
	Guide plate with guide piece with zero clearance กันแกว่งแบบปรับระยะศูนย์องศา	1 pc. 1 ขึ้น	943.04.030

Sliding door fitting Junior 80/Z อุปกรณ์บานเลื่อน รุ่น Junior 80/Z	Cat. No. รหัสสินค้า
Fitting for 1-leaf sliding doors อุปกรณ์ครบขุดสำหรับบานเลื่อนเดี่ยว	940.80.001

Tracks and accessories รางและอุปกรณ์เสริม		Material วัสดุ	Finish สี	Length mm ความยาว มม.	Cat. No. รหัสสินค้า
	Running track รางบน	4 Aluminium อะลูมิเนียม	Silver coloured anodized สีเงินอโนไดซ์	2,000 3,000 4,000 6,000	940.80.200 940.80.300 940.80.400 940.80.600
			Stainless steel coloured สีสแตนเลล	4,000 6,000	940.80.404 940.80.604
	Guide channel รางใต้บานประตู	Plastic พลาสติก	Black สีดำ	1,300	940.41.130
	U-shaped guide track รางล่าง	Aluminium อะลูมิเนียม	-	-	941.00.920 941.00.930 941.00.940 941.00.960

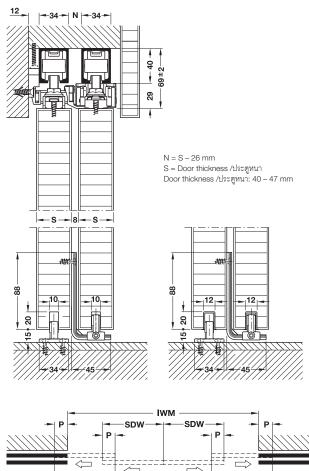
New products and systems: www.hafelethailand.com/www.hafele.co.th ผลิตภัณฑ์และนวัตกรรมใหม่: www.hafelethailand.com/www.hafele.co.th

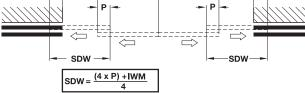


# Sliding door fitting Telescopic 40/4 HAWA

อุปกรณ์บานเลื่อน รุ่น Telescopic 40/4 HAWA







IWM = Internal width measurement IWM = ความกว้างของช่องด้านในประตู

 $\mathsf{P}=\mathsf{Width}$  for floor guide with zero clearance (min. 75 mm)

P = ความกว้างสำหรับกันแกว่งล่าง (ไม่น้อยกว่า 75 มม.)

SDW = Sliding door width sDW = ความกว้างบานเลื่อน

### Features

- For 4-leaf timber sliding door
- Simultaneous opening of 4 door leaves



- Two way suspension
- Height and side adjustable door leaves
- Low wear and tear
- Quiet running action

### Technical data

- Max. door weight per leaf: 40 kg
- Width of leaf: 500-800 mm

### Material

• Pulley guide plastic

### คุณสมบัติ

- สำหรับบานเลื่อน 4 บาน
- สามารถควบคุมการเปิด-ปิดบานคู่ 2 ชุด (ขวา-ซ้าย) พร้อมกันอัตโนมัติ ทั้ง 4 บาน



- ตัวแขวนบานระบบสองทิศทาง
- สามารถปรับความสูง-ต่ำบานประตูได้
- การปิดแบบนุ่มนวล<sup>้</sup>
- ปราศจากเสีย่งรบกวน

### ข้อมูลทางเทคนิค

- สามารถรับน้ำหนักบานประตูสูงสุด 40 กก. ต่อหนึ่งบานประตู
- สำหรับบานกว้าง 500-800 มม.

วัสดุ

ไก่ด์สายพาน พลาสติก

### Order reference

• 4 Sets of Junior 80/Z and 2 running tracks in addition to Telescopic 40/4 fitting set

### ข้อแนะนำการสั่งซื้อ

กรุณาสั่งซื้อ Juniour 80/Z จำนวน 4 ชุด และรางบน 2 ขิ้น

Sliding door fitting set, without running track	Cat. No.
อุปกรณ์บานเลื่อนครบชุด (ไม่รวมรางบน)	รหัสสินค้า
For 4-leaf sliding door อุปกรณ์ครบขุดสายพานสำหรับบานเลื่อน 4 บาน	940.41.002

Packing: 1 set ขนาดบรรจุ: 1 ชุด



Set consisting of ประกอบด้วย		For 1-leaf สำหรับ 1 บาน	Cat. No. รหัสสินค้า
	Wide follower ตัวตามสายพานแบบกว้าง	2 pcs. 2 ขึ้น	947.00.050
	Guide pulley wheel, long ลูกล้อสายพาน แบบยาว	2 pcs. 2 ขึ้น	947.00.048
	Guide pulley wheel, short ลูกล้อสายพาน แบบสั้น	2 pcs. 2 ขึ้น	947.00.049
Berton	Toothed belt fixing device อุปกรณ์ยึดสายพาน	2 pcs. 2 ปั๊น	947.00.053
	Toothed belt, 2.7 m, black สายพาน สีดำ ขนาด 2.7 เมตร	2 pcs. 2 ปั๊น	947.00.054
C.S.S.S.	Toothed belt, 10 m, black สายพาน สีดำ ขนาด 10 เมตร	1 pc. 1 ขึ้น	947.00.037
	Driver counter-plate, wide เพลทสำหรับตัวตรึงสายพาน	2 pcs. 2 ปั้น	947.00.051
	Floor guide comfort 120, 1-part ไกด์ล่างขนิดเหล็กฉาก	2 pcs. 2 ขึ้น	940.40.070
a contraction of the second	Guide pulley wheel ไกด์ลูกรอก	2 pcs. 2 ขึ้น	940.80.086
	Toothed belt lock ตัวล็อคสายพาน	1 pc. 1 ขึ้น	947.00.055
	Driver, laterally adjustable ตัวตรึงสายพาน ปรับด้านข้างได้	1 pc. 1 ขึ้น	947.00.056
Sliding door fitting Junic			Cat No

Sliding door fitting Junior 80/Z	Cat. No.
อุปกรณ์บานเลื่อน รุ่น Junior 80/Z	รหัสสินค้า
Fitting for 1-leaf sliding door	940.80.001
อุปกรณ์ครบชุดสำหรับบานเลือนเดียว	

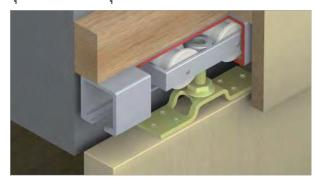
Tracks and accessories รางและอุปกรณ์เสริม		Material วัสดุ	Finish สี	Length mm ความยาว มม.	Cat. No. รทัสสินค้า
	Running track	Aluminium	Silver coloured anodized	2,000	940.80.200
	รางบน	อะลูมิเนียม	สีเงินอโนไดซ์	3,000	940.80.300
				4,000	940.80.400
				6,000	940.80.600
			Stainless steel coloured	4,000	940.80.404
			สีสแตนเลส	6,000	940.80.604
12	Guide channel	Plastic	Black	1,300	940.41.130
	รางใต้บานประตู	พลาสติก	สีดำ		
	Cover cap for running track ฝาครอบสำหรับรางบน	Rubber ยาง	Anthracite สีเทาเข้ม	_	940.80.060

อุปกรณ์บานเลื่อนและบานเฟี้ยม อุปกรณ์สำหรับบานไม้

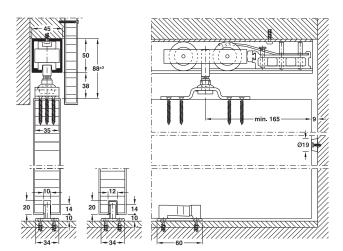


# Sliding door fitting Junior 120/A HAWA

อุปกรณ์บานเลื่อน รุ่น Junior 120/A HAWA







# Sliding door fitting set, without running trackCat. No.อุปกรณ์ครบชุดสำหรับบานเลื่อนเดี่ยว (ไม่รวมรางบน)รหัสสินค้าWithout soft closing mechanism941.20.008ไม่มีระบบการปิดแบบนุ่มนวล

Packing: 1 set ขนาดบรรจุ: 1 ขุด

### Features

- For 1- and 2-leaf timber sliding door
- Height and side adjustable door leaves
- Suspension with suspension bracket
- Track buffer with adjustable retainer
- Robust
- Low wear and tear
- Quiet running action
- LGA tested to min. 100,000 cycles (EN1527)

### Technical data

• Max. door weight per leaf: 120 kg

### Material/Finish

- Running gear with plastic rollers
- Suspension bracket steel galvanized
- Floor guide free of play plastic

### คุณสมบัติ

- •่ สำหรับบานเลื่อนเดี่ยวและบานเลื่อนคู่
- สามารถปรับความสูง-ต่ำบานประตูได้
- แผ่นเพลทแขวนบาน
- ตัวหยุดบาน สามารถปรับระดับแข็ง-อ่อนได้
- แข็งแรงทนทาน
- หน้าสัมผัสน้อย การสึกหรอต่ำ
- ปราศจากเสียงรบกวน
- ผ่านการทดสอบมาตรฐาน LGA กว่า 100,000 ครั้ง (EN1527)

## ข้อมูลทางเทคนิค

- สามารถรับน้ำหนักบานประตูสูงสุด 120 กก. ต่อหนึ่งบานประตู วัสดุ
- ขุดลูกล้อ พลาสติก
- แผ่นเพลทแขวนบาน เหล็กชุบกัลวาไนซ์
- อุปกรณ์กันแกว่ง พลาสติก



Set consisting of ประกอบด้วย		For 1-leaf สำหรับ 1 บาน	Cat. No. รหัสสินค้า
	Running gear 2-wheel M12 ลูกล้อ สกรู M12	2 pcs. 2 ขึ้น	941.20.100
	Two way suspension plate with suspension screw M12 แผ่นเพลทแขวนบาน สกรู M12	2 pcs. 2 ขึ้น	941.20.022
A A A A A A A A A A A A A A A A A A A	Track buffer with adjustable retainer ตัวหยุดบาน สามารถปรับระดับแข็ง-อ่อนได้	1 pc. 1 ขึ้น	941.20.041
Ì	Rubber wall buffer กันขนยางติดผนัง	1 pc. 1 ขึ้น	940.40.051
	Floor guide free of play อุปกรณ์กันแกว่ง (ไกด์ล่าง)	1 pc. 1 ขึ้น	940.40.031
2.	Spanner for suspension carriage กุญแจปากตาย	1 pc. 1 ขึ้น	941.20.091

Catalogue numbers refer to 1 piece. Please indicate the quantities when ordering individual parts. Please order 2 sets for 2-leaf sliding doors. ข้อแนะนำในการสั่งชื้อ

้สินค้าที่ระบุในแคตตาล็อกขายเป็นขึ้น กรุณาระบุจำนวนของสินค้าที่ต้องการสั่ง สำหรับบานเลื่อนคู่ กรุณาสั่งซื้อสินค้าจำนวน 2 ชุด

Tracks and accessories รางและอุปกรณ์เสริม		Material วัสดุ	Finish สี	Length mm ความยาว มม.	Cat. No. รทัสสินค้า
	Running track	Aluminium	Silver coloured anodized	2,000	941.20.200
	รางบน	อะลูมิเนียม	สีเงินอโนไดซ์	3,000	941.20.300
				4,000	941.20.400
				6,000	941.20.600
	Guide channel รางใต้บานประตู	Plastic พลาสติก	Black สีดำ	1,300	940.41.130
	Cover cap for running track ฝาครอบสำหรับรางบน	Plastic พลาสติก	Black สีดำ	-	941.20.028

SoftMove 120		Cat. No. รหัสสินค้า
	Self and closing mechanism for HAWA อุปกรณ์ปิดบานแบบนุ่มนวล สำหรับ HAWA	940.80.331

New products and systems: www.hafelethailand.com/www.hafele.co.th ผลิตภัณฑ์และนวัตกรรมใหม่: www.hafelethailand.com/www.hafele.co.th อุปกรณ์บานเลื่อนและบานเฟื้ยม



# Sliding door fitting Junior 120/B HAWA

อุปกรณ์บานเลื่อน รุ่น Junior 120/B HAWA





### Features

- For 1- and 2-leaf timber sliding doors
- Minimum installation height
- Height adjustable door leaves
- Suspension with support profile
- Track buffer with adjustable retainer •
- · Low wear and tear
- · Quiet running action
- LGA tested to min. 100,000 cycles (EN1527)

### Technical data

Max. door weight per leaf: 120 kg

### Material/Finish

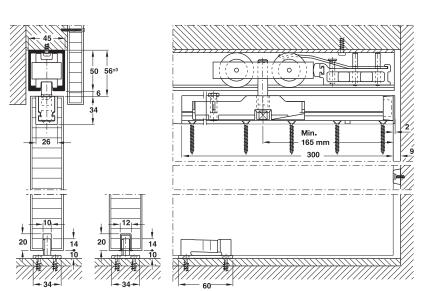
- Running gear with plastic rollers
- Cover cap for support profile rubber grey
- Floor guide free of play plastic

### คุณสมบัติ

- •่ สำหรับบานเลื่อนเดี่ยวและบานเลื่อนคู่
- ระยะห่างระหว่างบานและรางน้อยมาก
- สามารถปรับความสูง-ต่ำบานประตูได้
- แผ่นเพลทแขวนบาน ระบบฝัง
- ตัวหยุดบาน สามารถปรับระดับแข็ง-อ่อนได้
- หน้าสั่มผัสน้อย การสึกหรอต่ำ
- ปราศจากเสียงรบกวน
- ผ่านการทดสอบมาตรฐาน LGA กว่า 100,000 ครั้ง (EN1527)

# ข้อมูลทางเทคนิค

- สามารถรับน้ำหนักบานประตูสูงสุด 120 กก. ต่อหนึ่งบานประตู วัสดุ/สี
- ขุ่ดลูกล้อ พลาสติก
- ฝาครอบ ยางสีเทา
- อุปกรณ์กันแกว่ง พลาสติก



Cat. No. รหัสสินค้า 941.20.009

Sliding door fitting set, without running track อุปกรณ์ครบชุดสำหรับบานเลื่อนเดี่ยว (ไม่รวมรางบน)

Without soft closing mechanism



ไม่มีระบบการปิดแบบนุ่มนวล

Packing: 1 set ขนาดบรรจุ: 1 ชุด



Set consisting of ประกอบด้วย		For 1-leaf สำหรับ 1 บาน	Cat. No. รหัสสินค้า
	Running gear 2-wheel M12 ลูกล้อ สกรู M12	2 pcs. 2 ขึ้น	941.20.100
- And And	Suspension profile with suspension carriage and suspension screws M12 แผ่นเพลทแขวนบาน สกรู M12	2 pcs. 2 ขึ้น	941.20.024
	Cover cap for support profile ฝาครอบ สำหรับอุปกรณ์ฝังสันบาน	2 pcs. 2 ขึ้น	940.80.029
	Track buffer with adjustable retainer ตัวหยุดบาน สามารถปรับระดับแข็ง-อ่อนได้	1 pc. 1 ขึ้น	941.20.041
Ì	Rubber wall buffer กันขนยางติดผนัง	1 pc. 1 ขึ้น	940.40.051
	Floor guide free of play อุปกรณ์กันแกว่ง (ไกด์ล่าง)	1 pc. 1 ขึ้น	940.40.031
Sel 22	Spanner for suspension carriage กุญแจปากตาย	1 pc. 1 ขึ้น	941.20.091

Catalogue numbers refer to 1 piece. Please indicate the quantities when ordering individual parts. Please order 2 sets for 2-leaf sliding doors.

### ข้อแนะนำในการสั่งซื้อ

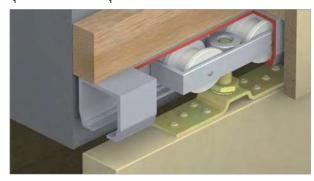
้สินค้าที่ระบุในแคตตาล็อกขายเป็นขึ้น กรุณาระบุจำนวนของสินค้าที่ต้องการสั่ง สำหรับบานเลื่อนคู่ กรุณาสั่งซื้อสินค้าจำนวน 2 ชุด

Tracks and accessories รางและอุปกรณ์เสริม		Material วัสดุ	Finish สี	Length mm ความยาว มม.	Cat. No. รหัสสินค้า
·	Running track รางบน	Aluminium อะลูมิเนียม	Silver coloured anodized สีเงินอโนไดช์	2,000 3,000 4,000 6,000	941.20.200 941.20.300 941.20.400 941.20.600
	Mounting wedge for sliding doors run in the ceiling (Set of 2 pcs. for 1 sliding door) ลิ่มปรับบาน (1 ชุดมี 2 ขิ้น สำหรับ บานเลื่อน 1 บาน)	Steel เหล็ก	Silver coloured สีเงิน	-	940.80.050
	Guide channel รางใต้บานประตู	Plastic พลาสติก	Black สีดำ	1,300	940.41.130
	Cover cap for running track ฝาครอบสำหรับรางบน	Plastic พลาสติก	Black สีดำ	-	941.20.028
Contraction of the second	Softmove 120 soft and solf closing mechanims ฝาครอบสำหรับรางบน	Plastic พลาสติก	White สีขาว	-	940.80.331



# Sliding door fitting Junior 160/A HAWA

อุปกรณ์บานเลื่อน รุ่น Junior 160/A HAWA





### Features

- For 1-leaf and 2-leaf timber sliding doors
- · Height and side adjustable door leaves
- Suspension with suspension bracket •
- Track buffer with adjustable retainer ٠
- Robust
- · Low wear and tear
- Quiet running action
- LGA tested to min. 100,000 cycles (EN1527)

### **Technical data**

• Max. door weight per leaf: 160 kg

### Material/Finish

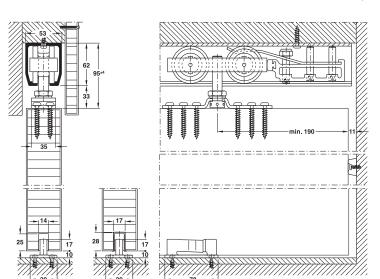
- Running gear with plastic rollers
- Suspension bracket steel galvanized
- Floor guide free of play plastic

### คุณสมบัติ

- •่ สำหรับบานเลื่อนเดี่ยวและบานเลื่อนคู่
- สามารถปรับความสูง-ต่ำบานประตูได้
- แผ่นเพลทแขวนบาน
- ตัวหยุดบาน สามารถปรับระดับแข็ง-อ่อนได้
- แข็งแรงทนทาน
- หน้าสัมผัสน้อย การสึกหรอต่ำ
- ปราศจากเสียงรบกวน
- ผ่านการทดสอบมาตรฐาน LGA กว่า 100,000 ครั้ง (EN1527)

### ข้อมูลทางเทคนิค

- สามารถรับน้ำหนักบานประตูสูงสุด 160 กก. ต่อหนึ่งบานประตู วัสดุ/สี
- ขุ่ดลูกล้อ พลาสติก •
- แผ่นเพลทแขวนบาน เหล็กชุบกัลวาไนซ์
- อุปกรณ์กันแกว่ง พลาสติก



Sliding door fitting set, without running track Cat. No. อุปกรณ์ครบชุดสำหรับบานเลื่อนเดี่ยว (ไม่รวมรางบน) รหัสสินค้า Without soft closing mechanism 941.60.001 ไม่มีระบบการปิดแบบนุ่มนวล

Packing: 1 set ขนาดบรรจุ: 1 ชุด



Set consisting of ประกอบด้วย		For 1-leaf สำหรับ 1 บาน	Cat. No. รหัสสินค้า
	Running gear 2-wheel M14 ลูกล้อ สกรู M14	2 pcs. 2 ขึ้น	941.60.012
	Suspension profile with suspension carriage and suspension screws M14 แผ่นเพลทแขวนบาน สกรู M14	2 pcs. 2 ขึ้น	941.60.022
	Track buffer with adjustable retainer ตัวหยุดบาน สามารถปรับระดับแข็ง-อ่อนได้	1 pc. 1 ขึ้น	941.60.041
Ì	Rubber wall buffer กันขนยางติดผนัง	1 pc. 1 ขึ้น	941.60.051
	Floor guide free of play อุปกรณ์กันแกว่ง (ไกด์ล่าง)	1 pc. 1 ขึ้น	941.60.031

Catalogue numbers refer to 1 piece. Please indicate the quantities when ordering individual parts. Please order 2 sets for 2-leaf sliding doors.

# ข้อแนะนำในการสั่งซื้อ

สินค้าที่ระบุในแคตตาล็อกขายเป็นขิ้น กรุณาระบุจำนวนของสินค้าที่ต้องการสั่ง สำหรับบานเลื่อนคู่ กรุณาสั่งซื้อสินค้าจำนวน 2 ชุด

Tracks and accessories รางและอุปกรณ์เสริม		Material วัสดุ	Finish สี	Length mm ความยาว มม.	Cat. No. รหัสสินค้า	
	Running track	Aluminium	Silver coloured anodized	2,000	941.60.200	
	รางบน	อะลูมิเนียม	สีเงินอโนไดซ์	3,000	941.60.300	
						4,000
				6,000	941.60.600	
	Guide channel รางใต้บานประตู	Plastic พลาสติก	Black สีดำ	1,300	941.61.130	



# Sliding door fitting Junior 160/B HAWA

อุปกรณ์บานเลื่อน รุ่น Junior 160/B HAWA





### Features

- · For 1-leaf and 2-leaf timber sliding doors
- Minimum installation height
- · Height adjustable door leaves
- Suspension with support profile
- Track buffer with adjustable retainer •
- Low wear and tear •
- · Quiet running action
- LGA tested to min. 100,000 cycles (EN1527)

### Technical data

• Max. door weight per leaf: 160 kg

### Material/Finish

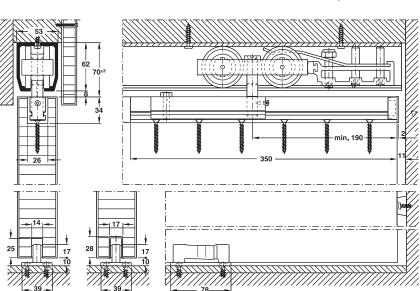
- Running gear with plastic rollers
- Cover cap rubber grey
- Floor guide free of play plastic

### คุณสมบัติ

- •่ สำหรับบานเลื่อนเดี่ยวและบานเลื่อนคู่
- ระยะห่างระหว่างบานและรางน้อยมาก
- สามารถปรับความสูง-ต่ำบานประตูได้
- แผ่นเพลทแขวนบาน แบบฝัง
- ตัวหยุดบาน สามารถปรับระดับแข็ง-อ่อนได้
- หน้าสั่มผัสน้อย การสึกหรอต่ำ
- ปราศจากเสียงรบกวน
- ผ่านการทดสอบมาตรฐาน LGA กว่า 100,000 ครั้ง (EN1527)

### ข้อมูลทางเทคนิค

- สามารถรับน้ำหนักบานประตูสูงสุด 160 กก. ต่อหนึ่งบานประตู วัสดุ/สี
- ขุ่ดลูกล้อ พลาสติก
- ฝ่าครอบ ยางสีเทา
- อุปกรณ์กันแกว่ง พลาสติก



Sliding door fitting set, without running track Cat. No. อุปกรณ์ครบชุดสำหรับบานเลือนเดี่ยว (ไม่รวมรางบน) รหัสสินค้า 941.60.002 Without soft closing mechanism ไม่มีระบบการปิดแบบนุ่มนวล



Packing: 1 set



Set consisting of ประกอบด้วย		For 1-leaf สำหรับ 1 บาน	Cat. No. รหัสสินค้า
	Running gear 2-wheel suspension screw M14 ลูกล้อ สกรู M14	2 pcs. 2 ขึ้น	941.60.014
	Suspension profile with suspension carriage แผ่นเพลทแขวนบาน แบบฝัง	2 pcs. 2 ขึ้น	941.60.024
	Cover cap ฝาครอบ	2 pcs. 2 ขึ้น	940.80.029
	Track buffer with adjustable retainer ตัวหยุดบาน สามารถปรับระดับแข็ง-อ่อนได้	1 pc. 1 ขึ้น	941.60.041
٢	Rubber wall buffer กันขนยางติดผนัง	1 pc. 1 ขึ้น	941.60.051
	Floor guide free of play อุปกรณ์กันแกว่ง (ไกด์ล่าง)	1 pc. 1 ขึ้น	941.60.031

Catalogue numbers refer to 1 piece. Please indicate the quantities when ordering individual parts. Please order 2 sets for 2-leaf sliding doors.

### ข้อแนะนำในการสั่งซื้อ

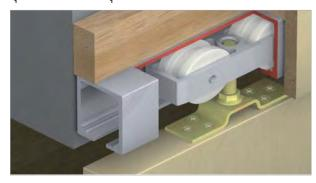
สินค้าที่ระบุในแคตตาล็อกขายเป็นขึ้น กรุณาระบุจำนวนของสินค้าที่ต้องการสั่ง สำหรับบานเลื่อนคู่ กรุณาสั่งซื้อสินค้าจำนวน 2 ชุด

Tracks and accessories รางและอุปกรณ์เสริม		Material วัสดุ	Finish สี	Length mm ความยาว มม.	Cat. No. รทัสสินค้า
°	Running track	Aluminium	Silver coloured anodized สีเงินอโนไดซ์	2,000	941.60.200
	รางบน	อะลูมิเนียม		3,000	941.60.300
				4,000	941.60.400
				6,000	941.60.600
	Guide channel รางใต้บานประตู	Plastic พลาสติก	Black สีดำ	3,000	941.61.130



# Sliding door fitting Junior 250/A HAWA

้อุปกรณ์บานเลื่อน รุ่น Junior 250/A HAWA





### Features

- · For 1- and 2-leaf timber sliding doors
- · Height and side adjustable door leaves
- Suspension with support profile
- Track buffer with adjustable retainer
- Low wear and tear
- Quiet running action
  - LGA tested to min. 100,000 cycles (EN1527)

### **Technical data**

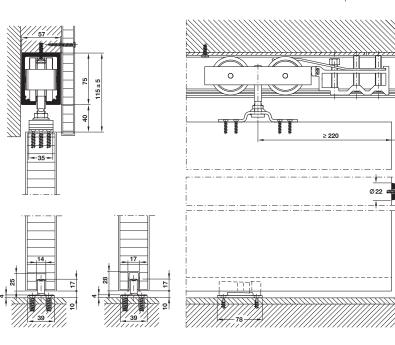
• Max. door weight per leaf: 250 kg

### Material/Finish

- Running gear with plastic rollers
- Cover cap rubber grey
- Floor guide free of play plastic

### คุณสมบัติ

- •่ สำหรับบานเลื่อนเดี่ยวและบานเลื่อนคู่
- แผ่นเพลทแขวนบานแบบมีปีกยึดด้วยสกรู
- ตัวหยุดบาน สามารถปรับระดับแข็ง-อ่อนได้ •
- . แข็งแรงทนทาน •
- หน้าสัมผัสน้อย การสึกหรอต่ำ
- ปราศจากเสียงรบกวน
- ผ่านการทดสอบมาตรฐาน LGA กวา 100,000 ครั้ง (EN1527) ข้อมูลทางเทคนิค
- สามารถรับน้ำหนักบานประตูสูงสุด 250 กก. ต่อหนึ่งบานประตู วัสดุ/สี
- ชุดลูกล้อ พลาสติก
- ฝาครอบ ยางสีเทา
- อุปกรณ์กันแกว่ง พลาสติก



Sliding door fitting set, without running track Cat. No. อุปกรณ์ครบชุดสำหรับบานเลื่อนเดี่ยว (ไม่รวมรางบน) รหัสสินค้า Without soft closing mechanism 942.56.001 ไม่มีระบบการปิดแบบนุ่มนวล

Packing: 1 set ขนาดบรรจุ: 1 ชุด



Set consisting of ประกอบด้วย		For 1-leaf สำหรับ 1 บาน	Cat. No. รหัสสินค้า
	Running gear 2-wheel M12 ลูกล้อ สกรู M12	2 pcs. 2 ขึ้น	942.56.012
A A	Suspension bracket with suspension screw M12 แผ่นเพลทแขวนบาน สกรู M12	2 pcs. 2 ขึ้น	942.56.022
	Track buffer with adjustable retainer ตัวหยุดบาน สามารถปรับระดับแข็ง-อ่อนได้	1 pc. 1 ขึ้น	942.56.041
Ø	Rubber wall buffer กันขนยางติดผนัง	1 pc. 1 ขึ้น	941.60.051
	Floor guide free of play อุปกรณ์กันแกว่ง (ไกด์ล่าง)	1 pc. 1 ขึ้น	941.60.031
si l'à	Spanner for suspension carriage กุญแจปากตาย	1 pc. 1 ขึ้น	941.20.091

Catalogue numbers refer to 1 piece. Please indicate the quantities when ordering individual parts. Please order 2 sets for 2-leaf sliding doors.

### ข้อแนะนำในการสั่งซื้อ

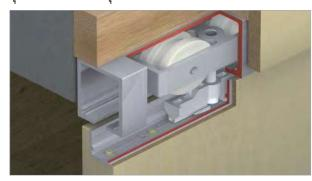
สินค้าที่ระบุในแคตตาล็อกขายเป็นขึ้น กรุณาระบุจำนวนของสินค้าที่ต้องการสั่ง สำหรับบานเลื่อนคู่ กรุณาสั่งซื้อสินค้าจำนวน 2 ชุด


Tracks and accessories รางและอุปกรณ์เสริม		Material วัสดุ	Finish สี	Length mm ความยาว มม.	Cat. No. รทัสสินค้า
	Running track	Aluminium	Silver coloured anodized	2,000	942.56.920
	รางบน	อะลูมิเนียม	สีเงินอโนไดซ์	3,000	942.56.930
				4,000	942.56.940
				6,000	942.56.960
	Guide channel รางใต้บานประตู	Plastic พลาสติก	Black สีดำ	3,000	941.61.130



# Sliding door fitting Junior 250/B HAWA

อุปกรณ์บานเลื่อน รุ่น Junior 250/B HAWA





### Features

- · For 1- and 2-leaf timber sliding doors
- Minimum installation height
- · Height adjustable door leaves
- Suspension with support profile
- · Track buffer with adjustable retainer
- · Low wear and tear
- Quiet running action
- LGA tested to min. 100,000 cycles (EN1527)

### **Technical data**

• Max. door weight per leaf: 250 kg

### Material/Finish

- Running gear with plastic rollers
- Cover cap rubber grey
- Floor guide free of play plastic

### คุณสมบัติ

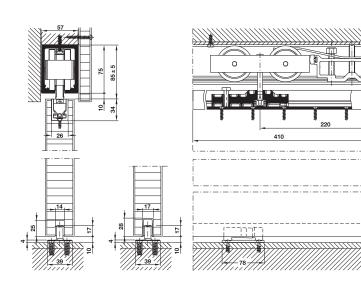
- •่ สำหรับบานเลื่อนเดี่ยวและบานเลื่อนคู่
- ระยะห่างระหว่างบานและรางน้อยมาก
- สามารถปรับความสูง-ต่ำบานประตูได้
- แผ่นเพลทแขวนบาน ระบบฝัง
- ตัวหยุดบาน สามารถปรับระดับแข็ง-อ่อนได้
- หน้าสั่มผัสน้อย การสึกหรอต่ำ
- ปราศจากเสียงรบกวน
- ผ่านการทดสอบมาตรฐาน LGA กว่า 100,000 ครั้ง (EN1527)

# ข้อมูลทางเทคนิค

E

Ø22

- สามารถรับน้ำหนักบานประตูสูงสุด 250 กก. ต่อหนึ่งบานประตู วัสดุ/สี
- ขุ่ดลูกล้อ พลาสติก
- ฝาครอบ ยางสีเทา
- อุปกรณ์กันแกว่ง พลาสติก



Sliding door fitting set, without running track อุปกรณ์บานเลื่อนครบชุด (ไม่รวมรางบน)

Without soft closing mechanism



ไม่มีระบบการปิดแบบนุ่มนวล

Packing: 1 set ขนาดบรรจุ: 1 ชุด We reserve the right to alter specifications without notice (HTH Architectural Hardware 2019). บริษัทฯ ขอสงวนสิทธิ์การเปลี่ยนแปลงรายคะเอียดโดยมิได้มีการแจ้งล่วงหน้า (อุปกรณ์ฮาร์ดแวร์ 2562)

Cat. No.

รหัสสินค้า

942.56.002



Set consisting of ประกอบด้วย		For 1-leaf สำหรับ 1 บาน	Cat. No. รหัสสินค้า
	Running gear 2-wheel M12 ลูกล้อ สกรู M12	2 pcs. 2 ขึ้น	942.56.012
and a second sec	Suspension profile with suspension cariage and suspension screw M12 แผ่นเพลทแขวนบานแบบฝัง สกรู M12	2 pcs. 2 ขึ้น	942.56.024
	Cover cap for support profile ฝาครอบ	2 pcs. 2 ขึ้น	942.56.029
	Track buffer with adjustable retainer ตัวหยุดบาน สามารถปรับระดับแข็ง-อ่อนได้	1 pc. 1 ขึ้น	942.56.041
Ø	Rubber wall buffer กันขนยางติดผนัง	1 pc. 1 ขึ้น	941.60.051
	Floor guide free of play อุปกรณ์กันแกว่ง (ไกด์ล่าง)	1 pc. 1 ขึ้น	941.60.031
5.	Spanner for suspension carriage กุญแจปากตาย	1 pc. 1 ขึ้น	941.20.091

### Order reference

Catalogue numbers refer to 1 piece. Please indicate the quantities when ordering individual parts. Please order 2 sets for 2-leaf sliding doors.

# ข้อแนะนำในการสั่งซื้อ

สินค้าที่ระบุในแคตตาล็อกขายเป็นขึ้น กรุณาระบุจำนวนของสินค้าที่ต้องการสั่ง สำหรับบานเลื่อนคู่ กรุณาสั่งซื้อสินค้าจำนวน 2 ชุด

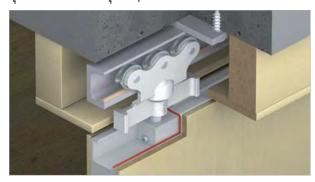
Tracks and accessories รางและอุปกรณ์เสริม		Material วัสดุ	Finish สี	Length mm ความยาว มม.	Cat. No. รหัสสินค้า
	Running track	Aluminium	Silver coloured anodized	2,000	942.56.920
	รางบน	อะลูมิเนียม	สีเงินอโนไดซ์	3,000	942.56.930
				4,000	942.56.940
				6,000	942.56.960
	Guide channel รางใต้บานประตู	Plastic พลาสติก	Black สีดำ	3,000	941.61.130

อุปกรณ์บานเลื่อนและบานเฟื้ยม

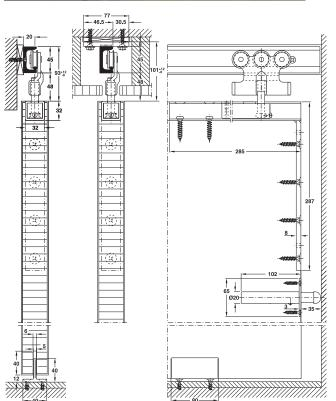


# Sliding door fitting Super 500/A HAWA

อุปกรณ์บานเลื่อน รุ่น Super 500/A HAWA







### Features

- For 1- and 2-leaf timber sliding doors
- Suitable for curved and straight sliding doors
- · Height adjustable door leaves
- · Suspension with suspension bracket
- Robust
- · Low wear and tear

### Technical data

• Max. door weight per leaf: 500 kg

# Material/Finish

- Running gear with ball bearing steel rollers
- Track buffer to screw on, apring buffer with flange and floor guide steel galvanized

### คุณสมบัติ

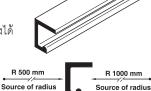
- •่ สำหรับบานเลื่อนเดี่ยวและบานเลื่อนคู่
- เหมาะสำหรับบานเลื่อนรางโค้งและบานเลื่อนรางตรง
- สามารถปรับความสูง-ต่ำบานประตูได้
- แผ่นเพลทแขวนบาน แบบฝัง
- แข็งแรงทนทาน
- หน้าสัมผัสน้อย การสึกหรอต่ำ
- ข้อมูลทางเทคนิค
- สามารถรับน้ำหนักบานประตูสูงสุด 500 กก. ต่อหนึ่งบานประตู วัสดุ/สี
- ชุ่ดลูกล้อ ระบบลูกปืน
- ตั่วห<sup>้</sup>ยุดบาน กันข<sup>้</sup>นสปริง และอุปกรณ์กันแกว่ง เหล็กขุบกัลวาไนซ์

### Curved track radii

Minimum radius details

รัศมีรางโค้ง

รัศมีขั้นต่ำของรางที่สามารถดัดโค้งได้

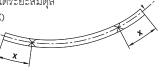




The suspension plates must be installed, such that they balance the sliding doors along the gravity line (Dimension X)

### การประกอบ

แผ่นเพลทแขวนบานต้องติดตั้งให้ได้ระยะสมดุล กับแนวของรางบานเลื่อน (ระยะ X)



0	Sliding door fitting set, without running track อุปกรณ์บานเลื่อนครบขุด (ไม่รวมรางบน)	
	Without soft closing mechanism ไม่มีระบบการปิดแบบนุ่มนวล	942.42.000

Packing: 1 set ขนาดบรรจุ: 1 ชุด



Set consisting of ประกอบด้วย		For 1-leaf สำหรับ1 บาน	Cat. No. รหัสสินค้า
	Running gear, 3-wheel, screw M12 ขุดลูกล้อ, 3 ล้อ สกรู M12	2 pcs. 2 ขึ้น	942.42.013
	Suspension bracket with support carriage and suspension screw M12 แผ่นเพลทแขวนบานแบบฝัง สกรู M12	2 pcs. 2 ขึ้น	942.41.024
	Spring buffer with flange กันขนสปริง	2 pcs. 2 ปิ๊น	942.30.051
	Floor guide อุปกรณ์กันแกว่ง (ไกด์ล่าง)	1 pc. 1 ขึ้น	942.41.031

### Order reference

Catalogue numbers refer to 1 piece. Please indicate the quantities when ordering individual parts. Please order 2 sets for 2-leaf sliding doors

### ข้อแนะนำในการสั่งซื้อ

้สินค้าที่ระบุในแคตตาล็อกขายเป็นขึ้น กรุณาระบุจำนวนของสินค้าที่ต้องการสั่ง สำหรับบานเลื่อนคู่ กรุณาสั่งซื้อสินค้าจำนวน 2 ชุด

Track buffer ตัวหยุดรางบน		Cat. No. รหัสสินค้า
	Central track buffer for pilot drilling ตัวหยุดรางบน	942.42.041

### Order reference

Please order one piece of track buffer stopping the doors in the center for 2-leaf sliding doors separately.

### ข้อแนะนำในการสั่งซื้อ

กรุณาสั่งซื้อตัวหยุดรางบนเพิ่ม 1 ขึ้น สำหรับบานเลื่อน 2 บาน เพื่อหยุดบานตรงกลาง

Running track			Finish	Length mm	Cat. No.
รางบน		วัสดุ	สี	ความยาว มม.	รหัสสินค้า
	For wall installation สำหรับติดผนัง	Stainless Steel สแตนเลสสตีล	Matt สีด้าน	3000	942.42.301 942.42.601
	For ceiling installation สำหรับติดเพดาน	Stainless Steel	Matt สีด้าน	3000 6000	942.43.301 942.43.601
		สแตนเลสสตีล			0.12.10.001
0	Cover plate for suspension bracket ฝาครอบสำหรับ แผ่นเพลทแขวนบาน	Steel เหล็ก	Nickel plated matt สีนิกเกิ้ลด้าน	-	942.41.072
le le					

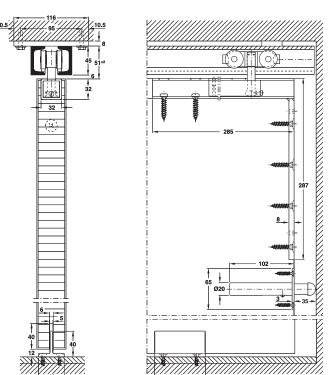


# Sliding door fitting Super 500/B HAWA

อุปกรณ์บานเลื่อน รุ่น Super 500/B HAWA







\* Minimum radius for curved track installation: 4,000 mm

\* หมายเหตุ รัศมีสำหรับบานเลื่อนรางโค้งต้องไม่น้อยกว่า 4,000 มม.

0	fitting set, without running track ลื่อนครบชุด (ไม่รวมรางบน)	Cat. No. รหัสสินค้า
-	Without soft closing mechanism ไม่มีระบบการปิดแบบนุ่มนวล	942.41.000

### Features

- For 1- and 2-leaf timber sliding doors
- Suitable for curved\* and straight sliding doors
- · Minimum installation height
- · Height adjustable door leaves
- Suspension with suspension bracket
- Robust
- Low wear and tear

# Technical data

• Max. door weight per leaf: 500 kg

Material/Finish

- Running gear with ball bearing steel rollers
- Spring buffer with flange and floor guide steel galvanized

### คุณสมบัติ

- สำหรับบานเลื่อนเดี่ยวและบานเลื่อนคู่
- เหมาะสำหรับบานเลื่อนรางโค้ง\*และบานเลื่อนรางตรง
- ระยะห่างระหว่างบานและรางน้อยมาก
- สามารถปรับความสูง-ต่ำบานประตูได้
- แผ่นเพลทแขวนบาน แบบฝัง
- แข็งแรงทนทาน
- หน้าสัมผัสน้อย การสึกหรอต่ำ

ข้อมูลทางเทคนิค

- สามารถรับน้ำหนักบานประตูสูงสุด 500 กก. ต่อหนึ่งบานประตู วัสดุ/สี
- ขุดลูกล้อ ระบบลูกปืน
- กั่นข<sup>ึ</sup>้นสปริงและอุปกรณ์กันแกว่ง เหล็กชุบกัลวาไนซ์



Packing: 1 set ขนาดบรรจุ: 1 ชุด



Set consisting of ประกอบด้วย		For 1-leaf สำหรับ1 บาน	Cat. No. รหัสสินค้า
600	Running gear, 4-wheel, screw M12 ลูกล้อ สกรู M12	2 pcs. 2 ขึ้น	942.41.014
	Suspension bracket with support carriage and suspension screw M12 แผ่นเพลทแขวนบานแบบฝัง สกรู M12	2 pcs. 2 ขึ้น	942.41.024
	Spring buffer with flange กันขนสปริง	2 pcs. 2 ขึ้น	942.30.051
	Floor guide อุปกรณ์กันแกว่ง (ไกด์ล่าง)	1 pc. 1 ขึ้น	942.41.031

### Order reference

Catalogue numbers refer to 1 piece. Please indicate the quantities when ordering individual parts. Please order 2 sets for 2-leaf sliding doors ข้อแนะนำในการสั่งซื้อ

สินค้าที่ระบุในแคตตาล็อกขายเป็นขึ้น กรุณาระบุจำนวนของสินค้าที่ต้องการสั่ง สำหรับบานเลื่อนคู่ กรุณาสั่งซื้อสินค้าจำนวน 2 ชุด

Track buffer		Material	Finish	Cat. No.
ตัวหยุดรางบน		วัสดุ	สี	รหัสสินค้า
	Central track buffer ตัวหยุดรางบน	Steel เหล็ก	Galvanized สีกัลวาไนซ์	942.42.041

### Order reference

Please order one piece of track buffer stopping the doors in the center for 2-leaf sliding doors separately.

### ข้อแนะนำในการสั่งซื้อ

กรุณาสั่งชื้อตัวหยุดรางบนเพิ่ม 1 ขึ้น สำหรับบานเลื่อน 2 บาน เพื่อหยุดบานตรงกลาง

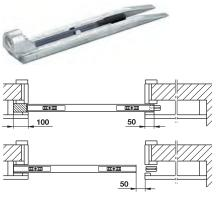
Running track		Material	Finish	Length mm	Cat. No.
รางบน		วัสดุ	สี	ความยาว มม.	รหัสสินค้า
	Double running track with mounting bracket รางบนคู่พร้อมเหล็กยึดราง	Stainless steel สแตนเลสสตีล	Matt สีด้าน	3,000 6,000	942.43.311 942.43.611

Additional compone อุปกรณ์เสริม	nts	Material วัสดุ	Finish สี	Cat. No. รหัสสินค้า
0	Cover plate for suspension bracket ฝาครอบสำหรับแผ่นเพลทแขวนบาน	Stainless steel	Nickel plated matt สีนิกเกิ้ลด้าน	942.41.072
le la		สแตนเลสสตีล	Brass plated matt สีทองเหลืองด้าน	942.41.073



# Assembly wedge





### Fixing

- Consider for the constructions:
- If a pelmet is fitted, this must either be removable or a 100 mm wide removable lock strip must be fitted on the lock side.
- The sliding door must run max.
   5 mm in the ceiling or in the top of the door lining
- When closed, the sliding door must not protrude more than 50 mm into the cavity

### การยึด

การพิจารณาโครงสุร้าง:

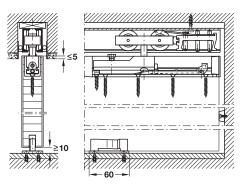
- กรณีที่มีการติดตั้งกรอบ ต้องถอดกรอบออก หรือ แถบตัวล็อคต้องติด ห่างจากด้านล็อค 100 มม.
- ประตูบานเลื่อนต้องมีช่องห่างมากสุด 5 มม. กับเพดาน
- เมื่อปิด บานเลื่อนประตูต้องไม่ยื่นออกมาเกิน 50 มม. จากช่อง

### Features

- Suitable for Junior 80/G, 120/B, 120/G, 250/B and 250/G
- For end fixing of sliding doors running in the ceiling
- Allows installation and removal of the sliding doors without disassembly of the door lining and cover

### คุณสมบัติ

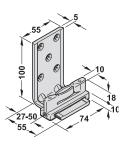
- เหมาะสำหรับอุปกรณ์บานเลื่อน รุ่นจูเนียร์ 80/G 120/B 120/G 250/B และ 250/G
- เหมาะสำหรับการยึดปลายของเพลทแบบฝัง
- สามารถติดตั้งและถอดบานเลื่อนประตูโดยปราศจากการถอดขึ้นส่วน ของขอบประตูและฝาครอบ



Version	Cat. No.
รูปแบบ	รหัสสินค้า
For fixing of sliding doors running in the ceiling เหมาะสำหรับการยึดปลายของเพลทแบบฝัง	940.80.050

# Guide track for gap width 10 mm, 1-part

รางใต้บาน 10 มม. ติดผนัง แบบเดี่ยว



### Features

- Side adjustable free of play
- For wall installation
- Eliminates door rattle

### Technical data

- Groove width: 10 mm
- คณสมบัติ
  - อุปกรณ์กันแกว่ง
- ส่ำหรับติดตั้งติดผนัง
- ลดการแกว่งของประตู
- ข้อมูลทางเทคนิค
- ส้ำหรับร่องกว้าง 10 มม.

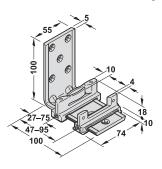
Version รูปแบบ	Cat. No. รหัสสินค้า
Guide track (free of play) plastic black, guide angle bracket aluminium	940.40.071
อุปกรณ์กันแกว่งพลาสติกสีดำ ตัวฉากอะลูมิเนียม	

อุปกรณ์บานเลื่อนและบานเฟื้ยม



# Guide track for gap width 10 mm, 2-part

กันแกว่ง 10 มม. ติดผนัง แบบคู่



### Features

- · Side adjustable free of play
- With retainer for cover panel
- For wall installation

### **Technical data**

• Groove width: 10 mm

### คุณสมบัติ

- อุปกรณ์กันแกว่ง
- พร้อมตัวไกด์บานด้านนอก
- สำหรับติดตั้งติดผนัง

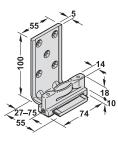
### ข้อมูลทางเทคนิค

สำหรับร่องกว้าง 10 มม.

Version	Cat. No.
รูปแบบ	รหัสสินค้า
Guide track (free of play) plastic black, guide angle bracket aluminium, retainer zinc alloy	940.40.072
อุปกรณ์กันแกว่งพลาสติกสีดำ ตัวฉากอะลูมิเนียม	

# Guide track for gap width 14 mm, 1-part

### กันแกว่ง 14 มม. ติดผนัง แบบเดี่ยว



### Features

- · Side adjustable free of play, eliminates door rattle
- With retainer for cover panel
- For wall installation

### **Technical data**

• Groove width: 14 mm

### คณสมบัติ

- อุปกรณ์กันแกว่ง ลดการแกว่งของประตู
- พร้อมตัวไกด์บานด้านนอก
- สำหรับติดตั้งติดผนัง

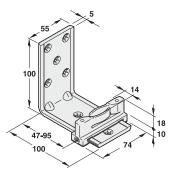
### ข้อมูลทางเทคนิค

สำหรับร่องกว้าง 14 มม.

Version รูปแบบ		Cat. No. รหัสสินค้า
	e of play) plastic black, guide angle bracket aluminium, retainer zinc alloy หลาสติกสีดำ ตัวฉากอะลูมิเนียม	941.60.071

# Guide track for gap width 14 mm, 1-part

กันแกว่ง 14 มม. ติดผนัง แบบเดี่ยว



# Features

- · Side adjustable free of play, eliminates door rattle
- With long guide angle
- For wall installation

### Technical data

• Groove width: 14 mm

### คุณสมบัติ

- อุปกรณ์กันแกว่ง ลดการแกว่งของประตู
- พร้อมตัวฉากแบบยาว
- สำหรับติดตั้งติดผนัง

### ข้อมูลทางเทคนิค

ส่ำหรับร่องกว้าง 14 มม.

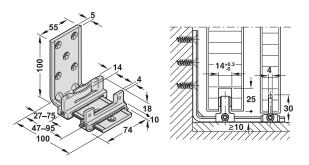
### Cat. No. Version รหัสสินค้า รูปแบบ Guide track (free of play) plastic black, guide angle bracket aluminium, retainer zinc alloy 941.60.073 อุปกรณ์กันแกว่งพลาสติกสีดำ ตัวฉากอะลูมิเนียม

We reserve the right to alter specifications without notice (HTH Architectural Hardware 2019). บริษัทฯ ขอสงวนสิทธิ์การเปลี่ยนแปลงรายละเอียดโดยมิได้มีการแจ้งล่วงหน้า (อุปกรณ์ฮาร์ดแวร์ 2562)



# Guide track for gap width 14 mm, 2-part

กันแกว่ง 14 มม. ติดผนังแบบคู่



### Features

- Side adjustable free of play, eliminates door rattle
- With retainer for cover panel
- For wall installation

### **Technical data**

• Groove width: 14 mm

### คุณสมบัติ

- อุปกรณ์กันแกว่ง ลดการแกว่งของประตู
- พร้อมตัวฉากไกด์บานด้านนอก
- สำหรับติดตั้งติดผนัง •

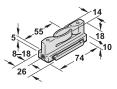
### ข้อมูลทางเทคนิค

สำหรับร่องกว้าง 14 มม.

Version	Cat. No.
ฐปแบบ	รหัสสินค้า
Guide track (free of play) plastic black, guide angle bracket aluminium, retainer zinc alloy	941.60.072
อุปกรณ์กันแกว่งพลาสติกสีดำ ตัวฉากอะลูมิเนียม	

# Adjustable floor guide (free of play)

อุปกรณ์กันแกว่ง



### Features

- To screw on, eliminates door rattle
- · Vertically adjustable

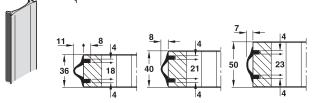
### **Technical data**

- Groove width: 14 mm
- คณสมบัติ
- พร้อมสกรูยึด ลดการแกว่งของประตู
- สามารถปรับบานแนวดิ่ง
- ข้อมูลทางเทคนิค
- สำหรับร่องกว้าง 14 มม.

Version	Cat. No.
รูปแบบ	รหัสสินค้า
Plastic black พลาสติกสีดำ	941.60.032

# Edge protection profile, 5 m

ชีลโปร์ไฟล์กันฝุ่นแบบมีขอบ 5 ม.



### Features

- · For timber doors
- · Prevents loud impact and damages to the door front edges, seals the closed door

### คุณสมบัติ

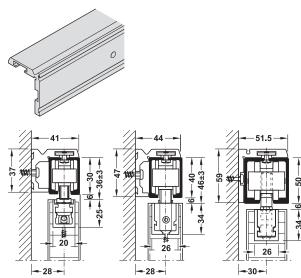
- สำหรับบานประตูไม้
- กันเสียงจากการกระแทกของประตูป้องกันไม่ให้ขอบประตู ด้านหน้าเสียหาย ขณะปิดประตู

Material/Finish วัสดุ/สี	Cat. No. รหัสสินค้า
Neoprene brown นีโอพรีน สีน้ำตาล	943.31.061
Neoprene black นีโอพรีน สีดำ	943.31.062
Neoprene beige นีโอพรีน สีเบจ	940.00.540
Neoprene cream white นีโอพรีน สีขาวครีม	940.00.549



# Angled profile

# อุปกรณ์แขวนรางติดผนัง

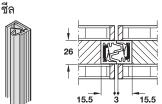


Junior 40 HAWA

Junior 80 HAWA Junior 120 HAWA

Suitable for เหมาะสำหรับ	Material วัสดุ	Lenght mm ความยาว มม.	Cat. No. รหัสสินค้า
Junior 40 HAWA	อะลูมิเนียม 80 HAWA	2,000	940.40.203
Junior 80 HAWA		4,000	940.40.403
		6,000	940.40.603
		2,500	940.80.253
		4,000	940.80.403
		6,000	940.80.603
Junior 120 HAWA		4,000	941.20.403
		6,000	941.20.603

# Sealing profile



# Mounting set

อุปกรณ์ติดตั้ง



- For fixing running track to angled profile
- สำหรับติดตั้งรางบนเข้ากับโครงแขวนราง

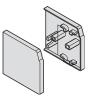
Suitable for เหมาะสำหรับ	Cat. No. รหัสสินค้า	
Junior 40 HAWA	940.40.099	
Junior 80 HAWA	940.80.099	
Junior 120 HAWA	941.20.099	
Packing: 10 pcs.		

ขนาดบรรจุ: 10 ขึ้น

56±3

# Cover cap

ฝาครอบ



### Features

- For angled profile
- Material: Plastic anthracite
- คุณสมบัติ
  - •่ สำหรับครอบโครงแขวนราง
  - วัสดุ: พลาสติกสีดำ

Suitable for เหมาะสำหรับ	Cat. No. รหัสสินค้า
Junior 40 HAWA	940.40.067
Junior 80 HAWA	940.80.064
Junior 120 HAWA	941.20.065

- For timber door
- Prevents loud impact and damages to the door front edges, seals the closed door
- สำหรับประตูบานไม้
- กันเสียงจากการกระแทกของประตู ป้องกันการเสียหายของประตูด้าน หน้าขณะปิดประตู

Material/Finish วัสดุ	Lenght mm ความยาว มม.	Cat. No. รหัสสินค้า
Aluminium silver coloured anodized อะลูมิเนียมสีเงินอโนไดซ์	6,000	946.24.600
Rubber black ยางสีดำ	Roll at 20 m each ม้วนละ 20 ม.	946.24.020



# Soft and self closing mechanism for Junior 80 HAWA

อุปกรณ์ปิดบานอย่างนุ่มนวล สำหรับรุ่น Junior 80 HAWA

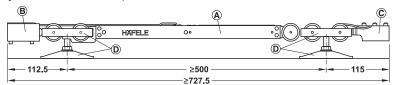


- For glass doors HAWA Junior 80/GP, 80/GL, 80/GS, 80/G
- For suspending in running gear
- Max. door weight: 80 kg

### คุณสมบัติ

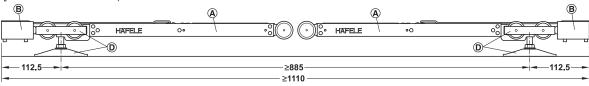
- •่ สำหรับบานเลื่อนเดี่ยวและบานเลื่อนคู่
- สำหรับบานไม้ รุ่น HAWA Junior 80/Z 80/B
- สำหรับบานกระจก รุ่น HAWA Junior 80/GP 80/GL 80/GS 80/G
- สำหรับติดตั้งกับลูกล้อ
- สำหรับน้ำหนักไม่เกิน 80 กก. ต่อหนึ่งบานเลื่อน

### Version B with Smuso AD soft and self closing mechanism on one side รูปแบบ B พร้อมระบบปิดนุ่มนวล (1 ด้าน)



# Version with Smuso AD soft and self closing mechanism on both sides (2 x one-sided)

รูปแบบ 🕒 พร้อมระบบปิดนุ่มนวล (2 ด้าน)



- A Häfele Smuso AD soft and self closing mechanism ระบบปิดแบบนุ่มนวล
- B Häfele stopper with catch ตัวหยุดบานพร้อมฐานยึด
- C HAWA track buffer ตัวกันกระแทก
- D Junior 80 (example: Junior 80/Z) อุปกรณ์บานเลื่อน รุ่น 80/Z

		Cat. No. รหัสสินค้า
C. S. S. S. S.	Soft and self closing mechanism for Junior 80 HAWA อุปกรณ์ปิดบานอย่างนุ่มนวล สำหรับรุ่น Junior 80 HAWA	940.80.043

### Order reference

When using the double-sided soft and self closing mechanism and ordering the Junior 80 set, please note the following: The stopper supplied with the HAWA set is not required in this case. We recommend ordering individual components instead of the complete set for cost reasons. ข้อแนะนำในการสั่งชื้อ

ในกรณีติดตั้งอุปกรณ์ปิดบานแบบนุ่มนวล (2 ด้าน) พร้อม Junior 80 ไม่จำเป็นต้องสั่งซื้อสินค้าเป็นชุดเพราะในกรณีนี้ไม่ต้องใช้ตัวหยุดบาน

บริษัทฯ ขอสงวนสิทธิ์การเปลี่ยนแปลงรายละเอียดโดยมิได้มีการแจ้งล่วงหน้า (อุปกรณ์ฮาร์ดแวร์ 2562)



# SoftMove Soft and self closing mechanism for Junior 40/80/120 HAWA

้อุปกรณ์ปิดบานอย่างนุ่มนวล สำหรับรุ่น Junior 40/80/120 HAWA



# a

### Features

- · For 1- and 2-leaf sliding doors
- For suspending in running gear

# Supplied with

- 1 Soft and self closing mechanism
- 1 Stop 1 Disposable drilling jig
- Mounting accessories

### คุณสมบัติ

แผ่นทาบ

อุปกรณ์ติดตั้ง

• สำหรับบานเลื่อนเดี่ยวและบานเลื่อนคู่

ขึ้น ขึ้น

า ขึ้น

<ul> <li>สำหรับติดตั้งกับลูกล้อ</li> </ul>	
ประกอบด้วย	
อุปกรณ์ปิดแบบนุ่มนวล	1
ตัวหยุดบาน	1

Version with soft and self closing mechanism on one side

รูปแบบการติดตั้งอุปกรณ์ปิดบานอย่างนุ่มนวล (1 ด้าน)

 			-2Y
SoftMove 40 95 mm	SoftMove 80	SoftMove 120 165 mm	U

	Containere re	00111101000	001111010120
Х	95 mm	130 mm	165 mm
Y	≥ 550 mm	≥ 690 mm	≥ 850 mm
			·

# Version with soft and self closing mechanism on both side

รูปแบบการปิดแบบนุ่มนวล (2 ด้าน)

	ф  Х
≥Z	

	SoftMove 40	SoftMove 80	SoftMove 120
Х	95 mm	130 mm	165 mm
Ζ	≥ 830 mm	≥ 1,030 mm	≥ 1,150 mm

Suitable for เหมาะสำหรับ	Max. door weight kg น้ำหนักไม่เกินต่อหนึ่งบานเลื่อน กก.	Cat. No. รหัสสินค้า
Wooden doors: HAWA Junior 40/Z, 40/B, 40/B-Pocket Glass doors: HAWA Junior 40/GP, 40/GL, 40/GS สำหรับบานไม้: HAWA Junior 40/Z, 40/B, 40/B-Pocket สำหรับบานกระจก: HAWA Junior 40/GP, 40/GL, 40/GS	40	940.80.330
Wooden doors: HAWA Junior 80/Z, 80/B, 80/B (mod.), 80/B-Pocket Glass doors: HAWA Junior 80/GP, 80/GL, 80/GS, 80/G สำหรับบานไม้: HAWA Junior 80/Z, 80/B, 80/B (mod.), 80/B-Pocket สำหรับบานกระจก: HAWA Junior 80/GP, 80/GL, 80/GS, 80/G	80	940.80.046
Wooden doors: HAWA Junior 120/A, 120/B, 120/B-Pocket Glass doors: HAWA Junior 120/GP สำหรับบานไม้: HAWA Junior 120/A, 120/B, 120/B-Pocket สำหรับบานกระจก: HAWA Junior 120/GP	120	940.80.331

### Order reference

We reserve the right to alter specifications without notice (HTH Architectural Hardware 2019). บริษัทฯ ขอสงวนสิทธิ์การเปลี่ยนแปลงรายละเอียดโดยมิได้มีการแจ้งส่วงหน้า (อุปกรณ์ฮาร์ดแวร์ 2562)

A second track buffer is required where the soft and self closing mechanism is installed on both sides. Please order separately.

# ข้อแนะนำในการสั่งซื้อ

กรณีต้องการติดตั้งอุปกรณ์ตัวหยุดบาน ขึ้นที่ 2 หลังอุปกรณ์ปิด-เปิดบานอย่างนุ่มนวล ให้ซื้อเพิ่มจากชุด

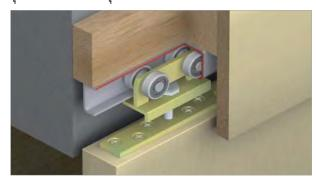
AH 6.119

อุปกรณ์บานเลื่อนและบานเฟื้ยม



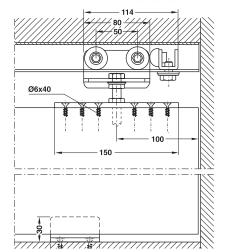
# Sliding door fitting Porta 300 S

อุปกรณ์บานเลื่อน รุ่น Porta 300 S









### Features

- For 1- and 2-leaf timber sliding doors
- · Low installation height
- Height and side adjustable door leaves

### **Technical data**


• Max. door weight per leaf: 300 kg

### Material/Finish

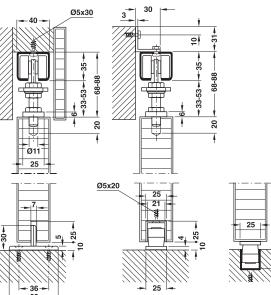
- Support flange and nut steel galvanized
- Running gear with ball bearing plastic rollers
- Track buffer steel galvanized with rubber buffer

### คุณสมบัติ

- •่ สำหรับบานเลื่อนเดี่ยวและบานเลื่อนคู่
- การติดตั้งง่าย
- สามารถปรับความสูง-ต่ำบานประตูได้
- ข้อมูลทางเทคนิค
- สามารถรับน้ำหนักบานประตูสูงสูด 300 กก. ต่อหนึ่งบานประตู วัสดุ/สี
- แผ่นเพลทแขวนบาน น็อต เหล็กชุบกัลวาไนซ์
- ชุดลูกล้อระบบลูกปืน พลาสติกสีข่าว
- ตั่วห<sup>้</sup>ยุดบานและ เหล็กชุบกัลวาไนซ์ พร้อมยางกันชน



### Wall mounted สำหรับติดผนัง



0	fitting set, without running track ลื่อนครบชุด (ไม่รวมรางบน)	Cat. No. รหัสสินค้า
-	Without soft closing mechanism ไม่มีระบบการปิดแบบนุ่มนวล	942.32.000

Packing: 1 set ขนาดบรรจุ: 1 ชุด



Set consisting of ประกอบด้วย		For 1-leaf สำหรับ 1 บาน	Cat. No. รหัสสินค้า
<u>C</u>	Running gear 4-wheel ชุดลูกล้อ, 4 ล้อ	2 pcs. 2 ปั๊น	942.32.012
(a a a a a a a a a a a a a a a a a a a	Support flange แผ่นเพลทแขวนบาน	2 pcs. 2 ขึ้น	942.32.020
	Suspension screw M10 x 45 with nut and serrated washer สกรู M10 พร้อมแหวน	2 pcs. 2 ปั๊น	942.32.071
Celes and the second se	Track buffer ตัวหยุดบาน	1 pc. 1 ขึ้น	942.32.041
	T-shaped floor guide อุปกรณ์กันแกว่ง (ไกด์ล่าง)	1 pc. 1 ขึ้น	942.32.030

### Order reference

Catalogue numbers refer to 1 piece. Please indicate the quantities when ordering individual parts. Please order 2 sets for 2-leaf sliding doors.

# ข้อแนะนำในการสั่งซื้อ

Tracks and accessories รางและอุปกรณ์เสริม		Material วัสดุ	Finish สี	Length mm ความยาว มม.	Cat. No. รหัสสินค้า
	Running track	Steel	Galvanized	2,000	942.32.200
$\sim$	รางบน	เหล็ก	สี่กัลวาไนซ์	3,000	942.32.300
				4,000	942.32.400
				6,000	942.32.600
	Wall mounting bracket เหล็กฉากยึดรางติดผนัง	Steel เหล็ก	Galvanized สีกัลวาไนซ์	-	940.60.060
00000	Ceiling fixing bracket with locking screw เหล็กยึดรางด้านบน พร้อมสกรู	Steel เหล็ก	Galvanized สีกัลวาไนซ์	-	942.32.060
600000	Floor guide roller Ø20 mm อุปกรณ์กันแกว่ง (ไกด์ล่าง) เส้นผ่าศูนย์กลาง 20 มม.	Steel เหล็ก	Galvanized สีกัลวาไนซ์	-	942.32.031
//	U-shaped guide track	Steel	Galvanized	2,000	942.33.200
	25 x 25 x 2 mm	เหล็ก	สีกัลวาไนซ์	3,000	942.33.300
	รางล่าง 25 x 25 x 2 มม.			4,000	942.33.400
				6,000	942.33.600

6



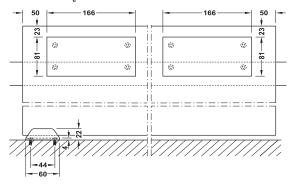
# Sliding door fitting Design 40-V/80-V SLIDO

อุปกรณ์บานเลื่อน รุ่น Design 40-V/80-V SLIDO



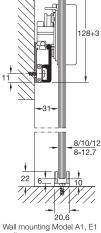


### Section trolley hanger and guide ระยะการติดตั้งลูกล้อ และกันแกว่ง



Panel preparation detail รายละเอียดการเตรียมงานบานประตู





ติดตั้งบนผนัง รูแปบบ A1, E1

Sliding door fitting set อุปกรณ์บานเสื่อนครบชุด		Min. door width mm ความกว้างบาน อย่างน้อย มม.	Max. door weight kg น้ำหนักบานสูงสุด กก.	Model รูปแบบ	Silver coloured anodized สีเงินอโนไดซ์	Stainless steel coloured anodized สีสแตนเลส อโนไดซ์
	Without soft closing mechanism ไม่มีระบบปิดแบบนุ่มนวล	500	80	A1	940.82.173	940.82.127
-	On both sides with soft closing mechanism พร้อมระบบปิดแบบนุ่มนวล 2 ด้าน	680	40 80	E1	940.42.108 940.82.174	940.42.112 940.82.128

Packing: 1 set ขนาดบรรจุ: 1 ชุด

- For 1- and 2-leaf timber sliding door
- Tempered safety glass: 8, 10, 12 mm
- Laminated glass: 8–12.7 mm
- Wall mounting installation
- Door hight adjustable +3 mm

# คุณสมบัติ

- •่ สำหรับบานเลื่อนเดี่ยวและบานเลื่อนคู่
- สำหรับกระจกเทมเปอร์: 8, 10, 12 มม<sup>ู้</sup>.
- กระจกลามิเนต: 8-12.7 มม.
- สำหรับติดตั้งบนผนัง
- สามารถปรับความสูงบานประตูได้ +3 มม.



Set consisting of ประกอบด้วย		Model รูปแบบ	
		A1	E1
	Running gear	2 pcs.	2 pcs.
	ลูกล้อ	2 ขึ้น	2 ขึ้น
an an an	Soft closing mechanism อุปกรณ์ปิดแบบนุ่มนวล	-	2 pcs. 2 ขึ้น
	Stopper and stop pin ตัวหยุดบานพร้อมตัวล็อค	2 pcs. 2 ขึ้น	-
	Mounting plate and cover caps	2 pcs.	2 pcs.
	แผ่นเพลทและฝาครอบ	2 ขึ้น	2 ขึ้น
0:00-00	Cover caps	1 pc.	1 pc.
	ฝาครอบ	1 ขึ้น	1 ขึ้น
	Floor guide for thicknesses 8, 10, 12.7 mm	1 pc.	1 pc.
	กันแกว่งกระจกเปลือยสำหรับกระจกหนา 8, 10, 12.7 มม.	1 ขึ้น	1 ขึ้น


		Material วัสดุ	Length mm ความยาว มม.	Silver coloured anodized สีเงินอโนไดซ์	Stainless steel coloured anodized สีสแตนเลสสตีลอโนไดซ์
	Track for wall distance 12 mm	Aluminium	2,000	940.82.220	940.42.222
	ตัวยึดรางบนสำหรับระยะห่างจากผนัง	อะลูมิเนียม	3,000	940.82.230	940.42.232
	12 มม.		4,000	940.82.240	940.42.242
			6,000	940.82.260	940.42.262
11	Running track	Aluminium	2,000	940.82.320	940.42.223
	รางบน	อะลูมิเนียม	3,000	940.82.330	940.42.233
			4,000	940.82.340	940.42.243
			6,000	940.82.360	940.42.263
	Floor guide thickness 8, 10, 12 mm กันแกว่งกระจกเปลือยสำหรับกระจก หนา 8, 10, 12 มม.	Stainless steel สแตนเลสสตีล	_	-	981.52.311

6

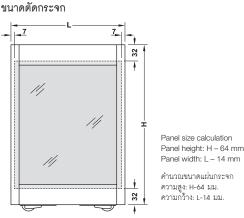


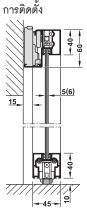
# Sliding door fitting Design 80-M SLIDO

อุปกรณ์บานเลื่อน รุ่น Design 80-M SLIDO



Cut out dimension





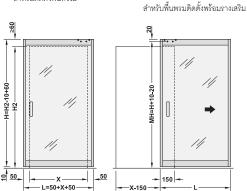
Installation

30

--45

Floor guidance on soft floors with running track

Floor guidance on hard floors สำหรับติดตั้งพื้นทั่วไป



IPI 19.152

### Feature

- For 1-leaf sliding door with aluminium frame
- · Running system concealed in door profile
- Door height adjustable ±2 mm

### **Technical data**

- · For glass thickness: Tempered safety glass 5 or 6 mm
- Door width: 850-1,500 mm
- Max. door weight: 80 kg
- Max. door height per leaf: 2,600 mm

### คุณสมบัติ

- •่ อุปกรณ์บานเลื่อนเฟรมอะลูมิเนียมครบชุดสำหรับบานเลื่อนเดี่ยว
- ลู่กล้อและรางติดตั้งแบบซ่อน
- สามารถปรับความสูงบานประตูได้ ±2 มม.

### ข้อมูลทางเทคนิค

- ส่ำหรับกระจกหนา 5 หรือ 6 มม.
- ความกว้างบาน 850-1,500 มม.
- สามารถรับน้ำหนักบานประตูสูงสุด 80 กก. ต่อหนึ่งบาน
- ความสูงบานประตูสูงสุด: 2,600 มม.

### Note

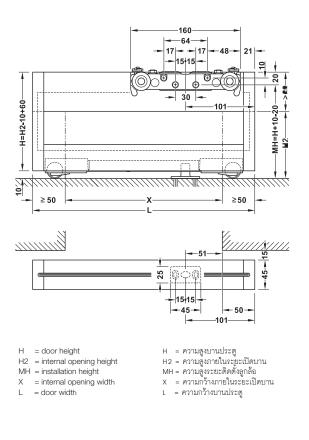
Light abrasion of the floor is possible depending on the material. The tile joints are noticeable when sliding.

หมายเหตุ

สำหรับบานเลื่อนรุ่นนี้อาจมีรอยขีดข่วนบนพื้นได้ขึ้นอยู่กับวัสดุพื้นที่ใช้

### Order reference

Please order the glass panel separately. ข้อแนะนำในการสั่งซื้อ กรุณาสั่งซื้อแผ่นกระจกแยกต่างหาก



>60

H=H2-10+60

Ŕ



Sliding door fitting set	0	Finish	Length mm	Cat.no
อุปกรณ์บานเลื่อนครบชุเ		สี	ความยาว มม.	รหัสสินค้า
	With soft closing mechanism both sides	Silver coloured anodized	1,100	940.59.010
	มีระบบการปิดแบบนุ่มนวล 2 ด้าน	สีเงินอโนไดซ์	1,500	940.59.011
-		Black coloured anodized	1,100	940.59.012
		สีดำด้านอโนไดซ์	1,500	940.59.013

Packing: 1 set ขนาดบรรจุ: 1 ชุด

Set consisting of		For 1-leaf
ประกอบด้วย		สำหรับบานเดี่ยว
	Running track รางบน	1 pc. 1 ขึ้น
	Bottom frame เฟรมด้านล่าง	1 pc. 1 ขึ้น
	Side frame เฟรมด้านข้าง	2 pcs. 2 ขึ้น
	Guide track รางใต้บาน	1 pc. 1 ขึ้น
Jon Sta	Running gear, top ลูกล้อด้านบน	1 pc. 1 ขึ้น
and the second sec	Soft and self closing mechanism อุปกรณ์ปิดแบบนุ่มนวล	2 pcs. 2 ขึ้น
	Spacer roller ลูกล้อกันตกราง	2 pcs. 2 ขึ้น
EE C,C,	Guide roller, bottom ลูกล้อด้านล่าง	1 set 1 ชุด
	End caps ฝาครอบปลายราง	1 set 1 บุด
EI	Glass support seal ชีลรองกระจก	2 pcs. 2 ขึ้น
	Door stop, floor mounted ตัวหยุดบานสำหรับลูกล้อล่าง	1 pc. 1 ขึ้น
	Floor guide กันแกว่ง	1 pc. 1 ขึ้น
	Connector for top frame ตัวต่อสำหรับเฟรมด้านบน	2 pcs. 2 ขึ้น
	Connector for bottom frame ตัวต่อสำหรับเฟรมด้านล่าง	2 pcs. 2 ขึ้น

	Additional components อุปกรณ์เสริม	Material วัสดุ	Finish สี	Length mm ความยาว มม.	Cat.no รหัสสินค้า
	Guide rail for soft floor	Aluminium	Silver coloured anodized	2,200	940.59.802
	รางเสริมสำหรับพื้นพรม		สีเงินอโนไดซ์	3,600	940.59.803
			Black coloured anodized	2,200	940.59.812
			สีดำอโนไดซ์	3,600	940.59.813

6

АН 6.125 А



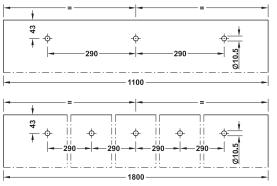
# Sliding door fitting Design 80-M SLIDO

อุปกรณ์บานเลื่อน รุ่น Design 80-M SLIDO



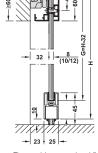
**Drilling pattern** 

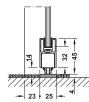




### Installation การติดตั้ง

6






Floor guidance on hard floors G = glass height กันแกว่งสำหรับพื้นทั่วไป G = ส่วนสูงกระจก

Floor guidance on soft floors with running track กันแกว่งสำหรับพื้นพรมพร้อมรางเสริม

# Installation การติดตั้ง



See other mounting options in installation instructions. วิธีการติดตั้งสามารถหาได้จากคู่มือการติดตั้ง

### Feature

- · For 1-leaf sliding door, for hard floors (laminate, PVC, tiles) and soft floor (carpet, cork, only in combination with running track for soft floor)
- Running system concealed in door profile
- Door height adjustable +2 mm

### Technical data

- For glass thickness: Tempered safety glass 8 mm and 10 mm
- Door width: 800-1,800 mm
- Max. door weight: 80 kg
- · For wall mounting, floor must be even and level

### คุณสมบัติ

- ๋ อุปกรณ์บานเลื่อนครบชุดสำหรับบานเดี่ยว สำหรับพื้นลามิเนต พื้นยาง ้พี่วีซี พื้นกระเบื้อง ูและพื้นพรมโดยติดตั้งรางเสริมสำหรับพื้นพรม
- ลูกล้อและรางติดตั้งแบบช่อน
- สามารถปรับความสูงบานประตูได้ +2 มม.

### ข้อมูลทางเทคนิค

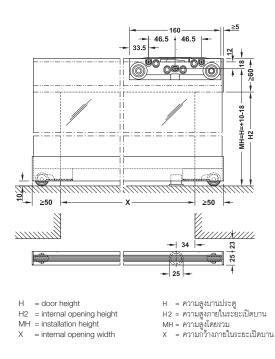
- ส้ำหรับกระจกหนา 8 มม. และ 10 มม.
- ความกว้างบาน 800-1,800 มม.
- สามารถรับน้ำหนักบานประตูสูงสุด 80 กก. ต่อหนึ่งบาน
  เหมาะสำหรับติดตั้งบนผนัง โดยพื้นจะต้องได้ระดับหรือเรียบเสมอกัน

### Installation

- · Make sure that floor is even and level
- · Running track is required for soft floors
- · Prepare wall structure for top roller

### อ้างอิงการติดตั้ง

- ตรวจสอบพื้นที่ให้มีความเหมาะสมหรือเรียบเสมอ
- สำหรับพื้นพรมต้องติดตั้งรางเสริม
- เตรียมผนังสำหรับติดตั้งลูกล้อแขวนบาน





Sliding door fitting set อุปกรณ์บานเลื่อนครบชุ <i>ด</i>		Glass thickness mm ความหนากระจก มม.	Length mm ความยาว มม.	Cat.no รหัสสินค้า
	With soft closing mechanism both sides มีระบบการปิดแบบนุ่มนวล 2 ด้าน	8	1,100 1,800	940.59.004 940.59.006
-		10	1,100	940.59.005
			1,800	940.59.007

Packing: 1 set ขนาดบรรจุ: 1 ชุด


Set consisting of ประกอบด้วย		For 1-leaf สำหรับบานเดี่ยว
	Running track รางบน	1 pc. 1 ขึ้น
000000	Running gear ลูกล้อ	1 pc. 1 ขึ้น
	Plate เพลท	3 x 1 mm 3 x 2 mm 3 x 3 mm
	Soft and self closing mechanism อุปกรณ์ปิดอย่างนุ่มนวล	2 pcs. 2 ขึ้น
	Guide roller, bottom,1 set ลูกล้อและกันแกว่งด้านล่าง	1 pc. 1 ขึ้น
	End caps, 1 set (3 pair) ฝาครอบปลายราง 1 ชุด (3 คู่)	1 pc. 1 ขึ้น
	Spacer roller ลูกล้อ	1 pc. 1 ขึ้น
	Cover track ฝาครอบ	1 pc. 1 ขึ้น
	Guide rail รางล่าง	1 pc. 1 ขึ้น
	Glass clamp for 8/10 mm thickness ตัวหนีบกระจกสำหรับกระจกหนา 8/10 มม.	1 pc. 1 ขึ้น
	Floor guide กันแกว่งรางล่าง	1 pc. 1 ขึ้น

Additional components อุปกรณ์เสริม	Material วัสดุ	Finish สี	Length mm ความยาว มม.	Cat.no รหัสสินค้า
Guide rail for soft floor	Aluminium	Silver coloured anodized	2,200	940.59.802
รางเสริมสำหรับพื้นพรม	อะลูมิเนียม	สีเงินอโนไดซ์	3,600	940.59.803
		Black coloured anodized	2,200	940.59.812
		สีดำอโนไดซ์	3,600	940.59.813

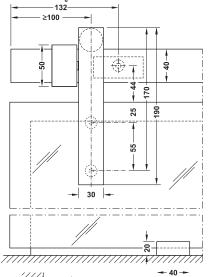


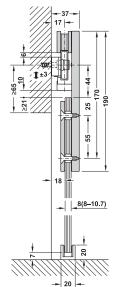
# Sliding door fitting Design 80-W SLIDO

อุปกรณ์บานเลื่อน รุ่น Design 80-W SLIDO



Section trolley hanger and guide ระยะการติดตั้งลูกล้อและกันแกว่ง





### Feature

- For 1-leaf glass sliding door
- Running gear with anti-derailment device
- Door height adjustable ±3 mm
- Suspension by positive-fit clamp connection
- Suitable for tempered safety glass and laminated glass

### Technical data

- For glass thickness: 8–10.7 mm
- Max. weight per leaf: 80 kg
- For internal opening width: Running track 1,804 mm: 750–900 mm Running track 2,104 mm: 910–1,000 mm
- For door width: With running track 1,804 mm: 800–950 mm With running track 2,104 mm: 960–1,050 mm

### คุณสมบัติ

- อุปกรณ์บานเลื่อนครบชุด สำหรับบานเดี่ยว
- ลู่กล้อและอุปกรณ์ป้องกั่นการตกราง
- ส<sup>้</sup>ามารถปรั่บความสูงบานประตูได้ ±3 มม.
- ไม่ต้องใช้เครื่องมือในการเจาะกระจก
- สำหรับกระจกเทมเปอร์ หรือ กระจกลามิเนต

### ข้อมูลทางเทคนิค

- ส่ำหรับกระจุกหนา 8-10.7 มม.
  - สามารถรับน้ำหนักบานประตูสูงสุด 80 กก. ต่อหนึ่งบานประตู
  - ระยะความกว้างช่องเปิด: รางบนยาว 1,804 มม.: 750-900 มม. รางบนยาว 2,104 มม.: 910-1,000 มม.
  - สำหรับความกว้างบาน:
     ใช้รางบน 1,804 มม.: 800-950 มม.
     ใช้รางบน 2,104 มม.: 960-1,050 มม.

### Drilling pattern

ระยะเจาะบาน



Sliding door fitting set with running track อุปกรณ์บานเลื่อนครบขุดพร้อมรางบน	Cat. No. รหัสสินค้า
For 1-leaf sliding door, with door stopper set and floor guide สำหรับบานเลื่อนเดี่ยวพร้อมตัวหยุดบานและตัวกันแกว่ง	940.89.000
Packing: 1 set	

ขนาดบรรจุ: 1 ชุด

6



Tracks and accessories รางและอุปกรณ์เสริม		Material วัสดุ	Finish สี	Lenght mm ความยาว มม.	Cat. No. รหัสสินค้า
Running track, for wall mounting รางบน สำหรับติดตั้งบนผนัง	0	Stainless steel สแตนเลสสตีล	Matt สีด้าน	1,804	940.89.918
Running track, for wall mounting รางบน สำหรับติดตั้งบนผนัง	4			2,104	940.89.921
Wall mounting set, for running track 1,804 mm อุปกรณ์ยึดราง สำหรับรางบน 1,804 มม.		-	-	-	940.89.040
Wall mounting set, for running track 2,104mm อุปกรณ์ยึดราง สำหรับรางบน 2,104 มม.					940.89.041

### Note

Drilling distances for wall mounting the running track 1,804 mm: 132/770/770/132 mm Drilling distances for wall mounting the running track 2,104 mm: 132/613/614/613/132 mm

### หมายเหตุ

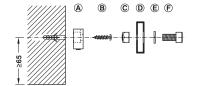
ระยะเจาะ่รางสำหรับติดตั้งรางบนผนัง ขนาด 1,804 มม.: 132/770/770/132 มม. ระยะเจาะรางสำหรับติดตั้งรางบนผนัง ขนาด 2,104 มม.: 132/613/614/613/132 มม.

### Order reference

Please order suitable wall mounting set for each running track. Fixing material supplied with the wall mounting set.

ข้อแนะนำในการสั่งซื้อ กรุณาสั่งซื้ออุปกรณ์ยึดผนังสำหรับรางบน ให้เหมาะสมกับความยาว อุปกรณ์การติดตั้งมีพร้อมให้ในขุดยึดผนัง

Wall mounting set **การติดตั้ง** ขุดอุปกรณ์ติดตั้งผนัง



- A Spacer/wall support
   B Screw for mounting spacer
   Nut
   D Running track
   Washer
   Fixing screw for running track
- ๑ปกรณ์รองผนัง
- B สกรู สำหรับยึดอุปกรณ์รองผนัง
- © แหว่นรอง
- 🔘 รางบน
- (E) แหวนรองราง
- 🕞 สกรูยึดราง





# Sliding door fitting Design 150-U SLIDO

อุปกรณ์บานเลื่อน รุ่น Design 150-U SLIDO

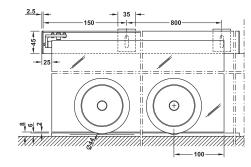


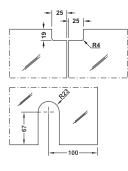


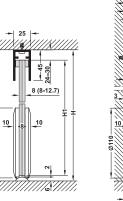
# Section running gear and top guide รูปแบบการติดตั้งชุดลูกล้อและกันแกว่งรางบน

# Door panel cut out รูปแบบการเจาะประตูสำหรับบานกระจก

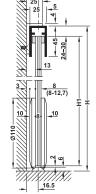
# Ceiling and wall installation รูปแบบการติดตั้งบนฝ้าและผนัง







0110



Glass height H1=H - 32 to 38 mm (without glass cut out) ความสูงของกระจก H1=H - 32 ถึง 38 มม. (ไม่เจาะกระจก)

Glass height H1=H - 32 to 34 mm (with glass cut out) ความสูงของกระจก H1=H - 32 ถึง 34 มม. (เจาะกระจกตามแบบ)

Fitting set, without running track		Supplied with	Cat.No.
อุปกรณ์บานเลื่อนครบชุด (ไม่รวมราง)		ประกอบด้วย	รหัสสินค้า
-	Without soft close mechanism ไม่มีระบบการปิดแบบนุ่มนวล	2 Running gears, 2 Stoppers, Fixing material ลูกล้อ 2 ขึ้น ตัวหยุดบาน 2 ขึ้น อุปกรณ์ติดตั้ง	

Packing: 1 set ขนาดบรรจุ: 1 ชุด

# Feature

- For 1- and 2-leaf glass sliding door
- Wall and ceiling mounting
- Wall mounting bracket distance +5 mm
- High adjustment in wall angle ±8 mm, roller area +7 mm
- Assembly to fit at the connection

# Technical data

- Max. door weight per leaf: 150 kg
- For door thickness: 8–12.7 mm

# คุณสมบัติ

- สำหรับบานเลื่อนเดี่ยวและบานเลื่อนคู่
- สามารถติดตั้งกับผนังหรือฝ้าเพดาน
- สามารถปรับระยะห่างผนัง +5 มม.
- สามารถปรับความสูงด้านผนัง ±8 มม. ด้านลูกล้อ +7 มม.
- ติดตั้งอุปกรณ์ตามร<sup>ะ</sup>ยะที่กำหนด
  - ข้อมูลทางเทคนิค
  - สามารถรับน้ำหนักบานประตูสูงสุด 150 กก. ต่อ 1 บานประตู
  - สำหรับความหนาบาน 8-12.7 มม่.



### Note

The wall distance of door always same, also with different door thickness. Please select different size of wall mounting bracket for extension of wall distance.

### หมายเหตุ

### Drilled top guide track

วิธีการเจาะตำแหน่งกันแกว่งรางบน

-	— 150—		517·	 <b>- </b> -	— 2000 — — 516 — —     — —			- 517	<mark>──</mark> ──75 ─ <del>-</del>   <del>-</del>	150	
	— 150—	75  <del>_</del>	637.5	 	3000  - 	637.5 	<u>-</u>  -		<mark>──</mark> ►  <del>-</del> _75- <del>-</del> -  <del>-</del>	— 150—	
-	—150—	75  <del>_</del>	┥┝╌╁┈┥┝╴			- 675  0	11 1	11 1	675 ->   - 75 ->   - -	— 150—	

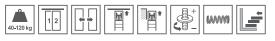
		Material วัสดุ	Finish สี	Length mm ความยาว มม.	Cat.No. รหัสสินค้า
	Bottom running track pre-drilled รางล่าง แบบมีรูนำร่อง	Stainless steel สแตนเลสสดีล	Matt สีด้าน	2,000 3,000 6,000	941.58.920 941.58.930 941.58.960
	Bottom running track undrilled รางล่าง แบบไม่มีรูนำร่อง	Stainless steel สแตนเลสสตีล	Matt สีด้าน	2,000 3,000 6,000	941.58.820 941.58.830 941.58.860
25	Top guide track drilled, incl. plastic cap กันแกว่งรางบนรวมฝาครอบ	Aluminium อะลูมิเนียม	Stainless steel coloured anodized สแตนเลสสตีล อโนไดซ์	2,000 3,000 6,000	941.58.720 941.58.730 941.58.760
35 L	Wall mounting bracket, height adjustable length (L) wall distance เหล็กฉากสำหรับยึดผนัง สำหรับปรับความสูง	Aluminium อะลูมิเนียม	Stainless steel coloured anodized สแตนเลสสตีล อโนไดซ์	25 35 45 65	941.58.060 941.58.062 941.58.061 941.58.063


6



# Sliding door fitting Classic 40-L/80-L/120-L SLIDO

อุปกรณ์บานเลื่อน รุ่น Classic 40-L/80-L/120-L SLIDO







# Floor guide การติดตั้งกันแกว่ง



### Feature

- For 1- and 2-leaf glass sliding door
- Suitable for tempered safety glass
- Door height adjustable
- Suspension fitting with flange clip, clamped connection (installation without tools and glass drilling)

### Technical data

- Max. door weight per leaf: 40-120 kg
- For door thickness: 8-12 mm

### คุณสมบัติ

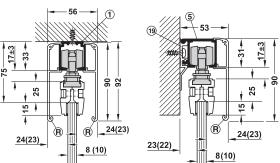
- •่ สำหรับบานเลื่อนเดี่ยวและบานเลื่อนคู่
- เหมาะสำหรับกระจกนิรภัยหนา
- สามารถปรับความสูงบานประตูได้
- เพลทแขวนบานแบบคลิป
  - (ไม่ต้องใช้เครื่องมือและการเจาะกระจก)

### ข้อมูลทางเทคนิค

- สามารถรับน้ำหนักบานประตูสูงสุด 40-120 กก. ต่อหนึ่งบานประตู
- สำหรับความหนาบาน 8-12 มม.

### Ceiling installation and wall mounting

การติดตั้งบนผนังและเพดาน



0	or fitting set, without running track and glass clap เลื่อนครบชุด (ไม่รวมรางบน และอุปกรณ์หนีบกระจก)	Version รูปแบบ	Min. door width mm ความกว้างบานอย่างน้อย มม.	40 kg 40 กก.	80 kg 80 กก.	120 kg 120 กก.
-	Without soft closing mechanism ไม่มีระบบปิดแบบนุ่มนวล	A	_	940.43.080	940.82.200	941.25.150
	On one side with soft closing mechanism พร้อมระบบปิดแบบนุ่มนวล 1 ด้าน	В	628 (40-L/80-L) 717 (120-L)	940.43.083	940.82.201	941.25.151
	On both sides with soft closing	С	769–888	940.43.086	940.82.202	-
	mechanism	D	889–1,008	940.43.088	940.82.203	-
	พร้อมระบบปิดแบบนุ่มนวล 2 ด้าน	E	988 (40-L/80-L)) 1,136 (120-L)	940.43.095	940.82.204	941.25.152

Packing: 1 set ขนาดบรรจุ: 1 ชุด

### Order reference

Individual compone	ents	page 6.132
Tracks and access	ories	page 6.133
	én 	

6

Note

หมายเหตุ

Please order glass clamp separately.

กรุณาสั่งซื้ออุปกรณ์หนีบกระจกแยกต่างหาก

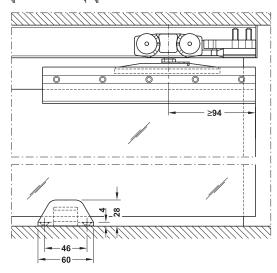
New products and systems: www.hafelethailand.com/www.hafele.co.th ผลิตภัณฑ์และนวัตกรรมใหม่: www.hafelethailand.com/www.hafele.co.th

# อุปกรณ์บานเลื่อนและบานเฟี้ยม อุปกรณ์บานเลื่อนกระจก



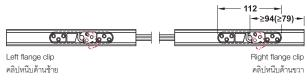
### Selection guide and trolley hanger

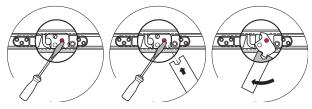
รูปแบบการติดตั้งชุดลูกล้อและกันแกว่ง



Installation

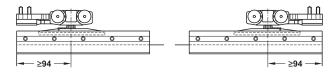
การติดตั้ง





Removing the flange clip วิธีถอดคลิป

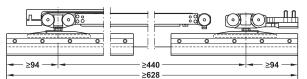
Version A: With soft closing mechanism แบบ A: ไม่มีระบบการปิดแบบนุ่มนวล



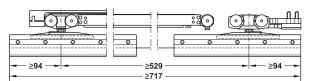
### Soft closing versions overview

### ภาพรวมของระบบปิดแบบนุ่มนวล

Version B: With soft and self closing mechanism on one side แบบ B: ระบบการปิดแบบนุ่มนวล (1 ด้าน)



suitable for Classic 40-L and 80-L เหมาะสำหรับรุ่น Classic 40-L และ 80-L



suitable for Classic 120-L

เหมาะสำหรับรุ่น Classic 120-L

Version C: With soft and self closing mechanism on both sides แบบ C: ระบบการปิดแบบนุ่มนวล (2 ด้าน)



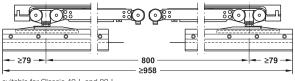
suitable for Classic 40-L and 80-L, \* recommended max. width เหมาะสำหรับรุ่น Classic 40-L และ 80-L, \*ความกว้างบานประตูสูงสุดที่ใช้ได้

Version D: With soft and self closing mechanism on both sides แบบ D: ระบบการปิดแบบนุ่มนวล (2 ด้าน)

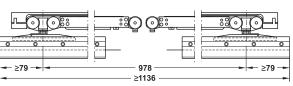
0 0 0 0		0 0 0
<u>-</u> ≥79	731 889_1008*	≥79 →

suitable for Classic 40-L and 80-L, \* recommended max. width เหมาะสำหรับรุ่น Classic 40-L และ 80-L, \*ความกว้างบานประตูสูงสุดที่ใช้ได้

Version E: With soft and self closing mechanism on both sides แบบ E: ระบบการปิดแบบนุ่มนวล (2 ด้าน)



suitable for Classic 40-L and 80-L เหมาะสำหรับรุ่น Classic 40-L และ 80-L



suitable for Classic 120-L เหมาะสำหรับรุ่น Classic 120-L

# Sliding and Folding Door Fittings Sliding Door Fittings–Glass Doors

# อุปกรณ์บานเลื่อนและบานเฟี้ยม อุปกรณ์บานเลือนกระจก



Set consistiong of ประกอบด้วย	Model	Version	For 1-leaf leaf
2	รุ่น	รูปแบบ	สำหรับ 1 บาน
Running gear, 4-wheel, suspension screw with nut and flange clip for hooking in (without tools) ลูกล้อพร้อมสกรูและแหวนรองแผ่นแพลทแขวนบานแบบคลิป	40-L	A	2 pcs. 2 ขึ้น
		В	1 pc. 1 ขึ้น
Running gear, 4-wheel, suspension screw with nut and flange clip for hooking in (without tools), soft and self closing mechanism on one side		В	1 pc. 1 ขึ้น
ลูกล้อพร้อมสกรูและแหวนรองแผ่นแพลทแขวนบานแบบคลิป พร้อมระบบการปิดแบบนุ่มนวล 1 ด้าน		E	2 pcs. 2 ขึ้น
Running gear, 4-wheel, suspension screw with nut and flange clip for hooking in (without tools), soft and self closing mechanism on both sides	des		1 pc. 1 ขึ้น
ลูกล้อพร้อมสกรูและแหวนรองแผ่นแพลทแขวนบานแบบคลิป พร้อมระบบการปิดแบบนุ่มนวลตั้ง 2 ด้าน		D	1 pc. 1 ขึ้น
Running gear, 4-wheel, suspension screw with nut and flange clip for hooking in (without tools) ลูกล้อพร้อมสกรูและแหวนรองแผ่นแพลทแขวนบานแบบคลิป	80-L	A	2 pcs. 2 ขึ้น
		В	1 pc. 1 ขึ้น
Running gear, 4-wheel, suspension screw with nut and flange clip for hooking in (without tools), soft and self closing mechanism on one side		В	1 pc. 1 ขึ้น
ลูกล้อพร้อมสกรูและแหวนรองแผ่นแพลทแขวนบานแบบคลิป พร้อมระบบการปิดแบบนุ่มนวล 1 ด้าน		E	2 pcs. 2 ขึ้น
Running gear, 4-wheel, suspension screw with nut and flange clip for hooking in (without tools), soft and self closing mechanism on both sides		С	1 pc. 1 ขึ้น
ลูกล้อพร้อมสกรูและแหวนรองแผ่นแพลทแขวนบานแบบคลิป พร้อมระบบการปิดแบบนุ่มนวลทั้ง 2 ด้าน		D	1 pc. 1 ขึ้น
Running gear, 4-wheel, suspension screw with nut and flange clip for hooking in (without tools) ลูกล้อพร้อมสกรูและแหวนรองแผ่นแพลทแขวนบานแบบคลิป	120-L	A	2 pcs. 2 ขึ้น

Additional set components อุปกรณ์เสริม		Model รุ่น	Version รูปแบบ	For 1-leaf leaf สำหรับ 1 บาน
	Floor guide, for glass thicknesses 8, 10, 12.7 mm กันแกว่งกระจกเปลือยสำหรับกระจกหนา 8, 10, 12.7 มม.	40-L 80-L 120-L	A, B, C, D, E	1 pc. 1 ขึ้น
A Sec	Track buffer with retainer spring and rubber buffer ตัวหยุดบานพร้อมส่วนยึดลูกล้อแบบยึดหยุ่น		A	2 pcs. 2 ขึ้น
		120-L	В	1 pc. 1 ขึ้น
	Release device with stopper อุปกรณ์ปลดบานพร้อมตัวหยุดใข้กับระบบปิด แบบนุ่มนวล	40-L 80-L 120-L	В	1 pc. 1 ขึ้น
5			C, D, E	2 pcs. 2 ขึ้น

### Order reference

Catalogue numbers refer to 1 piece. Please indicate the quantities when ordering individual parts. Please order 2 sets for 2-leaf sliding doors.

# ข้อแนะนำในการสั่งซื้อ

สินค้าที่ระบุในแคตตาล็อกขายเป็นขึ้น กรุณาระบุจำนวนของสินค้าที่ต้องการสั่ง สำหรับบานเลื่อนคู่ กรุณาสั่งซื้อสินค้าจำนวน 2 ชุด



Glass clamp อุปกรณ์หนีบกระจก		Model รุ่น	Version รูปแบบ	For 1-leaf leaf สำหรับ 1 บาน	Length mm ความยาว มม.	Cat.No. รหัสสินค้า
A DE	For glass thickness: 8–8.7 mm Consisting of 2 clamps length 200 mm, 1 clamp length 1,000 mm, 1 clamp 1,500 mm ตัวหนีบกระจกสำหรับกระจกหนา 8-8.7 มม. ประกอบด้วย ความยาว 200 มม. 2 ขึ้น, ความยาว 1,000 มม. 1 ขึ้น, ความยาว 1,500 มม. 1 ขึ้น	40-L 80-L 120-L	A, B, C, D, E	1 pc. 1 ขึ้น	200 1,000 1,500	940.43.040 940.43.042 940.43.044
A REAL PROPERTY.	For glass thickness: 10–10.7 mm Consisting of 2 clamps length 200 mm, 1 clamp length 1,000 mm, 1 clamp 1,500 mm ตัวหนีบกระจกสำหรับกระจกหนา 10-10.7 มม. ประกอบด้วย ความยาว 200 มม. 2 ขึ้น, ความยาว 1,000 มม. 1 ขึ้น, ความยาว 1,500 มม. 1 ขึ้น	40-L 80-L 120-L	A, B, C, D, E	1 pc. 1 ขึ้น	200 1,000 1,500	940.43.041 940.43.043 940.43.045
A B B B B B B B B B B B B B B B B B B B	For glass thickness: 12–12.7 mm Consisting of 1 clamp length 1,000 mm, 1 clamp 1,500 mm ตัวหนีบกระจกสำหรับกระจกหนา 12-12.7 มม. ประกอบด้วย ความยาว 1,000 มม. 1 ขึ้น, ความยาว 1,500 มม. 1 ขึ้น	40-L 80-L 120-L	A, B, C, D, E	1 pc. 1 ขึ้น	1,000	940.43.405 940.43.406

Tracks and acce รางบนและอุปกรถ		S	Material วัสดุ	Finish สี	Length mm ความยาว มม.	Cat. No. รหัสสินค้า
	1	Running track 31 x 33 mm (W x H), Leaf weight: 40–120 kg รางบน 31 x 33 มม. (n x ส) น้ำหนักบาน: 40-120 กก. Running track 47.5 x 47 mm (W x H), Leaf weight: 40–120 kg รางบน 47.5 x 47 มม. (n x ส) น้ำหนักบาน 40-120 กก. Fixed glass fixing profile, for running track	Aluminium อะลูมิเนียม Aluminium อะลูมิเนียม Aluminium	Silver coloured anodized สีเงินอโนไดซ์ Silver coloured anodized สีเงินอโนไดซ์ Silver	2,000 3,000 4,000 6,000 2,000 3,000 4,000 6,000 2,000	940.43.922 940.43.932 940.43.962 940.43.962 940.43.930 940.43.930 940.43.940 940.43.960 940.43.820
		<ol> <li>(2), (3) for glass thickness 8–12.7 mm รางหนีบกระจก สำหรับบานตาย (1), (2), (3) สำหรับกระจกหนา 8-12.7 มม.</li> </ol>	อะลูมิเนียม	coloured anodized สีเงินอโนไดซ์	3,000 4,000 6,000	940.43.830 940.43.940 940.43.860
	5	Single running track For door weights 40–120 kg รางบน น้ำหนักบาน 40-120 กก.	Aluminium อะลูมิเนียม	Silver coloured anodized สีเงินอโนไดซ์	2,000 3,000 4,000 6,000	941.25.920 941.25.930 941.25.940 941.25.960
	16	Mounting rail, pre-drilled, width 19mm For door weights 4–120kg รางยึดผนังพร้อมรูนำร่อง กว้าง 19 มม. น้ำหนักบาน 40-120 กก.	Aluminium อะลูมิเนียม	Silver coloured anodized สีเงินอโนไดซ์	2,000 3,000 4,000 6,000	941.25.821 941.25.831 941.25.841 941.25.861
	17	Mounting rail, pre-drilled, width 8 mm For door weights 40–120 kg รางยึดผนังพร้อมรูนำร่อง กว้าง 8 มม. น้ำหนักบาน 40-120 กก.	Aluminium อะลูมิเนียม	Silver coloured anodized สีเงินอโนไดซ์	2,000 3,000 4,000 6,000	941.25.820 941.25.830 941.25.840 941.25.860
	-	Cover for unused aperture in fixed glass fixing profile ซีลสำหรับใช้ตัวยึดรางกระจกบานตาย	Rubber ยาง	Gray สีเทา	-	941.43.038
	14	Fixed glass fixing profile for wall or floor, for glass thicknesses: 8–12.7mm รางหนีบกระจกบานตาย สำหรับกระจกหนา 8-12.7 มม.	Aluminium อะลูมิเนียม	Silver coloured anodized สีเงินอโนไดซ์ Stainless steel coloured สีสเตนเลส	2,000 3,000 4,000 2,000 3,000 4,000 6,000	940.43.822 940.43.832 940.43.842 940.43.862 940.43.823 940.43.833 940.43.833 940.43.843 940.43.863

# Sliding and Folding Door Fittings Sliding Door Fittings–Glass Doors

# อุปกรณ์บานเลื่อนและบานเฟี้ยม อุปกรณ์บานเลื่อนกระจก



Additional components		Material	Finish	Length mm	Cat. No.	
อุปกรณ์เสริม		วัสดุ	สี	ความยาว มม.	รหัสสินค้า	
	15	Sealing profile, for glass thickness: 10 mm ซีลยางสำหรับกระจกหนา 10 มม.	Rubber ยาง	Transparent สีใส	10,000	940.43.035

Additional comp อุปกรณ์เสริม	onents	3	Material วัสดุ	Finish สี	Length mm ความยาว มม.	Cat. No. รหัสสินค้า
26 0 0 0 L	10	Wall mounting bracket with screw and nut, for running track เหล็กฉากสำหรับยึดกับผนังพร้อมสกรูและแหวนยึด สำหรับรางบน	Steel เหล็ก	Galvanized สีกัลวาไนซ์	36 44 64	940.42.061 940.62.061 940.42.063
a la	13	Mounting key tool เครื่องมือสำหรับประกอบ	Steel เหล็ก	Galvanized สีกัลวาไนซ์	-	940.43.032
111111 111111	_	Mounting key tool เครื่องมือสำหรับประกอบ	Steel เหล็ก	Galvanized สีกัลวาไนซ์	-	941.25.090
	_	Floor guide, for glass thicknesses 8, 10, 12.7 mm กันแกว่ง สำหรับกระจกหนา 8, 10, 12.7 มม.	Zinc alloy ซิงค์อัลลอยด์	Nickel plated สีนิกเกิ้ล	-	940.82.030
	_	Floor guide, for glass thicknesses 8, 10, 12 mm กันแกว่ง สำหรับกระจกหนา 8, 10, 12 มม.	Stainless Steel สแตนเลส	Nickel plated matt สีนิกเกิ้ลด้าน	-	981.52.311

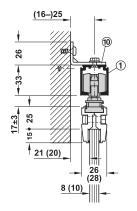
Cover plates and ฝาครอบและอุปกร			Material วัสดุ	Finish สี	Length mm ความยาว มม.	Cat. No. รหัสสินค้า
	F	Clip cover plate for running track ①, ②, height 56 mm ฝาปิดแบบคลิป สำหรับรางบน ①, ②,	Aluminium อะลูมิเนียม	Silver coloured anodized สีเงินอโนไดซ์	2,000 3,000 4,000	940.43.123 940.43.133 940.43.143
		ความสูง 56 มม.		ถเงผยเผเทม	6,000	940.43.163
_//	R	Clip cover plate for running track ①, ②,	Aluminium	Silver	2,000	941.25.720
		height 90 mm	อะลูมิเนียม	coloured anodized	3,000	941.25.730
		ฝาปิดแบบคลิป สำหรับรางบน (1), (2),		สเงินอโนไดซ์	4,000	941.25.740
		ความสูง 90 มม.		61466666	6,000	941.25.760
	G	Clip panel for running track (1), (2), (3),	Aluminium	Silver	2,000	940.43.620
		for integration in suspended ceilings ฝาปิดแบบคลิป สำหรับรางบน (1), (2), (3),	อะลูมิเนียม	coloured anodized สีเงินอโนไดซ์	3,000	940.43.630
					4,000	940.43.640
	พร้อมแผ่นปิดด้านล่าง สเงนอเนเดร	สเงนอเนเดข	6,000	940.43.660		
	S	Side cover for cover plate, for running track (1) and cover (R) ฝาครอบด้านข้าง สำหรับรางบน (1) และฝาปิด (R)	Plastic พลาสติก	Silver coloured สีเงิน	-	941.25.030
	U	Side cover for cover plate, for running track ① cover (F) ฝาครอบด้านข้าง สำหรับรางบน ① ฝาปิด (F)	Plastic พลาสติก	Silver coloured สีเงิน	-	940.43.028
	-	Side cover for glass clamp, height 43 mm	Aluminium	Silver	200	940.43.046
		ฝาครอบตัวหนีบกระจกความสูง 43 มม.	อะลูมิเนียม	coloured anodized	1,000	940.43.047
		u		anodized สีเงินอโนไดซ์	1,500	940.43.048
	-	End cap set for glass thickness 8 mm ฝาครอบตัวหนีบกระจกหนา 8 มม.	Plastic พลาสติก	coloured	-	940.43.049
		End cap set for glass thickness 10 mm ฝาครอบตัวหนีบกระจกหนา 10 มม.		สีเงิน		940.43.050

We reserve the right to alter specifications without notice (HTH Architectural Hardware 2019). บริษัทฯ ขอสงวนสิทธิ์การเปลี่ยนแปลงรายคะเอียดโดยมิได้มีการแจ้งค่างหน้า (ถุปกรณ์ฮาร์ดแวร์ 2562)

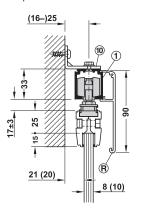


# Sliding door application for Classic L and Synchro SLIDO

การติดตั้งรูปแบบต่าง ๆ สำหรับอุปกรณ์บานเลื่อนรุ่น Classic L และ Synchro SLIDO

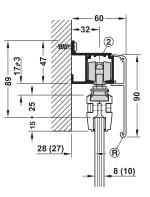


Wall mounting with wall mounting bracket ติดตั้งบนผนังด้วยเหล็กฉากติดผนัง

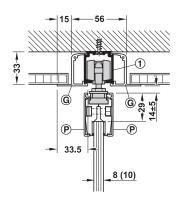


Wall mounting with wall mounting bracket and clip panel 90 mm การติดตั้งบนผนังด้วยเหล็กฉากติดผนัง

การตดตั้งบนผนงดวยเหล่านากตั้ดผนง และฝาครอบรางแบบคลิป 90 มม.

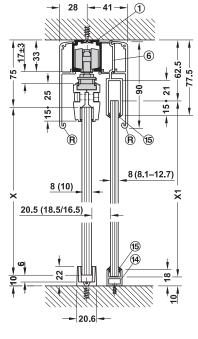


Wall mounting with running track and clip panel 90mm การติดตั้งรางบนผนังและฝาครอบราง แบบคลิป 90 มม.





การติดตั้งรางที่เพดานด้วยฝาครอบราง แบบฝาปิดด้านล่าง



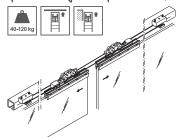
Ceiling installation with running track and clip panel 90 mm incl. fixed component. Sealing profile on one side for glass thickness 10 mm and wet sealing for glass thicknesses 8 – 12.7 mm

การติดตั้งรางที่เพดานและฝาครอบราง 90 มม. พร้อมรางติดตายสำหรับกระจกบานหนา 10 มม. และกระจกหนา 8 - 12.7 มม. 6



# Additional set Classic Synchro

อุปกรณ์เสริมจูงบาน รุ่น Classic Synchro



### Feature

- For Classic 40-L/80-L/120-L sliding door fittings
- For symmetrical opening of 2 door leaves
- Door width: 600-1,500 mm

### คุณสมบัติ

- •่ สำหรับบานเลื่อน รุ่น 40-L/80-L/120-L
- เปิดประตูบานคู่พร้อมกันทั้ง 2 บาน
- ความกว้างประตู: 600-1,500 มม.

### Note

The additional set must be ordered in conjunction with 2 sets (Classic 40-L to 120-L) and running track. Not suitable for versions with soft and self closing mechanism.

### หมายเหตุ

ขุดอุปกรณ์เสริมต้องถูกสั่งซื้อเพื่อใช้ร่วมกับอุปกรณ์หนีบกระจก 2 ขุด (รุ่น 40-L ถึง 120-L และรางบน ไม่สามารถใช้งานร่วมกับระบบปิดแบบนุ่มนวล

	9
Additional set	Cat.No.
อุปกรณ์เสริมจูงบาน	รหัสสินค้า
For 2-leaf sliding doors	941.02.005
สำหรับบานเลื่อนคู่	

Set consistio ประกอบด้วย	ng of	For 2-leaf สำหรับ 2 ประตู	Cat.No. รหัสสินค้า
	Track buffer with deflection roller ล้อสายพานพร้อม ตัวหยุดบาน	2 pcs. 2 ขึ้น	940.60.090
	Cable fixing block อุปกรณ์ยึดสายเคเบิ้ล	2 pcs. 2 ขึ้น	940.60.099
$\bigcirc$	Cable without pla- stic sheathing, 10 m สายเคเบิ้ลหุ้มด้วย พลาสติก 10 เมตร	1 pcs. 1 ขึ้น	940.44.074

### Order reference

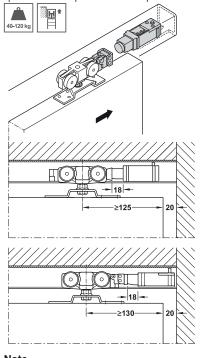
Catalogue numbers apply to 1 piece. Please specify required quantity when ordering individual components. Please order additional cable for door width over 1,250 mm.

### ข้อแนะนำในการสั่งซื้อ

รหัสสินค้าในแคตตาล็อกขายเป็นขึ้น กรุณาระบุจำนวนของสินค้าที่ต้องการสั่ง กรุณาสั่งซื้อสายพานเพิ่มกรณีบานประตูกว้างเกิน 1,250 มม.

# Additional set Track stopper for Classic L and J





### Note

Suitable for use with soft and self closing version B.

### หมายเหตุ

สามารถติดตั้งร่วมกับระบบปิดแบบนุ่มนวล รูปแบบ B

### Feature

 The track stopper replaces the sprung handle with sliding doors that run is walls. The door bounces back out of the cavity after pushing is slightly so that the flush pull handle can be reached. When using the track stopper version with magnetic pull, then the door is additionally held in open position.

### Installation

• The track stopper is pushed into the running track from the front edge and fixed using fixing screw. A wall distance of min. 20 mm

### คุณสมบัติ

 อุปกรณ์เสริมตัวหยุดบานติดตั้งสำหรับบานเลื่อนที่ช่อนหลังผนัง โดย ต้องการช่อนมือจับผังด้านหลังผนัง โดยการทำงานของสปริงต้องกด สันบานเพื่อให้มือจับผังพันจากผนัง เมื่อใช้รุ่นที่มีแม่เหล็กประตูสามารถ ตั้งค้างในตำแหน่งเปิด

# การติดตั้ง

อุปกรณ์เสริมหยุดบานถูกติดตั้งภายในรางยึดด้วยสกรู ห่างจากผนัง
 20 มม.

		Door weight kg น้ำหนักบานประตู กก.	Cat.No. รทัสสินค้า
Track stopper	6.5	40	940.42.070
อุปกรณ์เสริมหยุดบาน		80	940.42.071
		120	940.42.072
Track stopper with	Contraction of the second	40	940.42.310
magnetic pull อุปกรณ์เสริมหยุดบาน		80	940.42.311
ชุบการณณรมหยุ่ทบ 12 พร้อมแม่เหล็ก		120	940.42.312

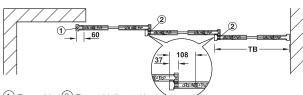


# Additional set Classic Stacking for sliding door fittings Classic 40-L to 120-L

อุปกรณ์เสริมสำหรับจูงบาน สำหรับบานเลื่อนรุ่น 40-L ถึง 120-L

# TB = door width TB = ความกว้างต่อบาน,

LM = internal width, LM = ความกว้างภายในระยะเปิดบาน B = over all width B = ความกว้างรวม 2 doors: TB = (LM + 97 mm)/2 2 บาน: TB = (LM+97 มม.)/2 3 doors (see drawing): TB = (LM + 134 mm)/3 4 doors: TB = (LM + 171 mm)/4 3 บาน: (ดูจากภาพวาด): TB = (LM+134 มม.)/3 4 บาน: TB = (LM+171 มม.)/4



1 Floor guide 2 Floor guide for stacking กันแกว่งสำหรับจูงบาน กันแกว่ง

### Feature

- · For 2-leaf to 4-leaf sliding door
- For stacking 2 to 4 door leaves

### **Technical data**

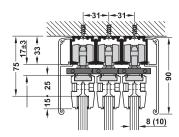
- · For glass thickness: Tempered safety glass 8 and 10 mm
- Min. door width: 700 mm

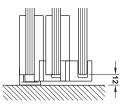
### คุณสมบัติ

- •่ อุปกรณ์ครบชุดสำหรับ 2 บานถึง 4 บาน
- สำหรับจูงบานตั้งแต่ 2 บานถึง 4 บาน

### ข้อมลทางเทคนิค

- ใช้กับบานกระจกหนาตั้งแต่ 8 และ 10 มม.
- ความกว้างบานอย่างน้อย 700 มม.





### Note

The additional set can only be used in combination with the respective number of door sets (see cross reference), respective number of running tracks and panels. The use for versions with soft and self closing mechanism is only suitable to a limited extend as a smooth opening and closing action cannot be ensured.

### หมายเหตุ

อุปกรณ์เสริมสามารถใข้งานร่วมกันกับรหัสที่อยู่ในกลุ่มรายการสินค้าที่ เกี่ยวข้องของอุปกรณ์ครบชุด อุปกรณ์รางเลื่อน อุปกรณ์การเปิด ปิดแบบ นุ่มนวลจะไม่สามารถใช้ได้เนื่องจากข้อจำกัดในการใช้งาน

		For 2-leaf สำหรับ 2 บาน	For 3-leaf สำหรับ 3 บาน	For 4-leaf สำหรับ 4 บาน	Cat. No. รหัสสินค้า
	Floor guide กันแกว่ง	1 pc. 1 ขึ้น	1 pc. 1 ขึ้น	1 pc. 1 ขึ้น	940.82.079
0 40 m	Follower อุปกรณ์จูงบาน	4 pcs. 4 ขึ้น	6 pcs. 6 ขึ้น	8 pcs. 8 ขึ้น	940.44.410
	Floor guide for stacking set, for glass thickness 8 and 10 mm กันแกว่งจูงบานสำหรับความหนากระจก 8 และ 10 มม.	1 set 1 ชุด	2 set 2 ชุด	3 set 3 ชุด	940.44.210

Tracks and accessories รางและอุปกรณ์เสริม		Area of application รองรับน้ำหนักได้	Material วัสดุ	Finish สี	Length mm ความยาว มม.	Cat. No. รหัสสินค้า
	Single running track,	สำหรับนำหนัก	Aluminium อะลูมิเนียม	Silver coloured anodized สีเงินอโนไดซ์	2,000	940.43.922
	31 x 33 mm (W x H)				3,000	940.43.932
	รางบนขนาด 31 x 33 มม.				4,000	940.43.942
	(1) X (1)	40-120 กก.			6,000	940.43.962
	Clip panel,	For running track (1),	Aluminium	Silver coloured	2,000	941.25.720
	height 90 mm (2), (3), (4) and (5)	อะลูมิเนียม	anodized	3,000	941.25.730	
	ฝาครอบรางสูง 90 มม.	สำหรับรางบน (1), (2),		สี่เงินอโนไดซ์	4,000	941.25.740
		3, 4 และ 5			6,000	941.25.760

อุปกรณ์บานเลื่อนและบานเฟี้ยม อุปกรณ์บานเลื่อนกระจก



# Sliding door fitting Classic 40-J/80-J/120-J SLIDO

อุปกรณ์บานเลื่อน รุ่น Classic 40-J/80-J/120-J SLIDO







### Feature

- For 1- and 2-leaf glass sliding door
- Adjustment: Door height adjustable
- Mounting: Suspension glass clamp

### Technical data

- For glass thickness: Tempered safety glass 8–10 mm
- Door weight per leaf: 40-120 kg

### คุณสมบัติ

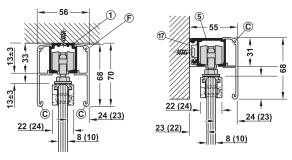
- สำหรับบานเลื่อนเดี่ยวและบานเลื่อนคู่
- สามารถปรับความสูง-ต่ำบานได้
- ติดตั้งแบบหนีบกระจก

### ข้อมูลทางเทคนิค

- ใช้กับบานกระจกหนาตั้งแต่ 8-10 มม.
- สามารถรับน้ำหนักบานได้ 40-120 กก. ต่อหนึ่งบานเลื่อน

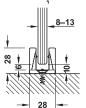
### Ceiling installation and wall mounting

วิธีการติดตั้งที่ฝ้า เพดาน และผนัง



# Floor guide

การติดตั้งอุปกรณ์กันแกว่ง



Calculation of glass height: H1=H-10-31-13

วิธีการคำนวณความสูงกระจก: H1=H-10-31-13

Sliding door fitting set, without running track and glass clamp อุปกรณ์บานเลื่อนครบชุด ไม่รวมรางบนและอุปกรณ์ หนีบบาน		Version รูปแบบ	Min. door width mm ความกว้างบานอย่างน้อย มม.	40 kg 40 กก.	80 kg 80 กก.	120 kg 120 กก.
-	Without soft close mechanism ไม่มีระบบการปิดแบบนุ่มนวล	A	_	940.42.130	940.82.205	941.25.140
	On one side with soft close mechanism พร้อมระบบการปิดนุ่มนวล 1 ด้าน	В	632 (40-J/80-J) 721 (120-J)	940.42.131	940.82.206	941.25.141
<b>*=</b>	On both sides with soft close	С	803–922	940.42.132	940.82.207	-
	mechanism พร้อมระบบการปิดแบบนุ่มนวล ทั้ง 2 ด้าน	D	923–991	940.42.133	940.82.208	-
		E	992 (40-J/80-J) 1,170 (120-J)	940.42.134	940.82.209	941.25.142

Packing: 1 set ขนาดบรรจุ: 1 ชุด

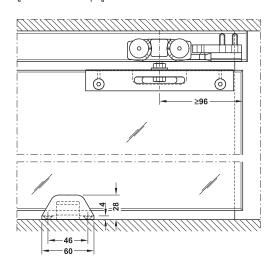
# Order reference

Glass clamp	page 6.141
Tracks and accessories	page 6.140
ข้อแนะนำในการสั่งซื้อ	
อุปกรณ์หนีบกระจก	
ร่างและอุปกรณ์เสริม	หน้า 6.140

New products and systems: www.hafelethailand.com/www.hafele.co.th ผลิตภัณฑ์และนวัตกรรมใหม่: www.hafelethailand.com/www.hafele.co.th

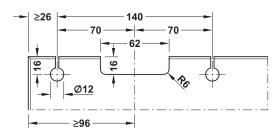


### Section guide and trolley hanger รูปแบบการติดตั้งชุดลูกล้อและกันแกว่ง



### Routing dimension

ระยะเจาะบาน



### Soft closing versions overview

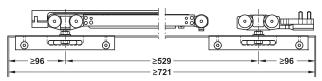
ภาพรวมระบบปิดแบบนุ่มนวล

Version A without soft closing mechanism แบบ A ไม่มีระบบปิดแบบนุ่มนวล

Suitable for Classic 40-J to 120-J เหมาะสำหรับ รุ่น Classic 40-J ถึง 120-J Version B with soft closing mechanism (one-side) แบบ B ระบบปิดแบบนุ่มนวล (1 ด้าน)

		$\mathbf{\hat{\mathbf{P}}}$		
		ö	نصیف	ö
<u> </u>	≥440		<b>⊳</b>  ⊲≥	96 🗕
-	—≥632——			-

Suitable for Classic 40-J and 80-J เหมาะสำหรับ รุ่น Classic 40-J และ 80-J



Suitable for Classic 120-J

เหมาะสำหรับ รุ่น Classic 120-J

Version C with soft closing mechanism (both sides) แบบ C ระบบการปิดแบบนุ่มนวล (2 ด้าน)



Suitable for Classic 40-J and 80-J เหมาะสำหรับ รุ่น Classic 40-J และ 80-J

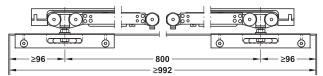
Version D with soft closing mechanism (both sides) แบบ D ระบบการปิดแบบนุ่มนวล (2 ด้าน)

<b>-</b> ≥96 - <b>-</b> -	731	≥96
4		

Suitable for Classic 40-J and 80-J

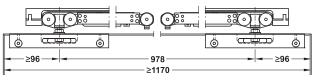
เหมาะสำหรับ รุ่น Classic 40-J และ 80-J

Version E with soft closing mechanism (both sides) แบบ E ระบบการปิดแบบนุ่มนวล (2 ด้าน)



Suitable for Classic 40-J and 80-J

เหมาะสำหรับ รุ่น Classic 40-J และ 80-J



Suitable for Classic 120-J เหมาะสำหรับ รุ่น Classic 120-J

# อุปกรณ์บานเลื่อนและบานเฟี้ยม อุปกรณ์บานเลื่อนกระจก



Set consisting of ประกอบด้วย		Model รุ่น	Version รูปแบบ	For 1-leaf สำหรับบานเดี่ยว
	Running gear, 4-wheel, suspension screw with nut and floor guide (without soft and self closing mechanism and glass clamp) อุปกรณ์ครบขุด ไม่รวมอุปกรณ์เปิด-ปิด แบบนุ่มนวล	40-J	AB	2 pcs. 2 ปิ้น 1 pc.
	และอุปกรณ์หนีบกระจก			า ขึ้น
	Running gear, 4-wheel, suspension screw with nut and floor guide, soft and self closing mechanism on one side (without glass clamp)		В	1 pc. 1 ขึ้น
Contraction of the second seco	อุปกรณ์ครบขุด พร้อมอุปกรณ์เปิด-ปิด แบบนุ่มนวล 1 ด้าน (ไม่รวมอุปกรณ์หนีบกระจก)		E	2 pcs. 2 ขึ้น
	Running gear, 4 wheel, suspension screw with nut and floor guide, soft and self closing mechanism on both side (without glass clamp) อุปกรณ์ครบขุด พร้อมอุปกรณ์เปิด-ปิด แบบนุ่มนวล 2 ด้าน (ไม่รวมอุปกรณ์หนีบกระจก)		С	1 pc. 1 ขึ้น
			D	1 pc. 1 ขึ้น
	Running gear, wheel, suspension screw with nut and floor guide, (without soft and self closing mechanism and glass clamp)	80-J	A	2 pcs. 2 ขึ้น
	อุปกรณ์ครบขุด ไม่รวมอุปกรณ์เปิด-ปิด แบบนุ่มนวล และอุปกรณ์หนีบกระจก		В	1 pc. 1 ขึ้น
	Running gear, 4 wheel, suspension screw with nut and floor guide, soft and self closing mechanism on one side (without glass clamp) อุปกรณ์ครบขุด พร้อมอุปกรณ์เปิด-ปิด แบบนุ่มนวล 1 ด้าน (ไม่รวมอุปกรณ์หนีบกระจก)		В	1 pc. 1 ขึ้น
			E	2 pcs. 2 ขึ้น
	Running gear, 4 wheel, suspension screw with nut and floor guide, soft and self closing mechanism on both side (without glass clamp)		С	1 pc. 1 ขึ้น
	อุปกรณ์ครบขุด พร้อมอุปกรณ์เปิด-ปิด แบบนุ่มนวล 2 ด้าน (ไม่รวมอุปกรณ์หนีบกระจก)		D	1 pc. 1 ขึ้น
	Running gear, 4 wheel, suspension screw with nut and floor guide, (without soft and self closing mechanism and glass clamp อุปกรณ์ครบชุด ไม่รวมอุปกรณ์เปิด-ปิด แบบนุ่มนวล และอุปกรณ์หนีบกระจก	120-J	А	2 pcs. 2 ขึ้น
			В	1 pc. 1 ขึ้น
	Running gear, 4 wheel, suspension screw with nut and floor guide, soft and self closing mechanism on one side (without glass clamp) อุปกรณ์ครบขุด พร้อมอุปกรณ์เปิด-ปิด แบบนุ่มนวล 1 ด้าน (ไม่รวมอุปกรณ์หนีบกระจก)		В	1 pc. 1 ขึ้น
			E	2 pcs. 2 ขึ้น
6.				

Accessories		Suitable for	For 1 leaf
อุปกรณ์เสริม		เหมาะสำหรับ	สำหรับบานเดี่ยว
5	Release device with stopper steel galvanize อุปกรณ์ปลดบานพร้อมตัวหยุด ใช้กับระบบปิดแบบนุ่มนวล	Version B รูปแบบ B Version C, D, E รูปแบบ C, D, E	1 pc. 1 ขึ้น 2 pcs. 2 ขึ้น
and and a	Track stop with retainer spring and rubber buffer ตัวหยุดบานพร้อมส่วนยึดลูกล้อแบบยึดหยุ่น	รูปแบบ A รูปแบบ A Version B รูปแบบ B	2 pcs. 2 ปิ้น 1 pc. 1 ปิ้น
	Floor guide, for glass thickness 8 – 13 mm	version A, B, C, D, E	1 pc.
	กันแกว่งกระจกเปลือยสำหรับกระจกหนา 8 - 13 มม.	รูปแบบ A, B, C, D, E	1 ขึ้น

6

# อุปกรณ์บานเลื่อนและบานเฟื้ยม ้อุ่ปกรณ์บานเลื่อนกระจก



Glass clamp ตัวหนีบกระจก		Material วัสดุ	Finish สี	For 1-leaf สำหรับ 1 บาน	Length mm ความยาว มม.	Cat. No. รหัสสินค้า
a statute a	For glass thickness: 8 mm, consisting of 2 clamps ตัวหนีบกระจกสำหรับกระจกหนา 8 มม. จำนวน 2 ขึ้น	Aluminium อะลูมิเนียม	Silver coloured anodized สีเงินอโนไดซ์	1 set 1 บุด	170	940.43.071
a state a	For glass thickness: 10mm, consisting of 2 clamps ตัวหนีบกระจกสำหรับกระจกหนา 10 มม. จำนวน 2 ขึ้น	-				940.43.072
r r r	Clip panel set for for glass clamping with 4 panels and 8 end caps ขุดฝาครอบตัวหนีบกระจก ประกอบด้วย ฝาครอบตัวหนับ 4 ขึ้น และฝาปิด 8 ขึ้น	-				940.43.073

### Note

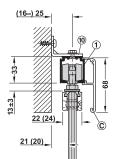
Suitable for version A, B, C, D and E

### หมายเหตุ

เหมาะสำหรับบานเลื่อนรูปแบบ A, B, C, D และ E

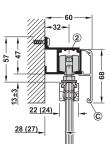
# Sliding door application for Classic 40-J/80-J/120-J

การติดตั้งรูปแบบต่าง ๆ สำหรับอุปกรณ์บานเลื่อนรุ่น Classic 40-J/80-J/120-J



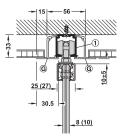
Wall mounting with wall mounting bracket and clip panel 68 mm

การติดตั้งบนผนังด้วยเหล็กฉากติดผนังและ ฝาครอบรางแบบคลิป 68 มม.



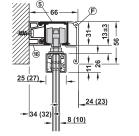
Wall mounting with running track and clip panel 68 mm

การติดตั้งรางบนผนังและฝาครอบรางแบบ คลิป 68 มม.



Ceiling installation with running track and 2 x clip panel for integration in suspended ceilings

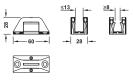
การติดตั้งรางที่เพดานด้วยฝาครอบรางแบบ ฝาปิดด้านล่าง



Wall mounting with slide track and clip panel 56 mm, clip on glass clamp

รางยึดผนังพร้อมฝาบังราง 56 มม. และ ตัวหนีบกระจก

ผลิตภัณฑ์และนวัตกรรมใหม่: www.hafelethailand.com/www.hafele.co.th



Floor guide กันแกว่ง



Running track รางบน			Material วัสดุ	Finish สี	Length mm ความยาว มม.	Cat. No. รหัสสินค้า
	1	Running track, 31 x 33 mm (W x H)	Aluminium	Silver	2,000	940.43.922
		รางบน 31 x 33 มม. (ก x ส)	อะลูมิเนียม	coloured anodized	3,000	940.43.932
				สีเงินอโนไดซ์	4,000	940.43.943
				6160 140 144 141 1	6,000	940.43.962
Wall mounting รางติดผนัง	1					
la la	2	Running track, pre-drilled, 47.5 x 47 mm	Aluminium	Silver	2,000	940.43.920
		(W × H)	อะลูมิเนียม	coloured	3,000	940.43.930
	รางบนติดผนัง พร้อมรูนำร่อง 47.5 x 47 มม. (n x ส) ลnodized สีเงินอโนไดซ์		6,000	940.43.960		
	5	Single running track	Aluminium	Silver	2,000	941.25.920
		รางบน	อะลูมิเนียม	coloured	3,000	941.25.930
				anodized สีเงินอโนไดซ์	6,000	941.25.960
114	(16)	Mounting rail, pre-drilled, width 19 mm	Aluminium	Silver	2,000	941.25.821
////		รางยึดผนังพร้อมรูนำร่อง กว้าง 19 มม.	อะลูมิเนียม	coloured	3,000	941.25.831
	anodi 🦉 👘	สเงินอโนไดซ์	6,000	941.25.861		
	17	Mounting rail, pre-drilled, width 8 mm	Aluminium	Silver	2,000	941.25.820
	-	รางยึดผนังพร้อมรูนำร่อง กว้าง 8 มม.	อะลูมิเนียม	coloured anodized	3,000	941.25.830
				สเงินอโนไดซ์	6,000	941.25.860

#### Order reference

Please order threaded end insert for running track (5) and mounting rails (16) or (17) separately.

## ข้อแนะนำในการสั่งซื้อ

กรุณาสั่งซื้ออุปกรณ์ต่อแกน สำหรับรางบน (5) และ (16) หรือ (17) แยกต่างหาก

Mounting bracket and accessories เพลทติดผนังและอุปกรณ์เสริม		Material วัสดุ	Finish สี	Length mm ความยาว มม.	Cat. No. รหัสสินค้า	
	10	Mounting bracket, with screw and nut (install every 400 mm) ขายึดฉากพร้อมสกรูติดตั้ง ติดตั้งทุกระยะ 400 มม.	Steel เหล็ก	Galvanized สีกัลวาไนซ์	36 44 64	940.42.061 940.62.061 940.42.063
010x	_	Threaded end insert or safety lock screw for running track (set) แกนต่อรางบน	Steel เหล็ก	Galvanized สีกัลวาไนซ์	-	941.25.090

# Sliding and Folding Door Fittings Sliding Door Fittings–Glass Doors

# อุปกรณ์บานเลื่อนและบานเฟี้ยม อุปกรณ์บานเลื่อนกระจก



Cover plate and ฝาครอบและอุปกร			Material วัสดุ	Finish สี	Length mm ความยาว มม.	Cat. No. รหัสสินค้า
F		Clip panel, height 56 mm	Aluminium	Silver	2,000	940.43.123
		ฝาบิดแบบคลิป สำหรับรางบนสูง 56 มม.	อะลูมิเนียม	coloured anodized	3,000	940.43.133
l ↓			-	สกอดเzeo สีเงินอโนไดซ์	4,000	940.43.134
				สเงนขเนเทบ	6,000	940.43.163
	0	<ul> <li>O Clip panel, height 33 mm</li> </ul>	Aluminium	Silver	2,000	941.25.620
	ฝาบิดแบบคลิป สำหรับรางบนสูง 33 มม.	อะลูมิเนียม	coloured anodized	3,000	941.25.630	
				สเงินอโนไดซ์	4,000	941.25.640
					6,000	941.25.660
	G	G Clip panel, for integration in suspended ceilings ฝาปิดแบบคลิป สำหรับติดตั้งใต้ฝ้า	Aluminium	Silver coloured anodized สีเงินอโนไดซ์	2,000	940.43.620
			อะลูมิเนียม		3,000	940.43.630
					4,000	940.43.640
				ถเงนอเนเทบ	6,000	940.43.660
~	-	End cap set for panel ©	Plastic	Silver	_	940.43.031
		ฝาครอบปลายราง สำหรับฝาปิด ©	พลาสติก	coloured สีเงิน	-	940.43.020
В					-	941.25.033
					-	941.25.034
	-	End cap set for panel (F)	Plastic	Silver	_	940.43.028
В		ฝาครอบปลายราง สำหรับฝาปิด (F)	พลาสติก	coloured สีเงิน	-	940.43.037

Guides อุปกรณ์กันแกว่ง			Material วัสดุ	Finish สี	Cat. No. รหัสสินค้า
	F	Clear threshold floor guide For glass thickness 8 – 13mm, adjustable อุปกรณ์กันแกว่งแบบปรับได้ สำหรับกระจกหนา 8 - 13 มม.	Zinc alloy ซิงค์อัลลอยด์	Silver coloured anodized สีเงินอโนไดซ์	940.82.076



# Running track set for wall pocket solution Classic

อุปกรณ์รางเสริมสำหรับบานเลื่อนหลังผนัง Classic





#### Feature

- For Classic 40-L/80-L/120-L and 40-J/80-J/120-J
- For internal wall pocket widths 75, 100 or 125 mm
- Running track, running gear, self-closing mechanism can removed after installation without wall opening
- Stopper position inside wall pocket can be adjusted after installation

#### Technical data

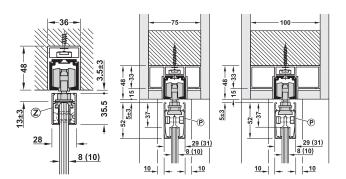
• Max. door weight per leaf: 40-120 kg

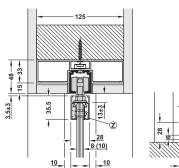
### คุณสมบัติ

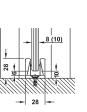
- สำหรับรุ่น Classic 40-L/80-L/120-L และ 40-J/80-J/120-J
- รางเสริมสำหรับสำหรับบานเลื่อนซ่อนหลังผนัง 75, 100 และ 125 มม.
- รางบน ลูกล้อ อุปกรณ์ เปิด-ปิด บานอย่างนุ่มนวล สามารถถอดออกได้ โดยที่ไม่ต้องรื้อผนัง
- อุปกรณ์หยุดบานสามารถปรับหลังจากติดตั้งเสร็จ

## ข้อมู่ลทางเทค่นิค

สามารถรับน้ำหนักบานประตูสูงสุด 40-120 กก. ต่อหนึ่งบานประตู







Fitting set		Material	Finish	Dim. (W x L) mm	Effective length mm	Cat. No.
อุปกรณ์รางเสริม		วัสดุ	สี	ขนาด (ก x ย) มม.	ความยาว มม.	รหัสสินค้า
	Track and rail set for wall pocket installation, consists of running track and mounting rail ขุดรางเสริมประกอบด้วย รางบน รางเสริม	4 Aluminium อะลูมิเนียม	Silver coloured anodized สีเงินอโนไดซ์	36 x 2,000         36 x 2,500         36 x 3,000         75 x 2,000         75 x 2,500         75 x 3,000         100 x 2,000         100 x 2,500         100 x 3,000         125 x 2,000         125 x 2,500         125 x 3,000	1,980         2,480         2,980         1,980         2,480         2,980         1,980         2,480         2,980         1,980         2,480         2,980         2,980         1,980         2,980         2,980         2,980         2,980         2,980         2,980	940.43.280 940.43.281 940.43.282 940.43.291 940.43.293 940.43.293 940.43.294 940.43.295 940.43.296 940.43.297 940.43.298 940.43.299



#### Application matrix for wall pocket solution

#### การใช้งานสำหรับบานเลื่อน แบบซ่อนหลังผนัง

Internal opening mm ความกว้างช่อง เปิดบาน มม.	Door protrusion into the pocket mm ระยะประตูที่เกิน จากช่องหลังผนัง มม.	Total door width mm ความกว้างบาน มม.	Glass clamp thickness mm ความหนาตัว หนีบกระจก มม.	Pocket width mm ความกว้างใน ผนัง	Gap between clip-on profile and pocket (left side and right side) mm ระยะห่างระหว่างบานกับ ข่องผนังข้าง	Masonry thickness (with frame, if applicable) mm ความหนาช่องผนัง ตามความเหมาะสม มม.
650–700	35	685–735	25–31	45–51	10	80–140
701–800		736– 835				80–170
801–1,000		836–1,035				80–200
1,001-1,200		1,036–1,235				80–260
1,201–1,450		1,236–1,485				80–320

#### Note

Only in conjunction with clear threshold floor guide.

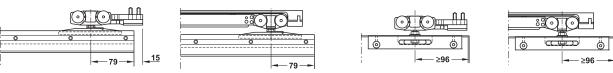
The wall pocket is in the middle of the masonry wall and must have enough space for door widths 685-1,485 mm

#### หมายเหตุ

สำหรับการติดตั้งแบบไม่มีธรณี

ข่องว่างตรงกลางระหว่างผนังต้องมีพื้นที่เพียงพอสำหรับ ความกว้างบานประตู 685-1,485 มม.

## Slido Classic L (continuous glass clamp shoe)



Slido Classic J

#### Note

Dimension from door edge to centre of suspension point or pivoting point must be adhered to.

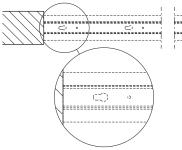
This is required for swivelling the door into the wall pocket.

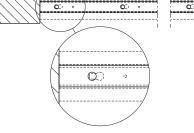
# หมายเหตุ

ระยะตั้งแต่ขอบบานประตูถึงจุดหมุนของลูกล้อ จะต้องหมุนเข้าไปในผนัง

# Installation

รูปแบบการติดตั้ง





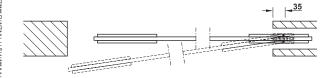
C ∘ Ø Ø ° ∘

The running track is always clipped-in in direction of the locking point and secured with screws around the opening area. รางบนจะถูกยึดตามจุดล็อค และติดตั้งสกรูบริเวณด้านข้างของจุดล็อค

Swivelling door into the pocket (example shows Slido Classic J) หมุนบานประตูเข้าไปด้านในผนัง (ตัวอย่างจากรุ่น Classic J)

Mounting rail installation: Observe the position of the recesses

การติดตั้งรางบน: ข้อแนะนำในการติดตั้ง คือ เรียงช่องของรางให้ตรง



# Order reference

Sliding door fitting Classic L and J ......page 6.130/6.138

ข้อแนะนำในการสั่งซื้อ อุปกรณ์ Classic L และ J.....หน้า 6.130/6.138 6



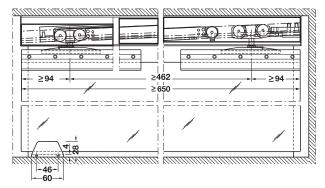
# Sliding door fitting Classic 80-R SLIDO

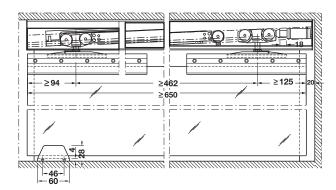
อุปกรณ์บานเลื่อน รุ่น Classic 80-R SLIDO



Section guide and trolley hanger

# รูปแบบการติดตั้งชุดล้อและกันแกว่ง





#### Features

- For 1-leaf glass sliding door
- Self closing
- Suitable for tempered safety glass
- · Suspension fitting with flange clip, clamp connection (installation without tools and glass drilling)

#### **Technical data**

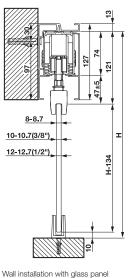
- Max. door weight per leaf: 80 kg
- Min. door width: 650 mm
- Max. door width: 1,200 mm

## คุณสมบัติ

- •่ สำหรับบานเลื่อนเดียว
- สามารถปิดอัตโนมัติ
- เหมาะสำหรับกระจกเทมเปอร์
- เพลทแขวนบานแบบคลิป (ไม่ต้องใช้เครื่องมือและการเจาะกระจก) ข้อมูลทางเทคนิค
- สามารถรับน้ำหนักบานได้มากสุด: 80 กก. ต่อหนึ่งบานประตู
- ความกว้างบานอย่างน้อย: 650 ่มม.
- ความกว้างบานสูงสุด: 1,200 มม.

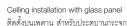
# Ceiling installation and wall mounting

# วิธีการติดตั้งที่ผนังและติดตั้งบนเพดาน



ติดตั้งบนผนัง สำหรับประตูบานกระจก

8-8. 10-10.7(3/8") 12-12.7(1/2") H-134



ติดตั้งบนเพดาน สำหรับประตูบานกระจก

H = Total height

H = ความสูงทั้งหมด

Sliding door fitting set อุปกรณ์บานเลื่อนครบชุด		Glass thickness mm ความหนาของกระจก มม.			
	8	10	12		
One side with soft close mechanism พร้อมระบบการปิดแบบนุ่มนวล 1 ด้าน	940.82.274	940.82.275	940.82.276		

Packing: 1 set ขนาดบรรจุ: 1 ชุด



Set consisting of ประกอบด้วย		For 1-leaf สำหรับ 1 บาน
	Running gear, 4-wheel, suspension screws with nut and flange clip for hooking in (without tool) ลูกล้อพร้อมสกรูและแหวนยึด แผ่นเพลทเหล็กแขวนบานแบบคลิป	1 pc. 1 ขึ้น
	Running gear, 4-wheel, suspension screws with nut and flange clip for hooking in (without tool) soft and self-closing ลูกล้อพร้อมสกรูและแหวนยึดแผ่นเพลทเหล็กแขวนบานแบบคลิป พร้อมระบบปิดแบบนุ่มนวล	1 pc. 1 ขึ้น
and the second sec	Glass clamp ตัวหนีบกระจก	2 pcs. 2 ขึ้น
J. R.	End cap set ฝาครอบตัวหนีบกระจก	4 pcs. 4 ขึ้น
	Floor guide กันแกว่ง	1 pc. 1 ขึ้น
	Track buffer with retainer spring and rubber buffer ตัวหยุดบานพร้อมส่วนยึดลูกล้อแบบยึดหยุ่น	1 pc. 1 ชิ้น
	Stopper กันกระแทกบาน	1 pc. 1 ขึ้น
5	Release device with stopper อุปกรณ์ปลดบานพร้อมตัวหยุดใช้กับระบบปิดแบบนุ่มนวล	1 pc. 1 ขึ้น

Tracks and accessories รางและอุปกรณ์เสริม		Material วัสดุ	Finish สี	Length mm ความยาว มม.	Cat. No. รหัสสินค้า
	Running track set, inside mounting รางบนติดตั้งภายในราง	Aluminium อะลูมิเนียม	Silver coloured anodise สีเงินอโนไดซ์	2,000	940.82.277
	Track, ceiling mounting รางบนติดตั้งกับฝ้าเพดาน	Aluminium อะลูมิเนียม	Silver coloured anodise สีเงินอโนไดซ์	2,000	940.82.279
	Track, wall mounting รางบนติดตั้งบนผนัง	Aluminium อะลูมิเนียม	Silver coloured anodise สีเงินอโนไดซ์	2,000	940.82.281
	Clip cover plate for running track ฝาปิดแบบคลิป สำหรับรางบน	Aluminium อะลูมิเนียม	Silver coloured anodise สีเงินอโนไดซ์	2,000	940.82.283

# Order reference

Track stopper, magnet ..... page 6.52


**ข้อแนะนำในการสั่งซื้อ** อุปกรณ์หยุดบานพร้อมแม่เหล็ก ......หน้า 6.52



# Sliding door fitting Classic 160-L SLIDO

อุปกรณ์บานเลื่อน รุ่น Classic 160-L SLIDO







# Glass preparation details

ขนาดเตรียมบานกระจก



#### Flange clip

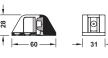
6

เพลทแขวนบานแบบคลิป ■\_\_\_\_\_\_\_ Left flange clip เพลทด้านร้าย

001

Packing: 1 set ขนาดบรรจุ: 1 ชุด Right flange clip เพลทด้านขวา

>120



Door stop for centring doors and use as boottom door stopper for sliding door for opening and closing.

อุปกรณ์กันแกว่งสำหรับหยุดบานประตู สามารถใช้กับด้านเปิดหรือปิดบาน

# Feature

- For 1- and 2-leaf glass sliding door
- Suitable for tempered safety glass
- Door height adjustable ± 4 mm
- Suspension with flange clip

#### Technical data

- For glass thicknesses: 8, 10, 12, 12.7, 15, 17, 19 mm
- Max. door weight per leaf: 160 kg
- Min. door width: 700 mm

#### คุณสมบัติ

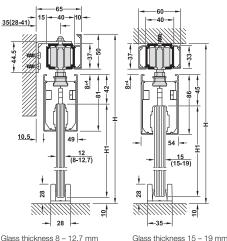
- •่ สำหรับบานเลื่อนเดี่ยวและบานเลื่อนคู่
- เหมาะสำหรับกระจกเทมเปอร์นิรภัย
- สามารถปรับความสูงบานได้ ± 4 มม.
- เพลทแขวนบานแบบคลิป

### ข้อมูลทางเทคนิค

- ส้ำหรับกระจุกหนา 8, 10, 12, 12.7, 15, 17, 19 มม.
- สามารถรับน้ำหนักบานสูงสุด 160 กก. ต่อหนึ่งบานประตู
- ความกว้างบานอย่างน้อย 700 มม.

## Ceiling installation and wall mounting

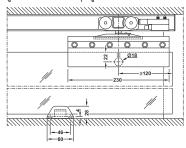
# วิธีการติดตั้งที่ฝ้า เพดาน และผนัง



สำหรับกระจกหนา 15 - 19 มม.

Glass thickness 8 – 12.7 mm H=door height/ H1=door height สำหรับกระจกหนา 8 - 12.7 มม. H=ความสูงรวม/ H1=ความสูงบานประตู

## Section trolley hanger and guide รูปแบบการติดตั้งชุดลูกล้อและกันแกว่ง



Sliding door fitting set, without running track อุปกรณ์บานเลื่อนครบชุด (ไม่รวมรางบน)		Glass thickness mm สำหรับกระจกหนา มม.	Cat.No. รหัสสินค้า
	Without soft closing mechanism	8, 10, 12, 12.7	941.62.030
-	ไม่มีระบบการปิดแบบนุ่มนวล	15, 16, 17, 19	941.62.031

We reserve the right to alter specifications without notice (HTH Architectural Hardware 2019). บริษัทฯ ขอสงวนสิทธิ์การเปลี่ยนแปลงรายละเอียดโดยมิได้มีการแจ้งล่างหน้า (อุปกรณ์ฮาร์ตนวร์ 2562)

# Sliding and Folding Door Fittings Sliding Door Fittings–Glass Doors

# อุปกรณ์บานเลื่อนและบานเฟี้ยม อุปกรณ์บานเลื่อนกระจก



Tracks and accessories		Material Finish		For glass thickness mm	Length mm	Cat. No.
รางและอุปกรณ์เส		วัสดุ	สี	สำหรับกระจกหนา มม.	ความยาว มม.	รหัสสิน <b>ค้</b> า
	nd ceiling installation					
าารติดตั้งผนังและ	เมาเพดาน Running track, pre-drilled,	Aluminium	Silver		2,000	941.62.72
° /	$40.5 \times 36.5 \text{ mm} (W \times H)$	Aluminium อะลูมิเนียม	coloured	-	3,000	941.62.72
	รางบนพร้อมรูนำร่อง	กะยี่ทเหตุท	anodized		4,000	941.62.74
	40.5 x 36.5 มม. (ก x ส)		สีเงินอโนไดซ์		6,000	941.62.76
	Clip panel for glass clamp shoe	Aluminium	Silver	8, 10, 12, 12.7	1,500	941.62.407
	ฝาครอบตัวหนีบกระจก	อะลูมิเนียม	coloured	0, 10, 12, 12.1	2,000	941.62.408
1			anodized	15, 16, 17, 19	1,500	941.62.40
	สีเงินอโนไดซ์		2,000	941.62.41		
×	End cap set for glass clamp	Aluminium	Silver	8, 10, 12, 12.7	-	941.62.41
	shoe	อะลูมิเนียม	coloured anodized	15, 16, 17, 19	-	941.62.41
	ฝาครอบตัวหนีบกระจก		สีเงินอโนไดซ์			
الله Wall mounting						
าารติดตั้งที่ผนัง	Clip panel, height 50 mm	Aluminium	Silver	_	2,000	941.62.404
	ฝาครอบสูง 50 มม.	0 มม คะลมิเนียม coloured	coloured		3,000	941.62.40
	<u>ୟ</u>	41	anodized		6,000	941.62.40
			สีเงินอโนไดซ์			
	End cap set	Aluminium	Silver	-	-	941.62.41
	ฝาครอบราง	อะลูมิเนียม	coloured anodized			
			สีเงินอโนไดซ์			
	Mounting bracket (install every	Steel	Galvanized	_	_	941.62.41
	400 mm)	เหล็ก	สีกัลวาไนซ์			
0	เหล็กฉาก (ติดตั้งทุกระยะ 400 มม.)					
Ceiling installatio การติดตั้งที่เพดาน	n		1	1		
	Clip panel, height 33 mm	Aluminium	Silver	_	2,000	941.25.620
	ฝาครอบสูง 33 มม.	อะลูมิเนียม	coloured		3,000	941.25.630
	ຸ່		anodized		6,000	941.25.66
			สีเงินอโนไดซ์		-,	
	End cap set	Aluminium	Silver	-	-	941.62.41
	ฝาครอบ	อะลูมิเนียม	coloured anodized			
			สีเงินอโนไดซ์			
Accessories						
จุปกรณ์เสริม						
6 al	Floor guide	Zinc alloy	Silver	8, 10, 12, 12.7	-	940.82.076
	กันแกว่งบาน	ซิงค์อัลลอยด์	coloured anodized	15, 16, 17, 19	-	941.62.202
			สีเงินอโนไดซ์			
	Centering door stop	Zinc alloy	Silver	8, 10, 12, 12.7	-	940.82.07
	กันแกว่งปลายบาน	ซิงค์อัลลอยด์	coloured anodized			
Ka l			สีเงินอโนไดซ์			
	Spanner	Steel	Galvanized	-	-	940.43.03
	อุปกรณ์ปรับบาน	เหล็ก	สี่กัลวาไนซ์			
R		6716111				
2	สึกแระตกรากา เช	6¥16111				

## Order reference

Please order tracks, panels and accessories separately. Order 2 sets for 2-leaf sliding doors.

ข้อแนะนำในการสั่งซื้อ

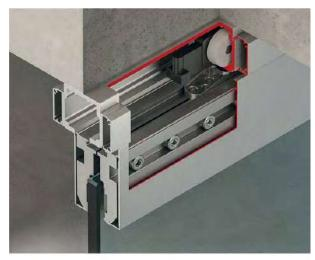
กรุณาสั่งซื้อราง, บานประตูและอุปกรณ์ติดตั้งแยกต่างหาก สำหรับบานเลื่อน 2 บาน กรุณาสั่งซื้ออุปกรณ์ 2 ชุด



# Sliding door fitting Classic 240-L SLIDO

อุปกรณ์บานเลื่อน รุ่น Classic 240-L SLIDO








Glass preparation details





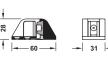
#### Flange clip

∎ **\_\_\_\_\_**Left flange clip เพลทด้านช้าย

001



≥180



เพลทแขวนบานแบบคลิป

Centring door stop for centring doors and for use as boottom door stopper for sliding door, can be used for opening and closing

อุปกรณ์กันแกว่งสำหรับหยุดบานประตู สามารถใช้กับด้านเปิดหรือปิดบาน

- For 1- and 2-leaf glass sliding door
- Suitable for tempered safety glass
- Door height adustable ± 4 mm
- Suspension with flange clip

#### Technical data

- For glass thicknesses: 8, 10, 12, 12.7, 15, 16, 17, 19 mm
- Max. door weight per leaf: 240 kg
- Min. door width: 900 mm

#### คุณสมบัติ

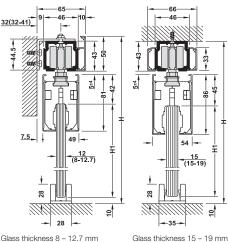
- •่ สำหรับบานเลื่อนเดี่ยวและบานเลื่อนคู่
- เหมาะสำหรับกระจกเทมเปอร์นิรภัย
- สามารถปรับความสูงบานได้ ± 4 มม.
- เพลทแขวนบานแบบคลิป

#### ข้อมูลทางเทคนิค

- สำหรับกระจุกหนา 8, 10, 12, 12.7, 15, 16, 17, 19 มม.
- สามารถรับน้ำหนักบานสูงสุด 240 กก. ต่อหนึ่งบานประตู
- ความกว้างบานอย่างน้อย 900 มม.

## Ceiling installation and wall mounting

# วิธีการติดตั้งที่ฝ้า เพดาน และผนัง

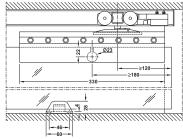


สำหรับกระจกหนา 15 - 19 มม.

Glass thickness 8 – 12.7 mm H=door height/ H1=door height สำหรับกระจกหนา 8 - 12.7 มม. H=ความสูงรวม/ H1=ความสูงบานประตู

# Section trolley hanger and guide

รูปแบบการติดตั้งชุดลูกล้อและกันแกว่ง



Sliding door fitting se อุปกรณ์บานเลื่อนครบ	et, without running track ชุด (ไม่รวมรางบน)		ass thickness mm หรับกระจกหนา มม.	Cat.No. รหัสสินค้า
	Without soft close	8, -	10, 12, 12.7	941.62.032
-	mechanism ไม่มีระบบการปิดแบบนุ่มนวล	15,	, 16, 17, 19	941.62.033

We reserve the right to alter specifications without notice (HTH Architectural Hardware 2019). บริษัทฯ ขอสงวนสิทธิ์การเปลี่ยนแปลงรายธระเสียดโดยมิได้มีการแจ้งค่างหน้า (ลปกรณ์ชาร์ดแวร์ 2562)

Packing: 1 set ขนาดบรรจุ: 1 ชุด



Tracks and acce		Material	Finish	For glass thickness mm	Length mm	Cat. No.
รางและอุปกรณ์เส	ริม	วัสดุ	สี	สำหรับกระจกหนา มม.	ความยาว มม.	รหัสสินค้า
	nd ceiling installation					
การติดตั้งผนังและ		T	T	1	1	
	Running track, pre-drilled,	Aluminium	Silver	-	3,000	941.62.603
	46 x 43 mm (W x H)	อะลูมิเนียม	coloured anodized		6,000	941.62.606
	รางบนพร้อมรูนำร่อง		สีเงินอโนไดซ์			
	46 x 43 มม. (ก x ส)			0 10 10 10 7	1 500	0.44,00,40
	Clip panel for glass clamp shoe	Aluminium	Silver coloured	8, 10, 12, 12.7	1,500	941.62.40
5	ฝาครอบตัวหนีบกระจก	อะลูมิเนียม	anodized		2,000	941.62.408
1			สีเงินอโนไดซ์	15, 16, 17, 19	1,500	941.62.409
					2,000	941.62.410
<u> </u>	End cap set for glass clamp	Aluminium	Silver	8, 10, 12, 12.7	_	941.62.413
	shoe	อะลูมิเนียม	coloured	15, 16, 17, 19	_	941.62.414
<b>N</b>	ฝาครอบตัวหนีบกระจก	ୟ   	anodized สีเงินอโนไดซ์			
Wall mounting การติดตั้งที่ผนัง		1		1		1
	Clip panel, height 50 mm	Aluminium	Silver	-	3,000	941.62.405
5	ฝาครอบสูง 50 มม.	อะลูมิเนียม	coloured		6,000	941.62.406
	Ľ	40	anodized			
٩/			สีเงินอโนไดซ์			
	End cap set	Aluminium	Silver coloured	-	-	941.62.412
	ฝาครอบราง	อะลูมิเนียม	anodized			
			สีเงินอโนไดซ์			
	Mounting bracket (install every	Steel	Galvanized	_	_	941.62.416
	400 mm)	เหล็ก	สีกัลวาไนซ์			
	เหล็กฉาก (ติดตั้งทุกระยะ 400 มม.)					
0						
Ceiling installatio	n			1		
การติดตั้งเพดาน		1	1	1	1	1
	Clip panel, height 33 mm	Aluminium	Silver coloured	-	3,000	941.25.630
$\leq$	ฝาครอบสูง 33 มม.	อะลูมิเนียม	anodized		6,000	941.25.660
			สีเงินอโนไดซ์			
×						
	End cap set	Aluminium	Silver coloured	-	-	941.62.415
	ฝาครอบ	อะลูมิเนียม	anodized			
			สีเงินอโนไดซ์			
Accessories						
อุปกรณ์เสริม						
,	Clear threshold floor guide	Zinc alloy	Silver	8, 10, 12, 12.7	-	940.82.076
	กันแกว่งบานแบบไม่มีธร <sup>ิ</sup> ณีประตู	ซิงค์อัลลอยด์	coloured	15, 16, 17, 19	-	941.62.202
	41		anodized			
9			สีเงินอโนไดซ์			
$\sim$	Centering door stop	Zinc alloy	Silver	8, 10, 12, 12.7	-	940.82.075
	กันแกว่งปลายบาน	ซิงค์อัลลอยด์	coloured anodized			
			anooizeo สีเงินอโนไดซ์			
×						
R.	Spanner	Steel	Galvanized	-	-	940.43.03
//	อุปกรณ์ปรับบาน	เหล็ก	สีกัลวาไนซ์			
$\square$ //					1	1

# Order reference

We reserve the right to alter specifications without notice (HTH Architectural Hardware 2019). บริษัทฯ ขอสงวนสิทธิ์การเปลี่ยนแปลงรายละเอียดโดยมิได้มีการแจ้งล่วงหน้า (ลูปกรณ์ฮาร์ตแวร์ 2562)

Please order tracks, panels and accessories separately. Order 2 sets for 2-leaf sliding doors.

# ข้อแนะนำในการสั่งซื้อ



# Sliding door fitting Classic 40-F/50-F/80-F/120-F SLIDO

อุปกรณ์บานเลื่อน รุ่น Classic 40-F/50-F/80-F/120-F SLIDO

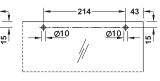






Glass drilling dimensions when using secrity pin (optional) ระยะเจาะกระจกกรณีติดตั้งด้วยสลักกระจก





For weight 40, 50 kg สำหรับน้ำหนัก 40, 50 กก. For weight 80, 120 kg สำหรับน้ำหนัก 80, 120 กก.

#### Feature

- For 1- and 2-leaf glass sliding door
- Wall mounting or ceiling installation
- Door height adjustable +4/-3 mm

## Technical data

- Max. door weight per leaf: 40-120 kg
- For glass thickness: 8 or 10 mm

### คุณสมบัติ

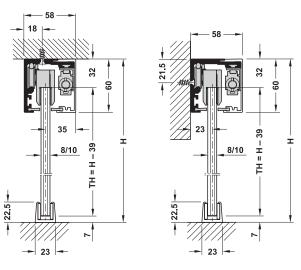
- สำหรับบานเลื่อนเดี่ยวและบานเลื่อนคู่
- สำหรับติดตั้งกับผนังหรือฝ้าเพดาน
- สามารถปรับความสูงบานประตูได้ +4/-3 มม.

#### ข้อมูลทางเทคนิค

- สามารถรับน้ำหนักบานประตูสูงสุด 40-120 กก. ต่อ 1 บานประตู
- สำหรับกระจกหนา 8 หรือ 10 มม.

Ceiling and wall installation

รูปแบบการติดตั้งบนฝ้า และผนัง



H = Total height TH = Door height

H = ความสูงรวม TH = ความสูงบานประตู

Sliding do ชุดอุปกรณ์	por fitting sets ์บานเลื่อน	Material วัสดุ	Finish สี	40 kg 40 กก.	50 kg 50 กก.	80 kg 80 กก.	120 kg 120 กก.
	Without soft close mechanism ไม่มีระบบการปิดแบบ	Aluminium อะลูมิเนียม	Stainless steel coloured anodized สีสแตนเลส อโนไดซ์	-	940.67.003	-	941.30.003
	่นุ่มนวล	Aluminium อะลูมิเนียม	Silver coloured anodized สีเงินอโนไดซ์	-	940.67.002	-	941.30.002
+=====+  	On both sides with softclose mechanism พร้อมูระบบปิดแบบนุ่ม	Aluminium อะลูมิเนียม	Stainless steel coloured anodized สีสแตนเลส อโนไดซ์	940.67.011	940.67.007	941.30.007	941.30.103
	นวลทั้งสองข้าง Aluminium อะลูมิเนียม	Silver coloured anodized สีเงินอโนไดซ์	940.67.010	940.67.006	941.30.006	941.30.102	

Packing: 1 set

ขนาดบรรจู: 1 ชุด

# Order reference

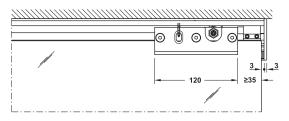
For 2 leaf sliding doors please order 2 sets of 1-leaf sliding door fitting.

ข้อแนะนำการสั่งซื้อ ้สำหรับบานเลื่อนคู่ กรุณาสั่งซื้ออุปกรณ์สำหรับบานเลื่อนเดี่ยวจำนวน 2 ชุด

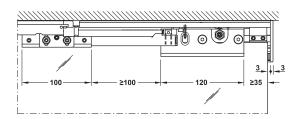
# Order reference Tracks and accessories ......page 6.154

ข้อแนะนำการสั่งซื้อ รางและอุปกรณ์เสริม ..... .....หน้า 6.154

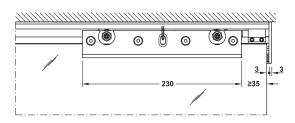




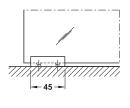
Section trolley hanger 40–50 kg ระยะการติดตั้งสำหรับแขวนลูกล้อ 40-50 กก.

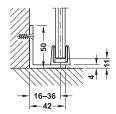


Section trolley hanger 40–50 kg with soft closing mechanism ระยะการติดตั้งสำหรับแขวนลูกล้อ 40-50 กก.



Section trolley hanger 80–120 kg ระยะการติดตั้งสำหรับแขวนลูกล้อ 80-120 กก.





Section floor guide ระยะการติดตั้งสำหรับอุปกรณ์กันแกว่ง

Set consisting of: ประกอบด้วย		
Without soft and self closing mechanism ไม่มีระบบการปิดแบบนุ่มนวล		
E TO	Running gear for 50 kg ลูกล้อ สำหรับ 50 กก.	1 pc. 1 ขึ้น
x2	Running gear for 120 kg ลูกล้อ สำหรับ 120 กก.	1 pc. 1 ขึ้น
₩ N	Stopper and floor guide ตัวหยุดบาน และกันแกว่งบาน	1 set 1 ชูด
With soft and self closing mechanism on bot พร้อมระบบปิดแบบนุ่มนวลทั้งสองข้าง	h sides	
	Running gear for 50 kg ลูกล้อ สำหรับ 50 กก.	1 pc. 1 ขึ้น
x2	Running gear for 120 kg ลูกล้อ สำหรับ 120 กก.	1 pc. 1 ขึ้น
AT ALLONG AND	Stopper, floor guide and self closing mechanism ตัวหยุดบาน, กันแกว่งบาน และระบบปิดบานแบบนุ่มนวล	1 set 1 บุด



Tracks and accessories รางบนและอุปกรณ์เสริม		Material วัสดุ	Finish สี	For weight kg สำหรับน้ำหนัก กก.	Length mm ความยาว มม.	Cat. No. รหัสสินค้า
	Running track set for wall	Aluminium	Silver coloured	-	2,000	940.67.820
	mounting รางบนติดตั้งกับผนัง	อะลูมิเนียม	anodized		3,000	940.67.830
	รางบนตดดงกบผนง		สี่เงินอโนไดซ์		4,000	940.67.840
					6,000	940.67.860
		Aluminium Stainless steel			2,000	940.67.821
		อะลูมิเนียม	coloured anodized	-	3,000	940.67.831
			สีสแตนเลส อโนไดซ์		4,000	940.67.841
					6,000	940.67.861
	Running track set for	Aluminium	Silver coloured	-	2,000	940.67.920
	ceiling installation	อะลูมิเนียม	anodized		3,000	940.67.930
~	รางบนสำหรับติดตั้งกับฝ้า		สีเงินอโนไดซ์		4,000	940.67.940
//////	เพดาน				6,000	940.67.960
		Aluminium	Stainless steel		2,000	940.67.921
		อะลูมิเนียม	coloured anodized		3,000	940.67.931
		41	สีสแตนเลส อโนไดซ์		4,000	940.67.941
					6,000	940.67.961
	End cap clipping on,	Plastic	Aluminium coloured	_	_	940.67.060
	1 pair	พลาสติก	สีอะลูมิเนียม			
	ฝาปิดปลายรางแบบกด 1 คู่	Plastic พลาสติก	ง Stainless steel coloured สีสแตนเลสสตีล		-	940.67.061
	Brush seal	Plastic	_	_	2,000	940.67.720
2.1	 ชีล	พลาสติก			3,000	940.67.730
					4,000	940.67.740
13 🔨					6,000	940.67.760
	Floor guide อุปกรณ์กันแกว่ง	Stainless steel สแตนเลสสตีล	Matt สีด้าน	_	_	981.52.311
2x	Soft and self closing for both side อุปกรณ์การปิดแบบนุ่มนวล สำหรับ 2 ด้าน	Aluminium/ Plastic อะลูมิเนียม/ พลาสติก	-	40		941.30.080
A STATE		Aluminium/ Plastic อะลูมิเนียม/ พลาสติก	-	80		941.30.081
2x		Aluminium/ Plastic อะลูมิเนียม/ พลาสติก	-	120		941.30.082
00	Wall mounting bracket for floor guide including mounting screw	Aluminium อะลูมิเนียม	Silver coloured anodized สีเงินอโนไดซ์	_	-	940.67.080
	อุปกรณ์ยึดผนังสำหรับกัน แกว่งล่างพร้อมสกรูติดตั้ง		Stainless steel coloured สีสแตนเลสสตีล		-	940.67.081



# Wall compensation unit profile

รางเสริมสำหรับระยะห่างผนัง

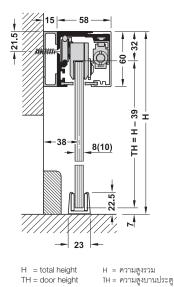


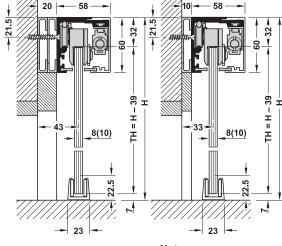
#### Feature

• Installation: Wall mounting

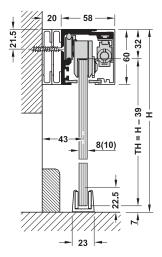
#### คุณสมบัติ

การติดตั้ง: ติดตั้งบนผนัง





58



Note

2 x 10 mm compensation units must be used for 20 mm wall distance. End cap can be adapted to the respective wall distance.

# หมายเหตุ

ระยะห่างร่ะหว่างบานและผนังขนาด 20 มม. ให้ใช้รางเสริม ขนาด 10 มม. 2 เส้น ฝาครอบปลายรางสำหรับรางเสริม สามารถปรับแต่ง ได้ตามขนาดของราง

Profile set ชุดอุปกรณ์	Distance mm ระยะห่างผนัง มม.	Length mm ความยาว มม.	Finish สี	Cat.No. รหัสสินค้า
Wall compensation unit profile, for glue fixing, not drilled, consists of 60 x 15 mm (H x T) profile	15	2,000	Silver coloured anodized สีเงินอโนไดซ์	940.67.632
รางเสริมแบบไม่มีรูนำร่อง ติดตั้งด้วยกาว 60 x 15 มม. (สูง x ทนา)			Stainless steel coloured anodized สีสแตนเลส อโนไดซ์	940.67.642
Wall compensation unit profile, for glue fixing, not drilled, consists of 60 x 10 mm (H x T) profile	10		Silver coloured anodized สีเงินอโนไดซ์	940.67.652
รางเสริมแบบไม่เจาะ ติดตั้งด้วยกาว ประกอบด้วย 60 x 10 มม. (สูง x ทนา)			Stainless steel coloured anodized สีสแตนเลส อโนไดซ์	940.67.662
End caps, 1 pair, 78 x 60 (W x H), for compensating 10, 15 and 20 mm distance, for	_	_	Silver coloured anodized สีเงินอโนไดซ์	940.67.062
clip fixing ฝาครอบปลายรางสำหรับรางเสริมระยะ 10, 15 และ 20 มม.			Stainless steel coloured anodized สีสแตนเลส อโนไดซ์	940.67.063

ผลิตภัณฑ์และนวัตกรรมใหม่: www.hafelethailand.com/www.hafele.co.th

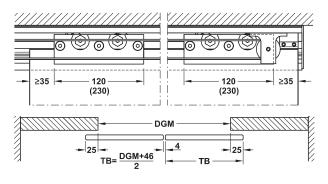


# Additional set Classic F Synchro SLIDO

ชุดอุปกรณ์เสริม Classic F Synchro SLIDO







DGM = end-to-end lengthTB = door width DGM = ระยะช่องเปิด TB = ความกว้างประตู

#### Feature

• For symmetrical opening of 2 door leaves

#### **Technical data**

- Max. door weight per leaf: 80 kg
- Door width: 500–1,050 mm

#### คุณสมบัติ

• สำหรับประตูเปิดบานพร้อมกัน 2 บาน

## ข้อมูลทางเทคนิ้ค

- สามารถรับน้ำหนักบานประตูสูงสุด: 80 กก.
- ความกว้างของประตู: 500-1,050 มม.

Additional set ขุดอุปกรณ์เสริม	Cat.No. รหัสสินค้า
For 2-leaf sliding door	940.67.013
สำหรับบานประตู 2 บาน	

Packing: 1 set ขนาดบรรจุ: 1 ชุด

# Order reference

Order 2 basic sets for Synchro version.

Not suitable in combination with soft and self closing mechanism.

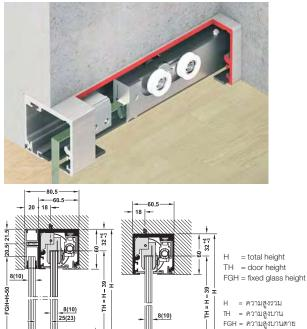
### ข้อแนะนำการสั่งซื้อ

กรุณาสั่งซื้อขุดอุปกรณ์บานเลื่อน 2 ขุด สำหรับอุปกรณ์ซิงค์โคร ไม่เหมาะสำหรับใช้ร่วมกับอุปกรณ์เปิด-ปิดแบบนุ่มนวล



# Integrated ceiling installation

รางเสริมสำหรับติดตั้งฝ้า เพดาน



22.5 V.V

#### Feature

- Ceiling installation
- Height adjustment facility: +4/-3 mm

## **Technical data**

• For glass thickness: Tempered safety glass 8 or 10 mm, laminated glass 8-8.7 mm or 10-10.7 mm

# คุณสมบัติ

- สำหรับติดตั้ง ฝ้า เพดาน
- สามารถปรับความสูงต่ำบานได้: +4/-3 มม.

## ข้อมูลทางเทคนิค

 ส่ำหรับกระจกเทมเปอร์ 8 หรือ 10 มม. สำหรับกระจกลามิเนต 8-8.7 หรือ 10-10.7 มม.

Set ชุดอุปกรณ์	Max. weight of application kg รองรับน้ำหนักได้สูงสุด กก.	Finish สี	Cat. No. รหัสสินค้า
Consists of running gear, stopper and floor guide ประกอบด้วย ลูกล้อ ตัวหยุดบาน และกัน	120	Stainless steel coloured anodized สีสแตนเลส อโนไดซ์	941.30.008
แบวุ่ง มระเยาการ ขึ้นขอ การเริ่มการ แขวนร		Silver coloured anodized สีเงินอโนไดซ์	941.30.009

Set consisting of ประกอบด้วย		
Without soft and self closing mea ไม่มีระบบการปิดแบบนุ่มนวล	chanism	
	Running gear for 50 kg ลูกล้อ สำหรับ 50 กก.	2 pc. 2 ขึ้น
5.0 · · · · · · · · · · · · · · · · · · ·	Running gear for 120 kg ลูกล้อ สำหรับ 120 กก.	2 pc. 2 ขึ้น
	Stopper and floor guide ตัวหยุดบาน และกันแกว่งบาน	1 set 1 ชุด


Soft closing device อุปกรณ์ปิดแบบนุ่มนวล		Material วัสดุ	For weight kg สำหรับน้ำหนัก กก.	Cat. No. รหัสสินค้า
2x	Soft and self closing for both side	Aluminium/Plastic อะลูมิเนียม/พลาสติก	40	941.30.080
2x	อุปกรณ์การปิดแบบนุ่มนวล สำหรับ 2 ด้าน	อะถุมเผอม/ พฤ เถงเบ	80	941.30.081
2x Stall	สายรับรับนั	Aluminium/Plastic อะลูมิเนียม/พลาสติก	120	941.30.082



Tracks and accessories รางบนและอุปกรณ์เสริม		Material วัสดุ	Finish สี	Length mm ความยาว มม.	Cat. No. รหัสสินค้า
	Running track set,	Aluminium	Silver coloured anodized	2,000	941.30.920
	consists of running track and panel รางบน ประกอบด้วย รางบน และฝาปิดใต้ราง	อะลูมิเนียม	สีเงินอโนไดซ์	3,000	941.30.930
	א נשזארו שבאי ארא נ פנארפווינר ארא נ		Stainless steel coloured anodized	2,000	941.30.921
-			สีสแตนเลส อโนไดซ์	3,000	941.30.931
	Fixed element/fixed glass fixing profile, for running track set, with screws, for integrated ceiling installation	Aluminium	Silver coloured anodized	2,000	940.67.120
		อะลูมิเนียม	สีเงินอโนไดซ์	3,000	940.67.130
	รางสำหรับหนีบกระจกบานตายสำหรับติดตั้งกับ		Stainless steel coloured anodized	2,000	940.67.121
4	รางบนเพื่อเข้ากับฝ้า เพดาน		anodized สีสแตนเลส อโนไดซ์	3,000	940.67.131
	Fixed element/fixed glass fixing profile,	Aluminium Silver coloured anodized		2,000	940.67.220
	for floor and wall connection, height adjustable, pre-drilled and counter-	อะลูมิเนียม	สีเงินอโนไดซ์	3,000	940.67.230
	sunk รางล่างสำหรับหนีบกระจกบานตายพร้อมรูนำร่อง		Stainless steel coloured anodized	2,000	940.67.221
			สีสแตนเลส อโนไดซ์	3,000	940.67.231
4	Sealing profile, for glass thickness 8 – 8.7 mm	Rubber	Black	5,000	940.67.074
	ซีล สำหรับกระจกหนา 8 - 8.7 มม.	ยาง	สีดำ	10,000	940.67.075
4	Sealing profile, for glass thickness 10 – 10.7 mm	Rubber ยาง	Black สีดำ	5,000	940.67.076
	ชีล สำหรับกระจกหนา 10 -10.7 มม.		สดา	10,000	940.67.077
	Cover profile, for unused aperture in fixed component ฝาครอบใต้รางหนีบกระจกบานตาย	Aluminium อะลูมิเนียม	Silver coloured anodized	2,000	940.67.320
			สีเงินอโนไดซ์	3,000	940.67.330
			Stainless steel coloured anodized	2,000	940.67.321
			สีสแตนเลส อโนไดซ์	3,000	940.67.331
	Cover profile,	Aluminium	Silver coloured anodized	1,000	940.67.410
	for unused aperture for running distance, with retaining spring	อะลูมิเนียม	สีเงินอโนไดซ์	2,000	940.67.420
	ฝาครอบสำหรับรางบนพร้อมสปริง		Stainless steel coloured anodized	1,000	940.67.411
			สีสแตนเลส อโนไดซ์	2,000	940.67.421
	End cap, for fixed glass fixing profile (for floor connection), 1 piece	Plastic พลาสติก	Silver coloured สีเงิน	-	940.67.064
Q	ฝาปิดปลายรางล่างสำหรับรางหนีบกระจกบาน ตาย		Stainless steel coloured anodized สีลแตนเลล อโนไดซ์	-	940.67.065
_	Extension set for connecting running tracks แกนต่อสำหรับรางบน	-	-	-	941.30.090

Sliding and Folding Door Fittings Sliding Door Fittings–Glass Doors อุปกรณ์บานเลื่อนและบานเฟี้ยม อุปกรณ์บานเลื่อนกระจก

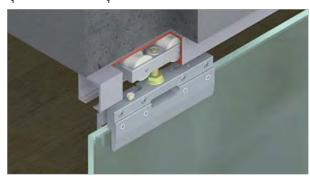




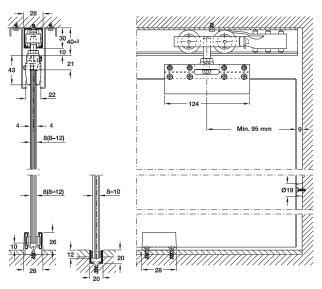


# Sliding door fitting Junior 40/GS HAWA

อุปกรณ์บานเลื่อน รุ่น Junior 40/GS HAWA







Packing: 1 set ขนาดบรรจุ: 1 ชุด

#### Features

- For 1- and 2-leaf glass sliding door
- Height adjustable door leaves
- Point fixing with glass retainer
- Suspension with clamp shoe
- Low wear and tear
- Quiet running action
- LGA tested to min. 100,000 cycles (EN1527)

### Technical data

- Max. weight per door leaf: 40 kg
- For glass thickness: 8, 10 and 12 mm

# Material

- Running gear with plastic rollers
- Floor guide free of play plastic

## Installation information

• In case of 2-leaf sliding doors, ensure that the glass leaves cannot knock against each other, use guide track with buffers

## คุณสมบัติ

- สำหรับบานเลื่อนเดี่ยวและบานเลื่อนคู่
- สามารถปรับความสูง-ต่ำบานประตูได้
- หนีบกระจกเฉพาะจุดโดยใช้สกรูหกเหลี่ยม
- ตัวหนีบกระจก
- หน้าสัมผัสน้อย การสึกหรอต่ำ
- ปราศจากเสียงรบกวน
- ผ่านการทดสอบมาตรฐาน LGA กว่า 100,000 ครั้ง (EN1527) ข้อมูลทางเทคนิค
- สามารถรับน้ำหนักบานประตูสูงสุด 40 กก. ต่อหนึ่งบานประตู
- สำหรับกระจกหนา 8, 10 และ 12 มม.

# วัสดุ

- ขุ่ดลูกล้อ พลาสติกสีขาว
- กั่นแกว่งกระจกเปลือย อะลูมิเนียมด้านในพลาสติก

# ข้อมูลการติดตั้ง

 ในกรณีของบานเลื่อนคู่ กรุณาสั่งอุปกรณ์ตัวหยุดบานในรางบนเพิ่มเติม เพื่อป้องกันการขนกันของบาน

### Note

6 mm thick glass may be used with alternative floor mounted guide

# หมายเหตุ

สำหรับบานหนา 6 มม. ควรใช้ไกด์ล่างชนิดอื่นทดแทน

Sliding door fitting set, without running track อุปกรณ์บานเลื่อนครบชุด (ไม่รวมรางบน)	
Without soft closing mechanism ไม่มีระบบการปิดแบบนุ่มนวล	940.40.008

Order reference
Soft close device page 6.118
ข้อแนะนำการติดตั้ง อุปกรณ์บานปิดแบบนุ่มนวลหน้า 6.118



Set consisting of ประกอบด้วย		For 1-le สำหรับ	
	Running gear, 2-wheel, screw M8 ลูกล้อ สกรู M8	2 pcs. 2 ขึ้น	940.41.100
	Clamp shoe with suspension screw M8 ตัวหนีบกระจก สกรู M8	2 pcs. 2 ขึ้น	940.40.025
668	Track buffer with adjustable retainer ตัวหยุดบาน สามารถปรับระดับแข็ง-อ่อนได้	2 pcs. 2 ขึ้น	940.40.041
Ì	Rubber wall buffer กันชนยางติดผนัง	1 pc. 1 ขึ้น	940.40.051
	Floor guide free of play กันแกว่งกระจกเปลือย	1 pc. 1 ขึ้น	940.40.032

#### Order reference

Catalogue numbers refer to 1 piece. Please indicate the quantities when ordering individual parts. Please order 2 sets for 2-leaf sliding doors.

## ข้อแนะนำในการสั่งซื้อ

สินค้าที่ระบุในแคตตาล็อกขายเป็นขึ้น กรุณาระบุจำนวนของสินค้าที่ต้องการสั่ง สำหรับบานเลื่อนคู่ กรุณาสั่งซื้อสินค้าจำนวน 2 ชุด

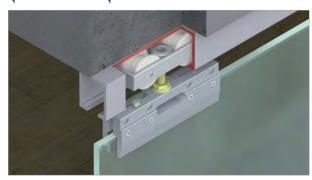
rack าง		Material วัสดุ	Finish ឥ	Length mm ความยาว มม.	Cat. No. รหัสสินค้า
°//	Running track รางบน	Aluminium อะลูมิเนียม	Silver coloured anodized สีเงินอโนไดซ์	2,000 3,000	940.40.200 940.40.300
				4,000	940.40.400
				6,000	940.40.600

Additional components อุปกรณ์เสริม		Length mm ความยาว มม.	Cat. No. รหัสสินค้า
<del>NOC</del>	Self adhesive glide elements for glass thickness 8 mm, set of 6 pcs มถบกาวสำหรับกระจกหนา 8 มม. (1 ชุดมี 6 ขึ้น)	-	940.40.033
	Self adhesive glide elements for glass thickness 10 mm, set of 6 pcs แถบกาวสำหรับกระจกหนา 10 มม. (1 ขุดมี 6 ขึ้น)	-	940.40.034
11.10	Guide track 24 x 24 mm	2,500	940.81.250
	รางล่าง ขนาด 24 X 24 มม.	3,500	940.81.350
		6,000	940.81.600
	Floor mounted door buffer 57 x 28 x 39 mm (L x W x H) กันขนประตูติดพื้น 57 x 28 x 39 มม. (ย x ก x ส)	-	940.40.052
// ,	Guide track 20 x 20 x 3 mm	2,000	941.00.920
	รางล่าง ขนาด 20 x 20 x 3 มม.	3,000	941.00.930
		4,000	941.00.940
		6,000	941.00.960



# Sliding door fitting Junior 80/GS HAWA

อปกรณ์บานเลื่อน รุ่น Junior 80/GS HAWA





## Ceiling installation and wall mounting การติดตั้งบนผนังและเพดาน

Min. 130 mn 10 (8-12.7



Pac ขนาดบรรจุ: 1 ชุด

#### Features

- · For 1- and 2-leaf glass sliding door
- · Height adjustable door leaves
- · Suspension with clamp shoe
- Low wear and tear
- Quiet running action
- LGA tested to min. 100,000 cycles (EN1527)

### **Technical data**

- Max. door weight per leaf 80 kg
- For glass thickness 8, 10 and 12 mm

### Material

- Running gear with plastic rollers
- Floor guide free of play plastic

### Installation

• In case of 2-leaf sliding doors, ensure that the glass leaves cannot knock against each other, use guide track with buffers

## คุณสมบัติ

- •่ สำหรับบานเลื่อนเดี่ยวและบานเลื่อนคู่
- สามารถปรับความสูง-ต่ำบานประตูได้
- ตัวหนีบกระจก
- หน้าสัมผัสน้อย การสึกหรอต่ำ
- ปราศจากเสียงรบกวน
- ผ่านการทดสอบมาตรฐาน LGA กว่า 100,000 ครั้ง (EN1527)

# ข้อมูลทางเทคนิค


สามารถรับน้ำหนักบานประตูสูงสุด 80 กก. ต่อหนึ่งบานประตู

# • สำหรับกระจกหนา 8, 10 และ 12 มม.

- วัสดุ
- ขุดลูกล้อ พลาสติก
- กันแกว่งกระจกเปลือย อะลูมิเนียมด้านในพลาสติก
- ข้อมูลการติดตั้ง
- ในกรณีของบานเลื่อนคู่ กรุณาสั่งอุปกรณ์ตัวหยุดบานในรางบนเพิ่มเติม เพื่อป้องกันการชนกันของบาน

Sliding door fitting set, without running track	Cat. No.
อุปกรณ์บานเสื่อนครบชุด (ไม่รวมรางบน)	รทัสสินค้า
- Without soft closing mechanism - ไม่มีระบบการปิดแบบนุ่มนวล	940.80.008

Order reference	
Soft close device	.page 6.118
<b>ข้อแนะนำการติดตั้ง</b> อุปกรณ์บานปิดแบบนุ่มนวล	.หน้า 6.118





Set consisting of ประกอบด้วย		For 1-leaf สำหรับ 1 บาน	Cat. No. รหัสสินค้า
	Running gear 2-wheel ลูกล้อ	2 pcs. 2 ขึ้น	940.80.012
	Clamp shoe with suspension screw M10 ตัวหนีบกระจก สกรู M10	2 pcs. 2 ขึ้น	940.80.025
- Total	Track buffer with adjustable retainer ตัวหยุดบาน สามารถปรับระดับแข็ง-อ่อนได้	2 pcs. 2 ขึ้น	940.80.040
Ì	Rubber wall buffer กันขนยางติดผนัง	1 pc. 1 ขึ้น	940.40.051
	Floor guide free of play กันแกว่งกระจกเปลือย	1 pc. 1 ขึ้น	940.40.032

#### Order reference

Catalogue numbers refer to 1 piece. Please indicate the quantities when ordering individual parts. Please order 2 sets for 2-leaf sliding doors.

# ข้อแนะนำในการสั่งซื้อ

สินค้าที่ระบุในแคตตาล็อกขายเป็นขิ้น กรุณาระบุจำนวนของสินค้าที่ต้องการสั่ง สำหรับบานเลื่อนคู่ กรุณาสั่งซื้อสินค้าจำนวน 2 ชุด

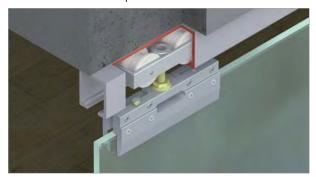
Track		Material	Finish	Length mm	Cat. No.
ราง		วัสดุ	สี	ความยาว มม.	รหัสสินค้า
· /	Running track	Aluminium	Silver coloured anodized	2,000	940.80.200
	รางบน	อะลูมิเนียม	สีเงินอโนไดซ์	3,000	940.80.300
		-		4,000	940.80.400
				6,000	940.80.600

Additional components อุปกรณ์เสริม		Length mm ความยาว มม.	Cat. No. รหัสสินค้า
<del>NOC</del>	Self adhesive glide elements for glass thickness 8 mm, set of 6 pcs มถบกาวสำหรับกระจกหนา 8 มม. (1 ชุดมี 6 ขึ้น)	-	940.40.033
	Self adhesive glide elements for glass thickness 10 mm, set of 6 pcs แถบกาวสำหรับกระจกหนา 10 มม. (1 ขุดมี 6 ขึ้น)	-	940.40.034
11.10	Guide track 24 x 24 mm	2,500	940.81.250
	รางล่าง ขนาด 24 X 24 มม.	3,500	940.81.350
		6,000	940.81.600
	Floor mounted door buffer 57 x 28 x 39 mm (L x W x H) กันขนประตูติดพื้น 57 x 28 x 39 มม. (ย x ก x ส)	-	940.40.052
// ,	Guide track 20 x 20 x 3 mm	2,000	941.00.920
	รางล่าง ขนาด 20 x 20 x 3 มม.	3,000	941.00.930
		4,000	941.00.940
		6,000	941.00.960

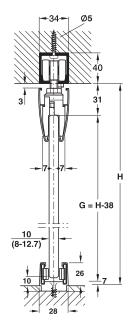


# **GS** Cover profile

ฝาครอบหนีบกระจก รุ่น GS

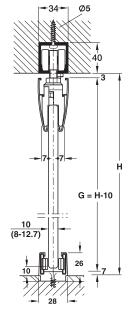


Ceiling installation and wall mounting การติดตั้งบนผนังและเพดาน



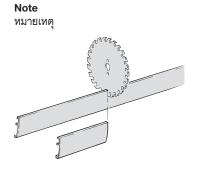
Installation option A and D without glass preparation (H = internal height, G = glass height)

ติดตั้งอุปกรณ์ A และ D โดยไม่ต้องเจาะกระจก H = ความสูงถึงฝ้า G = ความสูงกระจก



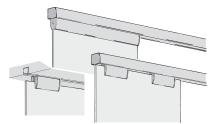
Installation option B and C with glass preparation (H = internal height, G = glass height)

ติดตั้งอุปกรณ์ B และ c โดยเจาะกระจก H = ความสูงถึงฝ้า G = ความสูงกระจก



Cut clip panel as required, see installation options and installation instructions

สามารถตัดฝาครอบตัวหนีบกระจกได้ตามต้องการ



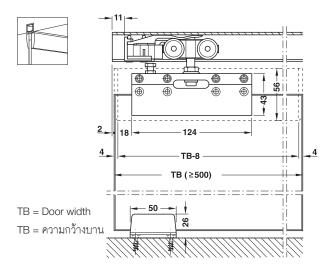
Installation examples without and with glass preparation ตัวอย่างการติดตั้งแบบเจาะกระจกและไม่ต้องเจาะกระจก

Additional components อุปกรณ์เสริม		Material วัสดุ	Finish สี	Length mm ความยาว มม.	Cat. No. รหัสสินค้า
	Clip panel for glass fitting ฝาครอบตัวหนีบกระจก	Aluminium อะลูมิเนียม	Silver coloured anodized สีเงินอโนไดซ์	2,500	941.01.625
	Panel and piece set ขุดฝาครอบ	Plastic พลาสติก	Anthracite สีเทาเข้ม	_	941.01.999



#### Installation option A without glass preparation วิธีการติดตั้งแบบ A ไม่ต้องเจาะกระจก

Clamp mounted outside, with continuous clip panel ฝาครอบตัวหนีบกระจกติดตั้งเข้ากับตัวหนีบกระจกโดยการกดคลิป



# Installation option B with glass preparation

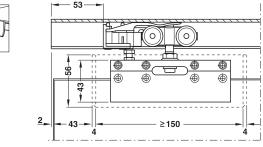
วิธีการติดตั้งแบบ B โดยการเจาะกระจก

Clamp mounted offset inwards, clip panel conceals only the clamp ฝาครอบตัวหนีบกระจกจะบังตัวหนีบกระจกเท่านั้น

# Clamp mounted offset inwards, clip panel conceals only the clamp ฝาครอบตัวหนีบกระจกจะบังตัวหนีบกระจกเท่านั้น

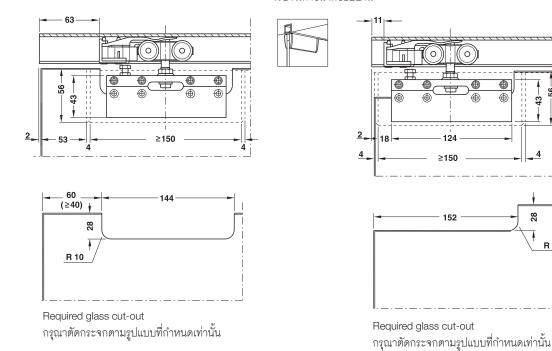
้วิธีการติดตั้งแบบ D ไม่ต้องเจาะกระจก

Installation option D without glass preparation



#### Installation option C with glass preparation วิธีการติดตั้งแบบ C โดยการเจาะกระจก

Clamp smounted outside, clip panel conceals only the clamp ้ฝ่าครอบตัวหนีบกระจกจะบังตัวหนีบกระจกเท่านั้น โดยฝ่าครอบตัวหนีบ จะยาวเท่าขนาดขอบบาน



22

R 10



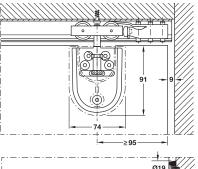
# Sliding door fitting Junior 40/GP HAWA

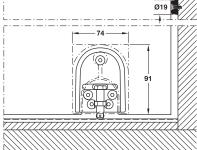
อุปกรณ์บานเลื่อน รุ่น Junior 40/GP HAWA





# Ceiling installation and wall mounting การติดตั้งบนผนังและเพดาน





Sliding door fitting set, without running track อุปกรณ์บานเลือนครบชุด (ไม่รวมรางบน)



Without sof ไม่มีระบบกา

Packing: 1 set ขนาดบรรจุ: 1 ชุด

#### Features

- · For 1- and 2-leaf glass sliding door
- · Suitable for toughened safety glass and laminated sheet glass
- · Low installation height
- Height adjustable door leaves
- Point fixing with glass retainer
- Suspension with suspension screw
- Low wear and tear
- Quiet running action
- LGA tested to min. 100,000 cycles (EN1527)

#### **Technical data**

- Max. door weight per leaf: 40 kg
- For glass thicknesses: 8, 10 and 12 mm

#### Material

- Running gear with plastic rollers
- Floor guide free of play plastic

#### Installation

· In case of 2-leaf sliding doors, ensure that the glass leaves cannot knock against each other, use guide track with buffers

#### คุณสมบัติ

- สำหรับบานเลื่อนเดี่ยวและบานเลื่อนคู่
- เหมาะใช้กับกระจกนิรภัยและกระจกนิ้รภัยแบบลามิเนท
- ระยะห่างระหว่างบานและรางน้อยมาก
- สามารถปรับความสูง-ต่ำบานประตูได้
- หนีบกระจกเฉพาะจุดโดยใช้สกรูหกเหลี่ยม
- อุปกรณ์หนีบกระจก
- หน้าสัมผัสน้อย การสึกหรอต่ำ
  - ปราศจากเสียงรบกวน
- ผ่านการทดสอบมาตรฐาน LGA กว่า 100,000 ครั้ง (EN1527) ข้อมูลทางเทคนิค
- สามารถรับน้ำหนักบานประตูสูงสุด 40 กก. ต่อหนึ่งบานประตู
- สำหรับกระจกหนา 8, 10 และ 12 มม.
- วัสด
- ขุ่ดลูกล้อ พลาสติก
- กันแกว่งกระจกเปลือย อะลูมิเนียมด้านในพลาสติก

### ข้อมูลการติดตั้ง

• ในกรณีของบานเลื่อนคู่ กรุณาสั่งอุปกรณ์ตัวหยุดบานในรางบนเพิ่มเติม เพื่อป้องกันการชนกันข้องบ่าน

oft closing mechanism ารปิดแบบนุ่มนวล		940.41.008	
	Order reference		

Soft close device	page 6.118
ข้อแนะนำการติดตั้ง	
อุปกรณ์บานปิดแบบนุ่มนวล	.หน้า 6.118
	ข้อแนะนำการติดตั้ง

Cat. No.

รหัสสินค้า

AH 6.166

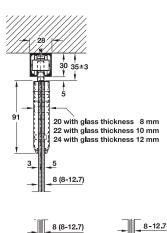
6

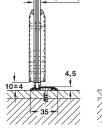
Order reference

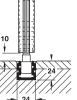
ข้อแนะนำในการสั่งซื้อ

กันของไกด์ล่าง













components for the different built-in versions separately.

Built-in version 1 ไกด์ล่าง รูปแบบที่ 1

Built-in version 2 ไกด์ล่าง รูปแบบที่ 2 ไกด์ล่าง รูปแบบที่ 3 ไกด์ล่าง รูปแบบที่ 4

Built-in version 3

Built-in version 4

52<sup>±1</sup> 25±0.6 R=26 4+3 5±0.5 **\*9**+0.25

Catalogue numbers refer to 1 piece. Please indicate the quantities when ordering individual parts. Please order 2 sets for 2-leaf sliding doors. Please order cover caps and additional

สินค้าที่ระบุในแคตตาล็อกขายเป็นขึ้น กรุณาระบุจำนวนของสินค้าที่ต้องการสั่ง สำหรับบานเลื่อนคู่ กรุณาสั่งซื้อสินค้าจำนวน 2 ชุด กรุณาสั่งซื้อกันแกว่งกระจกเปลือยและฝาครอบตามรูปแบบที่แตกต่าง

Required glass cut-outs กรุณาตัดกระจกตามรูปแบบที่กำหนดเท่านั้น

Set consisting of ประกอบด้วย		For 1-leaf สำหรับ 1 บาน	Cat. No. รหัสสินค้า
	Running gear 2-wheel ลูกล้อ	2 pcs. 2 ขึ้น	940.41.100
000 000	Suspension bolt M8 and mounting screws สกรูแขวนบาน M8	2 pcs. 2 ขึ้น	940.40.022
A BE RO	Glass patch retainer อุปกรณหนีบกระจก	2 pcs. 2 ขึ้น	940.40.038
008	Track buffer with adjustable retainer ตัวหยุดบาน สามารถปรับระดับแข็ง-อ่อนได้	2 pcs. 2 ขึ้น	940.40.041
	One-way drilling jig อุปกรณ์กำหนดจุดเจาะ	1 pc. 1 ขึ้น	940.40.089
<b>(D)</b>	Rubber wall buffer กันชนยางติดผนัง	1 pc. 1 ขึ้น	940.40.051
	Height adjustingpin อุปกรณ์ปรับบานขึ้น-ลง	1 pc. 1 ขึ้น	940.40.090

Cat. No. Track Material Finish Length mm ส รหัสสินค้า ราง วัสดุ ความยาว มม. Silver coloured anodized 940.40.200 Running track Aluminium 2,000 รางบน อะลูมิเนียม สีเงินอโนไดซ์ 940.40.300 3,000 4,000 940.40.400 6,000 940.40.600



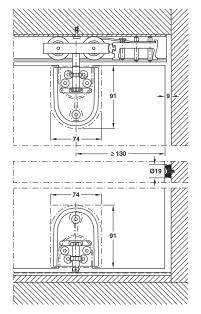
# Sliding door fitting Junior 80/GP HAWA

้อุปกรณ์บานเลื่อน รุ่น Junior 80/GP HAWA





### Ceiling installation and wall mounting การติดตั้งบนผนังและเพดาน



Packing: 1 set ขนาดบรรจุ: 1 ชุด

#### Features

- For 1- and 2-leaf glass sliding door
- · Suitable for toughened safety glass and laminated sheet glass
- Low installation height
- Height adjustable door leaves
- Point fixing with glass retainer
- Suspension with suspension bolt
- Low wear and tear
- Quiet running action
- LGA tested to min. 100,000 cycles (EN1527)

#### Technical data

- Max. door weight per leaf: 80 kg
- For glass thickness: 8, 10 and 12 mm

#### Material

- Running gear with plastic rollers
- Floor guide free of play plastic

#### Installation information

· In case of 2-leaf sliding doors, ensure that the glass leaves cannot knock against each other, use guide track with buffers

#### คุณสมบัติ

- •่ สำหรับบานเลื่อนเดี่ยวและบานเลื่อนคู่
- เหมาะใช้กับกระจกนิรภัยและกระจกนิ้รภัยแบบลามิเนท
- ระยะห่างระหว่างบานและรางน้อยมาก
- สามารถปรับความสูง-ต่ำบานประตูได้
- หนีบกระจกเฉพาะจุดโดยใช้สกรูหก เหลี่ยม
- อุปกรณ์หนีบกระจก •
- หน้าสัมผัสน้อย การสึกหรอต่ำ
- ปราศจากเสียงรบกวน
- ผ่านการทดสอบมาตรฐาน LGA กว่า 100,000 ครั้ง (EN1527)

## ข้อมูลทางเทคนิค

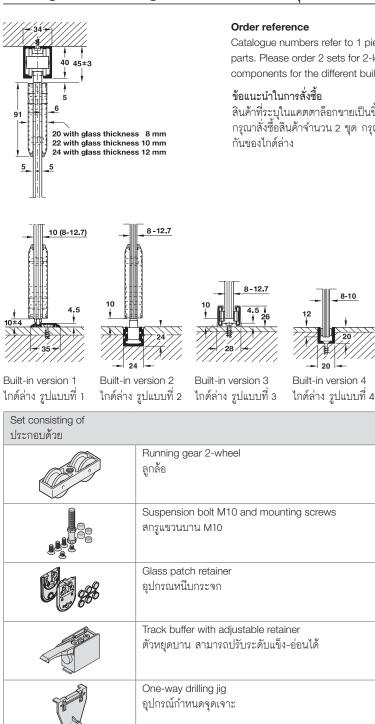
- สามารถรับน้ำหนักบานประตูสูงสุด 80 กก. ต่อหนึ่งบานประตู
- สำหรับกระจกหนา 8, 10 และ 12 มม.
- วัสด
- ขุ่ดลูกล้อ พลาสติก
- กันแกว่งกระจกเปลือย อะลูมิเนียมด้านในพลาสติก
- ข้อมูลการติดตั้ง
- ในกรณีของบานเลื่อนคู่ กรุณาสั่งอุปกรณ์ตัวหยุดบานในรางบนเพิ่มเติม เพื่อป้องกันการชนกันข้องบ่าน

	r fitting set, without running track ลื่อนครบชุด (ไม่รวมรางบน)	Cat. No. รหัสสินค้า
-	Without soft closing mechanism ไม่มีระบบการปิดแบบนุ่มนวล	940.81.006

# Order reference

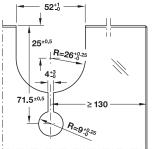
Cover profile	page 6.164
Soft close device	page 6.118
ข้อแนะนำการติดตั้ง	
ฝาครอบ	
อุปกรณ์บานปิดแบบนุ่มนวล	หน้า 6.118





Catalogue numbers refer to 1 piece. Please indicate the quantities when ordering individual parts. Please order 2 sets for 2-leaf sliding doors. Please order cover caps and additional components for the different built-in versions separately.

สินค้าที่ระบุในแคตตาล็อกขายเป็นขึ้น กรุณาระบุจำนวนของสินค้าที่ต้องการสั่ง สำหรับบานเลื่อนคู่ กรุณาสั่งชื้อสินค้าจำนวน 2 ชุด กรุณาสั่งซื้อกันแกว่งกระจกเปลือยและฝาครอบตามรูปแบบที่แตกต่าง กันของไกด์ล่าง



Required glass cut-outs กรุณาตัดกระจกตามรูปแบบที่กำหนดเท่านั้น

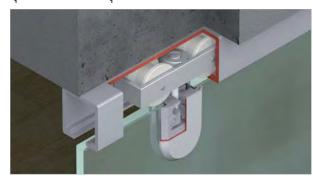
Set consisting of ประกอบด้วย		For 1-leaf สำหรับ 1 บาน	Cat. No. รหัสสินค้า
	Running gear 2-wheel ลูกล้อ	2 pcs. 2 ปิ้น	940.80.012
	Suspension bolt M10 and mounting screws สกรูแขวนบาน M10	2 pcs. 2 ปั๊น	940.81.023
888	Glass patch retainer อุปกรณหนีบกระจก	2 pcs. 2 ขึ้น	940.40.038
	Track buffer with adjustable retainer ตัวหยุดบาน สามารถปรับระดับแข็ง-อ่อนได้	2 pcs. 2 ขึ้น	940.80.040
The second se	One-way drilling jig อุปกรณ์กำหนดจุดเจาะ	1 pc. 1 ขึ้น	940.40.089
Ì	Rubber wall buffer กันขนยางติดผนัง	1 pc. 1 ขึ้น	940.40.051
	Height adjustingpin อุปกรณ์ปรับบานขึ้น-ลง	1 pc. 1 ขึ้น	940.40.090

Track ราง		Material วัสดุ	Finish สี	Length mm ความยาว มม.	Cat. No. วหัสสินค้า
	Running track	Aluminium	Silver coloured anodized	2,000	940.80.200
	รางบน	อะลูมิเนียม	สีเงินอโนไดซ์	3,000	940.80.300
· · /				4,000	940.80.400
				6,000	940.80.600
			Stainless steel coloured anodized	4,000	940.80.404
			สีสแตนเลส อโนไดซ์	6,000	940.80.604



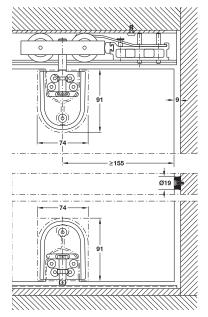
# Sliding door fitting Junior 120/GP HAWA

อุปกรณ์บานเลื่อน รุ่น Junior 120/GP HAWA





## Ceiling installation and wall mounting การติดตั้งบนผนังและเพดาน



Sliding door fitting set, without running track อุปกรณ์บานเลื่อนครบชุด (ไม่รวมรางบน)

Without soft closing mechanism

ไม่มีระบบการปิดแบบนุ่มนวล



Packing: 1 set ขนาดบรรจุ: 1 ชุด

#### Features

- For 1- and 2-leaf glass sliding doors
- Suitable for toughened safety glass and laminated sheet glass
- Low installation height
- Height adjustable door leaves
- Point fixing with glass patch retainer
- Suspension with suspension bolt
- Low wear and tear
- Quiet running action
- LGA tested to min. 100,000 cycles (EN1527)

## Technical data

- Max. door weight per leaf: 120 kg
- For glass thicknessed: 8, 10 and 12 mm

## Material

- Running gear with plastic rollers
- Floor guide free of play plastic

### Installation

• In case of 2-leaf sliding doors, ensure that the glass leaves cannot knock against each other, use guide track with buffers

## คุณสมบัติ

- สำหรับบานเลื่อนเดี่ยวและบานเลื่อนคู่
- เหมาะใช้กับกระจกนิรภัยและกระจกนิ้รภัยแบบลามิเนท
- ระยะห่างระหว่างบานและรางน้อยมาก
- สามารถปรับความสูง-ต่ำบานประตูได้
- หนีบกระจกเฉพาะจุดโดยใช้สกรูหกเหลี่ยม
- อุปกรณ์หนีบกระจก
- หน้าสัมผัสน้อย การสึกหรอต่ำ
- ปราศจากเสียงรบกวน
- ผ่านการทดสอบมาตรฐาน LGA กว่า 100,000 ครั้ง (EN1527)

# ข้อมูลทางเทคนิค

- สามารถรับน้ำหนักบานประตูสูงสุด 120 กก. ต่อหนึ่งบานประตู
- สำหรับกระจกหนา 8, 10 และ 12 มม.
- วัสดุ
- ชุ่ดลูกล้อ พลาสติก
- กั่นแกว่งกระจกเปลือย อะลูมิเนียมด้านในพลาสติก
- ข้อมูลการติดตั้ง
- ในกรณีของบานเลื่อนคู่ กรุณาสั่งอุปกรณ์ตัวหยุดบานในรางบนเพิ่มเติม เพื่อป้องกันการขนกันของบาน

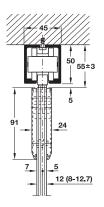
Order reference	
Soft close device	page 6.118
<b>ข้อแนะนำการติดตั้ง</b> อุปกรณ์บานปิดแบบนุ่มนวล	หน้า 6.118

Cat. No. รหัสสินค้า

941.20.010

6



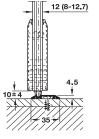


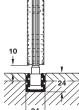
#### Order reference

Catalogue numbers refer to 1 piece. Please indicate the quantities when ordering individual parts. Please order 2 sets for 2-leaf sliding doors. Please order cover caps and additional components for the different built-in versions separately.

## ข้อแนะนำในการสั่งซื้อ

สินค้าที่ระบุในแคตตาล็อกขายเป็นขึ้น กรุณาระบุจำนวนของสินค้าที่ต้องการสั่ง สำหรับบานเลื่อนคู่ กรุณาสั่งซื้อสินค้าจำนวน 2 ชุด กรุณาสั่งซื้อกันแกว่งกระจกเปลือยและฝาครอบตามรูปแบบที่แตกต่าง กันของไกด์ล่าง



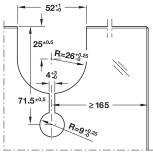


8-12.7





Built-in version 4



Built-in version 1 ไกด์ล่าง รูปแบบที่ 1

Built-in version 2 ไกด์ล่าง รูปแบบที่ 2

Built-in version 3 ไกด์ล่าง รูปแบบที่ 3

ไกด์ล่าง รูปแบบที่ 4

Required glass cut-outs กรุณาตัดกระจกตามรูปแบบที่กำหนดเท่านั้น

Set consisting of ประกอบด้วย		For 1-leaf สำหรับ 1 บาน	Cat. No. รหัสสินค้า
	Running gear 2-wheel ลูกล้อ	2 pcs. 2 ขึ้น	941.20.100
6400 400	Suspension bolt M12 and mounting screws สกรูแขวนบาน M12	2 pcs. 2 ขึ้น	941.20.023
888 C	Glass patch retainer อุปกรณหนีบกระจก	2 pcs. 2 ขึ้น	940.40.038
	Track buffer with adjustable retainer ตัวหยุดบาน สามารถปรับระดับแข็ง-อ่อนได้	2 pcs. 2 ขึ้น	941.20.041
T	One-way drilling jig อุปกรณ์กำหนดจุดเจาะ	1 pc. 1 ขึ้น	940.40.089
Ì	Rubber wall buffer กันชนยางติดผนัง	1 pc. 1 ขึ้น	940.40.051
	Height adjustingpin อุปกรณ์ปรับบานขึ้น-ลง	1 pc. 1 ขึ้น	940.40.090

Track Cat. No. Material Finish Length mm ส รหัสสินค้า ราง วัสดุ ความยาว มม. Aluminium Silver coloured anodized 2,000 941.20.200 Running track อะลูมิเนียม สีเงินอโนไดซ์ 941.20.300 รางบน 3,000 4,000 941.20.400 6,000 941.20.600

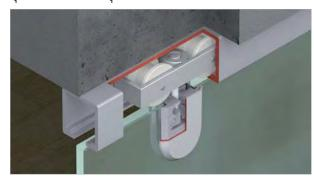
New products and systems: www.hafelethailand.com/www.hafele.co.th ผลิตภัณฑ์และนวัตกรรมใหม่: www.hafelethailand.com/www.hafele.co.th

АН 6.171



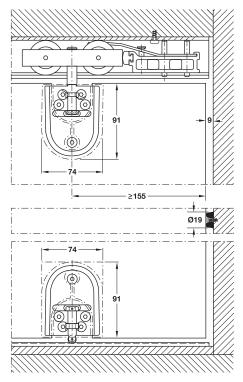
# Sliding door fitting Junior 160/GP HAWA

อุปกรณ์บานเลื่อน รุ่น Junior 160/GP HAWA





Ceiling installation and wall mounting การติดตั้งบนผนังและเพดาน



#### Features

- For 1- and 2-leaf glass sliding doors
- Suitable for toughened safety glass and laminated sheet glass
- Low installation height
- Height adjustable door leaves
- · Point fixing with glass retainer
- Suspension with suspension bolt
- Low wear and tear
- Quiet running action
- LGA tested to min. 100,000 cycles (EN1527)

#### Technical data

- Max. door weight per leaf: 160 kg
- For glass thicknesses: 8, 10 and 12.7 mm

#### Material

- Running gear with plastic rollers
- Floor guide free of play plastic

#### Installation

• In case of 2-leaf sliding doors, ensure that the glass leaves cannot knock against each other, use guide track with buffers

#### คุณสมบัติ

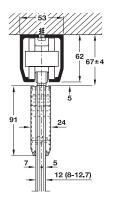
- •่ สำหรับบานเลื่อนเดี่ยวและบานเลื่อนคู่
- เหมาะใช้กับกระจกนิรภัยและกระจกนิ้รภัยแบบลามิเนท
- ระยะห่างระหว่างบานและรางน้อยมาก
- สามารถปรับความสูง-ต่ำบานประตูได้
- หนีบกระจกเฉพาะจุดโดยใช้สกรูหกเหลี่ยม
- อุปกรณ์หนีบกระจก
- หน้าสัมผัสน้อย การสึกหรอต่ำ
- ปราศจากเสียงรบกวน
- ผ่านการทดสอบมาตรฐาน LGA กว่า 100,000 ครั้ง (EN1527)

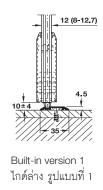
### ข้อมูลทางเทคนิค

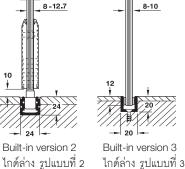
- สามารถรับน้ำหนักบานประตูสูงสุด 160 กก. ต่อหนึ่งบานประตู
- สำหรับกระจกหนา 8, 10 และ 12.7 มม.
- วัสดุ
- ขุ่ดลูกล้อ พลาสติก
- กั่นแกว่งกระจกเปลือย อะลูมิเนียมด้านในพลาสติก
- ข้อมูลการติดตั้ง
- ในกรณีของบานเลื่อนคู่ กรุณาสั่งอุปกรณ์ตัวหยุดบานในรางบนเพิ่มเติม เพื่อป้องกันการขนกันของบาน

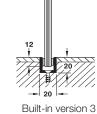
Sliding door fitting set, without running track อุปกรณ์บานเลื่อนครบขุด (ไม่รวมรางบน)		Cat. No. รหัสสินค้า
-	Without soft closing mechanism ไม่มีระบบการปิดแบบนุ่มนวล	941.60.005



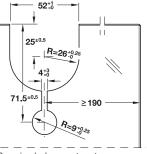








8-10



Required glass cut-outs กรุณาตัดกระจกตามรูปแบบที่กำหนดเท่านั้น

Set consisting of ประกอบด้วย		For 1-leaf สำหรับ 1 บาน	Cat. No. รหัสสินค้า
	Running gear 2-wheel M14 ลูกล้อ สกรู M14	2 pcs. 2 ขึ้น	941.60.012
Carolo 60	Suspension bolt M14 and mounting screws สกรูแขวนบาน M14	2 pcs. 2 ขึ้น	941.60.023
A BE CO	Glass patch retainer อุปกรณหนีบกระจก	2 pcs. 2 ขึ้น	940.40.038
	Track buffer with adjustable retainer ตัวหยุดบาน สามารถปรับระดับแข็ง-อ่อนได้	2 pcs. 2 ชิ้น	941.60.041
	One-way drilling jig อุปกรณ์กำหนดจุดเจาะ	1 pc. 1 ขึ้น	940.40.089
Ì	Rubber wall buffer กันชนยางติดผนัง	1 pc. 1 ขึ้น	940.40.051
	Height adjustingpin อุปกรณ์ปรับบานขึ้น-ลง	1 pc. 1 ขึ้น	940.40.090

### Order reference

Catalogue numbers refer to 1 piece. Please indicate the quantities when ordering individual parts. Please order 2 sets for 2-leaf sliding doors. Please order cover caps and additional components for the different built-in versions separately.

# ข้อแนะนำในการสั่งซื้อ

้สินค้าที่ระบุในแคตตาล็อกขายเป็นขึ้น กรุณาระบุจำนวนของสินค้าที่ต้องการสั่ง สำหรับบานเลื่อนคู่ กรุณาสั่งซื้อสินค้าจำนวน 2 ชุด กรุณาสั่งซื้อกันแกว่ง กระจกเปลือยและฝาครอบตามรูปแบบที่แตกต่างกันของไกด์ล่าง

Track		Material	Finish	Length mm	Cat. No.
ราง		วัสดุ	สี	ความยาว มม.	รหัสสินค้า
	Running track	Aluminium	Silver coloured anodized	2,000	941.60.200
	รางบน	อะลูมิเนียม	สีเงินอโนไดซ์	3,000	941.60.300
				4,000	941.60.400
				6,000	941.60.600



# Accessories for sliding door fittings Junior 40/GP, 80/GP, 120/GP, 160/GP HAWA

อุปกรณ์เสริมสำหรับอุปกรณ์บานเลื่อน Junior 40/GP, 80/GP, 120/GP, 160/GP HAWA

Additional components for different built-in versions อุปกรณ์เพิ่มเติมสำหรับรูปแบบที่แตกต่างกัน			Cat. No. รหัสสินค้า
<b>Built-in version 1</b> ใกด์ล่าง รูปแบบที่ 1		I	1
6 388	Glass patch retainer อุปกรณหนีบกระจก	_	940.40.038
	Floor guide for use with the guide track ไกด์ล่างใช้คู่กับรางล่าง	-	940.40.039
/	Single guide track	2,500	940.41.72
	รางลางเดี่ยว	3,500	940.41.73
		6,000	940.41.76
COST CONTRACTOR	Fixing set for single guide track a 5 pieces, required 2 pieces per meter อุปกรณ์ติดตั้งสำหรับรางล่างเดี่ยว	_	404.97.99
<b>Built-in version 2</b> ไกด์ล่าง รูปแบบที่ 2			
E see	Glass patch retainer อุปกรณหนีบกระจก	-	940.40.03
\$\$ \$\$ \$\$	Guide glide with mounting screws, for use with glass patch retainer ไกด์ล่างสำหรับใช้คู่กับอุปกรณ์หนีบกระจก	-	940.40.03
110	Guide track 24 x 24 mm	2,500	940.41.25
	รางล่าง ขนาด 24 x 24 มม.	3,500	940.41.35
		6,000	940.41.60
0	Buffers for guide track 24 x 24 mm กันขนสำหรับรางล่าง 24 x 24 มม.	_	940.80.05
3uilt-in version 3 กด์ล่าง ฐปแบบที่ 3			1
u Received and the second seco	Floor guide free of play for glass thicknesses of 8, 10, 12 and 12.7 mm กันแกว่งกระจกเปลือย สำหรับกระจกหนา 8, 10, 12, 12.7 มม.	-	940.40.03
<b>Built-in version 4</b> กด์ล่าง รูปแบบที่ 4	· · · · · · · · · · · · · · · · · · ·		
// "	Guide track 20 x 20 x 3 mm, drilled	2,000	941.00.92
	รางล่าง ขนาด 20 x 20 x 3 มม. เจาะรู	3,000	941.00.93
	L L L L L L L L L L L L L L L L L L L	4,000	941.00.94
		6,000	941.00.96
	Self adhesive glide elements for glass thickness 8 mm, (Set of 6 pcs.) แถบกาวสำหรับกระจกหนา 8 มม. (1 ชุดมี 6 ขึ้น)	-	940.40.03
	Self adhesive glide elements for glass thickness 10 mm, (Set of 6 pcs.) แถบกาวสำหรับกระจกหนา 10 มม. (1 ชุดมี 6 ขิ้น)	-	940.40.03



# **Cover caps**

ฝาครอบทรงเหลี่ยม

Plastic chrome plated

พลาสติก สีโครมด้าน

matt

ฝาครอบ



Plastic brass plated

พลาสติก สีทองเหลืองเงา

polished





Rounded cover caps ฝาครอบทรงโค้ง



พลาสติก สีโครมเงา

Material/Finish

พลาสติก ไม่ทำสี



<b>r</b>	

Packing Cover cap รหัสสินค้า ฝาครอบ วัสดุ/สี ปรรจุ Square, for use with glass patch retainer Plastic chrome plated matt Set of 4 pcs. 940.41.028 ฝาครอบทรงเหลี่ยม สำหรับใช้คู่กับอุปกรณ์ พลาสติก สีโครมด้าน 1 ชุดมี 4 ชิ้น หนีบกระจก Set of 4 pcs. Plastic stainless steel coloured 940.41.027 พลาสติก สีสแตนเลสเงา 1 ชุดมี 4 ชิ้น 1 pc. 1 ขึ้น Plastic unfinished 940.41.024 พลาสติก ไม่ทำสี Plastic chrome plated matt Set of 4 pcs. Rounded, for use with glass patch retainer 940.40.027 ฝาครอบทรงโค้ง สำหรับใช้คู่กับอุปกรณ์ พลาสติก สีโครมด้าน 1 ชุดมี 4 ชิ้น หนีบกระจก Plastic brass plated polished Set of 4 pcs. 940.40.028 พลาสติก สีทองเหลืองเงา 1 ขุดมี 4 ชิ้น Plastic stainless steel coloured Set of 4 pcs. 940.40.023 พลาสติก สีสแตนเลสเงา 1 ชุดมี 4 ชิ้น Plastic chrome plated polished Set of 4 pcs. 940.41.029 พลาสติก สีโครมเงา 1 ชุดมี 4 ชิ้น Plastic unfinished 940.41.023 1 pc.

Plastic stainless steel

พลาสติก สีสแตนเลสเงา

coloured

Order reference	
Sliding door lockpage 6.	196

ข้อแนะนำการสังซือ		
อุปกรณ์ล็อคกระจก	 หน้า	6.196

า ชิ้น

6

Cat. No.



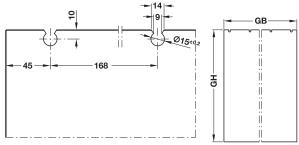
# Sliding door fitting Junior 80/GL HAWA

อุปกรณ์บานเลื่อน รุ่น Junior 80/GL HAWA

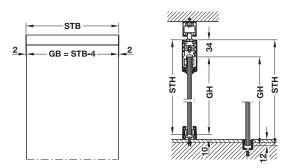




## Ceiling installation and wall mounting การติดตั้งบนผนังและเพดาน



Required glass cut-outs, dimensions must be observed ตัดกระจกตามรูปแบบที่กำหนดเท่านั้น ระยะของบานกระจก ต้องตรวจ สอบทั้งหมด



GB = glass width, GH = glass height,

STB = sliding door width, STH = sliding door height

GB = ความกว้างของกระจก, GH = ความสูงของกระจก,

STB = ความกว้างของประตูบานเลื่อน, STH = ความสูงของประตูบานเลื่อน

#### Features

- For 1- and 2-leaf sliding doors
- Suitable for tempered safety glass
- Doors height adjustable without removing the glass fixings
- Extremely secure due to solid glass fixing
- Quiet running action
- Aluminium panel with clip-on rubber

#### Technical data

- Max. door weight per leaf: 80 kg
- For glass thickness: 8, 9.5 and 12 mm

#### Material

- Running gear with plastic rollers
- Floor guide free of play plastic

#### Installation information

• In case of 2-leaf sliding doors, ensure that the glass leaves cannot knock against each other, use guide track with buffers

#### คุณสมบัติ

- •่ สำหรับบานเลื่อนเดี่ยวและบานเลื่อนคู่
- เหมาะสำหรับใช้กับกระจกนิรภัย
- สามารถปรับความสูง โดยไม่ต้องเอากระจกออกก่อน
- ตัวหนีบกระจกมีความแข็งแรง
- ปราศจากเสียงรบกวน
- แผ่นเป็นอะลูมิเนียม, ตัวคลิปเป็นยาง

## ข้อมูลทางเทคนิ้ค

- สามารถรับน้ำหนักบานประตูสูงสุด 80 กก. ต่อหนึ่งบานประตู
- สำหรับกระจกหนา 8, 9.5 และ 12 มม.

### วัสดุ

- ขุ่ดลูกล้อ พลาสติก
- กั่นแกว่งกระจกเปลือย อะลูมิเนียมด้านในพลาสติก

### ข้อมูลการติดตั้ง

 ในกรณีของบานเลื่อนคู่ กรุณาสั่งอุปกรณ์ตัวหยุดบานในรางบนเพิ่มเติม เพื่อป้องกันการชนกันของบาน

Sliding door	Cat. No.	
อุปกรณ์บานเ	รหัสสินค้า	
-	Without soft closing mechanism ไม่มีระบบการปิดแบบนุ่มนวล	940.81.005

Packing: 1 set ขนาดบรรจุ: 1 ชุด

New products and systems: www.hafelethailand.com/www.hafele.co.th ผลิตภัณฑ์และนวัตกรรมใหม่: www.hafelethailand.com/www.hafele.co.th



$ \begin{array}{c}                                     $			
Set consisting of ประกอบด้วย		For 1-leaf สำหรับ 1 บาน	Cat. No. รหัสสินค้า
	Running gear 2-wheel M10 ลูกล้อ สกรู M10	2 pcs. 2 ขึ้น	940.80.012
	Suspension carriage with M10 suspension screw แผ่นเพลทแขวนบาน สกรู M10	2 pcs. 2 ขึ้น	940.81.017
	Track buffer with adjustable retainer ตัวหยุดบาน สามารถปรับระดับแข็ง-อ่อนได้	2 pcs. 2 ขึ้น	940.80.040
	Glass fixing profile, lenght 240 mm ตัวหนีบกระจก	2 pcs. 2 ขึ้น	943.31.020
	Cover cap ฝาครอบ	1 pc. 1 ขึ้น	940.40.064
	Mounting set for 2 glass fixing profile ชุดอุปกรณ์ติดตั้งกระจก	1 pc. 1 ขึ้น	940.40.098
	Allen key 4 mm lenght 160 mm ประแจหกเหลี่ยม	1 pc. 1 ขึ้น	940.40.097
	Adjustment tool อุปกรณ์ปรับบาน	1 pc. 1 ขึ้น	943.31.029

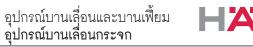
### Order reference

Catalogue numbers refer to 1 piece. When ordering individual components, please specify the required quantity. Please order floor guide and cover caps separately.

# ข้อแนะนำในการสั่งซื้อ

สินค้าขายเป็นขึ้น กรุณาระบุจำนวนของสินค้าที่ต้องการสั่ง เมื่อท่านซื้อสินค้าแยกขุด สำหรับบานคู่ กรุณาสั่งซื้อสินค้าจำนวน 2 ขุด กรุณาสั่งซื้อกันแกว่งกระจก เปลือยและฝาครอบแยก

We reserve the right to alter specifications without notice (HTH Architectural Hardware 2019).





Tracks ราง		Material วัสดุ	Finish สี	Length mm ความยาว มม.	Cat. No. รหัสสินค้า
	Running track	Aluminium	Silver coloured anodized	2,000	940.80.200
	รางบน	อะลูมิเนียม	สีเงินอโนไดซ์	3,000	940.80.300
				4,000	940.80.400
				6,000	940.80.600
			Stainless steel	4,000	940.80.404
			สีสแตนเลส	6,000	940.80.604

Additional componen อุปกรณ์เสริม	ts	Material วัสดุ	Finish สี	Length mm ความยาว มม.	Cat. No. รหัสสินค้า	
	Cover profile ฝาครอบราง	Aluminium อะลูมิเนียม	Bright สีอะลูมิเนียมเงา	1,200	940.41.402	
			Silver coloured anodized สีเงินอโนไดซ์	1,200	940.41.405	
			Stainless steel coloured สีสแตนเลส	1,200	940.41.408	
1 star	Fixing set for single guide track a 5 pieces, required 2 pieces per meter	-	For glass thickness 8 mm สำหรับกระจกหนา 8 มม.	-	940.41.050	
	อุปกรณ์ติดตั้งสำหรับรางล่างเดี่ยว		For glass thickness 9.5 mm สำหรับกระจกหนา 9.5 มม.	-	940.41.051	
			For glass thickness 10 mm สำหรับกระจกหนา 10 มม.	-	940.41.052	
	Floor guide free of play for glass thicknesses of 8, 10, 12 and 12.7 mm กันแกว่งกระจกเปลือย สำหรับ กระจกหนา 8, 10, 12, 12.7 มม.	Steel เหล็ก	Silver coloured anodized สีโครมด้าน	-	940.40.032	
// //	Guide track 24 x 24 mm	Aluminium	Silver coloured anodized	2,000	941.00.920	
	รางล่าง ขนาด 24 x 24 มม.	อะลูมิเนียม	สีเงินอโนไดซ์	3,000	941.00.930	
		_			4,000	941.00.940
				6,000	941.00.960	
	Self adhesive glide elements, Set of 6 pcs. แถบกาวสำหรับกระจกหนา (1 ชุดมี 6 ขึ้น)	-	For glass thickness 8 mm สำหรับกระจกหนา 8 มม.	-	940.40.033	
	Self adhesive glide elements, Set of 6 pcs. แถบกาวสำหรับกระจกหนา (1 ชุดมี 6 ขึ้น)	-	For glass thickness 10 mm สำหรับกระจกหนา 10 มม.	-	940.40.034	



# Fixed glass panels for Junior 40/GP HAWA

อุปกรณ์รางพร้อมช่องใส่กระจกบานตายสำหรับ Junior 40/GP HAWA





#### Features

- For partitioning systems
- Suitable for toughened safty glass and laminated sheet glass
- No glass preparation required

#### Technical data

- Max. door weight per leaf: 40 kg
- For glass thickness: Tempered safety glass 10 and 12 mm, laminated glass 10–12 mm

#### Material/Finish

• Aluminium clear anodized

#### คุณสมบัติ

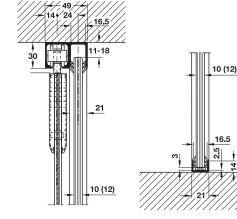
- •่ สำหรับกระจกบานตาย และบานเลื่อน
- เหมาะใช้กับกระจกนิรภัย และกระจกนิรภัยแบบลามิเนต
- ไม่ต้องเจาะกระจก

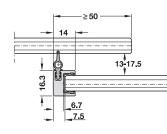
#### ข้อมูลทางเทคนิค

- สามารถรับน้ำหนักบานประตูสูงสุด 40 กก.
- สำหรับกระจกหนา: กระจกนิ้รภัย. 10 และ 12 มม.
   กระจกนิรภัยลามิเนต: 10-12 มม.

#### วัสดุ/สี

รางอะลูมิเนียมอโนไดซ์







Insert rubber profile on both sides (double order quantity) ใช้ซีลยางทั้งสองด้านของกระจก (สั่งชื้อสินค้าจำนวน 2 ขิ้น)

Individual components อุปกรณ์แยกขาย		Length mm ຄວາມຍາວ ມມ.	Cat. No. รหัสสินค้า
~	Running track with fixed glass panels	2,000	940.40.206
· / · / ·	รางบนพร้อมช่องใส่กระจกบานตาย	3,000	940.40.306
		4,000	940.40.406
		6,000	940.40.606
11/1	Cover profile for running track	1,250	940.40.132
	ฝาครอบใต้รางบน		940.40.307
	Floor/wall profile	4,000	940.41.540
	รางล่าง/ผนังสำหรับกระจกบานตาย	6,000	940.41.560
	Rubber profile glass thickness 10 - 12 mm	Roll 10 m	940.41.059
	ซีลยางสี่ด่ำ สำหรับกระจกหนา 10 - 12 มม.	ม้วนละ 10 มม.	
	Floor/wall glass fixing piece	50	940.41.054
	ตัวรับกระจกล่าง/ผนังพร้อมซีล		
	Vertical seal for Junior set 40/80 HAWA	2,500	940.41.825
	ซีลสันบาน สำหรับรุ่น จูเนียร์ 40/80 HAWA	3,500	940.41.835

New products and systems: www.hafelethailand.com/www.hafele.co.th ผลิตภัณฑ์และนวัตกรรมใหม่: www.hafelethailand.com/www.hafele.co.th



# Fixed glass panels for Junior 80/GP, 80/GL HAWA

อุปกรณ์รางพร้อมช่องใส่กระจกบานตายสำหรับ Junior 80/GP, 80/GL HAWA





#### Features

- For partitioning systems
- Suitable for toughened safty glass and laminated sheet glass
- No glass preparation required

#### Technical data

- Max. door weight per leaf: 80 kg
- For glass thickness: Tempered safety glass: 10 and 12 mm, laminated glass: 10–12 mm

#### Material/Finish

• Aluminium silver coloured anodized

#### คุณสมบัติ

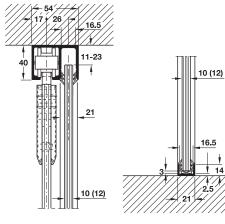
- สำหรับกระจกบานตาย และบานเลื่อน
- เหมาะใช้กับกระจกนิรภัย และกระจกนิรภัยแบบลามิเนต
- ไม่ต้องเจาะกระจก

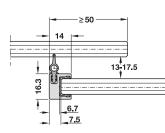
#### ข้อมูลทางเทคนิค

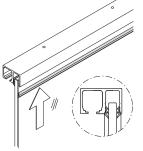
- สามารถรับน้ำหนักบานประตูสูงสุด 80 กก.
- สำหรับกระจกหนา: กระจกนิ้ร มีย์: 10 และ 12 มม.
   กระจกนิรภัยลามิเนต: 10-12 มม.

#### วัสดุ/สี

รางอะลูมิเนียมอโนไดซ์







Insert rubber profile on both sides (double order quantity) ใส่ซีลยางทั้งสองด้านของกระจก (สั่งซื้อสินค้าจำนวน 2 ขึ้น)

Individual components อุปกรณ์แยกขาย		Length mm ຄວາມຍາວ ມມ.	Cat. No. รหัสสินค้า
_	Running track with fixed glass panels	2,000	940.80.206
/ /	รางบนพร้อมช่องใส่กระจกบานตาย	3,000	940.80.306
		4,000	940.80.406
		6,000	940.80.606
111	Cover profile for running track	1,250	940.40.132
	ฝาครอบใต้รางบน	3,000	940.40.307
	Floor/wall profile	4,000	940.41.540
	รางล่าง/ผนังสำหรับกระจกบานตาย	6,000	940.41.560
	Rubber profile glass thickness 10–12 mm	Roll 10 m	940.41.059
	ซีลยางสีดำ สำหรับกระจกหนา 10-12 มม.	ม้วนละ 10 มม.	
	Floor/wall glass fixing piece	50	940.41.054
	ตัวรับกระจกล่าง/ผนังพร้อมซีล		
	Vertical seal for Junior set 40/80 HAWA	2,500	940.41.825
	ซีลสันบาน สำหรับรุ่น จูเนียร์ 40/80 HAWA	3,500	940.41.835



# Fixed glass panels for Junior 120/GP HAWA

อุปกรณ์รางพร้อมช่องใส่กระจกบานตายสำหรับ Junior 120/GP HAWA





#### Features

- · For partitioning systems
- Suitable for toughened safty glass and laminated sheet glass
- No glass preparation required

#### Technical data

- Max. door weight per leaf: 120 kg
- For glass thickness: Tempered safety glass 10 and 12 mm, laminated glass 10-12 mm

#### Material/Finish

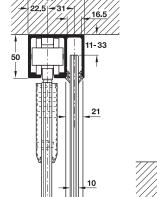
• Aluminium silver coloured anodized

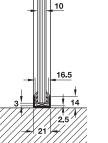
#### คุณสมบัติ

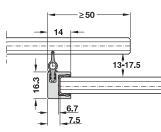
- สำหรับกระจกบานตาย และบานเลื่อน
- เหมาะใช้กับกระจกนิรภัย และกระจกนิรภัยแบบลามิเนต
- ไม่ต้องเจาะกระจก
- ข้อมูลทางเทคนิค
- สามารถรับน้ำหนักบานประตูสูงสุด 120 กก.
- สำหรับกระจกหนา: กระจกนิ้รภัย: 10 และ 12 มม., กระจกนิรภัยลามิเนต: 10 - 12 มม.

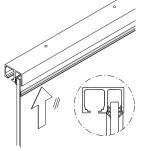
# วัสดฺ/สี

รางอะลูมิเนียมอโนไดซ์









Insert rubber profile on both sides (double order quantity) ใส่ซีลยางทั้งสองด้านของกระจก (สั่งซื้อสินค้าจำนวน 2 ขึ้น)

Individual components อุปกรณ์แยกขาย		Length mm ຄວາມຍາວ ມມ.	Cat. No. รหัสสินค้า
~	Running track with fixed glass panels	2,000	941.20.206
	รางบนพร้อมช่องใส่กระจกบานตาย	3,000	941.20.306
		4,000	941.20.406
		6,000	941.20.606
111	Cover profile for running track	2,000	940.40.207
	ฝาครอบใต้รางบน		940.40.307
	Floor/wall profile	4,000	940.41.540
	รางล่าง/ผนังสำหรับกระจกบานตาย	6,000	940.41.560
	Rubber profile glass thickness 10–12 mm	Roll 10 m	940.41.059
	ซีลยางสีดำ สำหรับกระจกหนา 10-12 มม.	ม้วนละ 10 มม.	
	Floor/wall glass fixing piece	50	940.41.054
	ตัวรับกระจกล่าง/ผนังพร้อมซีล		
	Vertical seal for Junior set 120 HAWA	2,500	941.20.257
	ซีลสันบาน สำหรับรุ่น Junior 120 HAWA	3,500	941.20.357

We reserve the right to alter specifications without notice (HTH Architectural Hardware 2019).



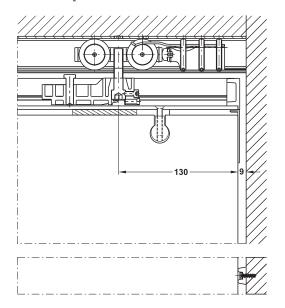
# Sliding door fitting Junior 80/G HAWA

อุปกรณ์บานเลื่อน รุ่น Junior 80/G HAWA





Section trolley hanger and guide ระยะการติดตั้งลูกล้อและกันแกว่งบาน



#### Features

- For 1- and 2-leaf glass sliding doors
- Suitable for tempered safety glass
- Height adjustable door leaves
- Suspension with clamp shoe
- Low wear and tear, quiet running action
- Soft and self closing mechanism (optional)

#### Technical data

- Max. door weight per leaf: 80 kg
- For glass thickness: 8–16 mm

#### Material/Finish

• Aluminium silver coloured anodized

#### คุณสมบัติ

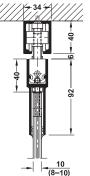
- •่ สำหรับบานเลื่อนเดี่ยวและบานเลื่อนคู่
- เหมาะสำหรับกระจกนิรภัยหนา
- สามารถปรับความสูง-ต่ำบานประตูได้
- ตัวหนีบกระจกสำหรั้บแขวนบาน
- หน้าสัมผัสน้อย การสึกหรอต่ำ ปราศจากเสียงรบกวน
- สามารถเพิ่มระบบปิดบานแบบนุ่มนวล

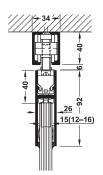
#### ข้อมูลทางเทคนิค

- สามารถรับน้ำหนักบานประตูสูงสุด 80 กก. ต่อหนึ่งบานประตู
- สำหรับกระจกหนา 8-16 มม.
- วัสดุ/สี
- รางอะลูมิเนียมอโนไดซ์

# Ceiling installation

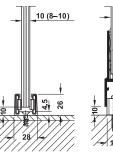
# การติดตั้งบนเพดาน

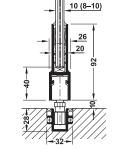




Floor guide







Version 3

รูปแบบที่ 1 รูปแบบที่ 2 รูปแบบที่ 3
Sliding door fitting set, without running track อุปกรณ์บานเลื่อนครบขุด (ไม่รวมรางบนและกันแกว่งล่าง) Cat. No. รหัสสินค้า
The Without soft closing mechanism ไม่มีระบบการปิดแบบนุ่มนวล 940.84.007

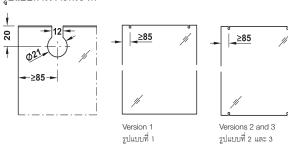
Version 1

Version 2



#### Cut-out dimensions

รูปแบบการเจาะกระจก



#### Note

Required glass cut-out dimensions must be observed.

# หมายเหตุ

กรุณาตัดกระจกตามรูปแบบที่กำหนดเท่านั้น

Set consisting of ประกอบด้วย		For 1-leaf สำหรับ 1 บาน	Cat. No. รหัสสินค้า
	Running gear 2-wheel ลูกล้อ	2 pcs. 2 ขึ้น	940.80.012
a hunder	Support profile with suspension carriage and suspension screw M10 แผ่นเพลทแขวนบาน แบบฝัง สกรู M10	2 pcs. 2 ขึ้น	940.80.019
	Track buffer with adjustable retainer ตัวหยุดบาน สามารถปรับระดับแข็ง-อ่อนได้	2 pcs. 2 ขึ้น	940.80.040
	Cover cap for support profile ฝาครอบ	2 pcs. 2 ขึ้น	942.56.029
Ì	Rubber wall buffer กันขนยางติดผนัง	1 pc. 1 ขึ้น	940.40.051
	Spanner for suspension carriage กุญแจปากตาย	1 pc. 1 ขึ้น	940.80.092

#### Order reference

Catalogue numbers refer to 1 piece. Please indicate the quantities when ordering individual parts. Please order 2 sets for 2-leaf sliding doors. Please order floor guide separately.

# ข้อแนะนำในการสั่งซื้อ

้สินค้าขายเป็นขึ้น กรุณาระบุจำนวนของสินค้าที่ต้องการสั่ง เมื่อท่านซื้อสินค้าแยกขุด สำหรับบานคู่ กรุณาสั่งซื้อสินค้าจำนวน 2 ขุด กรุณาสั่งซื้อกันแกว่งล่าง เพิ่มต่างหาก

Tracks ราง		Material วัสดุ	Finish สี	Length mm ความยาว มม.	Cat. No. รหัสสินค้า
	Running track รางบน	ง Aluminium อะลูมิเนียม	Silver coloured anodized สีเงินอโนไดซ์	2,000 3,000	940.80.200 940.80.300
		U		4,000	940.80.400 940.80.600

18
38
3
3
3

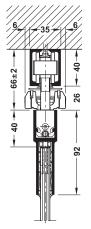


# Sliding door fitting Symmetric 80/G HAWA

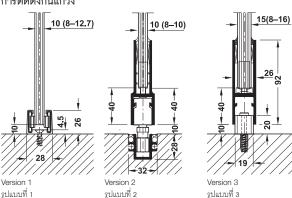
อุปกรณ์บานเลื่อน รุ่น Symmetric 80/G HAWA



#### Ceiling installation and wall mounting การติดตั้งบนผนังและเพดาน



Floor guide การติดตั้งกันแกว่ง



#### Note

Can be used for all floor guide versions. See Junior 80/G HAWA. Please order separately.

#### หมายเหตุ

กรุณาสั่งซื้อ อุปกรณ์กันแกว่งล่างต่างหาก

# Sliding door fitting set, without running track, without floor guide Cat. No. อุปกรณบานเลื่อนครบขุด (ไม่รวมรางบนและกันแกว่งล่าง) รหัสสินค้า For 2-leaf sliding door 940.81.002 สำหรับอุปกรณ์บานเลื่อนคู่ 2

Packing: 1 set

ขนาดบรรจุ: 1 ชุด

# Features

- For 2-leaf glass sliding doors
- Symmetrical opening of 2 sliding doors
- Suitable for tempered safety glass
- Door height adjustable
- Suspension glass clamp connection
- Low wear and tear
- Quiet running action

# Technical data

- Max. door weight per leaf: 80 kg
- For glass thickness: 8-16 mm

# คุณสมบัติ

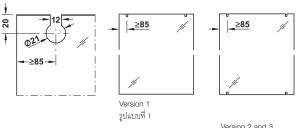
- สำหรับบานเลื่อนคู่
- สำหรับเปิดพร้อมกั้น 2 บาน
- เหมาะสำหรับกระจกนิรภัยเทมเปอร์
- สามารถปรับความสูงบานได้
- หนีบกระจกสำหรับแขวนบาน
- หน้าสัมผัสน้อย การสึกหรอต่ำ
- ปราศจากเสียงรบกวน

# ข้อมูลทางเทคนิูค

- สามารถรับน้ำหนักบานประตูสูงสุด 80 กก. ต่อหนึ่งบานประตู
- สำหรับกระจกหนา 8-16 มม.้

#### Cut-out dimensions

#### ระยะการเจาะกระจก



Version 2 and 3 รูปแบบที่ 2 และ 3

# Note

Required glass cut-out dimensions must be observed.

#### หมายเหตุ

กรุณาตัดกระจกตามรูปแบบที่กำหนดเท่านั้น



Set consisting of ประกอบด้วย		For 2-leaf สำหรับ 2 บาน	Cat. No. รหัสสินค้า
	Running gear 2-wheel ลูกล้อ	4 pcs. 4 ขึ้น	940.80.012
ALLOS A	Support profile with suspension carriage and suspension screw M10 แผ่นเพลทแขวนบาน แบบฝัง สกรู M10	4 pcs. 4 ขึ้น	940.80.018
	Track buffer with adjustable retainer ตัวหยุดบาน สามารถปรับระดับแข็ง-อ่อนได้	1 pc. 1 ขึ้น	940.80.040
	Cover cap for support profile ฝาครอบ	4 pcs. 4 ขึ้น	942.56.029
es los	Spanner for suspension carriage กุญแจปากตาย	1 pc. 1 ขึ้น	940.80.092
a a a	Deflection roller ลูกล้อสายพาน	2 pcs. 2 ขึ้น	940.80.075
	Clamping piece for toothed belt ตัวยึดสายพาน	2 pcs. 2 ขึ้น	940.80.083
	Toothed belt 10m for 2 sliding doors with width of max. 1,200 mm สายพาน 10 ม. สำหรับบานเลื่อนคู่ความกว้างบานสูงสุด 1,200 มม.	1 pc. 1 ขึ้น	940.80.077
Ì	Rubber wall buffer กันขนยางติดผนัง	2 pcs. 2 ขึ้น	940.40.051

#### Order reference

Please order floor guide separately..

**ข้อแนะนำในการสั่งซื้อ** กรุณาสั่งซื้อกันแกว่งล่างแยกต่างหาก

Tracks		Material	Finish	Length mm	Cat. No.
ราง		วัสดุ	สี	ความยาว มม.	รหัสสินค้า
	Running track	Aluminium	Silver coloured anodized	2,000	940.80.200
	รางบน	อะลูมิเนียม	สีเงินอโนไดซ์	3,000	940.80.300
				4,000	940.80.400
				6,000	940.80.600

#### Order reference

Fixed glass panel	page 6.188	3
ข้อแนะนำการสั่งซื้อ		
อุปกรณ์หนีบกระจก	.หน้า 6.188	

6

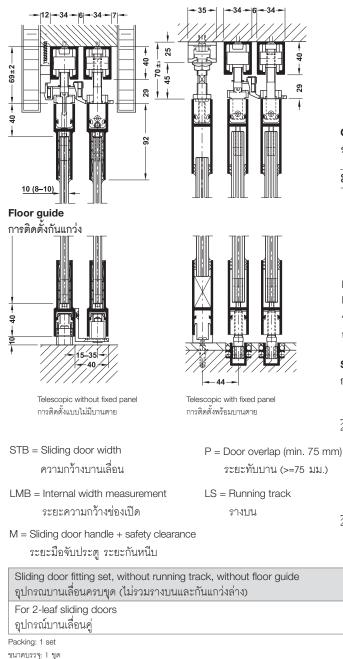


# Sliding door fitting Telescopic 80/G HAWA

อุปกรณ์บานเลื่อน รุ่น Telescopic 80/G HAWA



Ceiling installation and wall mounting การติดตั้งบนผนังและเพดาน



#### Features

- · For telescopic opening of 2 sliding doors to the right and to the left
- Suitable for tempered safety glass
- Door height adjustable
- Suspension glass clamp connection
- Low wear and tear
- Quiet running action

#### **Technical data**

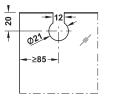
- Max. door weight per leaf: 80 kg
- · For glass thickness: 8-16 mm
- Door width: 500-1,000 mm

#### คณสมบัติ

- •่ สำหรับบานเปิดตามกัน 2 บานโดยบานจะไปทางซ้ายหรือขวา
- เหมาะสำหรับกระจกนิรภัยเทมเปอร์
- สามารถปรับความสูงบานได้
- หนีบกระจกสำหรับแขวนบาน
- หน้าสัมผัสน้อย การสึกหรอต่ำ
- ปราศจากเสียงรบกวน
- ข้อมลทางเทคนิค
- สามารถรับน้ำหนักบานประตูสูงสุด 80 กก. ต่อหนึ่งบานประตู
- สำหรับกระจกหนา 8-16 มม. ความกว้างบานประตูสูงสุด 500-1,000 มม.

#### Cut-out dimensions

#### ระยะการเจาะกระจก





รูปแบบ 2 และ 3

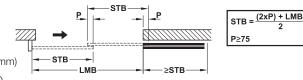
# Note

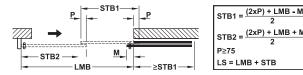
Required glass cut-out dimensions must be observed.

หมายเหต กรุณาตัดกระจกตามรูปแบบที่กำหนดเท่านั้น

#### Sliding door width calculation

การคำนวณความกว้างของบาน





Cat. No. รหัสสินค้า 940.80.010

# AH 6.186



Set consisting of ประกอบด้วย		For 2-leaf สำหรับ 2 บาน	Cat. No. รหัสสินค้า
	Running gear 2-wheel ลูกล้อ	4 pcs. 4 ขึ้น	940.80.012
User and a second	Support profile with suspension carriage and suspension screw M10 แผ่นเพลทแขวนบาน แบบฝัง สกรู M10	4 pcs. 4 ขึ้น	940.80.018
	Track buffer with adjustable retainer ตัวหยุดบาน สามารถปรับระดับแข็ง-อ่อนได้	2 pcs. 2 ขึ้น	940.80.040
	Cover cap for support profile ฝาครอบ	8 pcs. 8 ปิ้น	942.56.029
Ĥ	Glass retainer for glass thicknesses 8, 10, 12, 12.7, 14, 16 mm ตัวแขวนบานสำหรับกระจกหนา 8, 10, 12, 12.7, 14, 16 มม.	8 pcs. 8 ขึ้น	940.84.024
	Deflection roller with long mounting plate ลูกล้อลายพานแบบยาว	1 pc. 1 ขึ้น	947.00.048
Contraction of the second	Deflection roller with short mounting plate ลูกล้อลายพานแบบสั้น	1 pc. 1 ขึ้น	947.00.049
R	Wide follower ตัวตรึงสายพาน	1 pc. 1 ชิ้น	947.00.050
	Toothed belt, glass-fibre reinforced, length 2.7 m สายพานความยาว 2.7 มม.	1 pc. 1 ขึ้น	947.00.054
Ser S	Wall mounting/ceiling installation for complete toothed belt อุปกรณ์ยึดสายพาน	1 pc. 1 ชิ้น	947.00.053
	Carrier plate for wide follower เพลทสำหรับตรึงสายพาน	1 pc. 1 ขึ้น	947.00.051
	Carrier carriage ตัวล็อคสายพาน	3 pcs. 3 ขึ้น	940.80.016
Ì	Rubber wall buffer กันขนยางติดผนัง	1 pc. 1 ขึ้น	940.40.051
	Guide (complete) กันแกว่ง	1 pc. 1 ขึ้น	940.80.037
	Floor guide, for bottom support and glass fixing profile กันแกว่งสำหรับรางล่าง	1 pc. 1 ขึ้น	940.84.032

#### Order reference

Please order floor guide separately..

**ข้อแนะนำในการสั่งซื้อ** กรุณาสั่งซื้อกันแกว่งล่างแยกต่างหาก

Tracks		Material	Finish	Length mm	Cat. No.
ราง		วัสดุ	สี	ความยาว มม.	รหัสสินค้า
	Running track	Aluminium	Silver coloured anodized	2,000	940.80.200
	รางบน	อะลูมิเนียม	สีเงินอโนไดซ์	3,000	940.80.300
				4,000	940.80.400
				6,000	940.80.600

#### Order reference

Fixed glass panelpage 6.1
---------------------------


ข้อแนะนำการสั่งซื้อ

อุปกรณ์หนีบกระจก.....หน้า 6.188



# Fixed glass panel for Junior 80/G HAWA

อุปกรณ์สำหรับกระจกบานตาย รุ่น Junior 80/G HAWA





#### Note

6

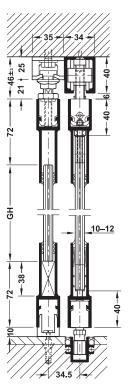
Fixed glass panels can be used in combination with all floor guide versions. See Junior 80/G

#### หมายเหตุ

อุปกรณ์สำหรับกระจกบานตายสามารถติดได้หลากหลายรูปแบบ กรุณาดูการติดตั้งจาก Junior 80/G

#### Ceiling installation

การติดตั้งบนผนัง



# Features

- Partition system
- Suitable for tempered safety glass laminated glass

#### **Technical data**

- Max. door weight per leaf: 80 kg
- For glass thickness: 8–16 mm

#### คุณสมบัติ

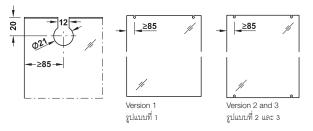
- •่ สำหรับกั้นแบ่งห้อง
- เหมาะสำหรับกระจกนิรภัยเทมเปอร์และลามิเนต

#### ข้อมูลทางเทคนิค

- สามารถรับน้ำหนักบานประตูสูงสุด 80 กก. ต่อหนึ่งบานประตู
- สำหรับกระจกหนา: 8-16 มม.

#### Cut-out dimensions

ระยะการเจาะกระจก



#### Note Bequir

Required glass cut-out dimensions must be observed.

#### **หมายเหตุ** กรุณาตัดกระจกตามรูปแบบที่กำหนดเท่านั้น



Set consisting of ประกอบด้วย		Lenght mm ความยาว มม.	Cat. No. รหัสสินค้า
	Fixing plate, 2 pcs. required for each support and glass fixing profile เพลทแขวนบาน ติดตั้ง 2 ขึ้นสำหรับบานตาย	-	940.81.024
	Fixing plate for Telescopic 80/G, 2 pcs. required for each support and glass fixing profile เพลทแขวนบานสำหรับ Telescopic 80/G ติดตั้ง 2 ขึ้นสำหรับบานตาย	_	940.81.025
	Bottom support profile for fixed glass panels รางยึดกระจกด้านล่างสำหรับบานตาย	6,000	946.36.960

Glass profile and access อุปกรณ์หนีบกระจกและอุบ		Lenght mm ความยาว มม.	Cat. No. รหัสสินค้า
	Cover cap for running track ฝาครอบสำหรับรางบน	_	940.80.060
11.	Support and glass fixing profile, glass thickness 8-10 mm	3,250	942.44.031
	ตัวหนีบกระจก สำหรับกระจกหนา 8-10 มม.	6,500	942.56.765
	Cover for glass fixing profile ฝาครอบตัวหนีบกระจก	-	942.44.060
//	Support and glass fixing profile, glass thickness 12-16 mm	3,250	942.56.832
	ตัวหนีบกระจกสำหรับกระจกหนา 12-16 มม.	6,500	942.56.865
	Cover for glass fixing profile, glass thicknesses 12-16 mm ฝาครอบตัวหนีบกระจกสำหรับ 12-16 มม.	-	942.44.061
Ĵ	Glass retainer for glass thicknesses 8, 10, 12, 12.7, 14, 16 mm (4 ps. required for each support and glass fixing profile) ตัวแขวนบานสำหรับกระจกหนา 8, 10, 12, 12.7, 14, 16 มม.	-	940.84.024
	Floor guide, for glass thicknesses 8, 10, 12 (12.7) mm (Version 1) กันแกวงล่างสำหรับกระจกหนา 8, 10, 12, 12.7 มม.	_	940.40.032
	Floor guide, for bottom support and glass fixing profile (Version 2) กันแกวงล่างสำหรับรางล่าง	-	940.84.032
	Guide track 31 X 28 mm, pre-drilled (Version 3)	2,000	946.03.200
	รางล่าง 31 X 28 มม.	4,000	946.03.400
V.		6,000	946.03.600
	Guide piece with zero clearance, 14 mm, with carriage (Version 3) ไกด์ล่าง	_	916.12.060
	Connecting pin for guide track (order 2 pcs. for each guide track connection) แกนต่อราง	-	946.12.090

#### Order reference

Order only 1 support and glass fixing profile for floor guide version 1

# ข้อแนะนำในการสั่งซื้อ


้สำหรับการติดตั้งกันแกว่งล่างรูปแบบที่ 1 กรุณาสั่งซื้อตัวหนีบกระจก 1 ขึ้นเท่านั้น

Order reference
Sliding door fitting Junior 80/G page 6.182
ข้อแนะนำการสั่งซื้อ
อุปกรณ์บานเลื่อน Junior 80/Gหน้า 6.182

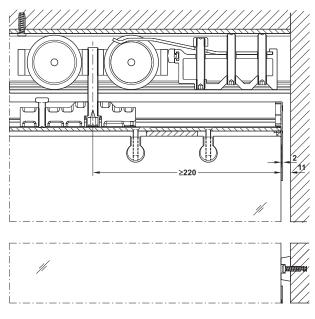


# Sliding door fitting Junior 250/G HAWA

อุปกรณ์บานเลื่อน รุ่น Junior 250/G HAWA



Section trolley hanger and guide การติดตั้งบนผนังและเพดาน



#### Features

- For 1- and 2-leaf glass sliding doors
- Suitable for tempered safety glass
- Height adjustable door leaves +/- 15 mm
- Suspension with clamp installation
- Low wear and tear
- Quiet running action

#### Technical data

- Max. door weight per leaf: 250 kg
- For glass thickness: 8–16 mm

#### คุณสมบัติ

- •่ สำหรับบานเลื่อนเดี่ยวและบานเลื่อนคู่
- เหมาะสำหรับกระจกนิรภัยเทมเปอร์
- สามารถปรับความสูง-ต่ำบานประตูได้ +/- 15 มม.
- ตัวหนีบกระจกสำหรับแขวนบาน
- หน้าสัมผัสน้อย การสึกหรอต่ำ
- ปราศจากเสียงรบกวน

#### ข้อมูลทางเทคนิค

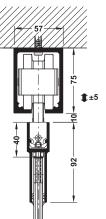
สามารถรับน้ำหนักบานประตูสูงสุด 250 กก. ต่อหนึ่งบานประตู

10 (8–10)

• สำหรับกระจกหนา: 8-16 มม.

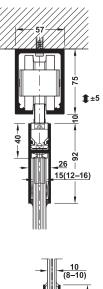
# Ceiling installation and wall mounting

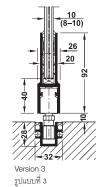
การติดตั้งบนผนังและเพดาน



Floor guide การติดตั้งกันแกว่ง

10 (10-12.7)





	Cat. No.
อุปกรณบานเลื่อนครบขุด (ไม่รวมรางบนและกันแกว่งล่าง)	รหัสสินค้า
Without soft closing mechanism	942.56.003
ไม่มีระบบการปิดแบบนุ่มนวล	

Version 1

รูปแบบที่ 1

Packing: 1 set

ขนาดบรรจุ: 1 ชุด

6

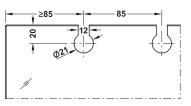
Version 2

รูปแบบที่ 2




# Cut-out dimensions

ระยะการเจาะกระจก







รูปแบบที่ 2 และ 3

#### Note

Required glass cut-out dimensions must be observed.

**หมายเหตุ** กรุณาตัดกระจกตามรูปแบบที่กำหนดเท่านั้น

Set consisting of ประกอบด้วย		For 1-leaf สำหรับ 1 บาน	Cat. No. รหัสสินค้า
	Running gear 2-wheel ลูกล้อ	2 pcs. 2 ขึ้น	942.56.012
La contraction	Support profile with suspension carriage and suspension screw M10 แผ่นเพลทแขวนบาน แบบฝัง สกรู M10	2 pcs. 2 ขึ้น	942.56.023
00	Track buffer with adjustable retainer ตัวหยุดบาน สามารถปรับระดับแข็ง-อ่อนได้	2 pcs. 2 ขึ้น	942.56.041
	Cover cap for support profile ฝาครอบ	2 pcs. 2 ขึ้น	942.56.029
Ì	Rubber wall buffer กันขนยางติดผนัง	1 pc. 1 ขึ้น	941.60.051
	Spanner for suspension carriage กุญแจปากตาย	1 pc. 1 ขึ้น	940.40.092

#### Order reference

Catalogue numbers refer to 1 piece. Please indicate the quantities when ordering individual parts. Please order 2 sets for 2-leaf sliding doors. Please order floor guide separately.

#### ข้อแนะนำในการสั่งซื้อ

สินค้าที่ระบุในแคตตาล็อกขายเป็นขึ้น กรุณาระบุจำนวนของสินค้าที่ต้องการสั่ง สำหรับบานเลื่อนคู่ กรุณาสั่งซื้อสินค้าจำนวน 2 ชุด กรุณาสั่งซื้อกันแกว่งล่าง เพิ่มต่างหาก

Tracks ราง		Material วัสดุ	Finish สี	Length mm ความยาว มม.	Cat. No. รหัสสินค้า
	Running track	Aluminium	Silver coloured anodized	2,000	942.56.920
	รางบน	อะลูมิเนียม	สีเงินอโนไดซ์	3,000	942.56.930
				4,000	942.56.940
				6,000	942.56.960
	Connecting pin set for running track (comprises 2 pcs.) แกนต่อราง	-	-	-	942.56.090



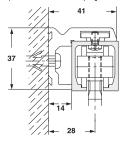
# Side-fix angle profile HAWA Junior

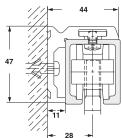
อุปกรณ์บานเลื่อนติดผนัง HAWA Junior



#### Angle bracket for timber sliding door applications การประยุกต์ใช้ตัวโครงแขวนรางสำหรับประตูบานเลื่อนไม้

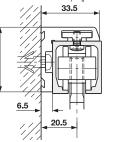
Junior 40 อุปกรณ์บานเลื่อน รุ่นจูเนียร์ 40 Junior 80 อุปกรณ์บานเลื่อน รุ่นจูเนียร์ 80



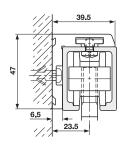


# Angle bracket for glass sliding door applications การประยุกต์ใช้ตัวโครงแขวนรางสำหรับกระจกบานเลื่อน

Junior 40 อุปกรณ์บานเลื่อน รุ่นจูเนียร์ 40



6



อุปกรณ์บานเลื่อน รุ่นจูเนียร์ 80

Junior 80

#### Features

- Elegant design with concealed mounting
- Continuous profile for simple leveling
- Easy and fast to install
- No drilling of running track and angle profile
- No additional support structure required
- Can be used for timber or glass sliding doors

#### Technical data

• Max. door weight per leaf: 40 or 80 kg

#### Material/Finish

- Angle profile aluminium clear anodized
- Cover caps plastic grey

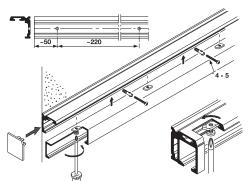
#### คุณสมบัติ

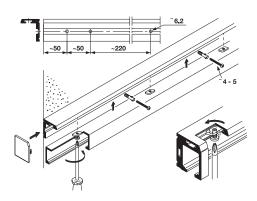
- รูปแบบสวยงามพร้อมอุปกรณ์ติดตั้งแบบซ่อน
- โครงูต่อเนื่องได้ระนาบเดียวกัน
- ติดตั้งง่ายและรวดเร็ว
- ไม่ต้องเจาะรางบนและโครงแขวนราง
- ไม่ต้องการโครงเสริม
- สามารถใช้ได้กับประตูบานเลื่อนไม้และกระจก

#### ข้อมูลทางเทคนิค

- สามารถรับน้ำหนักบานประตูสูงสุด 40 หรือ 80 กก. ต่อหนึ่งบานประตู วัสดุ/สี
- โครงเข้ามุม: อะลูมิเนียม อโนไดซ์
- ฝาครอบ: พลาสติ๊ก สีเทา

#### Easy and fast installation of angle profile and running track การติดตั้งใครงแขวนรางและรางบนง่ายและรวดเร็ว







	por applications with Junior 40 running tracks ภูติดผนัง รุ่นจูเนียร์ 40 พร้อมรางบน	Length mm ความยาว มม.	Cat. No. รหัสสินค้า
	Angle profile, for glass sliding doors, pre-drilled	2,000	940.40.201
	โครงแขวนราง สำหรับบานเลื่อนกระจก	4,000	940.40.401
		6,000	940.40.601
14 R	Angle profile, for timber sliding doors, pre-drilled	2,000	940.40.203
I I	โครงแขวนราง สำหรับประตูบานเลื่อนไม้	4,000	940.40.403
		6,000	940.40.603
	Fastening bolts and nuts, set of 10 pcs. (sufficient for 2,000 mm track length)	1 set	940.40.099
	น็อตและสกรู 1 ชุดมี 10 ขึ้น (เหมาะสำหรับรางยาว 2,000 มม.)	1 บุด	
	Cover caps, for angle profile and running track for glass sliding doors ฝาครอบ สำหรับโครงแขวนรางและรางบน สำหรับบานเลื่อนกระจก	1 pair 1 คู่	940.40.061
	Cover caps, for angle profile and running track for timber sliding doors ฝาครอบ สำหรับโครงแขวนรางและรางบน สำหรับประตูบานเสื่อนไม้	1 pair 1 ନ୍ସ୍ର୍	940.40.063

	por applications with Junior 80 running tracks ภูติดผนง รุ่นจูเนียร์ 80 พร้อมรางบน	Length mm ความยาว มม.	Cat. No. รหัสสินค้า
	Angle profile, for glass sliding doors, pre-drilled	2,500	940.80.251
, , ,	โครงแขวนราง สำหรับบานเลื่อนกระจก	4,000	940.80.401
		6,000	940.80.601
148 R	Angle profile, for timber sliding doors, pre-drilled	2,500	940.80.203
E C	โครงแขวนราง สำหรับประตูบานเลื่อนไม้	4,000	940.80.403
		6,000	940.80.603
	Fastening bolts and nuts, set of 10 pcs. (sufficient for 2,000 mm track length)	1 set	940.80.099
	น็อตและสกรู 1 ชุดมี 10 ชิ้น (เหมาะสำหรับรางยาว 2,000 มม.)	1 บุด	
	Cover caps, for angle profile and running track for glass sliding doors ฝาครอบ สำหรับโครงแขวนรางและรางบน สำหรับบานเลื่อนกระจก	1 pair 1 ନ୍ସ୍ର୍	940.80.061
	Cover caps, for angle profile and running track for timber sliding doors ฝาครอบ สำหรับโครงแขวนรางและรางบน สำหรับประตูบานเลื่อนไม้	1 pair 1 ຄູ່	940.80.063

#### Order reference

Please order running tracks and fitting sets separately.

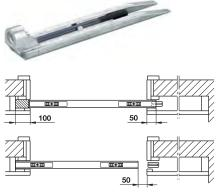
#### ข้อแนะนำในการสั่งซื้อ

กรุณาแยกสั่งชุดอุปกรณ์และรางบน



# Assembly wedge

ຄື່ມ



# Fixing

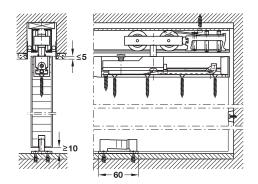
Consider for the constructions:

- If a pelmet is fitted, this must either be removable or a 100 mm wide removable lock strip must be fitted on the lock side.
- The sliding door must run max. 5 mm in the ceiling or in the top of the door lining
- When closed, the sliding door must not protrude more than 50 mm into the cavity

#### การยึด

การพิจารณาโครงสร้าง

- กรณีที่มีการติดตั้งกรอบ ต้องถอดกรอบออก หรือแถบตัวล็อคต้องติด ห่างจากด้านล็อค 100 มม.
- ประตูบานเลื่อนต้องมีช่องห่างมากสุด 5 มม. กับเพดาน
- เมื่อปิ๊ด บานเลื่อนประตูต้องไม่ยื่นอ<sup>ื</sup>อกมาไม่เกิน 50 มม. จากช่อง



#### Features

- For end fixing of sliding doors running in the ceiling
- Allows installation and removal of the sliding doors without disassembly of the door lining and cover

#### คุณสมบัติ

- •่ เหมาะสำหรับการยึดปลายของเพลทแบบฝัง
- สามารถติดตั้งและถอดบานเลื่อนประตูโดยปราศจากการถอดขึ้นส่วน ของ ขอบประตูและฝาครอบ

Suitable for	Cat. No.
เหมาะสำหรับอุปกรณ์บานเลื่อน	รหัสสินค้า
Junior 80/G, 120/B, 120/G, 250/B, 250/G	940.80.050

Packing: 2 pc. ขนาดบรรจุ: 2 ขึ้น

# Double-sided adhesive tape

เทปกาว 2 หน้า



# Features

• For glass edge protection profile

#### คุณสมบัติ

• สำหรับป้องกันขอบกระจก

Length m	Cat. No.
ความยาว ม.	รหัสสินค้า
Roll at 50 m each ม้วนละ 50 ม.	943.19.000

#### Self-adhesive glide elements

เทปกาว



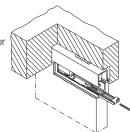


# Features

Set of 6 pcs.

PI	นเ	ามบัต		
•	1	าเดมี	6	จิ้น

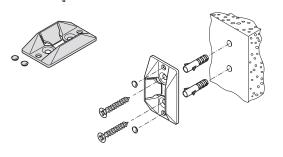
For glass thickness สำหรับกระจกหนา มม.	Cat. No. รหัสสินค้า
8	940.40.033
10	940.40.034





# Centering door stop

กันชนประตูติดผนัง



#### Features

- For doors without lock
- With rubber buffer
- Mounting on the wall

#### Material/Finish

Plastic grey

#### คุณสมบัติ

- สำหรับบานเลื่อนไม่มีล็อค
- พร้อมยางกันกระแทก
- ยึดติดกับผนัง

# วัสดุ/สี

#### พ่ลาสติก สีเทา

Dimension mm	Cat. No.	
ขนาด มม.	รหัสสินค้า	
60 x 33 x 14	941.24.042	

# Sealing profile

#### ซีล

6

#### /

# Features

- For glass thickness: 8–10 mm
- For glass distance: 4 mm
- Self adhesive

#### Material

Rubber

#### คุณสมบัติ

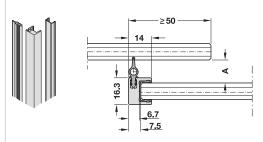
- สำหรับกระจกหนา 8-10 มม.
- สำหรับระยะห่างกระจก 4 มม.
- มีกาวสำหรับติดตั้งในตัว
- วัสดุ
- ยาง

Length ความยาว	Colour สี	Cat. No. รหัสสินค้า
Roll at 5 m each ม้วนละ 5 ม.	Black สีดำ	404.95.324
Roll at 10 m each ม้วนละ 10 ม.		404.95.325
Roll at 5 m each ม้วนละ 5 ม.	Transparent สีดำ	943.31.205
Roll at 10 m each ม้วนละ 10 ม.		943.31.210



# Vertical sealing profile

# ซีล



#### Features

- For all-glass sliding doors with fixed glass panels
- For glass thickness: 8–12.7 mm

# Material

Aluminium

#### คุณสมบัติ

- สำหรับบานเลื่อนที่มีกระจกบานตาย
- สำหรับกระจกหนา 8-12.7 มม.
- วัสดุ
- อ่ะลูมิเนียม

Dim. A mm ขนาด A มม.	Colour สี	Length mm ความยาว มม.	Cat. No. รหัสสินค้า
13–17.5	Silver coloured anodized สีเงินอโนไดซ์	2,500 3,500	940.41.825 940.41.835
18–19.5		2,500 3,500	941.19.725 941.19.735
20–21.0		2,500 3,500	941.20.257 941.20.357
13–17.5	Stainless steel coloured สีสแตนเลส	2,500 3,500	940.41.826 940.41.836
18–19.5	ถถแยนเถถ	2,500 3,500	941.19.726 941.19.736

# 6



# **Sliding door lock Toplock**

อุปกรณ์ล็อคกระจกบานเปลือย สำหรับบานเลื่อนกระจก Toplock



#### With counter case

ตัวรับลิ้นกุญแจอยู่ที่กระจก บานเลื่อน

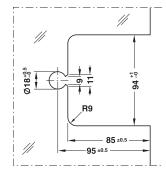


HAWA-Junior 40/80/120/GP HAWA-Junior 40/80/GS

#### Cut out dimention

แบบตัดกระจก

6



Required glass cut outs sliding door lock and counter case กรุณาตัดกระจกตามรูปแบบที่ กำหนดสำหรับล็อคบานเลื่อนและ ตัวรับลิ้นกุญแจอยู่ที่บานเลื่อนกระจก

# 

Required glass cut outs for lock bracket with striking plate

กรุณาตัดกระจกตามรูปแบบที่ กำหนดสำหรับตัวรับลิ้นกุญแจอยู่ที่ กระจกบานตาย

#### Features

- For 1- and 2-leaf glass sliding doors
- Suitable for toughened safty glass and laminated sheet glass
- Suitable fot DIN left and DIN right

#### Technical data

- Max. weight per door leaf: 120 kg
- For glass thickness: Tempered safety glass 8, 10, 12, 12.7 mm, laminated glass 8.7-12.7 mm

#### คุณสมบัติ

- •่ สำหรับบานเลื่อนเดี่ยวและบานเลื่อนคู่
- เหมาะใช้กับกระจกนิรภัยและกระจกนิรภัยแบบลามิเนท
- ใช้ได้ทั้งบานเลื่อนซ้ายและบานเลื่อนขวา

#### ข้อมูลทางเทคนิค

- สามารถรับน้ำหนักบานประตูสูงสุด 120 กก.
- สำหรับกระจกหนา: กระจกนิ้ร<sup>ั</sup>ภัย: 8, 10, 12, 12.7 มม.
   กระจกนิรภัยลามิเนท: 8.7-12.7 มม.

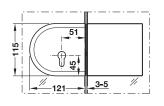
# With angled profile for wall mounting

ตัวรับลิ้นกุญแจอยู่ที่ผนัง



HAWA-Junior 40/80/120/GP

**Lock** ล็อคบานเลื่อน



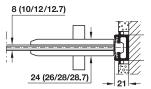
With wall connection

เพลทรับลิ้นกุญแจอยู่ในรางยึด กับผนัง

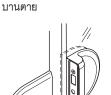


HAWA-Junior 40/80/120/GP HAWA-Junior 40/80/GS

# Wall connection รางใส่แผ่นรับลิ้นกุญแจ







With fixed glass panels

ตัวรับลิ้นกุญแจอยู่ที่กระจก



Lock ตัวล็อคบานเลื่อน		Cat. No. รหัสสินค้า
	All-glass sliding door lock for profile cylinder, without cover plates ตัวล็อคบานเลื่อนประตูกระจกสำหรับไส้กุญแจระบบ PC ไม่รวมฝาครอบ	941.24.022

Counter case ตัวรับลิ้นกุญแจกระจกบานเลื่อน		Cat. No. รหัสสินค้า
	Strike patch, without cover caps, with set of centring pieces ตัวรับลิ้นกุญแจไม่รวมฝาครอบ	941.24.033

Accessories for lock and counter case อุปกรณ์เสริมสำหรับล็อค และตัวรับลิ้นกุญแจ		Cat. No. รหัสสินค้า
Sec.	Drilling jig for lock and counter case อุปกรณ์กำหนดจุดเจาะสำหรับตัวล็อคตัวรับลิ้นกุญแจ และตลับตัวล็อค	941.24.090
Q.	Security escutcheon 12 mm for profile cylinder 17/61 mm ฝาครอบไส้กุญแจ 12 มม.	946.31.900

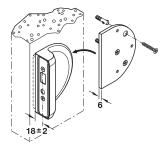
Lock brackets ตัวรับลิ้นกุญแจกระจกบานตายผนัง		Cat. No. รหัสสินค้า
	Lock bracket with striking plate, without cover cap ตัวรับลิ้นกุญแจกระจกบานตาย/ผนัง, ไม่รวมฝาครอบ	941.24.031
And a state of the	Lock bracket with striking plate, for fixed glass panels อุปกรณ์ติดตั้งตัวรับลิ้นกุญแจสำหรับกระจกบานตาย	941.24.034

6



# Lining for striking plate

ฐานรองตัวรับลิ้นกุญแจ



#### Material/Finish

• Aluminium silver coloured anodized

#### วัสดฺ/สี

อ่ะลูมิเนียม สีเงินอโนไดซ์

Lining for striking plate		Thickness mm	Cat. No.
ฐานรองตัวรับลิ้นกุญแจ		ความหนา มม.	รหัสสินค้า
and a set	In combination with fixed glass panels เพลทรองตัวรับลิ้นกุญแจสำหรับกระจกบานตาย	9	941.24.092
all	In combination with Hawa-Junior 40 angled profile เพลทรองตัวรับลิ้นกุญแจสำหรับผนัง ใช้คู่กับรางยึดผนัง รุ่นจูเนียร์ 40	3	941.24.093
	In combination with Hawa-Junior 80 angled profile เพลทรองตัวรับลิ้นกุญแจสำหรับผนัง ใช้คู่กับรางยึดผนัง รุ่นจูเนียร์ 80	6	941.24.091
all all	In combination with Hawa-Junior 120 angled profile เพลทรองตัวรับลิ้นกุญแจสำหรับผนัง ใช้คู่กับรางยึดผนัง รุ่นจูเนียร์ 120	12	941.24.094

#### Order reference

The base plates are only required in combination with Hawa Junior angled profile for wall mounting and Hawa Junior 120 without angled profile.

# ข้อแนะนำในการสั่งซื้อ

ฐานรองตัวรับลิ้นกุญแจติดตั้งสำหรับกรณีเลือกใช้รางสำหรับยึดผนัง Junior และกรณีติดตั้งรุ่น Junior 120 เท่านั้น

# Wall connection

# รางใส่แผ่นรับ

Wall connection รางใส่แผ่นรับ		Finish สี	Thickness ความหนา	Cat. No. รหัสสินค้า
	Wall profile (W x H) 35 x 21 mm, aluminium รางติดผนังสำหรับเพลทรับลิ้นกุญแจ	Silver coloured anodized สีเงิน อโนไดซ์	2,500 mm 3,500 mm	941.24.925 941.24.935
	อะลูมิเนียม (n x ส) 35 x 21 มม.	Stainless steel coloured anodized สีสแตนเลส อโนไดซ์	2,500 mm 3,500 mm	941.24.825 941.24.835
	Rubber buffer for wall profile (W x H) 28 x 21 mm ยางกันกระแทก (ก x ส) 28 x 21 มม.	Black สีดำ	Roll à 2.5 m ม้วนละ 2.5 ม. Roll à 3.5 m ม้วนละ 3.5 ม.	941.24.081 941.24.082
	Locking plate for wall profile, with centring unit เพลทรับลิ้นกุญแจ	Black สีดำ	-	941.24.040



#### **Cover caps**

#### ฝาครอบ

#### Material

• Plastic

#### วัสดุ พ่อวสติจ

Cover caps ฝาครอบ		Finish สี	Cat. No. รหัสสินค้า
	Pair of cover plates for lock (profile cylinder), round	Stainless steel coloured	941.24.129
	ฝาครอบสำหรับตัวล็อค (ไส้กุญแจ PC) ทรงโค้ง	สีสแตนเลสเงา	
		Untreated พลาสติกไม่ทำสี	941.24.120
		Chome plated matt สีโครมด้าน	941.24.124
		Chome plated polished สีโครมเงา	941.24.122
		Brass plated polished สีทองเหลืองเงา	941.24.128
	Cover plate for counter case, round ฝาครอบสำหรับตัวรับลิ้นกุญแจ ติดกระจกบานเลื่อน	Stainless steel coloured สีสแตนเลสเงา	941.24.139
		Untreated พลาสติกไม่ทำสี	941.24.130
		Chome plated matt สีโครมด้าน	941.24.134
		Chome plated polished สีโครมเงา	941.24.132
		Brass plated polished สีทองเหลืองเงา	941.24.138
	Cover plate for lock bracket with striking plate ฝาครอบสำหรับตัวรับลิ้นกุญแจ ติดกระจกบานตาย/ผนัง	Stainless steel coloured สีสแตนเลสเงา	941.24.149
P		Untreated พลาสติกไม่ทำสี	941.24.140
		Chome plated matt สีโครมด้าน	941.24.144
		Chome plated polished สีโครมเงา	941.24.142
		Brass plated polished สีทองเหลืองเงา	941.24.148
	Cover plate for lock bracket ฝาครอบสำหรับตัวรับลิ้นกุญแจ ติดกระจกบานตาย	Stainless steel coloured สีสแตนเลสเงา	941.24.063
	ทรงโค้ง	Untreated พลาสติกไม่ทำสี	941.24.064
		Chome plated matt สีโครมด้าน	941.24.060
		Chome plated polished สีโครมเงา	941.24.06
		Brass plated polished สีทองเหลืองเงา	941.24.062
	Pair of cover plates for lock (profile cylinder), square ฝาครอบสำหรับตัวล็อค (ไส้กุญแจ PC) ทรงเหลี่ยม	Stainless steel coloured สีสแตนเลสเงา	941.24.229
		Untreated พลาสติกไม่ทำสี	941.24.220
		Chome plated matt สีโครมด้าน	941.24.224
	Cover plate for counter case, square ฝาครอบสำหรับตัวรับลิ้นกุญแจ ติดกระจกบานเลื่อน	Stainless steel coloured สีสแตนเลสเงา	941.24.239
	ทรงเหลี่ยม	Untreated พลาสติกไม่ทำสี	941.24.230
		Chome plated matt สีโครมด้าน	941.24.234

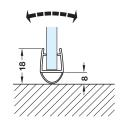
We reserve the right to alter specifications without notice (HTH Architectural Hardware 2019). บริษัทฯ ขอสงวนการเปลี่ยนแปลงรายละเอียดโดยมิได้มีการแจ้งล่วงหน้า (อุปกรณ์ฮาร์ดแวร์ 2562)



# Glass door seals

ซีลประตูกระจก





#### Features

- Soft PVC, transparent
- Protection against cold, draught and moisture

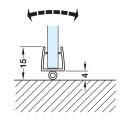
#### คุณสมบัติ

- •่ ซอฟท์พีวีซี สีใส
- ป้องกันสภาพอากาศที่หนาวเย็นและความชื้น

For glass thicknesses mm สำหรับกระจกหนา มม.	Length mm ความยาว มม.	Cat. No. รหัสสินค้า
8–10	2,170	950.17.600
10–12	2,400	950.17.814
Packing: 1 pc		

ขนาดบรรจุ: 1 ขึ้น





#### Features

- Soft PVC, transparent
- Protection against cold, draught and moisture

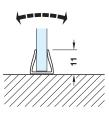
#### คุณสมบัติ

- •่ ซอฟท์พีวีซี สีใส
- ป้องกันสภาพอากาศที่หนาวเย็นและความขึ้น

For glass thicknesses mm สำหรับกระจกหนา มม.	Length mm ความยาว มม.	Cat. No. รหัสสินค้า
8–10	2,170	950.17.630
10–12	2,400	950.17.631
Packing: 1 pc.	•	

ขนาดบรรจุ: 1 ขึ้น





#### Features

- Soft PVC, transparent
- Protection against cold, draught and moisture

#### คุณสมบัติ

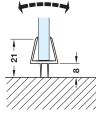
- ซอฟท์พีวีซี สีใส
- ป้องกันสภาพอากาศที่หนาวเย็นและความขึ้น

For glass thicknesses mm สำหรับกระจกหนา มม.	Length mm ความยาว มม.	Cat. No. รหัสสินค้า
8–10	2,170	950.17.620
10–12	2,400	950.17.621

Packing: 1 pc.

ขนาดบรรจุ: 1 ขึ้น





# Features

- Soft PVC, transparent
- Protection against cold, draught and moisture

#### คุณสมบัติ

- •่ ซอฟท์พีวีซี สีใส
- ป้องกันสภาพอากาศที่หนาวเย็นและความขึ้น

For glass thicknesses mm	Length mm	Cat. No.
สำหรับกระจกหนา มม.	ความยาว มม.	รหัสสินค้า
8–10	2,170	950.17.640
10 –12	2,400	950.17.641
Packing: 1 pc.		

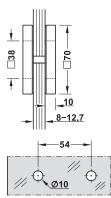
ขนาดบรรจุ: 1 ขึ้น



# Flush pull handle

มือจับฝังบานกระจก





#### Features

- For glass thickness 8-12.7 mm
- For clamp fixing

#### คุณสมบัติ

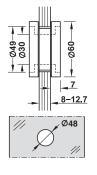
- สำหรับกระจกหนา 8-12.7 มม.
- ติดตั้งแบบหนีบ

Material/Finish วัสดุ/สี	Cat. No. รหัสสินค้า
Stainless steel matt สแตนเลสด้าน	981.52.570
Stainless steel polished สแตนเลสเงา	981.52.571
Stainless steel graphite black, PVD coated สแตนเลสสีดำถ่าน	981.52.573

Packing: 1 pc.

ขนาดบรรจุ: 1 ขึ้น





#### Features

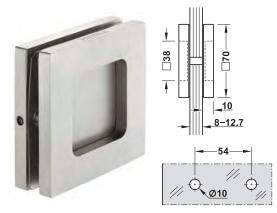
- For glass thickness 8–12.7 mm, drill hole Ø48 mm
- · For clamp fixing

#### คุณสมบัติ

- สำหรับกระจกหนา 8 -12.7 มม. รูเจาะกระจก Ø48 มม.
- ติดตั้งแบบหนีบ

Material/Finish วัสดุ/สี	Cat. No. รหัสสินค้า
Stainless steel matt สแตนเลสด้าน	981.52.520
Stainless steel polished สแตนเลสเงา	981.52.521
Stainless steel graphite black, PVD coated สแตนเลสลีดำถ่าน	981.52.523

ขนาดบรรจุ: 1 ชิ้น



#### Features

• For glass thickness 8-12.7 mm

#### • For clamp fixing

#### คุณสมบัติ

- สำหรับกระจกหนา 8 -12.7 มม.ดิดตั้งแบบหนีบ

Material/Finish วัสด <i>ุ/</i> สี	Cat. No. รหัสสินค้า
Stainless steel matt สแตนเลสด้าน	981.52.580
Stainless steel polished สแตนเลสเงา	981.52.581
Stainless steel graphite black, PVD coated สแตนเลสลีดำถ่าน	981.52.583
Packing: 1 pc.	

r aoning. . . ขนาดบรรจุ: 1 ขึ้น



#### Features

- For glass thickness 8-12.7 mm, drill hole Ø48 mm
- For clamp fixing
- คุณสมบัติ
- สำหรับกระจกหนา 8-12.7 มม. รูเจาะกระจก Ø48 มม.
- ติดตั้งแบบหนีบ

Material/Finish วัสด <i>ุ/</i> สี	Cat. No. รหัสสินค้า
Stainless steel matt สแตนเลสด้าน	981.52.530
Stainless steel polished สแตนเลสเงา	981.52.531
Stainless steel graphite black, PVD coated สแตนเลสสีดำถ่าน	902.01.603
Packing: 1 pc.	

ขนาดบรรจุ: 1 ขึ้น

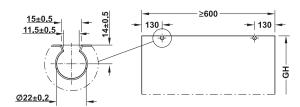


# Sliding door fitting Purolino Plus 80 HAWA

อุปกรณ์บานเลื่อน รุ่น Purolino Plus 80 HAWA



# Cut out dimensions without soft close mechanism ระยะการเจาะกระจก-แบบไม่ติดตั้งระบบปิดแบบนุ่มนวล



#### Feature

- For 1-leaf and 2-leaf sliding door
- Suspension for toughened safety glass and laminated sheet glass
- Glass suspension technology completely integrated in the top track

#### Technical data

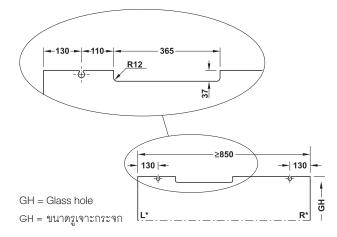
- Max. door weight per leaf 80 kg
- For glass thickness 8, 10, 12 and 12.7 mm
- Min. door width:
- Without softclosing mechanism SoftMove 80: 600 mm With SoftMove 80, one-sided left or right: 850 mm With SoftMove 80, two-sided: 850 mm

#### คุณสมบัติ

- •่ สำหรับบานเลื่อนเดี่ยวและบานเลื่อนคู่
- เหมาะสำหรับกระจกเทมเปอร์และนิร<sup>ั</sup>ภัยแบบลามิเนต
- แผ่นเพลทแขวนบานและตัวหนีบกระจกออกแบบมาซ่อนอยู่ในรางบน ข้อมูลทางเทคนิค
- สามารถรับน้ำหนักบานประตูสูงสุด 80 กก. ต่อ 1 บานประตู
- สำหรับกระจกหนา 8, 10, 12 แล่ะ 12.7 มม.
  สำหรับบานกว้างอย่างน้อย:
- แบบไม่มีระบบการปิดแบบนุ่มนวล: 600 มม. แบบมีระบบการปิดแบบนุ่มนวลด้านเดียว ซ้ายหรือขวา: 850 มม. แบบระบบการปิดแบบนุ่มนวลสองด้าน: 850 มม.

# Cut out dimensions with soft close mechanism $\tilde{v}$

ระยะการเจาะกระจก-แบบติดตั้งระบบปิดแบบนุ่มนวล



0	por fitting set, without soft closing mechanism านเลื่อน, ไม่มีระบบการปิดแบบนุ่มนวล	Cat. No. รหัสสินค้า
-	without running track, floor guide, sloft close mechanism ไม่รวมรางบน, กันแกว่งบาน และอุปกรณ์ปิดแบบนุ่มนวล	940.83.003

Packing: 1 set ขนาดบรรจุ: 1 ชุด

# Order reference

Catalogue numbers refer to 1 piece. Please indicate the quantities when ordering individual parts. Please order 2 sets for 2 leaf sliding doors.

# ข้อแนะ<sub>น</sub>ำในการสั่งซื้อ

สินค้าที่ระบุในแคตตาล็อกขายเป็นขึ้น กรุณาระบุจำนวนของสินค้าที่ต้องการสั่ง สำหรับบานเลื่อนคู่ กรุณาสั่งซื้อสินค้า จำนวน 2 ชุด

06.01.2020

6



Set consisting of ประกอบด้วย		For 1-leaf สำหรับ 1 บาน
all and a	Left running trolley wheeled ลูกล้อสำหรับด้านซ้าย	1 pc. 1 ขึ้น
Contraction of the second	Right running trolley wheeled ลูกล้อสำหรับด้านขวา	1 pc. 1 ขึ้น
Hard A	Suspension wedge for glass fixing, left เพลทแขวนบานสำหรับด้านช้าย	1 pc. 1 ขึ้น
	Suspension wedge for glass fixing, right เพลทแขวนบานสำหรับด้านขวา	1 pc. 1 ขึ้น
	Track buffer, with adjustable retaining spring, left กันขนด้านซ้ายสามารถปรับระดับสปริง	1 pc. 1 ขึ้น
	Track buffer, with adjustable retaining spring, right กันขนด้านขวาสามารถปรับระดับสปริง	1 pc. 1 ขึ้น

Order reference	
Tracks and accessoriespag	je 6.204
ข้อแนะนำการสั่งซื้อ	
รางและอุปกรณ์เสริมหน้า	1 6.204

New products and systems: www.hafelethailand.com/www.hafele.co.th ผลิตภัณฑ์และนวัตกรรมใหม่: www.hafelethailand.com/www.hafele.co.th



Additional p อุปกรณ์เสริม	arts	Material วัสดุ	Finish สี	Thickness mm ความหนา มม.	Length mm ความยาว มม.	Cat. No. รหัสสินค้า
	Glass fixing part for one sliding door, tempered glass อุปกรณ์หนีบกระจก สำหรับกระจกเทมเปอร์	Aluminium อะลูมิเนียม	-	8, 10, 12 (12.7)	-	940.83.03
	Glass fixing part for one sliding door,	-	-	8	_	940.83.02
	laminated glass			10		940.83.028
D O	อุปกรณ์หนีบกระจก สำหรับกระจกลามิเนต			12 (12.7)		940.83.029
	Soft close mechanism two sided					940.83.050
	damping อุปกรณ์ปิดบานแบบนุ่มนวล 2 ด้าน		_	_	_	940.83.030
	Soft close mechanism one sided damping, left อุปกรณ์เปิดบานแบบนุ่มนวล	-	-	_	_	940.83.05
a la	้ ด้าน ช้าย					
	Soft close mechanism one sided damping, right อุปกรณ์เปิดบานแบบนุ่มนวล 1 ด้าน ขวา	-	-	-	_	940.83.052
la a	Floor guide กันแกว่งล่าง	Aluminium อะลูมิเนียม	Chrome plated matt สีโครมด้าน	8-13	_	941.18.032
×,			Stainless steel coloured สีสแตนเลส			941.18.033
	Bottom door stop กันขนประตู	Aluminium อะลูมิเนียม	Chrome plated matt สีโครมด้าน	8-16	_	940.40.052
			Stainless steel coloured สีสแตนเลส			940.40.05
	Side cover cap 1 pc ฝาครอบแบบ 1 ขึ้น	Metal เหล็ก	Chrome plated matt สีโครมด้าน	_	_	940.83.03
			Stainless steel coloured สีสแตนเลส			940.83.03
fla.a	End profile set wall surface	Aluminium	Silver coloured anodized	-	2,500	940.83.12
	ชีลสำหรับยึดผนัง	อะลูมิเนียม	สีเงินอโนไดซ์		3,500	940.83.13
			Stainless steel coloured		2,500	940.83.12
ų, ·			สีสแตนเลส		3,500	940.83.13
Î	Rubber seal for end profile set	Plastic	-	-	2,500	940.83.12
	ซีลยาง	พลาสติก			3,500	940.83.13
	Wall profile set for wall surface	Aluminium	Silver coloured anodized	_	2,500	940.83.22
	ซีลสำหรับยึดผนัง	อะลูมิเนียม	สีเงินอโนไดซ์		3,500	940.83.23
The second se			Stainless steel	_	2,500	940.83.22
			สีสแตนเลส		3,500	940.83.23
<b>A</b>	Wall profile, undrilled 38x21 mm	Aluminium	Silver coloured anodized	8–12.7	2,500	941.24.92
	(WxH) รางสำหรับยึดผนัง 38x21 มม. (กxส)	อะลูมิเนียม	สีเงินอโนไดซ์		3,500	941.24.93
	CONTRACT NOT (INT)		Stainless steel coloured		2,500	941.24.82
			สีสแตนเลส		3,500	941.24.83
	Seal profile for wall profile ซีลสำหรับยางยึดผนัง	Plastic พลาสติก	Black สีดำ	8–12.7	Roll 2.5 m ม้วนละ 2.5 ม.	941.24.08
					Roll 3.5 m ม้วนละ 3.5 ม.	941.24.08
	Centering unit to wall profile อุปกรณ์ยึดบานติดผนัง	Plastic พลาสติก	Black สีดำ	8–12.7	-	941.24.04
•	Centering unit for glass sliding door อุปกรณ์ยึดบานสำหรับบานเลื่อนกระจก	Plastic พลาสติก	Gray สีเทา	8–12.7	_	941.24.04

6

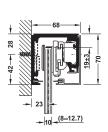


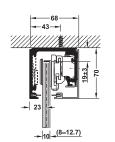
Tracks and รางบนและอุท		Material วัสดุ	Finish ã	Length mm ความยาว มม.	Cat. No. รหัสสินค้า
	Top track set for wall mounting, predrilled incl. cover profile and black rubber	Aluminium อะลูมิเนียม	รilver coloured anodized สีเงินอโนไดซ์	2,500	940.83.325
	รางสำหรับติดตั้งเข้าผนัง พร้อมฝาครอบและซีล พร้อมรูนำร่อง		Stainless steel coloured สีสแตนเลส		940.83.326
<u></u>	Top track set, ceiling mounting, without fix glass, predrilled incl. cover profile and black rubber	Aluminium อะลูมิเนียม	Silver coloured anodized สีเงินอโนไดซ์	2,500	940.83.425
	รางบนสำหรับติดตั้งเพดาน พร้อมฝาครอบและซีล พร้อมรู นำร่อง		Stainless steel coloured สีสแตนเลส		940.83.426
	Top track set, predrilled for ceiling mounting and fixed glass profile incl. cover profile and black rubber	Aluminium อะลูมิเนียม	Silver coloured anodized สีเงินอโนไดซ์	2,500	940.83.525
	รางบนสำหรับติดตั้งเพดาน และกระจกบานตาย พร้อมฝาครอบและซีล พร้อมรูนำร่อง		Stainless steel coloured สีสแตนเลส	-	940.83.526
	Top track set, predrilled for integrated ceiling mounting and fixed glass profile incl. lower cover profile and black rubber	Aluminium อะลูมิเนียม	Silver coloured anodized สีเงินอโนไดซ์	2,500	940.83.625
	รางสำหรับติดตั้งเพดานและผนัง และกระจกบานตาย พร้อม ฝาครอบด้านล่างและซีลพร้อมรูนำร่อง		Stainless steel coloured สีสแตนเลส	-	940.83.626
	Profile set for fixed glass incl cover profile and countersunk screw 5.5x19 mm	Aluminium อะลูมิเนียม	Silver coloured anodized สีเงินอโนไดซ์	2,500	940.83.825
	อุปกรณ์หนีบยกระจกบานตาย พร้อมฝาครอบและสกรูขนาด 5.5x19 มม.		Stainless steel coloured สีสแตนเลส	-	940.83.826
	Bottom/wall profile to fixed glass, predrilled	Aluminium	Silver coloured anodized	4,000	940.41.540
	รางล่าง/ผนัง สำหรับกระจกบานตาย พร้อมรูนำร่อง	อะลูมิเนียม	สี่เงินอโนไดซ์	6,000	940.41.560
			Stainless steel coloured	4,000	940.41.541
			สีสแตนเลส	6,000	940.41.561
	Rubber profile to fixed glass 8-9.9 mm ชีลสำหรับกระจกหนา 8-9.9 มม.	Plastic พลาสติก	Black สีดำ	Roll 10 m ม้วนละ 10 ม.	940.41.060
	Rubber profile to fixed glass 10-12 mm ซีลสำหรับกระจกหนา 10-12 มม.	Plastic พลาสติก	Black สีดำ	Roll 10 m ม้วนละ 10 ม.	940.41.059
	Bottom/wall glass retainer piece, predrilled with rubber profile for 8-9.9 mm	Aluminium อะลูมิเนียม	Silver coloured anodized สีเงินอโนไดซ์	50	940.41.057
	อุปกรณ์ยึดกระจกสำหรับด้านล่าง/ผนัง พร้อมรูนำร่องและ ชีล สำหรับกระจกหนา 8-9.9 มม.		Stainless steel coloured สีสแตนเลส		940.41.058
and an	Bottom/wall glass retainer piece, predrilled with rubber profile for 10-12 mm	Aluminium อะลูมิเนียม	Silver coloured anodized สีเงินอโนไดซ์	50	940.41.054
	อุปกรณ์ยึดกระจกสำหรับด้านล่าง/ผนัง พร้อมรูนำร่องและ ชีล สำหรับกระจกหนา 10-12 มม.		Stainless steel coloured สีสแตนเลส		940.41.055



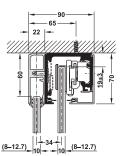
# Wall mounting and ceiling installation

รูปแบบการติดตั้งบนผนังและเพดาน

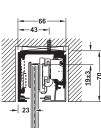




Without fixed glass สำหรับติดตั้งไม่มีบานตาย

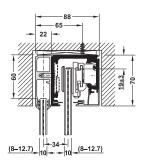


With profile to fixed glass ติดตั้งลอยไม่ฝังรางล่าง สำหรับบานตาย



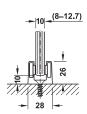
-10-(8-12.7)

Integrated without fixed glass สำหรับซ่อนรางไม่มีบานตาย

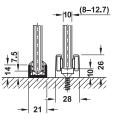


Integrated with profile fixed glass สำหรับซ่อนรางติดตั้งบานตาย

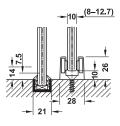
#### Floor guide กันแกว่งบาน



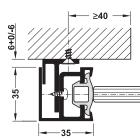
Floor guide ติดตั้งโดยกันแกว่งบาน



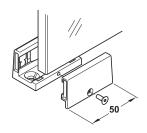
Bottom profile to fixed glass ติดตั้งลอยไม่ฝังรางล่างสำหรับ บานตาย



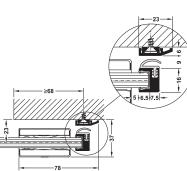
Recess mounted bottom profile to fixed glass ติดตั้งแบบฝังรางล่างสำหรับบานตาย



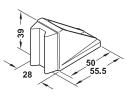
Wall profile set include rubber seal การติดตั้งรางซีลที่ผนัง



Wall profile set include rubber seal การติดตั้งรางที่ผนัง



End profile wall installation include rubber seal ติดตั้งบานเลื่อน





Sliding and Folding Door Fittings Sliding Door Fittings–Glass Doors อุปกรณ์บานเลื่อนและบานเฟี้ยม อุปกรณ์บานเลื่อนกระจก\_\_\_\_





New products and systems: www.hafelethailand.com/www.hafele.co.th ผลิตภัณฑ์และนวัตกรรมใหม่: www.hafelethailand.com/www.hafele.co.th



# Folding door fitting Fold 30-L

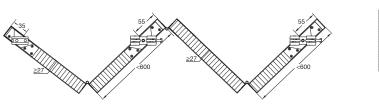
อุปกรณ์บานเฟี้ยม รุ่น Fold 30-L

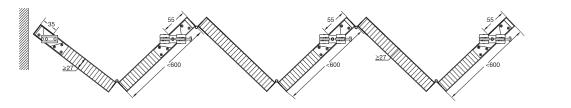




Top view installation ภาพโดยรวมสำหรับการติดตั้ง

6





Folding door fitting set, without running track อุปกรณ์บานเฟี้ยมครบชุด (ไม่รวมรางบน)	Cat. No. รหัสสินค้า
For 3-leaf door, without soft closing mechanism สำหรับ 3 บาน ไม่มีระบบการปิดแบบนุ่มนวล	943.10.013
For 4-leaf door, without soft closing mechanism สำหรับ 4 บาน ไม่มีระบบการปิดแบบนุ่มนวล	943.10.014
For 6-leaf door, without soft closing mechanism สำหรับ 6 บาน ไม่มีระบบการปิดแบบนุ่มนวล	943.10.016

Packing: 1 set ขนาดบรรจุ: 1 ขุด

#### Features

- For 3- to 6-leaf folding door installation
- Suitable for light weight doors
- For odd or even number of leafs
- Height adjustable

#### Technical data

- Max. door weight per leaf: 30 kg
- Min. door thickness: 27 mm

#### คุณสมบัติ

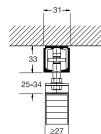
- สำหรับบานเฟี้ยม 3-6 บาน
- เหมาะสำหรับบานที่มีน้ำหนักเบา
- สำหรับบานจำนวนคี่หรือจำนวนคู่
- ความสูงบานสามารถปรับได้

# ข้อมูลทางเทคนิค

- สามารถรับน้ำหนักบานประตูสูงสุด 30 กก. ต่อหนึ่งบานประตู
- ความหนาบานอย่างน้อย 27 ้มม.

# Ceiling installation

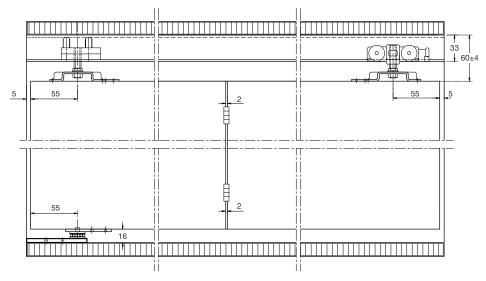
การติดตั้งบนเพดาน





Section trolley hanger and guide

ระยะการติดตั้งลูกล้อและกันแกว่งบาน



Set consisting of ประกอบด้วย		Material วัสดุ	Finish สี	For 3-leaf สำหรับ 3 บาน	For 4-leaf สำหรับ 4 บาน	For 6-leaf สำหรับ 6 บาน	Cat. No. รหัสสินค้า
	Running gear with 4 plastic wheels ลูกล้อพลาสติก	Steel เหล็ก	Galvanized กัลวาไนซ์	1 pc. 1 ขึ้น	2 pcs. 2 ขึ้น	3 pcs. 3 ขึ้น	941.02.021
	Top pivot จุดหมุนบน	Steel เหล็ก	Galvanized กัลวาไนซ์	1 pc. 1 ขึ้น	1 pc. 1 ขึ้น	1 pc. 1 ขึ้น	941.04.021
0.990	Bottom pivot จุดหมุนล่าง	Steel เหล็ก	Galvanized กัลวาไนซ์	1 pc. 1 ขึ้น	1 pc. 1 ขึ้น	1 pc. 1 ขึ้น	407.58.011
	Hinge screw-on บานพับ	Stainless Steel (304) สแตนเลส (304)	Matt สีด้าน	6 pcs. 6 ขึ้น	9 pcs. 9 ขึ้น	15 pcs. 15 ขึ้น	926.22.903
	Floor guide roller, Ø10mm อุปกรณ์กันแกว่ง Ø10มม.	Steel เหล็ก	Galvanized กัลวาไนซ์	1 pc. 1 ขึ้น	2 pcs. 2 ขึ้น	3 pcs. 3 ขึ้น	940.42.032

#### Order reference

Catalogue numbers refer to 1 piece. Please indicate the quantities when ordering individual parts. Please order 2 sets for 2-leaf sliding doors

#### ข้อแนะนำในการสั่งซื้อ

สินค้าที่ระบุในแคตตาล็อกขายเป็นขิ้น กรุณาระบุจำนวนของสินค้าที่ต้องการสั่ง สำหรับบานเลื่อนคู่ กรุณาสั่งซื้อสินค้าจำนวน 2 ชุด

Tracks		Material	Finish	Length mm	Cat. No.
รางบน		วัสดุ	สี	ความยาว มม.	รหัสสินค้า
///	Single running track, 31 x 33 mm (W x H)	Aluminium	Clear anodized	2,000	940.43.922
	รางบน 31 x 33 มม. (ก x ส)	อะลูมิเนียม	สีเงินอโนไดซ์	3,000	940.43.932
9				4,000	940.43.942
				6,000	940.43.962
	Bottom guide channel	Aluminium	Mill	2,000	940.42.201
	รางล่าง	อะลูมิเนียม	แบบไม่ชุบผิว	3,000	940.42.301
				4,000	940.42.401
				6,000	940.42.601

6



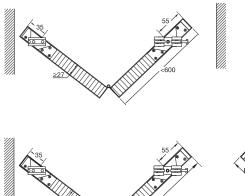
# Folding door fitting Fold 50-L

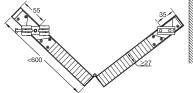
อุปกรณ์บานเฟี้ยม รุ่น Fold 50-L





# Top view installation ภาพโดยรวมสำหรับการติดตั้ง





Folding door fitting set, without running track	Cat. No.
อุปกรณ์บานเพี้ยมครบชุด (ไม่รวมรางบน)	รหัสสินค้า
For 2-leaf door, without soft closing mechanism สำหรับ 2 บาน ไม่มีระบบการปิดแบบนุ่มนวล	943.10.032

Packing: 1 set ขนาดบรรจุ: 1 ชุด

# Features

- For wall units and dividing panels
- Simple installation without routering or grooving
- Maximum running performance
- Height adjustable

# Technical data

- Max. door weight per leaf: 50 kg
- Min. door thickness: 27 mm
- Max. door width per leaf: 600 mm

# คุณสมบัติ

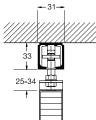
- •่ เป็นผนังสำหรับกั้นห้อง
- ง่ายต่อการติดตั้งไม่ต้องใช้เครื่องมือเจาะบาน
- ประสิทธิภาพของลูกล้อปราศจากเสียงรบกวน
- สามารถปรับความสูงบานได้

# ข้อมูลทางเทคนิค

- สามารถรับน้ำหนักบานประตูสูงสุด 50 กก. ต่อหนึ่งบานประตู
- สำหรับบานหนาอย่างน้อย 27 ้มม.
- สำหรับบานกว้างไม่เกิน 600 มม. ต่อบาน

#### Ceiling installation

การติดตั้งบนเพดาน



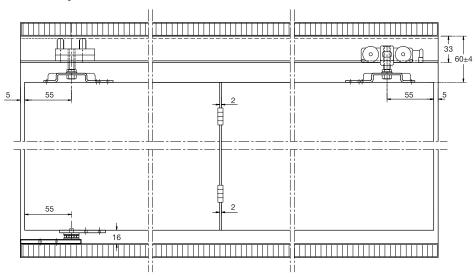
≥27





Section trolley hanger and guide

ระยะการติดตั้งลูกล้อและกันแกว่งบาน



Set consisting of ประกอบด้วย		Material วัสดุ	Finish สี	For 1-leaf สำหรับ 1 บาน	Cat. No. รหัสสินค้า
	Running gear with 4 plastic wheels ลูกล้อพลาสติก 4 ล้อ	Steel เหล็ก	Galvanized กัลวาไนซ์	1 pc. 1 ขึ้น	941.02.021
	Top pivot จุดหมุนบน	Steel เหล็ก	Galvanized กัลวาไนซ์	1 pc. 1 ขึ้น	941.04.021
0000	Bottom pivot จุดหมุนลาง	Steel เหล็ก	Galvanized กัลวาไนซ์	1 pc. 1 ขึ้น	407.58.011
	Hinge screw-on บานพับ	Stainless Steel (304) สแตนเลส (304)	Matt สีด้าน	3 pc. 3 ขึ้น	926.22.903

#### Order reference

Catalogue numbers refer to 1 piece. Please indicate the quantities when ordering individual parts. Please order 2 sets for 2-leaf sliding doors.

# ข้อแนะนำในการสั่งซื้อ

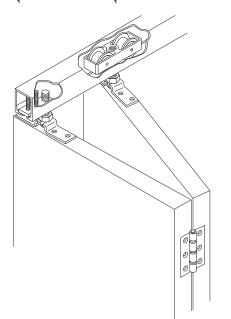
สินค้าที่ระบุในแคตตาล็อกขายเป็นขึ้น กรุณาระบุจำนวนของสินค้าที่ต้องการสั่ง สำหรับบานเลื่อนคู่ กรุณาสั่งซื้อสินค้าจำนวน 2 ชุด

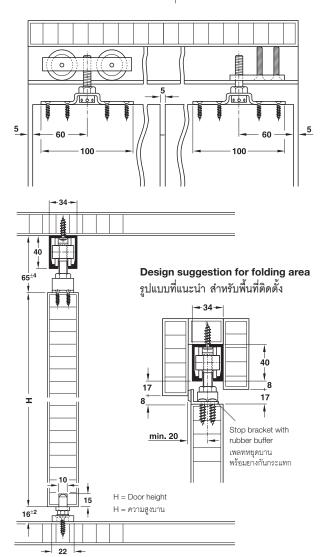
Tracks and accessories รางบนและอุปกรณ์เสริม		Material วัสดุ	Finish สี	Length mm ความยาว มม.	Cat. No. รหัสสินค้า
	Single running track, 31 x 33 mm (W x H)	Aluminium	Clear anodized	2,000	940.43.922
	รางบน 31 x 33 มม. (ก x ส)	อะลูมิเนียม	สีเงินอโนไดซ์	3,000	940.43.932
				4,000	940.43.942
				6,000	940.43.962



# Folding door fitting Bifold 40 HAWA

อุปกรณ์บานเฟี้ยม รุ่น Bifold 40 HAWA





#### Features

- For 2-leaf bifold door installation
- Fittings are surface mounted, no recessing or grooving required
- Smooth and quiet operation
- Bottom guide channel not required
- High-quality folding door fitting for large wall units or living-room cabinets as well as partitions

#### Technical data

- Max. door weight per leaf: 40 kg
- Min. door thickness: 26 mm
- Max. door width per leaf: 600 mm

#### Material/Finish

- Running track aluminium clear anodized
- Running gear with nylon rollers
- Butt hinge steel galvanized
- Stop bracket steel with rubber buffer

# คุณสมบัติ

- สำหรับการติดตั้งบานเฟี้ยม 2 บาน
- อุปกรณ์ติดตั้งง่าย ไม่ต้องขุดฝังอุปกรณ์
- การเปิดปิดนุ่มนวลและปราศจากเสียงรบกวน
- ไม่ต้องใช้รางล่าง
- อุปกรณ์บานเฟี้ยมอย่างดีสำหรับบานขนาดใหญ่ หรือห้องนั่งเล่น รวมถึง ผนังกั้นห้อง

# ข้อมูลทางเทคนิค

- สามารถรับน้ำหนักบานประตูสูงสุด 40 กก. ต่อหนึ่งบานประตู
- ความหนาของประตูอย่างน้อย 26 มม.
- ประตูกว้างไม่เกิน 600 มม. ต่อหนึ่งบานประตุ

#### วัสดุ/สี

- รางบน อะลูมิเนียม อโนไดซ์
- ขุดลูกล้อ ไน้ล่อน
- บานพับ เหล็กชุบนัลวาไนซ์
- ตัวหยุดบาน เหล็กพร้อมยางกันชน

Folding door fitting set, without running track	Cat. No.
อุปกรณ์บานเฟี้ยม (ไม่รวมรางบน)	รหัสสินค้า
For 2-leaf Bifold doors อุปกรณ์ครบชุดสำหรับบานเพี้ยม 2 บาน	407.58.003

Packing: 1 set ขนาดบรรจ: 1 ขุด



Set consisting of ประกอบด้วย			Cat. No. รหัสสินค้า
	Running gear, with nylon rollers ลูกล้อ	1 pc. 1 ชิ้น	940.80.012
I THI	Suspension plate, M10 bolt and mounting screws แผ่นเพลทแขวนบาน สกรู M10	2 pcs. 2 ขึ้น	940.80.023
	Top pivot plate จุดหมุนบน	1 pc. 1 ขึ้น	407.58.010
0000	Bottom pivot จุดหมุนล่าง	1 pc. 1 ขึ้น	407.58.011
	Hinge screw-on บานพับ	3 pcs. 3 ขึ้น	926.22.903
	Height adjusting pin, steel อุปกรณ์ปรับบานขึ้น-ลง	1 pc. 1 ขึ้น	940.40.091
	Stop bracket ตัวหยุดบาน	1 pc. 1 ขึ้น	407.58.020

#### Order reference

Catalogue numbers refer to 1 piece. Please indicate the quantity when ordering individual parts. For a 4-leaf opening where 2 leaves fold to the left and 2 leaves fold to the right side of the opening, please order 2 sets of the 2-leaf bifold fitting.

#### ข้อแนะนำในการสั่งซื้อ

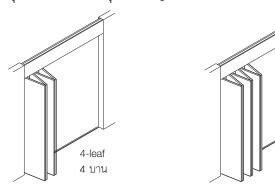
สินค้าขายเป็นขึ้น กรุณาระบุจำนวนของสินค้าที่ต้องการสั่ง เมื่อท่านชื่อสินค้าแยกชุด สำหรับบานเปิด 4 บาน ซึ่งสองบานด้านซ้าย และสองบานด้านขวา กรุณาสั่งซื้อชุดอุปกรณ์บานเฟี้ยม 2 ชุด

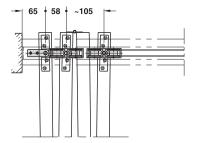
Tracks รางบน	Length mm ความยาว มม.	Cat. No. รหัสสินค้า
	2,000	940.80.200
	3,000	940.80.300
	4,000	940.80.400
	6,000	940.80.600

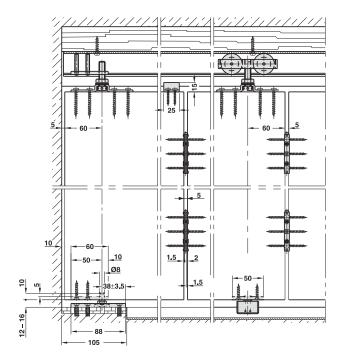


# Folding door fitting Folding 30 HAWA

อุปกรณ์บานเฟี้ยม รุ่น Folding 30 HAWA







#### Features

- For 4- and 6-leaf folding door installation
- Fittings are surface mounted, no recessing or grooving required
- Smooth and quiet operation
- High-quality folding door fitting for partitions

### Technical data

- Max. door weight per leaf: 30 kg
- Min. door thickness: 26-45 mm
- Max. door width per leaf: 600 mm

# Material/Finish

- Running track aluminium clear anodized
- Butt hinge steel galvanized
- Bottom guide channel aluminium clear anodized

### คุณสมบัติ

6-leaf

6 บาน

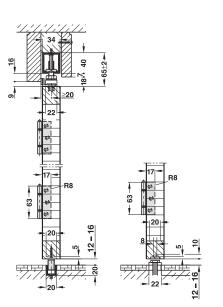
- •่ สำหรับการติดตั้งบานเฟี้ยม 4 บาน และ 6 บาน
- อุปกรณ์ติดตั้งง่าย ไม่จำเป็นเซาะร่องบานประตู
- การเปิดปิดนุ่มนวลและปราศจากเสียงรบกวน
- อุปกรณ์บาน<sup>เ</sup>ฟี้ยมสำหรับผนังกั้นห้อง

# ข้อมู่ลทางเทคนิค

- สามารถรับน้ำหนักบานประตูสูงสุด 30 กก. ต่อหนึ่งบานประตู
- ความหนาของประตูอย่างน้อย 26-45 มม.
- ประตูกว้างไม่เกิน 600 มม. ต่อหนึ่งบานประตุ

### วัสดุ/สี

- รางบน อะลูมิเนียม อโนไดซ์
- บานพับ เหล็กชุบนัลวาไนซ์
- รางล่าง อะลูมิเนี้ยม อโนไดซ์



Folding door fitting set<br/>อุปกรณ์บานเพี้ยม รุ่นCat. No.<br/>รหัสสินค้าFitting for 4-leaf folding doors, without running track<br/>อุปกรณ์ครบขุดสำหรับบานเพี้ยม 4 บาน (ไม่รวมรางบน)407.58.004Fitting for 6-leaf folding doors, without running track<br/>อุปกรณ์ครบขุดสำหรับบานเพี้ยม 6 บาน (ไม่รวมรางบน)407.58.006

ขนาดบรรจุ: 1 ชุด

We reserve the right to alter specifications without notice (HTH Architectural Hardware 2019). บริษัทฯ ขอสงานการเปลี่ยนแปลงรายละเอียดโดยบิได้มีการแจ้งล่างหน้า (อุปกรณ์ชาร์ดแวร์ 2562)



Set consisting of ประกอบด้วย		Quantity for 4-leaf สำหรับ 4 บาน	Quantity for 6-leaf สำหรับ 6 บาน	Cat. No. รหัสสินค้า
	Running gear, with nylon rollers ชุดลูกล้อ	2 pcs. 2 ขึ้น	3 pcs. 3 ขึ้น	940.80.012
	Suspension plate, M10 bolt and mounting screws แผ่นเพลทแขวนบาน สกรู M10	3 pcs. 3 ขึ้น	4 pcs. 4 ขึ้น	940.80.023
	Top pivot plate จุดหมุนบน	1 pc. 1 ขึ้น	1 pc. 1 ขึ้น	407.58.010
0.000	Bottom pivot จุดหมุนล่าง	1 pc. 1 ขึ้น	1 pc. 1 ขึ้น	407.58.011
	Hinge screw-on บานพับ	9 pcs. * 9 ขึ้น	15 pcs. * 15 ขึ้น	926.22.903
	Height adjusting pin, steel อุปกรณ์ปรับบานขึ้น-ลง	1 pc. 1 ขึ้น	1 pc. 1 ขึ้น	940.40.091
C. C	Stop bracket ดัวหยุดบาน	2 pcs. 2 ขึ้น	3 pcs. 3 ขึ้น	407.58.020

### Order reference

Catalogue numbers refer to 1 piece. Please indicate the quantity when ordering individual parts. For a 4-leaf opening where 2 leaves fold to the left and 2 leaves fold to the right side of the opening, please order 2 sets of the 2-leaf bifold fitting.

# ข้อแนะนำในการสั่งซื้อ

สินค้าขายเป็นขึ้น กรุณาระบุจำนวนของสินค้าที่ต้องการสั่ง เมื่อท่านชื่อสินค้าแยกชุด สำหรับบานเปิด 4 บาน ซึ่งสองบานด้านซ้าย และสองบานด้านขวา กรุณาสั่งซื้อชุดอุปกรณ์บานเพี้ยม 2 ชุด

* Butt hinges incl	in fitting set are	for a max.door height of 2,200 mm
Dutt minges inci.	in nuing set are	101 a max.0001 neight 01 2,200 mm

Please order additional hinges based on the chart below:

 บานพับรวมอยู่ในชุดอุปกรณ์สำหรับบานประตูสูงไม่เกิน 2,200 มม. กรุณาสั่งซื้อบานพับเพิ่มตามรายละเอียดต่อไปนี้ ความสูงประตู จำนวนบานพับที่ต้องใช้
 2,700 mm = 4

Door height	Hinges r	required per leaf	้ ความสูงประตู	จำนวนบา	นพับที่ต้องใช้	
up to 2,700 mm	=	4	2,700 mm	=	4	
up to 3,200 mm	=	5	3,200 mm	=	5	
Rupping track		Longth mm				Cat

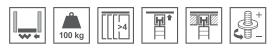
Running track	Length mm	Cat. No.
รางบน	ความยาว มม.	รหัสสินค้า
	2,000	940.80.200
	3,000	940.80.300
	4,000	940.80.400
	6,000	940.80.600

Additional components อุปกรณ์เสริม		Length mm ความยาว มม.	Cat. No. รหัสสินค้า
• <u>•</u> ••	Lower guide plate with plastic slider free of play อุปกรณ์กันแกว่ง (ไกด์ล่าง)	-	9403.04.030
	Bottom guide channel, 20 x 20 mm รางล่าง 20 x 20 มม.	2,000	941.00.920
		4,000 6,000	941.00.940 941.00.960



# Folding wall and access door fitting Fold 100-T SLIDO

อุปกรณ์ผนังบานเฟี้ยม รุ่น Fold 100-T SLIDO

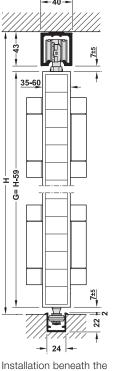






-43--7/

### Installation dimensions ระยะการติดตั้ง



////X	///		//.
	E		<u> </u>
35-60		-	7±5
		L	c
<u> </u>		F r	I
			7±5
		1	23
	24	-	4
Installati	on wi	th s	uspende

-11.3

42.4

Installation beneath the ceiling with floor guide การติดตั้งใต้เพดานและ รางกันแกว่ง Installation with suspended ceiling with floor spring การติดตั้งใต้เพดานแบบช่อน รางและกันแกว่ง

- One fitting for corner and centre suspension.
- ใช้อุปกรณ์เดียวกันสำหรับบานเฟี้ยมกลางบานและบานเฟี้ยมริมบาน 🗖

### Features

- For flexible room partitioning and screens
- Height adjustable door leaf: ±5 mm
- Centre and corner suspension

#### Technical data

- Max. door weight per leaf: 100 kg
- Max. door height: 3,500 mm
- Door width: 500–1,000 mm
- Door thickness: 35–60 mm
- Internal opening width: 1-sided system 6 mm, 2-sided system 12 mm

### คุณสมบัติ

- สำหรับห้องที่ต้องการกั้นผนัง
- สามารถปรับความสูงต่ำบาน ±5 มม.
- อุปกรณ์สามารถติดตั้งได้แบบเฟี้ยมกลางบานและริมบาน

## ข้อมูลทางเทคนิค

- สามารถรับน้ำหนักบานสูงสุดต่อบาน: 100 กก.
- ความสูงบานสูงสุด: 3,500 มม.
- ความกว้างบานสูงสุด: 500-1,000 มม.
- ความหนาบาน: 35-60 มม.
- ความกว้างช่องเปิด: สำหรับด้านเดียวรางยาว 6 มม., สำหรับสองด้านรางยาว 12 มม.

### Note

Please see installation instructions for exact calculation of door width and required door preparation details. Number of flange hinges depends on the door height. The corner suspension version of Slido-Fold systems always requires bottom guide tracks. Only systems with max. 2 doors on both sides are an exception. These systems do not necessarily require bottom guide tracks.Installation without (standard) or with bottom track is optional with centre suspension version.

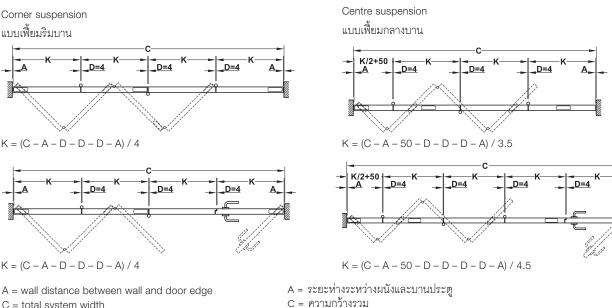
### หมายเหตุ

กรุณาศึกษาข้อมูลการคำนวนขนาดความกว้างและการเตรียมหน้างาน จำนวนบานพับขึ้นอยู่กับความสูงบานประตู สำหรับรูปแบบแขวนริมบาน จำเป็นต้องมีรางล่าง ยกเว้นติดดั้ง 2 บาน สำหรับรูปแบบแขวนกลางบาน เป็นทางเลือกติดตั้งแบบไม่มาตรฐาน



### Calculation of door width

วิธีการคำนวณความกว้างบาน



D = ระยะห่างระหว่างบาน

K = ความกว้างบาน

- C = total system width
- D = gap dimension
- K = door width

#### Note

Other processing dimensions and further details can be found in the installation instructions.

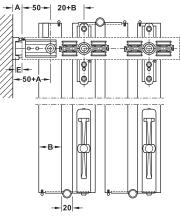
# หมายเหตุ

รายละเอียดอื่นๆ สามารถศึกษาได้จากคู่มือการติดตั้ง

### Wall connection with folding panels ระยะติดตั้งบานเฟี้ยมเข้ากับผนัง

# Corner suspension

แบบเฟี้ยมริมบาน



A = wall distance between wall and door edge B = door thickness

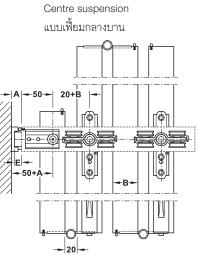
E = opening width rotating range

В	35–44 mm	45–54 mm	55–60 mm
Е	5 mm	7 mm	9 mm

### Note

Other wall connection options can be found in the installation instructions.

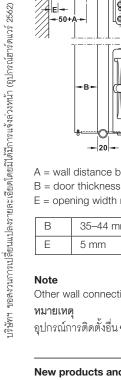
อุปกรณ์การติดตั้งอื่นๆ สามารถศึกษาจากคู่มือการติดตั้ง



A = ระยะห่างระหว่างผนังและบานประตู

- B = ความหนาบาน
- E = ความกว้างบานในระยะหมุนบานประตู

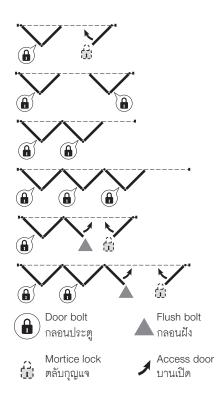
We reserve the right to alter specifications without notice (HTH Architectural Hardware 2019).



New products and systems: www.hafelethailand.com/www.hafele.co.th ผลิตภัณฑ์และนวัตกรรมใหม่: www.hafelethailand.com/www.hafele.co.th

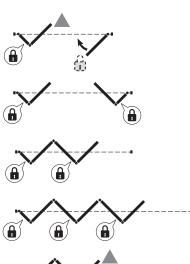


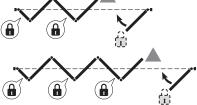
# Corner suspension แบบเฟี้ยมริมบาน



Centre suspension

แบบเฟี้ยมกลางบาน







Corner suspension แบบเฟี้ยมริมบาน	Centre suspension แบบเฟี้ยมกลางบาน	Fitting sets อุปกรณ์บานเฟี้ยม รุ่น	Supplied with ประกอบด้วย	Cat. No. รหัสสินค้า
For systems with bo สำหรับติดตั้งพร้อมล่างร่		, , , , , , , , , , , , , , , , , , ,		I
		Basic set ขุดมาตรฐาน	1 Running gear, 4 Rollers with support flange, 2 Pivot bearings (1 each top/bottom), 1 Guide, 1 Centring set for door ลูกล้อพร้อมเพลทแขวนบาน 1 ขิ้น ลูกกลิ้งพร้อมหน้า แปลนรองรับ 4 ขิ้น, จุดหมุน 2 ขิ้น (บน/ล่าง อย่างละ 1 ขิ้น), กันแกว่ง 1 ขิ้น อุปกรณ์ยึดกลางบาน 1 ขิ้น	943.55.000
	₩₩ <u>₩</u>	Additional set ชุดเสริมบาน	1 running gear, 4 rollers with support flange 1 guide, 1 centring set for door ลูกล้อพร้อมเพลทแขวนบาน 1 ขึ้น ลูกกลิ้งพร้อมหน้า แปลนรองรับ 4 ขึ้น, กันแกว่ง 1 ขึ้น อุปกรณ์ยึดกลางบาน 1 ขึ้น	943.55.002
	NAA j	Set for access door, for folding wall ขุดสำหรับบานเฟี้ยมสุดท้าย	1 Set of locking components for flush bolt อุปกรณ์ล็อคสำหรับกลอนฝัง 1 ชุด	943.55.003
	kara j	Set for access door อุปกรณ์ครบขุดสำหรับทางเข้า	2 Pivot bearings (1 each top/bottom) 1 Set of locking components for flush bolt จุดหมุน 2 ขึ้น (บน/ล่าง อย่างละ 1 ขึ้น) อุปกรณ์ล็อคสำหรับกลอนฝัง 1 ชุด	943.55.004
For systems withou สำหรับติดตั้งแบบไม่มีรา	it bottom track (syste เงล่าง (แบบเฟี้ยมริมบานติ	ms with corner suspension ดตั้งสูงสุด 2 บาน)	version with max. 2 doors on both sides)	
	<del>WW j</del>	Basic set ชุดมาตรฐาน	<ol> <li>Running gear, 4 Rollers with support flange,</li> <li>Pivot bearings (1 each top/bottom), 1 Guide,</li> <li>Centring set for door</li> <li>ลูกล้อพร้อมเพลทแขวนบาน 1 ขึ้น ลูกกลิ้งพร้อมหน้า แปลนรองรับ 4 ขึ้น, จุดหมุน 2 ขึ้น (บน/ล่าง อย่างละ 1 ขึ้น), กันแกว่ง 1 ขึ้น</li> <li>อุปกรณ์ยึดกลางบาน 1 ขึ้น</li> </ol>	943.55.001

$\nabla$	₩₩ <u></u>		ลูกล้อพร้อมเพลทแขวนบาน 1 ขิน ลูกกลิงพร้อมหน้า แปลนรองรับ 4 ขิ้น, จุดหมุน 2 ขิ้น (บน/ล่าง อย่างละ 1 ขิ้น), กันแกว่ง 1 ขิ้น อุปกรณ์ยึดกลางบาน 1 ขิ้น	
_	₩₩ j	Additional set ชุดเสริมบาน	1 running gear, 4 rollers with support flange 1 centring set for door ลูกล้อพร้อมเพลทแขวนบาน 1 ขึ้น ลูกกลิ้งพร้อมหน้า แปลนรองรับ 4 ขึ้น, อุปกรณ์ยึดกลางบาน 1 ขึ้น	943.55.006
	kov j	Set for access อุปกรณ์ครบชุดสำหรับทางเข้า	2 Pivot bearings (1 each top/bottom) 1 Set of locking components for flush bolt จุดหมุน 2 ขิ้น (บน/ล่าง อย่างละ 1 ขิ้น) อุปกรณ์ล็อคสำหรับกลอนฝัง 1 ชุด	943.55.005

### Order reference

Please order running tracks, guide tracks, hinges and accessories separately.

# ข้อแนะนำการสั่งซื้อ

กรุณาสั่งซื้อรางบน,รางล่าง,บานพับและอุปกรณ์เสริมแยกต่างหาก



Tracks and individual of	components	Material	Finish	Length mm	Cat. No.
รางและอุปกรณ์เสริม		วัสดุ	สี	ความยาว มม.	รหัสสินค้า
	Running track, pre-drilled รางบนพร้อมรูนำร่อง	Aluminium อะลูมิเนียม	Silver coloured anodized สีเงินอโนไดซ์	6,000	943.55.040
				3,000	943.55.041
	Guide track, pre-drilled รางกันแกว่งพร้อมรูนำร่อง	Aluminium อะลูมิเนียม	Silver coloured anodized	6,000	943.55.050
			สีเงินอโนไดซ์	3,000	943.55.051
	Supporting/fascia bracket ฝาครอบราง	Aluminium อะลูมิเนียม	Silver coloured anodized	6,000	943.55.060
			สีเงินอโนไดซ์	3,000	943.55.061
00000	Connection piece for running tracks อุปกรณ์เชื่อมต่อราง	Steel เหล็ก	Galvanized สีกัลวาไนซ์	-	943.55.080
	Butt hinge for flush doors, load bearing capacity 120 kg for 3 pcs	Stainless steel สแตนเลสสตีล	Satin สีด้าน	102	926.98.040
0 0 0	บานพับประตู (รับน้ำหนักได้ถึง 120 กก. สำหรับบานพับ 3 ขิ้น)		Brass plated polished ทองเหลืองเงา		926.98.048
<u></u>	DS 9608 Rebate seal ซีลประตูสำหรับบานมีบังใบ DS 9608	Silicone ซิลิโคน	White สีขาว	25,000	950.09.487
			Beige สีเบจ		950.09.484
			Black สีดำ		950.09.483
000	Floor spring, with rosette and floor socket, for systems without bottom track อุปกรณ์ล็อคลงพื้น สำหรับระบบไม่มีรางล่าง	Steel เหล็ก	Galvanized สีกัลวาไนซ์	-	943.55.070
000	Floor spring, with rosette, for systems with bottom track อุปกรณ์ล็อคลงพื้น สำหรับระบบมีรางล่าง	Steel เหล็ก	Galvanized สีกัลวาไนซ์	-	943.55.071
	Replacement floor socket,for floor spring เบ้ารับกลอน	Aluminium อะลูมิเนียม	Silver coloured anodized สีเงินอโนไดซ์	-	943.55.073
	Hexagon socket key, for floor spring ประแจหกเหลี่ยม	Steel เหล็ก	Galvanized สีกัลวาไนซ์	-	943.55.072
2 Control	Disassembly set, consisting of: 1 disassembly key, 1 open-ended spanner with key size 13 and 17 mm ชุดอุปกรณ์ติดตั้ง	Steel เหล็ก	Galvanized สีกัลวาไนซ์	-	943.55.074

### Required number of hinges for each door จำนวนบานพับสำหรับความสูงบานประตู

	ୟ ସ
Door height mm	Quantity
ความสูงประตู มม.	จำนวน
Up to 2,000	2 pcs.
สูงสุด 2,000	2 ชิ้น
2,001–2,750	3 pcs.
2,001-2,750	3 ขึ้น
2,751–3,500	4 pcs.
2,751-3,500	4 ขึ้น

# Note

Other lock options, e.g. flush bolts, mortice locks and other hinges are available on request. หมายเหตุ

อุปกรณ์ล็อคอื่นๆ เช่น กลอนฝัง, ตลับกุญแจ, และบานพับอื่นๆ สามารถใช้ได้ตามต้องการ



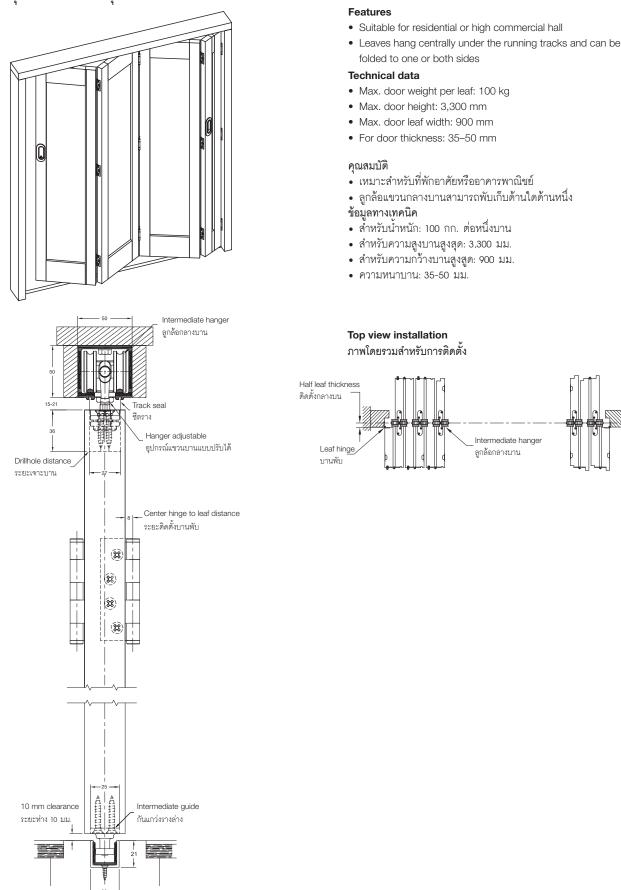


New products and systems: www.hafelethailand.com/www.hafele.co.th ผลิตภัณฑ์และนวัตกรรมใหม่: www.hafelethailand.com/www.hafele.co.th



# Folding door fitting Centrefold 100 AI Fresco

อุปกรณ์บานเฟี้ยม รุ่น Centrefold 100 Al Fresco

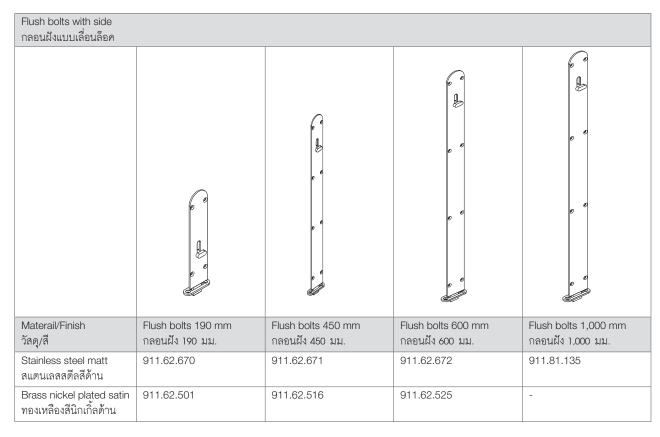




# Set components of Centrefold 100 Al Fresco

อุปกรณ์สำหรับบานเฟี้ยมกลางบาน รุ่น Centrefold 100 AI Fresco

Materail/Finish วัสดุ/สี	2 Intermediate hanger set with guide ขุดลูกล้อพว้อมไกด์ล่าง	1 Non-mortise hinge set บานพับแบบติดลอย	3 Non-mortise hinge set with handle บานพับแบบติดลอย แบบมีมือจับ	Intermediate hinge บานพับตรงกลาง
Stainless steel matt สแตนเลสสตีลสีด้าน	943.50.012	943.14.403	943.14.402	943.14.400



# Order reference

For application installation plase check installation manual.

#### หมายเหตุ

We reserve the right to alter specifications without notice (HTH Architectural Hardware 2019). บริษัทฯ ขอสงวนการเปลี่ยนแปลงรายละเฉียคโดยมีได้มีการแจ้งล่วงหน้า (อุปกรณ์ฮาร์ดแวร์ 2562)

รูปแบบการติดตั้งและการระบุจำนวนกรุณาศึกษาจากคู่มือการติดตั้ง

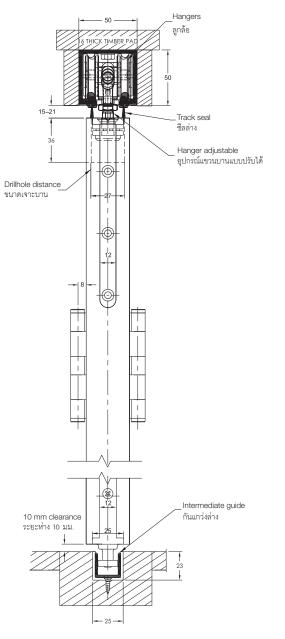
Order reference	
Track and accessories	.page 6.226
ข้อแนะนำการสั่งซื้อ รางและอุปกรณ์เสริม	หน้า 6.226



# Folding door fitting Endfold 100 Al Fresco

อุปกรณ์บานเฟี้ยมริมบาน รุ่น Endfold 100 AI Fresco





## Features

- Suitable for residential or high commercial hall
- Endfold hinges or with pivot function suitable for top hang interior
- Leaves can be folded to one or both sides

### Technical data

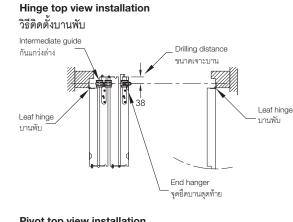
- Max. door weight per door leaf: 100 kg
- Max. door height: 3,300 mm
- Max. door leaf width: 900 mm
- For door thickness: 35–50 mm

### คุณสมบัติ

- •่ เหมาะสำหรับที่พักอาศัยหรืออาคารพาณิชย์
- อุปกรณ์แขวนบานสำหรับภายใน
- บานสามารถพับเก็บด้านใดด้านหนึ่งหรือ 2 ด้าน

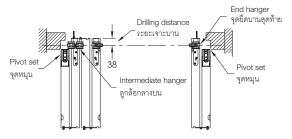
### ข้อมูลทางเทคนิค

- สำหรับน้ำหนัก 100 กก. ต่อหนึ่งบาน
- สำหรับความสูงบานสูงสุด 3,300 มม.
- สำหรับความกว้างบานสูงสูด 900 มม.
- ความหนาบาน 35-50 มม.



# Pivot top view installation

ภาพโดยรวมสำหรับการติดตั้ง

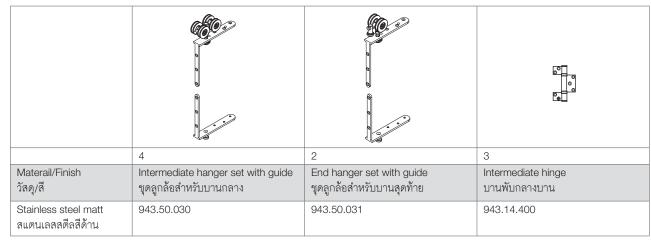


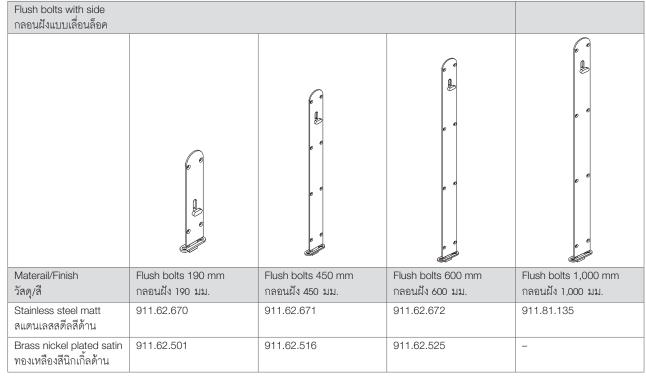


# Set components of Endfold 100 Al Fresco

อุปกรณ์สำหรับบานเฟี้ยมริมบาน รุ่น Endfold 100 AI Fresco

	2	1	3
Materail/Finish วัสดุ/สี	Adjustable pivot set ขุดจุดหมุนแบบปรับได้	Non-mortise hinge set บานพับแบบติดลอย	Hinge set with hinge handle ขุดบานพับแบบติดลอย
Stainless steel matt สแตนเลสสตีลสีด้าน	943.50.020	943.14.403	943.14.402





Order reference Application installation plase see on installation manual ทมายเหตุ: รูปแบบการติดตั้งและการระบุจำนวนกรุณาศึกษาจากคู่มือการติดตั้ง

New products and systems: www.hafelethailand.com/www.hafele.co.th ผลิตภัณฑ์และนวัตกรรมใหม่: www.hafelethailand.com/www.hafele.co.th



# Accessories and tracks for Endfold 100 Al Fresco

อุปกรณ์เสริมและราง สำหรับบานเฟื้ยมริมบาน รุ่น Endfold 100 AI Fresco

Running track		Material	Finish	Length mm	Cat. No.
รางบน		วัสดุ	สี	ความยาว มม.	รหัสสินค้า
	50 x 50 mm (W x H)	Aluminium	Clear anodized	2,000	943.34.920
	50 x 50 มม. (ก x ส)	อะลูมิเนียม	สีอโนไดซ์	3,000	943.34.930
				4,000	943.34.940
				6,000	943.34.960

Bottom guide chann	el	Material	Finish	Length mm	Cat. No.
รางล่าง		วัสดุ	สี	ความยาว มม.	รหัสสินค้า
	20 x 21 x 2 mm (W x H x T)	Aluminium	Clear anodized	2,000	943.33.720
	20 x 21 x 2 มม. (ก x ส x หนา)	อะลูมิเนียม	สีอโนไดซ์	3,000	943.33.730
				4,000	943.33.740
~				6,000	943.33.760

Seals ซีล		Material วัสดุ	Finish สี	Cat. No. รหัสสินค้า
	Frame seal ชีลวงกบ	Plastic พลาสติก	Brown สีน้ำตาล	950.06.201
			White สีขาว	950.06.207
	Door seal with 6 mm thickness ซีลประตู หนา 6 มม.	Plastic พลาสติก	Brown สีน้ำตาล	950.06.711
			White สีขาว	950.06.717
	Track seal ชีลราง	Plastic พลาสติก	-	950.06.291

#### Calculations for length of seals (allowing 1m cutting reserve)

Frame seal length normal= (2x opening width + 2x opening height) +1 m Door seal length (6 mm thickness)= (2x no. of door leaves x opening height) +1 m Track seal length= Opening width + 1m

### การคำนวณความยาวของซีล (1 เมตร สำหรับการตัด)

ความยาวชีลวงกบ = (2x ความกว้างการเปิด + 2x ความสูงทั้งหมด) + 1 เมตร ความยาวชีลประตู (ความหนาซีล 6 มม.) = (2x จำนวนบาน X ความสูงประตู) + 1 เมตร ความยาวชีลราง = ความกว้างการเปิด + 1 เมตร

#### Order reference

Please ask our sales department for planning and installation assistance. The exactly leaf size must be calculated by our sales department directly.

#### หมายเหตุ

กรุณาติดต่อพนักงานขายเพื่อขอรายละเอียดขนาดการตัดบาน และวิธีการเลือกใข้อุปกรณ์ที่ถูกต้อง







# Folding door fitting Fold 100-M/150-M

อุปกรณ์บานเฟี้ยม รุ่น Fold 100-M/150-M





### Features

- For timber door frames
- For 2- to 8-leaf folding doors
- Floating suites possible
- Concealed channel to enhance appearance
- Non-mortise hinges and hanger
- Precision bearings top and bottom to reduce rolling resistance
- Durable polypropylene channel provides quiet operation

### Technical data

- Max. door weight per leaf: 100 or 150 kg
- Max. door height: 3,300 mm (100 kg) or 4,000 mm (150 kg)
- Max. door leaf width: 1,000 mm (100 kg) or 1,200 mm (150 kg)
- Max. leaves: 16 (8 left and 8 right)
- Door thickness: 35–68 mm (100 kg) and 44–68 mm (150 kg)

### Material/Finish

 Material: Running gear nylon rollers with steel precision stainless steel bearings, stainless steel (304) hinges, stainless steel (304) pivot, hanger bodies and bottom guides, bottom guides with sealed precision stainless steel bearings

# คุณสมบัติ

- •่สำหรับบานไม้
- สำหรับบานเฟี้ยม 2-8 บาน
- สามารถติดตั้งแบบไม่ยึดวงกบ (ลอยตัว)
- ติดตั้งแบบซ่อนรางล่างเพิ่มความสวยงาม
- บานพับแบบติดลอย
- ลูกปืนสำหรับลูกล้อด้านบนและด้านล่าง ลดการเสียดสีเพื่อป้องกัน การสึกกร่อน
- ปราศจากเสียงรบกวน เนื่องจากรางผลิตจากโพลีโพเพอลีน

# ข้อมูลทางเทคนิค

- สามารถรับนำหนักบานประตูสูงสุด: 100 และ 150 กก. ต่อหนึ่งบานประตู
- ความสูงของบานประตูสูงสุด: 3,300 มม. (100 กก.)
   หรือ 4,000 มม. (150 กก.)
- ความกว้างบานสูงสุด: 1,000 มม. (100 กก.) หรือ 1,200 มม. (150 กก.)
- จำนวนบานเฟี้ยมสูงสุด 16 บาน (ด้านซ้าย 8 และ ด้านขวา 8)
- ความหนาของบาน 35-68 มม. (100 กก.) หรือ 44-68 มม. (150 กก.) วัสดุ/สี
- ขุ่ดลูกล้อไนล่อนระบบลูกปืน, บานพับสแตนเลส (304), จุดหมุน,
   ตัวแขวนบานและรางล่างสแตนเลส (304), รางและชุดลูกล้อสแตนเลส

150 kg

สำหรับรุ่น 150 กก.



Installation dimension for Fold 100-M/150-M

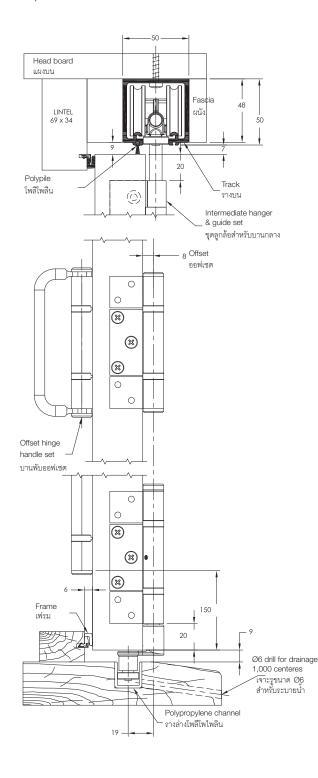
การติดตั้งบานเฟี้ยม รุ่น 100-M/150-M

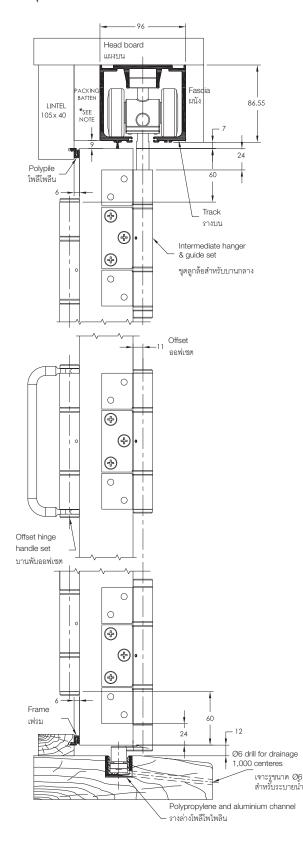
### 100 kg

We reserve the right to alter specifications without notice (HTH Architectural Hardware 2019).

บริษัทฯ ขอสงวนการเปลี่ยนแปลงรายละเอียดโดยมิได้มีการแจ้งล่วงหน้า (จุปกรณ์ฮาร์ดแวร์ 2562)

สำหรับรุ่น 100 กก.



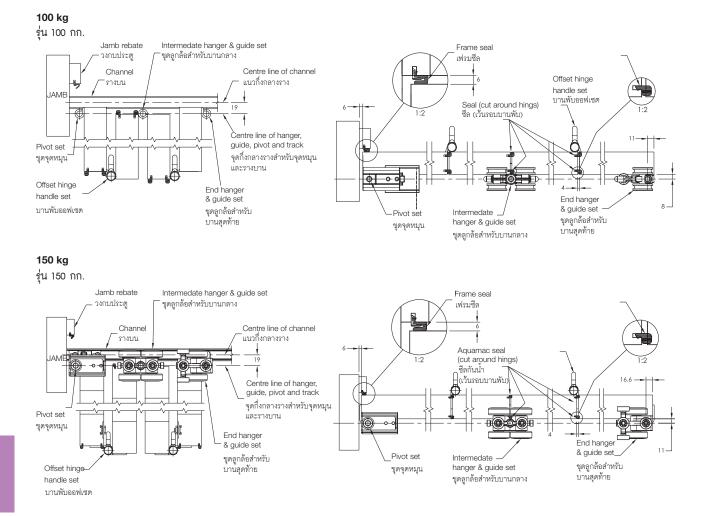


New products and systems: www.hafelethailand.com/www.hafele.co.th ผลิตภัณฑ์และนวัตกรรมใหม่: www.hafelethailand.com/www.hafele.co.th



### Top view closed and opened doors

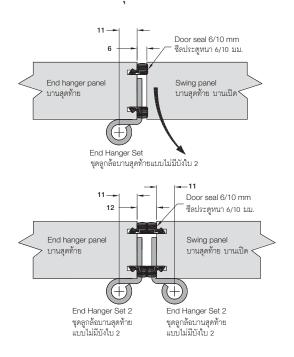
วิธีการติดตั้ง

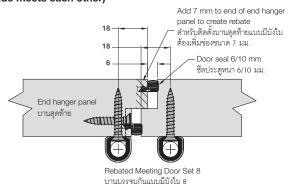


# 6

Overview meeting points (point where the last panels of right/left side meets each other)

วิธีการติดตั้ง สำหรับบานสุดท้ายสองฝั่งที่บรรจบกัน





### Note

Please use on a meeting point always a door seal as following:

- For 100 kg 6 mm door seal
- For 150 kg 10 mm door seal

# หมายเหตุ

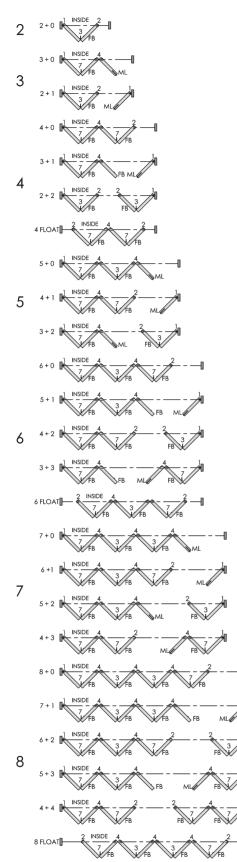
กรุณาสั่งซื้อซีลูเพิ่มสำหรับติดบานสุดท้ายทั้ง 2 บานที่บรรจบกัน

- สำหรับรุ่นน้ำหนัก 100 กก. ใช้ซีลขนาด 6 มม.
- สำหรับรุ่นนำหนัก 150 กก. ใช้ซีลขนาด 10 มม.



## Application overview for outward opening doors

การติดตั้งบานเฟี้ยมแบบเปิดออกด้านนอก



### Part overview

ภาพรวมของอปกรณ์

Symbol สัญลักษณ์	Ref. ตำแหน่ง	Description รายละเอียด
	1	Adjustable pivot set ปรับตำแหน่งจุดหมุน
	1	Jamb hinge บานพับแบบพัง
=	2	End hanger set with guide ชุดลูกล้อบานสุดท้าย
-	3	Hinge set with hinge handle ชุดบานพับเชื่อม แบบมีมือจับ
= =	4	Intermediate hanger set with guide ชุดลูกล้อบานกลาง
-	7	Offset hinge set with hinge handle ชุดบานพับแบบออฟเซท
= =	8	Meeting door set สำหรับบานสุดท้ายที่บรรจบกัน
-	FB	Flush bolt กลอนฝัง
	ML	Mortise lock ตลับกุญแจ

#### Order reference

Mortise lock is optional, please see in this catalogue chapter 2 Jamb hinge is required for oversized doors, please see sets on following pages

# ข้อแนะนำในการสั่งซื้อ

.--กรุณาสั่งซื้อตลับกุญแจสำหรับล็อคแยกต่างหาก รายละเอียดดูใน แคตตาล็อก บทที่ 2 บานพับสำหรับบานเชื่อม จำเป็นสำหรับบานที่มีขนาดใหญ่ กรุณาสั่งซื้ออุปกรณ์หน้าถัดไป

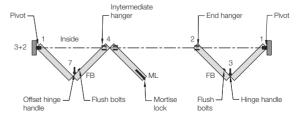
### Note

Instead of 2 end hanger sets with guide (No. 2) you can also choose 1 meeting door set (No. 8). The doors will be rebated on end. Usable for 100 kg

### หมายเหตุ

สำหรับรุ่นน้ำหนักไม่เกิน 100 กก. ชุดลูกล้อบานสุดท้าย (No.2) สามารถเลือกชุด (No.8) แทนได้ ้ส่ำหรับบานสุดท้ายที่มีถังใบ

### Example overview for 3+2 system ตัวอย่างวิธีการติดตั้งบานเฟี้ยมสำหรับ 3 + 2 บาน



New products and systems: www.hafelethailand.com/www.hafele.co.th ผลิตภัณฑ์และนวัตกรรมใหม่: www.hafelethailand.com/www.hafele.co.th



# Fold 100-M

บานเฟี้ยม รุ่น Fold 100-M

### 100 kg hinge and pivot sets

บานพับและจุดหมุน สำหรับบานเฟี้ยมน้ำหนัก 100 กก.

	and a second sec		
	1	2	8
Material/Finish วัสดุ/สี	Adjustable pivot set ชุดจุดหมุนแบบติดลอย	End hanger set non-rebated ชุดลูกล้อบานสุดท้ายแบบไม่มีบังใบ	Meeting door set สำหรับบานสุดท้ายที่บรรจบกัน
Stainless steel matt สแตนเลสสตีลสีด้าน	943.34.004	943.34.048	943.34.096
Brass polished PVD สแตนเลสสีทองเหลืองเงา เคลือบ PVD	943.34.001	943.34.045	943.34.093

	Contract Provent	at the di the di the di	tor and the second s
	4	7	3
Material/Finish วัลดุ/สี	Intermediate hanger set non-mortise ขุดลูกล้อบานเชื่อมพร้อมบานพับ แบบติดลอย	Offset hinge set with hinge handle non-mortise ขุดบานพับแบบออฟเซ็ตพร้อมมือจับ แบบติดลอย	Hinge set with hinge handle nommortise ชุดบานพับแบบติดลอยพร้อมมือจับ แบบไม่มีบังใบ
Stainless steel matt สแตนเลสสตีลสีด้าน	943.34.068	943.34.133	943.34.097
Brass polished PVD สแตนเลสสีทองเหลืองเงา เคลือบ PVD	943.34.062	943.34.135	943.34.099

	de go go.	J. j. e. J.	le a a a a a a a a a a a a a a a a a a a
	7*	3*	1*
Material/Finish วัสดุ/สี	Intermed. offset hinge non-mortise บานพับออฟเซ็ตกลางบานแบบติดลอย	Intermed. hinge non-mortise บานพับสำหรับกลางบานแบบติดลอย	Jamp pivot non-mortise จุดหมุนแบบติดลอย
Stainless steel matt สแตนเลสสตีลสีด้าน	943.34.182	943.34.158	943.34.149
Brass polished PVD สแตนเลสสีทองเหลืองเงา เคลือบ PVD	943.34.181	943.34.157	943.34.151

### Order reference

Please order additional 1<sup>\*</sup>, if the door height is over 2,400 mm for more stability against warping. Please install between top and bottom part of pivot assembly non-mortise. Please order additional for intermediate hinge 7<sup>\*</sup> and 3<sup>\*</sup>

# ข้อแนะนำในการสั่งซื้อ

สำหรับความสูงมากกว่า 2,400 มม. เพื่อป้องกันบานโก่ง กรุณาสั่งซื้อจุดหมุนแบบติดลอย 1\* โดยติดตั้งตรงกลางระหว่างจุดหมุนบนและจุดหมุดล่างจุดหมุน สำหรับบานแรก และกรุณาสั่งซื้อบานพับ 7\* และ 3\* โดยติดตั้งเพิ่มจากชุดบานพับในชุด



Accessories and tracks for Fold 100-M อุปกรณ์เสริมและราง สำหรับบานเฟี้ยม 100-M

Running track รางบน		Material วัสดุ	Finish สี	Length mm ความยาว มม.	Cat. No. รหัสสินค้า
	50 x 50 mm (W x H)	Aluminium	Clear anodized	2000	943.34.920
	50 x 50 มม. (ก x ส)	อะลูมิเนียม	สีอโนไดซ์	3000	943.34.930
				4000	943.34.940
				6000	943.34.960

Bottom guide chanr รางล่าง	iel	Material วัสดุ	Finish สี	Length mm ความยาว มม.	Cat. No. รหัสสินค้า
	20 x 21 x 2 mm (W x H x T)	Aluminium	Clear anodized	2000	943.33.720
		3000	943.33.730		
		4000	943.33.740		
$\checkmark$				6000	943.33.760
	20 x 21 x 2 mm (W x H x T)	Polypropylene	-	2000	943.33.920
	20 x 21 x 2 มม. (n x ส x ทนา) โพลีโพไพลิน	3000	943.33.930		
		4000	943.33.940		
$\checkmark$				6000	943.33.960

Support channel for polypropylene bottom guide Chanel		Material	Finish	Length mm	Cat. No.
รางเสริมสำหรับรางล่างโพลโพไพสิน		วัสดุ	สี	ความยาว มม.	รหัสสินค้า
	25 x 23 x 2 mm (W x H x T)	Aluminium	Clear anodized	2000	943.33.120
	25 x 23 x 2 มม. (ก x ส x หนา)	อะลูมิเนียม	สีอโนไดซ์	3000	943.33.130
				4000	943.33.140
				6000	943.33.160

Support channel fo รางเสริมสำหรับรางอ	or polypropylene bottom guide Chanel ล่างโพลีโพไพลิน	Material วัสดุ	Finish สี	Cat. No. รหัสสินค้า
	Frame seal ชีลวงกบ	Plastic พลาสติก	Brown สีน้ำตาล	950.06.201
<b>V</b>			White สีขาว	950.06.207
	Door seal with 6 mm thickness ซีลประตู หนา 6 มม.	Plastic พลาสติก	Brown สีน้ำตาล	950.06.711
			White สีขาว	950.06.717
	Track seal ชีลราง	Plastic พลาสติก	-	950.06.291

### Calculations for length of seals (allowing 1m cutting reserve)

Frame seal length normal= (2 x opening width + 2 x opening height) +1 m Door seal length (6 mm thickness)= (2 x no. of door leaves x opening height) +1 m Track seal length= Opening width + 1 m

## การคำนวณความยาวของซีล (1 เมตร สำหรับการตัด)

ความยาวซีลวงกบ = (2 x ความกว้างการเปิด + 2 x ความสูงทั้งหมด) + 1 เมตร ความยาวซีลประตู (ความหนาซีล 6 มม.) = (2 x จำนวนบาน x ความสูงประตู) + 1 เมตร ความยาวซีลราง = ความกว้างการเปิด + 1 เมตร

ผลิตภัณฑ์และนวัตกรรมใหม่: www.hafelethailand.com/www.hafele.co.th



# Fold 150-M

บานเฟี้ยม รุ่น Fold 150-M

### 150 kg hinge and pivot sets

บานพับและจุดหมุน สำหรับบานเฟี้ยมน้ำหนัก 150 กก.

	The said of the sa	and Contraction	
	1	2	3
Material/Finish วัสดุ/สี	Pivot assembly non-mortise จุดหมุนแบบติดลอย	End hanger set non-rebated ขุดลูกล้อบานสุดท้ายแบบไม่มีบังใบ	Hinge set with hinge handle non-mortise ชุดบานพับแบบติดลอยพร้อมมือจับดึง
Stainless steel matt สแตนเลสสตีลสีด้าน	943.34.280	943.34.284	943.34.290

		and the and the and
	4	7
Material/Finish วัสดุ/สี	Intermediate hanger set non-mortise ขุดลูกล้อบานเชื่อมพร้อมบานพับ แบบติดลอย	Offset hinge set with hinge handle non-mortise ชุดบานพับแบบออฟเซ็ตพร้อมมือจับ แบบติดลอย
Stainless steel matt สแตนเลสสตีลสีด้าน	943.34.286	943.34.298

	l'of ale of	Jo go go	
	7*	3*	1*
Material/Finish วัสดุ/สี	Intermed. offset hinge non-mortise บานพับออฟเซ็ตกลางบานแบบติดลอย	Intermed. hinge non-mortise บานพับสำหรับกลางบานแบบติดลอย	Jamp pivot non-mortise จุดหมุนแบบติดลอย
Stainless steel matt สแตนเลสสตีลสีด้าน	943.34.296	943.34.288	943.34.282

### Order reference

Please order additional 1\*, if the door height is over 2,400 mm for more stability against warping. Please install between top and bottom part of pivot assembly non-mortise. Please order additional for intermediate hinge 7\* and 3\*

#### ข้อแนะนำในการสั่งซื้อ

้สำหรับความสูงมากกว่า 2,400 มม. เพื่อป้องกันบานโก่งตัว กรุณาสั่งซื้อจุดหมุนแบบติดลอย 1\* โดยติดตั้งตรงกลางระหว่างจุดหมุนบนและจุดหมุดล่างจุดหมุน สำหรับบานแรก และกรุณาสั่งซื้อบานพับ 7\* และ 3\* โดยติดตั้งเพิ่มจากขุดบานพับในชุด



# Accessories and tracks for Fold 150-M

# อุปกรณ์เสริมและราง สำหรับบานเฟี้ยม 150-M

Running track		Material	Finish	Length mm	Cat. No.
รางบน		วัสดุ	สี	ความยาว มม.	รหัสสินค้า
	96 x 87 mm (W x H)	Aluminium	Clear anodized	4000	943.34.941
	96 x 87 มม. (ก x ส)	อะลูมิเนียม	สีอโนไดซ์	6000	943.34.961

Bottom guide chann	el	Material	Finish	Length mm	Cat. No.
รางล่าง		วัสดุ	สี	ความยาว มม.	รหัสสินค้า
	20 x 21 x 2 mm (W x H x T) 20 x 21 x 2 มม. (ก x ส x ทนา)	Aluminium อะลูมิเนียม	Clear anodized สีอโนไดซ์	4000	943.34.942 943.34.962

r polypropylene bottom guide channel างโพลีโพไพลิน	Material วัสดุ	Finish สี	Cat. No. รหัสสินค้า
Frame seal ชีลวงกบ	Plastic พลาสติก	Brown สีน้ำตาล	950.06.201
		White สีขาว	950.06.207
Door seal with 6 mm thickness ซีลประตู หนา 6 มม.	Plastic พลาสติก	Brown สีน้ำตาล	950.06.711
		White สีขาว	950.06.717
Door seal with 10 mm thickness ซีลประตูหนา 10 มม.	Plastic พลาสติก	Brown สีน้ำตาล	950.06.721
		White สีขาว	950.06.727
Track seal ซีลราง	Plastic พลาสติก	-	950.06.291
	างโพลีโพไพลิน Frame seal ซีลวงกบ Door seal with 6 mm thickness ซีลประตู หนา 6 มม. Door seal with 10 mm thickness ซีลประตูหนา 10 มม. Track seal	างโพลีโพไพลิน วัสดุ Frame seal ซีลวงกบ Plastic พลาสติก Door seal with 6 mm thickness ซีลประดู ทนา 6 มม. Plastic พลาสติก Door seal with 10 mm thickness ซีลประดูทนา 6 มม. Plastic พลาสติก Track seal Plastic พลาสติก Plastic พลาสติก	งโพลีโพไพลินวัลดุสีFrame seal ชีลวงกบPlastic พลาสติกBrown สีน้ำตาลชีลวงกบPlastic พลาสติกWhite สีขาวDoor seal with 6 mm thickness ชีลประดู ทนา 6 มม.Plastic พลาสติกBrown สีน้ำตาลDoor seal with 10 mm thickness ชีลประดูทนา 10 มม.Plastic พลาสติกBrown สีน้ำตาลDoor seal with 10 mm thickness ชีลประดูทนา 10 มม.Plastic พลาสติกBrown สีน้ำตาลTrack sealPlastic พลาสติกPlastic พลาสติกBrown สีน้ำตาลTrack sealPlastic 

### Calculations for length of seals (allowing 1m cutting reserve)

Frame seal length normal= (2 x opening width + 2 x opening height) +1 m Door seal length (6 mm thickness)= (2 x no. of door leaves x opening height) +1 m Track seal length= Opening width + 1 m

# การคำนวณความยาวของซีล (1 เมตร สำหรับการตัด)

ความยาวซีลวงกบ = (2 x ความกว้างการเปิด + 2 x ความสูงทั้งหมด) + 1 เมตร ความยาวซีลประตู (ความหนาซีล 6 มม.) = (2 x จำนวนบาน x ความสูงประตู) + 1 เมตร ความยาวซีลราง = ความกว้างการเปิด + 1 เมตร



# Flush bolts for Fold 100/150-M

กลอนฝัง สำหรับบานเฟื้ยม รุ่น Fold 100/150-M

With slide			
• Width: 41 mm			
• Stoke: 20 mm			
Supplied with:			
1 Slide flush bolt			
1 Strike plate			
1 Set of fixing mater	ial		
<ul> <li>กลอนฝังแบบสไลด์</li> <li>ความกว้าง 41 มม.</li> <li>ความยาวของเดือยส์</li> <li>ประกอบด้วย:</li> <li>กลอนฝังแบบสไลด์</li> <li>เพลทรับกลอน</li> <li>อุปกรณ์ติดตั้ง</li> </ul>	1	٩	มม.

	Flush bolts 190 กลอนฝัง 190 มม		Flush bolts 450 กลอนฝัง 450 มม		Flush bolts 600 mm กลอนฝัง 600 มม.	Flush bolts 1000 mm กลอนฝัง 1000 มม.
Material/Finish วัสดุ/สี	Standard กลอนฝัง	Lockable กลอนฝังพร้อม ล็อค	Standard กลอนฝัง	Lockable กลอนฝังพร้อม ล็อค	Standard กลอนฝัง	Standard กลอนฝัง
Brass nickel plated satin ทองเหลืองสีนิกเกิ้ลด้าน	911.62.501	911.62.507	911.62.516	911.62.519	911.62.525	-
Brass polished PVD ทองเหลืองเงาเคลือบ PVD	911.62.750	911.62.764	911.62.752	911.62.865	911.62.754	-
Stainless steel matt สแตนเลสสตีลด้าน	911.62.670	_	911.62.671	-	911.62.672	911.81.135

### Order reference


Please request the planning and installation assistance of our sales department in preparation for hardware schedules and calculating of door sizes without Fold-100/150 calculator.

## ข้อแนะนำในการสั่งซื้อ

กรุณาขอข้อมูลและแผนการติดตั้งจากทางพนักงานขายของเรา ทางบริษัทพร้อมให้บริการคำนวณอุปกรณ์ จำนวนการใช้อุปกรณ์ และขนาดของการเตรียมบานที่ถูกต้อง

Sliding and Folding Door Fittings Folding Door Fittings อุปกรณ์บานเลื่อนและบานเฟี้ยม อุปกรณ์บานเฟี้ยม \_\_\_\_\_





New products and systems: www.hafelethailand.com/www.hafele.co.th ผลิตภัณฑ์และนวัตกรรมใหม่: www.hafelethailand.com/www.hafele.co.th



# Additional insect screen for several fold applications

มุ้งจีบกันแมลงสำหรับบานเฟื้ยม

top**Co CUSTOMISED** 



Häfele insect screen has been developed with the window and door industry in mind. Unlike others the product is designed specifically to be integrated into windows and doors making the unit discreet in appearance and operation.

Independent to any specific window or door system, Häfele insect screen can be used for French doors, Sliding patio doors, Folding door systems and many other window applications.

In addition we offer a feature that may please many architects, the ability to screen corner openings without the need of a corner post.

เฮเฟเล่ ได้พัฒนาฉากกันแมลงในรูปแบบของประตูและหน้าต่าง ซึ่งแตกต่างจากผลิตภัณฑ์อื่นด้วยการออกแบบเฉพาะเพื่อติดตั้งเป็นหนึ่งเดียวเข้ากับบานประตู และหน้าต่าง ทำให้เกิดความสมบูรณ์แบบทั้งรูปลักษณ์และการทำงาน สามารถติดตั้งร่วมกับระบบบานประตูและหน้าต่างทุกรูปแบบ ฉากกันแมลงจากเฮเฟเล่สามารถใช้กับประตูสไตล์ French Door, ประตูบานเลื่อนแบบ Patio, ประตูบานเฟี้ยมและสามารถประยุกต์ใช้ร่วมกับหน้าต่างหลากหลาย รูปแบบ นอกจากนี้ยังสามารถชิดตั้งร่วมกับบานเปิดแบบเข้ามุมโดยไม่จำเป็นต้องมีเสารับ ซึ่งเป็นลักษณะเด่นที่สถาปนิกล้วนพึงพอใจ

- From 600-3,200 mm height (single screen and double screen)
- From 900-4,500 mm width (single screen)
- From 1,800–9,000 mm width (double screen)
- Available in black
- สำหรับความสูง 600-3,200 มม. (สามารถูเลือกแบบฉากกั้นแมลงบานเดี่ยวหรือฉากกั้นบานคู่)
- สำหรับความก<sup>5</sup>้าง 900-4,500 มม. (ฉากกั้นแมลงบานเดี่ยว)
- สำหรับความกว้าง 1,800-9,000 มม. (ฉากกั้นแมลงบานคู่)
- สีดำ



For more information, please contact our sales department. หากท่านต้องการรายละเฉียดเพิ่มเติม กรุณาติดต่อฝ่ายขายของเรา Info@hafele.co.th



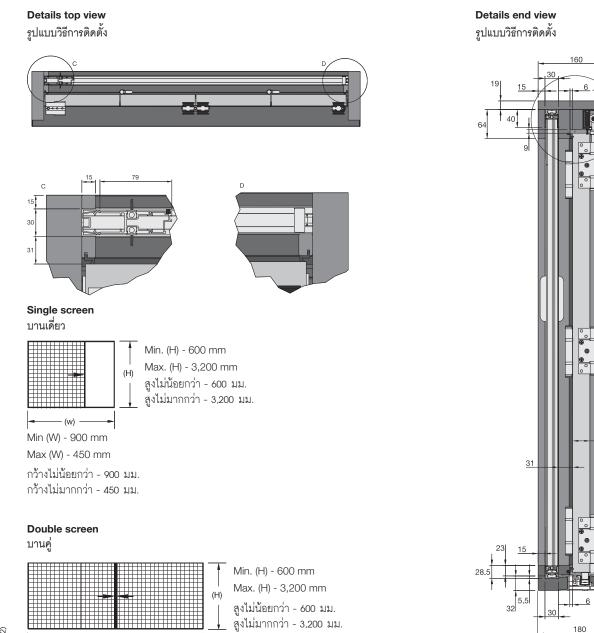
15

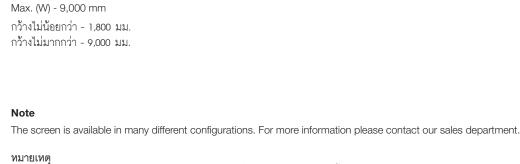
43 45

А

38

20





(w)

Min. (W) - 1,800 mm

มุ้งจีบกันแมลงมีให้เลือกหลายรูปแบบ สามารถขอข้อมูลเพิ่มเติมและแผนการติดตั้งจากพนักงานขายของเรา

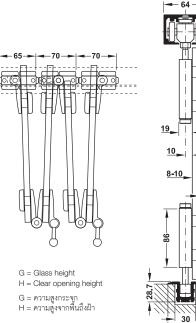


# Folding door fitting Fold 55-S

้อุปกรณ์บานเฟี้ยมกระจกเปลือย รุ่น Fold 55-S

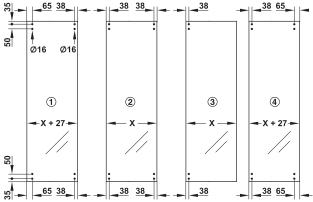






# Position and type of fittings

ตำแหน่งและชนิดของอุปกรณ์



### Features

•

- For 2- to 6-leaf folding sliding doors
- Suitable for toughened safety glass and laminated sheet glass •
  - Mounting glass drilling suspension
- Height adjustable door leaves +4/-6 mm

### **Technical data**

- Max. door weight per leaf: 55 kg
- Max. door width: 800 mm
- Max. door height: 2,500 mm ٠
- Max. opening width: 4,800 mm •
- · For glass thickness: 8 or 10 mm

### Material/Finish

• Material: Aluminium silver coloured anodized

### คุณสมบัติ

- •่ สำหรับการติดตั้งบานเฟี้ยมกระจกตั้งแต่ 2 บาน ถึง 6 บาน
- เหมาะใช้กับกระจกนิรภัยและกระจกนิรภัยแบบลามิเนต
- ติดตั้งอุปกรณ์โดยการเจาะกระจก •
- สามารถปรับความสูงต่ำบานได้ +4/-6 มม. •

### ข้อมูลทางเทคนิค

- สามารถรับน้ำหนักบานประตูสูงสูด 55 กก. ต่อหนึ่งบานประตู
- ประตูกว้างไม่เกิน 800 มม. ต่อหนึ่งบานประตู
- ความสูงประตูสูงสูด 2,500 มม.
- ความก<sup>้</sup>ว้างช่อ<sup>้</sup>งเปิ๊คไม่เกิน 4,800 มม.
- สำหรับกระจกหนา 8 หรือ 10 มม.

วัสดุ/สี

4

G = H - 57

2

อะลูมิเนียม สีเงินอโนไดซ์

Number of door leaves

จำนวนบานประตู

2-leaf

2 บาน 3-leaf

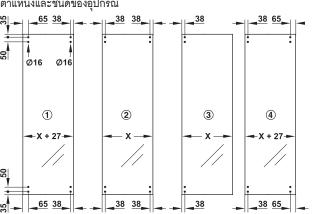
3 บาน

4-leaf

4 บาน 5-leaf

5 บาน 6-leaf

6 บาน



Order of fittings การสั่งซื้ออุปกรณ์

1 4

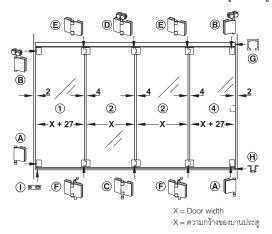
123

1224

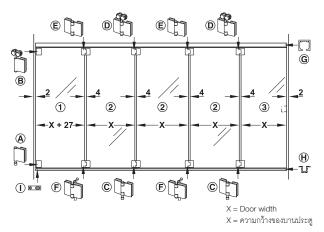
1223



Example of 4-leaf system (even number of doors) ตัวอยางการติดตั้งบานเฟี้ยม 4 บาน (จำนวนบานประตูเป็นเลขคู่)



Example of 5-leaf system (odd number of doors) ตัวอยางการติดตั้งบานเฟี้ยม 5 บาน (จำนวนบานประตูเป็นเลขคี่)



Quantity for fitting / leaf จำนวนของอุปกรณ์ / บาน			For 2-leaf สำหรับ 2 บาน	For 3-leaf สำหรับ 3 บาน	For 4-leaf สำหรับ 4 บาน	For 5-leaf สำหรับ 5 บาน	For 6-leaf สำหรับ 6 บาน	Cat. No. รหัสสินค้า
Bottom hinge for first/ last panel บานพับด้านล่าง สำหรับบานแรก/บานสุดท้าย	<b>A</b>		2 pcs. 2 ขึ้น	1 pc. 1 ขึ้น	2 pcs. 2 ขึ้น	1 pc. 1 ขึ้น	2 pcs. 2 ขึ้น	946.49.053
Top hinge fitting for first/ last panel บานพับด้านบน สำหรับบานแรก/บานสุดท้าย	B		2 pcs. 2 ขึ้น	1 pc. 1 ขึ้น	2 pcs. 2 ขึ้น	1 pc. 1 ขึ้น	2 pcs. 2 ขึ้น	946.49.055
Bottom sliding hinge บานพับด้านล่าง สำหรับบานกลาง	C		_	1 pc. 1 ขึ้น	1 pc. 1 ขึ้น	2 pcs. 2 ขึ้น	2 pcs. 2 ขึ้น	946.49.077
Top sliding hinge บานพับด้านบน สำหรับบานกลาง	D	FJ	-	1 pc. 1 ขึ้น	1 pc. 1 ขึ้น	2 pcs. 2 ขึ้น	2 pcs. 2 ขึ้น	946.49.078
Top and bottom hinge บานพับ	E		1 pc. 1 ขึ้น	1 pc. 1 ขึ้น	2 pcs. 2 ขึ้น	2 pcs. 2 ขึ้น	3 pcs. 3 ขึ้น	946.49.074
Bottom hinge with locking bolt บานพับด้านล่างพร้อมล็อค	F	<b>F</b>	1 pc. 1 ขึ้น	1 pc. 1 ขึ้น	2 pcs. 2 ขึ้น	2 pcs. 2 ขึ้น	3 pcs. 3 ขึ้น	946.49.075
Bottom pivot for first/ last panel ชุดหมุนล่าง สำหรับบานแรก/บานสุดท้าย		00	1 pc. 1 ขึ้น	946.49.061				

# Order reference

Catalogue numbers refer to 1 piece. Please indicate the quantity when ordering individual parts. If catch is required please order separately.

# ข้อแนะนำในการสั่งซื้อ


สินค้าขายเป็นขิ้น กรุณาระบุจำนวนของสินค้าที่ต้องการสั่ง เมื่อท่านซื้อสินค้าแยกขุด กรุณาสั่งซื้อขุดล็อคและมือจับต่างหาก

Running track รางบน		Material วัสดุ	Finish สี	Length mm ความยาว มม.	Cat. No. รหัสสินค้า
Running track รางบน	G	Aluminium อะลูมิเนียม	Silver coloured anodized สีเงินอโนไดซ์	3,000 6,000	946.49.943 946.49.946
Bottom guide channel รางล่าง	H	Aluminium อะลูมิเนียม	Silver coloured anodized สีเงินอโนไดซ์	3,000 6,000	946.49.833 946.49.836

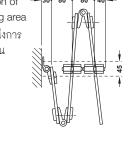


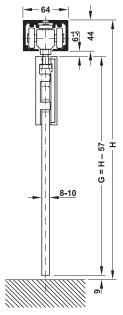
# Folding door fitting Fold 70-R

อุปกรณ์บานเฟี้ยมกระจกเปลือย รุ่น Fold 70-R



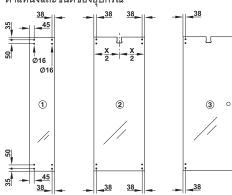






G = Glass height H = Clear opening height G = ความสูงกระจุก H = ความสูงจากพื้นถึงฝ้า

### Position and type of fittings ตำแหน่งและชนิดของอุปกรณ์



### Features

٠

- For 1.5-leaf to 7.5-leaf folding sliding doors
- Suitable for toughened safety glass and laminated sheet glass
  - Mounting glass drilling suspension
- Height adjustable door leaves +4/-6 mm

# Technical data

- Max. door weight per leaf: 70 kg
- Max. door width: 900 mm
- Max. door height 2,500 mm
- Max. opening width: 6,750 mm
- For glass thickness: 8 or 10 mm

## Material/Finish

- Material: Aluminium silver coloured anodized
- Part A-J: Brass chrome plated matt

### คุณสมบัติ

- สำหรับการติดตั้งบานเฟี้ยมกระจกตั้งแต่ 1.5 บาน ถึง 7.5 บาน
- เหมาะใช้กับกระจกนิรภัยและกระจกนิรภัยแบบลามิเนต
- ติดตั้งอุปกรณ์โดยการเจาะกระจก
- สามารถปรับความสูงต่ำบานได้ +4/-6 มม.

# ข้อมูลทางเทคนิค

- สามารถรับน้ำหนักบานประตูสูงสูด 70 กก. ต่อหนึ่งบานประตู
- ประตูกว้างไม่เกิน 900 มม. ต่อหนึ่งบานประตู
- ความสูงประตูสูงสูด 2,500 มม.
- ความก<sup>2</sup>้างช่อ<sup>้</sup>งเปิดไม่เกิน 6,750 มม.
- สำหรับกระจกหนา 8 หรือ 10 มม.

# วัสดุ/สี

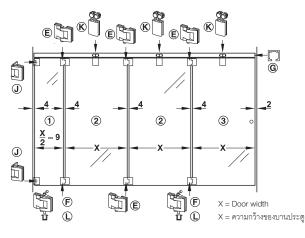
- อู่ะลูมิเนียม สีเงินอโนไดซ์
- ขึ้นส่วน A-J ผลิตจากทองเหลือง สีโครมด้าน

Number of door leaves จำนวนบานประตู	Order of fittings การสั่งซื้ออุปกรณ์
1.5-leaf 1.5 บาน	1 3
2.5-leaf 2.5 บาน	123
3.5-leaf 3.5 บาน	1223
4.5-leaf 4.5 บาน	1223
5.5-leaf 5.5 บาน	12223
6.5-leaf 6.5 บาน	122223
7.5-leaf 7.5 บาน	1222223

We reserve the right to alter specifications without notice (HTH Architectural Hardware 2019). บริษัทฯ ขอลงวนการปรี่ยนแปลงรายละเฉียดโดยมิได้มีการแจ้งต่างหน้า (อุปกรณ์ชาร์ดแวร์ 2562)

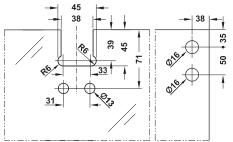


Example for 3.5-leaf system ตัวอย่างการติดตั้งบานเฟี้ยม 3.5 บาน



Glass preparation details





Quantity for fitting / leaf จำนวนของอุปกรณ์ / บาน			1.5-leaf 1.5 บาน	2.5-leaf 2.5 บาน	3.5-leaf 3.5 บาน	4.5-leaf 4.5 บาน	5.5-leaf 5.5 บาน	6.5-leaf 6.5 บาน	7.5-leaf 7.5 บาน	Cat. No. รหัสสินค้า
Top and bottom hinge for first panel บานพับสำหรับบานแรก ด้านบนและด้านล่าง	J		2 pcs. 2 ขึ้น	946.49.054						
Folding hinge without locking บานพับ ติดตั้งด้านบนและ ด้านลาง ไม่มีล็อค	E		1 pc. 1 ขึ้น	3 pcs. 3 ขึ้น	4 pcs. 4 ขึ้น	6 pcs. 6 ขึ้น	7 pcs. 7 ขึ้น	9 pcs. 9 ขึ้น	10 pcs. 10 ขึ้น	946.49.074
Bottom hinge with locking bolt บานพับด้านล่างพร้อมล็อค	F	J.	1 pc. 1 ขึ้น	1 pc. 1 ขึ้น	2 pcs. 2 ขึ้น	2 pcs. 2 ขึ้น	3 pcs. 3 ขึ้น	3 pcs. 3 ขึ้น	4 pcs. 4 ขึ้น	946.49.075
Top sliding hinge ลูกล้อสำหรับกลางบาน	К		1 pc. 1 ขึ้น	2 pcs. 2 ขึ้น	3 pcs. 3 ขึ้น	4 pcs. 4 ขึ้น	5 pcs. 5 ขึ้น	6 pcs. 6 ขึ้น	7 pcs. 7 ขึ้น	946.49.081
Floor socket adjustable for hinge F เบ้ารับกลอนสำหรับบานพับ รูป F	L		1 pc. 1 ขึ้น	1 pc. 1 ขึ้น	2 pcs. 2 ขึ้น	2 pcs. 2 ขึ้น	3 pcs. 3 ขึ้น	3 pcs. 3 ขึ้น	4 pcs. 4 ขึ้น	946.49.090
Floor socket adjustable with cover lid for hinge F เบ้ารับกลอนพร้อมฝาครอบ สำหรับบานพับรูป F			1 pc. 1 ขึ้น	1 pc. 1 ขึ้น	2 pcs. 2 ขึ้น	2 pcs. 2 ขึ้น	3 pcs. 3 ขึ้น	3 pcs. 3 ขึ้น	4 pcs. 4 ขึ้น	946.49.091

### Order reference

Catalogue numbers refer to 1 piece. Please specify the quantity when ordering parts. If catch is required please order separately. For article numbers 946.49.090/946.46.091 which are same products please select one article number for order.

# ข้อแนะนำในการสั่งซื้อ

สินค้าแต่ละรหัสขายเป็นขึ้น กรุณาระบุจำนวนของสินค้าที่ต้องการสั่ง กรุณาสั่งซื้อชุดล็อค และมือจับต่างหาก สำหรับรหัสสินค้า 946.49.090/946.46.091 เลือกสั่งซื้อเพียงรหัสเดียว

Running track รางบน		Material วัสดุ	Finish สี	Length mm ความยาว มม.	Cat. No. รหัสสินค้า
Running track (	G CATAN	Aluminium	Silver coloured anodized	3,000	946.49.944
รางบน		อะลูมิเนียม	สีเงินอโนไดซ์	6,000	946.49.947



# Sliding louvre door fitting Frontslide 60-A/100-A/140-A Symmetric HAWA

อุปกรณ์บานเลื่อนสำหรับบานเกล็ด รุ่น Frontslide 60-A/100-A/140-A Symmetric HAWA



CUSTOMISED top**Co** ALREADY FROM A SINGLE ITEM

### Features

- · For symmetrical sliding of louvre doors made of wood, metal or aluminium
- · For functional facade decoration
- For sun, weather and sight protection
- Quiet running action
- Guide with zero clearance
- · Space saving, corrosion resistant
- With clip-on fascia for inner and outer side
- Sliding louvre doors can be moved individually into any position

### **Technical data**

- Max. door weight per louvre leaf: 60, 100, 140 kg
- Max. door height 3,200 mm
- For louvre door width: 400-1,200 mm
- For louvre door thickness: 28-45 mm

### Material/Finish

- · Running track aluminium silver coloured anodized
- Running gear with plastic wheel

### คุณสมบัติ

- •่ สำหรับบานเลื่อนเปิดพร้อมกันทำจากไม้, เหล็ก, อะลูมิเนียม
- สำหรับติดด้านหน้าอาคาร
- ป้องกันแสงแดด, สภาพอากาศและเพิ่มความเป็นส่วนตัว
- ปราศจากเสียงรบกวน
- ระยะกันแกว่งพอดีกับบาน
- ประหยัดพื้นที่ ทนต่อการกัดกูร่อน
- พร้อมฝาปิดแบบคลิปบังรางทั้งด้านในและด้านนอก
- สามารถแยกให้แต่ละบานเลื่อนได้

### ข้อมูลทางเทคนิค

- สามารถรับน้ำหนักบานประตูสูงสุด 60, 100, 140 กก. ต่อหนึ่งบานประตู
- ความสูงบานสูงสุด 3,200 มม.
- ประตูกว้าง 400-1,200 มม.
- ความหนาประตู 28-45 มม

### วัสดุ/สี

- รางบนอะลูมิเนียมอโนไดซ์
- ชุดลูกล้อพลาสติก

We reserve the right to alter specifications without notice (HTH Architectural Hardware 2019).



For more information, please contact our sales department หากท่านต้องการรายละเอียดเพิ่มเติม กรุณาติดต่อฝ่ายขายของเรา Info@hafele.co.th



# Sliding louvre door fitting Frontslide 60-A/100-A/140-A Telescopic HAWA

อุปกรณ์บานเลื่อนสำหรับบานเกล็ด รุ่น Frontslide 60-A/100-A/140-A Telescopic HAWA



# top**Co** CUSTOMISED

### Features

- · For sliding louvre doors made of wood, metal or light metal
- For functional facade decoration
- For sun, weather and sight protection
- Quiet running action
- Guide with zero clearance
- Space saving
- With clip-on fascia for inner and outer side
- Different guidance options
- Corrosion resistant

### Technical data

- Max. sliding shutter with 2-4 shutter
- Max. weight per louvre door leaf 60, 100, 140 kg
- Max. door height 3,200 mm
- For louvre door width 550-1,200 mm
- For louvre door thickness 28-40 mm

### Finish

• Running track aluminium silver coloured anodized

### คุณสมบัติ

- •่ บานเลื่อนทำจากไม้, โลหะ, หรือเหล็ก
- สำหรับติดด้านหน้าอาคาร
- สำหรับป้องกันแสงแดดและเพิ่มความเป็นส่วนตัว
- ปราศจากเสียงรบกวน
- ระยะกันแกว่งพอดีกับบาน
- ประหยัดพื้นที่
- พร้อมฝาปิดทั้งรางทั้งด้านในและด้านนอก
- มีกันแกว่งหลายรูปแบบ
- ทนต่อการกัดกร่อน

### ข้อมูลทางเทคนิค

- บานเกล็ดสามารถติดตั้งได้ 2-4 บาน
- สามารถรับน้ำหนักบานประตูสูงสุด 60, 100, 140 กก. ต่อหนึ่งบานประตู
- ความสูงบานสูงสุด 3,200 มม.
- ประตูก้ว้าง 550-1,200 มม.
- ความหนาประตู 28-40 มม.

วัสดุ/สี

รางบนอะลูมิเนียมอโนไดซ์



For more information, please contact our sales department. หากท่านต้องการรายละเฉียดเพิ่มเดิม กรุณาติดต่อฝ่ายขายของเรา Info@hafele.co.th





# Sliding louvre door fitting Frontslide 60/100/140 Matic HAWA

อุปกรณ์บานเลื่อนสำหรับบานเกล็ด รุ่น Frontslide 60/100/140 Matic ควบคุมด้วยไฟฟ้า HAWA



top**Co** CUSTOMISED ALREADY FROM A SINGLE ITEM

#### Features

- For electrically controlled sliding of louvre doors made of wood, metal or aluminium
- Can automatically move up to 4 shutter
- For functional facade decoration
- For sun, weather and sight protection
- Quiet running action, guide with zero clearance
- Maintenance free, space saving
- With clip-on fascia for inner and outer side
- Sliding louvre doors can be moved individually into any position

#### Technical data

- Max. door weight per louvre leaf: 60/100/140 kg
- Max. door height 3,200 mm
- Max. louvre door width: 650-1,200 mm
- For louvre door thickness: 28-40 mm

#### Material/Finish

• Running track aluminium silver coloured anodized

### คุณสมบัติ

- •่ สำหรับบานไม้, เหล็กหรืออะลูมิเนียม ควบคุมด้วยระบบไฟฟ้า
- สามารถควบคุมด้วยไฟฟ้าสูงสุด 4 บานพร้อมกัน
- สำหรับติดตั้งด้่านหน้าอาคาร
- ป้องกันแสงแดด, สภาพอากาศและเพิ่มความเป็นส่วนตัว
- ปราศจากเสียงรบกวน ระยะกู้นแกว่งพอดีกับบาน
- ไม่ต้องบำรุงรักษา ประหยัดพื้นที่
- พร้อมฝาปิดรางทั้งด้านในและด้านนอก
- สามารถแยกให้บานแต่ละบานเลื่อนได้

#### ข้อมูลทางเทคนิค

- สามารถรับน้ำหนักประตูสูงสุดไม่เกิน 60/100/140 กก.
- ความสูงบานสูงสุด 3,200 มม.
- ประตูก<sup>2</sup>้างไม่เกิน 650-1,200 มม. ต่อหนึ่งบานประตู
- สำหรับประตูหนา 28-40 มม.

### วัสดุ/สี

รางบน อะลูมิเนียมอโนไดซ์



For more information, please contact our sales department. หากท่านต้องการรายละเอียดเพิ่มเติม กรุณาติดต่อย่ายขายของเรา Info@hafele.co.th



CUSTOMISED ALREADY FROM A SINGLE ITEM

# Folding louvre door fitting Frontfold 20 HAWA

อุปกรณ์บานเฟี้ยมสำหรับบานเกล็ด รุ่น Frontfold 20 HAWA



#### Installation

Folding louvre doors can be mounted in front of windows (louvre shutters) or on the outside of a balcony.

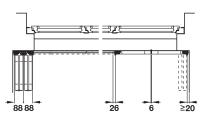
The folded panels can be pushed laterally against a wall or used as free standing screen or wind protection.

### การติดตั้ง

สำหรับบานเพี้ยม รุ่น Frontfold 20 ติดด้านหน้าของหน้าต่างหรือติด ด้านนอกของระเบียง บานเพี้ยมสามารถผลักไปทางด้านข้างของกำแพง หรือใช้เป็นฉากหรือใช้ป้องกันลม

### Folded panels and gap width

บานเฟี้ยมและความกว้างระยะห่างระหว่างบาน

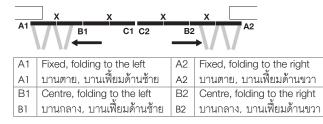


Surface mounted hinge บานพับแบบติดลอย



Recess mounted hinge บานพับแบบฝัง

#### Folded panels and gap width บานเฟี้ยมและความกว้างของช่อง



# Features

• For sliding and folding of louvre doors made of wood, aluminium or metal

top**Co** 

- Suitable for outside use
- Height adjustable ±5 mm
- Quiet running action
- Low wear and tear
- Folded panels pivot-fitted at one side
- Unlimited number of doors

#### Technical data

- Max. door weight per louvre leaf: 20 kg
- Max. louvre door width: 600 mm
- For louvre door thickness: Wood 28–36 mm, aluminium/metal 28–32 mm

#### Material/Finish

• Running track aluminium silver coloured anodized

#### คุณสมบัติ

- •่ สำหรับบานเลื่อนและบานเพี้ยมทำจากไม้, อะลูมิเนียมหรือโลหะ
- เหมาะใช้กับภายนอกอาคาร
- ความสูงสามารถปรับได้ ±5 มม.
- ปราศจ<sup>-</sup>ากเสียงรบกวน
- ทนทานต่อการสึกหรอ
- จุดหมุนของบานเพี้ยมติดตั้งด้านเดียว
- ไม่จำกัดจำนวนบานประตู

# ข้อมูลทางเทคนิค

- สามารถรับน้ำหนักบานประตูสูงสุด 20 กก. ต่อหนึ่งบานประตู
- ประตูกว้างไม่เกิน 600 มม. ต่อหนึ่งบานประตู
- สำหรับความหนาประตู: ไม้ 28-36 มม.
  - อะลูมิเนียม/โลหะ 28-32 มม.

#### วัสดุ/สี่

รางบน อะลูมิเนียมอโนไดซ์

#### Order reference

Please request the quotation with your detailed specifications from our sales department directly.

### ข้อแนะนำในการสั่งซื้อ

กรุณาติดต่อพนักงานขายเพื่อขอข้อมูลติดตั้งและการเสนอราคา



For more information, please contact our sales department. หากท่านต้องการรายละเอียดเพิ่มเดิม กรุณาติดต่อฝ่ายขายของเรา Info@hafele.co.th

We reserve the right to alter specifications without notice (HTH Architectural Hardware 2019). บริษัทฯ ขอสงานการเปลี่ยนแปลงรายละเฉียดโดยมิได้มีการแจ้งล่างหน้า (อุปกรณ์ชาร์ดแวร์ 2562)



# Aluflex 80 for door weights up to 80 kg

อุปกรณ์บานเลื่อน Aluflex 80 สำหรับประตูน้ำหนักไม่เกิน 80 กก.

### Customised products and services

A special service for you is our TopCo Service – customised configuration of Aluflex systems.



TopCo allows you to conveniently order ready-configured systems. This allows you to meet the specific requirements of your customers at al times and order as usual.

### สินค้าและบริการที่สามารถกำหนดเอง


การบริการพิเศษเพื่อคุณคือ TopCo Service คือการกำหนดรูปทรงของ Aluflex ด้วยตนเอง TopCo ช่วยให้คุณสามารถสั่งซื้อได้สะดวก และยังช่วยให้คุณสามารถตอบสนองความต้องการของลูกค้าได้ตลอดเวลา



Partitioning rooms ฉากกั้นห้อง



Subdividing rooms, room in room ผนังกั้นท้อง แบ่งส่วนการใช้พื้นที่



Folding Door บานเฟื้ยม



Concealing wardrobes ตู้เสื้อผ้าแบบซ่อนผนัง



Top running รางบน



Aluflex without frame Aluflex แบบไม่มีเฟรม

อุปกรณ์บานเลื่อนและบานเฟี้ยม อุปกรณ์สำหรับเฟรมอะลูมิเนียม





Frosted glass กระจกสีฝ้า



Black reflective กระจกสีดำเงา



Paint coat กระจกสีเงา



Smoked กระจกสีเทา



New products and systems: www.hafelethailand.com/www.hafele.co.th ผลิตภัณฑ์และนวัตกรรมใหม่: www.hafelethailand.com/www.hafele.co.th

Glass thickness: 6 mm


Material: Float glass, tempered glass, laminated glass, smoked glass

ความหนาของกระจก: 6 มม. ประเภทของกระจก: กระจกฝ้า, กระจกเทมเปอร์, กระจกลามิเนต, กระจกสีรมควัน



АН 6.249





### Glass

#### กระจก

Diffent glass type and finshes are available on request สามารถเลือกสีและประเภทของกระจกได้ตามความต้องการ





### Finishes

สี

THE FRAME COMPONENTS ARE AVAILABLE IN STANDARD FINISHES สีมาตรฐานให้เลือกสรรสำหรับเฟรม





### Sliding door system Aluflex 80

### ระบบบานเลื่อน Aluflex 80



#### Feature

- Version: Aluminum frame door for wooder or glass mirror panels
- Internal height: 500–3,500 mm
- Door width: 500-2,500 mm
- Adjustment facility: -5/+6 mm on running gear
- Material: Frame and track: aluminium: running gear galvanized steel with plastic roller
- Running gear: Bottom running, POM plastic roller with precision ball bearing with anti-derailing spring and installation aid
- Installation: Aluminium frame and guide track for screw fixing, running track for recess mounting or glue fixing or screw fixing

#### คุณสมบัติ

- •่ รูปแบบ: อะลูมิเนียมเฟรมสำหรับไม้หรือกระจกเงา
- ความสูงภายใน: 500-3,500 มม.
- ประตูก<sup>้</sup>ว้าง: 500-2,500 มม.
- การปรับความสูง: -5/+6 มม. บนชุดลูกล้อ (TS 20 drive)
- วัสดุ: เฟรมและราง: อะลูมิเนียม, ขุดลูกล้อเหล็กกัลวาไนซ์ ล้อพลาสติก
- ชุดลู่กล้อ: ลูกล้อล่าง พล<sup>้</sup>าสติก POM พร้อมระบบลูกปืน และสปริงเพื่อ ความยึดหยุ่น
- การติดตั้ง: อะลูมิเนียมเฟรมและรางไกด์ยึดด้วยสกรู, รางล่างติดตั้งโดยใช้กาวหรือสกรู



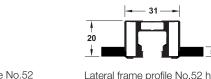


Lateral frame profile No.10 เฟรมด้านข้างเบอร์ 10



Lateral frame profile No.10-C Only for use in combination with lateral frame profile No.10, for 90° corner solutions

เฟรมด้านข้างเบอร์ 10-C ใช้กับเฟรมเบอร์ 10 สำหรับ ติดตั้งแบบ 90°



Lateral frame profile No.52 เฟรมด้านข้างเบอร์ 52

20



Lateral frame profile 20

เฟรมด้านข้างเบอร์ 20

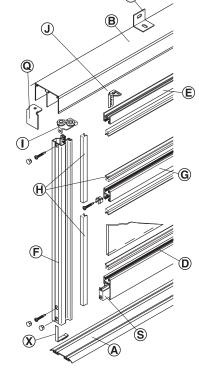


เฟรมด้านข้างเบอร์ 52 h

Lateral frame profile 20 h เฟรมด้านข้างเบอร์ 20 h



Lateral frame profile 51 เฟรมด้านข้างเบอร์ 51



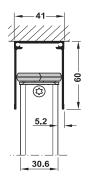
- A Running track รางล่าง
- B Guide track กันแกว่ง
- Bottom frame profile โปรไฟล์เฟรมล่าง
- Top frame profile โปรไฟล์เฟรมบน
- E Lateral frame profile โปรไฟล์เฟรมข้าง
- G Bar profile ฝาครอบราง
   (H) Clip-on profile
- โปรไฟล์แบบคลิป
- ลูกล้อกันแกว่ง
- Centre door stopper
   ตัวหยุดบานตรงกลาง
- End bracket ฝาครอบปิดปลายราง
- (B) Wall mounting bracket ฉากยึดติดผนัง
- S Bottom running gear ชุดลูกล้อล่าง
- Track cleaning brush อุปกรณ์ทำความสะอาดราง

## ан **6.252**



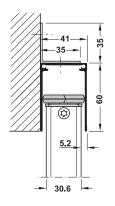
#### Ceiling installation ติดตั้งเข้ากับฝ้าเพดาน

Single running รางบนเดี่ยว



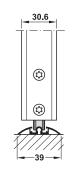
Wall installation ติดตั้งเข้ากับผนัง

Single running รางบนเดี่ยว

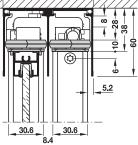


#### Bottom running track glued on or screw รางล่างติดตั้งด้วยกาวหรือสกฐ

Single running รางล่างเดี่ยว

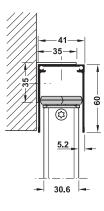


Double running (example with integrated soft and self closing



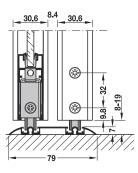
mechanism) รางบนคู่

Single running with turned wall mounting bracket รางบนเดี่ยวสำหรับติดตั้งเข้าผนัง

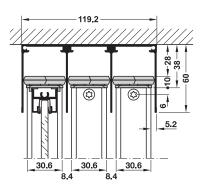


Dual running

รางล่างคู่



Triple running รางบนแบบสามราง

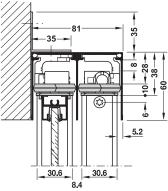


Double running

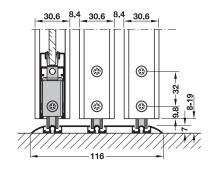
(example with integrated soft and self closing mechanism) Guide track height 60 mm

### รางบนคู่

(เช่น ติดตั้งพร้อมกับระบบเปิด-ปิด แบบนุ่มนวล) ความสูงราง 60 มม.

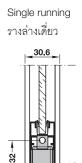


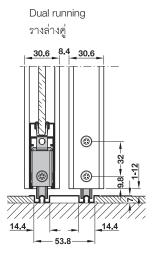
Triple running รางล่างแบบสามราง



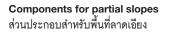


Bottom running track recessed mounting รางล่างสำหรับติดกาวติดตั้งแบบฝัง

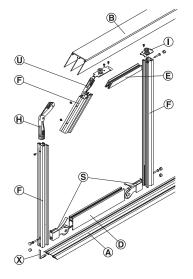




Centre door stopper ดัวหยุดบาน

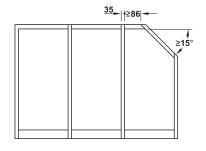


Partial slopes เฟรมสำหรับพื้นที่ลาดเอียง



- A Running track รางล่าง
- **B** Guide track รางบน
- Bottom frame profile
   โปรไฟล์เฟรมล่าง
- (E) Top frame profile โปรไฟล์เฟรมบน
- (F) Lateral frame profile เฟรมด้านข้าง
- S Bottom running gear ชุดลูกล้อล่าง
- H Angle piece
- อุปกรณ์ยึดมุม **()** Guide for partial slope
- Guide for partial slop รางกันแกว่ง

Aluminium frame profile for sloping ceilings อะลูมิเนียมเฟรมโปรไฟล์ สำหรับพื้นที่ลาดเอียง

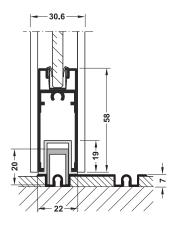


**Fixed element** 

30.6

การยึดบานตาย

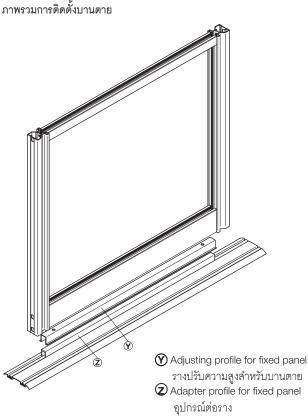
Bottom running track รางล่าง



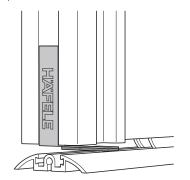
Bottom running track recess mounted รางล่างสำหรับติดตั้งแบบฝัง



## Overview fixed element



#### Track cleaning brush for cleaning the running track อุปกรณ์ทำความสะอาดราง สำหรับรางล่าง



#### Note

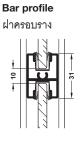
The track cleaning brush is clipped onto the handle profile to conceal the drill holes

#### หมายเหตุ

แปรงทำความสะอาดจะถูกติดตั้งลงบนมือจับโปรไฟล์เพื่อปกปิดรูเจาะ

#### Panel dimension with bar profiles ตารางแสดงขนาดฝ่าครอบราง

<b>Clip-on profile</b> ฝาครอบราง	Panel height mm ความสูง มม.
Without ไม่มีฝาครอบราง	(H - 58) - (10 x S) : (S + 1)
With มีฝาครอบราง	(H - 60) - (10 x S) : (S + 1)

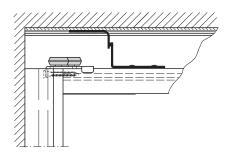


#### Follower for door อุปกรณ์สำหรับจูงบาน

### Note

Can be use for frame profile No.10 and No.50 ทมายเหตุ สามารถใช้ได้กับเฟรมโปรไฟล์เบอร์ 10 และ 50

**Stopper** ตัวหยุดบาน






### Sliding door system Woodflex 80


ระบบบานเลื่อน Woodflex 80





Installation การติดตั้ง





#### Feature

- Internal height: Max. 3,000 mm
- Door width: 500-1,500 mm
- Adjustment facility: -5/+6 mm on running gear (TS 20 drive) •
- Version: Plastic coated ball bearing ٠
- Material: Running gear and axle steel, guide rollers plastic •
- Running gear: Bottom running, 1 roller
- · Installation: Running track for adhesive fixing

#### คุณสมบัติ

- ความสูงภายใน: สูงสุด 3,000 มม.
- ความกว้างประตู: 500-1,500 มม.
- การปรับความสูง: -5/+6 มม. บนชุดลูกล้อ (TS 20 drive)
- รูปแบบ: ชุดลูก<sup>ั</sup>ล้อระบบลูกปืนหุ้มพ<sup>่</sup>ลา<sup>ั</sup>สติกสีขาว •
- ้วัสดุ: ชุดลูกล้อแกนเหล็ก, ไกด์ล้อพลาสติก •
- •
- ขุดลูกล้อ: ขุดลูกล้อล่าง 1 ล้อ การติดตั้ง: รางล่างติดตั้งโดยใช้เทปกาว



Packing: 1 set

บรรจุ: 1 ชุด

#### Note

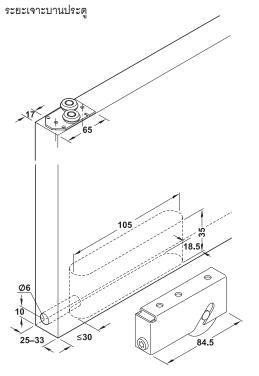
Compatible with the Aluflex system. For other application options please see following Aluflex pages.

#### หมายเหตุ

ใช้งานร่วมกับระบบ Aluflex ้สำหรับตัวเลือกการใช้งานอื่นๆ โปรดดูที่หน้า Aluflex ต่อไปนี้



#### Cutting dimension



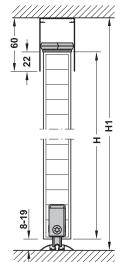
Installation

The roller is inserted from below and screwed to the door leaf through the middle hole.

### ข้อมูลอ้างอิงการติดตั้ง

ลูกล้้อถูกติดตั้งเข้ากับบานประตูจากด้านล่างโดยการยึดสกรูผ่านรูด้านข้าง

#### Ceiling installation ระยะการติดตั้งที่เพดาน



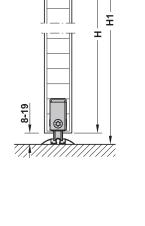
### Door height H ความสูง H

With glued-on running track and guide track 60 mm: H = H1–50 mm ติดตั้งที่รางบนและรางล่าง ขนาดสูงราง 60 มม. H = H1-50 มม.

With glued-on running track and guide track 70 mm: H = H1 - 60 mmติดตั้งแบบใช้กาวที่รางบนและรางล่าง ขนาดสูงราง 70 มม. H = H1-60 มม.

With groove mounted running track and guide track 60 mm: H = H1 – 44 mm ติดตั้งแบบเซาะร่องที่รางบนและรางล่าง ขนาดสูงราง 60 มม. H = H1-44 มม.

With groove mounted running track and guide track 70 mm: H = H1–54 mm ติดตั้งแบบเซาะร่องที่รางบนและรางล่าง ขนาดสูงราง 70 มม. H = H1-54 มม.





### **Components Aluflex 80**

รายการอุปกรณ์สำหรับ Aluflex 80

Component and acc อุปกรณ์เสริมและส่วนา			Material วัสดุ	Finish สี	Length mm ความยาว มม.	Cat. No. รหัสสินค้า		
	Top guide roller ไกด์ลูกล้อบน	0	Steel เหล็ก	Galvanized สีกัลวาไนซ์	_	403.50.971		
	Bottom running gear with spring and clip ลูกล้อล่าง พร้อมสปริงแบบคลิป หนีบด้านใน	S	Steel เหล็ก	Galvanized สีกัลวาไนซ์	-	403.50.940		
	Top frame profile	Ē	Aluminium	Silver natural anodized	3,000	403.75.300		
T IT IT	อุปกรณ์หนีบเฟรมด้านบน		อะลูมิเนียม	สีเงินอโนไดซ์	6,000	403.62.960		
22				Champaigne polished anodized สีแขมเปญเงาอโนไดซ์	3,000	403.75.301		
22				Copper polished anodized สีทองแดงเงาอโนไดซ์	3,000	403.75.302		
				Silver polished anodized สีเงินเงาอโนไดซ์	3,000	403.75.303		
				Black Charcoal powder coated	3,000	403.75.304		
				สีดำชาโคลแบบพ่น	6,000	403.75.305		
	Bar profile	$\sim$	Aluminium	Silver natural anodized	3,000	403.52.930		
	อุปกรณ์หนีบเฟรมตรงกลาง		อะลูมิเนียม	สีเงินอโนไดซ์	6,000	403.52.960		
				Champaigne polished anodized สีแชมเปญเงาอโนไดซ์	3,000	403.75.310		
22				Copper polished anodized สีทองแดงเงาอโนไดซ์	3,000	403.75.311		
				Silver polished anodized สีเงินเงาอโนไดซ์	3,000	403.75.312		
						Black Charcoal powder coated	3,000	403.75.313
				สีดำชาโคลแบบพ่น	6,000	403.75.314		
	Bottom frame profile	D	Aluminium		Silver natural anodized	3,000	403.61.930	
	อุปกรณ์หนีบเฟรมด้านล่าง		อะลูมิเนียม	สีเงินอโนไดซ์	6,000	403.61.960		
58				Champaigne polished anodized สีแชมเปญเงาอโนไดซ์	3,000	403.75.319		
22				Copper polished anodized สีทองแดงเงาอโนไดซ์	3,000	403.75.320		
				Silver polished anodized สีเงินเงาอโนไดซ์	3,000	403.75.321		
				Black Charcoal powder coated	3,000	403.75.322		
				สีดำชาโคลแบบพ่น	6,000	403.75.323		
.35 30.6	Lateral frame profile No.10	Ð		Silver natural anodized	3,000	403.75.328		
	อุปกรณ์หนีบเฟรมด้านข้างเบอร์ 10			สีเงินอโนไดซ์	6,000	403.75.329		
ALC				Champaigne polished anodized สีแขมเปญเงาอโนไดซ์	3,000	403.75.330		
				Copper polished anodized สีทองแดงเงาอโนไดซ์	3,000	403.75.331		
				Silver polished anodized สีเงินเงาอโนไดซ์	3,000	403.75.332		
$\checkmark$				Black Charcoal powder coated	3,000	403.75.333		
				สีดำชาโคลแบบพ่น	6,000	403.75.334		



### **Components Aluflex 80**

รายการอุปกรณ์สำหรับ Aluflex 80

Component and acc อุปกรณ์เสริมและส่วนห			Material วัสดุ	Finish สี	Length mm ความยาว มม.	Cat. No. รหัสสินค้า
20~~~~	Lateral frame profile No.52	Đ	Aluminium	Silver natural anodized	3,000	403.75.339
	อุปกรณ์หนีบเฟรมด้านข้างเบอร์ 52		อะลูมิเนียม	สีเงินอโนไดซ์	6,000	403.75.340
				Champaigne polished anodized สีแขมเปญเงาอโนไดซ์	3,000	403.75.341
				Copper polished anodized สีทองแดงเงาอโนไดซ์	3,000	403.75.342
				Silver polished anodized สีเงินเงาอโนไดซ์	3,000	403.75.343
$\checkmark$				Black Charcoal powder coated	3,000	403.75.344
				สีดำชาโคลแบบพ่น	6,000	403.75.345
_20~	Lateral frame profile No.52h	F	Aluminium	Silver natural anodized	3,000	403.75.350
60	อุปกรณ์หนีบเฟรมด้านข้างเบอร์ 52h		<ul> <li>อะลูมิเนียม</li> </ul>	สีเงินอโนไดซ์	6,000	403.75.351
31				Champaigne polished anodized สีแขมเปญเงาอโนไดซ์	3,000	403.75.352
			สีทองแดงเงาอโนไดซ์ Silver polished anodize สีเงินเงาอโนไดซ์	Copper polished anodized สีทองแดงเงาอโนไดซ์	3,000	403.75.353
				Silver polished anodized สีเงินเงาอโนไดซ์	3,000	403.75.354
				Black Charcoal powder coated	3,000	403.75.355
				สีดำชาโคลแบบพ่น	6,000	403.75.356
20 30	Lateral frame profile No.51	Ē	Aluminium	Silver natural anodized	3,000	403.75.361
	อุปกรณ์หนีบเฟรมด้านข้างเบอร์ 51		อะลูมิเนียม	สีเงินอโนไดซ์	6,000	403.75.362
				Champaigne polished anodized สีแชมเปญเงาอโนไดซ์	3,000	403.75.363
				Copper polished anodized สีทองแดงเงาอโนไดซ์	3,000	403.75.364
				Silver polished anodized สีเงินเงาอโนไดซ์	3,000	403.75.365
$\searrow$				Black Charcoal powder coated	3,000	403.75.366
				สีดำชาโคลแบบพ่น	6,000	403.75.367
	Bar profile No.51	G	Aluminium	Silver natural anodized	3,000	403.75.372
	อุปกรณ์หนีบเฟรมตรงกลางเบอร์ 51		อะลูมิเนียม	สีเงินอโนไดซ์	6,000	403.75.373
30				Champaigne polished anodized สีแขมเปญเงาอโนไดซ์	3,000	403.75.374
30				Copper polished anodized สีทองแดงเงาอโนไดซ์	3,000	403.75.375
				Silver polished anodized สีเงินเงาอโนไดซ์	3,000	403.75.376
				Black Charcoal powder coated	3,000	403.75.377
				สีดำชาโคลแบบพ่น	6,000	403.75.378
		1		l	,	



### **Components Aluflex 80**

รายการอุปกรณ์สำหรับ Aluflex 80

Component and acc อุปกรณ์เสริมและส่วนา			Material วัสดุ	Finish สี	Length mm ความยาว มม.	Cat. No. รหัสสินค้า
~	Lateral frame profile No.20h	Ð	Aluminium	Silver natural anodized	3,000	403.75.383
35	35 อุปกรณ์หนีบเฟรมด้านข้างเบอร์ 20h		อะลูมิเนียม	สีเงินอโนไดซ์	6,000	403.75.384
(Handle profile for lateral frame profile 20) (มือจับโปรไฟล์สำหรับอุปกรณ์หนีบ เฟรมด้านข้างเบอร์ 20)	profile 20) (มือจับโปรไฟล์สำหรับอุปกรณ์หนีบ					
	Lateral frame profile No.20	Đ	Aluminium	Silver natural anodized	3,000	403.75.514
35 31	อุปกรณ์หนีบเฟรมด้านข้างเบอร์ 20		อะลูมิเนียม	สีเงินอโนไดซ์	6,000	403.75.515





### **Components Aluflex 80**

รายการอุปกรณ์สำหรับ Aluflex 80

Component and acc	essories		Material	Finish	Length mm	Cat. No.
อุปกรณ์เสริมและส่วนบ	ไระกอบ		วัสดุ	สี	ความยาว มม.	รหัสสินค้า
	Clip-on profile to stabilize and as clatter prevention for inserted glass panel (thickness 6 mm) พลาสติกกันกระแทกแบบหนีบ สำหรับยึดให้แน่นและช่วยป้องกัน เสียงดังจากการกระทบกัน สำหรับใส่ บานกระจก (ความหนา 6 มม.)	Θ	Plastic พลาสติก	Transparent plastic สีพลาสติกใส	6,000	403.56.960
	Clip-on profile to stabilize and as clatter prevention for inserted glass panel (thickness 6 mm) พลาสติกกันกระแทกแบบหนีบ สำหรับยึดให้แน่นและช่วยป้องกัน เสียงดังจากการกระทบกัน สำหรับใส่ บานกระจก (ความหนา 8 มม.)	Θ	Plastic พลาสติก	Transparent plastic สีพลาสติกใส	6,000	403.79.960
E Chille	Fixing clips for bar profile คลิปยึดสำหรับกรอบโครงขวาง	G	Plastic พลาสติก	Transparent plastic สีพลาสติกใส	_	403.50.960
	Cover plug to plug into drilled hole of lateral aluminium frame profile	Ø	Plastic พลาสติก	Silver coloured สีเงิน	-	403.50.978
$\bigcirc$	ฝาปิดสำหรับปิดรูเจาะกรอบโครง ขวางของชุดบานอะลูมิเนียม			Black coloured สีดำ		403.50.976
	૧ ૧			White coloured สีขาว		403.50.977
	Screw 4.5 x 50 mm สกรู 4.5 x 50 มม.	-	Steel เหล็ก	Galvanized สีกัลวาไนซ์	-	017.31.988
A CONTRACTOR OF	Track cleaning brush set (2 pirce) for cleaning the running track with Häfele logo ลูกล้อแบบไม่เก็บกักฝุ่นพร้อมโลโก้ เฮเฟเล่	$\otimes$	Aluminium อะลูมิเนียม	Silver coloured สีเงิน	-	403.55.988
	เฮเพเล Track cleaning brush set (2 pirce) for cleaning the running track without Häfele logo ลูกล้อแบบไม่เก็บกักฝุ่นไม่มีใลโก้ เฮเฟเล่	$\otimes$	Aluminium อะลูมิเนียม	Silver coloured สีเงิน	-	403.55.997
	Lateral frame profile 10-c* with magnet for 45 degree conner connection Long delivery time ฝาครอบเฟรมด้านข้างพร้อมแม่เหล็ก แบบเอียง 45 องศา	Ē	Aluminium อะลูมิเนียม	Silver natural anodized สีเงินอโนไดซ์	5,250	403.82.915

### Note:

Please order track and additional parts separately

### หมายเหตุ

กรุณาสั่งร่างและอุปกรณ์เสริมแยกต่างหาก



### Running tracks Aluflex/Woodflex 80

รางสำหรับ Aluflex/Woodflex 80

Component and acc อุปกรณ์เสริมและส่วนบ			Material วัสดุ	Finish สี	Length mm ความยาว มม.	Cat. No. รหัสสินค้า
	Single top guide track รางบนแบบเดี่ยว	B	Aluminium อะลูมิเนียม	Silver natural anodized สีเงินอโนไดซ์	3,000 6,000	403.36.903 403.36.906
	Double top guide track	B	Aluminium อะลูมิเนียม	Silver natural anodized สีเงินอโนไดซ์	3,000	403.75.385 403.36.916
	รางบนแบบคู่		ขะสูมเนยม	Champaigne polished anodized สีแขมเปญเงาอโนไดซ์	3,000	403.75.386
2.2				Copper polished anodized สีทองแดงเงาอโนไดซ์	3,000	403.75.387
				Silver polished anodized สีเงินเงาอโนไดซ์	3,000	403.75.388
				Black Charcoal powder coated สีดำขาโคลแบบพ่น	3,000 6,000	403.75.389 403.75.390
119.2	Triple top guide track	B Aluminium S	Silver natural anodized	3,000	403.71.930	
	รางบนแบบสามราง		อะลูมิเนียม	สีเงินอโนไดซ์	6,000	403.71.960
<u> </u>	Single bottom running track		Aluminium	Silver natural anodized	3,000	403.36.933
	รางล่างแบบเดี่ยว		อะลูมิเนียม	สีเงินอโนไดซ์	6,000	403.36.936
+	Double bottom running track	$\bigcirc$	Aluminium	Silver natural anodized	3,000	403.36.943
	รางล่างแบบคู่		อะลูมิเนียม	สีเงินอโนไดซ์	6,000	403.36.946
				Champaigne polished anodized สีแขมเปญเงาอโนไดซ์	3,000	403.36.395
				Copper polished anodized สีทองแดงเงาอโนไดซ์	3,000	403.36.396
				Silver polished anodized สีเงินเงาอโนไดซ์	3,000	403.36.397
				Black Charcoal powder coated	3,000	403.36.398
				สีดำชาโคลแบบพ่น	6,000	403.36.399
	Triple bottom running track	$\bigcirc$	Aluminium	Silver natural anodized	3,000	403.66.930
110	รางล่างแบบสามราง		อะลูมิเนียม	สีเงินอโนไดซ์	6,000	403.66.960
23.6	Single bottom running track	$\bigcirc$	Aluminium	Silver natural anodized	3,000	403.77.930
	รางล่างแบบเดี่ยว		อะลูมิเนียม	สีเงินอโนไดซ์	6,000	403.77.960

We reserve the right to alter specifications without notice (HTH Architectural Hardware 2019). บริษัทฯ ขอสงวนการเปลี่ยนแปลงรายละเอียดโดยมิได้มีการแจ้งล่วงหน้า (อุปกรณ์ฮาร์ดแวร์ 2562)





### Running tracks Aluflex/Woodflex 80

รางสำหรับ Aluflex/Woodflex 80

Component and acc อุปกรณ์เสริมและส่วนบ			Material วัสดุ	Finish สี	Length mm ความยาว มม.	Cat. No. รหัสสินค้า	
63	Double bottom running track	$\bigcirc$	Aluminium	Silver natural anodized	3,000	403.75.404	
	รางล่างแบบคู่		อะลูมิเนียม	สีเงินอโนไดซ์	6,000	403.78.960	
53.8	J				Champaigne polished anodized สีแขมเปญเงาอโนไดซ์	3,000	403.75.405
				Copper polished anodized สีทองแดงเงาอโนไดซ์	3,000	403.75.406	
				Silver polished anodized สีเงินเงาอโนไดซ์	3,000	403.75.407	
				Black Charcoal powder coated	3,000	403.75.408	
				สีดำชาโคลแบบพ่น	6,000	403.75.409	
	Connecting pin set (2 pieces)	Ø	Steel	Bright	-	403.50.965	
60	for joining running or guide tracks อุปกรณ์ต่อราง (2ขึ้น) สำหรับต่อรางบนและรางล่าง		เหล็ก	สีสว่าง			
	Wall connection profile	file – Aluminium	Aluminium		3,000	403.75.414	
	รางต่อผนัง		อะลูมิเนียม	สีเงินอโนไดซ์	6,000	403.75.415	
				Champaigne polished anodized สีแชมเปญเงาอโนไดซ์	3,000	403.75.416	
80					Copper polished anodized สีทองแดงเงาอโนไดซ์	3,000	403.75.417
				Silver polished anodized สีเงินเงาอโนไดซ์	3,000	403.75.418	
				Black Charcoal powder coated	3,000	403.75.419	
				สีดำชาโคลแบบพ่น	6,000	403.75.420	
	Cover for wall connection	-	Aluminium	Silver natural anodized	3,000	403.75.425	
	profile		อะลูมิเนียม	สีเงินอโนไดซ์	6,000	403.75.426	
	ฝาครอบรางต่อผนัง			Champaigne polished anodized สีแขมเปญเงาอโนไดซ์	3,000	403.75.427	
				Copper polished anodized สีทองแดงเงาอโนไดซ์	3,000	403.75.428	
				Silver polished anodized สีเงินเงาอโนไดซ์	3,000	403.75.429	
				Black Charcoal powder coated	3,000	403.75.430	
				สีดำชาโคลแบบพ่น	6,000	403.75.431	



### Running tracks Aluflex/Woodflex 80

รางสำหรับ Aluflex/Woodflex 80

Component and acc อุปกรณ์เสริมและส่วนห			Material วัสดุ	Finish สี	Length mm ความยาว มม.	Cat. No. รหัสสินค้า					
	Adapter profile Z* for fixed element	Ø	Aluminium อะลูมิเนียม	Silver natural anodized สีเงินอโนไดซ์	3,000 6,000	403.75.436 403.75.437					
	Required size = door width -70 mm					-	L.	41	Champaigne polished anodized สีแขมเปญเงาอโนไดซ์	3,000	403.75.438
	*adapter profile Z and Y must be used together			Copper polished anodized สีทองแดงเงาอโนไดซ์	3,000	403.75.439					
	รางต่อสำหรับเฟรม Z* สำหรับบาน ตาย			Silver polished anodized สีเงินเงาอโนไดซ์	3,000	403.75.440					
	ขนาดที่ต้องการ = ความกว้างบาน -			Black Charcoal powder coated	3,000	403.75.441					
	70 มม.			สีดำชาโคลแบบพ่น	6,000	403.75.442					
	*รางต่อเบอร์ Z และ Y จำเป็นต้องใช้ ด้วยกัน										
	Adapter profile Y* for fixed	$\otimes$	Aluminium	Silver natural anodized	3,000	403.75.447					
	element Required size = door width -70		อะลูมิเนียม	สีเงินอโนไดซ์	6,000	403.75.448					
	mm			Champaigne polished anodized สีแขมเปญเงาอโนไดซ์	3,000	403.75.449					
	*adapter profile Z and Y must be used together			Copper polished anodized สีทองแดงเงาอโนไดซ์	3,000	403.75.450					
	รางต่อสำหรับเฟรม Y* สำหรับบาน ตาย			Silver polished anodized สีเงินเงาอโนไดซ์	3,000	403.75.451					
	ขนาดที่ต้องการ = ความกว้างบาน -			Black Charcoal powder coated	3,000	403.75.452					
	70 มม.			สีดำชาโคลแบบพ่น	6,000	403.75.453					
	*รางต่อเบอร์ Z และ Y จำเป็นต้องใช้ ด้วยกัน										
0	End bracket for single guide track, hight 60 mm to cover sides of single guide track with Vorfront design, screw fixing	0	Steel เหล็ก	Powder coated white alumini- um RAL 9006 สีพ่นเคลือบ สีอะลูมิเนียมขาว RAL 9006	-	403.55.993					
	ฝาปิดสำหรับรางบนเดี่ยว ความสูง 60 มม. สำหรับปิดด้านข้างขอบรางบนเดี่ยว สำหรับออกแบบเพื่อเป็นบานนอก โดยการยึดด้วยสกรู										
<b>S</b>	Mounting bracket แป้นยึด	®	Steel เหล็ก	Powder coated white alumini- um RAL 9006 สีพ่นเคลือบ สีอะลูมิเนียมขาว RAL 9006	_	403.55.980					
Ø	Cover cap for single running track ฝาครอบสำหรับรางล่างเดี่ยว	-	Stainless steel สแตนเลส สตีล	Brushed ขัดเงา	_	403.55.060					

We reserve the right to alter specifications without notice (HTH Architectural Hardware 2019). บริษัทฯ ขอสงวนการเปลี่ยนแปลงรายละเอียดโดยมีได้มีการแจ้งล่วงหน้า (อุปกรณ์ชาร์ดแวร์ 2562)



## Parts for partially sloped door Aluflex/Woodflex 80

อุปกรณ์สำหรับพื้นที่ลาดเอียงสำหรับ Aluflex/Woodflex 80

Component and accessories อุปกรณ์เสริมและส่วนประกอบ			Material วัสดุ	Finish สี	Length mm ความยาว มม.	Cat. No. รหัสสินค้า
	Angle piece, for connecting the lateral frame profiles with sloping ceilings อุปกรณ์ยึดมุมสำหรับเฟรมด้านข้าง กับเฟรมแบบเอียง	Θ	Plastic พลาสติก	White สีขาว	-	403.50.973
	Guide, for partial slope ไกด์สำหรับเฟรมแบบเอียง	0	Steel / Plastic เหล็ก / พลาสติก	-	-	403.50.975

### Accessories for Silent Aluflex/Woodflex 80

อุปกรณ์เสริมเพิ่มเติม Silent Aluflex/Woodflex 80

Component and acc อุปกรณ์เสริมและส่วนบ			Material วัสดุ	Finish สี	Length mm ความยาว มม.	Cat. No. รหัสสินค้า
	Centre door stopper to screw into top guide track อุปกรณ์หยุดบานสำหรับยึดด้วยสกรู เข้าไปในรางบน	0	Plastic พลาสติก	Grey สีเทา	_	403.50.945
	Brush seal to protect inside of wardrobe from dust, self-adhesive on one side, to stick onto lateral aluminium frame profile แปรงปัดกันฝุ่น เพื่อป้องกันฝุ่นเข้าด้าน ในของตู้เสื้อผ้าพร้อมกาวในตัว สำหรับยืดหนึ่งด้าน สำหรับติดบน กรอบโครงด้านข้าง	_	Artificial hair ชีลแปรง	Grey สีเทา	20	403.54.520
	Soft closing mechanism, for door weight up to 15 kg อุปกรณ์เพื่อระบบปิดแบบนุ่มนวล สำหรับประตูน้ำหนัก 15 กก.		Plastic พลาสติก	Black/grey สีดำ/สีเทา	_	403.50.988
E CONTRACTOR	Soft closing mechanism, for door weight up to 40 kg อุปกรณ์เพื่อระบบปิดแบบนุ่มนวล สำหรับประตูน้ำหนัก 40 กก.	_	Plastic พลาสติก	Black/grey สีดำ/สีเทา	-	403.50.999
	Soft closing mechanism, for door weight up to 80 kg อุปกรณ์เพื่อระบบปิดแบบนุ่มนวล สำหรับประตูน้ำหนัก 80 กก.	_	Plastic พลาสติก	Black/grey สีดำ/สีเทา	-	403.50.989
	Door stopper, for door leaves without soft and self closing mechanism, for guide tracks, height 60 mm อุปกรณ์ยึดมุมสำหรับเฟรมด้านข้าง กับเฟรมแบบเอียง		Steel เหล็ก	Galvanized สีกัลวาไนซ์	-	403.55.950



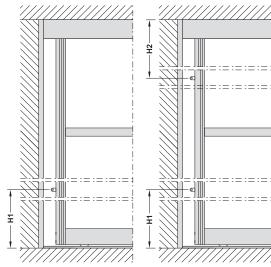
### Accessories for Aluflex/Woodflex 80

#### อุปกรณ์เสริม Aluflex/Woodflex 80

Component and acc อุปกรณ์เสริมและส่วน			Material วัสดุ	Finish สี	Length mm ความยาว มม.	Cat. No. รหัสสินค้า
	Follower set (2 pieces) for door, including fixing screws, suitable for lateral frame profile	_	Aluminium อะลูมิเนียม	Silver natural anodized สีเงินอโนไดซ์	_	403.50.966
<b>Q</b>	No.10, 50, 51, 52 อุปกรณ์จูงบาน (2ขึ้น) สำหรับประตู			Black anodized สีดำอโนไดซ์	_	403.50.967
	รวมอุปกรณ์ติดตั้ง เหมาะสำหรับ เฟรมครอบด้านข้าง			White powder coated สีขาวแบบพ่น	_	403.50.968
	Centre door stopper, for glue fixing into bottom running track on site, also suitable for door leaves with complete slopes อุปกรณ์หยุดบานตรงกลาง ติดตั้ง ด้วยกาวสำหรับรางล่าง เหมาะ สำหรับบานตายแบบเอียง		Plastic พลาสติก	Transparent สีใส	_	403.50.992

### Dialock Locking system EFL 3 for Aluflex/Woodflex 80

ระบบล็อค Dialock EFL 3 สำหรับอุปกรณ์บานเลื่อน Aluflex/Woodflex 80



Recommendation: H1 = 300 mm 1 lock at a point Door height < 2,000 mm ข้อแนะนำ: H1 - 300 มม. อุปาชน์ร้อค 1 ขึ้นตามจุลที่กำหนด ความสูงบาน < 2.000 มม. Recommendation: H1, H2 = 300 mm 2 lock at a point Door height > 2,000 mm ข้อแนะนำ: H1 - 300 มม. อุปกรณ์ลิต 2 ขึ้นตามจุลที่กำหนด ความสูงบาน < 2,000 มม.

- Area of application: For 1- and 2-leaf sliding doors Infront
- For door weight up to 80 kg
- Suitable for: Aluflex/Woodflex 80
- Height adjustment: -5/+10 mm with screw driver
- ลักษณะการใช้งาน: สำหรับบานเลื่อน 1 หน้าบานแบบใต้เพดาน
- สำหรับน้ำหนักบานไม่เกิน 80 กก.
- เหมาะสำหรับ: บานเลื่อน Aluflex/Woodflex 80
- สามารถปรับความสูง: -5/+10 มม.

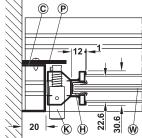
Complete set อุปกรณ์ครบชุด	Version รุ่น	Finish สี	Cat.No. รหัสสินค้า
1-leaf sliding door with 1 lock 1 บานเลื่อน 1 อุปกรณ์ล็อค	A	Silver anodized สีเงินอโนไดซ์	403.50.910
1-leaf sliding door with 2 locks 1 บานเลื่อน 2 อุปกรณ์ล็อค	В	Silver anodized สีเงินอโนไดซ์	403.50.911



### Accessories for Aluflex/Woodflex 80

อุปกรณ์เสริมสำหรับ Aluflex/Woodflex 80





Lock on wall connection profile

C Wall connection profile โปรไฟล์ต่อผนัง

วิลีการติดตั้งโปรไฟล์เข้าผนัง

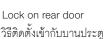
- (H) Clip-on profile ฝาครอบราง
- **K** Lock
- อปกรณ์ล็อค (P) Striking plate
- เพลทรับกลอน Glass, acrylic or wood
  - กระจก, อะคลิลิคหรือไม้

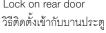
### Note

The cylinder extends by 12 mm in open position

### หมายเหต

สามารถขยายความยาวไส้กุญแจได้ถึง 12 มม.

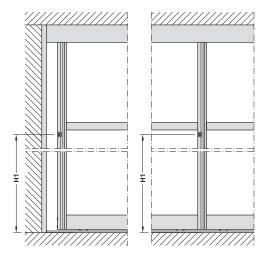




- Area of application: For 1-leaf and multiple-leaf systems
- Suitable in combination with Aluflex system
- Adjustment facility: ±4 mm on running gear
- ลักษณะการใช้งาน: สำหรับบานเลื่อน 1 บานและหลายบาน
- เหมาะสำหรับการทำงานร่วมกับ Aluflex
- สามารถปรับความสูง: ±4 มม. บนลูกล้อ

#### Installation

การติดตั้ง



H1 = 978 mm with glued-on bottom track H1 = 971 mm with recessed bottom track 1 locking point

H1 = 978 มม. โดยติดกาวบนรางล่าง HI = 971 มม. ติดตั้งโดยการเจาะราง

#### Note

Other heights (H1) available on request.

#### หมายเหต

สามารถปรับเปลี่ยนความสูง (H1) ได้ตามความต้องการ

Finish

Nickel plated matt

Nickel plated matt

Nickel plated matt

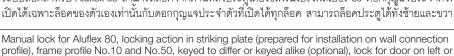
สีนิกเกิลด้าน

สีนิกเกิ้ลด้าน

สีนิกเกิ้ลด้าน

ส

Manual lock for Aluflex 80 ระบบล็อคสำหรับ Aluflex 80 Manual lock for Aluflex 80, locking action in rear door, frame profile No.10, keyed to differ or keyed alike (optional), lock for door on left or right hand side (optional). ระบบล็อคสำหรับ Aluflex 80 สามารถล็อคจากด้านหลังประตูโดยใช้เฟรมโปรไฟล์เบอร์ 10 ดอกกุญแจประจำตัวที่ เปิดได้เฉพาะล็อคของตัวเองเท่านั้นกับดอกกุญแจประจำตัวที่เปิดได้ทุกล็อค สามารถล็อคประตูได้่ทั้งช้ายและขวา Manual lock for Aluflex 80, locking action in rear door, frame profile No.50, keyed to differ or keyed alike (optional), lock for door on left or right hand side (optional). ระบบล็อคสำหรับ Aluflex 80 สามารถล็อคจากด้านหลังประตูโดยใช้เฟรมโปรไฟล์เบอร์ 50 ดอกกุญแจประจำตัวที่ right hand side (optional). ระบบล็อคสำหรับ Aluflex 80 สามารถล็อคโดยใช้เพลทรับกลอน(จัดเตรียมเพื่อการติดตั้งการเชื่อมต่อโปรไฟล์) เฟรมโปรไฟล์เบอร์10 และ 50 ดอกกุญแจประจำตัวที่เปิดได้เฉพาะล็อคของตัวเองเท่านั้นกับดอกกุญแจประจำตัวที่ เปิดได้ทุกล็อค สามารถล็อคประตูได้ทั้งซ้ายและขวา



Cat. No.

รหัสสินค้า

403.89.210

403.89.211

403.89.212



### Aluflex 80, top running

Aluflex 80, ติดตั้งแบบรางบน





Section trolley hanger and floor guide ระยะการติดตั้งลูกล้อและกันแกว่งบาน

94-	→ 94
	·
	<del>ا</del>

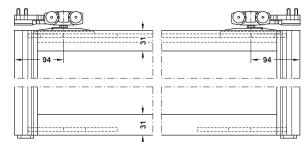
#### Note

6

Dimensions depend on soft and self closing mechanism version.

## ขนาดจะขึ้นอยู่กับรูปแบบของอุปกรณ์ปิดอัตโนมัติและปิดแบบนุ่มนวล

หมายเหต



Door leaf as fixed element with stopper, fixing at top and bottom อุปกรณ์หยุดบานติดตั้งด้านบนและด้านล่างบานประตู

#### Feature

- Max. door height: 2,500 mm
- Door width: 500-1,200 mm
- Adjustment facility: ±3 mm on running gear
- Material: Running gear and axle steel, guide rollers plastic
- Running gear: Top running
- Installation: Suspension with flange clip (without tools)
- Version: Profile design No.10, 52, 52h, 51, 20, 20h wooden and glass panels possible

#### คุณสมบัติ

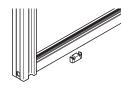
- สูงสุดความสูงประตู: 2,500 มม.
- ความกว้างประตู: 500-1,200 มม.
- สามารถปรับความสูง: ±3 มม. บนชุดลูกล้อ
- วัสดุ: ขุดลูกล้อและแกนเหล็ก, ไกด์ล้อพลาสติก
- ชุดลูกล้อ: รางบน
- การติดตั้ง: แขวนกับคลิป (โดยไม่ต้องใช้เครื่องมือ)
- รูปแบบ: โปรไฟล์เบอร์ 10, 52, 52h, 51, 20, 20h ้สามารถติดตั้งบนไม้และกระจกได้

#### Note

Wooden and glass panels possible. PETG and acrylic glass panels cannot be used due to the torsional stiffness of the material.

#### หมายเหตุ:

สามารถติดตั้งกับไม้และกระจกได้ ไม่สามารถใช้งานร่วมกับแผงพลาสติกและกระจกอะคริลิคได้ เนื่องจากจะ ทำให้วัสดุเกิดความเสียหายได้



Floor guide or floor mount, for screw fixing to floor

การติดตั้งรางล่างกับพื้นสามารถใช้สกรูใน การติดตั้งได้

Due to the floor guide, the door can only be moved max. by its width, please take into consideration.

กรุณาตรวจสอบรางล่างเนื่องจากอุปกรณ์หยุดบาน สามารถปรับได้ตาม ระยะความกว้างบานสูงสุด

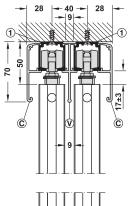


CUSTOMISED



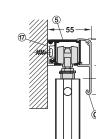


Wall mounting การติดตั้งผนัง

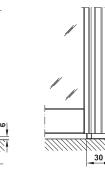


0

|-----| 10 ⊢-39----|



-31+ 17±3



Panel dimensions without or with decorative bar profiles ขนาดของผนังที่ไม่ติดโปรไฟล์และติดโปรไฟล์

Lateral frame profile เฟรมด้านข้าง	Panel height mm ความสูงผนัง มม.	Panel width mm ความกว้างผนัง มม.
Without clip-on profile		
ไม่มีฝาครอบราง		
Profile No.10, 52, 52h, 51, 20, 20h	H - 40	B - 46
โปรไฟล์เบอร์ 10, 52, 52h, 51, 20, 20h	H - 40	B - 46
With clip-on profile (6 and 8 mm)		
มีฝาครอบราง		
Profile No.10, 52, 52h, 51, 20, 20h	H - 42	B - 48
โปรไฟล์เบอร์ 10, 52, 52h, 51, 20, 20h	H - 42	B - 48

#### Panel dimensions with bar profiles ขนาดของผนังที่ติดโปรไฟล์

Clip-on profile ฝาครอบราง	Panel height mm ความสูง มม.
Without ไม่มีฝาครอบราง	((H - 40) - (10 x S)) : (S + 1)
With มีฝาครอบราง	((H - 42) - (10 x S)) : (S + 1)





ALREADY FROM A SINGLE ITEM

CUSTOMISED

### Aluflex 80, without frame

Aluflex 80, ไม่มีเฟรม





Handle aperture ช่องมือจับ

6





Handle aperture in glass, grip recess depth 12 mm, with cover panel in grip recess (same appearance than cladding)

ข่องมือจับสำหรับบานกระจกระยะเจาะลึก 12 มม. พร้อมฝาครอบข่องมือจับ (สีเดียวกับบานประตู)

#### Note

Other handle heights are available on request. Delivery with installation.

#### หมายเหตุ

สามารถติดตั้งมือจับขนาดอื่นได้ตามความต้องการ จัดส่งพร้อมติดตั้ง

#### Feature

- Max. door height: 2,500 mm
- Door width: 500–1,500 mm
- Adjustment facility: -5/+6 mm on running gear (TS 20 drive)
- Material: Running gear and axle steel, guide rollers plastic
- Running gear: Bottom running, 1 roller, ball bearing

top**Co** 

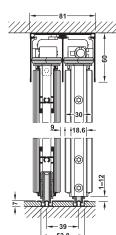
 Installation: Guide track for screw fixing, running track for recess mounting or glue fixing

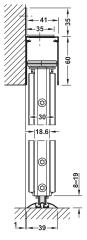
#### คุณสมบัติ

- สูงสุดความสูงประตู: 2,500 มม.
- ความกว้างประตู: 500-1,500 มม.
- การปรับความสูง: -5/+6 มม. บนชุดลูกล้อ (TS 20 drive)
- วัสดุ: ชุดลูกล้อและแกนเหล็ก,ไกด์ล้อพลาสติก, แกนเหล็ก
- ชุดลูกล้อ: ชุดลูกล้อล่าง 1 ล้อ, ลูกปืน
- การติดตั้ง: ร่างไกล์บนยึดด้วยสกรู, รางล่างแบบฝังพื้นหรือติดลอยโดยใช้กาว

#### Ceiling installation การติดตั้งกับฝ้าเพดาน

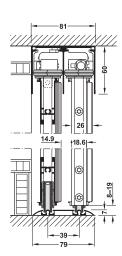
Wall mounting การติดตั้งกับผนัง





Door cladding on both sides, bottom running track recessed

รางล่างแบบฝังพื้น รางกันแกว่งบน ติดตั้งใต้ฝ้าเพดาน ติดกระจกสองด้าน



Door cladding on both sides, bottom running track glued on

รางล่างแบบติดลอย รางกันแกว่งบน ติดตั้งกับผนัง ติดกระจกสองด้าน

Door cladding on one side, bottom running track

รางล่างแบบติดลอย รางกันแกว่งบน ติดตั้งใต้ฝ้าเพดาน ติดกระจกด้านเดียว สำหรับตู้เฟอร์นิเจอร์



ALREADY FROM A SINGLE ITER

CUSTOMISED

## Aluflex 80, folding door

อุปกรณ์บานเฟี้ยมรุ่น Aluflex 80

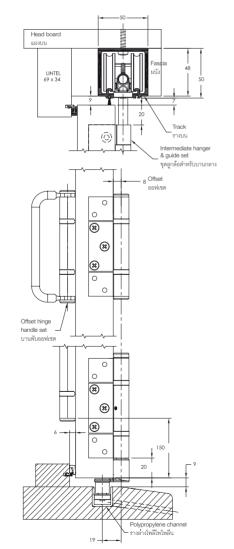


#### Feature

We reserve the right to alter specifications without notice (HTH Architectural Hardware 2019).

บริษัทฯ ขอสงวนการเปลี่ยนแปลงรายละเอียดโดยมิได้มีการแจ้งล่วงหน้า (อุปกรณ์ฮาร์ดแวร์ 2562)

- Max. door height: 2,500 mm
- Max. door width: 600 mm
- Adjustment facility: +/-3mm on running gear
- Material: Running gear stainless steel precision ball bearing, nylon rollers, hinges stainless steel 304, pivot, hanger bodies and bottom guides stainless steel 316
- Installation: Top running, concealed top track, bottom guide track embedded in floor
- Version: Profile design No.50, wood and glass panels possible



### คุณสมบัติ

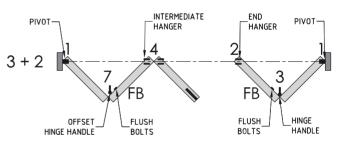
- ความสูงประตู: สูงสุด 2,500 มม.
- ความกว้างประตู: 600 มม.
- การปรับความสูง: +/-3 มม. บนชุดลูกล้อ
- วัสดุ: ชุดลูกล้อลแตนเลสสตีลแบบระบบลูกปืน ลูกล้อไนล่อน, บานพับสแตนเลสสตีล 304, จุดหมุนและตัวกันแกว่งล่าง สแตนเลสสตีล 316

top**Co** 

- ขุดลูกล้อ: ขุดลูกล้อล่าง 1 ล้อ, ลูกปืน
- การติดตั้ง: รางไกด์ยึดด้วยสกรู, รางล่างติดตั้งโดยใช้กาว
- รูปแบบ: โปรไฟล์เบอร์ 50 สาม<sup>้</sup>ารถใช้กับแผงไม้และแผงกระจกได้

## Example overview for 3 + 2 system

ตัวอย่างวิธีการติดตั้งบานเฟี้ยมสำหรับ 3 + 2 บาน





Standard flush bolt รูปแบบกลอนฝัง



CUSTOMISED


### Sliding stacking timber partitions Aperto 60/H HAWA

้อุปกรณ์บานเลื่อนระบบจัดเก็บ รุ่น Aperto 60/H HAWA





Stacking at 90° to the side axis การเก็บบานด้านข้างแบบ 90⁰



Stacking parallel to the side axis การเก็บบานด้านข้างแบบขนาน



top**Co** 

Stacking area: Elegantly engineered curves พื้นที่เก็บ: กลไกของรางโค้งที่สวยงาม



Floor guide: No level differences กันแกว่งล่าง: ไม่มีพื้นที่ต่างระดับ

#### Features

- Top hung system for light weight timber partitions up to 9 panels with an overall opening width up to 8,500 mm
- Minimal stacking area space
- Impractical designs such as partitions from a counter top to ceiling are possible
- · Ideal for most residential and commercial partitions

#### Technical data

- For panel thickness: 35-50 mm
- Panel width: 550–950 mm, panel height: 2,600 mm
- Max. panel weight: 60 kg
- Vertical adjustment +/- 3 mm

#### Material/Finish

• Top track, bottom guide channel: Aluminium anodized satin

#### คุณสมบัติ

- •่ ระบบจัดเก็บบานน้ำหนักเบา สูงสุดถึง 9 บาน ระยะเปิดกว้างที่สุด 8,500 มม.
- ไม่เปลืองพื้นที่สำหรับขุดจัดเก็บบาน
  ดีไซน์ที่แปลกเช่น ฉากกั้นจากท็อปเคาน์เตอร์ถึงฝ้าเพดาน
- เหมาะสำหรับแบ่งห้องและฉากกั้นในบ้านพักอาศัย

#### ข้อมลทางเทคนิค

- ส่ำหรับบานไม้หนา 35-50 มม.
- ประตูกว้าง 550-990 มม. ประตูสูงไม่เกิน 2,600 มม. ต่อหนึ่งบานประตู
- สามารถรับน้ำหนักประตูสูงสูด 60 กก. ต่อหนึ่งบานประตู
- สามารถปรับความสูงบานประตูสูงสูด +/- 3 มม.

#### วัสดุ/สี

รางบน, รางล่าง: อะลูมิเนียมอโนไดซ์



For more information, please contact our sales department หากท่านต้องการรายละเอียดเพิ่มเติม กรุณาติดต่อฝ่ายขายของเรา Info@hafele.co.th

6



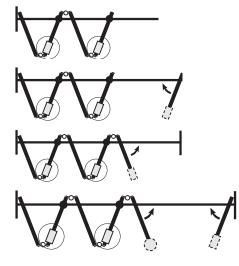
CUSTOMISED

### Folding wall and access door fitting Variofold 80/H HAWA

อุปกรณ์ผนังบานเฟี้ยม รุ่น Variofold 80/H HAWA



Position and type of locks ตำแหน่งและประเภทการล็อค



Pin lock or espagnolette lock อุปกรณ์สำหรับยึดบาน

[]

- อุปกรณ์สำหรับยึดบาน Lever action flush bolt provided on site
- กลอนฝัง (จัดหาโดยลูกค้า)
- Mortise lock provided on site ตลับกุญแจ (จัดหาโดยลูกค้า)
- Access door ประตูทางเข้า

#### Features

Guide with zero clearance, hinge with heavy duty bearing

top**Co** 

- For flexible room parittioning and screen
- Low wear and tear
- Quiet running action
- Height adjustment ±3 mm

### Technical data

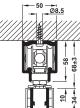
- For door width: 500–900 mm
- Fro door thickness: 35–45 mm
- Internal opening width 1-slide system 6 m, 2-slide system 12 m

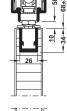
### คุณสมบัติ

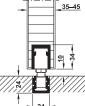
- รางล่างปรับระยะศูนย์องศา, บานพับประตูสำหรับการใช้งานหนัก
- สำหรับกั้นผนังบานเลื่อน
- การสึกหรอต่ำ
- ระบบปราศจากเสียงรบกวน
- สามารถปรับความสูง-ต่ำบานได้ ±3 มม.

### ข้อมูลทางเทคนิค

- สำหรับความกว้างบาน 500-900 มม.
- สำหรับความหนา 35-45 มม.
- ความกว้างช่องเปิดรวม 1 ด้าน 6 ม., 2 ด้าน 12 ม.



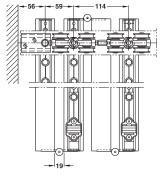




Basic set with pivot bearing and guide การติดตั้งชุดจุดหมุน พร้อมล้อกันแกว่ง



Basic set with pivot bearing without guide การติดตั้งชุดจุดหมุน แบบไม่มีล้อกันแกว่ง




For more information, please contact our sales department. หากท่านต้องการรายละเฉียดเพิ่มเติม กรุณาติดต่อฝ่ายขายของเรา Info@hafele.co.th



CUSTOMISED

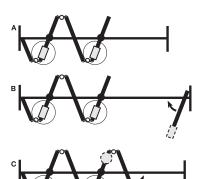
### Folding wall and access door fitting Centerfold 80/H HAWA

อุปกรณ์ผนังบานเฟี้ยมกลางบาน Centerfold 80/H HAWA



Position and type of locks ตำแหน่งและประเภทการล็อค

6





- Pin lock or espagnolette lock หมุดสำหรับยึดบาน
- Lever action flush bolt provided on site กลอนฝัง (จัดหาโดยลูกค้า)
- Mortise lock provided on site ตลับกุญแจ (จัดหาโดยลูกค้า)
- Access door ประตูทางเข้า

#### Features

· Guide with zero clearance, hinge with heavy duty bearing

top**Co** 

- For flexible room partitioning and screen
- Low wear and tear
- Quiet running action
- Height adjustment ±3 mm

#### Technical data

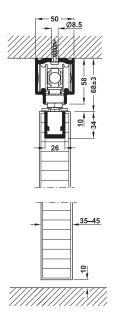
- For door width: 500–900 mm
- Fro door thickness: 35–45 mm
- Internla opening width 1-slide system 6 m, 2-slide system 12 m

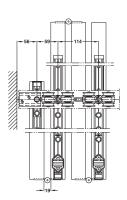
#### คุณสมบัติ

- รางล่างปรับระยะศูนย์องศา, บานพับประตูสำหรับการใช้งานหนัก
- สำหรับกั้นผนังบานเลื่อน
- การสึกหรอต่ำ
- ระบบปราศจากเสียงรบกวน
- สามารถปรับความสูง-ต่ำบานได้ ±3 มม.

### ข้อมูลทางเทคนิค

- สำหรับความกว้างบาน 500-900 มม.
- สำหรับความหนา 35-45 มม.
- ตวามกว้างช่องเปิดรวม 1 ด้าน 6 ม., 2 ด้าน 12 ม.









For more information, please contact our sales department. ทากท่านต้องการรายละเอียดเพิ่มเดิม กรุณาติดต่อฝ่ายขายของเรา Info@hafele.co.th



CUSTOMISED

### Sliding stacking timber partitions Variotec 150/H HAWA

อุปกรณ์บานเลื่อนระบบจัดเก็บ รุ่น Variotec 150/H HAWA



#### Features

· For large timber partition panels

top**Co** 

- High performance track curves gives complete freedom design
- · Huge range of panel layout configurations
- · Great felexibility in parking area designs
- Enabling the use of all available opening spaceto be maximised
- Parallel and perpendicular stacking arrangements are possible

#### **Technical data**

- Min. panel thickness: 40 mm (with integral brush seals 50 mm)
- Panel width: 1,000 mm
- Max. panel weight: 150 kg
- Vertical adjustement +6/-3

#### Material/Finish

• Top track, bottom guide channel: Aluminium anodized

#### คณสมบัติ

- •่ สำหรับระบบบานเลื่อนระบบจัดเก็บบานไม้ขนาดใหญ่
- รางโค้งคุณภาพดีให้อิสระในการออกแบบ
- มีรูปแบบของลักษณะการวางพื้นที่จัดเก็บบานหลากหลาย
  พื้นที่จัดเก็บบานปรับเปลี่ยนได้ตามความเหมาะสม
- ช่วยเพิ่มพื้นที่การใช้งาน
- สามารถเลือกระบบจัดเก็บแบบขนาน หรือแบบ 90° ได้

### ข้อมูลทางเทคนิค

- ส้ำหรับบานไม้หนามากกว่า 40 มม. (พร้อมซีลขนแปรง 50 มม.)
- ประตูกว้าง 1,000 มม.
- สามารถรับน้ำหนักประตูสูงสูด 150 กก. ต่อหนึ่งบานประตู
- สามารถปรับความสูงบานประตูสูงสูด +6/-3 มม.

#### วัสด/สี

รางบน, รางล่าง: อะลูมิเนียมอโนไดซ์

Fitting set	Cat. No.
อุปกรณ์ครบชุด	รหัสสินค้า
-	946.13.000



For more information, please contact our sales department. หากท่านต้องการรายละเอียดเพิ่มเติม กรุณาติดต่อฝ่ายขายของเรา Info@hafele.co.th



CUSTOMISED

### Sliding stacking glass partitions Aperto 60/GL HAWA

อุปกรณ์บานเลื่อนระบบจัดเก็บ รุ่น Aperto 60/GL HAWA





Stacking at 90° to the side axis การเก็บบานด้านข้างแบบ 90°



Stacking parallel to the side axis การเก็บบานด้านข้างแบบขนาน

#### Features

Top hung system for lighter weight fully glazed full height room partitions

top**Co** 

- Allows a completely flush partition
- Minimal stacking area space
- Impractical designs, such as partitions from a counter top to ceiling
- For most residential and commercial floor to ceiling partitions **Technical data**
- Min. glass thickness: 8 and 10 mm (toughened safety glass)
- Max. panel weight: 60 kg, max. panel height: 2,600 mm
- Vertical adjustement +/-3
- Min. panel width: 500 mm
  Max. panel width for: Stacking 90°, sliding or pivot door 950 mm Stacking parallel, sliding door 1,100 mm
- Stacking parallel, silding door 1,100 mm Stacking parallel, pivot door 1,200 mm

#### Material/Finish

• Top track, bottom guide channel: Aluminium silver anodized

#### คุณสมบัติ

- สำหรับบานกระจุกน้ำหนักเบา
- สำหรับผนังฉากกั้นที่อยู่บนระนาบเดียวกัน
- ไม่เปลืองพื้นที่สำหรับชุดจัดเก็บบาน
- ดีไซน์ที่แปลก เช่น ฉากกั้นจากท็อปเคาน์เตอร์ถึงฝ้าเพดาน
- เหมาะสำหรับแบ่งห้องและฉากกั้นในบ้านพักอาศัย

#### ข้อมูลทางเทคนิค

- ความหนากรูะจกนิรภัย 8/10 มม. (กระจกนิรภัย)
- สามารถรับน้ำหนักประตูสูงสุด 60 กก ความสูงบานสูงสุด 2,600 มม.
- สามารถปรับระยะสูงต่ำ +/-3 มม.
- ความกว้างบานไม่น้้อยกว่า 500 มม.
- สำหรับความกว้างบานสูงสุด
- การเก็บแบบ 90°, กว้างสูงสุด 950 มม.
- การเก็บแบบขนาน, กว้างัสูงสุด 1,100 มม. การเก็บแบบขนาน, กว้างสงสุด 1,200 มม.
- าเเริ่มเกตกกุลหาห

## วัสดุ/สี

รางบน, รางล่าง: อะลูมิเนียมสีเงินอโนไดซ์

Fitting set	Cat. No.
อุปกรณ์ครบชุด	รหัสสินค้า
-	943.31.017



For more information, please contact our sales department. หากท่านต้องการรายละเอียดเพิ่มเติม กรุณาติดต่อฝ่ายขายของเรา Info@hafele.co.th

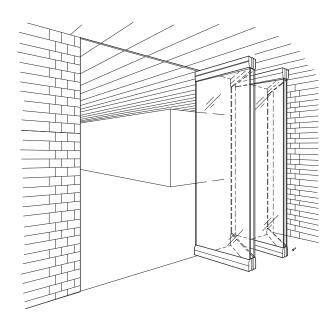


## Sliding folding frameless glass partition Variofold 80/GV HAWA

อฺปกรณ์บานเฟี้ยมกระจกบานเปลือย รุ่น Variofold 80/GV HAWA

#### top**Co** CUSTOMISED ALREADY FROM A SINGLE ITEM





### Note

Top track can not be curved. First door is pivoted and end capped. 2 door suits may be installed without bottom channel.

### หมายเหตุ

รางบนไม่สามารถดัดโค้งได้ สามารถใช้ร่วมกับบานเปิดได้เป็นบานแรก สำหรับบานคู่ (2 บาน) สามารถติดตั้งได้โดยไม่ต้องใช้รางล่าง



#### Examples of panel sets ลักษณะการติดตั้ง

V	Set for 2-leaf unit บานเพี้ยม 2 บาน
W	Set for 4-leaf unit บานเพี้ยม 4 บาน
WV 7	Set for 6+1-leaf unit บานเฟี้ยม 6+1 บาน

#### Features

- For 2-, 4- and 6-leaf top hung folding frameless glass doors
- Single pivot doors permitted

#### Technical data

- For glass thickness: Toughened safety glass: 10,12 or 12.7 mm, Laminated safety glass: 10.8–13 mm
- Min. door width: 400 mm
- Max. door width: 900 mm
- Max. door height: 2,600 mm
- Max. door weight per leaf: 80 kg

#### Material/Finish

- Top track: Aluminium silver anodized
- Bottom channel: Aluminium/brass

#### คุณสมบัติ

- สำหรับบานเฟี้ยม 2-, 4- และ 6-บานกระจกบานเปลือยริมบาน
- สามารถใช้ร่วมกับบานเปิดได้

### ข้อมูลทางเทคนิค

- สำหรับกระจกนิรภัยหนา 10, 12 หรือ 12.7 มม.
   สำหรับกระจกนิรภัยลามิเนตหนา 10.8 13 มม.
- ประตูกว้างอย่างน้อย 400 มม.
- ประตู<sup><sup></sup>กว้างไม่เกิน 900 มม.
  </sup>
- ประตูสูงไม่เกิน 2,600 มม.
- สามารถรับน้ำหนักประตุสูงสุด 80 กก.

#### วัสดุ/สี

- รางบน: อะลูมิเนียมสีเงินอโนไดซ์
- รางล่าง: อะลูมิเนียม/ทองเหลือง

Fitting set	Cat. No.
อุปกรณ์ครบขุด	รหัสสินค้า
-	943.29.017



For more information, please contact our sales department. หากท่านต้องการรายละเอียดเพิ่มเดิม กรุณาติดต่อน่ายขายของเรา Info@hafele.co.th



### Sliding folding frameless glass partition Centrefold 80/GV HAWA

อุปกรณ์บานเฟี้ยมกระจกบานเปลือย รุ่น Centrefold 80/GV HAWA

top**Co** CUSTOMISED ALREADY FROM A SINGLE ITEN







#### Examples of panel sets ลักษณะการติดตั้ง



Set for 21/2-leaf unit บานเฟี้ยม 2½ บาน



Set for 3½-leaf unit



บานเฟี้ยม 5½ บาน

บานเฟี้ยม 3½ บาน

### Features

- To suit centre fold configuration for up to 51/2 glass panels
- · Single pivot doors from opposite jamb as no access doors permitted

#### **Technical data**

- · For glass thickness: Toughened safety glass: 10, 12 or 12.7 mm, Laminated safety glass: 10.8-13 mm
- Min. door width: 500 mm
- Max. door width: 900 mm
- Max. door height: 2,600 mm
- Max. door weight per leaf: 80 kg

#### Material/Finish

- Top track: Aluminium silver anodized
- Bottom channel: Aluminium

#### คุณสมบัติ

- •่ สำหรับบานเฟี้ยม กระจกบานเปลือยกลางบานมากที่สุด 5½ บาน
- สามารถใช้ร่วมกับบานเปิดได้

#### ข้อมูลทางเทคนิค

- ส่ำหรับกระจกนิรภัยหนา 10, 12 หรือ 12.7 มม. สำหรับกระจกนิรภัยลามิเนตหนา 10.8-13 มม.
- ประตูกว้างอย่างน้อย 500 มม.
- ประตูกว้าง 900 มม.
- ประตูสูงไม่เกิน 2,600 มม.
- สามารถรับน้ำหนักประตุสูงสุด 80 กก.

#### วัสดุ/สี

รางบน: อะลูมิเนียมสีเงินอโนไดซ์

Info@hafele.co.th

รางล่าง: อะลูมิเนียม

Fitting set

อุปกรณ์ครบชุด

rchite	
We reserve the right to alter specifications without notice (HTH Archite	
÷	
notic€	
Ę	
thc	
Ň	
SUC	
ätic	
jjj	
ĕ	
S	
alte	
ţ	-
þt	
. <u>e</u>	
the	
e P	
Ser	
Ð	
₹ Ø	
-	

Cat. No.

รหัสสินค้า 943.27.104

New products and systems: www.hafelethailand.com/www.hafele.co.th ผลิตภัณฑ์และนวัตกรรมใหม่: www.hafelethailand.com/www.hafele.co.th

For more information, please contact our sales department. หากท่านต้องการรายละเอียดเพิ่มเติม กรุณาติดต่อฝ่ายขายของเรา

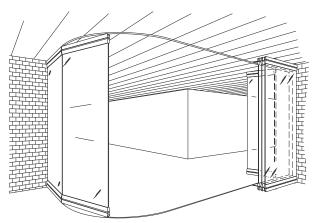


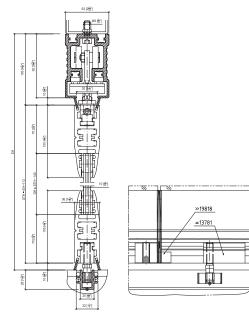
top**Co** CUSTOMISED ALREADY FROM A SINGLE ITEM

## Sliding stacking glass partitions Variotec 150/GV HAWA

อุปกรณ์บานเลื่อนระบบจัดเก็บ รุ่น Variotec 150/GV HAWA









#### Features

- For large glazed partition panels
- Providing of complete solutions for room devision and separation
- Complete freedom of design
- Huge range of panel layout configurations
- Great flexibility in parking area design
- State of the art two point suspension trolley hangers allow glazed panels to be moved extremely quietly and smoothly along tracks

#### Technical data

- Glass thickness: 10 and 12 mm
- Max. panel width: 1,500 mm
- Max. panel height: 3,500 mm
- Max. panel weight: 150 kg
- Vertical adjustement +6/-3
- Minimum axis radius: 4,000 mm

#### Material/Finish

- Top track, bottom guide channel: Aluminium silver anodized
- Horiz. glass suspension, retainer profiles: Aluminium silver anodized

#### คุณสมบัติ

- •่ สำหรับระบบบานเลื่อนระบบจัดเก็บบานกระจกขนาดใหญ่
- เป็นทางเลือกสำหรับระบบฉากหรือผนังกั้นห้อง
- ให้อิสระในการออกแบบ
- มีรูปแบบของลักษณะการวางพื้นที่จัดเก็บบานหลากหลาย
- พื้นที่จัดเก็บบานปรับเปลี่ยนได้ตามความเหมาะสม
- เพลทแขวนบานแบบสองจุดข่วยให้การเลื่อนบานลื่นและเงียบ ข้อมลทางเทคนิค

#### เอมูลทางเทคนค

- สำหรับบานกระจกนิรภัยหนา 10 หรือ 12 มม.
- ประตูกว้าง 1,500 มม.
- ประตูสูงไม่เกิน 3,500 มม.
- สามารถรับน้ำหนักประตูสูงสุด 150 กก. ต่อหนึ่งบานประตู
- สามารถปรับความสูงบานประตูสูงสุด +6/-3 มม.
- รางบน, รางล่าง สามารถดัดใค้้งได้องศาอย่างน้อย 4,000 มม.
   วัสดุ/สี
- รางบน, รางล่าง: อะลูมิเนียมสีเงินอโนไดซ์
- แถบหนีบกระจก: อะลูมิเนียมสีเงินอโนไดซ์

Fitting set	Cat. No.
อุปกรณ์ครบชุด	วทัสสินค้า
-	946.13.001



For more information, please contact our sales department. ทากท่านด้องการรายละเอียดเพิ่มเดิม กรุณาติดต่อฝ่ายขายของเรา Info@hafele.co.th

We reserve the right to alter specifications without notice (HTH Architectural Hardware 2019). บริษัทฯ ขอสงานการเปลี่ยนแปลงรายละเดียดโดยมิได้มีการแจ้งต่างหน้า (อุปกรณ์ชาร์ดแวร์ 2562)

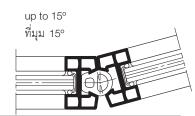


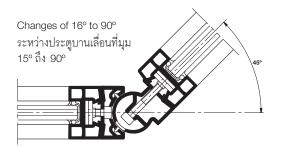
CUSTOMISED

## Sliding stacking tall glass panels Variotec 150/GR HAWA

อุปกรณ์บานเลื่อนระบบจัดเก็บ รุ่น Variotec 150/GR HAWA









- Frame profile for all-glass sliding walls
- Enhance rigidity for tall glass structures
- Slimline design meets highest aesthetic requirements

topCo

- For thoughened safety or laminated glass panels
- Installation with curved tracks are possible
- Changes in direction between  $16^{\circ}$  and  $90^{\circ}$

#### Technical data

- Max. glass thickness: Toughened safety glass 10, 12 and 12.7 mm Laminated safety glass up to 13 mm
- Max. door width 1,000 mm
- Max. panel height: 3,500 mm
- Max. panel weight: 150 kg

#### Material/Finish

• Top track, bottom guide channel: Aluminium anodized satin

#### คุณสมบัติ

- •่ ระบบเฟรมสำหรับบานเลื่อนกระจก
- ทำให้โครงสร้างแข็งแรงสำหรับกระจกบานสูง
- ขนาดเฟรมบางและสวยงาม
- สำหรับกระจกนิรภัยและกระจกนิรภัยลามิเนต
- สามารถดัดโค้งตามรูปที่ต้องการได้
- สามารถเปลี่ยนทิศทางบานเลื่อนได้ 16° ถึง 90°

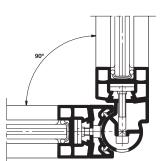
### ข้อมูลทางเทคนิค

- ส่ำหรับบานกระจกนิรภัยหนา 10, 12 หรือ 12.7 มม.
- ประตูกว้าง 1,000 มม.
- ประตู้สูงไม่เกิน 3,500 มม.
- สามารถรับน้ำหนักประตูสูงสูด 150 กก. ต่อหนึ่งบานประตู วัสดุ/สี
- รางบน, รางล่าง: อะลูมิเนียมอโนไดซ์

Fitting set	Cat. No.
อุปกรณ์ครบชุด	รหัสสินค้า
-	946.13.002



For more information, please contact our sales department. หากท่านต้องการรายละเฉียดเพิ่มเดิม กรุณาติดต่อฝ่ายขายของเรา Info@hafele.co.th




Changes of direction จุดเชื่อมต่อเปลี่ยนทิศทางบานเลื่อน

of direction

อุปกรณ์บานเลื่อนและบานเฟี้ยม อุปกรณ์บานเลื่อนระบบจัดเก็บ







CUSTOMISED

## Sliding System ALUTEC 100

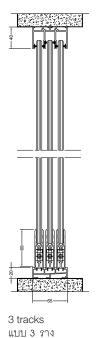
ระบบบานเลื่อนกระจก ALUTEC 100





Section for installation รูปแบบการติดตั้ง

Frameless sliding door: บานเลือนกระจกเปลือยแบบ:



5 tracks แบบ 5 ราง

### Features

- · Open and close comfortable and easy
- · Flexible for customer requirement
- · Easy for maintenance or service
- · Profile with slim version modern and luxury
- · For room division and separation
- · Suitable for tempered safety glass, laminated glass

top**Co** 

- · Lock system: Internal lock or external lock with profile cylinder of the sliding panel
- With 3 and 5 tracks slide and guide rail

#### **Technical data**

- Max. door height: 2,800 mm
- Max. door width: 1,000 mm; smaller size on request
- Max. door weight per leaf 80 kg
- For glass thickness:10-12 mm

#### Material

- Aluminium profile (thickness: 1.8-2.0 mm)
- Powder coated, anodise and wood texture

#### คุณสมบัติ

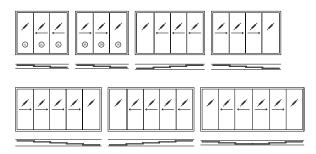
- ง่ายสำหรับการเปิด-ปิด
- สามารถทำให้เหมาะสมกับความต้องการของลูกค้า
- สามารถทำความสะอาดและรักษาความสะอาดง่าย
- รูปแบบรางบางทำให้ดูทันสมัย และหรูหรา
- ผ<sup>้</sup>นังกั้นแบ่งห้อง
- เหมาะสำหรับกระจกเทมเปอร์และกระจกนิรภัยลามิเนต
- ระบบล็อค: ล็อคจากด้านในหรือด้านนอก
- สามารถติดตั้งรางบนและรางล่าง 3 และ 5

#### ข้อมูลทางเทคนิค

- สำหรับความสูงบานสูงสุด 2,800 มม.
- สำหรับความก์ว้างบานสูงสุด 1,000 มม.
- สามารถรับน้ำหนักบานสูงสุ่ด 80 กก. ต่อบานประตู
- สำหรับกระจกหนา 10-12 มม.
- วัสดุ
- ความหนาเฟรมอะลูมิเนียม 1.8-2.0 มม.
- สามารถเลือกพ่นสีฝุ่น, อะลูมิเนียม หรือลายไม้

### **Design option**

รูปแบบ



Version	Cat. No.
รูปแบบ	รหัสสินค้า
Frameless sliding door บานเลื่อนกระจกเปลือย	946.26.010

For more information, please contact our sales department. หากท่านต้องการรายละเอียดเพิ่มเติม กรุณาติดต่อฝ่ายขายของเรา Info@hafele.co.th

AH 6.282

New products and systems: www.hafelethailand.com/www.hafele.co.th ผลิตภัณฑ์และนวัตกรรมใหม่: www.hafelethailand.com/www.hafele.co.th We reserve the right to alter specifications without notice (HTH Architectural Hardware 2019).



CUSTOMISED

## Sliding System ALUTEC 120

ระบบบานเลื่อน ALUTEC 120





#### Features

• Open and close comfortable and easy

top**Co** 

- Suitable for large panel size
- Flexible for customer requirement
- Suitable for exterior door

#### Technical data

- Max. door height: 3,000 mm
- Max. door width: 2,000 mm
- Max. door weight per leaf 120 kg
- Suitable for all type of glass
- For glass (thickness of 6-22 mm)
- Optional
- Combination with mosquito screen
- Double glazing with venetian blind
- Special glass colour

#### Material

- Aluminium profile thickness: 1.8-2.0 mm
- Powder coated, anodize and wood texture

#### คุณสมบัติ

- ง่ายสำหรับการเปิด-ปิด
- เหมาะสำหรับบานเลื่อนขนาดใหญ่
- สามารถทำให้เหมาะสมกับความต้องการของลูกค้า
- เหมาะสำหรับติดตั้งภายนอก

#### ข้อมูลทางเทคนิค

- สำหรับความสูงบานสูงสุด 3,000 มม.
- สำหรับความก<sup>ั</sup>ว้างบานสูงสุด 2,000 มม.
- สามารถรับน้ำหนักบานสูงสุ่ด 120 กก. ต่อบานประตู
- เหมาะสำหรับกระจกทุกประเภท
- สำหรับกระจกหนา 6-22 มม.

#### ฟังก์ชันเสริม

- สามารถเพิ่มฉากกั้นแมลง
- กระจกสองขั้นพร้อมม่านปรับแสง
- สามารถเลือกสีกระจก

#### วัสดุ

- ความหนาเฟรมอะลูมิเนียม 1.8-2.0 มม.
- สามารถเลือกพ่นสีฝุ่น, อะลูมิเนียม หรือลายไม้

Version รูปแบบ	Cat. No. รหัสสินค้า
Sliding door 2-track บานเลื่อนแบบ 2 ราง	946.26.012
Sliding door 3-track บานเลื่อนแบบ 3 ราง	946.26.013



For more information, please contact our sales department. หากท่านต้องการรายละเอียดเพิ่มเดิม กรุณาติดต่อฝ่ายขายของเรา Info@hafele.co.th






CUSTOMISED

## Sliding System ALUTEC 130

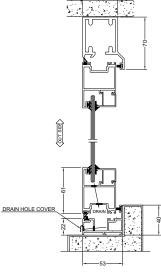
ระบบบานเลื่อน ALUTEC 130





6

Section for installation รูปแบบการติดตั้ง



Version รูปแบบ	Cat. No. รหัสสินค้า
Casement door system บานเลื่อนหน้าต่าง	946.26.014
Folding door system บานเพี้ยมบานประตู	946.26.015

For more information, please contact our sales department. หากท่านต้องการรายละเอียดเพิ่มเติม กรุณาติดต่อฝ่ายขายของเรา Info@hafele.co.th

AH 6.284

# FeaturesOpen a

Open and close comfortable and easy

top**Co** 

- Suitable for large panel size
- Flexible for customer requirement

#### • Suitable for exterior door Technical data

- Max. door height: 3,500 mm
- Max. door width: 1,000 mm
- Max. door weight per leaf 120 kg
- Suitable for all type of glass
- For Glass thickness of 6-22 mm

#### Optional

- Combination with insect screen
- Double glazing with venetian blind
- Special glass colour

### Material

- Aluminium profile (thickness: 1.8-2.0 mm)
- Powder coated, anodize and wood texture

### คุณสมบัติ

- ง่ายสำหรับการเปิด-ปิด
- เหมาะสำหรับบานเลื่อนขนาดใหญ่
- สามารถทำให้เหมาะสมกับความต้องการของลูกค้า
- เหมาะสำหรับติดตั้งกึ่งภายนอก

### ข้อมูลทางเทคนิค

- สำหรับความสูงบานสูงสุด 3,500 มม.
- สำหรับความก้ว้างบานสู่งสุด 1,000 มม.
- สามารถรับน้ำหนักบานสูงสุด 120 กก. ต่อบานประตู
- เหมาะสำหรับกระจกทุกประเภท
- สำหรับกระจกหนา 6-22 มม.
- ฟังก์ชันเสริม \_\_\_\_\_\_
- สามารถเพิ่มฉากกั้นแมลง
- กระจกสองขั้นพร้อมม่านปรับแสงสามารถเลือกสีกระจก

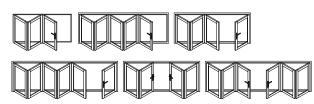
#### • สาม ะ

- วัสดุ
- ความหนาเฟรมอะลูมิเนียม 1.8-2.0 มม.
- สามารถเลือกพ่นสีฝุ่น, อะลูมิเนียม หรือลายไม้

### Design options

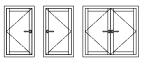
### รูปแบบ

For folding system สำหรับบานเฟี้ยม



For casement

สำหรับบานหน้าต่าง







CUSTOMISED

### Casement window/awning system ALUTEC 140

### ระบบบานหน้าต่าง ALUTEC 140





#### Features

· Open and close comfortable and easy

top**Co** 

- Suitable for large panel size
- Flexible for customer requirement
- · Suitable for exterior door
- Suitable for all type of glass

#### Technical data

- Max. door height: 3,000 mm
- Max. door width: 1,000 mm
- Max. door weight per leaf 120 kg
- For glass thickness of 6-22 mm

#### Optional

- Combination with insect screen
- Double glazing with venetian blind
- · Special glass colour

#### Material

- Aluminium profile (thickness: 1.8-2.0 mm)
- · Powder coated, anodize and wood texture

#### คณสมบัติ

- ง่ายสำหรับการเปิด-ปิด
- เหมาะสำหรับบานเลื่อนขนาดใหญ่
- สามารถทำให้เหมาะสมกับความต้องการของลูกค้า
- เหมาะสำหรับติดตั้งภายนอก
- เหมาะสำหรับกระจกทุกประเภท

#### ข้อมูลทางเทคนิค

- สำหรับความสูงบานสูงสุด 3,000 มม.
- สำหรับความก<sup>้</sup>ว้างบานสู่งสุด 1,000 มม.
- สามารถรับน้ำหนักบานสูงสุด 120 กก. ต่อบานประตู
- สำหรับกระจกหนา 6-22 มม.
- ฟังก์ชันเสริม
- สามารถเพิ่มฉากกั้นแมลง
- กระจกสองขั้นพร้อมม่านปรับแสง

• สามารถเลือกสีกระจก

- วัสดุ
- ความหนาเฟรมอะลูมิเนียม 1.8-2.0 มม.
- สามารถเลือกพ่นสีฝุ่น, อะลูมิเนียม หรือลายไม้

Version รูปแบบ	Cat. No. รหัสสินค้า
Fixed window system บานหน้าต่างแบบปิดตาย	946.26.016
Casement window system ระบบบานหน้าต่าง	946.26.017
Awning window system ระบบบานหน้าต่างแบบกันสาด	946.26.018

For more information, please contact our sales department. หากท่านต้องการรายละเอียดเพิ่มเติม กรุณาติดต่อฝ่ายขายของเรา Info@hafele.co.th

New products and systems: www.hafelethailand.com/www.hafele.co.th ผลิตภัณฑ์และนวัตกรรมใหม่: www.hafelethailand.com/www.hafele.co.th



# อุปกรณ์บานเลื่อนและบานเฟื้ยม **ผนังจัดเก็บ**



### President

ผนังบานเลื่อนกระจกเปลือย

top**Co** CUSTOMISED ALREADY FROM A SINGLE ITEN

#### Create privacy with an open look and feeling

The movable glass walls of our President series are elegant, offer countless practical applications and create a perfect partition for those who are foremost interested in to combine spaciousness, design and transparency.

#### สร้างความเป็นส่วนตัวพร้อมการมองเห็น และความรู้สึกที่เปิดโล่ง

้ผนังบานเลื่อนกระจก รุ่น President ของเรามีความสวยงาม และตอบสนอง การใช้งานที่ใช้ได้จริงในทางปฏิบัติ อีกทั้งยังสร้างระบบกั้นห้องที่สมบูรณ์แบบ ้สำหรับลูกค้าที่สนใจพร้อมกับดี้ไซน์ที่กว้างขวางและโปร่งใสมองผ่านได้

- Completely transparent partition
- Height up to 3.5 meter
- Curved segmented models available
- High-quality track and trolley system
- Extremly durable clamping construction without necessity of drilling the glass
- Vertical profile with magnetic rubber
- · Variety of colours for glass clamps and vertical profiles

#### ผนังเลื่อนจัดเก็บแบบโปร่งแสง

- ระยะความสูงบาน สูงสุด 3.5 เมตร
- มีรุ่นที่เป็นรางโค้ง โด้ยการต่อรางให้เลือกได้
- ระบบลูกล้อ และรางคุณภาพสูง
- อุปกรณ์หนีบกระจกที่แข็งแรง โดยไม่จำเป็นต้องเจาะกระจก
- สามารถเพิ่มเฟรมอะลูมิเนียมด้านข้าง พร้อมด้วยแถบแม่เหล็ก เพิ่มการกระชับของอะลูมิเนียมให้แนบสนิทกัน
- สามารถเลือกสีที่ต้องการสำหรับตัวหนีบกระจก และเฟรมด้านข้าง








New products and systems: www.hafelethailand.com/www.hafele.co.th ผลิตภัณฑ์และนวัตกรรมใหม่: www.hafelethailand.com/www.hafele.co.th

Sliding and Folding Door Fittings Movable Wall Systems อุปกรณ์บานเลื่อนและบานเฟี้ยม ผนังจัดเก็บ





New products and systems: www.hafelethailand.com/www.hafele.co.th ผลิตภัณฑ์และนวัตกรรมใหม่: www.hafelethailand.com/www.hafele.co.th

Ve reserve the right to alter specifications without not เดิษัทฯ ขอสงวนการเปลื่อนแปลงรายละเอียดโดยมีได้มีการแ Sliding and Folding Door Fittings **Movable Wall Systems** 

อุปกรณ์บานเลื่อนและบานเฟี้ยม ผนังจัดเก็บ



ALREADY FROM A SINGLE ITEN

CUSTOMISED

top**Co** 

### Palace 80

บานเลื่อนผนังเก็บเสียง Palace 80



6

For many types of users, the Palace 80 may be the ultimate solution to create more space and flexibility. This movable wall with a panel thickness of 80 mm only will guarantee an optimal ease of operation with only a slightest loss of space. The favourable cost aspect creates an excellent alternative. Furthermore, the Palace 80 proves that a slim construction does not affect the stability and sound insulation. The trolleys of this wall are suspended on metal bearers, running horizontally through the panel. The result is a self supporting structure.

- Sound insulation from 40 to 44 dB Rw
- Maximum height 4 m
- Stable and self-supporting frame construction
- Enormous flexibility thanks a broad range of panels
- Very easy to operate due to light construction
- High-quality track and trolley system

สำหรับผนังบานเลื่อนกันเสียงรุ่น Palace 80 อาจเป็นทางเลือกที่ดี ที่สุดสำหรับการเพิ่มพื้นที่การใช้งาน เหมาะกับทุกพื้นที่ ด้วยผนังบาน เลื่อนกับความหนาบานเพียงแต่ 80 มม. และน้ำหนักเบา อีกทั้งยังเสีย พื้นที่น้อยมากในการจัดเก็บ นอกจากนี้รุ่น Palace 80 ยังพิสูจน์ให้เห็นว่า โครงสร้างที่บาง ไม่กระทบถึงความแข็งแรง และคุณสมบัติด้านการกัน เสียง ชุดลูกล้อของชุดผนังนี้ ถูกแขวนบนแกนโลหะและวิ่งไปแนวนอนตาม ผนัง

- การป้องกันเสียง 40 ถึง 44 เดซิเบล
- ความสูงของบานสูงสุด 4 เมตร
- โครงสร้างที่มั่นคงและแข็งแรง
- ปรับเปลี่ยนได้ตามความต้องการจากผนังหลายรูปแบบ
- ง่ายในการใช้งาน เนื่องจากบานเลื่อนมีน้ำหนักเบา
- ระบบลูกล้อ และรางคุณภาพสูง

Fitting set	Cat. No.
อุปกรณ์ครบชุด	รหัสสินค้า
-	943.41.806



For more information, please contact our sales department. หากท่านต้องการรายละเอียดเพิ่มเติม กรุณาติดต่อฝ่ายขายของเรา Info@hafele.co.th Sliding and Folding Door Fittings Movable Wall Systems อุปกรณ์บานเลื่อนและบานเฟี้ยม **ผนังจัดเก็บ** 



ALREADY FROM A SINGLE ITEM

**CUSTOMISED** 

top**Co** 

### Palace 110

บานเลื่อนผนังเก็บเสียง Palace 110



The Palace 110 makes it much easier to organise your space: a high degree of sound insulation, single or double doors, heights of more than fifteen metres, curved panels (if required), semiautomatic operation and a fire resistance rating of up to 60 minutes! The Palace 110 suites perfectly to create a silent atmosphere with panels measuring only 110 mm of thickness. Even when this will concern heights of more than 15 metres. Custom solutions are our specialty. In consultation with Häfele, you can determine the parking positions and the layout of the track, tailored to your personal requirements. For those who requires a product that operates extremely easy, our semi-automatically movable walls may be the best solution. Häfele aims to deliver products that will fulfill all your needs.

- Sound insulation of 37 to 57 dB Rw
- Durable and stable metal construction
- Possible heights of more than 15 m
- Optimal flexibility, curved walls and tracks possible
- Available as a fire-resistant version too (up to 30–60 minutes)
- Available in a broad range of finishes
- High-quality track and trolley system
- · Semi-automatically operated top and bottom seals possible

For more information, please contact our sales department. หากท่านต้องการรายละเอียดเพิ่มเติม กรุณาติดต่อผ่ายขายของเรา Info@hafele.co.th รุ่น Palace 110 สามารถจัดการกับพื้นที่ของท่านได้อย่างง่ายดาย และ กันเสียงได้ดี อีกทั้งยังสามารถเพิ่มประตูบานเดี่ยวหรือบานคู่ สำหรับเขื่อมต่อ ห้องที่ความสูงบานได้มากกว่า 15 ม. และสามารถทำบานโค้ง (ถ้าต้องการ) กึ่งอัตโนมัติ หรือบานกันไฟนานกว่า 60 นาที

รุ่น Polace 110 ด้วยความหนาของบานเพียง 110 มม. ก็สามารถป้องกันเสียง รบกวนได้ หรือถ้าต้องการบานที่มีความสูงมากกว่า 15 เมตร ก็สามารถทำได้ด้วย รวมถึงการออกแบบและกำหนดจุดติดตั้งราง หรือพื้นที่จัดเก็บบานได้เอง ตามความต้องการ หรือถ้าต้องการฟังก์ขันใช้งานแบบง่าย เราขอแนะนำ ระบบบานเลื่อนแบบกิ่งอัตโนมัติเป็นอีกทางเลือกหนึ่ง Häfele มีความมุ่งมั่น ที่ต้องการนำเสนอผลิตภัณฑ์ให้เหมาะสมกับความต้องการของท่าน

- การป้องกันเสียง 37 ถึง 57 เดซิเบล
- โครงสร้างโลหะเพื่อความมั่นคง และทนทาน
- ความสูงของบานสามารถสูงได้มากกว่า 15 ม.
- ปรับเปลี่ยนได้ตามความต้องการ เช่น ผนังบานและรางโค้ง
- สามารถทนไฟได้นาน 30 และ 60 นาที
- สามารถเลือกวัสดุปิดผิวได้หลายชนิด
- ระบบลูกล้อรางคุณภาพสูง
- ระบบซื้ลด้านบน ่และล่างกึ่งอัตโนมัติ

Fitting set	Cat. No.
อุปกรณ์ครบชุด	รหัสสินค้า
-	943.41.808

Sliding and Folding Door Fittings **Movable Wall Systems** 

อุปกรณ์บานเลื่อนและบานเฟี้ยม **ผนังจัดเก็บ** 




ALREADY FROM A SINGLE ITEN

CUSTOMISED

top**Co** 

### Transpalace

บานเลื่อนผนังเก็บเสียง Transpalace



The most exclusive model in the Palace series is the Transpalace. This sturdy, transparent movable allows you to retain the transparency, while enjoying the finish with double-layered safety glass. Transpalace solutions offer a high degree of sound insulation, a stable frame and a beautiful design. The technology is subtly incorporated behind a thin pane of glass, in the colour of your choice.

- Sound insulation till 44 dB Rw
- Glass can be replaced separately
- Aluminium profile, available in every RAL colour
- Slim glass available in every colour
- Welded aluminium/steel construction

รุ่น Transpalace เป็นรุ่นที่มีความพิเศษที่สุดของซีรี่ย์ Palace ผนังจัดเก็บรุ่น นี้จะมีความแข็งแรง โปร่งใสด้วยกระจกนิรภัย 2 ขั้น Transpalace จะให้ คุณรู้สึกปลอดโปร่งสบาย และยังคงมีคุณสมบัติการกันเสียงอยู่ มี โครงสร้างกรอบบานที่แข็งแรงและการออกแบบที่สวยงาม เทคโนโลยีได้ถูก สร้างขึ้นอย่างขาญฉลาดภายใต้แผ่นกระจก และสามารถเลือกสีได้

- การป้องกันเสียงถึง 44 เดซิเบล
- สามารถเปลี่ยนเฉพาะกระจกได้
- กรอบบานอะลูมิเนียมสามารถสั่งทำสีตามมาตรฐาน RAL ได้ทุกสี
- กรอบกระจกส<sup>-</sup>ามารถเลือกสีได้
- โครงสร้างแบบเชื่อมอะลูมิเนียม และเหล็ก

Fitting set	Cat. No.
อุปกรณ์ครบชุด	รหัสสินค้า
-	943.41.810



For more information, please contact our sales department. หากท่านต้องการรายละเอียดเพิ่มเดิม กรุณาติดต่อฝ่ายขายของเรา Info@hafele.co.th We reserve the right to alter specifications without notice (HTH Architectural Hardware 2019). บริษัทฯ ขอลงวนการเปลี่ยนแปลงรายครเดียดโดยมีได้มีการแจ้งค่างหน้า (อุปกรณ์ยาร์คแวร์ 2562) อุปกรณ์บานเลื่อนและบานเฟี้ยม **ผนังจัดเก็บ** 



ALREADY FROM A SINGLE ITEN

CUSTOMISED

top**Co** 

### Semi-automatic

บานเลื่อนผนังเก็บเสียงระบบกึ่งอัตโนมัติ



More comfortable and convenient the solutions come with semiautomatic operation. The top and bottom pressure seals are controlled by an electrical device. Closing or releasing of the adjusting panel will be controlled electrically by a key-switch positioned on one side of the panel. In order to overcome a power failure, we supply an emergency transformer, which can be used when the main transformer of the wall does not able to give 24 V to the wall. With the emergency transformer, panels can be overruled and released. This transformer is not battery operated and needs to be connected with a normal 230 V main power supply.

เพิ่มเติมความสะดวกสบายด้วยการทำงานแบบ กึ่งอัตโนมัติ โดยควบคุม การทำงานชีลด้านบน และด้านล่างโดยอุปกรณ์ไฟฟ้า ยึดหรือหดบานเลื่อน บานสุดท้ายด้วยสวิตซ์กุญแจ ในกรณีระบบไฟฟ้าขัดข้อง และหม้อแปลง หลักของบานจัดเก็บไม่สามารถจ่ายไฟ 24 โวลต์ ให้กับบานจัดเก็บ ผู้ใช้งาน สามารถต่อไฟฟ้าเข้ากับหม้อแปลงสำรอง เพื่อที่จะสามารถปลดล็อคบานได้ หม้อแปลงสำรองนี้ ไม่ได้ทำงานด้วยแบตเตอรี่ จึงมีความจำเป็นต้องต่อเข้า กับไฟ 230 โวลต์



For more information, please contact our sales department. พากท่านต้องการรายละเอียดเพิ่มเติม กรุณาติดต่อผ่ายขายของเรา Info@hafele.co.th



อุปกรณ์บานเลื่อนและบานเฟี้ยม **ผนังจัดเก็บ** 



ALREADY FROM A SINGLE ITEM

CUSTOMISED

top**Co** 

### **Progress**

บานเฟี้ยม Progress



#### Budget-friendly flexibility

We put the dynamic use of space within everyone's reach with the Progress. The most important characteristics of this folding wall are ease of operation, compact dimensions and efficient design. Slim construction and a well thought-out, patented hinge system mean that you benefit from great user-friendliness. Despite this lightweight construction, Progress has the desired stability and an excellent accoustic value (Rw) of 28 or 31 dB. With the Progress, you can quickly and effortlessly make new, comfortable rooms. You may choose from closure on one side or centre closure. A cylinder euro lock is optional.

The dB values are measured in accordance with ISO 140 Standard, the Rw values are determined in accordance with ISO 717 Standard. Test reports are available upon request.

- Double folding wall
- Maximum ease of operation
- Favourable price-quality ratio
- Flat or accordion wall
- Accoustic value (Rw) of 28 or 31 dB



For more information, please contact our sales department. หากท่านต้องการรายละเอียดเพิ่มเดิม กรุณาติดต่อผ่ายขายของเรา Info@hafele.co.th

#### งบประมาณที่เหมาะสม

เราสร้างการใช้พื้นที่แบบคุ้มค่าให้กับทุกคนด้วย Progress ลักษณะสำคัญของ บานเพี้ยมประเภทนี้ คือ ความสะดวกสะบายในการใช้งาน ขนาดที่ เหมาะสม และรูปแบบที่ใช้ได้อย่างมีประสิทธิภาพ โครงสร้างแบบบาง และ ระบบบานพับพิเศษที่จดสิทธิบัตร หมายความว่า คุณจะได้ประโยชน์มาก ที่สุดในการใช้งาน แม้ว่าผนังนี้จะมีโครงสร้างที่เบามาก แต่ Progress มีความ มั่นคงและมีลักษณะด้าน กันเสียง (Rw) 28 ถึง 31 เดซิเบล คุณสามารถสร้างห้อง ใหม่ของคุณขึ้นมาอย่างง่ายดาย สามารถเลือกได้ว่า จะกั้นด้วยผนังเดี่ยวหรือ สองผนัง นอกจากนี้ยังสามารถใช้ไล้กุญแจเสริมเข้าไป เป็นอุปกรณ์ล็อค เพื่อ ความปลอดภัย

การวัดค่าเดซิเบล (dB) นั้น เราวัดโดยอ้างอิงมาตรฐาน ISO 140 และ วัดค่า Rw อ้างอิงถึง มาตรฐาน ISO 717 ติดต่อขอรายงานการทดสอบได้ จากพนักงานฝ่ายขาย

- บานเฟื้ยมคู่
- สะดวกในก<sup>1</sup>รใช้งาน
- ความคุ้มค่าในด้านราคาและคุณภาพ
- ผนังแบ<sup>่</sup>บเรียบหรือบานเฟี้ยมแ<sup>่</sup>อคคอเดียน
- การป้องกันเสียง 28 ถึง 31 เดซิเบล

อุปกรณ์บานเลื่อนและบานเฟี้ยม ผนังจัดเก็บ



ALREADY FROM A SINGLE ITEM

**CUSTOMISED** 

top**Co** 

### Mono

บานเฟี้ยม Mono



#### Flexibility with robust simplicity

With the Mono we emphasises the most essential aspects of movable walls: flexibility and the efficient use of space in a simple form as possible. The single panels form the basis of a robust accordionstyle folding wall that is very easy to use. The ball bearing trolleys with PVC treads run smoothly and silently along the high-quality aluminium track. This hard-wearing system guarantees an easy and silent operation. The Mono does not require floor guides. Our wall systems aren't only easy to use, they're also to assemble simply. It's simple to install the wall by following the clear installation instructions. The Mono can be installed by one person, in principle. Of course, you may always call our experienced assembly teams as well. The Mono is available in diverse panel widths and many possible combinations, e.g. closure on one side, centre closure or closure on both sides. It's also possible to connect several walls together. The closing post is fitted with a simple lock function. We also offer a heavier lock and a cylinder euro lock. When the wall is completely open, the panels form an attractive partition that takes up very little space.

- Single folding wall
- Choice of several panel widths
- Perfectly easy to operate
- Easy assembly
- Very attractive price
- · Large selection of finishes
- Very "space friendly"

For more information, please contact our sales department. หากท่านต้องการรายละเอียดเพิ่มเติม กรุณาติดต่อฝ่ายขายของเรา Info@hafele.co.th

#### ความยืดหยุ่น ที่มาพร้อมกับความเรียบง่ายที่แข็งแรง

ระบบ Mono เน้นความสำคัญกับการจัดการบานเลื่อน ความยืดหยุ่น และประสิทธิภาพในการใช้งานของพื้นที่ในแบบที่ง่ายที่สุดเท่าที่เป็นไปได้ รูปแบบที่ติดกันเป็นบานเดียวตามแบบบานเพี้ยมแอคคอเดียน ทำให้ง่ายใน การใช้งาน ลูกล้อ PVC ระบบลูกปืนทำให้การเลื่อนของบานลื่นและเงียบ เมื่อเลื่อนผ่านรางคุณภาพสูง จึงมั่นใจได้ในการใช้งานที่ง่ายและความ เงียบขณะใช้งาน ระบบ Mono ไม่จำเป็นต้องใช้รางล่าง ระบบบานเลื่อน ของเราไม่เพียงแค่ง่ายในการใช้งานเท่านั้น แต่ยังง่ายในการประกอบและ การติดตั้ง โดยหลักการแล้วระบบ Mono สามารถติดตั้งได้โดยคนคนเดียว แต่แน่นอนคุณสามารถเรียกใช้บริการจากทีมติดตั้งที่เชี่ยวชาญของเราได้ ตลอดเวลา Mono มีให้เลือกหลายขนาดตามความหนาบาน และการ ประกอบแบบปิดแบ่งพื้นที่ด้านเดียว ปิดแบ่งพื้นที่กึ่งกลาง หรือปิดแบ่งพื้นที่ ทั้งสองด้าน การเชื่อมต่อกันของผนังหลายๆ ชุด ก็สามารถทำได้ ลักษณะ การปิดก็สามารถติดตั้งเข้ากับอุปกรณ์ล็อคทั่วไปหรืออุปกรณ์ล็อค ซึ่งมี ความแข็งแรงและเป็นแบบไส้กุญแจยูโร เมื่อผนังถูกเลื่อนเปิดออกทั้งหมด รูปแบบของบานจะเป็นลักษณะที่สวยงามและใช้พื้นที่การใช้งานน้อยมาก

- ผนังบานเฟื้ยมเดี่ยว
- มีขนาดความกว้างบานให้เลือก
- สะดวกในการใช้งาน
- ง่ายในการติดตั้ง
- ราคาน่าสนใจ
- มีพื้นผิวให้เลือกหลากหลาย
- ประหยัดพื้นที่





#### Automatic sliding door 4Slide Store

อุปกรณ์บานเลื่อนอัตโนมัติ 4Slide Store



#### Features

- · For frameless glass doors with 12 mm thickness, for wooden/aluminium doors max. door thickness 40 mm
- · For single/double leaf sliding doors
- · Maximum door leaf weight: Single leaf: 140 kg
  - Double leaf: 130 kg/leaf
- · Door opening width: Single leaf: 400-2,000 mm Double leaf: 800-2,000 mm
- 5 operation mode selectable:

Automatic: Fully open and close automatically after defined time Half open: Half open and close automatically after defined time Lock: Not used

Open: Door open permanently

Exit only: Only internal sensor activate the door to open Toggle: The door will alternate between open and close when press the button

- Built-in remote receiver
- 2 RF remote control units supplied with the set
- · Operation mode selected by RF remote control unit
- Adjustable opening and closing speed
- · Adjustable hold-open time
- Motor specification: 24V/55 W
- Power supply: 90-250 VAC

#### คุณสมบัติ

- ใช้สำหรับประตูกระจกเปลือยหนา 12 มม., ประตูไม้และประตูอลูมิเนียมบานประตูหนาไม่เกิน 40 มม.
- ใช้สำหรับประตูบานเลือนเดียวหรือบานเลือนคู่
- สามารถรับน้ำหนักบานประตู: บานเลื่อนเดี่ยว: 140 กก. บานเลือนคู่: 130 กก./บาน
- ความกว้างช่องประตู: บานเลื่อนเดี่ยว: 400-2,000 มม. บานเลือนคู่: 800-2,000 มม.
- สามารถเลือกลักษณะการทำงานประตูได้ 5 แบบ อัตโนมัติ: เปิดเต็มบานและปิดอัตโนมัติหลังจากครบเวลาที่กำหนด เปิดครึ่งบาน: เปิดครึ่งบานและปิดอัตโนมัติหลังจากครบเวลาที่กำหนด ล็อค: ไม่ใช้งาน

เปิด: เปิดประตูค้าง ้ออกข้างนอกเท่้านั้น: เซ็นเซอร์ด้านในเท่านั้นสั่งงานให้ประตูเปิด สลับปิด/เปิด: จะสลับระหว่างเปิด และปิดประตูเมื่อปุ่มกดถูกกด

- ชุดรับรีโมทคอนโทรลประกอบภายในชุดควบคุม
- ชุดรีโมทคอนโทรล 2 ขึ้นมาพร้อมกับชุดบานเลื่อน
- เลือกโหมดการทำงานด้วยรีโมทคอนโทรลควบคุมด้วยความถี่วิทยุ
- สามารถปรับความเร็วการเปิด-ปิดได้
- สามารถตั้งเวลาการเปิดค้างได้
- คุณสมบัติมอเตอร์: 24 โวลต์/55 วัตต์
- แหล่งจ่ายไฟ: แรงดันไฟฟ้ากระแสสลับ 90-250 โวลต์

Order reference

Please check the required quantities of each item related to the door leaf type with table 1 and table 2. Catalogue numbers refer to 1 piece except for Cat. No. 935.01.140 which refers to 1 pair. Please indicate the quantities when ordering the products.

#### ข้อแนะนำในการสั่งซื้อ

กรุณาตรวจสอบจำนวนสินค้าที่ใช้ตามลักษณะประตูจากตารางที่ 1 และ ตารางที่ 2 สิน่ค้าที่ระบุในแคตตาล็อกขา ยเป็นขึ้นยกเว้นสินค้าร<sup>ั</sup>หัส 935.01.140 ที่ขายเป็นคู่ กรุณาระบุจำนวนของสินค้าที่ต้องการสั่ง

IPI 20.219



ประตูกระจกเปลือย 12 มม.

Glass frameless doors 12 mm

Wooden and aluminium doors ประตูไม้และอลูมิเนียม

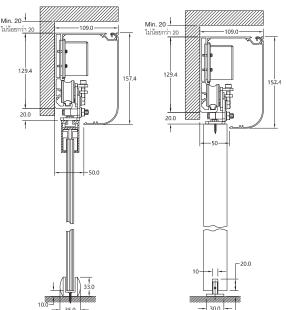




Table 1

ตารางที่ 1

ltem list รายการอุปกรณ์		Length Material/ mm finish ความยาว วัสดุ/สี มม.	finish	Quantity of จำนวนการใช้				Cat. No. รหัสสินค้า
	Wooden/aluminium doors ประตูไม้/อลูมิเนียม		Frameless glass doors 12 mm ประตูกระจกเปลือย 12 มม.					
				1-leaf บาน เลื่อนเดี่ยว	2-leaf บาน เลื่อนคู่	1-leaf บาน เลื่อนเดี่ยว	2-leaf บาน เลื่อนคู่	
	Control set ชุดควบคุม	_	_	1 set 1 บุด	1 set 1 ชุด	1 set 1 บุด	1 set 1 ชุด	935.11.030
	Microwave sensor (motion detection) เซ็นเซอร์แบบไมโครเวฟ (ตรวจจับการเคลื่อนไหว)	_	Plastic black พลาสติกสีดำ	1 pc. 1 ขึ้น	1 pc. 1 ขึ้น	1 pc. 1 ขึ้น	1 pc. 1 ขึ้น	935.11.033
	Infrared sensor (motion and presence detection) เซ็นเซอร์แบบอินฟราเรด (ตรวจจับการเคลื่อนไหว และป้องกันประตูหนีบ)	-	Plastic black พลาสติกสีดำ	1 pc. 1 ขึ้น	1 pc. 1 ขึ้น	1 pc. 1 ขึ้น	1 pc. 1 ขึ้น	935.11.034
	Floor guide อุปกรณ์กันแกว่ง	-	Plastic white พลาสติก สีขาว	1 pc. 1 ขึ้น	2 pcs. 2 ขึ้น	-	-	940.42.031
0	Floor guide อุปกรณ์กันแกว่ง	_	Stainless steel matt สแตนเลส ด้าน	-	-	1 pc. 1 ขึ้น	2 pcs. 2 ขึ้น	981.52.311
	Inner clamp ตัวหนีบกระจกด้านใน	400	Aluminium anodized อลูมิเนียม อโนไดซ์	-	_	2 pcs. 2 ขึ้น	4 pcs. 4 ขึ้น	935.01.134
	Glass suspension profile รางหนีบกระจก	1.500	Aluminium anodized อลูมิเนียม อโนไดซ์	-	_	1 pc. 1 ขึ้น	2 pcs. 2 ขึ้น	935.01.816
AA	End cap ฝาปิด	_	Stainless steel matt สแตนเลส ด้าน	-	-	1 pair 1 คู่	2 pairs 1 คู่	935.01.140

#### **Table 2** ตารางที่ 2

We reserve the right to alter specifications without notice (HTH Architectural Hardware 2019). บริษัทฯ ขอสงวนการเปลี่ยนแปลงรายละเอียดโดยมิได้มีการแจ้งล่วงหน้า (อุปกรณ์ชาร์ตแวร์ 2562)

ltem list รายการอุปกรณ์		Length mm ความยาว	Material/ finish วัสดุ/สี	Quantity of usage จำนวนการใช้		Cat. No. รหัสสินค้า
		มม.	361V <sup>1</sup> /61	Door opening width mm ความกว้างช่องประตู มม.		
				400-1,000	1,001–2,000	
	Profile set ขุดราง	2,100	Aluminium anodized อลูมิเนียม	1 set 1 บุด	-	935.11.031
		4,200	อโนไดซ์	-	1 set 1 บุด	935.11.032

6

New products and systems: www.hafelethailand.com/www.hafele.co.th ผลิตภัณฑ์และนวัตกรรมใหม่: www.hafelethailand.com/www.hafele.co.th

АН 6.295 А

อุปกรณ์บานเลื่อนและบานเฟื้ยม

Installation การติดตั้ง



Ð æ 

7////

#### Automatic sliding door 4Slide Home

อุปกรณ์บานเลื่อนอัตโนมัติ 4Slide Home



#### Features

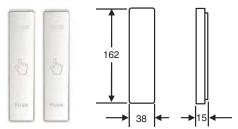
6

- · For single leaf sliding door, wooden and glass with aluminium frame
- Drive unit assembly to motorise standard manual sliding doors
- Maximum door leaf weight: 80 kg
- Maximum door opening width: 1,000 mm
- 5 operation modes: Automatic, hold open, lock, pet and manual
- Special function: Push and Go, and toggle
- Opening speed adjustable: 10-41 cm/s
- Closing speed adjustable: 12-22 cm/s
- Hold open time adjustable: 0–20 seconds
- Built-in 433.93 MHz RF remote control receiver
- Product weight: 3 kg
- Product dimension (W x L xH): 63.5 x 2,200 x 72 mm
- Motor specification: Brushless; 24 V 55 W
- Power supply: 100-240 VAC

#### Supplied with

- 1 Drive unit length 2.2 m
- 1 Power supply adapter
- 2 Mounting brackets and screw set
- 2 Wireless switches
- 1 Installation manual

#### Wireless switch, mirror design สวิตซ์ไร้สายผิวแบบกระจกเงา



IPI 20.160

## AH 6.296 A

#### คุณสมบัติ

- สำหรับบานเลื่อนเดี่ยวประตูไม้และประตูกระจกเฟรมอลูมิเนียม
- สำหรับติดตั้งเพิ่มเติมเข้ากับประตูบานเลือนด้วยมือ

- สามารถรับน้ำหนักบานสูงสุด: 80 กก.
- ความกว้างช่องประตูสูงสุด: 1,000 มม.
- การทำงาน 5 รูปแบบ: อัตโนมัติ, เปิดค้าง, ล็อค, สำหรับสัตว์เลี้ยง และ ควบคุมด้วยมือ
- ฟังก์ชั่นพิเศษ: เปิดประตูด้วยมือแล้วปิดประตูอัตโนมัติ และกดปุ่มสลับ
- สามารถปรับความเร็วการปิด: 12-22 ซม./วินาที
- ภายในชุดควบคุม
- ขนาดผลิตภัณฑ์(กxยxส): 63.5 มม. x 2,200 มม. x 72 มม.
- คุณสมบัติมอเตอร์: แบบไม่ใช้แปรงถ่าน 24 โวลต์ 55 วัตต์
- แหล่งจ่ายไฟ: แรงดันไฟฟ้ากระแสสลับ 100-240 โวลต์ •

ประกอบด้วย

ชุดเปิดประตูไฟฟ้าความยาว 2.2 ม.	1 บุค
ขุดจ่ายไฟ	1 บุด
แผ่นเพลทยึดพร้อมชุดสกรู	2 บูด
สวิตซ์ไร้สาย	2 ขึ้น
คู่มือติดตั้ง	1 เล่ม

Material/finish	Cat. No.
วัสดุ/สี	รหัสสินค้า
Aluminium white	935.11.042
อลูมิเนียมสีขาว	

#### Order reference

Manual sliding door is excluded in Cat. No. 935.11.042.

#### ข้อแนะนำในการสั่งซื้อ

ประตูบานเลื่อนด้วยมือไม่รวมอยู่ในรหัสสินค้า 935.11.042

- ระหว่างเปิดและปิดประตู สามารถปรับความเร็วการเปิด: 10-41 ซม./วินาที

  - สามารถตั้งระยะเวลาเปิดค้าง: 0-20 วินาที ชุดรับรีโมทคอนโทรลด้วยความถี่วิทยุ 433.93 เมกะเฮิรตซ์
  - น้ำหนักผลิตภัณฑ์: 3 กก.

อุปกรณ์บานเลื่อนและบานเฟื้ยม

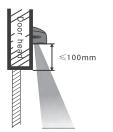


#### Infrared sensor (Optional)

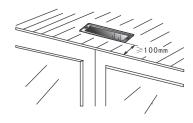
### เซ็นเซอร์อินฟราเรด (อุปกรณ์เสริม)



#### Surface mounted การติดตั้งแบบติดลอย



Flush-mounted การติดตั้งแบบฝัง



#### Features

- For automatical sliding door
- Surface mounted or flush-mounted
- Mode selection: door opening activation or obstruction detection for safe closing
- Infrared light detection
- Maximum height installation: 2,500 mm
- Self learning time: 15 seconds
- Output: 1 relay contact, COM/NO/NC •
- Degree of protection: IP54
- Product dimension (WxLxH): 49 x 200 x 32 mm
- Power supply: 12 30 VAC/DC

#### คุณสมบัติ


- •่ สำหรับบานเลื่อนอัตโนมัติ
- ติดตั้งแบบติดลอยและแบบฝังได้
- การเลือกฟังก์ชันการทำงาน: การสั่งเปิดประตู หรือตรวจสอบสิ่งกีดขวาง เพื่อความปลอดภัยขณะปิดประตู
- ตรวจสอบวัตถุด้วยอินฟราเรด
- ความสูงสำหรับติดตั้งเซ็นเซอร์ไม่เกิน: 2,500 มม.
- เวลาเรียนรู้สิ่งแวดล้อม(เรียนรู้ด้วยตัวเอง): 15 วินาที
- สัญญาณออก: สวิตซ์ของรู้เลย์์ 1 ชุดแบบ COM/NO/NC
- มาตรฐานป้องกันฝุ่นและน้ำ: IP54
- ขนาดผลิตภัณฑ์ (กุรยุรส) มม.: 49 x 200 x 32 มม.
- แหล่งจ่ายไฟ: แรงดันกระแสสลับ/กระแสตรง 12 30 โวลต์

Material/finish	Cat. No.
วัสดุ/สี	รหัสสินค้า
Plastic silver พลาสติกสีเงิน	935.11.035



Sliding and Folding Door Fittings Automatic Sliding Door Systems อุปกรณ์บานเลื่อนและบานเฟี้ยม อุปกรณ์บานเลื่อนไฟฟ้า







New products and systems: www.hafelethailand.com/www.hafele.co.th ผลิตภัณฑ์และนวัตกรรมใหม่: www.hafelethailand.com/www.hafele.co.th



### Automatic sliding door system GEZE - Comfort and perfection ระบบประตูบานเลื่อนอัตโนมัติ GEZE - สะดวกสบายและสมบูรณ์แบบ

Sliding doors are space-saving, elegant and modern. Glass sliding doors are ideal when it comes to making good use of daylight and fulfilling optical criteria. Automatic sliding doors from GEZE can be used to implement the widest range of application requirements within a building. The variations in the Slimdrive series, having an overall height of only 7 cm, fit perfectly into any building's architecture and offer a wide range of application possibilities.

The ECdrive is economical and extremely reliable in its functionality.

The Powerdrive is a real 'power house' and is capable of moving heavy doors conveniently and safely

ประตูบานเลื่อนช่วยประหยัดพื้นที่ ให้ความหรูหราและทันสมัย ประตูบานเลื่อนกระจกเหมาะอย่างมากกับการใช้งานในเวลากลางวัน และให้การมองเห็นที่ดี ประตูบานเลื่อนอัตโนมัติจาก GEZE สามารถใช้ตามข้อกำหนดการใช้งานภายในอาคารได้อย่างถูกหลักและเป็นที่ยอมรับจากทั่วโลก ชุดเลื้อนประตูไฟฟ้า Slimdrive หลากหลายรุ่นที่รางสูงเพียง 7 ซม. เหมาะอย่างยิ่งกับสถาปัตยกรรมของอาคาร และตอบสนองการใช้งานได้อย่างกว้างขวาง . ECdrive รุ่นประหยัดและการทำงานของมันมีความน้ำเชื่อถือสูง

Powerdrive สามารถเลื่อนบานประตูที่หนักได้สะดวกและปลอดภัย

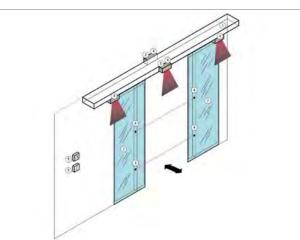
#### **DIN 18650**

The industrial standard DIN 18650 was created to be able to guarantee operators and users of automatic doors optimum safety. Sliding door systems GEZE have been type-tested to DIN 18650 and certified

มาตรฐานอุตสาหกรรม DIN 18650 ทำให้มั่นใจว่าชุดขับเคลื่อนบานและผู้ใช้งานประตูอัตโนมัติได้รับความปลอดภัย ระบบบานเลื่อน GEZE ได้รับการทดสอบ มาตรฐาน DIN 18650 และผ่านการรับรองมาตรฐาน



Design possibilities with the sliding door system การออกแบบประตูบานเลื่อนที่สามารถทำได้



- 1 = Drive
- 2 = Fitting
- 3 = Actuation
- 4 = Safeguard / Note: According to DIN 18650, light barriers are not suitable for people in need of special protection!
- 5 = Operation
- 1 = ชุดเลื่อนบานประตูไฟฟ้า
- 2 = อุปกรณ์ประกอบ
- 3 = เรดาร์หรืออุปกรณ์สั่งการให้บานเลื่อนทำงาน
- 4 = อุปกรณ์ป้องกันความปลอดภัย/ หมายเหตุ: ตามมาตรฐาน DIN 18650 กำแพงป้องกันระบบแสง ไม่เหมาะสมกับบุคคลที่ต้องการการป้องกันแบบพิเศษ
- 5 = อุปกรณ์ควบคุมการทำงาน





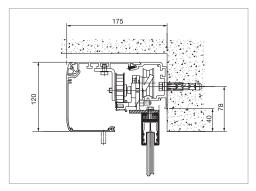
ALREADY FROM A SINGLE ITEN

CUSTOMISED

### Automatic sliding door ECdrive

อุปกรณ์บานเลื่อนอัตโนมัติ ECdrive







6

For more information, please contact our sales department. หากท่านต้องการรายละเอียดเพิ่มเติม กรุณาติดต่อฝ่ายขายของเรา Info@hafele.co.th

The linear sliding door system ECdrive GEZE offers numerous convincing benefits at an excellent cost/performance ratio. Suitable for usage for doors in high traffic areas, ECdrive covers door leaf weight up to 120 kg with uncompromising reliability. Service costs are reduced thanks to the self-cleaning roller carriage.

top**Co** 

ระบบประตูบานเลื่อนอัตโนมัติ ECdrive GEZE ใช้ประโยชน์มากมาย มีประสิทธิภาพดีเยี่ยมเมื่อ เทียบกับรา<sup>้</sup>คา สำหรับการใช้งานกับสถานที่ที่มีการเข้าออกบ่อยหรือการใช้งานสูง ECdrive สามารถรับน้ำหนักสูงสุด 120 กก.

Product features	Specification
คุณสมบัติผลิตภัณฑ์	รายละเอียด
Number of door leaf	Single or double leaf
จำนวนบานประตู	บานเลื่อนเดี่ยวหรือบานเลื่อนคู่
Running track height (mm)	120/150 (optional)
ความสูงของรางบน (มม.)	120/150 (สามารถสังได้)
Track depth (mm)	175
ความลึกของรางบน (มม.)	
Max. Leaf weight per leaf (kg) , same as double น้ำหนักบานประตูสูงสุดต่อบาน (กก.) เหมือนประตู บานคู่	120
Opening width 1 leaf (mm) ความกว้างช่องเปิดสำหรับบานเลื่อนเดี่ยว (มม.)	700 - 3,000
Opening width 2 leaf (mm) ความกว้างช่องเปิดสำหรับบานเลื่อนคู่ (มม.)	900 - 3,000
Operation Temperature range (°C)	-15 to 55
อุณหภูมิขณะทำงาน (°C)	-15 ถึง 55
Enclosure rating ระดับป้องกัน	IP20
Disconnecting from power supply การตัดแหล่งจ่ายไฟ	Main switch in the drive สวิตข์ไฟฟ้าหลักอยู่ในชุดบานเลื่อน ไฟฟ้า
Max. adjustable opening speed (m/s) ความเร็วเปิดสูงสุดสามารถปรับได้ (เมตร/วินาที)	0.8
Max. adjustable closing speed (m/s) ความเร็วปิดสูงสุดสามารถปรับได้ (เมตร/วินาที)	0.8
Max. adjustable opening and closing force (N) กำลังเปิดและปิดสูงสุดสามารถปรับได้ (นิวตัน)	150
Automatic reversal when an obstacle is detected ประตูเดินย้อนกลับอัตโนมัติเมื่อตรวจพบสิ่งกีดขวาง	•
Lock function ฟังก์ชันล็อค	•
Automatic opening in the event of a power failure การเปิดประตูอัตโนมัติกรณีไฟดับ	Adjustable สามารถตั้งค่าได้
Automatic closing in the event of a power	Adjustable
failure	สามารถตั้งค่าได้
การปิดประตูอัตโนมัติกรณีไฟดับ	61 164 1861/1N1/116/1
Approvals มาตรฐาน	DIN 18650, BGR232 DIN EN ISO 13849: Performance Level D

• = Yes/ ใป

อุปกรณ์บานเลื่อนและบานเฟื้ยม อ<sup>ุ</sup>ปกรณ์บานเลื่อนไฟฟ้า



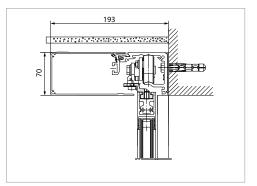
### Automatic sliding door Slimdrive SL NT

อุปกรณ์บานเลื่อนอัตโนมัติ Slimdrive SL NT



Facade with slim post rail structure seems even lighter and more inviting, and they discreetly and easily blend in with the building architecture. Slimdrive SL NT GEZE particularly hides in glass facades where large door leaves have to be moved and all components have to appear slim and delicate. With its low drive height of only 7 cm, Slimdrive SL NT integrates almost invisibly in the facade and moves door leaf weight up to 125 kg.

ด้านหน้าอาคารที่ใช้รางขนาดเล็กเป็นโครงสร้างให้ความโปร่งและน่าดึงดูดมากกว่า ระบบเปิด ประตูนี้จะกลมกลืนเข้ากับสถาปัตยกรรมของอาคารได้ง่าย Slimdrive SL NT GEZE เหมาะสม อย่างยิ่งที่จะซ่อนเข้ากับตัวอาคารที่เป็นกระจกซึ่งต้องการเลื่อนบานประตูขนาดใหญ่ และ อุปกรณ์ทั้งหมดสามารถมองเห็นเป็นเพียงเส้นบางๆ ด้วยรางบนที่มีความสูงเพียง 7 ซม. จึง ท้ำให้ Slimdrive SL NT สามาถติดตั้งเข้ากับด้านหน้่าอาคารเกือบไม่เห็นอุปกรณ์และสามารถ เลื่อนบานประตูน้ำหนักสูงสุด 125 กก.





For more information, please contact our sales department. หากท่านต้องการรายละเอียดเพิ่มเติม กรุณาติดต่อฝ่ายขายของเรา Info@hafele.co.th

Product features	Specification
คุณสมบัติผลิตภัณฑ์	รายละเอียด
Number of door leaf	Single or double leaf
จำนวนบานประตู	บานเลื่อนเดี่ยวหรือบานเลื่อนคู่
Running track height (mm)	70
ความสูงของรางบน (มม.)	
Track depth (mm)	910
ความลึกของรางบน (มม.)	
Max. Leaf weight per leaf (kg) , same as	125
double น้ำหนักบานประตูสูงสุดต่อบาน (กก.) เหมือนประตู	
น เกณาบานบระทู่สูงสุททยบาน (กก.) เกมยนบระทู บานคู่	
Opening width 1 leaf (mm)	700 - 3,000
ความกว้างข่องเปิดสำหรับบานเลื่อนเดี่ยว (มม.)	
Opening width 2 leaf (mm)	900 - 3,000
ความกว้างช่องเปิดสำหรับบานเลื่อนคู่ (มม.)	
Operation Temperature range (°C)	-15 to 55
อุณหภูมิขณะทำงาน (°C)	-15 ถึง 55
Enclosure rating	IP20
ระดับป้องกัน	
Disconnecting from power supply	Main switch in the drive
การตัดแหล่งจ่ายไฟ	สวิตช์ไฟฟ้าหลักอยู่ในชุดบานเลื่อน ไฟฟ้า
Max. adjustable opening speed (m/s)	0.8
ความเร็วเปิดสูงสุดสามารถปรับได้ (เมตร/วินาที)	
Max. adjustable closing speed (m/s)	0.8
ความเร็วปิดสูงสุดสามารถปรับได้ (เมตร/วินาที)	
Max. adjustable opening and closing force (N)	150
กำลังเปิดและปิดสูงสุดสามารถปรับได้ (นิวตัน)	
Automatic reversal when an obstacle is detected	•
ประตูเดินย้อนกลับอัตโนมัติเมื่อตรวจพบสิ่งกีดขวาง	
Lock function	•
ฟังก์ขันล็อค	
Automatic opening in the event of a power	Adjustable
failure	สามารถตั้งค่าได้
การเปิดประตูอัตโนมัติกรณีไฟดับ Automatic closing in the event of a power	Adjustable
failure	Adjustable สามารถตั้งค่าได้
การปิดประตูอัตโนมัติกรณีไฟดับ	61 104 10 61VINVI 16VI
Approvals	DIN 18650, BGR232
มาตรฐาน	DIN EN ISO 13849: Performance Level D

• = Yes/ ใช่

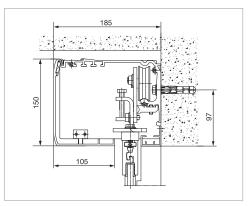


ALREADY FROM A SINGLE ITEM

CUSTOMISED

### Automatic sliding door Powerdrive PL

อุปกรณ์บานเลื่อนอัตโนมัติ Powerdrive PL





For more information, please contact our sales department. หากท่านต้องการรายละเฉียดเพิ่มเติม กรุณาติดต่อฝ่ายขายของเรา **Info@hafele.co.th** 

Powerdrive PL are convenient and safe even for heavy doors. Large entrances and opening widths combined with high leaves make special demands on door drive technology. Economic and powerful, this drive moves heavy door leaves up to 200 kg. Optimum running characteristic and low wear which used compatible profiling of the rollers and running rail allows use in high through traffic volume

top**Co** 

Powerdrive PL ให้ความสะดวกและปลอดภัยแม้ใช้กับประตูที่หนักมาก ทางเข้า - ออกขนาด ใหญ่ ซึ่งเหมาะสำหรับบานประตูกว้างและสูง ระบบเปิดประตูนี้สามารถเลื่อนประตูหนักสูงสุด 200 กก. การสึกหรอน้อยโดยใช้ลูกล้อและรางบนที่เหมาะสม สามารถใช้สำหรับสถานที่ที่มีการ เข้า - ออกเป็นประจำ

Product features	Specification
คุณสมบัติผลิตภัณฑ์	รายละเอียด
Number of door leaf	Single or double leaf
จำนวนบานประตู	บานเลื่อนเดี่ยวหรือบานเลื่อนคู่
Running track height (mm)	200
ความสูงของรางบน (มม.)	200
Track depth (mm)	185
ความลึกของรางบน (มม.)	
Max. Leaf weight per leaf (kg) , same as double น้ำหนักบานประตูสูงสุดต่อบาน (กก.) เหมือนประตู	200
บานคู่	
Opening width 1 leaf (mm) ความกว้างข่องเปิดสำหรับบานเลื่อนเดี่ยว (มม.)	700 - 3,000
Opening width 2 leaf (mm) ความกว้างข่องเปิดสำหรับบานเลื่อนคู่ (มม.)	800 - 3,000
Operation Temperature range (°C)	-15 to 55
อุณหภูมิขณะทำงาน (°C)	-15 ถึง 55
Enclosure rating ระดับป้องกัน	IP20
Disconnecting from power supply การตัดแหล่งจ่ายไฟ	Main switch in the drive สวิตช์ไฟฟ้าหลักอยู่ในชุดบานเลื่อน ไฟฟ้า
Max. adjustable opening speed (m/s) ความเร็วเปิดสูงสุดสามารถปรับได้ (เมตร/วินาที)	0.8
Max. adjustable closing speed (m/s) ความเร็วปิดสูงสุดสามารถปรับได้ (เมตร/วินาที)	0.8
Max. adjustable opening and closing force (N) กำลังเปิดและปิดสูงสุดสามารถปรับได้ (นิวตัน)	150
Automatic reversal when an obstacle is detected	•
ประตูเดินย้อนกลับอัตโนมัติเมื่อตรวจพบสิ่งกีดขวาง	
Lock function ฟังก์ขันล็อค	•
Automatic opening in the event of a power	Adjustable
failure	สามารถตั้งค่าได้
การเปิดประตูอัตโนมัติกรณีไฟดับ Automatic closing in the event of a power	Adjustable
failure	Adjustable สามารถตั้งค่าได้
การปิดประตูอัตโนมัติกรณีไฟดับ	
Approvals	DIN 18650, BGR232
มาตรฐาน	DIN EN ISO 13849: Performance Level D

• = Yes/ ใป



### Automatic revolving sliding door TSA 325 NT

อุปกรณ์บานหมุนอัตโนมัติ TSA 325 NT





For more information, please contact our sales department. หากท่านต้องการรายละเอียดเพิ่มเดิม กรุณาดิดต่อฝ่ายขายของเรา **Info@hafele.co.th** 

The entrance area is the poster child of your building and thus of your enterprise. Therefore it is imperative to validate the positive optical impression through the faultless function of the door system even in the case of high access frequency. Revolving doors GEZE meet these requirements and enthral planers, owners and users of buildings. The practically unlimited freedom of design and the full range of materials and colours fulfil even highest architectural demands. Open and closed at the same time, revolving doors eliminate draught. Owing to an entrance area without draught the area in direct vicinity to the entrance can be used commercially and at the same time noise, dust and dirt are kept outside. The clear physical separation into interior and exterior area and the energy that is saved thereby offer clear cost advantages and makes the use of revolving doors even more advantageous

เนื่องจากประตูทางเข้าหลักคือหน้าตาของอาคาร ดังนั้น การสร้างความประทับใจผ่านประตู ทางเข้าที่สวยงาม เชื่อถือได้ ถึงแม้ว่าจะมีการใช้งานผ่านเข้า-ออกอย่างบ่อยครั้งก็ตาม ระบบ ประตูบานหมุน GEZE สามารถตอบสนองความต้องการเหล่านี้ได้เป็นอย่างดี ด้วยอิสระในการ ออกแบบ วัสดุและสีที่หลากหลาย สามารถตอบสนองความต้องการของลูกค้าได้อย่างลงตัว ระบบประตูหมุน GEZE สามารถเปิดผ่านเข้า-ออกได้ภายในเวลาเดียวกัน ทำให้สามารถป้องกัน ลม ฝุ่น หรืออุณหภูมิ เสียงรบกวน ที่จะผ่านเข้าในอาคารได้เป็นอย่างดี เหมาะสำหรับเป็นทาง เข้า-ออกอาคาร ห้างสรรพสินค้า สำนักงาน หรือโรงแรมต่าง ๆ

Product features คุณสมบัติผลิตภัณฑ์	TSA 325 NT GEZE
Inner diameter (mm) เส้นผ่าศูนย์กลางภายใน (มม.)	1,800 - 3,600
Number of door (leaves) จำนวนบานประตู (บาน)	3 - 4
Clear passage height (mm) ความสูงข่องผู้โดยสาร (มม.)	2,100 - 3,000
Canopy height (mm) ความสูงเหนือราง (มม.)	75/200
For the use in escape and rescue routes สำหรับใช้กับเส้นทางออกฉุกเฉินหรือหลบหนี	Suitable เหมาะสม




### Action device and sensor system GEZE - Perfectly controlled automatic door drives

ระบบเซ็นเซอร์และอุปกรณ์สั่งงาน GEZE - ชุดควบคุมประตูอัตโนมัติที่สมบูรณ์แบบ

#### Radar movement detector


อุปกรณ์ตรวจจับการเคลื่อนไหวด้วยเรดาร์



Combine detector

อุปกรณ์ตรวจจับการเคลื่อนไหวด้วยเรดาร์พร้อมอินฟาเรด





### One-point movement detector

อุปกรณ์ตรวจจับการเคลื่อนไหวแบบจุด







### Switches GEZE

สวิตซ์ GEZE



Several switches for a wide range of different requirements for the opening and closing of automatic doors The switches are offered for a wide range of installation possibilities: wall, floor or ceiling installation. All switches can be used for inside and outside areas. Wire or wireless solution is selectable.

สวิตซ์หลากหลายรูปแบบ สำหรับความต้องการที่แตกต่างกัน เพื่อเปิดและ ปิดประตูอัตโนมัติ สามารถติดตั้งได้หลากหลาย เช่น ติดตั้งได้ทั้งบนผนัง บนพื้น หรือบนเพดาน สวิตซ์สามารถติดตั้งได้ทั้งภายในและภายนอก แบบ มีสายและไร้สาย

#### Safeguard sensors GEZE

Various of safeguarding sensors offer guarantees safety in hazardous areas while opening and closing of automatic doors. They are selectable to safeguard automatic swing door, sliding door and revolving doors


#### เซนเซอร์ป้องกันการหนีบ GEZE

เซนเซอร์ป้องกันการหนีบหลากหลายรุ่นเพื่อให้ความปลอดภัยในพื้นที่เสี่ยงอันตรายทั้งขณะประตูเปิดและกำลังปิด สามารถเลือกรุ่นเพื่อป้องกันอันตรายสำหรับ บานเปิด บานเลื่อน และบานหมุนอัตโนมัติ

#### Closing safeguard

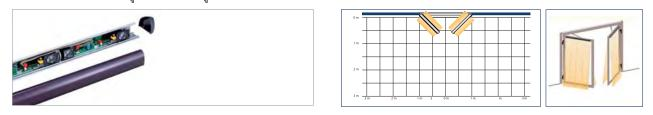
การป้องกันอันตรายขณะประตูปิด





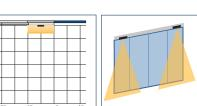
#### Opening and closing safeguard

การป้องกันอันตรายขณะประตูเปิด และปิดประตู



#### Opening safeguard การป้องกันอันตรายขณะเปิดประตู





Programme switches GEZE

### สวิตซ์โปรแกรมทำงาน GEZE



Programme switches for selection of automatic door operating modes Up to 5 different operating modes can be set: Off, Night, Shop closing, Automatic and Permanently open

สวิตซ์โปรแกรมการสำหรับการเลือกโหมดการทำงานของประตูอัตโนมัติ สามารถเลือกโหมดการทำงานสูงสุด 5 แบบ: โหมดปิดการทำงาน โหมด กลางคืน โหมดปิดร้าน โหมดอัตโนมัติ และโหมดเปิดประตูค้าง

New products and systems: www.hafelethailand.com/www.hafele.co.th ผลิตภัณฑ์และนวัตกรรมใหม่: www.hafelethailand.com/www.hafele.co.th


อุปกรณ์บานเลื่อนและบานเฟี้ยม ประตูโรงจอดรถ



### Sectional garage doors

ประตูโรงจอดรถอัตโนมัติ





#### Treat yourself to this comfort and convenience.

Sectional doors open vertically upwards and are suspended under the ceiling to save space. This construction principle means you can make full use of the space inside and in front of the garage. Additionally, sectional garage doors can be fitted in every garage door opening, offer a wider passage width and are optimally sealed.

#### สร้างความสะดวกสบายให้กับตัวคุณเอง

สร้างหว่ามละตากลบายเทกบตาวรุณเขง ประตูจะเปิดพับขึ้นในแนวตั้ง และจะถูกจัดเก็บไว้ที่ใต้เพดานเพื่อประหยัดพื้นที่ หลักการของโครงสร้างเช่นนี้หมายความว่า คุณจะสามารถใช้งานพื้นที่ข้างใน และข้างหน้าโรงรถได้อย่างเต็มที่ นอกจากนี้ ยังสามารถติดตั้งประตูโรงรถแบบ พับขึ้นกับโรงจอดรถทุกแบบ โดยจะได้ทางผ่านที่กว้างขวางขึ้นและเปิดข่อง ประตูอย่างเหมาะสมที่สุด

Version	Cat. No.
รูปแบบ	รหัสสินค้า
Sectional garage door ประตูโรงรถ	984.50.910



For more information, please contact our sales department. หากท่านต้องการรายละเอียดเพิ่มเดิม กรุณาติดต่อฝ่ายขายของเรา Info@hafele.co.th

Sliding and Folding Door Fittings Garage Doors อุปกรณ์บานเลื่อนและบานเฟี้ยม ประตูโรงจอดรถ







