

# CHAPTER

01

# **Storage Fittings** อุปกรณ์สำหรับจัดเก็บ







# Editorial

A kitchen is far more than just the room you cook in. A kitchen today, is designed in a more open and generous manner; after all, it should be an open area for all family and friends to enjoy. No wonder the kitchen has evolved to become an indicator of good taste and style.

Not only is it important to incorporate taste and sophisticated kitchen fittings into kitchen design, but most of all, functionality and quality. Kesseböhmer products enable substantially more storage space and overview in a manner to enthral every user. Here opening a cabinet door becomes an emotional experience. You will see this for yourself!

After all, a demanding design and high quality finish represent the main advantage Kesseböhmer can refer to in excess of the ingenious functionality. Add to that optimal space utilization, Kesseböhmer provides for substantially more space in the cabinets compared to most traditional systems.

Last but not least, the name Kesseböhmer guarantees unparalleled user comfort and an unmatched quality, setting the standards world wide.

**ห้องครัวไม่เป็นเพียงแค่ห้องๆ หนึ่งที่ใช้สำหรับปรุงอาหาร** ทุกวันนี้ห้องครัวได้รับการออกแบบที่ โปร่งและกว้างขวาง เป็นสถานที่สำหรับการสังสรรค์ของทุกคนในครอบครัว และเพื่อนของคุณ จึงไม่ต้องแปลกใจเลยว่า ห้องครัวในปัจจุบันได้มีการพัฒนาขึ้นไปเรื่อยๆ เสมือนเป็นตัวชี้วัดรสนิยม และสไตล์ของเจ้าของบ้าน

ไม่เฉพาะแค่อุปกรณ์ชุดครัวที่สวยงามและมีรสนิยมเท่านั้น คุณภาพ และประสิทธิภาพของอุปกรณ์ ชุดครัวก็เป็นส่วนสำคัญร่วมกันที่ทำให้ห้องครัวของคุณสมบูรณ์แบบ ผลิตภัณฑ์ Kesseböhmer ช่วยเพิ่มพื้นที่ว่างในการจัดเก็บของ ขณะเดียวกันยังเปี่ยมไปด้วยความสวยงามที่น่าหลงใหลลู่ผู้ใช้ งานทุกท่าน การเปิดประตูตู้เฟอร์นิเจอร์กลายเป็นประสบการณ์ที่น่าตื่นเต้น ซึ่งคุณสามารถสัมผัส ประสบการณ์เหล่านั้นได้ด้วยตัวคุณเอง

การออกแบบที่สอดคล้องกับการใช้งาน และสินค้าที่มีคุณภาพสูง เป็นจุดเด่นสำคัญของผลิตภัณฑ์ Kesseböhmer ด้วยฟังก์ขันการใช้งานที่ขาญฉลาด เพิ่มเติมด้วยการออกแบบ เพื่อการใช้งาน พื้นที่ให้ได้ประโยชน์สูงสุด ผลิตภัณฑ์ Kesseböhmer สร้างสรรค์พื้นที่จำนวนมากให้ตู้เฟอร์นิเจอร์ เมื่อเปรียบเทียบกับระบบแบบดั้งเดิม สุดท้ายแต่ไม่ท้ายสุด ชื่อ Kesseböhmer ยังรับประกันได้ ถึงความสะดวกสบายในการใช้งานและคุณภาพอันสูงสุดเหนือคู่แข่งใดๆ ในโลก



# ARENA

**Welcome to the silent kitchen.** ARENA AntiSlip has many advantages. For instance, it provides a pleasant and peaceful kitchen environment. After all, everything it supports is absolutely skid-proof. No collisions, no pattering, no clanking. This AntiSlip coating is even completely invisible. It combines perfectly with SoftSTOPP, ensuring that cabinet doors close softly and silently. Cutting edge differential sliding rails provide for silently gliding pull outs at the same time.

**ขอต้อนรับสู่ห้องครัวแห่งความเงียบ** ARENA AntiSlip มีข้อดีมากมาย ยกตัวอย่างเช่น ช่วยให้เกิดสภาพแวดล้อมภายในห้องครัวที่สงบและสบาย นอกจากนี้ยังช่วยป้องกันการลื่นไถลของอุปกรณ์ต่างๆ ไม่มีการชนกัน จึงปราศจากเสียงการปะทะของอุปกรณ์ต่างๆ การเคลือบ AntiSlip แบบซ่อนรูปผสมผสานกับฟังก์ชัน SoftSTOPP ทำให้มั่นใจได้ว่าการปิดหน้าบานในแต่ละครั้ง จะนุ่มนวลและเงียบเสมอ



# Believe what you see, as you will hear nothing!

เชื่อในสิ่งที่คุณเห็น เพราะคุณจะไม่ได้ยินเสียงอะไรเลย!

1.4









# SoftSTOPP, SoftSTOPPplus & SoftSTOPPpro

Is the best combination as a high-performance damping system for cabinets designed to take high loads.

SoftSTOPP delivers damped closing.

SoftSTOPPplus delivers damped closing plus self-closing.

SoftSTOPPpro delivers damped closing.

# SoftSTOPP, SoftSTOPPplus & SoftSTOPPpro

เป็นการผสมผสานขั้นเยี่ยมของระบบชะลอการปิดประสิทธิภาพสูง สำหรับตู้ที่ออกแบบมาเพื่อรับน้ำหนักมาก

SoffSTOPP เป็นอุปกรณ์ชะลอการปิด ประสานการทำงานได้อย่าง ลงตัวในทุกจังหวะการเคลื่อนไหว


SoffSTOPPplus เหนือขั้นด้วยการเพิ่มระบบชะลอการปิดและระบบปิด อย่างนุ่มนวลเข้าด้วยกัน

SoftSTOPPpro ประสานทุกการเคลื่อนไหวเพื่อขะลอจังหวะการเปิด



We reserve the right to alter specifications without notice (HTH Design Kitchen Fittings Catalogue 2022). บริษัทฯ ขอสงวนการเปลี่ยนแปลงรายละเอียดโดยมิได้มีการแจ้งล่วงหน้า (HTH อุปกรณ์ภายในห้องครัว 2565).

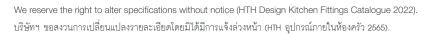




# eTouch ELECTRONIC MOTION SUPPORT INTUTIVE AND RETROFITTABLE ระบบอิเล็กทรอนิกส์ รองรับการใช้งานเพียงสัมผัสเบา ๆ ที่หน้าบาน

With the new eTouch generation, Kesseböhmer transforms opening a cupboard into an emotional experience. The latest addition to Kessebohmer's range of electronic openers is the eTouch for DISPENSA larder units. The fitting runs out in response to light pressure on the front. It works with any front thickness or material. An eTouch opener can be retrofitted at any stage – with no loss of storage space!

้ด้วยระบบเปิด eTouch แบบใหม่ Kesseböhmer เปลี่ยนการเปิดตู้ให้เป็นประสบการณ์และความรู้สึกที่ดี การเพิ่มระบบ eTouch สำหรับตู้ Dispensa นั้นเพียงแค่ออกแรงกดเพียงเล็กน้อยที่หน้าบานก็ทำให้อุปกรณ์ทำงานได้และสามารถใช้งานได้กับทุกความหนาของหน้าบานของตู้ ระบบเปิด eTouch สามารถติดตั้งเพิ่มได้ภายหลังในขั้นตอนใดก็ได้ โดยที่ไม่ทำให้คุณสูญเสียพื้นที่การจัดเก็บ



# HÄFELE



# Synchromatic - the new standard for perfect closing in a busy kitchen

Synchromatic - มาตรฐานใหม่เพื่อการปิดอันสมบูรณ์แบบ ในครัวอันแสนยุ่งเหยิง



# Synchromatic

This innovative synchronisation system makes sure that the segments of the runner always automatically line up in "zero" position – regardless of whether the pull-out is opened fully or partially. Closing will always be optimal.

**นวัตกรรมระบบการเชื่อมประสานอย่างลงตัว** ทำให้มั่นใจได้ว่า ทุกส่วนของรางเลื่อนจะเรียงใน ตำแหน่งที่สมดุลกันโดยอัตโนมัติ - ไม่ว่าบานประตูตู้จะถูกดึงออกมาจนสุด หรือแค่บางส่วนก็ จะยังคงสมบูรณ์แบบเสมอ



# ClickFixx: Making assembly faster and simpler

ClickFixx: เพื่อการติดตั้งที่ง่ายและรวดเร็ว





ClickFixx: Dispensa ระบบ ClickFixx: สำหรับตู้สูง

It's simple and fast. The new ClickFixx system for Dispensa, REVO, EWIVA and Magic Corner cuts assembly time and guarantees a high standard. Both the front panel and the support frame connector are clipped on in a rapid, toolless process! And then all it takes is a crewdriver for gap adjustment.

รวดเร็วและง่ายดายระบบ ClickFixx สำหรับตู้สูง REVO EWIVA และตู้เข้ามุม ประหยัดเวลา แข็งแรง และมั่นคง หน้าบาน และเฟรมติดตั้งโดยการคลิกเข้าด้วยกันอย่างรวดเร็ว ซึ่งไม่จำเป็นต้องใช้เครื่องมือใดๆ อาจมีเพียงไขควงเล็ก ๆ ไว้สำหรับปรับหน้าบานให้ได้ระดับก็เพียงพอ

ClickFixx: Magic Corner ระบบ ClickFixx: สำหรับตู้เข้ามุม



# Dispensa 90° ClickFixx system

ระบบ ClickFixx สำหรับ Dispensa 90°





The top of the frame is positioned at the top of the front panel

ส่วนบนของเฟรมอยู่ในตำแหน่งบนของหน้าบาน





The bottom is slide into place and click!

ด้านล่างสไลด์ไปที่ตำแหน่งแล้วกดคลิก!





The runner is snapped onto the frame click! Then the whole fitting is pushed into the cabinet. Done!

เมื่อหนีบรางเข้ากับเฟรมแล้วกดคลิก! จะทำให้ทุก ๆ ตำแหน่งของอุปกรณ์ประกอบ เข้าด้วยกัน!





1

# **DISPENSA ClickFixx system**

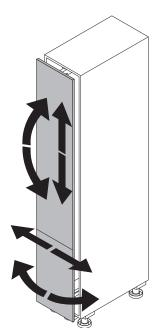
ระบบ ClickFixx ของ DISPENSA

Fast adjustment. No special tools required.

ปรับระดับอย่างรวดเร็วเพียงแค่ไขควง ไม่จำเป็นต้องใช้เครื่องมือพิเศษใด ๆ








Just a standard PZ2 screwdriver and two setting screws at the top and bottom of the frame - simplify fine adjustment. Because turning the screws has an immediately visible effect. This makes adjustment quicker and easier - and also much more precise. And all it takes is a screwdriver!

แค่ไขควงมาตรฐาน PZ2 เพียงตัวเดียว ใช้ปรับสกรูสองตัวที่ตำแหน่งบนและ ล่างของเฟรม ง่ายและสะดวก ซึ่งเมื่อปรับหมุนสกรูตัวดังกล่าวจะทำให้หน้าบาน เคลื่อนที่ตามทันที จึงช่วยให้การปรับหน้าบานเป็นไปอย่างง่ายดาย และรวดเร็ว



1.9

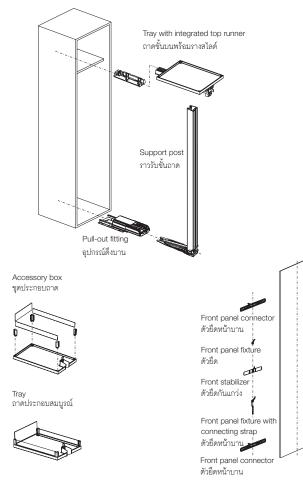


# **CONVOY Centro Pull-out pantry**

# ชุดตู้สูงบานดึง CONVOY Centro











- Finish: Carrier profile and front holder plastic coated white aluminium, RAL 9006, pull-out fitting aluminium coloured,
- shelf white
  Version: For cabinet width 450 mm, centre mounted, full extension with soft closing device, height adjustable, infinitely shelf with own height adjustability
- Load capacity: 100 kg
- Internal carcase depth: Min. 500 mm
- Side panel thickness: 16 or 19 mm
- วัสดุ: โปรไฟล์ อุปกรณ์หน้าบาน ชุดอุปกรณ์รางสไลด์และรางเหล็ก
- สี: โปรไฟล์พลาสติกพ่นสีขาวอะลูมิเนี่ยุม RAL 9006, พื้นถาดสีขาว
- รูปแบบ: สำหรับตู้กว้าง 450 มม. ติดตั้งที่ตำแหน่งกลางตู้
- ร้างสองตอน ระบบปิดแบบนุ่มนวล สามารถปรับระดับความสูงได้และ สามารถปรับความสูงของถาดได้ในทุกระดับความสูงที่ต้องการ • รับน้ำหนักได้: 100 กก.
- ความลึกภายในสำหรับติดตั้ง: อย่างน้อย 500 มม.
- ความหนาของแผงข้าง: 16 หรือ 19 มม.

# Supplied with

Set components complete with hanging profile with front fixing, extension runner, front brackets, top shelf with integrated runner and accessories and front stabiliser.

# ประกอบด้วย

รางสำหรับแขวนถาดพร้อมอุปกรณ์ยึด รางสไลด์ อุปกรณ์ยึดหน้าบาน ถาด ขั้นบนสุดพร้อมรางสไลด์ และอุปกรณ์ติดตั้งอยู่ในตัว และตัวปรับสมดุล หน้าบาน









We reserve the right to alter specifications without notice (HTH Design Kitchen Fittings Catalogue 2022). บริษัทฯ ขอสงวนการเปลี่ยนแปลงรายละเอียดโดยมิได้มีการแจ้งล่วงหน้า (HTH อุปกรณ์ภายในห้องครัว 2565).

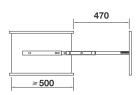


# Set CONVOY Centro

ขุด CONVOY Centro



- Colour: All components brilliant white, trays bright chrome plated with side glass, bottom "Ice White"
- Feature: With AntiSlip coating
- สี: ส่วนประกอบทั้งหมดเป็นสีขาว โครงตะแกรงสีโครมเงาพร้อมแผงข้าง กระจก พื้นตะแกรงเรียบสีขาว
  คุณสมบัติ: พื้นตะแกรงมีกันลื่นในตัว



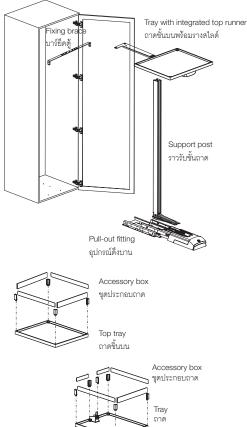
	Inside cabinet height mm	Dim. A + B mm ขนาด A + B มม.	No. of trays จำนวน	Cat.No. รหัสสินค้า		
	ขนาดความสูง		ตะแกรง			
	ภายในตู้ มม.					
	Cabinet width 450 mm					
ความกว้างตู้ 450 มม.						
	1,100–1,200	730 + 767	4	545.81.014		
	1,900–2,000	1,530 + 1,567	5	545.81.084		
	2,100–2,200	1,730 + 1,767	5	545.81.114		
1						

Packing: 1 set ขนาดบรรจุ 1 ชุด



# CONVOY Lavido Pull-out pantry ชุดตู้สูงบานดึง CONVOY Lavido











- Material: Steel carrier profile and rail
- Finish: Carrier profile plastic coated white aluminium, RAL 9006, shelf white
- Version: Full extension with soft closing device, height adjustable, infinitely shelf with own height adjustability
- Load capacity: 130 kg
- Internal carcase depth: Min. 500 mm
- Side panel thickness: 16 or 19 mm
- วัสดุ: โปรไฟล์และราวเหล็ก
- สี: โปรไฟล์พลาสติกพ่นสีขาวอะลูมิเนียม RAL 9006 พื้นถาดสีขาว
- รูปแบบ: รางสองตอน ระบบปิดแบบนุ่มนวล สามารถปรับระดับความสูงได้ และสามารถปรับความสูงของถาดได้ในทุกระดับความสูงที่ต้องการ
- รับน้ำหนักได้: 130 กก.
- ความลึกภายในสำหรับติดตั้ง: อย่างน้อย 500 มม.
- ความหนาของแผงข้าง: 16 หรือ 19 มม.

## Supplied with

Set components complete with frame, extension runner with SoftSTOPPplus and SoftSTOPPpro, top shelves with integrated runner and accessories

# ประกอบด้วย

รางสำหรับแขวนถาดพร้อมอุปกรณ์ยึด อุปกรณ์รางสไลด์ พร้อมอุปกรณ์ เปิด-ปิด แบบนุ่มนวล ตะแกรงขั้นบนสุดพร้อมรางสไลด์ และอุปกรณ์ติดตั้งอยู่ในตัว



Inside cabinet height mm	Dim. A + B mm	No. of trays	Cat.No	
ความสูงภายในตู้ มม.	ขนาด A + B มม.	จำนวนตะแกรง	รหัสสินค้า	
Cabinet width min. 500 mm				
ความกว้างตู้ อย่างน้อย 500 มม.				
1,900–1,999	1,567 + 285–384	5	549.62.315	
Packing: 1 set				

Packing. Tset ขนาดบรรจุ: 1 ชุด

We reserve the right to alter specifications without notice (HTH Design Kitchen Fittings Catalogue 2022). บริษัทฯ ขอสงวนการเปลี่ยนแปลงรายละเอียดโดยมิได้มีการแจ้งล่วงหน้า (HTH อุปกรณ์ภายในห้องครัว 2565).

. Handle มือจับ



# **CONVOY Lavido Pull-out pantry**

# ชุดตู้สูงบานดึง CONVOY Lavido



Synchromatic







- Material: Steel carrier profile and rail
- Finish: Carrier profile coated anthracite, shelf anthracite
- Version: Full extension with soft closing device, height adjustable, infinitely shelf with own height adjustability
- Load capacity: 130 kg
- Internal carcase depth: Min. 500 mm
- Side panel thickness: 16 or 19 mm
- วัสดุ: โปรไฟล์และราวเหล็ก
- สี: โปรไฟล์พ่นสีแอนทราไซต์, ชั้นวางสีแอนทราไซต์
- รูปแบบ: รางสองตอน ระบบปิดแบบนุ่มนวล สามารถปรับระดับความสูงได้ และสามารถปรับความสูงของถาดได้ในทุกระดับความสูงที่ต้องการ
- รับน้ำหนักได้: 130 กก.
- ความลึกภายในสำหรับติดตั้ง: อย่างน้อย 500 มม.
- ความหนาของแผงข้าง: 16 หรือ 19 มม.

#### Supplied with

Set components complete with frame, extension runner with SoftSTOPPplus and SoftSTOPPpro, top shelves with integrated runner and accessories

## ประกอบด้วย

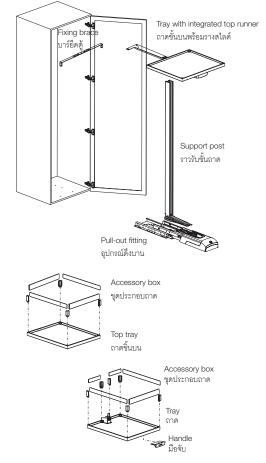
รางสำหรับแขวนถาดพร้อมอุปกรณ์ยึด อุปกรณ์รางสไลด์ พร้อมอุปกรณ์ เปิด-ปิด แบบนุ่มนวล ตะแกรงขั้นบนสุดพร้อมรางสไลด์ และอุปกรณ์ติดตั้งอยู่ในตัว



Inside cabinet height mm	Dim. A + B mm	No. of trays	Cat.No	
ความสูงภายในตู้ มม.	ขนาด A + B มม.	จำนวนตะแกรง	รหัสสินค้า	
Cabinet width min. 500 mm				
ความกว้างตู้ อย่างน้อย 500 มม.				
1,900–1,999	1,567 + 285–384	5	549.63.314	
Packing: 1 set				

ขนาดบรรจุ: 1 ชุด







# Dispensa 90° Pull-out pantry

ชุดตู้สูงบานดึง Dispensa 90 $^\circ$ 

ClickFixx

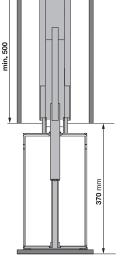


# Synchromatic









# ARENADUS Anti-slip coating

- Material: Steel
- Finish: Frame brilliant white/silver
- Version: Centre mounted, full extension with soft closing device, height adjustable
- Load capacity: 100 kg
- Internal carcase depth: Min. 500 mm
- Side panel thickness: 16 or 19 mm
- วัสดุ: เหล็ก
- สี: เฟรมสีขาวูหรือสีเงิน
- รูปแบบ: ติดตั้งที่ตำแหน่งกลางของตู้ รางสองตอน พร้อมระบบปิดแบบนุ่มนวล สามารถปรับระดับความสูงได้
- รับน้ำหนักได้: 100 กก.
- ความลึกภายในสำหรับติดตั้ง: อย่างน้อย 500 มม.
- ความหนาของแผงข้าง: 16 หรือ 19 มม.

#### Supplied with

Set components complete with runner, frame, front strips, front brackets and trays/baskets, incl. damping system SoftSTOPPplus

#### ประกอบด้วย

ขุดรางสไลด์ เฟรม อุปกรณ์ยึดหน้าบาน และตะแกรงพร้อมอุปกรณ์ชะลอ การปิด SoffSTOPPplus

#### Order reference

Can be add to electronic opening system touch control page 1.19

# ข้อแนะนำในการสั่งซื้อ

สามารถเพิ่มเติมระบบเปิดไฟฟ้าโดยการสัมผัสได้ในหน้า 1.19









# Set ARENA Style

ขุด ARENA Style



- Colour: All components silver, trays/gallery bright chrome plated, bottom "Ice White"
- Feature: With AntiSlip coating
- สี: ส่วนประกอบทั้งหมดเป็นสีเงิน ราวตะแกรงแบบบาร์สีใครมเงา พื้นตะแกรงเรียบสีขาว
- คุณสมบัติ: พื้นตะแกรงมีกันลื่นในตัว

# Set ARENA Classic

#### ชุด ARENA Classic



- Colour: All components silver, trays/gallery bright chrome plated, bottom "Standard White"
- Feature: With AntiSlip coating
- สี: ส่วนประกอบทั้งหมดเป็นสีเงิน ราวตะแกรงแบบลวดสีโครมเงา พื้นตะแกรงเรียบสีขาว
- คุณสมบัติ: พื้นตะแกรงมีกันลื่นในตัว

Inside cabinet height mm ความสูงภายในตู้	Dimension of trays mm ขนาดตะแกรง	Number of trays จำนวน	Cat. No. รหัสสินค้า	
มม.	มม.	ตะแกรง		
Inside cabinet widt ความกว้างภายในตู้				
1,600-2,000	250x462x106	5	546.59.521	
1,900–2,300		6	546.59.531	
Inside cabinet width min. 360 mm ความกว้างภายในตู้ อย่างน้อย 360 มม.				
1,600-2,000	350x462x106	5	546.59.523	
1,900–2,300		6	546.59.533	
Packing: 1 set				

ขนาดบรรจุ: 1 ชุด

Inside cabinet	Dimension of	Number of	Cat. No.
height mm	trays mm	trays	รหัสสินค้า
ความสูงภายในตู้	ขนาดตะแกรง	จำนวน	
มม.	มม.	ตะแกรง	
Inside cabinet widtl ความกว้างภายในตู้ 1			
1,600–2,000	250x462x106	5	546.71.249
1,900–2,300		6	546.71.269
Inside cabinet widtl			
ความกว้างภายในตู้ เ	อย่างน์อย 360 มม.		
1,600–2,000	350x462x106	5	546.71.259
1,900–2,300		6	546.71.279
Inside cabinet widtl	n min. 460 mm		
ความกว้างภายในตู้ เ	อย่างน้อย 460 มม.		
1,600–2,000	450x462x106	5	546.51.025
1,900–2,300		6	546.51.035
Packing: 1 set ขนาดบรรจุ: 1 ชุด			

Set Wire baskets

#### ชุด Wire Baskets



- Colour: All components silver, baskets bright chrome plated
- สี: ส่วนประกอบทั้งหมดเป็นสีเงิน ตะแกรงสีโครมเงา

Inside cabinet height mm	Dimension of trays mm	Number of trays	Cat. No. รหัสสินค้า	
ความสูงภายในตู้	ขนาดตะแกรง	จำนวน		
มม.	มม.	ตะแกรง		
Inside cabinet widtl ความกว้างภายในตู้ ช				
1,600–2,000	250x462x106	5	546.71.246	
1,900–2,300		6	546.71.266	
Inside cabinet widtl ความกว้างภายในตู้				
1,600–2,000	350x462x106	5	546.71.256	
1,900–2,300		6	546.71.276	
Inside cabinet widtl ความกว้างภายในตู้		·	·	
1,600–2,000	450x462x106	5	546.51.125	
1,900–2,300		6	546.51.135	
Packing: 1 set				

ขนาดบรรจุ: 1 ชุด



# Set with white plastic tray

ชุดถาดพลาสติกพื้นเรียบสีขาว



- Colour: All components silver, tray plastic white
- สี: ส่วนประกอบทั้งหมดเป็นสีเงิน ถาดพลาสติกสีขาว

Inside cabinet height mm	Dimension of trays mm	Number of trays จำนวนตะแกรง	Cat. No. รหัสสินค้า
ความสูงภายในตู้	ขนาดตะแกรง		
มม.	มม.		
Inside cabinet width ความกว้างภายในตู้ อ			
1,200–1,600	250x460x75	4	545.87.790
1,600–2,000		5	545.87.791
1,900–2,300		6	545.87.796
Inside cabinet width ความกว้างภายในตู้ อ			
1,200–1,600	350x460x75	4	545.87.792
1,600–2,000		5	545.87.793
1,900–2,300		6	545.87.794

Packing: 1 set ขนาดบรรจุ: 1 ชุด

1




# Dispensa 90° Pull-out pantry

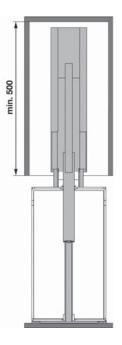
ชุดตู้สูงบานดึง Dispensa 90°











### • Material: Steel

- Finish: Frame anthracite, Tray Arena Style anthracite
- Feature: With AntiSlip coating
- Version: Centre mounted, full extension with soft closing device, height adjustable
- Load capacity: 100 kg
- Internal carcase depth: Min. 500 mm
- Side panel thickness: 16 or 19 mm
- วัสดุ: เหล็ก
- สี: เฟรมและราวตะแกรงแบบบาร์สีแอนทราไซต์
- คุณสมบัติ: พื้นตะแกรงมีกันลื่นในตัว
- รูปแบบ: ติดตั้งที่ตำแหน่งกลางของตู้ รางสองตอน
- พร้อมระบบปิดแบบนุ่มนวล สามารถปรับระดับความสูงได้ รับน้ำหนักได้: 100 กก.
- ความลึกภายในสำหรับติดตั้ง: อย่างน้อย 500 มม.
- ความหนาของแผงข้าง: 16 หรือ 19 มม.

#### Supplied with

Set components complete with runner, frame, front strips, front brackets and trays/baskets, incl. damping system SoftSTOPPplus

#### ประกอบด้วย

ชุดรางสไลด์ เฟรม อุปกรณ์ยึดหน้าบาน และตะแกรงพร้อมอุปกรณ์ชะลอ การปิด SoftSTOPPplus



$\mathbf{A}$	
ΤÜV	
TÜV Rheinland/ Berlin-Brandenburg	User Tested Anwendergetestet

Inside cabinet height mm ความสูงภายในตู้	Dim. of trays mm ขนาดตะแกรง	No. of trays จำนวน	Cat. No. รหัสสินค้า	
มม.	มม.	ตะแกรง		
Inside cabinet widtl ความกว้างภายในตู้ :			m	
1,800–2,200	100x463x106	6	546.54.440	
Inside cabinet width 260 mm/ cabinet width 300 mm ความกว้างภายในตู้ 260 มม./ ความกว้างตู้ 300 มม.				
1,800–2,200	250x463x106	6	546.51.431	
Inside cabinet widtl ความกว้างภายในตู้ :			m	
1,800-2,200	350x463x106	6	546.51.433	
Packing: 1 set				

ขนาดบรรจุ: 1 ชุด

#### Order reference

Can be add to electronic opening system touch control page 1.19

# ข้อแนะนำในการสั่งซื้อ

สามารถเพิ่มเติมระบบเปิดไฟฟ้าโดยการสัมผัสได้ในหน้า 1.19



# Dispensa 150 mm Pull-out pantry

# ชุดตู้สูงบานดึง Dispensa 150 มม.











- Material: Steel
- Finish: Frame brilliant white/silver
- Version: Centre mounted, full extension with soft closing device, height adjustable
- Load capacity: 100 kg
- Internal carcase depth: Min. 500 mm
- Side panel thickness: 16 or 19 mm
- วัสดุ: เหล็ก
- สี: เฟรมสีขาวหรือสีเงิน
- รูปแบบ: ติดตั้งที่ตำแหน่งกลางของตู้ รางสองตอน พร้อมระบบ ปิ้ดแบบนุ่มนวล สามารถปรับระดับค<sup>้</sup>วามสูงได้
- รับน้ำหนักได้: 100 กก.
- ความลึกภายในสำหรับติดตั้ง: อย่างน้อย 500 มม.
- ความหนาของแผงข้าง: 16 หรือ 19 มม.

#### Supplied with

Set components complete with runner, frame, front strips, front brackets and trays/baskets, incl. damping system SoftSTOPPplus

#### ประกอบด้วย

ชุดรางสไลด์ เฟรม อุปกรณ์ยึดหน้าบาน และตะแกรงพร้อมอุปกรณ์ชะลอ การปิด SoftSTOPPplus





- · Colour: All components brilliant white, trays/gallery bright chrome plated, bottom "Ice White"
- Feature: With AntiSlip coating
- สี: สีขาว ราวตะแกรงแบบบาร์สีโครมเงา พื้นตะแกรงเรียบสีขาว
- คุณสมบัติ: พื้นตะแกรงมีกันลื่นในตัว

ขนาดตะแกรง	จำนวนตะแกรง		
มม.			
Inside cabinet width min. 112 mm/cabinet width 150 mm ความกว้างภายในตู้ อย่างน้อย 112 มม./ความกว้างตู้ 150 มม.			
100x462x94	5	546.27.310	
2	dth min. 112 m ๅ์ อย่างน้อย 112	dth min. 112 mm/cabinet width 15 j อย่างน้อย 112 มม./ความกว้างตู้ 15	

king: 1 ขนาดบรรจุ1 ชุด

Set ARENA Style ชุด ARENA Style

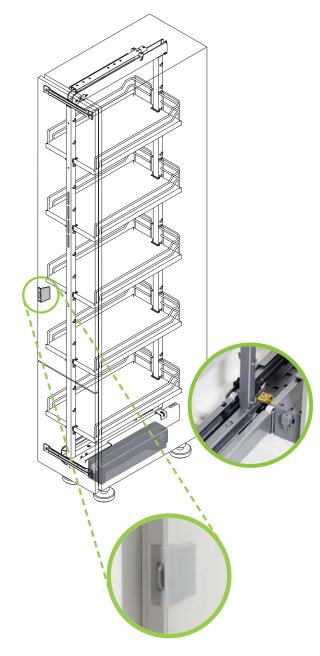




# Touch Control - eTouch front sensor for Dispensa larder units

ระบบเปิดแบบสัมผัส - ระบบ eTouch ที่มาพร้อมระบบเซ็นเซอร์ด้านหน้าสำหรับตู้ Dispensa





- For all cabinet width
- Assembly: Drill hole/insert
- Power supply: Battery CR 2032 3V (included)
- Position of front sensor: Recommended height 1,100 mm, anywhere convenient on cabinet

#### Motor

- Power connection on device side: Euro 8 per En 60320/C8, 1.5 m cable black
- Supply voltage: 110-240V AC, 50/60Hz, min. 2 A
- Rated power: 60 Watt
- Effective power in standby: Max. 4 Watt
- Dimension (L x W x H): 333 x 68 x 77 mm
- Weight: 1.6 kg
- Max. push-out weight Dispensa: 120 kg
- Product compatibility: Dispensa–VVsx with SoftSTOPP and SoftSTOPPplus
- Mounting material (include): 4 wood screws 4.5 x 7.5, assembly aids
- Drive position: beside the runner on the right
- สำหรับทุกความกว้างตู้
- การประกอบ: เจาะรู/ติดตั้งเข้าไปด้านใน
- หม้อแปลงไฟฟ้า: แบตเตอรี่รุ่น CR 2032 3V (รวมอยู่ด้วย)
- ตำแหน่งของเซ็นเซอร์ด้านหน้า: ความสูงที่แนะนำ 1,100 มม.
   ติดบนตู้ได้ทุกที่ที่สะดวก

#### มอเตอร์

- อุปกรณ์เชื่อมต่อ Euro 8 per En 60320 /C8, 1.5 ม. สายเคเบิ้ลสีดำ
- แรงดันไฟฟ้า: 110-240V AC, 50/60Hz, ขั้นต่ำ 2A
- กำลังไฟฟ้า: 60 วัตต์
- พลังงานที่มีประสิทธิภาพในระหว่างรอการทำงาน: สูงสุด 4 วัตต์
- บุนาด (ก x ย x ส): 333 x 68 x 77 มม.
- น้ำหนัก: 1.6 กก.
- น้ำหนักสูงสุด Dispensa: 120 กก.
- ใข้ร่วมกับผลิตภัณฑ์: Dispensa-VVsx ระบบ SoftSTOPP และ SoftSTOPPplus
- การติดตั้ง: สกรูขนาด 4.5 x 7.5 จำนวน 4 ตัว
- ตำแหน่งการติดตั้ง: ด้านขวาของราง

Housing colour สี	Cat.No. รหัสสินค้า
Grey RAL 7930	546.72.582
สีเทา RAL 7930	

Packing: 1 set ขนาดบรรจุ 1 ชุด



# **Dispensa Swing pantry**

ชุดตู้สูงบานดึงพร้อมฟังก์ชันหมุน Dispensa Swing



1.20

Synchromatic ClickFixx





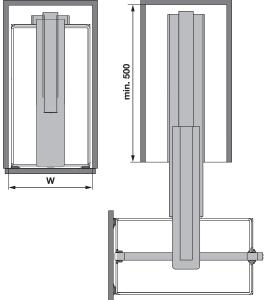
- Material: Steel
- Finish: Frame brilliant white/silver
- Version: Centre mounted, full extension with soft closing device, height adjustable
- Load capacity: 70 kg
- Internal carcase depth: Min. 500 mm
- Side panel thickness: 16 or 19 mm
- · Also suitable for use at end of a kitchen
- วัสดุ: เหล็ก
- สี: เฟรมสีขาวหรือสีเงิน
- รูปแบบ: ติดตั้งที่ตำแหน่งกลางของตู้ รางสองตอน พร้อมระบบปิดแบบนุ่มนวล สามารถ<sup>์</sup>ปรับระดับความสูงได้
- รับน้ำหนักได้: 70 กก.
- ความลึกภายในสำหรับติดตั้ง: อย่างน้อย 500 มม.
- ความหนาของแผงข้าง: 16 หรือ 19 มม.
- เหมาะสำหรับตู้ที่ตั้งอยู่ในสุดของครัว

# Supplied with

Set components complete with runner, frame, front strips, front brackets and trays/baskets, incl. damping system SoftSTOPPplus

# ประกอบด้วย

ชุดรางสไลด์ เฟรม อุปกรณ์ยึดหน้าบาน และตะแกรงพร้อมอุปกรณ์ชะลอ การปิด SoftSTOPPplus











# Set ARENA Style

ขุด ARENA Style



- Colour: All components silver, trays/gallery bright chrome plated, bottom "Ice White"
- Feature: With AntiSlip coating
- สี: ส่วนประกอบทั้งหมดเป็นสีเงิน ราวตะแกรงแบบบาร์สีโครมเงา พื้นตะแกรงเรียบสีขาว
- คุณสมบัติ: พื้นตะแกรงมีกันลื่นในตัว

# Set ARENA Classic

ขุด ARENA Classic



- Colour: All components silver, trays/gallery bright chrome plated bottom "Standard White"
- Feature: With AntiSlip coating
- สี: ส่วนประกอบทั้งหมดเป็นสีเงิน ราวตะแกรงแบบบาร์สีโครมเงา พื้นตะแกรงเรียบสีขาว
- คุณสมบัติ: พื้นตะแกรงมีกันลื่นในตัว

### Set Wire baskets

ขุด Wire baskets



- Colour: All components silver, baskets bright chrome plated
- สี: ส่วนประกอบทั้งหมดเป็นสีเงิน ตะแกรงสีโครมเงา

Inside cabinet height mm ขนาดความสูง ภายในตู้ มม.	Dimension of trays mm ขนาดตะแกรง มม.	No. of trays จำนวน ตะแกรง	Cat.No. รหัสสินค้า
Inside cabinet width min. 260 mm/ cabinet width 300 mm ความกว้างภายในตู้ อย่างน้อย 260 มม./ ความกว้างตู้ 300 มม.			
1,600–1,800 250x462x106		5	546.57.431
1,800–2,000		6	546.57.441
	Inside cabinet width min. 360 mm/ cabinet width 400 mm ความกว้างภายในตู้ อย่างน้อย 360 มม./ ความกว้างตู้ 400 มม.		
1,600–1,800	350x462x106	5	546.57.433
1,800–2,000		6	546.57.443
Packing: 1 set			]

ขนาดบรรจุ1 ชุด

Inside cabinet height mm ขนาดความสูง ภายในตู้ มม.	Dimension of trays mm ขนาดตะแกรง มม.	No. of trays จำนวน ตะแกรง	Cat.No. รหัสสินค้า
Inside cabinet width min. 260 mm/ cabinet width 300 mm ความกว้างภายในตู้ อย่างน้อย 260 มม./ ความกว้างตู้ 300 มม.			
1,600–1,800	250x462x106	5	546.69.278
1,800–2,000		6	546.69.279
Inside cabinet width min. 360 mm/ cabinet width 400 mm ความกว้างภายในตู้ อย่างน้อย 360 มม./ ความกว้างตู้ 400 มม.			
1,600–1,800	350x462x106	5	546.69.288
1,800–2,000		6	546.69.289
Packing: 1 set		· · · · · · · · · · · · · · · · · · ·	

ขนาดบรรจุ 1 ชุด

Inside cabinet height mm ขนาดความสูง	Dimension of trays mm ขนาดตะแกรง มม.	No. of trays จำนวน ตะแกรง	Cat.No. รหัสสินค้า
ภายในตู้ มม.			
Inside cabinet width min. 260 mm/ cabinet width 300 mm ความกว้างภายในตู้ อย่างน้อย 260 มม./ ความกว้างตู้ 300 มม.			
1,600–1,800	250x467x110	5	546.69.303
1,800-2,000		6	546.69.304
Inside cabinet width min. 360 mm/ cabinet width 400 mm ความกว้างภายในตู้ อย่างน้อย 360 มม./ ความกว้างตู้ 400 มม.			
1,600-1,800	350x467x110	5	546.69.323
1,800-2,000		6	546.69.324
Deelving, 1 eet			

1.21

Packing: 1 set ขนาดบรรจุ 1 ชุด



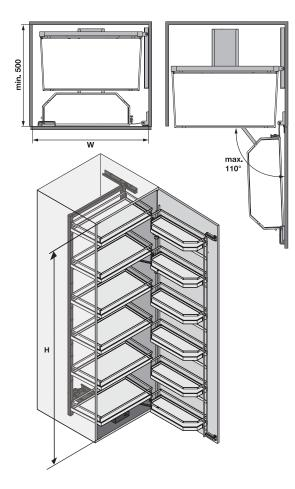
# **Tandem pantry**

ชุดตู้สูงสวิงบานเปิด Tandem



**ARENA** plus Anti-slip coating





- · Material: Steel
- · Finish: Frame brilliant white/silver
- · Version: Internal pull-out unit come automatically to the front, with soft closing device
- Load capacity: Door rack 450/500 mm cabinet: 20 kg Door rack 600 mm cabinet: 25 kg Pull-out rack 450/500 mm cabinet: Max. 50 kg Pull-out rack 600 mm cabinet: Max. 60 kg
- Internal carcase depth: Min. 500 mm
- Side panel thickness: 16 or 19 mm
- Application: For left and right hand use
- วัสดุ: เหล็ก
- สี: เฟรมสีขาวหรือสีเงิน
- รูปแบบ: ขุดตะแกรงตู้สูงบานสวิง ตะแกรงด้านในจะเคลื่อนที่ตามออก มาเมื่อเปิดบานหน้า พร้อมระบบปิดแบบนุ่มนวล
- รับน้ำหนักได้: ขั้นตะแกรงที่ติดตั้งหลังประตูตู้กว้าง 450/500 มม.: 20 กก. ขั้นตะแกรงที่ติดตั้งหลังประตูตู้กว้าง 600 มม.: 25 กก. ตะแกรงด้านในตู้กว้าง 450/500 มม.: สูงสุด 50 กก. ตะแกรงด้านในตู้กว้าง 600 มม.: สูงสุด 60 กก. • ความลึกภายในสำหรับติดตั้ง: อย่างน้อย 500 มม.
- ความหนาของแผงข้าง: 16 หรือ 19 มม.
- ลักษณะการใช้งาน: สามารถติดตั้งได้ทั้งซ้าย-ขวา

# Supplied with

Set components complete with runner, pull-out frame, front brackets, trays/baskets and door shelf, incl. damping system SoftSTOPP

# ประกอบด้วย

ขุดรางสไลด์ เฟรมดึง ตะแกรง และโครงชุดตะแกรงสำหรับติดตั้ง หลังบานตู้ อุปกรณ์ยึดหน้าบาน พร้อมอุปกรณ์ชะลอการปิด SoftSTOPP







1



1

# Set ARENA Style

ชุด ARENA Style



- Colour: All components silver (size 450 and 500 mm frame "Ice White"), trays/gallery bright chrome plated, bottom "Ice White"
- Feature: With AntiSlip coating
- สี: ส่วนประกอบทั้งหมดเป็นสีเงิน (ขนาด 450 และ 500 มม. เฟรมสีขาว) ราวตะแกรงแบบบาร์สีโครมเงา พื้นตะแกรงเรียบสีขาว • คุณสมบัติ: พื้นตะแกรงมีกันลื่นในตัว

# **Set ARENA Classic**





- Colour: All components silver, trays/gallery bright chrome plated, bottom "Standard White"
- Feature: With AntiSlip coating
- สี: ส่วนประกอบทั้งหมดเป็นสีเงิน ราวตะแกรงแบบลวดสีโครมเงา • พื้นตะแกรงเรียบสีขาว
- คุณสมบัติ: พื้นตะแกรงมีกันลื่นในตัว

## Set Wire baskets

#### ขุด Wire baskets



- Colour: All components silver, baskets bright chrome plated
- สี: ส่วนประกอบทั้งหมดเป็นสีเงิน ตะแกรงสีโครมเงา

Inside cabinet height mm ขนาดความสูง ภายในตู้ มม.	Dimension of trays mm ขนาดตะแกรง มม.	No. of trays จำนวน ตะแกรง	Cat.No. รหัสสินค้า
Inside cabinet width min. 412 mm/ cabinet width 450 mm ความกว้างภายในตู้ อย่างน้อย 412 มม./ ความกว้างตู้ 450 มม.			
Min. 1,700	383x275x88	6	545.94.612
Inside cabinet width min. 462 mm/ cabinet width 500 mm ความกว้างภายในตู้ อย่างน้อย 462 มม./ ความกว้างตู้ 500 มม.			
Min. 1,700	433x275x75	6	545.94.632
Inside cabinet width min. 562 mm/ cabinet width 600 mm ความกว้างภายในตู้ อย่างน้อย 562 มม./ ความกว้างตู้ 600 มม.			
Min. 800	518x275x88	3	545.94.550
Min. 1,100		4	545.94.551
Min. 1,700		6	545.94.552
Packing: 1 set ขนาดบรรจุ 1 ชุด			

Inside cabinet height mm ขนาดความสูง ภายในตู้ มม.	Dimension of trays mm ขนาดตะแกรง มม.	No. of trays จำนวน ตะแกรง	Cat.No. รหัสสินค้า
Inside cabinet v	width min. 412 mm/	cabinet width 4	50 mm
ความกว้างภายใ	นตู้ อย่างน้อย 412 มะ	ม./ ความกว้างตู้ 4	50 มม.
Min. 1,700	383x275x88	6	545.94.112
Inside cabinet v	width min. 462 mm/	cabinet width 50	00 mm
ความกว้างภายใ	นตู้ อย่างน้อย 462 มะ	ม./ ความกว้างตู้ 5	600 มม.
Min. 1,700	433x275x75	6	545.94.172
Inside cabinet v	width min. 562 mm/	cabinet width 60	00 mm
ความกว้างภายใ	นตู้ อย่างน้อย 562 มะ	ม./ ความกว้างตู้ 6	00 มม.
Min. 800	518x275x88	3	545.94.150
Min. 1,100		4	545.94.181
Min. 1,700		6	545.94.182
Packing: 1 set			

Packing: 1 set ขนาดบรรจุ 1 ชุด

Inside cabinet height mm ขนาดความสูง ภายในตู้ มม.	Dimension of trays mm ขนาดตะแกรง มม.	No. of trays จำนวน ตะแกรง	Cat.No. รทัสสินค้า
Inside cabinet width min. 412 mm/ cabinet width 450 mm ความกว้างภายในตู้ อย่างน้อย 412 มม./ ความกว้างตู้ 450 มม.			
Min. 1,700	368x275x80	6	545.94.102
Inside cabinet width min. 462 mm/ cabinet width 500 mm ความกว้างภายในตู้ อย่างน้อย 462 มม./ ความกว้างตู้ 500 มม.			
Min. 1,700	418x275x80	6	545.94.122
Inside cabinet width min. 562 mm/ cabinet width 600 mm ความกว้างภายในตู้ อย่างน้อย 562 มม./ ความกว้างตู้ 600 มม.			
Min. 800	503x275x80	3	545.94.908
Min. 1,100		4	545.94.141
Min. 1,700		6	545.94.142

Packing: 1 set ขนาดบรรจุ1 ชุด



# **Tandem pantry**

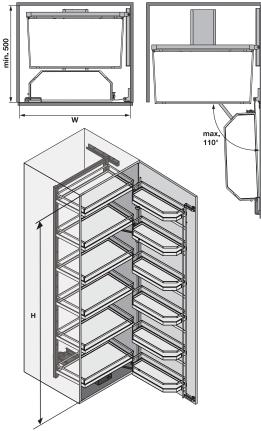
ชุดตู้สูงสวิงบานเปิด Tandem



1

ARENAplus Anti-slip coating





- · Material: Steel
- Finish: Frame anthracite, Tray Arena Style anthracite
- Feature: With AntiSlip coating
- Version: Internal unit come automatically to the front, with soft closing device
- · Load capacity: Door rack 450/500 mm cabinet: 20 kg Door rack 600 mm cabinet: 25 kg Pull-out rack 450/500 mm cabinet: Max. 50 kg Pull-out rack 600 mm cabinet: Max. 60 kg
- Internal carcase depth: Min. 500 mm
- Side panel thickness: 16 or 19 mm
- Application: For left and right hand use
- วัสดุ: เหล็ก
- สี: เฟรมและราวตะแกรงแบบบาร์สีแอนทราไซต์
- คุณสมบัติ: พื้นตะแกรงมีกันลื่นในตัว
- รูปแบบ: ตะแกรงด้านในจะเคลื่อนที่ตามออกมา เมื่อเปิดบานหน้า พร้อมระบบปิดแบบนุ่มนวล
- รับน้ำหนักได้: ขั้นตะแกรงที่ติดตั้งหลังประตูตู้กว้าง 450/500 มม.: 20 กก. ขั้นตะแกรงที่ติดตั้งหลังประตูตู้กว้าง 600 มม.: 25 กก. ตะแกรงด้านในตู้กว้าง 450/500 มม.: สูงสุด 50 กก. ตะแกรงด้านในตู้กว้าง 600 มม.: สูงสุด 60 กก. • ความลึกภายในสำหรับติดตั้ง: อย่างน้อย 500 มม.
- ความหนาของแผงข้าง: 16 หรือ 19 มมู.
- ลักษณะการใช้งาน: สามารถติดตั้งได้ทั้งซ้าย-ขวา

#### Supplied with

Set components complete with runner, pull-out frame, front brackets, trays/baskets, door shelf, incl. damping system SoftSTOPP

## ประกอบด้วย

ชุดรางสไลด์ เฟรมดึง ตะแกรง และชุดตะแกรงสำหรับติดตั้งหลังบานตู้ อุ่ปกรณ์ยึดหน้าบาน พร้อมอุปกรณ์ชะลอการปิด SoftSTOPP



Inside cabinet height mm	Dim. of trays mm	No. of trays	Cat. No. รหัสสินค้า	
ความสูงภายในตู้	ขนาดตะแกรง	จำนวน		
มม.	มม.	ตะแกรง		
Inside cabinet wid	dth 412 mm/ cabine	t width 450 m	m	
ความกว้างภายในตุ้	ๅ์ 412 มม./ ความกว้า	งตู้ 450 มม.		
Min. 1,700	383x275x75	6	545.93.431	
Inside cabinet width 462 mm/ cabinet width 500 mm				
ความกว้างภายในตู้ 462 มม./ ความกว้างตู้ 500 มม.				
Min. 1,700	<i>A</i> in. 1,700 433x275x75 6 545.93.433			
Inside cabinet width 562 mm/ cabinet width 600 mm				
ความกว้างภายในตุ้	ๅ์ 562 มม./ ความกว้า	งตู้ 600 มม.		
Min. 800	513x275x75	3	545.93.436	
Min. 1,100	513x275x75	4	545.93.434	
Min. 1,700	513x275x75	6	545.93.435	
Packing: 1 set				

ขนาดบรรจุ: 1 ชุด

We reserve the right to alter specifications without notice (HTH Design Kitchen Fittings Catalogue 2022). บริษัทฯ ขอสงวนการเปลี่ยนแปลงรายละเอียดโดยมิได้มีการแจ้งล่วงหน้า (HTH อุปกรณ์ภายในห้องครัว 2565).

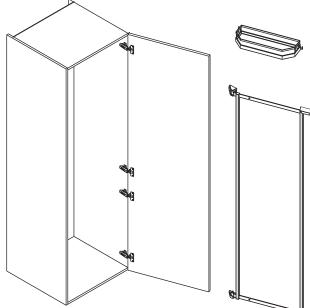


1

# Tandem side Door storage shelf

# ชุดตู้สูงติดหน้าบาน Tandem side







- Material: Steel frame, shelves and chipboard, plastic YouboXx
- Finish: Frame silver or anthracite, YouboXx white
- Colour: All components, trays/gallery and bottom anthracite
- Feature: With AntiSlip coating
- Load capacity: 25 kg
- Cabinet width: 450, 500 or 600 mm
- Cabinet height: 800 or 1,700 mm
- Internal cabinet width: 412, 462 or 562 mm
- Internal cabinet depth:
   For trays 175 mm, for YouboXx 135 mm
- Side panel thickness: 16 or 19 mm
- Application: For left and right hand use
- วัสดุ: เฟรมเหล็กขุบโครม ตะแกรงเหล็ก, YouboXx พลาสติก
- สี: เฟรมสีเงินหรือสี่แอนทราไซต์, YouboXx สีขาว
- สี: ตะแกรงแบบบาร์สีแอนทราไซต์
- คุณสมบัติ: พื้นตะแกรงมีกันลื่นในตัว
- รองรับน้ำหนักได้: 25 กก.
- ความกว้างหน้าบานตู้: 450, 500 หรือ 600 มม.
- ความสูงตู้สำหรับติดตั้ง: 800 หรือ 1,700 มม.
- ความก<sup>2</sup>้วา<sup>3</sup>งภายในตู้: 412, 462 หรือ 562 มม.
- ความลึกภายในตู้: สำหรับตะแกรง: ความลึกด้านใน 175 มม. สำหรับกล่อง YouboXx: ความลึกด้านใน 135 มม.
- ความหนาของแผงข้าง: 16 หรือ 19 มมู.
- ลักษณะการใช้งาน: สามารถติดตั้งได้ทั้งซ้าย-ขวา

#### Supplied with

Set components complete with frame, mounting plates and baskets. Please order YouboXx seperately.

#### ประกอบด้วย

เฟรม อุปกรณ์ยึดหน้าบานและตะแกรง อุปกรณ์ YouboXx สามารถสั่งซื้อ แยกต่างหาก



Inside cabinet height mm ขนาดความสูง ภายในตู้ มม.	Dimension of trays mm ขนาดตะแกรง มม.	No. of trays จำนวน ตะแกรง	Cat.No. รหัสสินค้า
Inside cabinet width min. 412 mm/ cabinet width 450 mm ความกว้างภายในตู้ อย่างน้อย 412 มม./ ความกว้างตู้ 450 มม.			
Min. 1,700	322x154x75	6	545.02.430
Inside cabinet width min. 462 mm/ cabinet width 500 mm ความกว้างภายในตู้ อย่างน้อย 462 มม./ ความกว้างตู้ 500 มม.			
Min. 1,700	372x154x75	6	545.02.431
Inside cabinet	width min. 562 mm/	cabinet width 60	00 mm
ความกว้างภายในตู้ อย่างน้อย 562 มม./ ความกว้างตู้ 600 มม.			
Min. 800	472x154x75	3	545.02.412
Min. 1,700		6	545.02.432
Packing: 1 set			

ขนาดบรรจุใชุด



# YouboXx-Sets

# ชุดกล่อง YouboXx

- Material: Plastic YouboXx, steel hanging strip
- Color: Hanging strip silver
- วัสดุ: พลาสติก

1

• สี: ร่าวแขวนสีเงิน



- Consisting of: 1 box (2.1 L), 1 divider, 1 support rail
- ประกอบด้วย: 1 กล่อง (2.1 ลิตร), 1 ตัวกั้น, 1 ราวแขวน

Colour tin/bar สึกล่อง/ราวแขวน	Cabinet width mm ความกว้างของตู้ มม.	Cat.No. รหัสสินค้า
White/Silver สีขาว/สีเงิน	450	545.01.940
Anthracite/Anthracite สีแอนทราไซต์/สีแอนทราไซต์		545.01.440

L Packing: 1 set ขนาดบรรจุ 1 ชุด



- Consisting of: 2 boxes (2.0 L), 2 lids, 1 support rail
- ประกอบด้วย: 2 กล่อง (2.0 ลิตร), 2 ฝาปิด, 1 ราวแขวน

Colour tin/bar สึกล่อง/ราวแขวน	Cabinet width mm ความกว้างของตู้ มม.	Cat.No. รหัสสินค้า
White/Silver สีขาว/สีเงิน	450	545.01.930
Anthracite/Anthracite สีแอนทราไซต์/สีแอนทราไซต์		545.01.430

Packing: 1 set ขนาดบรรจุ 1 ชุด



- Consisting of: 1 box (2.1 L), 1 divider, 1 support rail
- ประกอบด้วย: 1 กล่อง (2.1 ลิตร), 1 ตัวกั้น, 1 ราวแขวน

Colour tin/bar สึกล่อง/ราวแขวน	Cabinet width mm ความกว้างของตู้ มม.	Cat.No. รหัสสินค้า
White/Silver สีขาว/สีเงิน	500	545.01.941
Anthracite/Anthracite สีแอนทราไซต์/สีแอนทราไซต์		545.01.441

Packing: 1 set ขนาดบรรจุ 1 ขุด

We reserve the right to alter specifications without notice (HTH Design Kitchen Fittings Catalogue 2022). บริษัทฯ ขอสงวนการเปลี่ยนแปลงรายละเอียดโดยมิได้มีการแจ้งล่วงหน้า (HTH อุปกรณ์ภายในห้องครัว 2565).

1.26



1

# YouboXx-Sets

# ชุดกล่อง YouboXx

- Material: Plastic YouboXx, steel hanging strip
- Color: Hanging strip silver
- วัสดุ: พลาสติก
- สี: ร่าวแขวนสีเงิน



- Consisting of: 2 boxes (2.0 L), 2 lids, 1 support rail
- ประกอบด้วย: 2 กล่อง (2.0 ลิตร), 2 ฝาปิด, 1 ราวแขวน

Colour tin/bar สึกล่อง/ราวแขวน	Cabinet width mm ความกว้างของตู้ มม.	Cat.No. รหัสสินค้า
White/Silver สีขาว/สีเงิน	500	545.01.931
Anthracite/Anthracite สีแอนทราไซต์/สีแอนทราไซต์		545.01.431
Packing: 1 set		

ขนาดบรรจุ 1 ชุด



- Consisting of: 1 box (3.2 L), 2 dividers, 1 support rail
- ประกอบด้วย: 1 กล่อง (3.2 ลิตร), 2 ตัวกั้น, 1 ราวแขวน

Colour tin/bar สึกล่อง/ราวแขวน	Cabinet width mm ความกว้างของตู้ มม.	Cat.No. รหัสสินค้า
White/Silver สีขาว/สีเงิน	600	545.01.952
Anthracite/Anthracite สีแอนทราไซต์/สีแอนทราไซต์		545.01.452
Packing: 1 set		

ขนาดบรรจุ 1 ชุด

- Consisting of: 1 box (2.0 L), 2 boxes (1.0 L), 3 lids, 1 support rail
- ประกอบด้วย: 1 กล่อง (2.0 ลิตร), 2 กล่อง (1.0 ลิตร), 3 ฝาปิด, 1 ราวแขวน

Colour tin/bar สึกล่อง/ราวแขวน	Cabinet width mm ความกว้างของตู้ มม.	Cat.No. รหัสสินค้า
White/Silver สีขาว/สีเงิน	600	545.01.982
Anthracite/Anthracite สีแอนทราไซต์/สีแอนทราไซต์		545.01.482

Packing: 1 set ขนาดบรรจุ 1 ขุด





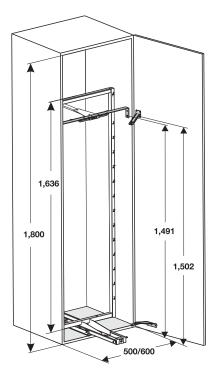
# Tandem Solo pantry

ชุดตู้สูงสวิงบานเปิด Tandem Solo



ARENAPlus Anti-slip coating





1.28

- Material: Steel
- Finish: Frame brilliant white/silver
- Version: Internal unit come automatically to the front, wit soft closing device
- Load capacity: Max. 80 kg payload
- Internal carcase depth: Min. 495 mm
- Side panel thickness: 16 or 19 mm
- วัสดุ: เหล็ก
- สี: เฟรมสีขาวหรือสีเงิน
- รูปแบบ: ตะแกรงด้านในจะเคลื่อนที่ตามออกมา เมื่อเปิดบานหน้า พร้อมระบบปิดแบบนุ่มนวล
- รับน้ำหนักได้: 80 กก.
- ความลึกภายในสำหรับติดตั้ง: อย่างน้อย 495 มม.
- ความหนาของแผงข้าง: 16 หรือ 19 มม.

#### Supplied with

Set components complete with runner, pull-out frame, front brackets, trays/baskets and door shelf, incl. damping system SoftSTOPPplus

# ประกอบด้วย

ขุดรางสไลด์ เฟรมดึง ตะแกรง และโครงขุดตะแกรงสำหรับติดตั้งหลังบานตู้ อุปกรณ์ยึดหน้าบาน พร้อมอุปกรณ์ชะลอการปิด SoffSTOPPplus










## Set ARENA Classic

ขุด ARENA Classic



- Colour: All components silver, trays/gallery bright chrome plated, bottom "Standard White"
- Feature: With AntiSlip coating
- สี: ส่วนประกอบทั้งหมดเป็นสีเงิน ราวตะแกรงแบบลวดสีโครมเงา พื้นตะแกรงเรียบสีขาว
- คุณสมบัติ: พื้นตะแกรงมีกันลื่นในตัว

Inside cabinet height mm ขนาดความสูง ภายในตู้ มม.	Dimension of trays mm ขนาดตะแกรง มม.	No. of trays จำนวน ตะแกรง	Cat.No. รหัสสินค้า		
Inside cabinet width min. 412 mm/ cabinet width 450 mm ความกว้างภายในตู้ อย่างน้อย 412 มม./ ความกว้างตู้ 450 มม.					
1,800	328x420x88	5	549.77.904		
Inside cabinet width min. 462 mm/ cabinet width 500 mm ความกว้างภายในตู้ อย่างน้อย 462 มม./ ความกว้างตู้ 500 มม.					
1,800	378x420x88	5	549.77.905		
Inside cabinet width min. 562 mm/ cabinet width 600 mm ความกว้างภายในตู้ อย่างน้อย 562 มม./ ความกว้างตู้ 600 มม.					
1,800	478x420x88	5	549.77.906		
Packing: 1 set ขนาดบรรจุ 1 ชุด					



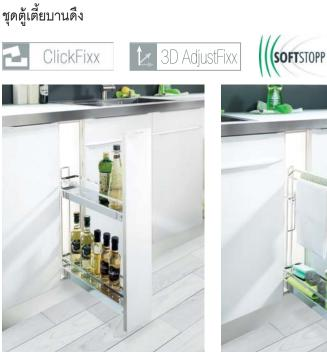
บริษัทฯ ขอสงวนการเปลี่ยนแปลงรายละเอียดโดยมิได้มีการแจ้งล่วงหน้า (HTH อุปกรณ์ภายในห้องครัว 2565).





# Base unit front extension set

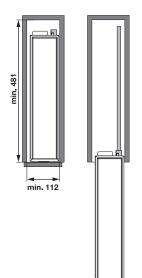
1











1.32

- Material: Steel
- Finish: Bright chrome plated
- Version: Bottom mounted guide allows maximum use of storage space, for inside cabinet widths froms 112 mm, with soft closing device
- Load capacity: 12 kg (6 kg per shelf)
- Internal carcase depth: Min. 481 mm
- Side panel thickness: 16 or 19 mm
- Supplied with 3D front adjustment
- Install at right hand side cabinet only
- วัสดุ: เหล็ก
- สี: สีโครมเงา
- ส: สเครมเงา
  รูปแบบ: ลูกล้ออยู่ด้านล่างทำให้สามารถใช้พื้นที่ได้อย่างเต็มที่ สำหรับดู้ที่มีความกว้างอย่างน้อย 112 มม. พร้อมระบบปิดแบบนุ่มนวล
  รับน้ำหนักได้: 12 กก. (ขั้นละ 6 กก.)
  ความลึกภายในตู้: อย่างน้อย 481 มม.
  ความหนาของแผงข้าง: 16 หรือ 19 มม.

- อุปกุรณ์พร้อมที่ปรับระยะหน้าบาน 3 ทิศทาง
- ติดตั้งที่แผงข้างตู้ด้านขวาเท่านั้น







## Set Pull-out Style

ชุด Pull-out Style



- Colour: All components and gallery chrome plated
- สี: ส่วนประกอบทั้งหมดเป็นสีโครมเงา บาร์ขอบบนเป็นสีโครมเงา

Inside cabinet height mm ความสูง ภายในตู้ มม.	Version รูปแบบ	Dimension of trays mm ขนาดตะแกรง มม.	Number of trays จำนวน ตะแกรง	Cat.No. รหัสสินค้า	
	Inside cabinet width min. 112 mm/ cabinet width 150 mm ความกว้างภายในตู้ อย่างน้อย 112 มม./ ความกว้างตู้ 150 มม.				
Min. 540 อย่างน้อย 540	2-tier 2 ถาด	465x104x37	2	549.24.320	
Min. 755 อย่างน้อย 755	3-tier 3 ถาด		3	545.61.029	
Min. 590 อย่างน้อย 590	Towel rail ที่แขวนผ้า เข็ดมือ		1	549.24.333	
Min. 590 อย่างน้อย 590	Baking tray ที่เก็บถาด เตาอบ		1	549.24.343	



#### L Packing: 1 set ขนาดบรรจุ 1 ชุด

Order reference

Please order divider Style Cat. No. 545.61.350 separately.

## ข้อแนะนำในการสั่งสินค้า

ตัวกั้นข่อง Style กรุณาสั่งแยกต่างหาก (รหัสสินค้า 545.61.350)

# Set Pull-out Classic

ชุด Pull-out Classic



- Colour: All components and wire bright chrome plated
- สี: ส่วนประกอบทั้งหมดเป็นสีโครมเงา ลวดขอบบนเป็นสีโครมเงา

Inside cabinet height mm ความสูง ภายในตู้ มม.	Version รูปแบบ	Dimension of trays mm ขนาดตะแกรง มม.	Number of trays จำนวน ตะแกรง	Cat.No. รหัสสินค้า
Inside cabinet width min. 112 mm/ cabinet width 150 mm ความกว้างภายในตู้ อย่างน้อย 112 มม./ ความกว้างตู้ 150 มม.				
Min. 540 อย่างน้อย 540	2-tier 2 ถาด	465x104x37	2	549.24.220
Min. 755 อย่างน้อย 755	3-tier 3 ถาด		3	545.61.229
Min. 590 อย่างน้อย 590	Towel rail ที่แขวนผ้า เช็ดมือ		1	549.24.233
Min. 590 อย่างน้อย 590	Baking tray ที่เก็บถาด เตาอบ		1	549.24.243

Packing: 1 set ขนาดบรรจุ 1 ชุด



#### Order reference

Please order divider Classic Cat. No. 545.61.250 separately.

**ข้อแนะนำในการสั่งสินค้า** ตัวกั้นข่อง Classic กรุณาสั่งแยกต่างหาก (รหัสสินค้า 545.61.250)

We reserve the right to alter specifications without notice (HTH Design Kitchen Fittings Catalogue 2022). บริษัทฯ ขอสงวนการเปลี่ยนแปลงรายละเอียดโดยมิได้มีการแจ้งล่วงหน้า (HTH อุปกรณ์ภายในห้องครัว 2565).



# Base unit pull-out COMFORT II

ชุดตะแกรงบานดึง COMFORT II

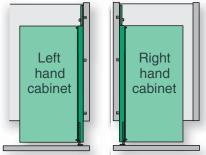








Hint of the second second



- Material: Steel
- Finish: Frame brilliant white/silver, basket bright chrome plated
- Version: Side mounted, full extension with perfect running characteristics and high lateral stability, with soft closing device
- Load capacity: 24 kg per set
- Internal carcase depth: Min. 496 mm
- Side panel thickness: 16 or 19 mm
- วัสดุ: เหล็ก
- สี: โครงสีขาวหรือสีเงินเงา ตะแกรงสีโครม
- รูปแบบ: ติดตั้งด้านข้าง ระบบรางสองตอน เรียบลื่นและแข็งแรง พร้อมระบบปิดแบบนุ่มนวล
- รับน้ำหนักได้: 24 กก.
- ความลึกภายในตู้: อย่างน้อย 496 มม.
- ความหนาของแผ่งข้าง: 16 หรือ 19 มม.

## Supplied with

Set components complete with full-extension frame, front brackets and trays/baskets, incl. damping system SoftSTOPP

## ชุดอุปกรณ์

เฟรมสไลด์พรัมอุปกรณ์ชะลอการปิด ตัวยึดหน้าบาน และชุดตะแกรง SoftSTOPP

LGAD

Qualitäts Zertifikat





1

We reserve the right to alter specifications without notice (HTH Design Kitchen Fittings Catalogue 2022). บริษัทฯ ขอสงวนการเปลี่ยนแปลงรายละเอียดโดยมิได้มีการแจ้งล่วงหน้า (HTH อุปกรณ์ภายในห้องครัว 2565).



1

# Set ARENA Style

ชุด ARENA Style



- Colour: All components silver, trays/gallery bright chrome plated, bottom "Ice White"
- Feature: With AntiSlip coating
- สี: โครงสีเงินเงา ราวตะแกรงแบบบาร์สีโครมเงา พื้นตะแกรงเรียบสีขาว
- คุณสมบัติ: พื้นตะแกรงมีกันลื่นในตัว

Inside cabinet height mm	Versi- on	Dimension of trays mm	Number of trays	Cat.No. รหัสสินค้า	
ความสูง	ฐปแบบ	ขนาตะแกรง	จำนวน	រកតតធការ	
ภายในตู้ มม.		มม.	ตะแกรง		
વા					
Inside cabinet v	vidth min.	195 mm/ cabi	net width 2	50 mm	
ความกว้างภายใเ	มตู้ อย่างน้	อย 195 มม./ ค	วามกว้างตู้ 2	250 มม.	
Min. 590	Right	160x470x75	2	545.53.760	
	ขวา				
	Left		2	545.53.761	
	ซ้าย				
Min. 686	Right		3	545.53.772	
	ขวา				
	Left		3	545.53.773	
	ช้าย		0		
Inside cabinet v		245 mm/ cabi	net width 3	00 mm	
ความกว้างภายใง					
Min. 590	Right	210x470x75	2	545.53.762	
	ขวา	210/110/10	-	010.00.102	
	Left		2	545.53.763	
	ช้าย		~	040.00.700	
Min. 686	Right		3	545.53.774	
101111.000	nigini ขวา		5	545.55.774	
	Left		3	545.53.775	
	Leπ ซ้าย		3	545.53.775	
		055	4		
	Inside cabinet width min. 355 mm/ cabinet width 400 mm ความกว้างภายในตู้ อย่างน้อย 355 มม./ ความกว้างตู้ 400 มม.				
	u				
Min. 590	Right	320x470x75	2	545.53.764	
	ขวา				
	Left		2	545.53.765	
	ซ้าย				
Min. 686	Right		3	545.53.776	
	ขวา				
	Left		3	545.53.777	
	ซ้าย				
Packing: 1 cot				]	

Packing: 1 set ขนาดบรรจุ 1 ชุด

# Set ARENA Classic

ชุด ARENA Classic



- Colour: All components silver, trays/gallery bright chrome plated, bottom "Standard White"
- Feature: With AntiSlip coating
- สี: โครงสีเงินเงา ราวตะแกรงแบบลวดสีโครมเงา พื้นตะแกรงเรียบสีขาว
- คุณสมบัติ: พื้นตะแกรงมีกันลื่นในตัว

Inside cabinet height mm ความสูง ภายในตู้ มม.	Versi- on รูปแบบ	Dimension of trays mm ขนาตะแกรง มม.	Number of trays จำนวน ตะแกรง	Cat.No. วทัสสินค้า	
Inside cabinet v ความกว้างภายใง					
Min. 590	Right ขวา	160x470x75	2	545.53.754	
	Left ซ้าย		2	545.53.755	
Min. 686	Right ขวา		3	545.53.748	
	Left ซ้าย		3	545.53.749	
Inside cabinet v ความกว้างภายใง					
Min. 590	Right ขวา	210x470x75	2	545.53.754	
	Left ซ้าย		2	545.53.745	
Min. 686	Right ขวา		3	545.53.756	
	Left ซ้าย		3	545.53.757	
Inside cabinet width min. 355 mm/ cabinet width 400 mm ความกว้างภายในตู้ อย่างน้อย 355 มม./ ความกว้างตู้ 400 มม.					
Min. 590	Right ขวา	320x470x75	2	545.53.734	
	Left ซ้าย		2	545.53.735	
Min. 686	Right ขวา		3	545.53.752	
	Left ซ้าย		3	545.53.753	

Packing: 1 set

ขนาดบรรจุใชุด



### Set Wire baskets

ชุด Wire baskets



- Colour: All components silver, baskets bright chrome plated
- สี: โครงสีเงินเงา ตะแกรงสีโครมเงา

Inside cabinet height mm ความสูง ภายในตู้ มม.	Versi- on รูปแบบ	Dimension of trays mm ขนาตะแกรง มม.	Number of trays จำนวน ตะแกรง	Cat.No. รหัสสินค้า
Inside cabinet v ความกว้างภายให				
Min. 590	Right ขวา	160x470x75	2	545.53.000
	Left ซ้าย		2	545.53.001
Min. 686	Right ขวา		3	545.53.018
	Left ซ้าย		3	545.53.019
Inside cabinet v				
ความกว้างภายใ	ч 		วามกว้างตู้ 3	
Min. 590	Right ขวา	210x470x75	2	545.53.004
	Left ซ้าย		2	545.53.005
Min. 686	Right ขวา		3	545.53.020
	Left ซ้าย		3	545.53.021
Inside cabinet v				
ความกว้างภายใง	นตู้ อย่างน้	โอย 355 มม./ <i>ค</i>	วามกว้างตู้ 4	100 มม.
Min. 590	Right ขวา	320x470x75	2	545.53.008
	Left ซ้าย		2	545.53.009
Min. 686	Right ขวา		3	545.53.022
	Left ซ้าย		3	545.53.023

Packing: 1 set

ขนาดบรรจุใชุด



1





We reserve the right to alter specifications without notice (HTH Design Kitchen Fittings Catalogue 2022). บริษัทฯ ขอสงวนการเปลี่ยนแปลงรายละเอียดโดยมิได้มีการแจ้งล่วงหน้า (HTH อุปกรณ์ภายในห้องครัว 2565).

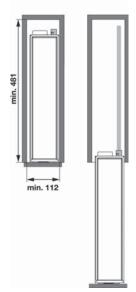


### **Base unit front extension**

ชุดตู้เตี้ยบานดึง

#### SOFTSTOPP ClickFixx 3D Adjust





- Material: Steel
- Finish: Arena style anthracite
- · Version: Bottom mounted guide allows maximum use of storage space, for inside cabinet widths froms 112 mm, with soft closing device
- · Load capacity: 12 kg (6 kg per shelf)
- Internal carcase depth: Min. 481 mm
- Side panel thickness: 16 or 19 mm
- Installation on right hand side only
- วัสดุ: เหล็ก
- สี: ราวตะแกรงแบบบาร์สีแอนทราไซต์
- รูปแบบ: ลูกล้ออยู่ด้านล่างทำให้สามารถใช้พื้นที่ได้อย่างเต็มที่ สำหรับตู้ ที่มีความกว้างอย่างน้อย 112 มม. พร้อมระบบปิดแบบนุ่มนวล
   รับน้ำหนักได้: 12 กก. (ชั้นละ 6 กก.)

- ความลึกภายในตู้: อย่างน้อย 481 มม.
  ความหนาของแผงข้าง: 16 หรือ 19 มม.
  การติดตั้งสำหรับติดตั้งด้านขวาเท่านั้น

#### Supplied with

Set components complete with full-extension frame, front brackets and trays/baskets, incl. damping system SoftSTOPP

#### ประกอบด้วย

เฟรมสไลด์พร้อมอุปกรณ์ชะลอการปิด SoftSTOPP ตัวยึดหน้าบาน และชุดตะแกรง



Inside cabinet height mm ความสูง ภายในตู้ มม.	Version รูปแบบ	Dim. of trays mm ขนาดตะแกรง มม.	No. of trays จำนวน ตะแกรง	Cat. No. รหัสสินค้า
		12 mm/ cabinet ย 112 มม./ ความ		
Min. 540	2-tier 2 ถาด	465x104x37	2	549.24.620

Packing: 1 set

ขนาดบรรจุ: 1 ชุด



### **DISPENSA** junior III

#### แผง DISPENSA junior 3



# ARENAPLUS Anti-slip coating

#### Material: Steel, plastic

- Finish: Runner galvanized ,frame silver powder coated, plastic tray white
- Version: Bottom mounted runner, full extension with SoftSTOPP
- Internal carcase depth: minimum 480 mm
- Carcase width: 300 mm or 400 mm
- Inside cabinet height min. 615 mm
- วัสดุ: เหล็ก, พลาสติก
- สี: รางสไลด์สีกัลวาไนซ์ เฟรมตู้เคลือบพ่นสีเงิน ถาดพลาสติกสีขาว
- รูปแบบ: แผ่นรองด้านล่าง รางส<sup>ื</sup>องตอน
- ความลึกภายในตู้: อย่างน้อย 480 มม.
  ความกว้าง: 300 หรือ 400 มม.
  ความสูงภายในตู้ อย่างน้อย 615 มม.

Carcase width mm ความกว้างตู้ มม.	Inside cabinet width mm ความกว้างภายในตู้ มม.	Cat. No. รหัสสินค้า
300	≥ 260	545.55.961
400	≥ 360	545.55.962

Packing: 1 set ขนาดบรรจุ 1 ขุด

#### Supplied with

Set components complete with clip on baskets deviders, traverse rails, frame runners

#### ประกอบด้วย

ใครงและถาดพลาสติกครบชุด พร้อมตัวยึด ที่แบ่งช่องและรางสไลด์

















### We reserve the right to alter specifications without notice (HTH Design Kitchen Fittings Catalogue 2022). บริษัทฯ ขอสงวนการเปลี่ยนแปลงรายละเอียดโดยมิได้มีการแจ้งล่วงหน้า (HTH อุปกรณ์ภายในห้องครัว 2565).



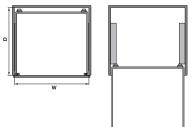
### Front pull-out

ชุดตะแกรงบานดึง



ARENAPUS Anti-slip coating





### Set ARENA Classic

ชุด ARENA Classic



- Colour: Gallery bright chrome plated, bottom "Standard White"
- Feature: With AntiSlip coating
- สี: ราวตะแกรงแบบลวดสีโครมเงา พื้นตะแกรงเรียบสีขาว
- คุณสมบัติ: พื้นตะแกรงมีกันลื่นในตัว

Inside cabinet height mm ความสูงภายในตู้ มม.	Dimension of trays mm ขนาดตะแกรง มม.	Cat.No. รหัสสินค้า		
ู Inside cabinet width min. 362–368 mm ความกว้างภายในตู้อย่างน้อย 362-368 มม.				
500	353x491x165	540.24.293		
Inside cabinet width min. 412–418 mm ความกว้างภายในตู้อย่างน้อย 412-418 มม.				
500	403x491x165	540.24.294		
Inside cabinet width min. 462–468 mm ความกว้างภายในต้อย่างน้อย 462-468 มม.				
500	453x491x165	540.24.295		
Inside cabinet width min. 562–568 mm ความกว้างภายในตู้อย่างน้อย 562-568 มม.				
500	553x491x165	540.24.297		
Packing: 1 set	·			

ขนาดบรรจุ 1 ชุด

- Material: Steel
- Finish: Runner galvanized, basket bright chrome plated
- Version: Bottom mounted concealed runner, full extension with SoftSTOPP
- Load capacity: 30 kg
- Internal carcase depth: Min. 500 or 510 mm
- Side panel thickness: 16 or 19 mm
- วัสดุ: เหล็ก
- สี: รางสไลด์เหล็กชุบกัลวาไนซ์ ตะแกรงสีโครม
- รูปแบบ: ติดตั้งแบบรับใต้ รางสองตอน พร้อมระบบปิดแบบนุ่มนวล
- รับน้ำหนักได้: 30 กก.
- ความลึกภายในสำหรับติดตั้ง: อย่างน้อย 500 หรือ 510 มม.
- ความหนาของแผงข้าง: 16 หรือ 19 มม.

#### Supplied with

Set components complete with runner incl. damper, front panel connector and basket/tray

#### ประกอบด้วย

รางสไลด์พร้อมอุปกรณ์ชะลอการปิด ตัวยึดหน้าบาน และตะแกรง 1 ชั้น







### Set Wire baskets

ชุด Wire baskets



- Colour: Baskets bright chrome plated
- สี: ตะแกรงสีโครมเงา

Inside cabinet height mm	Dimension of trays mm	Cat.No. รหัสสินค้า		
ความสูงภายในตู้ มม.	ขนาดตะแกรง มม.			
Inside cabinet width min.				
ความกว้างภายในตู้อย่างน้อ	าย 362-368 มม.			
510	345x503x140	540.24.283		
Inside cabinet width min.				
ความกว้างภายในตู้อย่างน้อ	าย 412-418 มม.			
510	395x503x140	540.24.284		
Inside cabinet width min. 462–468 mm				
ความกว้างภายในตู้อย่างน้ะ	าย 462-468 มม.			
510	445x503x140	540.24.285		
Inside cabinet width min.				
ความกว้างภายในตู้อย่างน้อ	าย 562-568 มม.			
510	545x503x140	540.24.287		
Packing: 1 set				

ขนาดบรรจุ1 ชุด

We reserve the right to alter specifications without notice (HTH Design Kitchen Fittings Catalogue 2022).

บริษัทฯ ขอสงวนการเปลี่ยนแปลงรายละเอียดโดยมิได้มีการแจ้งล่วงหน้า (HTH อุปกรณ์ภายในห้องครัว 2565).

1



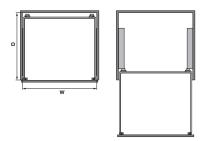
### Internal pull-out behind front pull-out

ชุดตะแกรงดึงซ่อนในตู้ติดหลังตะแกรงบานดึง



ARENAPlus Anti-slip coating





### Set ARENA Classic

#### ชุด ARENA Classic



- Colour: Gallery bright chrome
- plated, bottom "Standard White"
- Feature: With AntiSlip coating
- สี: ราวตะแกรงแบบลวดสีโครมเงา พื้นตะแกรงเรียบสีขาว
- คุณสมบัติ: พื้นตะแกรงมีกันลื่นในตัว

Inside cabinet height mm	Dimension of trays mm	Cat.No. รหัสสินค้า		
ความสูงภายในตู้ มม.	ขนาดตะแกรง มม.			
	362-368 mm/ cabinet wid			
ความกว้างภายในตู้อย่างน้อ	<u>าย 362-368 มม./ ความกว้าง</u>	ตู้ 400 มม.		
500	352x488x125	540.25.293		
Inside cabinet width min.	412-418 mm/ cabinet wid	th 450 mm		
ความกว้างภายในตู้อย่างน้อ	<u>าย 412-418 มม./ ความกว้าง</u>	ตู้ 450 มม.		
500	402x488x125	540.25.294		
Inside cabinet width min. 462–468 mm/ cabinet width 500 mm				
ความกว้างภายในตู้อย่างน้อ	<u>าย 462-468 มม./ ความกว้าง</u>	ตู้ 500 มม.		
500	452x488x125	540.25.295		
Inside cabinet width min. 562–568 mm/ cabinet width 600 mm				
ความกว้างภายในตู้อย่างน้อย 562-568 มม./ ความกว้างตู้ 600 มม.				
500	552x488x125	540.25.297		

Packing:1 set ขนาดบรรจุ1 ชุด

- Material: Steel
- Finish: Runner galvanized, basket bright chrome plated
- Version: Bottom mounted concealed runner, full extension with SoftSTOPP
- Load capacity: 30 kg
- Internal carcase depth: Min. 500 or 510 mm
- Side panel thickness: 16 or 19 mm
- วัสดุ: เหล็ก
- สี: ร่างสไลด์เหล็กขุบกัลวาไนซ์ ตะแกรงสีโครม
- รูปแบบ: ติดตั้งแบบรับใต้ รางสองตอน พร้อมระบบปิดแบบนุ่มนวล
- รับน้ำหนักได้: 30 กก.
- ความลึกภายในสำหรับติดตั้ง: อย่างน้อย 500 หรือ 510 มม.
- ความหนาของแผงข้าง: 16 หรือ 19 มม.

#### Supplied with

Set components complete with runner incl. damper and basket/tray

### ประกอบด้วย

รางสไลด์พร้อมอุปกรณ์ชะลอการปิด และตะแกรง 1 ขึ้น



### Set Wire baskets

#### ชุด Wire baskets



- Colour: Baskets bright chrome plated
- สี: ตะแกรงสีโครมเงา

Inside cabinet height mm ความสูงภายในตู้ มม.	Dimension of trays mm ขนาดตะแกรง มม.	Cat.No. รหัสสินค้า
	362–368 mm/ cabinet wid าย 362-368 มม./ ความกว้าง	
510	345x500x127	540.25.283
	412–418 mm/ cabinet wid อย 412-418 มม./ ความกว้าง	
510	395x500x127	540.25.284
	462–468 mm/ cabinet wid าย 462-468 มม./ ความกว้าง	
510	445x500x127	540.25.285
	562–568 mm/ cabinet wid าย 562-568 มม./ ความกว้าง	
510	545x500x127	540.25.287
Packing: 1 set ขนาดบรรจุ 1 ชุด		



### Internal pull-out behind hinge door

ชุดตะแกรงดิ้งซ่อนในตู้ติดตั้งหลังบานพับ



ARENADUS Anti-slip coating



### Set ARENA Classic

#### ขด ARENA Classic



- Colour: Gallery bright chrome • plated, bottom "Standard White"
- Feature: With AntiSlip coating
  - สี: ราวตะแกรงแบบลวดสีโครมเงา พื้นตะแกรงเรียบสีขาว
- คุณสมบัติ: พื้นตะแกรงมีกันลื่นในตัว

Inside cabinet height mm ความสูงภายในตู้ มม.	Dimension of trays mm ขนาดตะแกรง มม.	Cat.No. รหัสสินค้า
	412–418 mm/ cabinet wic อย 412-418 มม./ ความกว้าง	
500	377x488x125	540.27.294
Inside cabinet width min. 462–468 mm/ cabinet wid ความกว้างภายในตู้อย่างน้อย 462-468 มม./ ความกว้างเ		
500	427x488x125	540.27.295
Inside cabinet width min. 562–568 mm/ cabinet width 600 mm ความกว้างภายในตู้อย่างน้อย 562-568 มม./ ความกว้างตู้ 600 มม.		
500	527x488x125	540.27.297
Packing: 1 set	1	

ขนาดบรรจุไขุด

- Material: Steel
- Finish: Runner galvanized, basket bright chrome plated
- Version: Bottom mounted conceal runner, full extension with SoftSTOPP
- Load capacity: 30 kg
- Internal carcase depth: Min. 500 or 510 mm
- Side panel thickness: 16 or 19 mm
- วัสดุ: เหล็ก
- สี: รางสไลด์เหล็กชุบกัลวาไนซ์ ตะแกรงสีโครม
  รูปแบบ: ติดตั้งแบบรับใต้ รางเปิดสองตอน พร้อมระบบปิดแบบนุ่มนวล
- รับน้ำหนักได้: 30 กก.
- ความลึกภายในสำหรับติดตั้ง: อย่างน้อย 500 หรือ 510 มม.
- ความหนาของแผงข้าง: 16 หรือ 19 มม.

#### Supplied with

Set components complete with runner incl. damper, spacer and basket/tray

#### ประกอบด้วย

รางสไลด์พร้อมอุปกรณ์ชะลอการปิด ตัวทดระยะ และตะแกรง 1 ขึ้น







### Set Wire baskets

#### ขด Wire baskets



- Colour: Baskets bright chrome plated
- สี: ตะแกรงสีโครมเงา

Inside cabinet height mm	Dimension of trays mm	Cat.No. รหัสสินค้า	
ความสูงภายในตู้ มม.	ขนาดตะแกรง มม.		
Inside cabinet width min.	412-418 mm/ cabinet wid	dth 450 mm	
ความกว้างภายในตู้อย่างนัย	<u>งย 412-418 มม./ ความกว้าง</u>	งตู้ 450 มม.	
510	370x500x127	540.27.284	
Inside cabinet width min. 462–468 mm/ cabinet width 500 mm			
ความกว้างภายในตู้อย่างนัย	<u>าย 462-468 มม./ ความกว้าง</u>	งตู้ 500 มม.	
510	420x500x127	540.27.285	
Inside cabinet width min.	562–568 mm/ cabinet wi	dth 600 mm	
ความกว้างภายในตู้อย่างน้อย 562-568 มม./ ความกว้างตู้ 600 มม.			
510	520x500x127	540.27.287	
Packing: 1 set			

ขนาดบรรจุใชุด

We reserve the right to alter specifications without notice (HTH Design Kitchen Fittings Catalogue 2022). บริษัทฯ ขอสงวนการเปลี่ยนแปลงรายละเอียดโดยมิได้มีการแจ้งล่วงหน้า (HTH อุปกรณ์ภายในห้องครัว 2565).





### LeMans II Pull-out slide corner

ขั้นวางสวิง LeMans II

ClickFixx **SOFT**STOPP**PRO** 





red<mark>dot</mark> design award

Right swivel

ขวา

1.44

SOFTSTOPPPLUS ARENAPUS Anti-slip coating

- Material: Steel
- Finish: Frame brilliant white or silver
- · Version: Trays extend completely out of the unit, each tray slide independent
- Load capacity: 25 kg
- Internal carcase depth: Min. 500 mm
- Side panel thickness: 16 or 19 mm
- วัสดุ: เหล็ก
- สี: เฟรมสีขาวหรือสีเงิน
- รูปแบบ: ถาดสวิงออกมาพันตู้ ถาดแต่ละขั้นสามารถเลื่อนเข้าออกได้ อย่างอิสระ
- รับน้ำหนักได้: 25 กก.
- ความลึกภายในสำหรับติดตั้ง: อย่างน้อย 500 มม.
- ความหนาของแผงข้าง: 16 หรือ 19 มม.

#### Supplied with

Set components complete with mounting and drilling template, incl. self-closing damping system

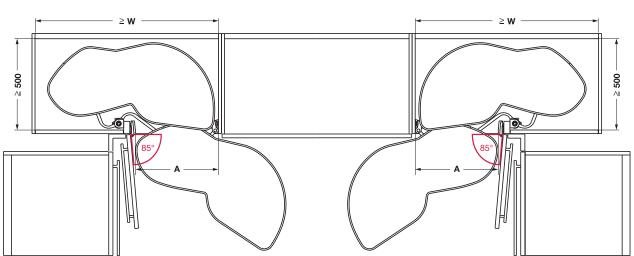
#### ประกอบด้วย

อุปกรณ์ครบชุดพร้อมคู่มือการติดตั้งและแผ่นทาบกำหนดระยะจุดเจาะ อุปกรณ์ปิดกลับแบบนุ่มนวล











### Set ARENA Style

ขุด ARENA Style



- Colour: All components brilliant white, trays/gallery bright chrome plated, bottom "Ice White"
- Feature: With AntiSlip coating
- สี: ส่วนประกอบทั้งหมดเป็นสีขาว ราวตะแกรงแบบบาร์สีโครมเงา พื้นตะแกรงเรียบสีขาว
- คุณสมบัติ: พื้นตะแกรงมีกันลื่นในตัว

Inside cabinet height mm ขนาดความสูง ภายในตู้ มม.	Version รูปแบบ	No. of trays จำนวน ตะแกรง	Cat.No. รหัสสินค้า		
Inside cabinet width A = 411–418 mm/ cabinet width 450 mm, W = Min. 800 mm ความกว้างภายในตู้ A = 411-418 มม./ ความกว้างตู้ 450 มม. W = อย่างน้อย 800 มม.					
600–750	Right swivel	2	541.32.620		
Fix 1,250	ขวา	4	541.32.632		
600–750	Left swivel	2	541.32.621		
Fix 1,250	ช้าย	4	541.32.633		
Inside cabinet v W = Min. 910 r ความกว้างภายใจ	นตู้ A = 461-468 มม				
Inside cabinet w W = Min. 910 r	nm นตู้ A = 461-468 มม				
Inside cabinet v W = Min. 910 r ความกว้างภายใช W = อย่างน้อย 9	nm แตู้ A = 461-468 มม 210 มม.	./ ความกว้างตู้ 50	00 มม.		
Inside cabinet v W = Min. 910 r ความกว้างภายใ W = อย่างน้อย 9 600–750	nm นตู้ A = 461-468 มม 210 มม. Right swivel	./ ความกว้างตู้ 50 2	0 ມນ. 541.32.622		
Inside cabinet v W = Min. 910 r ความกว้างภายใช W = อย่างน้อย 9 600–750 Fix 1,250	nm แตู้ A = 461-468 มม 210 มม. Right swivel ขวา	./ ความกว้างตู้ 50 2 4	00 มม. 541.32.622 541.32.634		
Inside cabinet v W = Min. 910 r ความกว้างภายใช่ W = อย่างน้อย 9 600–750 Fix 1,250 Fix 1,250 Inside cabinet v W = Min. 960 r	nm แตู้ A = 461-468 มม 210 มม. Right swivel ขวา Left swivel ซ้าย width A = 561-568 มม แตู้ A = 561-568 มม	./ ความกว้างตู้ 50 2 4 2 4 mm/ cabinet wid	00 มม. 541.32.622 541.32.634 541.32.623 541.32.635 th 600 mm,		
Inside cabinet v W = Min. 910 r ความกว้างภายใช่ W = อย่างน้อย 9 600–750 Fix 1,250 600–750 Fix 1,250 Inside cabinet v W = Min. 960 r ความกว้างภายใช	nm แตู้ A = 461-468 มม 210 มม. Right swivel ขวา Left swivel ซ้าย width A = 561-568 มม แตู้ A = 561-568 มม	./ ความกว้างตู้ 50 2 4 2 4 mm/ cabinet wid	00 มม. 541.32.622 541.32.634 541.32.623 541.32.635 th 600 mm,		
Inside cabinet v W = Min. 910 r ความกว้างภายใช่ W = อย่างน้อย 9 600–750 Fix 1,250 Fix 1,250 Inside cabinet v W = Min. 960 r ความกว้างภายใช่ W = อย่างน้อย 9	nm มตู้ A = 461-468 มม 210 มม. Right swivel ขวา Left swivel ซ้าย width A = 561-568 nm มตู้ A = 561-568 มม 260 มม.	./ ความกว้างตู้ 50 2 4 2 4 mm/ cabinet wid ./ ความกว้างตู้ 60	0 มม. 541.32.622 541.32.634 541.32.635 th 600 mm, 00 มม.		
Inside cabinet v W = Min. 910 r ความกว้างภายใช่ W = อย่างน้อย 9 600–750 Fix 1,250 Fix 1,250 Inside cabinet v W = Min. 960 r ความกว้างภายใช่ W = อย่างน้อย 9 600–750	nm มตู้ A = 461-468 มม 210 มม. Right swivel ขวา Left swivel ซ้าย width A = 561-568 มม 260 มม. Right swivel	./ ความกว้างตู้ 50 2 4 2 4 mm/ cabinet wid ./ ความกว้างตู้ 60 2	00 มม. 541.32.622 541.32.634 541.32.623 541.32.635 th 600 mm, 10 มม. 541.32.624		

Packing: 1 set ขนาดบรรจุ: 1 ชุด

### Set ARENA Classic

ชุด ARENA Classic



- Colour: All components brilliant white, trays/gallery bright chrome plated, bottom "Standard White"
- Feature: With AntiSlip coating
- สี: ส่วนประกอบทั้งหมดเป็นสีขาว ราวตะแกรงแบบลวดสีโครมเงา พื้นตะแกรงเรียบสีขาว
- คุณสมบัติ: พื้นตะแกรงมีกันลื่นในตัว

			1	
Inside cabinet height mm ขนาดความสูง ภายในตู้ มม.	Version รูปแบบ	No. of trays จำนวน ตะแกรง	Cat.No. รหัสสินค้า	
Inside cabinet width A = 411–418 mm/ cabinet width 450 mm, W = Min. 800 mm ความกว้างภายในตู้ A = 411-418 มม./ ความกว้างตู้ 450 มม. W = อย่างน้อย 800 มม.				
600–750	Right swivel	2	541.32.280	
Fix 1,250	ขวา	4	541.32.292	
600–750	Left swivel	2	541.32.281	
Fix 1,250	ช้าย	4	541.32.293	
<ul> <li>Inside cabinet width A = 461–468 mm/ cabinet width 500 mm,</li> <li>W = Min. 910 mm</li> <li>ความกว้างภายในตู้ A = 461-468 มม./ ความกว้างตู้ 500 มม.</li> <li>W = อย่างน้อย 910 มม.</li> </ul>				
600-750	Right swivel	2	541.32.282	

600–750	Right swivel	2	541.32.282
Fix 1,250	ขวา	4	541.32.294
600–750	Left swivel	2	541.32.283
Fix 1,250	ซ้าย	4	541.32.295
Deelviee: 1 eet			

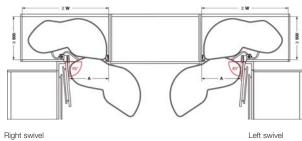
Packing: 1 set ขนาดบรรจุ: 1 ชุด



### LeMans II Pull-out slide corner

ขั้นวางสวิง LeMans II





ขวา



- Material: Steel
- Finish: Frame anthracite, Tray Arena Style anthracite
- Feature: With AntiSlip coating
- · Version: Trays extend completely out of the unit, each tray slide independent
- Load capacity: 25 kg/tray
- Internal carcase depth: Min. 500 mm
- Side panel thickness: 16 or 19 mm
- วัสดุ: เหล็ก
- สี. เฟรมสีแอนทราไซต์ ราวตะแกรงแบบบาร์สีแอนทราไซต์
- คุณสมบัติ: พื้นตะแกรงมีกันลื่นในตัว
- รูปแบบ: ถาดสวิงออกมาพันตู้ ถาดแต่ละขั้นสามารถเลื่อนเข้าออกได้ อย่างอิสระ
- รับน้ำหนักได้: 25 กก./ตะแกรง
- ความลึกภายในสำหรับติดตั้ง: อย่างน้อย 500 มม.
- ความหนาของแผงข้าง: 16 หรือ 19 มม.

#### Supplied with

Set components complete with mounting and drilling template, incl. self-closing damping system

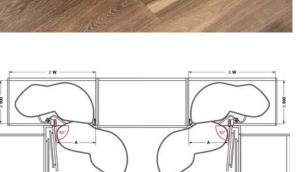
#### ประกอบด้วย

อุปกรณ์ครบชุดพร้อมคู่มือการติดตั้งและแผ่นทาบกำหนดระยะจุดเจาะ อุปกรณ์ปิดกลับแบบนุ่มนวล



Inside cabinet height mm ความสูงภายในตู้ มม.	Version รูปแบบ	No. of trays จำนวน ตะแกรง	Cat. No. รหัสสินค้า		
Ins. cab. width A=411–418 mm/cab. width 450 mm, W= 800 mm					
ความกว้างภายในตู้ A=411	-418 มม./คว	กมกว้างตู้ 450 มม	. W= 800 มม.		
600–750	Right	2	541.29.480		
Fix 1,250	ขวา	4	541.29.482		
600–750	Left	2	541.29.481		
Fix 1,250	ช้าย	4	541.29.483		
Ins. cab. width A=461–468 mm/cab. width 500 mm, W= 800 mm					
ความกว้างภายในตู้ A=461	-468 มม./คว	กมกว้างตู้ 500 มม	. W= 800 มม.		
600–750	Right	2	541.31.872		
Fix 1,250	ขวา	4	541.31.880		
600–750	Left	2	541.31.873		
Fix 1,250	ซ้าย	4	541.31.881		
Ins. cab. width A=561-56					
ความกว้างภายในตู้ A=561	-568 มม./คว	กมกว้างตู้ 600 มม	. W= 960 มม.		
600–750	Right	2	541.31.878		
Fix 1,250	ขวา	4	541.31.882		
600–750	Left	2	541.31.879		
Fix 1,250	ซ้าย	4	541.31.883		

Packing: 1 set ขนาดบรรจุ: 1 ชุด

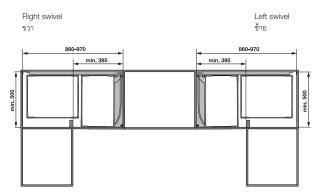


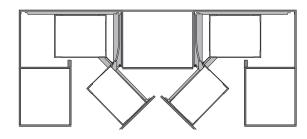
ซ้าย



### Magic corner ชุดตู้เข้ามุม







- Material: Steel
- · Finish: Frame brilliant white or silver
- Version: Suitable for 900 and 1,000 mm wide units, with soft closing device
- Load capacity: Front pull-out 14 kg, corner pull-out 18 kg
- Max. load per rear shelf: 9 kg
- Max. load per front shelf: 7 kg
- Internal carcase depth: Min. 500 mm
- Inside carcase height: Min. 540 mm
- Door width: Min. 450 mm
- Side panel thickness: 16 or 19 mm
- วัสดุ: เหล็ก
- สี: เฟรมสีขาวหรือสีเงินเงา
- รูปแบบ: เหมาะสำหรับตู้กว้าง 900 และ 1,000 มม.
   พร้อมระบบปิดแบบนุ่มนวล
- รับน้ำหนักได้: ด้านหน่า 14 กก. ด้านหลัง 18 กก.
- ตะแกรงด้านหลังรับน้ำหนักได้สูงสุด: ตะแกรงละ 9 กก.
- ตะแกรงด้านหน้ารับน้ำหนักได้สูงสุ่ด: ตะแกรงละ 7 กก.
- ความลึกภายในสำหรับติดตั้ง: อย่างน้อย 500 มม.
- ความสูงภายในตู้: อย่างน้อย 540 มม.
- ความก<sup>5</sup>ว้างประตู<sup>2</sup>: อย่างน้อย 450 มม.
- ความหนาของแผ่งข้าง: 16 หรือ 19 มม.

#### Supplied with

Set components complete with pull-out and trays/baskets, incl. damping system SoftSTOPP, Set components complete with mounting template

#### ประกอบด้วย

โครงและตะแกรงรวมทั้งอุปกรณ์ SoftSTOPP และคู่มือการติดตั้ง









### Set ARENA Style

ชุด ARENA Style



- Colour: All components silver, trays/gallery bright chrome plated, bottom "Ice White"
- Feature: With AntiSlip coating
- สี: ส่วนประกอบทั้งหมดเป็นสีเงิน ราวตะแกรงแบบบาร์สีโครมเงา พื้นตะแกรงเรียบสีขาว
- คุณสมบัติ: พื้นตะแกรงมีกันลื่นในตัว

Version รูปแบบ	Dimension of trays mm ขนาดตะแกรง มม.	No. of trays จำนวน ตะแกรง	Cat.No. รหัสสินค้า
Swivel right ขวา			
Frontside หน้า	305x470x75	2	546.19.200
Backside หลัง	390x470x75	2	
Swivel left ซ้าย			
Frontside หน้า	305x470x75	2	546.19.201
Backside หลัง	390x470x75	2	

Packing: 1 set ขนาดบรรจุใชุด

### Set ARENA Style

ชุด ARENA Style

1.48



- Colour: All components anthracite, trays/gallery bright anthracite, bottom anthracite
- Feature: With AntiSlip coating
- สี: ส่วนประกอบทั้งหมดเป็นสีแอนทราไซต์ ราวตะแกรงแบบบาร์ สีแอนทราไซต์ พื้นตะแกรงเรียบสีแอนทราไซต์
  คุณสมบัติ: พื้นตะแกรงมีกันลื่นในตัว

Version รูปแบบ	Dimension of trays mm ขนาดตะแกรง มม.	No. of trays จำนวน ตะแกรง	Cat.No. รหัสสินค้า
Swivel right ขวา			
Frontside หน้า	305x470x75	2	546.19.820
Backside หลัง	390x470x75	2	
Swivel left ซ้าย			
Frontside หน้า	305x470x75	2	546.19.821
Backside หลัง	390x470x75	2	


Packing: 1 set

ขนาดบรรจุใชุด



### Set ARENA Classic

ขุด ARENA Classic



- Colour: All components silver, trays/gallery bright chrome plated, bottom "Standard White"
- Feature: With AntiSlip coating
- สี: ส่วนประกอบทั้งหมดเป็นสีเงิน ราวตะแกรงแบบลวดสีโครมเงา พื้นตะแกรงเรียบสีขาว
- คุณสมบัติ: พื้นตะแกรงมีกันลื่นในตัว

Version รูปแบบ	Dimension of trays mm ขนาดตะแกรง มม.	No. of trays จำนวน ตะแกรง	Cat.No. รหัสสินค้า
Swivel right ขวา			
Frontside หน้า	305x470x88	2	546.17.306
Backside หลัง	390x470x88	2	
Swivel left ซ้าย			
Frontside หน้า	305x470x88	2	546.17.307
Backside หลัง	390x470x88	2	
Packing: 1 set			

ขนาดบรรจุ1 ชุด

### Set Wire baskets

ขุด Wire Baskets



- Colour: All components silver, baskets bright chrome plated
- สี: ส่วนประกอบทั้งหมดเป็นสีเงิน ตะแกรงสีโครมเงา

Version รูปแบบ	Dimension of trays mm ขนาดตะแกรง มม.	No. of trays จำนวน ตะแกรง	Cat.No. รหัสสินค้า
Swivel right ขวา			
Frontside หน้า	305x470x85	2	546.17.304
Backside หลัง	390x470x85	2	
Swivel left ซ้าย			
Frontside หน้า	305x470x85	2	546.17.305
Backside หลัง	390x470x85	2	

Packing: 1 set ขนาดบรรจุ 1 ชุด



### Three quarter circle carousel fitting set Revo 90°

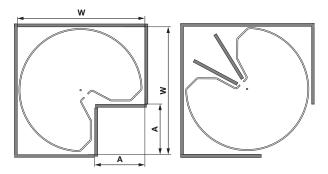
ชุดอุปกรณ์ตะแกรงเข้ามุม Revo 90 $^\circ$ 

SOFTSTOPPPLUS









Cabinet width mm	Dimension W mm	Dimension A mm
ขนาดตู้ มม.	ขนาด W มม.	ขนาด A มม.
800	Min. 750	221–239
900	Min. 850	321–339

### Accessories for use with Revo 90 revolving fitting อุปกรณ์เสริม ใช้ร่วมกับชุดอุปกรณ์ตะแกรงเข้ามุม Revo 90



- Material: Steel
- Version: Revolvable, with soft closing device
- Load capacity: 50 kg (25 kg per shelf)
- Inside height: 660-860 mm
- Height-adjustable range: 200 mm
- Side panel thickness: 16 or 19 mm
- วัสดุ: เหล็ก
- รูปแบบ: ถาดหมุนได้พร้อมระบบปิดแบบนุ่มนวล
- รับน้ำหนักได้: 50 กก. (25 กก./ตะแกรง)
- ความสูงภายในสำหรับติดตั้ง: 660-860 มม.
- สามารถปรับความสูงได้ 200 มม.
- ความหนาของแผงข้ำง: 16 หรือ 19 มม.

### Supplied with

Set components complete with corner unit, 4 front panel connectors, incl. damping system SoftSTOPPplus, top metal brackets, trays/baskets, adjustable closing speed

### ประกอบด้วย

อุปกรณ์ครบขุด ตัวยึดหน้าบาน 4 ตัว อุปกรณ์ชะลอการปิด SoffSTOPPplus ฉากสำหรับติดตั้งด้านบน ถาด/ตะแกรง ปรับความเร็วในการปิดได้







We reserve the right to alter specifications without notice (HTH Design Kitchen Fittings Catalogue 2022). บริษัทฯ ขอสงวนการเปลี่ยนแปลงรายละเอียดโดยมิได้มีการแจ้งล่วงหน้า (HTH อุปกรณ์ภายในท้องครัว 2565).



### Set ARENA Style

ชุด ARENA Style



- Colour: All components silver, trays/gallery bright chrome plated, bottom "Ice White"
- Feature: With AntiSlip coating
- สี: ส่วนประกอบทั้งหมดเป็นสีเงิน ราวตะแกรงแบบบาร์สีโครมเงา พื้นตะแกรงเรียบสีขาว
- คุณสมบัติ: พื้นตะแกรงมีกันลื่นในตัว

Cabinet width mm ขนาดตู้ มม.	Dimension of trays mm ขนาดตะแกรง มม.	No. of trays จำนวน ตะแกรง	Cat.No. รหัสสินค้า
800	Ø710	2	541.46.332
900	Ø810	2	541.46.333

Packing: 1 pc ขนาดบรรจุ 1 ขึ้น

### Set ARENA Classic

ขุด ARENA Classic



- Colour: All components silver, trays/gallery bright chrome plated, bottom "Standard White"
- Feature: With AntiSlip coating
- สี: ส่วนประกอบทั้งหมดเป็นสีเงิน ราวตะแกรงแบบลวดสีโครมเงา พื้นตะแกรงเรียบสีขาว
- คุณสมบัติ: พื้นตะแกรงมีกันลื่นในตัว

Cabinet width mm ขนาดตู้ มม.	Dimension of trays mm ขนาดตะแกรง มม.	No. of trays จำนวน ตะแกรง	Cat.No. รหัสสินค้า
800	Ø710	2	541.46.232
900	Ø810	2	541.46.233

Packing: 1 pc ขนาดบรรจุ 1 ขึ้น

### Set Wire baskets

ชุด Wire baskets



- Colour: All components silver, baskets bright chrome plated
- สี: ส่วนประกอบทั้งหมดเป็นสีเงิน ตะแกรงสีโครมเงา

Cabinet width mm ขนาดตู้ มม.	Dimension of trays mm ขนาดตะแกรง มม.	No. of trays จำนวน ตะแกรง	Cat.No. รหัสสินค้า
800	Ø710	2	541.46.222
900	Ø810	2	541.46.223

Packing: 1 pc ขนาดบรรจุ 1 ขึ้น

### Accessories for Revo 90° revolving fitting

อุปกรณ์เสริม เข้ามุม Revo 90°

### Lid rack

ตะแกรงจัดเก็บฝาปิดภาชนะ



	Cat.No. รหัสสินค้า
Lid rack	541.46.270
ตะแกรงจัดเก็บฝาปิดภาชนะ	

Packing: 1 pc ขนาดบรรจุ 1 ขึ้น

## Divider



Cabinet width mm	Dimension mm	Cat.No.
ขนาดตู้ มม.	ขนาด มม.	รหัสสินค้า
800	320 x 320 x 150	541.46.268
900	370 x 370 x 150	541.46.269
Packing: 1 pç		

ขนาดบรรจุ 1 ขึ้น



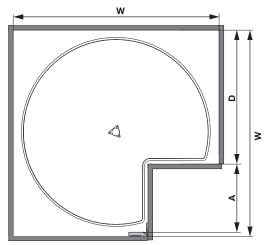
### Three quarter circle carousel fitting set Carousel 270

ชุดอุปกรณ์ตะแกรงเข้ามุม Carousel 270



Anti-slip coating





Cabinet width mm	Dimension W mm	Dimension D mm	Dimension A mm
ขนาดตู้ มม.	ขนาด W มม.	ขนาด D มม.	ขนาด A มม.
800	Min. 750	Min. 480	Max. 240
900	Min. 860	Min. 510	Max. 330

Accessories for use with Carousel 270 revolving fitting อุปกรณ์เสริม ใช้งานร่วมกับชุดอุปกรณ์ตะแกรงเข้ามุม Carousel 270



We reserve the right to alter specifications without notice (HTH Design Kitchen Fittings Catalogue 2022). บริษัทฯ ขอสงวนการเปลี่ยนแปลงรายละเอียดโดยมิได้มีการแจ้งล่วงหน้า (HTH อุปกรณ์ภายในห้องครัว 2565).

- Material: Steel
- Version: Revolvable
- Load capacity: 50 kg (25 kg per shelf)
- Axle, height-adjustable: 685-832 mm
- Side panel thickness: 16 or 19 mm
- วัสดุ: เหล็ก
- รูปแบบ: ถาดหมุนได้
- รับน้ำหนักได้: 50 กก. (25 กก./ตะแกรง)
- สามารถรับความสูงได้: 685-832 มม.
- ความหนาของแผง<sup>้</sup>ข้าง: 16 หรือ 19 มม.

### Supplied with

Set components complete with height adjustable axle and trays/ baskets

### ประกอบด้วย

อุปกรณ์ครบชุด เสาแบบปรับระดับความสูงได้ พร้อมถาด/ตะแกรง









### Set ARENA Style

ขุด ARENA Style



- Colour: All components brilliant white, trays/gallery bright chrome plated, bottom "Ice White"
- Feature: With AntiSlip coating
- สี: ส่วนประกอบทั้งหมดเป็นสีเงิน ราวตะแกรงแบบบาร์สีโครมเงา พื้น ตะแกรงเรียบสีขาว • คุณสมบัติ: พื้นตะแกรงมีกันลื่นในตัว

Cabinet width mm ขนาดตู้ มม.	Dimension of trays mm ขนาดตะแกรง มม.	No. of trays จำนวน ตะแกรง	Cat.No. รหัสสินค้า
800	Ø710	2	542.31.640
900	Ø820	2	542.31.650

Packing: 1 set ขนาดบรรจุไขุด

### Set Wire baskets

ขุด Wire baskets



- Colour: All components silver, baskets bright chrome plated
- สี: ส่วนประกอบทั้งหมดเป็นสีเงิน ตะแกรงสีโครมเงา

Cabinet dim. mm ขนาดตู้ มม.	Dimension of trays mm ขนาดตะแกรง มม.	No. of trays จำนวน ตะแกรง	Cat.No. วทัสสินค้า
800	Ø710	2	542.31.210
900	Ø820	2	542.31.230

Packing: 1 set ขนาดบรรจุ 1 ชุด





# **PORTERO** TOP MARKS FOR PRACTICALITY

# Synchromatic - มาตรฐานใหม่เพื่อการจัดเก็บอันสมบูรณ์แบบ ในครัวอันแสนยุ่งเหยิง

**Pleasant cleaning.** All cleaning detergents in one pull out. The pivoted baskets provide perfect accessibility. The special feature: The integrated service station, which can be removed with one hand movement, comes in three sizes. The removable plastic trays can even be cleaned in the dishwasher.

**ตะกร้าลำหรับเก็บอุปกรณ์หรือทำความสะอาดแบบเคลื่อนย้ายได้** นำมาซึ่งความสะดวกสบายในการทำความสะอาดเครื่องใช้ภายในครัว คุณสามารถเคลื่อนย้ายตะกร้าได้ด้วยมือเพียงข้างเดียว และมีทางเลือกถึงสามขนาด อีกทั้งยังสามารถทำความสะอาดถาดพลาสติกด้วย เครื่องล้างจานได้



### Pull-out with 2 hook in baskets and swing tray

ตะแกรงในตู้ใต้อ่างล้างจาน พร้อมตะขอ 2 ตัว และถาดสวิง



- Material: Steel/plastic
- Finish: Chrome plated/white
- Version: Bottle basket can be taken out, tray on top can be swing from left to right
- Load capacity: 15 kg
- วัสดุ: เหล็ก/พลาสติก
- สี: สี่โครมเงา/สีขาว
- รูปแบบ: ตะแกรงเก็บขวดสามารถถอดออกได้ และถาดด้านบนสามารถ แกว่งได้ทั้งซ้ายและขวา
- รับน้ำหนักได้: 15 กก.

Dimension (W x D x H) mm	Cat.No.
ขนาด (n x ล x ส) มม.	รหัสสินค้า
276 x 468 x 510	545.48.262

Packing: 1 pc. ขนาดบรรจุ: 1 ขึ้น

### Pull-out with 2 hook in basket

ตะแกรงในตู้ใต้อ่างล้างจาน พร้อมตะขอ 2 ตัว



- Material: Steel/plastic
- Finish: Chrome plated/white
- Version: Bottle basket can be taken out
- Load capacity: 12 kg
- วัสดุ: เหล็ก/พลาสติก
- สี: สี่โครมเงา/สีขาว
- รูปแบบ: ตะแกรงเก็บขวดสามารถถอดออกได้
- รับน้ำหนักได้: 12 กก.

Dimension (W x D x H) mm	Cat.No.
ขนาด (ก x ล x ส) มม.	รหัสสินค้า
276 x 468 x 395	545.48.261

Packing: 1 pc. ขนาดบรรจุ: 1 ขึ้น

### Pull-out with 1 hook in basket

ตะแกรงในตู้ใต้อ่างล้างจาน พร้อมตะขอ 1 ตัว



- Material: Steel/plastic
- Finish: Chrome plated/white
- Version: Bottle basket can be taken out
- Load capacity: 6 kg
- วัสดุ: เหล็ก/พลาสติก
- สี: สี่โครมเง่า/สีขาว
- รูปแบบ: ตะแกรงเก็บขวดสามารถเอาออกได้

รับน้ำหนักได้: 6 กก.

Dimension (W x D x H) mm	Cat.No.
ขนาด (ก x ล x ส) มม.	รหัสสินค้า
160 x 468 x 395	545.48.260
Packing: 1 pc.	

ขนาดบรรจุ: 1 ขึ้น

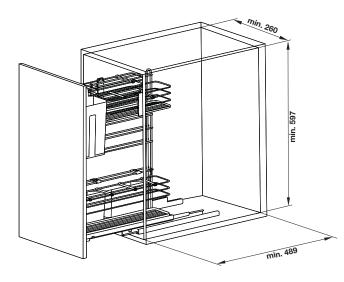


### cookingAGENT Pull-out

ชุดใส่อุปกรณ์ทำอาหารแบบดึงหน้าบาน cookingAGENT







- Material: Steel/plastic
- · Finish: Silver powder coated/white silver/anthracite
- · Version: Bottom base mounted, full extension with soft closing mechanism
- Load capacity: 16 kg
- For cabinet width: 300 mm
- Internal carcase width: Min. 260 mm
- Inside carcase depth: Min. 489 mm
- Inside carcase height: Min. 597 mm
- วัสดุ: เหล็ก/พลาสติก
- สี: เคลือบสีพุ่นเงิน/สีขาว, สีพุ่นเงิน/แอนทราไซต์
  รูปแบบ: ติดตั้งแบบรับใต้ รางสองตอน พร้อมระบบปิดแบบนุ่มนวล
- รับน้ำหนักได้: 16 กก.
- สำหรับความกว้างตู้: 300 มม.
- ความกว้างภายในตู้: อย่างน้อย 260 มม.
- ความลึกภายในตู้: ้อย่างน้อย 489 มม.
- ความสูงภายในตู้: อย่างน้อย 597 มม.

### Supplied with

Set components complete with knife block, clip-on basket, chopstick holder, implement holder, bottle basket, plastic bins and full extension with integreated soft closing mechanism.

### ประกอบด้วย

กล่องเก็บมืดพร้อมช่องเสียบมืด ูตะแกรงแบบคลิป กล่องเก็บตะเกียบ ตะแกรงสำหรับเก็บขวดพร้อมตัวกั้นขวด กล่องพลาสติก รางสไลด์พร้อม อุปกรณ์ชะลอการปิด

Colour สี	Cat.No. รหัสสินค้า
White	545.13.951
สีขาว	
Anthracite	549.25.982
สีแอนทราไซต์	

Packing: 1 set ขนาดบรรจุ: 1 ชุด

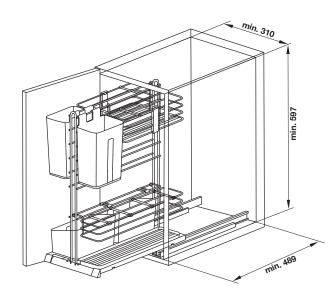


### cookingAGENT Hinged door

ชุดใส่อุปกรณ์ทำอาหารแบบดึงหน้าบาน cookingAGENT







- Material: Steel/plastic
- Finish: Silver powder coated/white, silver/anthracite
- Version: Bottom base mounted, full extension with soft closing mechanism
- Load capacity: 16 kg
- For cabinet width: 350 mm
- Internal carcase width: Min. 310 mm
- Inside carcase depth: Min. 489 mm
- Inside carcase height: Min. 597 mm
- วัสดุ: เหล็ก/พลาสติก
- สี: เคลือบสีพุ่นเงิน/สีขาว, สีพุ่นเงิน/แอนทราไซต์
- รูปแบบ: ติดตั้งแบบรับใต้ รางสองตอน พร้อมระบบปิดแบบนุ่มนวล
- รับน้ำหนักได้: 16 กก.
- สำหรับความกว้างตู้: 350 มม.
  ความกว้างภายในตู้: อย่างน้อย 310 มม.
- ความลึกภายในตู้: อย่างน้อย 489 มม.
- ความสูงภายในตู้: อย่างน้อย 597 มม.

### Supplied with

Set components complete with knife block, clip-on basket, chopstick holder, implement holder, bottle basket, plastic bins and full extension with integreated soft closing mechanism.

#### ประกอบด้วย

กล่องเก็บมืดพร้อมช่องเสียบมืด ูตะแกรงแบบคลิป กล่องเก็บตะเกียบ ตะแกรงสำหรับเก็บขวดพร้อมตัวกั้นขวด กล่องพลาสติก รางสไลด์พร้อม อุปกรณ์ชะลอการปิด

Colour สี	Cat.No. รหัสสินค้า
White สีขาว	549.24.952
Anthracite สีแอนทราไซต์	549.25.992

Packing: 1 set ขนาดบรรจุ: 1 ชุด



### **Cleaning AGENT Pull-out**

ชุดใส่อุปกรณ์และน้ำยาทำความสะอาด cleaningAGENT







- Material: Steel/plastic
- Finish: Silver powder coated/white, anthracite
- Version: Bottom base mounted, single extension with soft closing mechanism
- Load capacity: 12 kg
- Internal carcase width: Min. 298 mm
- Inside carcase depth: Min. 480 mm
- Inside carcase height: Min. 480 mm
- วัสดุ: เหล็ก/พลาสติก
- สี: เคลือบสีพุ่นเงิน/สีขาว, สีแอนทราไซต์
  รูปแบบ: ติดตั้งที่พื้นของฐานสู้ รางตอนเดียว พร้อมระบบปิดแบบนุ่มนวล
- รับน้ำหนักได้: 12 กก.
- ความกว้างภายในตู้: อย่างน้อย 298 มม.
  ความลึกภายในตู้: อย่างน้อย 480 มม.
  ความสูงภายในตู้: อย่างน้อย 480 มม.

สี	Dimension (W x D x H) mm ขนาด (ก x ล x ส) มม.	Cat.No. รหัสสินค้า
White สีขาว	255 x 465 x 465	545.48.911
Anthracite สีแอนทราไซต์	255 x 465 x 465	549.25.972

Packing: 1 pc. ขนาดบรรจุ: 1 ขึ้น



### Carrier อุปกรณ์รางเลื่อนอเนกประสงค์

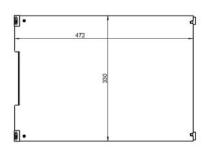


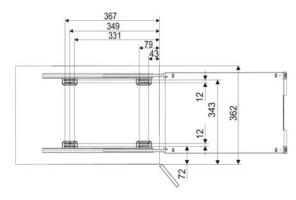














- Material: Steel base plate and runner, plastic covers
- Finish: Base plate silver powder coated, runners zinc plated, covers grey
- · Version: Synchronise full-extension runners with self and soft closing
- Installation: Fixing screw with bottom panel
- Load capacity: 30 kg
- Min. inside cabinet height: 48 + height of the load
- Min. internal cabinet depth: 485 mm
- Extension length: 444 mm

- วัสดุ: ฐานเหล็ก, รางลิ้นขักเหล็ก, ฝาครอบพลาสติก
  สี: ฐานรองสีเงิน, รางลิ้นขักสีชิงค์เพลท, ฝาครอบสีเทา
  รูปแบบ: รางลิ้นขัก 2 ตอนพร้อมระบบกันแกว่ง, ระบบปิดอัตในมัติและปิดแบบ นุ่มนวล
- การติดตั้ง: ติดตั้งด้วยสกรูเข้ากับฐานตู้
- รับน้ำหนักได้: 30 กก.
- ความสูงภายในตู้: อย่างน้อย 48 มม. + ความสูงของถังแก๊ส
  ความลึกภายในตู้อย่างน้อย: 485 มม.
- ระยะดิ่งราง: 444 มม.

#### Supplied with

Set complete with bottom mounted runners, base plate, drilling template and covers

#### ประกอบด้วย

ประกอบด้วย รางลิ้นชัก ฐานรอง แผ่นทาบเจาะ และฝาครอบ

Min. inside cabinet height mm ความสูงภายในตู้ มม.	Dimension of tray mm ขนาดฐานรอง มม.	Cat. No. รหัสสินค้า	
Inside cabinet width min. 335 mm/ cabinet width 400 mm ความกว้างภายในตู้อย่างน้อย 335 มม./ ความกว้างตู้ 400 มม.			
48 + Height of the load 48 + ความสูงถังแก๊ส	480x330x48	505.72.990	

Packing: 1 set ขนาดบรรจุ: 1 ชุด

#### Note

Can be used with a gas tank up to 13.5 kg.

#### หมายเหตุ

331.8


สามารถให้กับถังแก๊สได้ถึงขนาด 13.5 กก.



### diningAGENT

### ชุดตะแกรงคว่ำจาน diningAGENT

- Material: Steel, plastic
- Finish: Steel powder coating silver, plastic white
- วัสดุ: เหล็ก, พลาสติก
- สี: เหล็กพ่นสีเงิน, พลาสติกสีขาว



• Dimensions: 536 x 453.5 x 177.5 mm

• ขนาด: 536 x 453.5 x 177.5 มม.



• Dimensions: 536 x 453.5 x 177.5 mm

• ขนาด: 536 x 453.5 x 177.5 มม.



• Dimensions: 636 x 453.5 x 177.5 mm

• ขนาด: 636 x 453.5 x 177.5 มม.



• Dimensions: 636 x 453.5 x 177.5 mm

• ขนาด: 636 x 453.5 x 177.5 มม.

1.60

#### Note

The tray positionings are a recommendation for product usage only.

### หมายเหตุ

ตำแหน่งของถาดเป็นเพียงคำแนะนำในการใช้งานผลิตภัณฑ์

Supplied with:	ประกอบด้วย:	
1 set of bowl rack	ตะแกรงคว่ำถ้วย	1 บุด
1 set of dish rack	ตะแกรงคว่ำจาน	1 บุด
1 set of cutlery tray	ถาดใส่ข้อน	1 บุด
1 set of soft-close drawer runner	รางลิ้นชักปิดแบบนุ่มนวล	1 บุด
1 set of frame and brackets	เฟรมและฉากยึดหน้าบาน	1 บุด

Position	Cabinet width mm	Cat. No.
ตำแหน่งการติดตั้ง	ความกว้างหน้าบานตู้ มม.	รหัสสินค้า
Upper ขั้นบน	600	545.14.926

Packing: 1 set ขนาดบรรจุ: 1 ชุด

#### Supplied with:

#### ตะแกรงคว่ำหม้อและกระทะ 2 sets of pot & pan racks 2 บุด รางลิ้นชักปิดแบบนุ่มนวล 1 ชุด 1 set of soft-close drawer runner เฟรมและฉากยึดหน้าบาน 1 set of frame and brackets 1 ชุด Position Cabinet width mm Cat. No. ตำแหน่งการติดตั้ง ความกว้างหน้าบานตู้ มม. รหัสสินค้า Lower 600 545.14.936 ขั้นบน

ประกอบด้วย:

Packing: 1 set ขนาดบรรจุ: 1 ชุด

Supplied with:		ประกอบด้วย:		
1 ขั้นล่างbowl rack		ตะแกรงคว่ำถ้วย	1	ปุด
1 set of dish rack		ตะแกรงคว่ำจาน	1	ปุ่ด
1 set of cutlery tray		ถาดใส่ข้อน	1	ปุด
1 set of soft-close drawer run	ner	รางลิ้นชักปิดแบบนุ่มนวล	1	ปุด
1 set of frame and brackets		เฟรมและฉากยึดหน้าบาน	1	ปุด
Position ตำแหน่งการติดตั้ง		abinet width mm ภามกว้างหน้าบานต้ มม.	Cat. No. วหัสสินค้	

ตำแหน่งการติดตั้ง	ความกว้างหน้าบานตู้ มม.	รหัสสินค้า
Upper ขั้นบน	700	545.14.927

Packing: 1 set ขนาดบรรจุ: 1 ชุด


ประกอบด้วย: Supplied with: ตะแกรงคว่ำหม้อและกระทะ 2 บุด 2 sets of pot & pan racks รางลิ้นชักปิดแบบนุ่มนวล 1 บุด 1 set of soft-close drawer runner เฟรมและฉากยึดหน้ำบาน 1 บุด 1 set of frame and brackets Position Cabinet width mm Cat. No. ตำแหน่งการติดตั้ง ความกว้างหน้าบานตู้ มม. รหัสสินค้า Lower 700 545.14.937

ขันบน Packing: 1 set

ขนาดบรรจุ: 1 ชุด

1





• Dimensions: 736 x 453.5 x 177.5 mm

• ขนาด: 736 x 453.5 x 177.5 มม.



- Dimensions: 736 x 453.5 x 177.5 mm
- ขนาด: 736 x 453.5 x 177.5 มม.



- Dimensions: 836 x 453.5 x 177.5 mm
- ขนาด: 836 x 453.5 x 177.5 มม.



- Dimensions: 836 x 453.5 x 177.5 mm
- ขนาด: 836 x 453.5 x 177.5 มม.

#### Supplied with:

Supplied with:	ประกอบด้วย:		
2 sets of bowl racks	ตะแกรงคว่ำถ้วย	2	ปุด
1 set of dish rack	ตะแกรงคว่ำจาน	1	ปุด
1 set of cutlery tray	ถาดใส่ข้อน	1	ปุด
1 set of soft close drawer runner	รางลิ้นชักปิดแบบนุ่มนวล	1	บุด
1 set of frame and brackets	เฟรมและฉากยึดหน้าบาน	1	ปุด

Position	Cabinet width mm	Cat. No.
ตำแหน่งการติดตั้ง	ความกว้างหน้าบานตู้ มม.	รหัสสินค้า
Upper ขั้นบน	800	545.14.928

Packing: 1 set ขนาดบรรจุ: 1 บุด

### Supplied with:

#### ประกอบด้วย:

3 sets of pot & pan racks ตะแกรงคว่ำหม้อและกระทะ 1 set of soft close drawer runner รางลิ้นชักปิดแบบนุ่มนวล 3 บุด 1 บุ๋ด 1 set of frame and brackets เฟรมและฉากยึดหน้าบาน 1 ชุด Cabinet width mm Position Cat. No. ตำแหน่งการติดตั้ง ความกว้างหน้าบานตู้ มม. รหัสสินค้า 800 Lower 545.14.938

ชั้นบน Packing: 1 set ขนาดบรรจุ: 1 ชุด

Supplied with:	ประกอบด้วย:		
3 sets of bowl racks	ตะแกรงคว่ำถ้วย	3	ปุด
1 set of dish rack	ตะแกรงคว่ำจาน	1	ปุด
1 set of cutlery tray	ถาดใส่ข้อน	1	ปุด
1 set of soft close drawer runner	รางลินชักปิดแบบนุ่มนวล	1	ปุด
1 set of frame and brackets	เฟรมและฉากยึดหน้าบาน	1	ปุด

Position ตำแหน่งการติดตั้ง	Cabinet width mm ความกว้างหน้าบานตู้ มม.	Cat. No. รหัสสินค้า
Upper ขั้นบน	900	545.14.929
Packing: 1 set		

ขนาดบรรจุ: 1 ขุด

4 1 1

#### Supplied with:

### ประกอบด้วย:

sets of pot & pan racks set of soft-close drawer run set of frame and brackets	et of soft-close drawer runner รางลิ้นขักปิดแบบนุ่มนวล	
Position ตำแหน่งการติดตั้ง	Cabinet width mm ความกว้างหน้าบานตู้ มม.	Cat. No. รหัสสินค้า
Lower ขั้นบน	900	545.14.939

Packing: 1 set ขนาดบรรจุ: 1 ชุด 1



### **TurnMotion II**

ชุดอุปกรณ์ถาดหมุน TurnMotion II



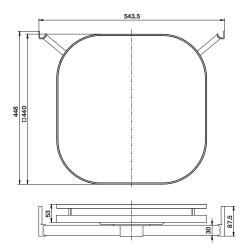






White สีขาว

Anthracite สีแอนทราไซต์



- Material: Steel railing and support arms, plastic dress cover
- Finish: Railing chrome plated
- Load capacity: 20 kg/tray
- Cabinet width: 600 mm
- Intetrnal cabinet height: 430 mm
- Internal cabinet width: 562–568 mm
- Internal cabinet depth: 495 mm
- วัสดุ: ราวตะแกรงและแขนรับตะแกรงเหล็ก ฝาครอบพลาสติก
- สี: ร่าวตะแกรงสีโครมเงา
- รองรับน้ำหนักได้: 20 กก. ต่อถาด
- ความกว้างตู้: 600 มม.
- ความสูงภายในตู้: 430 มม.
- ความก<sup>5</sup>้างภายในตู้: 562-568 มม.
- ความลึกภายในตู้: 495 มม.

#### Supplied with

Set components complete with 2 trays, 2 mounting strips and fixing screws.

#### ประกอบด้วย

อุปกรณ์ภายในขุดประกอบด้วย ตะแกรง 2 ขึ้น แถบสำหรับติดตั้ง 2 ชุด และขุดสกรู

Qualitäts Zertifikat





Colour support arm and mounting strip สีแขนรับตะแกรงและ แถบสำหรับติดตั้ง	Dim. of trays mm (incl. support arm) ขนาดตะแกรง มม. (รวมแขนรับ)	Cat.No. รหัสสินค้า
White สีขาว	543.5x448x87.5	542.14.172
Anthracite สีแอนทราไซต์		542.14.332

Packing: 1 set ขนาดบรรจุ 1 ชุด

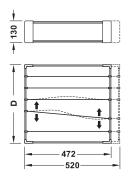


### Flexible drawer compartment system SpaceFlexx

อุปกรณ์สำหรับจัดระเบียบภาชนะ SpaceFlexx







- Material: Steel frame, special high-tech textile nesttex® dividers
- Finished: Frame chrome, nesttex® dividers grey
- Min. internal drawer width: 472 mm
- Min. internal drawer height: 130 mm
- วัสดุ: เฟรมเหล็ก, อุปกรณ์แบ่งกั้นช่อง nesttex<sup>®</sup> สิ่งทอเทคโนโลยีขั้นสูง
- สี: เฟรมสีโครม, อุปกรณ์แบ่งกั้นข่อง nesttex<sup>®</sup> สีเทา
  ความกว้างภายในลิ้นชักอย่างน้อย: 472 มม.
  ความสูงภายในลิ้นชักอย่างน้อย: 130 มม.

#### Supplied with:

- 1 Frame
- 5 Flexible nesttex® dividers

ประกอบด้วย: เฟรม 1 ชุด อุปกรณ์แบ่งกั้นช่อง nesttex® 5 ขึ้น

Min. internal cabinet depth mm ความลึกภายในตู้ มม.	Dimension (W x D x H) mm ขนาด (กxลxส) มม.	Cat. No. รหัสสินค้า
472	472/520x472x130	556.81.291
522	472/520x522x130	556.81.292

Packing: 1 set ขนาดบรรจุ: 1 ชุด



### Pantry pull-out

ชุดตู้ดึงบานเปิด





500 min. 1/2 W W

- Material: Steel
- Finish: Frame brilliant white or silver
- Version: For use in the top area of pantry unit, full extension with soft closing device, can be mounted on the left or right side
- Load capacity: 20 kg
- Internal carcase depth: Min. 500 mm
- Side panel thickness: 16 or 19 mm
- วัสดุ: เหล็ก
- สี: เฟรมสีขาวหรือสีเงิน
- รูปแบบ: สำหรับติดตั้งในระดับเดียวกับพื้นโต๊ะ รางสองตอน พร้อมระบบปิดแบบนุ่มนวล สามารถติดตั้งได้ทั้งช้ายและขวา • รับน้ำหนักได้: 20 กก.
- ความลึกภายในสำหรับติดตั้ง: อย่างน้อย 500 มม.
- ความหนาของแผงข้าง: 16 หรือ 19 มม.

#### Supplied with

Set components complete with runner, frame and trays/baskets

### ประกอบด้วย

อุปกรณ์ภายในชุดประกอบด้วยชุดรางสไลด์ เฟรม และตะแกรง







1



### Set ARENA Style

ขุด ARENA Style




- Colour: All components silver, trays/gallery bright chrome plated, bottom "Ice White"
- Feature: With AntiSlip coating
- สี: ส่วนประกอบทั้งหมดเป็นสีเงิน ราวตะแกรงแบบบาร์สีโครมเงา พื้นตะแกรงเรียบสีขาว
- คุณสมบัติ: พื้นตะแกรงมีกันลื่นในตัว

Inside cabinet height mm ขนาดความสูง ภายในตู้ มม.	Dimension of trays mm ขนาดตะแกรง มม.	No. of trays จำนวน ตะแกรง	Cat.No. รหัสสินค้า
870	160x470x75	3	545.78.863
	228x470x75		545.78.864
	295x470x75		545.78.865

Packing: 1 set ขนาดบรรจุ 1 ชุด

Set ARENA Classic

ชุด ARENA Classic



- Colour: All components silver, trays/gallery bright chrome plated, bottom "Standard White"
- Feature: With AntiSlip coating
- สี: ส่วนประกอบทั้งหมดเป็นสีเงิน ราวตะแกรงแบบลวดสีโครมเงา พื้นตะแกรงเรียบลีขาว
- คุณสมบัติ: พื้นตะแกรงมีกันลื่นในตัว

Inside cabinet height mm ขนาดความสูง ภายในตู้ มม.	Dimension of trays mm ขนาดตะแกรง มม.	No. of trays จำนวน ตะแกรง	Cat.No. รหัสสินค้า
870	160x470x88	3	545.78.331
	228x470x88		545.78.351
	295x470x88		545.78.371

Packing: 1 set ขนาดบรรจุ 1 ชุด

Set Wire baskets

### ชุด Wire baskets





- Colour: All components silver, baskets bright chrome plated
- สี: ส่วนประกอบทั้งหมดเป็นสีเงิน ตะแกรงสีโครมเงา

Inside cabinet height mm ขนาดความสูง ภายในตู้ มม.	Dimension of trays mm ขนาดตะแกรง มม.	No. of trays จำนวน ตะแกรง	Cat.No. รหัสสินค้า
870	160x470x75	3	545.78.330
	210x470x75		545.78.350
	320x470x75		545.78.370

Packing: 1 set ขนาดบรรจุ 1 ขุด



### iMove Pull-down

ชุดตู้ติดผนังระบบดึงลงรุ่น iMove



### iMove Single tray ชุดตู้ติดผนัง iMove แบบชั้นเดี่ยว



# SOFTSTOPP

- Material: Steel
- Load capacity: 8 kg
- Inside carcase height: Min. 470 mm (single)/ 710 mm (double)
- Integrated soft close mechanism
- วัสดุ: เหล็ก
- รับน้ำหนักได้: 8 กก.
- ความสูงภายในตู้: อย่างน้อย 470 มม. (ขั้นเดี่ยว)/ 710 มม. (ขั้นคู่)
- ผสมผล้าน ระบบเปิด-ปิด แบบนุ่มนวล

### Supplied with

Set components complete with wooden screws 4.5 x 50 mm (8 pcs. ) and drilling template (1 pc.)

### ประกอบด้วย

สกรูสำหรับเจาะไม้ขนาด 4.5 x 50 มม. จำนวน (8 ขึ้น) และแผ่นทาบเจาะ (1 ขึ้น)

Inside cabinet depth	Dimension	Silver	White
mm	mm	สีเงิน	สีขาว
ความลึกภายในตู้ มม.	ขนาด มม.		
Inside cabinet width m	in. 562–568 mm/	cabinet width (	600 mm
ความกว้างภายในตู้อย่างน้อย 562-568 มม./ ความกว้างตู้ 600 มม.			00 มม.
300	565x267x380	504.68.913	504.68.613
Inside cabinet width min. 862–868 mm/ cabinet width 900 mm			
ความกว้างภายในตู้อย่างน้อย 862-868 มม./ ความกว้างตู้ 900 มม.			
300	865x267x380	504.68.915	504.68.615
Packing: 1 pc,			

ขนาดบรรจุ: 1 ขึ้น

### iMove Double tray ชุดตู้ติดผนัง iMove แบบชั้นคู่



mm	Silver สีเงิน	White สีขาว	
ขนาด มม.			
Inside cabinet width min. 562–568 mm/ cabinet width 600 mm ความกว้างภายในตู้อย่างน้อย 562-568 มม./ ความกว้างตู้ 600 มม.			
565x267x565	504.68.923	504.68.623	
	ขนาด มม. n. 562–568 mm/ น้อย 562-568 มม./	ขนาด มม. n. 562–568 mm/ cabinet width 6 น้อย 562-568 มม./ ความกว้างตู้ 6	

Packing: 1 pc. ขนาดบรรจุ: 1 ขึ้น



### iMove Pull-down ชุดตู้ติดผนังระบบดึงลงรุ่น iMove







- Material: Steel
- Finish: Anthracite
- Load capacity: 8 kg
- Inside carcase height: Min. 470 mm (single)/710 mm (double)
- วัสดุ: เหล็ก
- สี: สี่แอนทราไซต์
- รับน้ำหนักได้: 8 กก.
- ความสูงภายในตู้: อย่างน้อย 470 มม. (ชั้นเดี่ยว)/ 710 มม. (ชั้นคู่)

#### Supplied with

Set components complete with wooden screws 4.5 x 50 mm (8 pcs.) and drilling template (1 pc.)

### ประกอบด้วย

Inside cabinet depth mm ความลึกภายในตู้ มม.	Dimension mm ขนาด มม.	Cat. No. รหัสสินค้า
Inside cabinet width min. 562–568 mm/ cabinet width 600 mm ความกว้างภายในตู้ อย่างน้อย 562-568 มม./ ความกว้างตู้ 600 มม.		
300	565x267x380	504.68.313
Inside cabinet width min. 862–868 mm/ cabinet width 900 mm ความกว้างภายในตู้ อย่างน้อย 862-868 มม./ ความกว้างตู้ 900 มม.		
300	865x267x380	504.68.315
Packing: 1 pc.	·	

ขนาดบรรจุ: 1 ขึ้น



Inside cabinet depth mm ความลึกภายในตู้ มม.	Dimension mm ขนาด มม.	Cat. No. รหัสสินค้า
Inside cabinet width min. 562–568 mm/ cabinet width 600 mm ความกว้างภายในตู้ อย่างน้อย 562-568 มม./ ความกว้างตู้ 600 มม.		
300	565x267x565	504.68.323
Packing: 1 pc,		,

ขนาดบรรจุ: 1 ขึ้น



### **CLIMBER** Roller shutter

ตู้ติดผนังหน้าบานกระจก CLIMBER



- Material: MFC (Melamine Faced Chipboard) and thougened glass
   4 mm
- Version: With 2 glass shelves 8 mm, e-drive unit and 6 glass slats
- Area of application: For wall unit, with attached hanging brackets and a glass front of climber carcase
- วัสดุ: แผ่นไม้เคลือบเมลามีนสำหรับโครงตู้และกระจกหนา 4 มม.
- รูปแบบ: มาพร้อมกับขั้นวางกระจกขนาด 8 มม. จำนวน 2 แผ่น อุปกรณ์ไฟฟ้าสำหรับควบคุม และแผ่นกระจกสำหรับติดด้านหน้า 6 แผ่น
- ลักษณะการใช้งาน: สำหรับแขวนติดผนัง ยึดกับฉากแขวนสำหรับติดตั้ง มีกระจกปิดหน้าโครงตู้ติดผนัง

#### Supplied with

Set components complete with carcase with e-drive, glass shelves and glass slats

### ประกอบด้วย

ตู้มาพร้อมมอเตอร์ ขั้นวางกระจก และบานเกล็ดกระจก



Inside cabinet depth mm ความลึกภายในตู้ มม.	Dimension mm ขนาด มม.	Cat. No. รหัสสินค้า
900 x 373 x 780	White สีขาว	561.56.718
	Black สีดำ	561.56.318
600 x 373 x 1,130	White สีขาว	561.57.790
	Black สีดำ	561.56.377

Packing: 1 set ขนาดบรรจุ: 1 ชุด

# HÄFELE

1

### Masterpieces - for kitchen enthusiasts ผลงานขึ้นเอกสำหรับครัวที่น่าหลงใหล

The kitchen is the heart of the home provide your customers something special: Intelligent functionality with a sophisticated design. Modern and smart organisation fittings for cabinets - fitting solutions shown on the following pages leave nothing to be desired.

้ห้องครัวคือหัวใจของบ้าน เราได้มอบบางสิ่งที่เป็นพิเศษสำหรับลูกค้าด้วยฟังก์ขันอัจฉริยะตอบรับการออกแบบที่ซับซ้อน ด้วยอุปกรณ์ที่ทันสมัยและชาญฉลาดของเรา เถือเป็นอีกทางเลือกหนึ่งที่เหมาะสมของอุปกรณ์ภายในตู้ โดยไม่ทิ้งสิ่งที่คุณต้องการ



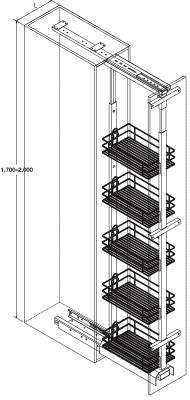
We reserve the right to alter specifications without notice (HTH Design Kitchen Fittings Catalogue 2022). บริษัทฯ ขอสงวนการเปลี่ยนแปลงรายละเอียดโดยมิได้มีการแจ้งล่วงหน้า (HTH อุปกรณ์ภายในห้องครัว 2565).



### Pull-out Pantry - TURIN Series

ชุดตู้สูงบานดึง - รุ่น TURIN





### smuso

#### Load capacity: 100 kg

### • รับน้ำหนักได้: 100 กก.



- Material: Steel
- Finish: Basket bright chrome plated, frame silver metallic powder coated
- Version: Soft closing
- For cabinet depth: 500 mm
- Min. internal cabinet dept: 495 mm
- Basket quantity: 5 baskets
- วัสดุ: เหล็ก
- สี: ตะแกรงสีโครมเงา, เฟรมพ่นสีเงินเมทัลลิค
- รูปแบบ: ระบบปิดแบบนุ่มนวล
- ความลึกของตู้: 500 มม.
  ความลึกภายในของตู้อย่างน้อย: 495 มม.
- จำนวนตะแกรง: 5 ตะแกรง

Height adjustable mm	Cabinet width L mm	Cat. No.
ความสูงที่ปรับได้ มม.	ความกว้างของตู้ L มม.	รหัสสินค้า
1,700-2,000	500	546.43.254

Packing: 1 set ขนาดบรรจุ: 1 ชุด

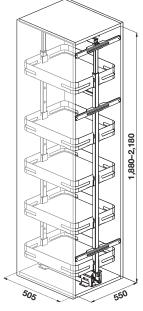
We reserve the right to alter specifications without notice (HTH Design Kitchen Fittings Catalogue 2022). บริษัทฯ ขอสงวนการเปลี่ยนแปลงรายละเอียดโดยมิได้มีการแจ้งล่วงหน้า (HTH อุปกรณ์ภายในห้องครัว 2565).



# **Pull-out larder**

ชุดตู้สูงบานดึง





- Material: Steel
- Finish: Frame Orion grey, wooden base
- Version: Centre mounted, full extension with soft closing device, height adjustable
- Load capacity: 80 kg - 80 kg for cabinet width 300 mm
  - 120 kg for cabinet width 600 mm
- Min. internal carcase depth: 505 mm
- วัสดุ:เหล็ก
- สี: เฟรมสีโอไรออนเกร์, พื้นตะแกรงสีไม้
- รูปแบบ: ติดตั้งที่ตำแหน่งกลางของตู้ รางสองตอนพร้อมระบบปิดแบบนุ่มนวล สามารถปรับ
- รับน้ำหนักได้:
- 80 กก. สำหรับตู้กว้าง 300 มม.
   120 กก. สำหรับตู้กว้าง 600 มม
   ความลึกภายในสำหรับติดตั้ง: อย่างน้อย 505 มม.

#### Supplied with

Set components complete with runner, frame, front strips, front brackets and trays/baskets including damping system soft

#### ประกอบด้วย

ชุดรางสไลด์ เฟรม อุปกรณ์ยึดหน้าบาน และตะแกรงพร้อมอุปกรณ์ชะลอการปิด แบบนุ่มนวล

Cabinet width mm ความกว้างตู้ มม.	Number of trays จำนวนตะแกรง	Basket colour สีตะแกรง	Cat. No. รหัสสินค้า
300	5	Orion grey สีเทา	549.89.580
600		Champagne สีแชมเปญ	549.89.581

Packing: 1 set ขนาดบรรจุ: 1 ชุด

1



### Swing-out pantry

ชุดตู้สูงสวิงบานเปิด



- Material: Steel
- Finish: Frame Orion grey, wooden base
- Version: Internal pull-out unit come automatically to the front
- Load capacity: 80 kg
- Min. internal carcase depth: 470 mm
- วัสดุ:เหล็ก
- สี: เฟรมสีโอไรออนเกร์, พื้นตะแกรงสีไม้
  รูปแบบ: ตะแกรงด้านในจะเคลื่อนที่ตามออกมาเมื่อเปิดบานหน้า
- รับน้ำหนักได้: 80 กก.
- ความลึกภายในสำหรับติดตั้ง: อย่างน้อย 470 มม.

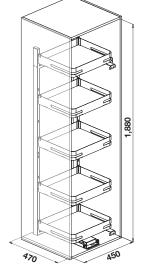
### Supplied with

Set components complete with runner, frame, front strips, front baskets and trays/baskets. Please order soft close device and front bracket for glass (549.98.999, 549.98.587) separately.

### ประกอบด้วย

ขุดรางสไลด์ เฟรม อุปกรณ์ยึดหน้าบาน และตะแกรง กรุณาสั่งอุปกรณ์ชะลอการปิด แบบนุ่มนวลและตัวยึดหน้าบานสำหรับกระจกแยกต่างหาก (549.98.999, 549.98.587)

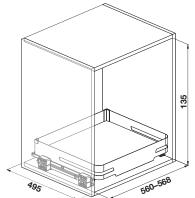
Cabinet width mm	Number of trays	Basket colour	Cat. No.
ความกว้างตู้ มม.	จำนวนตะแกรง	สีตะแกรง	รหัสสินค้า
600	5	Orion grey สีเทา	549.89.582





### Base pantry ชุดตู้เตี้ยดึงบานเปิด





- Material: Steel
- Finish: Frame Orion grey, wooden base
- Version: concealed runner, full extension with soft close
- Load capacity: 30 kg
- Min. internal carcase depth: 495 mm
- วัสดุ:เหล็ก
- สี: เฟรมสีโอไรออนเกร์, พื้นตะแกรงสีไม้

- รูปแบบ: รางสองตอน พร้อมระบบปิดแบบนุ่มนวล
  รับน้ำหนักได้: 30 กก.
  ความลึกภายในสำหรับติดตั้ง: อย่างน้อย 495 มม.

#### Supplied with

Set components complete with runner Include damping system soft and 1 basket

#### ประกอบด้วย

ขุดรางสไลด์ พร้อมอุปกรณ์ชะลอการปิดแบบนุ่มนวลและตะแกรง 1 ชั้น

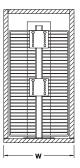
Cabinet width mm	Basket colour	Cat. No.
ความกว้างตู้ มม.	สีตะแกรง	รหัสสินค้า
600	Orion grey สีเทา	540.03.517

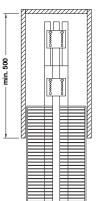


### Pull-out pantry - MILAN Series

ชุดตู้สูงบานดึง - รุ่น MILAN







# Divider

### อุปกรณ์แบ่งกั้นช่อง



### **Order reference** Suitable for baskets of pull-out pantry MILAN series. ข้อแนะนำในการสั่งซื้อ สำหรับตะแกรงขุดตู้สูงบานดึง รุ่น MILAN

## smuso

- Material: Steel frame, steel or stainless steel 304 basket
- Finish: Frame grey, basket steel chrome plated or stainless steel polished
- Load capacity: 70 kg
- Version: Centre mounted, full extension with soft and self closing device
- Height adjustable: 1,790-2,085 mm
- Basket position adjustable
- Min. internal cabinet depth: 500 mm
- วัสดุ: เฟรมเหล็ก ตะแกรงเหล็กหรือสแตนเลสสตีล 304
- สี. เฟรมสีเทา ตะแกรงสีโครมสำหรับเหล็กหรือสีขัดเงาสำหรับสแตนเลสสตีล
- รองรับน้ำหนักได้: 70 กก.
- รูปแบบ: ติดตั้งที่ตำแหน่งกลางของตู้ รางสองตอนพร้อมระบบปิดแบบนุ่มนวล และปิดอัตโนมัติ
- สามารถปรับความสูงได้ระหว่าง 1,790-2,085 มม.
- ตะแกรงสามารถปรั้บย้ายตำแหน่งได้
- ความลึกภายในตู้อย่างน้อย: 500 มม.

#### Supplied with

- 2 runners
- 1 frame
- 1 set front brackets
- 5 baskets with support
- 1 set fixing screws
- 5 dividers

<b>ประกอบด้วย</b> รางสไลด์ เฟรม อุปกรณ์ยึดหน้าบาน ตะแกรงพร้อมตัวยึด	2 ขึ้น 1 ขึ้น 1 ชุด 5 ใบ
ชุดสกรู	1 ขุด
อุปกรณ์แบ่งกัันช่อง	5 ขึ้น

Cabinet width mm สำหรับตู้ ขนาด มม.	Dim. (WxDxH) mm ขนาด (กxลxส) มม.	Steel chrome plated basket ดะแกรง เหล็ก สีโครม	Stainless steel 304 polished basket ตะแกรงสแตนเลส สตีล 304 สีขัดเงา
300	250x485x1,790-2,085	548.93.213	548.93.113
400	350x485x1,790-2,085	548.93.233	548.93.133

Packing: 1 set ขนาดบรรจุ: 1 ชุด

- Material: Stainless steel 304
- Finish: Polished
- Position of dividers adjustable for kitchen stuff, saving it of slipping
- วัสดุ: สแตนเลสสตีล 304
- สี: สี่ขัดเงา
- สามารถปรับตำแหน่งของอุปกรณ์แบ่งกั้นช่องให้เหมาะสมกับขนาดของอุปกรณ์
   ครัว เพื่อไม่ให้เลื่อนไปมา

Cabinet width mm สำหรับตู้ขนาด มม.	Dim. (ØxL) mm ขนาด (Øxย) มม.	Cat. No. รหัสสินค้า
300	5x250	548.93.191
400	5x350	548.93.192
Packing: 1 pc,		,

า นอกเกg. 1 po. ขนาดบรรจุ: 1 ขึ้น

We reserve the right to alter specifications without notice (HTH Design Kitchen Fittings Catalogue 2022). บริษัทฯ ขอสงวนการเปลี่ยนแปลงรายละเอียดโดยมิได้มีการแจ้งล่วงหน้า (HTH อุปกรณ์ภายในห้องครัว 2565).





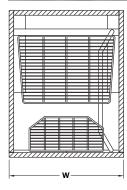
smuso

1

### Swivel pantry - MILAN Series

ชุดตู้สูงสวิงบานเปิด - รุ่น MILAN





	 	77
- min. 530 -		

- Material: Steel frame, steel or stainless steel 304 basket
- Finish: Frame grey, basket steel chrome plated or stainless steel polished
- Load capacity: Door rack 450 mm cabinet: Max. 6 kg, Door rack 600 mm cabinet: Max. 6 kg. Pull-out rack 450 mm cabinet: Max. 30 kg,
- Pull-out rack 600 mm cabinet: Max. 40 kg
- Version: Single extension with ball bearing runners
- Internal basket position adjustable and removable front basket
- Min. internal cabinet depth: 530 mm
- · Left and right rotatable
- วัสดุ: เฟรมเหล็ก ตะแกรงเหล็กหรือสแตนเลสสตีล 304
- สี: เฟรมสีเทา ตะแกรงสีโครมสำหรับเหล็กหรือสีขัดเงาสำหรับสแตนเลสสตีล
- รับน้ำหนักได้:
  - ตะแกรงที่ติดหลังประตูกว้าง 450 มม.: สูงสุด 6 กก. ตะแกรงที่ติดหลังประตูกว้าง 600 มม.: สูงสุด 6 กก. ตะแกรงด้านในตู้กว้าง 450 มม.: สูงสุด 30 กก. ตะแกรงด้านในตู้กว้าง 600 มม.: สูงสุด 40 กก.
- รูปแบบ: รางลูกปื้นแบบตอนเดียว •
- ขุ้ดตะแกรงภายในสามารถปรับย้ายตำแหน่งได้และชุดตะแกรง ห่น้าบานสามารถถอดออกได้
- ความลึกภายในตู้อย่างน้อย: 530 มม. •
- สามารถติดตั้งได้ทั้งซ้ายและขวา

Supplied with	ประกอบด้วย		
1 pair runners	รางสไลด์	1	คู่
1 set frame	เฟรม	1	ปุด
1 set front brackets	อุปกรณ์ยึดหน้าบาน	1	ปุ่ด
12 baskets	ตะแกรง	12	ใบ
1 fixing set	บุคติคตั้ง	1	ปุด

Cabinet width mm สำหรับตู้ ขนาด มม.	Dim. (WxDxH) mm ขนาด (กxลxส) มม.	Steel chrome plated basket ตะแกรง เหล็ก สีโครม	Stainless steel 304 polished basket ตะแกรงสแตนเลส สตีล 304 สีขัดเงา
450	390x500x1,820	548.91.243	549.91.143
600	540x500x1,820	548.91.273	549.91.173
Packing: 1 set			

ขนาดบรรจุ: 1 ชุด

### Order reference

Please order at least 6 pcs. of soft close hinges.

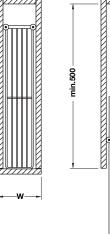
#### ข้อแนะนำในการสั่งซื้อ

กรุณาสั่งซื้อบานพับพร้อมระบบปิดแบบนุ่มนวลแยกต่างหากอย่างน้อย 6 ขึ้น

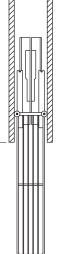


### Narrow front pull-out basket - VENICE Series

ชุดตะแกรงตู้แคบบานดึง - รุ่น VENICE



1.76



- Material: Steel frame, steel or stainless steel 304 basket
- Finish: Frame grey, basket steel chrome plated or stainless steel polished
- Load capacity: 12 kg for 150 mm,15 kg for 200 mm
- Version: Bottom mounted, full extension with soft and self closing device
- Frame adjustable: +20 mm
- Min. internal cabinet depth: 500 mm
- วัสดุ: เฟรมเหล็ก ตะแกรงเหล็กหรือสแตนเลสสตีล 304
- สี: เฟรมสีเทา ตะแกรงสีโครมสำหรับเหล็กหรือสีขัดเงาสำหรับสแตนเลสสตีล
- รองรับน้ำหนักได้: 12 กก. สำหรับขนาด 150 มม. 15 กก. สำหรับขนาด 200 มม.
- รูปแบบ: ติดตั้งด้านล่างของแผงดู้ รางสองตอนพร้อมระบบปิดแบบนุ่มนวล และปิดอัตโนมัติ
- เฟรมสามารถปรับระยะได้ +20 มม.
- ความลึกภายในตู้อย่างน้อย: 500 มม.

#### Supplied with

- 1 set runners with frame
- 1 set of 2-layer baskets
- 1 set brackets
- 4 dividers
- 1 set fixing screws

### ประกอบด้วย: รางสไลด์พร้อมเฟรม 1 ชุด

ตะแกรง 2 ชั้น 1 ชุด

smuso

- อุปกรณ์ยึดหน้าบาน 1 ชุด
- อุปกรณ์แบ่งกั้นช่อง 4 ชิ้น 1 ชุด
- ขุ่ดสกรู

Cabinet width mm สำหรับตู้ ขนาด มม.	Dim. (WxDxH) mm ขนาด (กxลxส) มม.	Steel chrome plated basket ตะแกรง เหล็ก สีโครม	Stainless steel 304 polished basket ตะแกรงสแตนเลส สตีล 304 สีขัดเงา
150	104x490x550	549.34.220	549.34.022
200	155x490x550	549.34.221	549.34.021

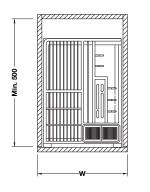


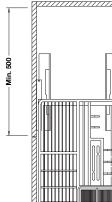
smuso

### **Multi-functional basket - ROME Series**

ชุดตะแกรงอเนกประสงค์บานดึง - รุ่น ROME







- Material: Steel frame, steel or stainless steel 304 basket
- Finish: Frame grey, basket steel chrome plated or stainless steel polished
- Load capacity: 15 kg for 300 mm, 20 kg for 400 mm
- Version: Bottom mounted with soft and self closing device
- Min. internal cabinet depth: 500 mm
- วัสดุ: เฟรมเหล็ก ตะแกรงเหล็กหรือสแตนเลสสตีล 304
- สี: เฟรมสีเทา ตะแกรงสีโครมสำหรับเหล็กหรือสีขัดเงาสำหรับสแตนเลสสตีล
  รองรับน้ำหนักได้: 15 กก. สำหรับขนาด 300 มม. 20 กก. สำหรับขนาด 400 มม.
- รูปแบบ: ติดตั้งด้านล่างของแผงตู้ พร้อมระบบปิดแบบนุ่มนวลและปิดอัตโนมัติ
- ความลึกภายในตู้อย่างน้อย: 500 มม.

Supplied with 1 pair runners 1 frame 1 basket 1 set brackets 1 plastic tray 1 plastic cutlery holder 1 beech knife holder 1 set fixing screws	<b>ประกอบด้วย</b> รางสไลด์ เฟรม ตะแกรง อุปกรณ์ยึดหน้าบาน ถาดพลาสติก ที่ใส่ข้อนพลาสติก ที่ใส่ข้อนพลาสติก ที่ใส่มืดไม้บีช ขดสกร	1 คู่ 1 ขุด 1 ใบ 1 ขุด 1 ขัน 1 ขัน 1 ขด
T Set lixing sciews		I UNI

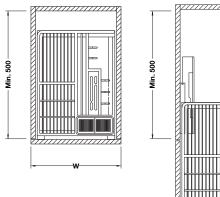
Cabinet width mm สำหรับตู้ขนาด มม.	Dim. (WxDxH) mm ขนาด (กหลหส) มม.	Steel chrome plated basket ตะแกรงเหล็ก สีโครม	Stainless steel 304 polished basket ตะแกรงสแตนเลล สตีล 304 สีขัดเงา
300	240x455x480	549.34.253	549.34.053
400	340x455x480	549.34.255	549.34.055

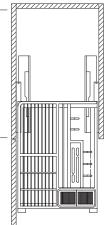


### Pull-out multi-functional basket - ROME Series

ชุดตะแกรงอเนกประสงค์บานเปิด - รุ่น ROME







- Material: Steel frame, steel or stainless steel 304 basket
- Finish: Frame grey, basket steel chrome plated or stainless steel polished

smuso

- Load capacity: 15 kg for 300 mm, 20 kg for 400 mm
- Version: Bottom mounted with soft and self closing device
- Min. internal cabinet depth: 500 mm
- วัสดุ: เฟรมเหล็ก ตะแกรงเหล็กหรือสแตนเลสสตีล 304
- สี: เฟรมูสีเทา ตะแกรงสีโครมสำหรับเหล็กหรือสีขัดเงาสำหรับสแตนเลสสตีล
- รองรับน้ำหนักได้: 15 กก. สำหรับขนาด 300 มม. 20 กก. สำหรับขนาด 400 มม.
- รูปแบบ: ติดตั้งด้านล่างของแผงตู้ พร้อมระบบปิดแบบนุ่มนวลและปิดอัตโนมัติ
- ความลึกภายในตู้อย่างน้อย: 500 มม.

Supplied with	ประกอบด้วย		
1 pair runners	รางสไลด์	1	คู่
1 frame	เฟรม	1	ปุด
1 basket	ตะแกรง	1	ใบ
1 plastic tray	ถาดพลาสติก	1	ใบ
1 plastic cutlery holder	ที่ใส่ข้อนพลาสติก	1	ขึ้น
1 beech knife holder	ที่ใส่มีดไม้บีช	1	ขึ้น
1 set fixing screws	ขุดสกรู	1	ปุด

mm	net width บตู้ขนาด	Dim. (WxDxH) mm ขนาด (กxลxส) มม.	Steel chrome plated basket ดะแกรงเหล็ก สีโครม	Stainless steel 304 polished basket ดะแกรงสแตนเลส สตีล 304 สีขัดเงา
300		237x465x460	549.34.293	549.34.093
400		337x465x460	549.34.295	549.34.095

Packing: 1 set ขนาดบรรจุ: 1 ชุด

### Order reference

Please order hinges separately.

### ข้อแนะนำในการสั่งซื้อ

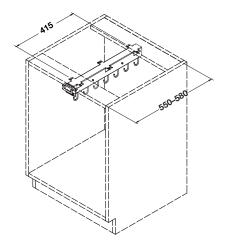
กรุณาสั่งซื้อบานพับแยกต่างหาก



### Pan hanger - VERONA Series

รางแขวนกระทะ - รุ่น VERONA





- Material: Steel
- Finish: Dark grey
- Load capacity: 30 kg
- Version: Ball bearing runners for screw fixing beneath top panel cabinet
- Min. internal cabinet depth: 550–580 mm
- Number of hooks: 6 hooks
- วัสดุ: เหล็ก
  สี: สีเทาูเข้ม
- รองรับน้ำหนักได้: 30 กก.
- รูปแบบ: รางลูกปืนแบบสองตอนสำหรับติดตั้งแบบยึดด้านใต้แผงบนตู้
  ความลึกภายในตู้อย่างน้อย: 550-580 มม.
  จำนวนขอแขวน: 6 ขอแขวน

Installation length mm	Dim. (WxDxH) mm	Cat. No.
ความยาวในการติดตั้ง มม.	ขนาด (กxลxส) มม.	รหัสสินค้า
415	84x521x111	549.36.500

Packing: 1 set ขนาดบรรจุ: 1 ชุด

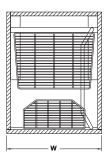
1.79



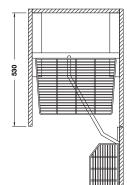
### Swivel pantry - VERONA Series

ชุดตู้สวิงบานเปิด - รุ่น VERONA





1.80



- Material: Steel frame, basket made of steel or stainless steal 304
- Finish: Frame grey, steel basket chrome plated, stainless steel basket polished
- Load capacity: 30 kg
- Version: Internal basket position adjustable, removable front basket
- Type of pull-out: Single extension with ball bearing runners •
- Min. internal cabinet depth: 530 mm
- วัสดุ: เฟรมเหล็ก ตะแกรงเหล็กหรือสแตนเลสสตีล 304
- สี: เฟรมสีเทา, ตะแกรงสีโครมสำหรับเหล็กหรือสีขัดเงาสำหรับสแตนเลส รองรับน้ำหนักได้: 30 กก.
- รูปแบบ: ชุดตะแกรงภายในสามารถปรับย้ายตำแหน่งได้และชุดตะแกรงหน้าบาน สามารถถอดออกได้
- ลักษณะการดึง: รางลูกปืนแบบตอนเดียว
  ความลึกภายในตู้อย่างน้อย: 530 มม.

#### Supplied with 4 baskets

- 1 pair runners
- 1 frame
- 1 pair runner cover
- 1 set fixing screws front brackets

drilling pattern

ประกอบด้วย ตะแกรง 4 ใบ รางลิ้นชัก า คู่ า ขึ้น เฟรม ฝาครอบรางลิ้นชัก า คู่ ขุดสกรู 1 ชุด อุ่ปกรณ์ยึดหน้าบาน ้แผ่นทาบเจาะ

Cabinet width mm สำหรับตู้ขนาด มม.	Frame Dim. (WxDxH) mm ขนาดโครง (กxลxส) มม.	Steel chrome plated basket ตะแกรงเหล็ก สีโครม	Stainless steel 304 polished basket ตะแกรงสแตนเลส สตีล 304 สีขัดเงา
450	390x500x580	548.91.240	549.91.140
600	540x500x580	548.91.270	549.91.170
Packing: 1 set			

า นอกเกิญ. 1 361 ขนาดบรรจุ: 1 ชุด

#### Order reference

Please order 4 hinges separately.

### ข้อแนะนำในการสั่งซื้อ

กรุณาสั่งซื้อบานพับจำนวน 4 ชุด แยกต่างหาก



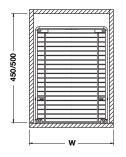
smuso

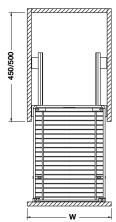
1

### Front pull-out basket - VERONA Series

ชุดตะแกรง บานดึง - รุ่น VERONA







• Material: Steel or stainless steel 304

- Finish: Steel chrome plated, stainless steel polished
- Load capacity: 30 kg
- Version: Runners and basket for front panel fixing
- Type of pull-out: Full extension with self and soft closing
- Min. internal cabinet depth: 450 mm (400 mm runners) or 500 mm (450 mm runners).
- Side panel thickness: 16 or 19 mm
- วัสดุ: เหล็กหรือสแตนเลสสตีล 304
- สี: เหล็กส์โครม สแตนเลสสตีลสีขัดเงา
- รองรับน้ำหนักได้: 30 กก.
- รูปแบบ: รางและตะแกรงสำหรับติดตั้งแบบยึดหน้าบาน
- ลั๊กษณะการดึง: รางสองตอน พร้อมระบบปิดอัตโนมัติและระบบปิดแบบนุ่มนวล
- ความลึกภายในตู้อย่างน้อย: 450 มม. (สำหรับความยาวราง 400 มม.)
- หรือ 500 มม. (ส้ำหรับความยาวราง 450 มม.) ความหนาของแผงข้าง: 16 หรือ 19 มม.

Supplied with	ประกอบด้วย
1 basket	ตะแกรง
1 pair runners	รางลิ้นชัก
	9

pair runner supports	พลาสติกหนุนราง
	1 A V

- 1 pair runner covers ฝ
- 1 set fixing screws

1

ตะแกรง	1	ใบ
รางลิ้นชัก	1	คู่
พลาสติกหนุนราง	1	คู่
ฝาครอบรางลิ้นชัก	1	คู่
ขุดสกรู	1	ปุด

Front pull-out baske ตะแกรงบานดึงสำหรับ	et for 450 mm runner มราง 450 มม.			
Cabinet width mm สำหรับตู้ขนาด มม.	Basket Dim. (WxDxH) mm ขนาดตะแกรง	Steel chrome plated basket	Stainless steel 304 polished basket	
	(กxลxส) มม.	ตะแกรงเหล็ก สีโครม	ตะแกรงสแตนเลส สตีล 304 สีขัดเงา	
400	337x465x148	549.03.241	549.03.141	
450	387x465x148	549.03.242	549.03.142	
500	437x465x148	549.03.243	549.03.143	
600	537x465x148	549.03.244	549.03.144	
800	737x465x148	549.03.245	549.03.145	
900	837x465x148	549.03.246	549.03.146	
Packing: 1 set				

ขนาดบรรจุ: 1 ชุด

#### Order reference

Please order plate organizing pole (540.04.238) separately, if necessary. For concrete cabinet, please order frame separately, page 1.93

### ข้อแนะนำในการสั่งซื้อ

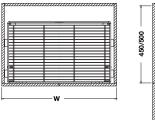
สามารถสั่งซื้ออุปกรณ์กั้นภาชนะสำหรับชุดตะแกรงรหัส (540.04.238) แยกต่างหากได้ ้สำหรับครัวปูน กรุณาสั่งซื้อเฟรมแยกต่าง่หาก, หน้า 1.93

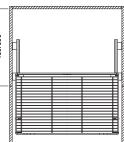


### Pull-out basket - VERONA Series

ชุดตะแกรง บานเปิด - รุ่น VERONA







- Material: Steel or stainless steel 304
- Finish: Steel chrome plated, stainless steel polished
- Load capacity: 30 kg
- Version: Runners and basket for internal pull-out behind hinged door
- Type of pull-out: Full extension with self and soft closing
- Min. internal cabinet depth: 450 mm (400 mm runners) or 500 mm (450 mm runners)
- Side panel thickness: 16 or 19 mm
- วัสดุ: เหล็กหรือสแตนเลสสตีล 304
- สี: เหล็กสีโครม สแตนเลสสตีลสีขัดเงา
- รองรับน้ำหนักได้: 30 กก.
- รูปแบบ: รางและตะแกรงสำหรับติดตั้งหลังบานพับ
- ล้ักษณะการดึง: รางสองตอน พร้อมระบบปิดอัตโนมัติและระบบปิดแบบนุ่มนวล
- ความลึกภายในตู้อย่างน้อย: 450 มม. (สำหรับความยาวราง 400 มม.) หรื่อ 500 มม. (สำหรับความยาวราง 450 มม.)
- ความหนาของแผงข้าง: 16 หรือ 19 มม.

#### Supplied with

- 1 basket
- 1 pair runners
- 1 pair runner supports
- 1 pair runner covers
- 1 set fixing screws

ประกอบด้วย		
ตะแกรง	1	ใบ
รางลิ้นชัก	1	คู่
พลาสติกหนุนุราง	1	คู่
ฝาครอบรางลิ้นชัก	1	คู่
ขุดสกรู	1	ปุด

Pull-out basket for 450 mm runner ตะแกรงบานเปิดสำหรับราง 450 มม.					
Cabinet width mm สำหรับตู้ขนาด มม.	(WxDxH) mm	Steel chrome plated basket ดะแกรงเหล็ก สีโครม	Stainless steel 304 polished basket ตะแกรงสแตนเลส สตีล 304 สีขัดเงา		
400	315x465x148	549.03.231	549.03.131		
450	365x465x148	549.03.232	549.03.132		
500	415x465x148	549.03.233	549.03.133		
600	515x465x148	549.03.234	549.03.134		
800	715x465x148	549.03.235	549.03.135		
900	815x465x148	549.03.236	549.03.136		

Packing: 1 set ขนาดบรรจุ: 1 ชุด

#### Order reference

Please order plate organizing pole (540.04.238) separately, if necessary. For concrete cabinet, please order frame separately, page 1.93

### ข้อแนะนำในการสั่งซื้อ

สามารถสั่งซื้ออุปกรณ์กั้นภาชนะสำหรับขุดตะแกรงรหัส (540.04.238) แยกต่างหากได้ สำหรับครัวปูน กรุณาสั่งซื้อเฟรมแยกต่างหาก, หน้า 1.93



1

### Plate organizing pole - VERONA Series

อุปกรณ์กั้นภาชนะ - รุ่น VERONA



- Material: Steel
- Finish: Chrome plated
- Feature: Position of poles are adjustable to dish or pot sizes, safing them of slipping
- วัสดุ: เหล็ก
- สี: สี่โครมเงา
- คุณสมบัติ: สามารถปรับตำแหน่งของเสากับตะแกรงให้เหมาะสมกับ ขนาดของภาชนะและล็อกภาชนะไม่ให้เลื่อนไปมา

Dim. (ØxH) mm	Cat. No.
ขนาด (Øxส) มม.	รหัสสินค้า
26x130	540.04.238

Packing: 1 pc. ขนาดบรรจุ: 1 ขึ้น

#### Order reference

Suitable for Front pull-out basket and Pull-out basket - VERONA series.

### ข้อแนะนำในการสั่งซื้อ

สำหรับชุดตะแกรงบานดึงและชุดตะแกรงบานเปิดรุ่น VERONA



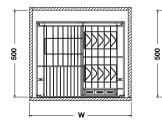


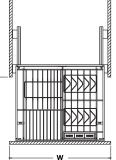
### Front pull-out dish basket - VERONA Series

ชุดตะแก<sup>้</sup>รงคว่ำจาน บานดึง - รุ่น VERONA

### smuso







- Material: Stainless steel 304
- Finish: Polished
- Load capacity: 30 kg
- Version: Runners and basket for front panel fixing
- Type of pull-out: Full extension with self and soft closing
- Nominal length: 450 mm
- Min. internal cabinet depth: 500 mm
- Side panel thickness: 16 or 19 mm
- วัสดุ: สแตนเลสสตีล 304
- สี: สี่ขัดเงา
- รองรับน้ำหนักได้: 30 กก.
- รูปแบบ: รางและตะแกรงสำหรับติดตั้งแบบยึดหน้าบาน
- ลักษณะการดิ่ง: รางสองตอน พร้อมระบบปิดอัตโนมัติและระบบปิดแบบนุ่มนวล
- ความยาวราง: 450 มม.
- ความลึกภายในตู้อย่างน้อย: 500 มม.
- ความหนาของแผ<sup>้</sup>งข้าง: 16 หรือ 19 มม.

#### ประกอบด้วย Supplied with 1 basket ตะแกรง า ใบ รางลิ้นชัก 1 คู่ 1 ชิ้น 1 pair runners ถาดรองน้ำ 1 drip-off tray 1 cutlery holder ถาดใส่ข้อนส้อม า ชิ้น 1 pair runner covers ฝาครอบรางลิ้นชัก 1 คู่ 1 set fixing screws ชุดสกร 1 ชุด

Front pull-out dish basket for 450 mm runner ตะแกรงคว่ำจาน บานดึงสำหรับราง 450 มม.				
Cabinet width mm สำหรับตู้ขนาด มม.	Cat. No. รหัสสินค้า			
600	537x465x195	549.03.154		
800	737x465x195	549.03.155		
900	837x465x195	549.03.156		
Packing: 1 set				

Packing: 1 set ขนาดบรรจุ: 1 ชุด

#### Order reference

For concrete cabinet, please order frame separately, page 1.93

### ข้อแนะนำในการสั่งซื้อ

สำหรับครัวปูน กรุณาสั่งซื้อเฟรมแยกต่างหาก, หน้า 1.93



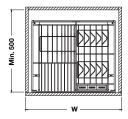
smuso

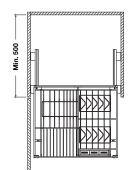
1

### Pull-out dish basket - VERONA Series

ชุดตะแกรงคว่ำจาน บานเปิด - รุ่น VERONA







- Material: Stainless steel 304
- Finish: Polished
- Load capacity: 30 kg
- Version: Runners and basket for internal pull-out behind hinged door
- Type of pull-out: Full extension with self and soft closing
- Nominal length: 450 mm
- Min. internal cabinet depth: 500 mm
- Side panel thickness: 16 or 19 mm
- วัสดุ: สแตนเลสสตีล 304
- สี: สี่ขัดเงา
- รองรับน้ำหนักได้: 30 กก.
- รูปแบบ: รางและตะแกรงสำหรับติดตั้งหลังบานพับ
- ล้ักษณะการดึง: รางสองตอน พร้อมระบบปิดอัตโนมัติและระบบปิดแบบนุ่มนวล

ประกอบด้วย

- ความยาวราง: 450 มม.
- ความลึกภายในตู้อย่างน้อย: 500 มม.ความหนาของแผงข้าง: 16 หรือ 19 มม.

#### Supplied with

1 basket	ตะแกรง	1	ใบ
1 pair runners	รางลิ้นชัก	1	คู่
1 drip-off tray	ถาดรองน้ำ	1	ขึ้น
1 cutlery holder	ถาดใส่ข้อนส้อม	1	ขึ้น
1 pair runner covers	ฝาครอบรางลิ้นชัก	1	ด่
1 set fixing screws	ชุดสกรู	1	ขุด

Pull-out dish basket for 450 mm runner ตะแกรงคว่ำจาน บานเปิดสำหรับราง 450 มม.			
Cabinet width mm สำหรับตู้ขนาด มม.	Basket Dim. (WxDxH) mm ขนาดตะแกรง (กxลxส) มม.	Cat. No. รหัสสินค้า	
600	510x473x148	549.03.254	
800	710x473x148	549.03.255	
900	810x473x148	549.03.256	
Packing: 1 set			

ขนาดบรรจุ: 1 ชุด

#### Order reference

Please order hinges separately. For concrete cabinet, please order frame separately, page 1.93

ข้อแนะนำในการสั่งซื้อ

### กรุณาสั่งซื้อบานพับแยกต่างหาก

สำหรับครัวปูน กรุณาสั่งซื้อเฟรมแยกต่างหาก, หน้า 1.93

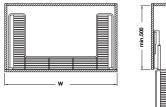


### Front pull-out under sink basket - RAVENNA Series

ชุดตะแกรงใต้อ่างล้างจานบานดึง - รุ่น RAVENNA

### smuso





1.86

mh.500	

- Material: Stainless steel 304
- Finish: Polished
- Load capacity: 30 kg
- Version: Runners and basket for front panel pull-out
- Type of pull-out: Full extension with soft and self closing device
- Min. internal cabinet depth: 500 mm
- Side panel thickness: 16 or 19 mm
- วัสดุ: สแตนเลสสตีล 304
- สี: สี่ขัดเงา
- รองรับน้ำหนักได้: 30 กก.
- รูปแบบ: รางและตะแกรงสำหรับติดตั้งแบบยึดหน้าบาน
- ล้ักษณะการดึง: รางสองตอนพร้อมระบบปิดแบบนุ่มนวลและปิดอัตโนมัติ
- ความลึกภายในตู้อย่างน้อย: 500 มม.
- ความหนาของแผ่งข้าง: 16 หรือ 19 มม.

Supplied with	ประกอบด้วย	
1 basket	ตะแกรง	า ใบ
1 pair runners	รางลิ้นชัก	า คู่
1 pair runner supports	พลาสติกหนุนูราง	า คู่
1 pair runner covers	ฝาครอบรางลิ้นชัก	า คู่
1 set fixing screws	ขุดสกรู	1 บุด

Cabinet width mm สำหรับตู้ขนาด มม.	Basket Dim. (WxDxH) mm ขนาดตะแกรง (กxลxส) มม.	Cat. No. รหัสสินค้า
900	840x455x135	549.03.166
1,000	940x455x135	549.03.167
Packing: 1 set		

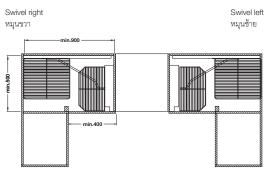
# HAFELE

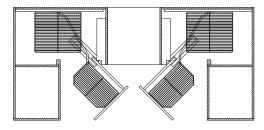
smuso

### Front pull-out corner basket - FLORENCE Series

ชุดตะแกรงเข้ามุมบานดึง - รุ่น FLORENCE







### • Material: Steel frame, steel or stainless steel 304 basket

- Finish: Frame grey, basket steel chrome plated or stainless steel polished
- Load capacity: Front pull-out 13 kg, corner pull-out 17 kg
- Version: Suitable for 900-1,000 mm cabinet width, with soft and self closing device
- Min. internal cabinet depth: 500 mm
- Min. internal cabinet height: 580 mm
- Min. door width: 400 mm
- วัสดุ: เฟรมเหล็ก ตะแกรงเหล็กหรือสแตนเลสสตีล 304
- สี: เฟรมสีเทา ตะแกรงสีโครมสำหรับเหล็กหรือสีขัดเงาสำหรับสแตนเลสสตีล
- รองรับน้ำหนักได้:ด้านหน้า 13 กก. ด้านหลัง 17 กก.
- รูปแบบ: เหมาะสำหรับตู้กว้าง 900-1,000 มม. พร้อมระบบปิดแบบนุ่มนวล และปิดอัตโนมัติ
- ความลึกภายในตู้อย่างน้อย: 500 มม.
- ความสูงภายในตู้อย่างน้อย: 580 มม.
- ความก<sup>้</sup>ว้างหน้าบ<sup>้</sup>านอย่างน้อย: 400 มม.

#### Supplied with

- 1 set runners with frame
- 4 baskets

1 set fixing screws

Version รูปแบบ	Dim. (WxDxH) mm ขนาด (กxลxส) มม.	Steel chrome plated basket ตะแกรง เหล็ก สีโครม	Stainless steel 304 polished basket ตะแกรงสแตนเลส สตีล 304 สีขัดเงา
Swivel right หมุนขวา	860x520x560	548.21.202	548.21.002
Swivel left	860x520x560	548.21.212	548.21.012

ประกอบด้วย

ตะแกรง 4 ใบ

ชุดสกรู 1 ชุด

ชุดรางสไลด์พร้อมโครง 1 ชุด

หมุนซ้าย Packing: 1 set

ขนาดบรรจุ: 1 ชุด



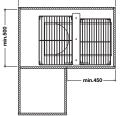
### **Pull-out corner basket - FLORENCE Series**

ชุดตะแกรงเข้ามุมบานเปิด - รุ่น FLORENCE



Step 1

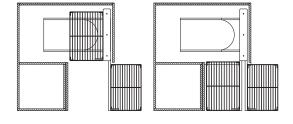




Step 3

1.88





- smuso
- Material: Steel frame, steel or stainless steel 304 basket
- Finish: Frame grey, basket steel chrome plated or stainless steel polished
- Load capacity: Front pull-out 15 kg, corner pull-out 15 kg
- Version: Suitable for 900-1,000 mm cabinet width, with soft and self closing device
- · Left and right rotatable
- Min. internal cabinet depth: 500 mm
- Min. internal cabinet height: 590 mm
- Min. door width: 450 mm
- วัสดุ: เฟรมเหล็ก ตะแกรงเหล็กหรือสแตนเลสสตีล 304
- สี: เฟรมสีเทา ตะแกรงสีโครมสำหรับเหล็กหรือสีขัดเงาสำหรับสแตนเลสสตีล
- รองรับน้ำหนักได้:ด้านหน้า 15 กก. ด้านหลัง 15 กก.
- รูปแบบ: เหมาะสำหรับตู้กว้าง 900-1,000 มม. พร้อมระบบปิดแบบนุ่มนวล และปิดอัตโนมัติ
- สามารถติดตั้งได้ทั้งช้ายและขวา
- ความลึกภายในตู้อย่างน้อย: 500 มม.
- ความสูงภายในตู้อย่างน้อย: 590 มม.
- ความก<sup>2</sup>้างหน้าบ<sup>1</sup>านอย่างน้อย: 450 มม.

### Supplied with

Supplied with	ประกอบด้วย	
1 set runners with frame	ขุดรางสไลด์พร้อมเฟรม	1 บุด
4 baskets	ตะแกรง	4 ใบ
1 set fixing screws	ชุดสกรู	1 บุด

Dim. (WxDxH) mm ขนาด (กหลหส) มม.	Steel chrome basket plated ตะแกรงเหล็ก สีโครม	Stainless steel 304 basket polished ตะแกรงสแตนเลส สตีล 304 สีขัดเงา
670x470x575	548.22.203	548.22.103
Packing: 1 set		

ขนาดบรรจุ: 1 ชุด

### Order reference

Please order blind corner soft close hinges separately.

### ข้อแนะนำในการสั่งซื้อ

กรุณาสั่งซื้อบานพับแบบติดตั้งเข้ามุมพร้อมระบบปิดแบบนุ่มนวลแยกต่างหาก

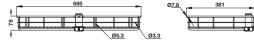


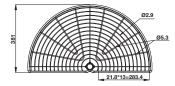
1

### 180° Revolving basket - FLORENCE Series

ชุดตะแกรงครึ่งวงกลมเข้ามุม 180° - รุ่น FLORENCE







- Material: Steel pole, steel or stainless steel 304 baskets
- Finish: Pole chrome plated, steel baskets chrome plated or stainless steel baskets polished
- Load capacity: 8 kg/layer
- Basket position adjustable
- Version: Suitable for min. 800 mm cabinet width
- Min. internal cabinet depth: 450 mm
- Min. internal cabinet width: 750 mm
- Internal cabinet height: 2 layers 595-895 mm, 4 layers 1,300-1,500 mm
- Min. door width: 450 mm
- วัสดุ: เสายึดเหล็ก ตะแกรงเหล็กหรือสแตนเลสสตีล 304
- สี: เล่ายุ้ดสีโครม ตะแกรงสีโครมสำหรับเหล็กหรือสีขัดเงาสำหรับสแตนเลสสตีล
- รองรับน้ำหนักได้: 8 กก./ชั้น
- ตะแกรงสามารถปรับเปลี่ยนตำแหน่งได้
- รูปแบบ: สำหรับตู้ขนาด อย่างน้อย 800 มม.
- ความลึกภายในตู้อย่างน้อย: 450 มม.
- ความกว้างภายในตู้อย่างน้อย: 750 มม.
- ความสูงภายในตู้: 595-895 มม. สำหรับ 2 ขั้น, 1,300-1,500 มม. สำหรับ 4 ขั้น
- ความก<sup>2</sup>้วางหน้าบ<sup>1</sup>านอย่างน้อย: 450 มม.

#### Supplied with

- 2 or 4 baskets
- 1 basket pole
- 1 front adapter for 2 layers or 2 adapters for 4 layers
- 1 set of fixing material

#### ประกอบด้วย:

- 2 หรือ 4 ตะแกรง
- เสายิด 1 เสา

ตัวเกี่ยวหน้าบาน 1 ขึ้น สำหรับ 2 ขั้น หรือ ตัวเกี่ยวหน้าบาน 2 ขิ้น สำหรับ 4 ขั้น ขุดติดตั้ง 1 ขุด

Version รูปแบบ	Dim. (WxDxH) mm ขนาด (กxลxส) มม.	Steel chrome basket plated ตะแกรงเหล็ก สีโครม	Stainless steel 304 basket polished ตะแกรงสแตนเลส สตีล 304 สีขัดเงา
2 Layers ตะแกรง 2 ขั้น	695x381x595–895	548.24.201	548.24.101
4 Layers ตะแกรง 4 ขั้น	695x381x1, 300–1,500	548.24.212	548.24.112
Packing: 1 set			

ขนาดบรรจุ: 1 ชุด

#### Order reference

Please order blind corner soft close hinge separately.

#### ข้อแนะนำในการสั่งซื้อ

กรุณาสั่งบานพับแบบติดตั้งเข้ามุมพร้อมระบบปิดแบบนุ่มนวลแยกต่างหาก

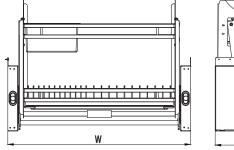
We reserve the right to alter specifications without notice (HTH Design Kitchen Fittings Catalogue 2022). บริษัทฯ ขอสงวนการเปลี่ยนแปลงรายละเอียดโดยมิได้มีการแจ้งล่วงหน้า (HTH อุปกรณ์ภายในห้องครัว 2565).

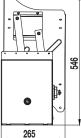


### Pull-down basket

ชุดตู้ติดผนังระบบดึงลง







• Material: Steel frame, stainless steel 304 basket

smuso

- Finish: Frame light grey, basket polished
- Load capacity: 6 kg per shelf
- 3 levels of weight adjustment
- Min. internal cabinet height: 700 mm
- Min. internal cabinet depth: 290 mm
- วัสดุ: เฟรมเหล็ก, ตะแกรงสแตนเลสสตีล 304
- สี: เฟรมสีเทาอ่อน, ตะแกรงสีสแตนเลสขัดเงา
- รับน้ำหนักได้: 6 กก.ต่อขั้น
  ปรับการรับน้ำหนักได้ 3 ระดับ
- ความสูงภายในตู้อย่างน้อย: 700 มม.
- ความลึ๊กภายในตู้อย่างน้อย: 290 มม.

#### Supplied with

Set components complete with 1 set pull down frame with soft close mechanism, 2 baskets, 1 set fixing screws

### ประกอบด้วย

ขุดเฟรมระบบดึงลง พร้อมระบบปิดแบบนุ่มนวล 1 ขุด, ตะแกรง 2 ขึ้น, ขุ่ดสกรูสำหรับติดตั้ง 1 ขุด

Cabinet width mm	Dim. (WxDxH) mm	Cat. No.
ความกว้างตู้ มม.	ขนาด (กxลxส) มม.	รหัสสินค้า
600	563X265x546	504.71.143
800	763X265x546	504.71.146
900	863X265x546	504.71.145
Declara 1 est		



1

### Wire storage basket

### ชุดตะแกรงเก็บของ



Pull-out storage basket ชุดตะแกรงเก็บของบานเปิด



- Material: Stainless steel basket, Steel runner
- วัสดุ: ตะแกรงสแตนเลสสตีล, รางสไลด์เหล็ก

Carcase width mm	Basket (W x D x H) mm	Cat. No.
ความกว้างของตู้ มม.	ตะแกรง (W x D x H) มม.	รหัสสินค้า
400	310 x 450 x 460	540.04.203
Packing: 1 set		

ขนาดบรรจุ: 1 ชุด

### Front pull-out storage basket ชุดตะแกรงเก็บของบานดึง



- Material: Stainless steel basket, Steel runner
- วัสดุ: ตะแกรงสแตนเลส, รางสไลด์เหล็ก

Carcase width mm	Basket (W x D x H) mm	Cat. No.
ความกว้างของตู้ มม.	ตะแกรง (W x D x H) มม.	รหัสสินค้า
400	310 x 450 x 480	540.04.213

ขนาดบรรจุ: 1 ชุด

- Area of application: For installation inside of cabinet
- Load capacity: 30 kg
- Type of pull out: Full extension
- Installation: Side fixing to side panel and hook in basket to side
- Supplied with: 1 Pair of runner, 1 Pc basket
- ลักษณะการใช้งาน: สำหรับการติดตั้งด้านในตู้
- รับน้ำหนักได้: 30 กก.
- ลักษณะการดึงออก: รางสองตอน
- การติดตั้ง: ติดตั้งด้านข้างที่แผงข้างและเกี่ยวตะแกรงที่ด้านข้าง
- ประกอบด้วย: ราง 1 คู่, ตะแกรง 1 ขึ้น

### Pull-out dishes basket

ชุดตะแกรงเก็บภาชนะ บานเปิด





- Material: Steel basket, chrome plated
- วัสดุ: ตะแกรงเหล็ก สีโครม

Carcase width mm	Basket (W x D x H) mm	Cat. No.
ความกว้างของตู้ มม.	ตะแกรง (W x D x H) มม.	รหัสสินค้า
800	450 x 695 x 135	540.04.228
900	450 x 800 x 135	540.04.229
Dealring, 1 act		



## Front pull-out

ชุดตะแกรงบานดึง



- Material: Steel
- Finish: Chrome plated
- Load capacity: 30 kg
- Installation depth: 500 mm
- Version: Runners and baskets for front panel installation
- Type of pull out: Full extension with self closing
- วัสดุ: เหล็ก
- สี: สี่โครมเงา
- รับน้ำหนักได้: 30 กก.
- ความลึกในการติดตั้ง: 500 มม.
- รูปแบบ: รางและตะแกรง สำหรับการติดตั้งที่แผงหน้า
- ลักษณะการดึงออก: รางสองตอน พร้อมระบบปิดอัตโนมัติ

#### Supplied with

Set components complete with runner front panel connector and basket

#### ประกอบด้วย

รางสไลด์พร้อมตัวยึดหน้าบาน และตะแกรง 1 ชิ้น

Carcase width mm ความกว้างของตู้ มม.	Basket (W x D x H) mm ตะแกรง (W x D x H) มม.	Cat. No. รหัสสินค้า
400	300 x 480 x 120	541.80.240
450	350 x 480 x 120	541.80.245
500	400 x 480 x 120	541.80.250
600	500 x 480 x 120	541.80.260
 Packing: 1 set	500 x 480 x 120	541.80.260

Packing: Tset ขนาดบรรจุ: 1 ชุด

### Pull-out

### ชุดตะแกรงบานเปิด



- Material: Steel
- Finish: Chrome plated
- Load capacity: 30 kg
- Installation depth: 500 mm
- Version: Runners and baskets for installation behind hinged door
- Type of pull out: Full extension with self closing
- วัสดุ: เหล็ก
- สี: สี่โครมเงา
- รับน้ำหนักได้: 30 กก.
- ความลึกในการติดตั้ง: 500 มม.
- รูปแบบ: รางและตะแกรง สำหรับการติดตั้งหลังบานพับ
- ล้ักษณะการดึงออก: รางสองตอน พร้อมระบบปิดอัตโนมัติ

#### Supplied with

Set components complete with runner and basket

**ประกอบด้วย** รางสไลด์และตะแกรง 1 ขึ้น

Carcase width mm ความกว้างของตู้ มม.	Basket (W x D x H) mm ตะแกรง (W x D x H) มม.	Cat. No. รหัสสินค้า
400	300 x 475 x 120	541.80.140
450	350 x 475 x 120	541.80.145
500	400 x 475 x 120	541.80.150
600	500 x 475 x 120	541.80.160
800	700 x 475 x 120	541.80.180

Packing: 1 set ขนาดบรรจุ: 1 ชุด

1



### Wire basket frame for concrete cabinets - Etercnoc

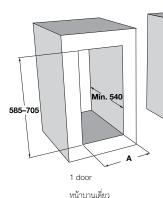
เฟรมติดตั้งตะแกรงสำหรับครัวปูน - Etercnoc

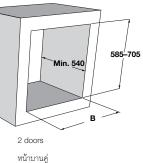






Internal cabinet dimension ระยะภายในตู้





### Accessories

อุปกรณ์เสริม



540.04.238 plate organizing pole separates for better arrangement. 540.04.238 อุปกรณ์กั้นภาชนะแยกต่างหาก เพื่อให้การใช้งานมีประสิทธิภาพมากขึ้น

### • Easy installation, drill hole is not required

- Height adjustable
- Baskets made of stainless steel 304
- Integrated soft closing mechanism
- ติดตั้งง่าย ไม่ต้องเจาะรู
- ปรับระดับความสูงได้
- ตะแกรงสแตนเลลสตีล 304
- มาพร้อมระบบปิดอัตโนมัติแบบนุ่มนวล
- Material: Steel frame, stainless steel 304 baskets
- Finish: Frame white powder coated, baskets stainless steel polished
- Min. internal cabinet depth: 540 mm
- Internal cabinet height: 585–705 mm
- วัสดุ: เฟรมเหล็ก, ตะแกรงสแตนเลสสตีล 304
- สี: เฟรมสีขาว, ตะแกรงสีสแตนเลสขัดเงา
- ความลึกภายในของตู้อย่างน้อย: 540 มม.
- ความสูงภายในของตู้: 585-705 มม.

#### Supplied with

1 set frame

- 2 sets pull-out baskets incl. runner,
- 1 set fixing screws

#### ประกอบด้วย

เฟรม		ชุด	
ชุดตะแกรงดึงแบบเปิดหน้าบาน	2	ปุด	รวมราง
ขุดสกรู	1	ปุด	

Min. internal cabinet width mm (A) ความกว้างภายในตู้ อย่างน้อย มม. (A)	Cat. No. รหัสสินค้า
400	549.03.130
450	549.03.172
500	549.03.173
600	549.03.174
Packing: 1 set	

ขนาดบรรจุ: 1 ชุด

Min. internal cabinet width mm (B) ความกว้างภายในตู้ อย่างน้อย มม. (B)	Cat. No. รหัสสินค้า
760	549.03.139
810	549.03.175
910	549.03.176
Packing: 1 set	·

ขนาดบรรจุ: 1 ชุด

smuso

1