
Sliding and Folding Door Fittings

อุปกรณ์บานเลื่อนและบานเฟื้ยม











Contents



Sliding and Folding Door Fittings



Sliding Door Fittings-Timber Doors อุปกรณ์บานเลื่อน สำหรับงานไม้

Sliding door fitting Design 40-V/80-V SLIDO อุปกรณ์บานเลื่อน รุ่น Design 40-V/80-V SLIDO
Sliding door fitting Design 80-M SLIDO อุปกรณ์บานเลื่อน รุ่น Design 80-M SLIDO
Sliding door fitting Design 100-S SLIDO
อุปกรณ์บานเลื่อน รุ่น Design 100-S SLIDO
Pull handles มือจับดึง
Sliding door fitting Design 100-S SLIDO อุปกรณ์บานเลื่อนรุ่น Design 100-S SLIDO
Sliding door fitting Design 150-U SLIDO อุปกรณ์บานเลื่อน รุ่น Design 150-U SLIDO
Sliding door fitting Classic 40-I/80-I/120-I SLIDO
ชุดอุปกรณ์บานเลื่อน ้รุ่น Classic 40-I/80-I/120-I SLIDO
Sliding door fitting Classic 40-I/80-I/120-I SLIDO
ชุดอุปกรณ์บานเลื่อน รุ่น Classic 40-I/80-I/120-I SLIDO6.36
Additional set Classic Running track for wall pocket solution ชุดอุปกรณ์รางเสริมสำหรับบานเลื่อนแบบซ่อนในผนัง
Sliding door fitting Classic 40-P/80-P/120-P SLIDO อุปกรณ์บานเลื่อน รุ่น Classic 40-P/80-P/120-P SLIDO
Sliding door fitting Classic 40-P/80-P/120-P SLIDO อุปกรณ์บานเลื่อน รุ่น Classic 40-P/80-P/120-P SLIDO
Sliding door fitting Classic 40-K/80-K/120-K
อุปกรณ์บานเลื่อน รุ่น Classic 40-K/80-K/120-K6.45
Sliding door fitting Classic 40-O/80-O/120-O SLIDO อุปกรณ์บานเลื่อน รุ่น Classic 40-O/80-O/120-O SLIDO
Track stopper
อุปกรณ์เสริมผลักเพื่อเปิด
Additional set Classic Synchro SLIDO ชุดอุปกรณ์เสริม Classic Syncho SLIDO
Additional set Classic stacking ชุดอุปกรณ์เสริมจูงบานเลื่อนสำหรับ รุ่น Classic
Sliding door application for classic P/O/I and Synchro SLIDO การติดตั้งรูปแบบต่างๆ สำหรับอุปกรณ์บานเลื่อนรุ่น Classic P/O/I
และ synchro SLIDO
Sliding door fitting Classic 80-S SLIDO อุปกรณ์บานเลื่อน รุ่น Classic 80-S SLIDO
Sliding door fitting Classic 80-R SLIDO
อุปกรณ์บานเลื่อน รุ่น Classic 80-R SLIDO
Sliding door fitting Classic 40-F/50-F/80-F/120-F SLIDO











Sliding door fittings-Timber doors อุปกรณ์บานเลื่อน สำหรับงานไม้

Sliding door fitting Classic 160-P/160-O SLIDO
อุปกรณ์บานเลื่อน รุ่น Classic 160-P/160-O SLIDO
Sliding door fitting Classic 240-P/240-O
อุปกรณ์บานเลื่อน รุ่น Classic 240-P/240-O
Sliding door fitting Classic 400-Q SLIDO
อุปกรณ์บานเลื่อน รุ่น Classic 400-Q SLIDO
Sliding door fitting Classic 500-Q/750-Q SLIDO
อุปกรณ์บานเลื่อน รุ่น Classic 500-Q/750-Q SLIDO
Sliding door fitting Junior 40/Z HAWA
อุปกรณ์บานเลื่อน รุ่น Junior 40/Z HAWA6.76
Sliding door fitting Junior 40/B HAWA
อุปกรณ์บานเลื่อน รุ่น Junior 40/B HAWA
Sliding door fitting Junior 60/Slimline HAWA
อุปกรณ์บานเลื่อน รุ่น Junior 60/Slimline HAWA6.80
Sliding door fitting Media 70 HAWA
อุปกรณ์บานเลื่อน รุ่น Media 70 HAWA
Sliding door fitting Junior 80/Z HAWA
อุปกรณ์บานเลื่อน รุ่น Junior 80/Z HAWA
Sliding door fitting Junior 80/B (mod.) HAWA
อุปกรณ์บานเลื่อน รุ่น Junior 80/B (mod.) HAWA
Sliding door fitting Junior 80/B-Pocket HAWA อุปกรณ์บานเลื่อน รุ่น 80/B-Pocket HAWA
Sliding door fitting Symmetric 80/Z HAWA
อุปกรณ์บานเลื่อน รุ่น Symmetric 80/Z HAWA
Sliding door fitting Telescopic 80/2 HAWA
อุปกรณ์บานเลื่อน รุ่น Telescopic 80/2 HAWA6.92
Sliding door fitting Telescopic 80/3 HAWA
อุปกรณ์บานเลื่อน รุ่น Telescopic 80/3 HAWA6.94
Sliding door fitting Telescopic 40/4 HAWA
อุปกรณ์บานเลื่อน รุ่น Telescopic 40/4 HAWA6.96
Sliding door fitting Junior 120/A HAWA
อุปกรณ์บานเลื่อน รุ่น Junior 120/A HAWA
Sliding door fitting Junior 120/B HAWA
อุปกรณ์บานเลื่อน รุ่น Junior 120/B HAWA
Sliding door fitting Junior 160/A HAWA
อุปกรณ์บานเลื่อน รุ่น Junior 160/A HAWA
Sliding door fitting Junior 160/B HAWA
อุปกรณ์บานเลื่อน รุ่น Junior 160/B HAWA
Sliding door fitting Junior 250/A HAWA
อุปกรณ์บานเลื่อน รุ่น Junior 250/A HAWA









Sliding Door Fittings–Timber doors อุปกรณ์บานเลื่อน สำหรับงานไม้

Sliding door fitting Junior 250/B HAWA อุปกรณ์บานเลื่อน รุ่น Junior 250/B HAWA	18
Sliding door fitting Super 500/A HAWA อุปกรณ์บานเลื่อน รุ่น Super 500/A HAWA6.11	0
Sliding door fitting Super 500/B HAWA อุปกรณ์บานเลื่อน รุ่น Super 500/B HAWA6.11	2
Soft and self closing mechanism for Junior 80 HAWA อุปกรณ์ปิดบานอย่างนุ่มนวล สำหรับรุ่น Junior 80 HAWA6.11	8
SoftMove Soft and self closing mechanism for Junior 40/80/120 HAWA อุปกรณ์ปิดบานอย่างนุ่มนวล สำหรับรุ่น Junior 40/80/120 HAWA	
Sliding door fitting Porta 300 S อุปกรณ์บานเลื่อน รุ่น Porta 300 S	20







Sliding Door Fittings–Glass doors อุปกรณ์บานเลื่อน กระจก

Sliding door fitting Design 40-V/80-V SLIDO
อุปกรณ์บานเลื่อน รุ่น Design 40-V/80-V SLIDO
Sliding door fitting Design 80-M SLIDO
อุปกรณ์บานเลื่อน รุ่น Design 80-M SLIDO
Sliding door fitting Design 80-W SLIDO
อุปกรณ์บานเลื่อน รุ่น Design 80-W SLIDO
Sliding door fitting Design 150-U SLIDO
อุปกรณ์บานเลื่อน รุ่น Design 150-U SLIDO
Sliding door fitting Classic 40-L/80-L/120-L SLIDO
อุปกรณ์บานเลื่อน รุ่น Classic 40-L/80-L/120-L SLIDO
Sliding door fitting Classic 40-J/80-J/120-J SLIDO
อุปกรณ์บานเลื่อน รุ่น Classic 40-J/80-J/120-J SLIDO6.138
Sliding door application for Classic 40-J/80-J/120-J
การติดตั้งรูปแบบต่างๆ สำหรับอุปกรณ์บานเลื่อนรุ่น Classic 40-J/80-J/120-J6.141
Running track set for wall pocket solution Classic
อุปกรณ์รางเสริมสำหรับบานเลื่อนหลังผนัง
Sliding door fitting Classic 80-R SLIDO
อุปกรณ์บานเลื่อน รุ่น Classic 80-R SLIDO
Sliding door fitting Classic 160-L SLIDO
อุปกรณ์บานเลื่อน รุ่น Classic 160-L SLIDO
Sliding door fitting Classic 240-L SLIDO
อุปกรณ์บานเลื่อน รุ่น Classic 240-L SLIDO
Sliding door fitting Classic 40-F/50-F/80-F/120-F SLIDO
อุปกรณ์บานเลื่อน รุ่น Classic 40-F/50-F/80-F/120-F SLIDO











Sliding Door Fittings–Glass Doors อุปกรณ์บานเลื่อน กระจก

Wall compensation unit profile รางเสริมสำหรับระยะห่างผนัง
Additional set Classic F Synchro SLIDO ชุดอุปกรณ์เสริม Classic F Synchro SLIDO
Integrated ceiling installation รางเสริมสำหรับติดตั้งฝ้า เพดาน
Sliding door fitting Junior 40/GS HAWA อุปกรณ์บานเลื่อน รุ่น Junior 40/GS HAWA
Sliding door fitting Junior 80/GS HAWA อุปกรณ์บานเลื่อน รุ่น Junior 80/GS HAWA
Cover profile GS ฝาครอบหนีบกระจก รุ่น GS
Sliding door fitting Junior 40/GP HAWA อุปกรณ์บานเลื่อน รุ่น Junior 40/GP HAWA
Sliding door fitting Junior 80/GP HAWA อุปกรณ์บานเลื่อน รุ่น Junior 80/GP HAWA
Sliding door fitting Junior 120/GP HAWA อุปกรณ์บานเลื่อน รุ่น Junior 120/GP HAWA
Sliding door fitting Junior 160/GP HAWA อุปกรณ์บานเลื่อน รุ่น Junior 160/GP HAWA
Accessories for sliding door fittings Junior อุปกรณ์เสริมสำหรับอุปกรณ์บานเลื่อน Junior
Sliding door fitting Junior 80/GL HAWA อุปกรณ์บานเลื่อน รุ่น Junior 80/GL HAWA
Fixed glass panels for Junior 40/GP HAWA อุปกรณ์รางพร้อมช่องใส่กระจกบานตายสำหรับ Junior 40/GP HAWA6.179
Fixed glass panels for Junior 80/GP, 80/GL HAWA อุปกรณ์รางพร้อมช่องใส่กระจกบานตายสำหรับ Junior 80/GP, 80/GL HAWA6.180
Fixed glass panels for Junior 120/GP HAWA อุปกรณ์รางพร้อมช่องใส่กระจกบานตายสำหรับ Junior 120/GP HAWA6.181
Sliding door fitting Junior 80/G HAWA อุปกรณ์บานเลื่อน รุ่น Junior 80/G HAWA
Sliding door fitting Symmetric 80/G HAWA อุปกรณ์บานเลื่อน รุ่น Symmetric 80/G HAWA
Sliding door fitting Telescopic 80/G HAWA อุปกรณ์บานเลื่อน รุ่น Telescopic 80/G HAWA
Fixed glass panels for Junior 80/G HAWA อุปกรณ์สำหรับกระจาบานตาย รุ่น Junior 80/G HAWA
Sliding door fitting Junior 250/G HAWA อุปกรณ์บานเลื่อน รุ่น Junior 250/G HAWA

We reserve the right to alter specifications without notice (HTH Architectural Hardware 2019).





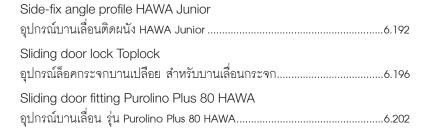
Contents



Sliding and Folding Door Fittings



Sliding Door Fittings-Glass Doors อุปกรณ์บานเลือนกระจก









Folding Door Fittings อุปกรณ์บานเฟี้ยม

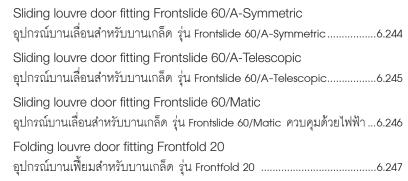
Folding door iitiing Fold 30-L อุปกรณ์บานเฟื้ยม รุ่น Fold 30-L
Folding door fitting Fold 50-L อุปกรณ์บานเพี้ยม รุ่น Fold 50-L6.210
ง Folding door fitting Bifold 40 HAWA อุปกรณ์บานเฟื้ยม รุ่น Bifold 40 HAWA
Folding door fitting Folding 30 HAWA อุปกรณ์บานเฟี้ยม รุ่น Folding 30 HAWA
Folding wall and access door fitting Fold 100-T Slido อุปกรณ์ผนังบานเฟื้ยม รุ่น Fold 100-T Slido
Folding wall and access door fitting อุปกรณ์ผนังบานเฟื้ยม รุ่น Fold 100-T Slido
Tracks and individual components รางและอุปกรณ์เสริม6.220
Folding door fitting Centrefold 100 Al Fresco อุปกรณ์บานเฟื้ยม รุ่น Centrefold 100 Al Fresco
Folding door fitting Endfold 100 Al Fresco อุปกรณ์บานเฟี้ยม รุ่น Endfold 100 Al Fresco
Folding door fitting Fold 100-M/150-M อุปกรณ์บานเฟื้ยม รุ่น Fold 100-M/150-M
Folding door fitting Fold 100-M บานเฟี้ยม รุ่น Fold 100-M
Folding door fitting Fold 150-M บานเฟื้ยม รุ่น Fold 150-M
Additional insect screen for several fold applications ฉากกันแมลงสำหรับบานเฟื้ยม6.238
Folding door fitting Fold 55-S อุปกรณ์บานเฟี้ยมกระจกเปลือย รุ่น Fold 55-S
Folding door fitting Fold 70-R อุปกรณ์บานเฟื้ยมกระจกเปลือย รุ่น Fold 70-R







Louvre Door Fittings อุปกรณ์สำหรับประตูบานเกล็ด









Aluminium Frame Door Systems อุปกรณ์สำหรับเฟรมอะลูมิเนียม

Aluminium frame door system Aluflex/Woodflex 80 อุปกรณ์บานเลื่อน Aluflex/Woodflex 80	6.248
Sliding door system Aluflex 80 ระบบบานเลื่อน Aluflex 80	6.252
Sliding door system Woodflex 80 ระบบบานเลื่อน Woodflex 80	6.256
Aluminium frame door system Aluflex 80, top running Aluflex 80, ติดตั้งแบบรางบน	6.268
Aluminium frame door system Aluflex 80, without frame Aluflex 80, ไม่มีเฟรม	6.270
Aluminium frame door system Aluflex 80, folding door fitting อุปกรณ์บานเฟื้ยมรุ่น Aluflex 80	6.271







Sliding Partitions Systems อุปกรณ์บานเลื่อนระบบจัดเก็บ

Sliding stacking timber partitions Aperto 60/H HAWA
Folding wall and access door fitting Variofold 80/H HAWA อุปกรณ์ผนังบานเพี้ยม รุ่น Variofold 80/H Hawa
Folding wall and access door fitting Centerfold 80/H HAWA อุปกรณ์ผนังบานเพี้ยมกลางบาน Centerfold 80/H HAWA
Sliding stacking timber partitions Variotec 150/H HAWA อุปกรณ์บานเลื่อนระบบจัดเก็บ รุ่น Variotec 150/H HAWA
Sliding stacking glass partitions Aperto 60/GL HAWA อุปกรณ์บานเลื่อนระบบจัดเก็บ รุ่น Aperto 60/GL HAWA
Sliding folding frameless glass partitions Variofold 80/GV HAWA อุปกรณ์บานเพี้ยมกระจกบานเปลือย รุ่น Variofold 80/GV HAWA
Sliding folding frameless glass partitions Centrefold 80/GV HAWA อุปกรณ์บานเพี้ยมกระจกบานเปลือย รุ่น Centrefold 80/GV HAWA





Contents



Sliding and Folding Door Fittings



Sliding Partition Systems อุปกรณ์บานเลื่อนระบบจัดเก็บ

Sliding stacking glass partitions Variotec 150/GV HAWA อุปกรณ์บานเลื่อนระบบจัดเก็บ รุ่น Variotec 150/GV HAWA
Sliding stacking tall glass panels Variotec 150/GR HAWA อุปกรณ์บานเลื่อนระบบจัดเก็บ รุ่น Variotec 150/GR HAWA
Sliding System ALUTEC 100 ระบบบานเลื่อนกระจก ALUTEC 100
Sliding System ALUTEC 120 ระบบบานเลื่อน ALUTEC 120 6.283
Sliding System ALUTEC 130 ระบบบานเลื่อน ALUTEC 130
Casement window/Awning system ALUTEC 140 ระบบบานหน้าต่าง ALUTEC 1406.285







Movable Wall Systems ผนังจัดเก็บ

President ผนังบานเลื่อนกระจกเปลือย President	5.286
Palace 80 บานเลื่อนผนังเก็บเสียง Palace 80	5.288
Palace 110 บานเลื่อนผนังเก็บเสียง Palace 110	5.289
Transpalace บานเลื่อนผนังเก็บเสียง Transpalace	5.290
Semi-automatic บานเลื่อนผนังเก็บเสียงระบบกึ่งอัตโนมัติ	5.291
Progress บานเพี้ยม Progress	5.292
Mono	5 203











Automatic Sliding Door Systems อุปกรณ์บานเลื่อนไฟฟ้า

Automatic sliding door EC drive
Automatic sliding door Slimdrive SLNT อุปกรณ์บานเลื่อนอัตโนมัติ Slimdrive SLNT
Automatic sliding door Powerdrive PL อุปกรณ์บานเลื่อนอัตโนมัติ Powerdrive PL
Automatic revolving sliding door TSA 325 NT อุปกรณ์บานหมุนอัตในมัติ TSA 325 NT
Action device and sensor system GEZE อุปกรณ์สั่งงานประตูระบบเซ็นเซอร์ GEZE







Garage Doors ประตูโรงจอดรถ

Sectional garage doors	
ประตูโรงจอดรถ)2

Sliding and Folding Door Fittings **Information**

 \checkmark

อุปกรณ์บานเลื่อนและบานเพื้ยม ข้อแนะนำ



Products รุ่นผลิตภัณฑ์	Loa	id be รับน้ำ	aring หนัก	ј сар	acity	1					Ver รูปแ	sion บบ							leav	nber /es วนบา			
	≤40 - 45 kg	≤50 - 60 kg	<70 - 75 kg	≤80 kg	≤100 kg	≤120 - 125 kg	≤140 kg	<150 - 160 kg	<240 - 300 kg	≤500 kg	Classic	Design	Symmetrical opening	Telescopic opening	Stacking	Wall pocket solution	Integrated ceiling installation	Soft and self closing mechanism	1-leaf	2-leaf	3-leaf	4-leaf	5-leaf and more
Sliding door fittings f อุปกรณ์บานเลื่อนสำหรับบ	or woo บานไม้ท่	den รือบา	or gl นกระ	ass c จก	loors	6																	
	√			√ √								√ √						√ √	√ √	√			
					√			/				\ \ \							✓ ✓	/			
	J			√		√					√							V	√	\checkmark			
	\frac{1}{\sqrt{1}}			\ 		√ √					✓ ✓				/	√ √		V	√ √	√ √			
	\			√		√					\checkmark		V			√		/	√	/			
	V			√		V		/			\ \ \				√				✓ ✓	\ \ \			
		/		/		1			√		\checkmark							J	\checkmark	\checkmark			
	\	\		√		√ √					√ √						/	\	√ √	√ √			
					/	V					√			1					√	J	/	/	
		/			√						√			√				/	/	\ \ \	√	√	
	/							√										J	\	J			
					/													✓ ✓	✓ ✓	\			
					√ √													V	√ √	√ √			
	√				V														√	√			
		✓ ✓			√								\					V	√	\ \ \			
		√			√ √													√	√				
				\ \ \														V	√ √	\	\	\	
				V	/													/	√	/	√		
					√				\ 				V						/	\ \ \			
			√						V										\checkmark	\checkmark			
				√		/												\	√ √	√ √			
								√											√	√			
				/						√			\ \ \						\	\ \ \			
				√										√						✓ ✓			

6

√ √

Products		Load bearing capacity การรับน้ำหนัก											sion					Number of							
รุ่นผลิตภัณฑ์	การ	รับน้ำ	หนัก											รูปแ	บบ					leav					
																				จำน	วนบา	าน			
																ing	<u>D</u>	eq	ng						
																pper	enir	erat	Slosi					<u>re</u>	
		ô	ĝ		ô			75 X) X	0 K	Ŏ X				cal	do c	у ор	self (, mc	-leaf
	0	451	55	ರ	751	<u>ත</u>	χ	- 12	kg	- 16	- 25	- 30	k g	.0	_	netri	jdo	icall	anis					anc	7.5
	<20 kg	≤40 - 45 kg	≤50 - 55 kg	≤60 kg	<70 - 75 kg	≤80 kg	≤100 kg	≤120 - 125 kg	≤140 kg	<150 - 160 kg	<240 - 250 kg	<280 - 300 kg	≤500 kg	Classic	Design	Symmetrical opening	Telescopic opening	Electrically operated	Soft and self closing mechanism	1-leaf	2-leaf	3-leaf	4-leaf	5-leaf and more	1.5 - 7.5 -leaf
					·VI	VΊ	VΙ	VΙ	VI	VΙ	VÌ	Vİ	Vί	O		Ś	≝	Ш	S E	<u> </u>	Ö	(r)	4	Ú	<u> </u>
Sliding door fitting อุปกรณ์บานเลื่อนสำห	gs for เร้าบบา	fran	ne do แฟรา	oors																					
อีกแงเซก เหยอนขุย เก	19 11 1	 	INIT	1		/									/				/	/	/	/	/	/	
						V									_ /				V		/	\ \ \ \ \ \ \ \ \ \ \ \ \ \ \ \ \ \ \	V	<u> </u>	
Sliding door fitting	as for	woo	oden	or a	lass	foldi	na w	ıalls			-														
อุปกรณ์บานเฟื้ยมสำห	รูอ .อ. เรับบา	นไม้ท	หรือบา	บ. ฐ านกระ	:aoo	ioiai		uno																	
9						/															√	/	/	/	
								1													ľ	1	V	V	
		√																			√		√		
			1																		/		/		
			V																		\checkmark	V	\checkmark	\checkmark	
_																									
Sliding door fitting ผนังบานเลื่อนสำหรับ	gs for	woo	oden	or g	lass	slidii	ng w	alls																	
พนงบานเสยนสาทรบ	แเนเม	าแผก	⊔านก ∣	,							1										/	/	/	/	
				\ \ \																	\ _/	1	\ _/	V	
				V																	V		V	V	
Sliding door fitting	ac for	fold	lina s	and c	lidin	a loi	IVro	door																	
อุปกรณ์บานเกล็ดและ	ูงราบเ วยานเก	าบเน าล็ดแ	miy a บานฟื้	anu s fili	iiuiii	y iot	ivie	uooi	5																
9	J /																				./	./	./	/	
				/																/	\ \ \	V	V	V	
				/														/		/	/		•		
Sliding door drive	e for	woo	don	and	nlaca	doo	re																		
อุปกรณ์บานเลื่อนอัตใ	ธ เบเ นมัติส์	าหรับ าหรับ	น ย กลั	anu (ไม้และ	yıass เบาบ	าระจ	ก ก																		
4 11990T 10991EMBD1P	Now VIST	. 1.9 11	ואוים	o 6 4 6 6 1 6	ואו בי	_										/		/		/	/				
	,	1				\										\		V		\ \ \ \ \ \ \ \ \ \ \ \ \ \ \ \ \ \ \	V				
						/												V		J					
						J												\ \		J	1				
																					\				

We reserve the right to alter specifications without notice (HTH Architectural Hardware 2019).



Classification of fittings for sliding doors and folding doors in compliance with EN 1527:1998 and EN 1527:2013

การจำแนกประเภทของอุปกรณ์บานเลื่อนและบานเฟี้ยมตามมาตรฐาน EN 1527:1998 และ EN 1527:2013

9-position classification key in accordance with EN 1527:1998 and EN 1527:2013

	Position หลักตามมา	osition ลักตามมาตรฐาน											
	1	2	3	4	5	6	7	8	9				
EN 1527:1998	, ,	ความคงทน	2 U	Fire resistance	ความ		การป้องกัน	door	Running properties and initial friction คุณสมบัติการทำงานและแรงเสียดทาน				
EN 1527:2013	ไการแบ่ง ประเภท การใช้งาน		นำหนัก ประตูที่ ทดสอบ	คุณสมบัติ การทนไฟ	ปลอดภัย	ความ ทนทานต่อ การกัดกร่อน		ประเภท ของประตู	Initial friction max. permitted value คุณสมบัติเริ่มต้นและแรงเสียดทานที่ อนุญาต				

Meaning of individual positions in classification key:

Sliding and Folding Door Fittings

Information

	osition ลักตามมาตรฐาน	Possible grades เกรดที่เป็นไปได้	Meaning ความหมาย
1	Category of use การแบ่งประเภท การใช้งาน	-	No category of use defined for these products ไม่ระบุประเภทการใช้งาน
2	1998: Durability 2013: ความคงทน	1 - 6	1 = 1998: 2,500 test cycles, 2013: 5,000 test cycles 1 = 1998: 2,500 รอบการใช้งาน, 2013: 5,000 รอบการใช้งาน 2 = 1998: 5,000 test cycles, 2013: 10,000 test cycles 2 = 1998: 5,000 รอบการใช้งาน, 2013: 10,000 รอบการใช้งาน 3 = 1998: 10,000 test cycles, 2013: 25,000 test cycles 3 = 1998: 10,000 รอบการใช้งาน, 2013: 25,000 รอบการใช้งาน 4 = 1998: 25,000 test cycles, 2013: 50,000 test cycles 4 = 1998: 25,000 รอบการใช้งาน, 2013: 50,000 รอบการใช้งาน 5 = 1998: 50,000 test cycles, 2013: 75,000 test cycles 5 = 1998: 50,000 รอบการใช้งาน, 2013: 75,000 รอบการใช้งาน 6 = 100,000 test cycles 6 = 100,000 รอบการใช้งาน
3	Door weight น้ำหนักประตูที่ ทดสอบ		1 = door with weight of max. 50 kg 1 = น้ำหนักประตูลูงสุดที่ทดสอบ 50 กก. 2 = door with weight from 51 kg to 100 kg 2 = น้ำหนักประตูลูงสุดที่ทดสอบ 51 ถึง 100 กก. 3 = door with weight from 101 kg to 330 kg 3 = น้ำหนักประตูลูงสุดที่ทดสอบ 101 ถึง 330 กก. 4 = door with weight above 330 kg 4 = น้ำหนักประตูลูงสุดที่ทดสอบ มากกว่า 330 กก.
4	1998: Fire 1998: คุณสมบัติ การทนไฟ	0 - 1	0 = not suitable for use on fire resistant doors 0 = ไม่เหมาะสำหรับการใช้งานกับประตูชนิดกันไฟ 1 = suitable for use on fire resistant doors 1 = เหมาะสำหรับการใช้งานกับประตูชนิดกันไฟ
	2013: Fire 2013: คุณสมบัติ การทนไฟ	-	No grade defined for these products ไม่ระบุเกรดสำหรับสินค้านี้
5	1998: Safety 1998: ความ ปลอดภัย	-	No requirements for these products ไม่ระบุเกรดสำหรับสินค้านี้
	2013: Safety 2013: ความ ปลอดภัย	1	1 = all construction systems for sliding doors and folding doors that comply with this standard must be classified grade 1 for safety อุปกรณ์บานเลื่อนและบานเพี้ยมต้องผ่านคุณสมบัติด้านความปลอดภัยในการใช้งาน ดังนั้นจึงมีเฉพาะรหัสเกรด 1 เท่านั้น

Sliding and Folding Door Fittings **Information**

อุปกรณ์บานเลื่อนและบานเฟื้ยม **ข้อแนะนำ**



-	osition ลักตามมาตรฐาน	Possible grades เกรดที่เป็นไปได้	Meaning ความหมาย
6	Corrosion resistance (in compliance with DIN EN 1670) ความทนทานต่อ การกัดก่อน	O - 5	 0 = no defined corrosion resistance 0 = ไม่ระบุความทนทานต่อการกัดก่อน 1 = 1998: Low corrosion resistance, 2013: Low resistance 1 = 1998: ความทนทานต่อการกัดกร่อนต่ำ, 2013: ความทนทานต่ำ 2 = 1998: Medium corrosion resistance, 2013: Moderate resistance 2 = 1998: ความทนทานต่อการกัดกร่อนปานกลาง, 2013: ความทนทานปานกลาง 3 = 1998: High corrosion resistance, 2013: High resistance 3 = 1998: ความทนทานต่อการกัดกร่อนสูง, 2013: ความทนทานสูง 4 = 1998: Extremely high corrosion resistance, 2013: Extremely high resistance 4 = 1998: ความทนทานต่อการกัดกร่อนสูงมาก, 2013: ความทนทานสูงมาก 5 = 1998: Extraordinarily high corrosion resistance, 2013: Extraordinarily high resistance 5 = 1998: ความทนทานต่อการกัดกร่อนสูงมากที่สุด, 2013: ความทนทานสูงมากที่สุด
7	Protection การป้องกันการ งัดแงะ	-	1998: No defined protection grade, 2013: No grade defined for these products 1998: ไม่ระบุเกรดสำหรับสินค้านี้, 2013: ไม่ระบุเกรดสำหรับสินค้านี้
8	Type of door ประเภทของประตู	1 - 3	1 = sliding door 1 = บานเลือน 2 = 1998: Folding door, 2013: Folding door (2-leaf) 2 = 1998: บานเพี้ยม, 2013: บานเพี้ยม (แบบ 2 บาน) 3 = multiple-leaf folding door system 3 = บานเพี้ยมแบบหลายบาน
9	1998: Running properties and initial friction 2013: Initial friction max. permitted value 1998: คุณสมบัติ การทำงานและ แรงเสียดทาน	1 - 3	1998: With increased requirements (see following table) 2013: Three grades defined, please see following table. 1998: มีความต้องการเพิ่มขึ้น (ตามตารางหน้าถัดไป) 2013: ระบุ 3 เกรดตามตารางหน้าถัดไป

Table 1 - Initial friction max. permitted value

Door weight	0–50 kg	51-100 kg	101–330 kg	more than 330 kg
น้ำหนักบานประตู	0 - 50 กก.	51 - 100 กก.	101 - 330 กก.	มากกว่า 330 กก.
Grade 1	50 N	80 N	100 N	5 % of door weight
เกรด 1	50 นิวตัน	80 นิวตัน	100 นิวตัน	5 % ของน้ำหนักประตู
Grade 2	40 N	60 N	5 % of door weight	4 % of door weight
เกรด 2	40 นิวตัน	60 นิวตัน	5 % ของน้ำหนักประตู	5 % ของน้ำหนักประตู
Grade 3	30 N	40 N	4 % of door weight	3 % of door weight
เกรด 3	30 นิวตัน	40 นิวตัน	4 % ของน้ำหนักประตู	3 % ของน้ำหนักประตู

Example: "Design 70-V Sliding door fitting" (certified in compliance with EN 1527: 2013) ตัวอย่างเช่น บานเลื่อนรุ่น Design 70-V (มาตรฐาน EN 1527:2013)



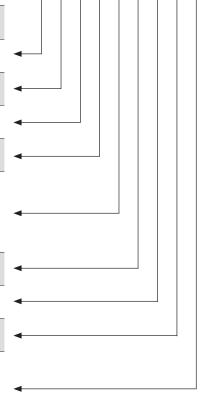
Sliding and Folding Door Fittings

Classification code:	
มาตรฐานเกรด	

Information

-	6	2	0	1	4	-	1	3

	osition กักตามมาตรฐาน	Meaning ความหมาย
1	Category of use การแบ่งประเภทการใช้งาน	No category of use defined for these products ไม่ระบุประเภทการใช้งาน
2	Durability ความคงทน	Grade 6: 100,000 test cycles เกรด 6: 100,000 รอบการใช้งาน
3	Door weight น้ำหนักประตูที่ทดสอบ	Grade 2: from 51 kg up to 100 kg เกรด 2: น้ำหนักประตูลูงสุดที่ทดสอบ 51 - 100 กก.
4	Fire resistance คุณสมบัติการทนไฟ	No grade defined for these products ไม่เหมาะสำหรับการใช้งานกับประตูหรือส่วนประกอบของประตูขนิดกันไฟ
5	Safety ความปลอดภัย	All construction systems for sliding doors and folding doors that comply with this standard must be classified grade 1 for safety. อุปกรณ์บานเลื่อนและบานเพี้ยมต้องผ่านคุณสมบัติด้านความปลอดภัย ในการใช้งาน ดังนั้นจึงมีเฉพาะรหัสเกรด 1 เท่านั้น
6	Corrosion resistance ความทนทานต่อการกัดกร่อน	Grade 4: Extremely high resistance เกรด 4: ความทนทานต่อการกัดกร่อนสูงมาก
7	Protection การป้องกันการงัดแงะ	No grade defined for these products ไม่ระบุเกรดสำหรับสินค้านี้, 2013: ไม่ระบุเกรดสำหรับสินค้านี้
8	Type of door ประเภทของประตู	Grade 1: Sliding door เกรด 1: บานเลื่อน
9	Running properties and initial friction คุณสมบัติการทำงานและแรง เสียดทาน	Grade 3: With increased requirements (see table 1) เกรด 3: มีความต้องการเพิ่มขึ้น (ตามตาราง)



SLIDO - Sliding door fittings from Häfele อปกรณ์บานเลื่อน

For any application under the SLIDO brand.

These fittings are particularly outstanding because of the wide range of different combination options.

- SLIDO sliding door systems are available for wall mounting or ceiling installation
- There are many different fascia options for SLIDO sliding door systems
- SLIDO sliding door systems can be used for door weights from 40 to 750 kg

สำหรับการใช้งานหลากหลายรูปแบบภายใต้แบรนด์ SLIDO ด้วยอุปกรณ์บานเลื่อนมีความโดดเด่น เพราะมีความหลากหลายรูปแบบ ให้เลือกสรร

- ระบบบานเลื่อน SLIDO มีรูปแบบการติดตั้งสำหรับผนังหรือติดตั้งสำหรับ ฝ้าเพดาน
- ระบบบานเลื่อน SLIDO มีฝาครอบรางหลากหลายรูปแบบ
- ระบบบานเลื่อน SLIDO มีตั้งแต่น้ำหนักบาน 40 ถึง 750 กก.



Sliding door applications - the available fitting systems can be subdivided into the following groups: รูปแบบบานเลื่อน - ระบบบานเลื่อนสามารถแบ่งออกเป็นกลุ่มได้ตามด้านล่าง

Fittings for timber sliding doors

- Space-saving room elements block the view of the areas behind them
- Combination with coloured surfaces
- Modern room design

Variants:

Classic – with these fittings the moving parts and the suspension elements of the sliding door are hidden and covered

Design – with these fittings the moving parts and the suspension elements of the sliding door are visible, and can therefore be used as a design feature in the room

อุปกรณ์สำหรับบานไม้

- •่ เพื่อประหยัดพื้นที่ภายในห้องพัก และมุมมองภายในห้องพัก
- สามารถทำสีประตูได้หลากหลาย
- รูปแบบทันสมัย

ฐปแบบ

Classic - อุปกรณ์การติดตั้งแบบซ่อนและมีฝาครอบราง

Design - อุปกรณ์การติดตั้งสามารถมองเห็นได้ เพื่อออกแบบให้เข้ากับห้องพัก

Fittings for glass sliding doors

- Space-saving room parts
- Brightness and transparency in the rooms
- Modern room design using coloured or textured glass
- Combination with fixed glazing elements

Variants:

We reserve the right to alter specifications without notice (HTH Architectural Hardware 2019). บริษัทฯ ขอสงวนสิทธิ์การนโล้ยมแปลงรายละเฉียดโดยมิได้มีการแจ้งล่างหน้า (ลูปกรณ์ชาร์ดเวร์ 2562)

Classic – with these fittings the moving elements and the suspension elements of the sliding door are hidden and covered

Design – with these fittings the moving parts and the suspension elements of he sliding door are visible, and can therefore be used as a design feature in the room

อุปกรณ์สำหรับบานกระจก

- การกั้นห้องแบบประหยัดพื้นที่
- เพื่อให้ห้องพักมีรูปแบบสว่างสดใส
- สามารถออกแบบห้องให้ทันสมัย โดยใช้กระจกสีหรือกระจกที่มีพื้นผิวต่างกัน
- สามารถติดตั้งได้แบบมีกระจกบานตาย

ฐปแบบ:

Classic - อุปกรณ์การติดตั้งแบบซ่อนและมีฝาครอบราง

Design - อุ่ปกรณ์การติดตั้งสามารถมองเห็นได้ เพื่อออกแบบให้เข้ากับห้องพัก

Fittings for folding walls

- Space-saving room elements
- Room partitioning
- Large passageways can be partitioned off
- Space-saving, folded door stack when open

Version:

Fold - these fittings are suitable for creating folding walls

อุปกรณ์ผนังบานเฟื้ยม

- •่ รูปแบบการกั้นห้องแบบประหยัดพื้นที่
- สามารถแบ่งห้องพักได้
- รูปแบบช่องเปิดที่กว้าง หรือสามารถปิดเพื่อเป็นผนังกั้นห้องพัก
- ประหยัดพื้นที่เมื่อพับบานประตูสำหรับเปิดห้องพัก

ขึกแก๊ก:

บานเฟื้ยม - อุปกรณ์นี้เหมาะสำหรับการติดตั้งบานเฟื้ยม

Sliding and Folding Door Fittings

Smuso - ระบบการปิดอย่างนุ่มนวลแบบอัตโนมัติ

Advantages when they are being used:

• Noise reduction

Information

- · Lower accident risk
- Increased operating convenience
- · Material-friendly

ข้อดีสำหรับการเลือกใช้อุปกรณ์เปิด-ปิดแบบนุ่มนวล

- ลดเสียงรบกวน
- ลดุความเสี่ยงในการเกิดอุบัติเหตุ
- เพิ่มความสะดวกสบายในการใช้งาน
- วัสดุเป็นมิตรกับสิ่งแวดล้อม





Smuso and SLIDO - the ideal combination for additional comfort

Smuso and Slido - การผสมผสานเพื่อความสะดวกสบายยิ่งขึ้น

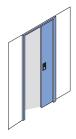
Sliding doors that close gently and quietly increase comfort in the living and working environments. Smuso soft and self closing mechanism can be integrated in SLIDO sliding door systems for door weights of 40 to 120 kg. The Smuso soft and self closing mechanism is integrated in the running track, where it is invisible.

ประตูบานเลื่อนที่ปิดได้เบาและนุ่มนวลจะช่วยเพิ่มความสบายให้พื้นที่ในการอยู่อาศัยหรือทำงานได้ การทำงานของระบบปิดอย่างนุ่มนวลอัตโนมัติ Smuso สามารถนำไปใช้งานร่วมกับระบบของประตูบานเลื่อน Slido สำหรับประตูที่มีน้ำหนัก 40 ถึง 120 กิโลกรัม และ ระบบปิดอย่างนุ่มนวลอัตโนมัติ Smuso ์ ยังสามารถใช้งานร่วมกับชุดรางบนแบบซ่อน[ี]ได้อีกด้วย



We reserve the right to alter specifications without notice (HTH Architectural Hardware 2019). บริษัทฯ ขอสงวนสิทธิ์การเปลี่ยนแปลงรายละเอียดโดยมีได้มีการแจ้งล่วงหน้า (อุปกรณ์ฮาร์ดแวร์ 2562)

6



This catalogue shows fittings for wooden sliding doors with a maximum door weight of 750 kg. Fittings for wooden sliding doors consist of a fitting set and a running track. If necessary, further components can be added.

ในแคตตาล็อกนี้แสดงการใช้อุปกรณ์กับประตูบานเลื่อนไม้ที่มี น้ำหนักมากที่สุดที่ 750 กิโลกรัม อุปกรณ์ประตูบานเลื่อนไม้นั้น ประกอบด้วย ขุดลูกล้อ รางบน ในกรณีจำเป็นสามารถเสริมอุปกรณ์ ตามลักษณะหน้างาน

การติดตั้งบานประตู

- การติดตั้งบานโดยเพลทแขวนบานแบบคลิป
- การติดตั้งบานโดยการยึดด้วยสกรู
- การติดตั้งบานแบบฝัง

Door leaf connectionsClamped door leaf connection

- Screwed door leaf connection
- Ociewed door lear conficction
- · Recessed door leaf connection

The door leaf is attached by recessing the fitting into the edge of the door. This makes the attachment invisible, and also reduces the gap sizes to a minimum.

บานประตูจะติดตั้งเข้ากับอุปกรณ์โดยไม่เห็นอุปกรณ์, ช่องว่างระหว่างบานเลื่อน และรางน้อยมาก

Installation

• Support profile - flange clip

The suspension carriage is inserted or clipped into the support profile from the side (without tools).

Support flange

Support flanges, suspension bars and the two-way suspension are inserted from the side or the front. They are fitted to the door which increases the installation height.

การติดตั้ง

- รางบน เพลทแขวนบานแบบคลิป เพลทแขวนบานติดตั้งแบบคลิปที่ตำแหน่งรางใต้บานจากด้านข้าง (ไม่ใช้เครื่องมือ)
- เพลทแขวนบานเลื่อน เพลทแขวนบานเลื่อน สามารถติดตั้งได้ 2 แบบ โดยสามารถติดตั้งบานประตูจากด้านหน้าหรือจากด้านข้าง และอุปกรณ์สามารถปรับความสูง - ต่ำ บานประตูได้

Floor guides

• Standard floor guides

The floor guide is groove mounted into the edge of the door leaf. A small amount of play is required in the groove width with this type of floor guide.

• Floor guide with zero clearance

A floor guide with zero clearance is an adjustable guide that can be individually adapted to any door width/groove width within the adjusting range.

Guide track

Sliding doors can be optionally guided in a guide track at the bottom.

อุปกรณ์กันแกว่ง

• อุปกรณ์กันแกว่งแบบมาตรฐาน

อุปกรณ์กันแกว่งจะติดตั้งที่พื้นโดยต้องเจาะร่องใต้บานประตูให้มีความกว้างร่องเท่ากับกันแกว่ง

• อุปกรณ์กันแกว่งแบบศูนย์องศา

อุปกรณ์กันแกว่งพื้นแบบระยะศูนย์องศา สามารถปรับได้ตามความกว้างของร่องใต้บานประตู

• รางล่าง

สามารถเลือกติดตั้งรางล่างสำหรับประตูบานเลื่อนตามคำแนะนำด้านล่าง

Track buffers/track stoppers

- End stop without retaining spring.
- · Track buffer with retaining spring.

The retaining spring allows the sliding door to be held in a closed or open position.

ตัวหยุดบาน

- ตัวหยุดบานแบบไม่มีสปริง
- ตัวหยุ่ดบานแบบมีสปริง สปริงในตัวหยุดบานจะมีหน้าที่ช่วยให้บานประตูสามารถเปิดค้างในตำแหน่งปิดหรือเปิดประตู



Fittings for glass sliding doors อุปกรณ์สำหรับประตูบานเลื่อน กระจก



Glass doors made of tempered safety glass for glass thicknesses of 6, 8, 10, 12 and 16 mm. Glass doors leaves made of laminated glass for glass thicknesses of 6–12.7 mm.

ประตูกระจกแบบนิรภัย สำหรับกระจกหนา 6, 8, 10, 12 และ 16 มม. หรือประตูกระจกแบบลามิเนต สำหรับกระจกหนา 6-12.7 มม.

Door leaf connections

Clamped door leaf connection:

Door leaf attached by clamping with or without additional point suspension

การติดตั้งบานประตู

 ติดตั้งบานกระจกด้วยอุปกรณ์หนีบกระจก อุปกรณ์หนีบ กระจกจะติดตั้งโดยเจาะรูกระจกหรือไม่จำเป็นต้องเจาะรู กระจก

Installation

- Positive-fit glass clamp connection
 Positive-fit glass clamp connection is a point suspension with glass preparation
- Glass clamp connection (without positive-fit connection)
 Glass clamp connection is a point suspension without glass preparation

การติดตั้ง

- การติดตั้งตัวหนีบกระจกแบบเตรียมการเจาะกระจก
- การติดตั้งตัวหนีบกระจกแบบไม่เตรียมการเจาะกระจก

Floor guides

- · Standard floor guide
- Floor guide with zero clearance
- Guide track

อุปกรณ์กันแกว่ง

- อุปกรณ์กันแกว่งแบบมาตรฐาน
- อุปกรณ์กันแกว่งแบบระยะศูนย์องศา
- อุปกรณ์กันแกว่งแบบรางล่าง

Track buffers/track stoppers

- End stop without retaining spring
- Track buffer with retaining spring
 The retaining spring allows the sliding door to be held in a closed or open position.

ตัวหยุดบาน

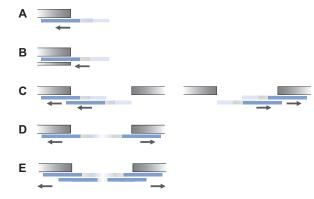
- ตัวหยุดปลายไม่มีสปริง
- ตัวหยุดบานไม่มีสปริง สปริงทำหน้าที่ช่วยหยุดบานในตำแหน่งปิดหรือเปิดบานประตู

6

Opening options with timber and glass sliding doors รูปแบบสำหรับการติดตั้งอุปกรณ์บานไม้และบานกระจก

Sliding door fittings can be differentiated according to the number of leaves and the opening method. อุปกรณ์บานเลื่อนมีความแตกต่างกันขึ้นอยู่กับวิธีการเปิดบานและจำนวนของบาน

- A 1-leaf sliding doors One leaf is opened to one side in front of a wall
- B 1-leaf sliding doors One leaf is opened to one side into a wall pocket
- C 2-leaf sliding doors (e.g. Hawa Telescopic) Parallel opening of two leaves to the right or the left
- D 2-leaf sliding doors (e.g. Slido Classic Synchro or Hawa Symmetric) Symmetrical opening of two leaves; manual or automatic
- E 4-leaf sliding doors (e.g. Hawa Telescopic) Parallel opening of two leaves, at the same time, symmetrical opening of all four leaves (wooden sliding doors only)
- F 1- and 2-leaf curved sliding doors Curved sliding doors can be implemented using curved running tracks and a special fitting. The segment size of a leaf must not exceed a quarter circle.
- A บานเลื่อนเดี่ยว บานเลื่อนเดี่ยวถูกเปิดไปยังอีกฝั่งซึ่งอยู่หน้าผนัง
- **B** บานเลื่อนเดี่ยว บานเลื่อนเดี่ยวถูกเปิดไปยังผนังซ่อน
- C บานเลื่อน 2 บาน (ได้แก่ Hawa Telescopic) บานเลื่อนทั้งสองเปิดทางเดียวกัน ไปยังทางซ้ายหรือขวา
- D บานเลื่อน 2 บาน (ได้แก่ Slido Classic Synchro หรือ Hawa Symmetric) บานเลื่อนเปิดแยกแบบสมมาตร แบบทั่วไปและอัตโนมัติ
- E บานเลื่อน 4 บาน (ได้แก่ Hawa Telescopic) บานเลื่อนเปิดแยกแบบสมมาตรพร้อมกันทั้ง 4 บาน (เฉพาะบานเลื่อนแบบไม้เท่านั้น)
- F บานเลื่อนโค้งแบบเดี่ยว และ แบบ 2 บาน ประตูบานเลื่อนโค้งสามารถทำงานโดยรางโค้งและอุปกรณ์พิเศษ ขนาดของบานจะต้อง ไม่เกินหนึ่งในสี่ของบาน





Soft and self closing mechanism variants for sliding doors ความหลากหลายของระบบปิดแบบนุ่มนวลของประตูบานเลื่อน

Soft and self closing mechanism on one side

Preferably at the closing side, fitting comes with minimum door leaf width information

อุปกรณ์ระบบปิดแบบนุ่มนวล แบบ 1 ด้าน

โดยเฉพาะบานที่กำลังปิด อุปกรณ์จะทำงานในระยะความกว้างต่ำสุดของประตู



Soft and self closing mechanism on both sides

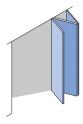
Fitting comes with minimum door leaf width information

อุปกรณ์ระบบปิดแบบนุ่มนวล แบบ 2 ด้าน

โดยเฉพาะบานที่กำลังปิ่ด อุปกรณ์จะทำงานในระยะความกว้างต่ำสุดของประตู



Fittings for folding walls อุปกรณ์สำหรับบานเฟื้ยม



Folding walls are used to partition rooms. Pushing a folding wall to one side and stacking the leaves provides unrestricted passage.

Suspension at side of door leaf

The leaves are connected to each other with hinges and can be stacked at the right and/or the left. In the open position the leaves are at an angle of 90° to the solid wall below the running track. If the suspension point is in the middle of the leaf, a floor guide is not necessary provided that the doors are operated with care. Depending on the fitting, the suspension point is at the side edge, near the side edge or in the middle of the door leaf.

บานเพี้ยมใช้ในการกั้นห้อง ลักษณะการเก็บบานจะผลักซ้อนกันด้านใดด้านหนึ่ง เพื่อให้ห้องกว้างขวางมากยิ่งขึ้น

ลักษณะการติดตั้งคือติดตั้งบานที่ด้านข้างของแต่ละบาน

บานประตูถูกเชื่อมต่อแต่ละบานด้วยบานพับและสามารถพับซ้อนเป็นกลุ่มที่ด้านซ้าย หรือ ขวา ของตำแหน่งการเปิด ซึ่งตั้งฉากกับ ผนังและอยู่รางบน ถ้าอุปกรณ์บานเพี้ยมกลางบานไม่จำเป็นต้องติดตั้งอุปกรณ์กันแกว่ง โดยการติดตั้งบานเพี้ยม ควรคำนึงถึงอุปกรณ์ ที่ใช้เป็นหลัก

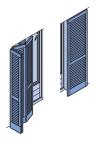
Possible door leaf suspension points รูปแบบบานเฟื้ยม



Suspended at side edge บานเพื้ยมแบบริมบาน

Suspended at middle of door leaf บานเพี้ยมแบบกลางบาน

Fittings for sliding and folding louvre doors อุปกรณ์สำหรับประตูบานเกล็ดแบบบานเลื่อนและบานเฟื้ยม



Sliding louvre doors made of wood, metal or light metal protect from intensive solar radiation and adverse weather conditions and don't swivel out. Sliding louvre doors can be operated easily, even with strong wind.

Folding louvre doors do swivel out. Folding louvre doors must be secured against wind forces when open. Sliding and folding louvre doors can be secured with a tension latch in closed position.

ประตูบานเกล็ดแบบเลื่อนที่ทำจากไม้, โลหะ หรือ โลหะเบา ป้องกันความร้อนจากภายนอกอาคาร และสภาพอากาศที่แปรปรวน ประตูบานเกล็ดแบบเลื่อนสามารถทำงานได้ง่าย แม้ว่าจะต้องเจอลมแรง

ประตูบานเกล็ดแบบเฟี้ยมการติดตั้งต้องคำนึงถึงความปลอดภัยและลมแรงเมื่อเปิดใช้งาน เมื่อปิดบานเฟี้ยมจำเป็นต้องมีอุปกรณ์สำหรับ ล็อคบานในตำแหน่งการปิดประตู

Symbol definition รูปแบบสัญลักษณ์





For 1 door สำหรับ 1 บาน



For 2 doors สำหรับ 2 บาน



For 1 to 2 doors สำหรับ 1 ถึง 2 บาน



For 1 to 3 doors สำหรับ 1 ถึง 3 บาน



For 1 to 4 doors สำหรับ 1 ถึง 4 บาน



Synchro fitting บานเลื่อนแบบซิงค์โคร



Top running, ceiling installation รางบนติดตั้งฝ้าเพดาน



Top running, wall mounting รางบนติดตั้งผนัง



Integrated ceiling installation ติดตั้งช่อนฝ้าเพดาน



Bottom running ระบบลูกล้อรางล่าง



Wall pocket solution ติดตั้งซ่อนหลังผนัง



Height adjustment ปรับความสูงบานได้



With soft closing mechanism ระบบปิดแบบนุ่มนวล



Stacking ติดตั้งแบบซ้อนบาน



With glass preparation เตรียมการเจาะกระจก



Electrically driven/e-drive



with EN 1527: 2013 มาตรฐาน EN 1527 : 2013



Soundproofing



Certified in compliance ติดตั้งพร้อมระบบไฟฟ้า

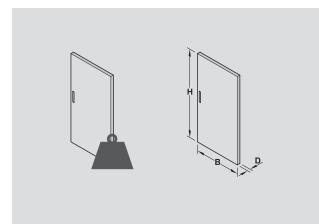




We reserve the right to alter specifications without notice (HTH Architectural Hardware 2019).

Weight calculation การคำนวณน้ำหนัก

Information



Sliding and Folding Door Fittings

The following must always be observered during door construction: The door must not be higher than 3 times its width.

$Hmax = 3 \times W \text{ or } H: W \leq 3:1$

The weight of the door is calculated from the door dimensions (H x W) and the specifications from the door weight table kg/m² (depending on the material that is used and door thickness)

ข้อสังเกตุลักษณะบานเลื่อนเป็นดังต่อไปนี้ บานประตูจะต้องสูงไม่เกิน 3 เท่า ของความกว้างบานประตู

$Hmax = 3 \times W \text{ or } H: W \leq 3:1$

น้ำหนักประตูคำนวณได้จาก ขนาดของประตู (สูง x กว้าง) x น้ำหนัก จำเพาะ (กก./ลบ.ม²) ของวัสดุที่ใช้ทำประตู x ความหนาของประตู

Door weight kg/m² according to material น้ำหนักประตู กก./ลบ.ม² ของวัสดุที่ใช้ทำ

Material	Density kg/m ²	٦.						
วัสดุ	ความหนาแน่น กก./ลบ.ม ²	28	30	33	38	40	42	50
			Doc	or weight kg/	/m²/ น้ำหนัก	ประตู กก./ล	บ.ม ²	
Chipboard ขีพบอร์ด	700	20	21	23	27	28	29	35
MDF board, untreated ไม้ MDF	850	24	26	28	32	34	36	43
Blockboard, untreated ไม้เนื้อแข็งที่แกนกลาง	550	15	17	18	21	22	23	28
Solid wood, spruce ไม้เนื้อแข็ง, ไม้สน	Approx. 450	13	14	15	17	18	19	23
Solid wood, pine ไม้เนื้อแข็ง, ไม้สน	Approx. 550	15	17	18	21	22	23	28
Solid wood, teak ไม้เนื้อแข็ง, ไม้สัก	Approx. 620	17	19	20	24	25	26	31
Solid wood, oak ไม้เนื้อแข็ง, ไม้เอ็ค	Approx. 680	19	20	22	26	27	29	34
Solid wood, beech ไม้เนื้อแข็ง, ไม้บีช	Approx. 700	20	21	23	27	28	29	35
Material	Density kg/m ²		Glas	s thickness	mm/ความหา	นาของกระจก	ุมม.	
วัสดุ	ความหนาแน่น กก./ลบ.ม ²	6	8	10	12	12.7	16	19
		Door weight kg/m²/ น้ำหนักประตู กก./ลบ.ม²						
Glass กระจก	2,500	15	20	25	30	32	40	48

Calculation formula:

Door weight = door height (M) x door width (M) x door thickness (M) x density kg/m³

As an example calcalation, the same information as before in used at the point

Chipboard panel thickness 38 mm

Door width: 800 mm Door height: 2,000 mm

As information of weight in kg. per cubic meter 700 kg are assumed Door weight = 2.0 m x 0.8 m x 0.038 m x 700 kg = 42.56 kg

สูตรคำนวณบาน:

น้ำหนักบาน = ความสูงบาน (ม.) x ความกว้าง (ม.) x ความหนาของบาน (ม.) x กก./ลบ.ม³.

ยกตัวอย่างการคำนวณน้ำหนักบาน


ชิพบอร์ดหนา 38 มม.

ความกว้างบาน: 800 มม.

ความสูงบาน: 2,000 มม.

การคำนวณน้ำหนักบานประตูตามความหนาแน่น 700 กก. (ตามตาราง) น้ำหนักบานประตู = 2.0 ม. x 0.8 ม. x 0.038 ม. x 700 กก. = 42.56 กก.





We reserve the right to alter specifications without notice (HTH Architectural Hardware 2019). บริษัทฯ ขอลงวนสิทธิ์การเปลี่ยนแปลงรายละเอียดโดยมีได้มีการแจ้งล่วงหน้า (อุปกรณ์ฮาร์ดแวร์ 2562)

Sliding door fitting Design 40-V/80-V SLIDO

อุปกรณ์บานเลื่อน รุ่น Design 40-V/80-V SLIDO

















Feature

- For 1- and 2-leaf sliding timber doors
- Invisible running equipment integrated in door
- Door height adjustable +3 mm

Technical data

- Door weight: 40 or 80 kg
- Wall distance: 12 or 18 mm

คุณสมบัติ

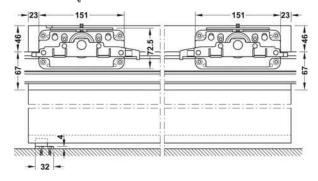
- สำหรับบานเลื่อนเดี๋ยวและบานเลื่อนคู่
- ลูกล้อและรางติดตั้งแบบซ่อน
- สามารถปรับความสูงบานประตูได้ +3 มม.

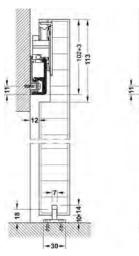
ข้อมูลทางเทคนิค

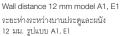
- สามารถรับน้ำหนักบานประตูสูงสุด: 40 หรือ 80 กก.
- ระยะห่างระหว่างบานประตูและผนัง: 12 หรือ 18 มม.

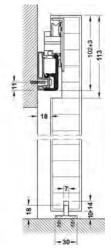
Section trolley hanger and guide

ระยะการติดตั้งลูกล้อและกันแกว่งบาน









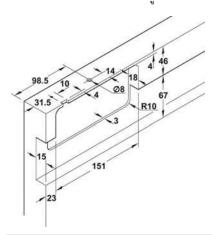
Wall distance 18 mm model A2, E2 ระยะท่างระหว่างบานประตูและผนัง 18 มม. ฐปแบบ A2, E2

อุปกรณ์บาน	Set for 1-leaf, without running track อุปกรณ์บานเลื่อนครบชุดสำหรับบานเดี่ยว (ไม่รวมรางบน)		Door weight kg น้ำหนักบาน กก.	Model รูปแบบ	Wall distance mm ระยะระหว่าง บานกับผนัง มม.	Silver coloured anodized สีเงินอโนไดซ์	Stainless steel coloured anodized สีสแตนเลสอโนไดซ์	
-	Without soft closing mechanism ไม่มีระบบการปิดแบบ	500	80 (80-V)	A1 A2	12	940.82.171 940.82.172	940.82.123	
	นุ่มนวล							
400000	On both sides with	680	40 (40-V)	E1	12	940.42.000	940.42.110	
	soft closing mechanism พร้อมระบบปิดแบบนุ่มนวล			E2	18	940.42.102	_	
	ทั้งสองด้าน		80 (80-V)	E1	12	940.82.000	940.82.124	
				E2	18	940.82.168	_	

Packing: 1 set ขนาดบรรจุ: 1 ชุด

Panel preparation

รายละเอียดการเตรียมงานบานประตู



Set consisting of ประกอบด้วย	Wall distance 12 mm ระยะระหว่าง บานกับผนัง 12 มม.	ระยะระหว่า บานกับผนัง	า 18 มม.
Running gear ลูกล้อ	2 pcs. 2 ขึ้น	A2 2 pcs. 2 ขึ้น	E2 2 pcs. 2 ขึ้น
Soft and self closing mechanism อุปกรณ์การปิดแบบนุ่มนวล	2 pcs. 2 ขึ้น	_	2 pcs. 2 ขึ้น
Stopper and locking pin ตัวหยุดบานพร้อมตัวล็อค	-	2 pcs. 2 ขึ้น	-
Running gear anti-jump device อุปกรณ์ป้องกันลูกล้อตกราง	2 pcs. 2 ขึ้น	2 pcs. 2 ขึ้น	2 pcs. 2 ขึ้น
Cover caps for wall distance 12 mm ฝาครอบสำหรับระยะห่าง 12 มม.	1 pc. 1 ขึ้น	_	_
Cover caps for wall distance 18 mm ฝาครอบสำหรับระยะห่าง 18 มม.	-	1 pc. 1 ขึ้น	1 pc. 1 ขึ้น
Floor guide กันแกว่ง	1 pc. 1 ขึ้น	1 pc. 1 ขึ้น	1 pc. 1 ขึ้น

Tracks and accessories รางและอุปกรณ์เสริม		Material วัสดุ	Finish สี	Length mm ความยาว มม.	Cat. No. รหัสสินค้า		
Fixing track for wall distance 12 mm		Aluminium	Silver coloured	2,000	940.82.220		
ตัวยึดรางบนสำหรับระยะห่างจากผนัง 12 มม.		อะลูมิเนียม	anodized	3,000	940.82.230		
	สีเงินอโนใดร์	สีเงินอโนไดซ์	4,000	940.82.240			
				6,000	940.82.260		
Fixing track for wall distance 18 mm	///	Aluminium	Silver coloured	2,000	940.82.920		
ตัวยึดรางบนสำหรับระยะห่างจากผนัง 18 มม.				อะลูมิเนียม	anodized	3,000	940.82.930
			สีเงินอโนไดซ์	4,000	940.82.940		
				6,000	940.82.961		
Running track	//	Aluminium	Silver coloured	2,000	940.82.320		
รางบน		อะลูมิเนียม	anodized	3,000	940.82.330		
			สีเงินอโนไดซ์	4,000	940.82.340		
				6,000	940.82.360		

Order reference

Catalogue numbers refer to 1 piece. Please indicate the quantities when ordering individual parts. Please order 2 sets for 2-leaf sliding doors.

ข้อแนะนำในการสั่งซื้อ

Sliding door fitting Design 80-M SLIDO

อุปกรณ์บานเลื่อน รุ่น Design 80-M SLIDO













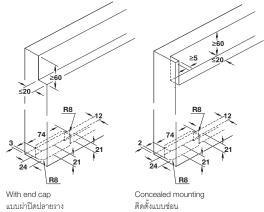
Note

Light abrasion of the floor is possible depending on the material. The tile joints are noticeable when sliding.

สำหรับบานเลื่อนรุ่นนี้อาจมีรอยขีดข่วนบนพื้นได้ขึ้นอยู่กับวัสดุที่ใช้

Panel preparation





The lateral door overlap changes by ≥5 mm with concealed installation.

การติดตั้งแบบซ่อน รางหลังบานให้เพิ่มความหนาขอบบาน ระยะ ≥5 เพื่อซ่อนราง

Installation

การติดตั้ง



Floor guide on hard floor การติดตั้งแบบกันแกว่งใต้บาน



Floor guide on soft floor การติดตั้งแบบกันแกว่งใต้บานพื้นพรม

Feature

- For 1-leaf timber sliding door
- Invisible running equipment integrated in door
- · Wall mounting installation with plain floor
- Door height adjustable +2 mm

Technical data

- Door width: 800-1,800 mm
- Max. door weight per leaf: 80 kg

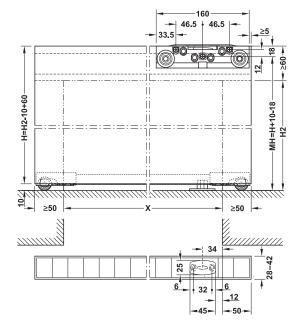
- อุปกรณ์บานเลื่อนครบชุดสำหรับบานเดี่ยว
- ลู่กล้อและรางติดตั้งแบบช่อน
- สามารถติดตั้งผนังและพื้นเรียบ
- สามารถปรับความสูงบานประตูได้ +2 มม.

ข้อมูลทางเทคนิค

- ความกว้างบาน: 800-1,800 มม.
- สามารถรับน้ำหนักบานประตูสูงสุด 80 กก. ต่อหนึ่งบาน

Section trolley for hanger and guide

ระยะการติดตั้งลูกล้อและกันแกว่งบาน

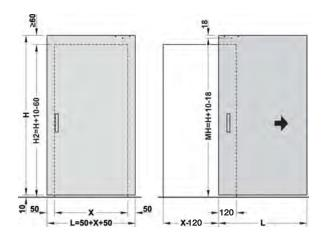


H = Height of door leaf

MH = Opening height

H = ความสูงบานประตู

MH = ความสูงโดยรวม





	fitting set, with running track อนครบชุด (พร้อมรางบน)	Length mm ความยาว มม.	Cat. No. รหัสสินค้า
*****	With soft closing mechanism มีระบบการปิดแบบนุ่มนวล	1,100	940.59.008
		1,800	940.59.009

Packing: 1 set ขนาดบรรจุ: 1 ชุด

Set consisting of ประกอบด้วย		For 1-leaf สำหรับบานเดี่ยว
Running track รางบน		1 pc. 1 ขึ้น
Running gear, top ลูกล้อ	O ODO O	1 pc. 1 ขึ้น
Plate เพลท		3x1mm/3x1 มม. 3x2mm/3x2 มม. 3x2mm/3x3 มม.
Soft and self closing mechanism อุปกรณ์ปิดแบบนุ่มนวล		2 pc. 2 ขึ้น
Guide track รางใต้บาน		1 pc. 1 ขึ้น
Floor guide กันแกว่ง		1 pc. 1 ขึ้น
Guide roller, bottom,1 set ลูกล้อและกันแกว่งด้านล่าง		1 set. ใ ชุด
End caps, 1 set (1 black pair, 1 silver coloured pair) ฝาครอบปลายราง 1 ชุด (สีดำ 1 คู่ สีเงิน 1 คู่)		1 set. 1 ชุด
Spacer roller ลูกล้อ		2 pc. 2 ขึ้น

Additional components		Meterial	Finish	Length mm	Cat. No.
อุปกรณ์เสริม		วัสดุ	สี	ความยาว มม.	รหัสสินค้า
Guide rail for soft floor		Aluminium	Silver coloured anodized	2,200	940.59.802
อุปกรณ์เสริม		อะลูมิเนียม	สีเงินอโนไดซ์	3,600	940.59.803
		Aluminium	Black anodized	2,200	940.59.812
	*	อะลูมิเนียม	สีดำอโนไดซ์	3,600	940.59.813

Sliding door fitting Design 100-S SLIDO

อุปกรณ์บานเลื่อน รุ่น Design 100-S SLIDO

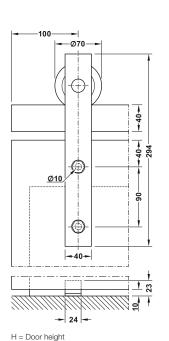




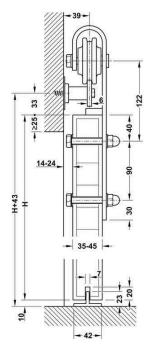




Section trolley hanger and guide ระยะติดตั้งลูกล้อและกันแกว่งบาน







Features

- For 1-leaf timber sliding door
- Wall mounting
- With anti-derailment device

Technical data

• Max. door weight: 100 kg • Max. door height: 2,500 mm • Max. door width: 1,200 mm • Door thickness: 35-45 mm

คุณสมบัติ

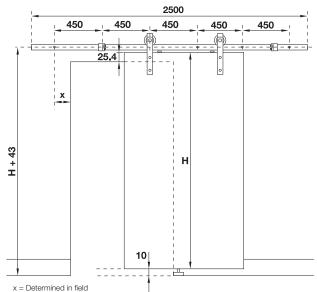
- อุปกุรณ์บานเลื่อนครบชุดสำหรับบานเดี่ยว
- ติ่ดตั้งที่ผนัง
- ระบบป้องกันลูกล้อตกราง

ข้อมูลทางเทคนิค

- สามารถรับน้ำหนักบานได้มากสุด: 100 กก. ต่อหนึ่งบานประตู
- สำหรับความสูงบานสูงสุด: 2,500 มม.
- สำหรับความกว้างบานสูงสุด: 1,200 มม.
- สำหรับความหนาบาน: 35-45 มม.

Wall mounting

วิธีการติดตั้งที่ผนัง



- x = กำหนดระยะตอนติดตั้ง

Sliding door fitting		Material	Finish	Length mm	Cat. No.
อุปกรณ์บานเลื่อนค		วัสดุ	สี	ความยาว มม.	รหัสสินค้า
	Without soft closing mechanism ไม่มีระบบการปิดแบบนุ่มนวล	Steel เหล็ก	Black สีดำ	2,500	941.32.004

Packing: 1 set ขนาดบรรจุ: 1 ชุด

Additional components	Material	Finish	Cat. No.
อุปกรณ์เสริม	วัสดุ	តី	รหัสสินค้า
Soft closing mechanism	Plastic	Black	941.32.410
ปิดแบบนุ่มนวล	พลาสติก	สีดำ	

Packing: 1 pair ขนาดบรรจุ: 1 คู่

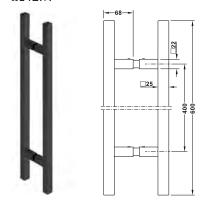
Set consisting of		Material	Finish	For 1-leaf
ประกอบด้วย		วัสดุ	রী	สำหรับ 1 บาน
	Roller hanger	Steel	Black	1 pair
	ลูกล้อสำหรับแขวนบาน	เหล็ก	สีดำ	1 ရွ်
	Running track, 2,500 mm	Steel	Black	1 pc.
	รางบน 2,500 มม.	เหล็ก	สีดำ	1 ขึ้น
	Track stop ตัวหยุดบาน	Zinc alloy ชิงค์อัลลอยด์	Black สีดำ	1 pc. left/1 pc. right 1 ขึ้น ด้านซ้าย/1 ขึ้น ด้านขวา
	Wall mounting fitting	Steel	Black	6 pcs.
	อุปกรณ์ยึดรางติดผนัง	เหล็ก	สีดำ	6 ขึ้น
	Anti-jump block	Plastic	Black	2 pcs.
	อุปกรณ์กันตกราง	พลาสติก	สีดำ	2 ขึ้น
	Floor guide	Plastic	Black	1 pc.
	กันแกว่ง	พลาสติก	สีดำ	1 ขึ้น
V	Hexagon screwdriver	Steel	Galvanized	1 pc.
	สกรูหกเหลี่ยม	เหล็ก	สีกัลวาไนซ์	เ ขึ้น
1000	Drill bit Ø8	Steel	Galvanized	1 pcs.
	ตอกเจาะ Ø8	เหล็ก	สีกัลวาไนซ์	1 ขึ้น

Please install at wall with a distance of 450 mm.

อุปกรณ์ยี่ครางติดผนังให้ติดทุกระยะ 450 มม.

Pull handle

มือจับดึง



Features

• For timber door thickness: 37-50 mm

คุณสมบัติ

•่ สำหรับบานประตูไม้หนา 37-50 มม.

Material/Finish	Cat. No.
วัสดุ/สี	รหัสสินค้า
Stainless steel graphite black สแตนเลส สีดำถ่าน	903.00.983

Packing: 1 set ขนาดบรรจุ: 1 ชุด

We reserve the right to alter specifications without notice (HTH Architectural Hardware 2019).




Sliding door fitting Design 100-S SLIDO

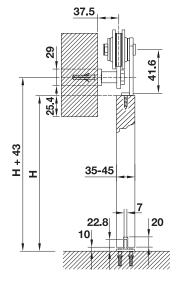
อุปกรณ์บานเลื่อนรุ่น Design 100-S SLIDO











H = Door height H = ความสูงบานประตู

Features

- For 1-leaf timber sliding door
- Wall mounting installation

Technical data

- Max. door weight 100 kg
- Max. door height 2,500 mm
- Max. door width 1,200 mm
- Door thickness 35-45 mm

คุณสมบัติ

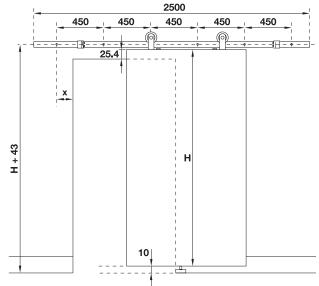
- •่ สำหรับบานเลื่อนเดี่ยว
- ติดตั้งที่ผนัง

ข้อมูลทางเทคนิค

- สามารถรับน้ำหนักบานได้มากสุด 100 กก. ต่อหนึ่งบานประตู
- สำหรับความสูงบานสูงสุด 2,500 มม.
- สำหรับความกว้างบานสูงสุด 1,200 มม.
- สำหรับความหนาบาน 35-45 มม.

Installation

วิธีการติดตั้งที่ผนัง



- x = Determined in field
- x = กำหนดระยะตอนติดตั้ง

Sliding door fitt	•	Material/Finish	Length mm	Cat. No.
อุปกรณ์บานเลื่อเ		วัสดุ/สี	ความยาว มม.	รหัสสินค้า
	Without soft closing mechanism ไม่มีระบบการปิดแบบนุ่มนวล	Stainless steel matt สแตนเลสสตีล สีด้าน	2,500	941.32.014

Packing: 1 set ขนาดบรรจุ: 1 ชุด

Additional components	Material	Finish	Cat. No.
อุปกรณ์เสริม	วัสดุ	สี	รหัสสินค้า
Soft closing mechanism	Plastic	Black	941.32.410
ปิดแบบนุ่มนวล	พลาสติก	สีดำ	

Packing: 1 pair ขนาดบรรจุ: 1 คู่

Set consisting of

ประกอบด้วย

Finish สี

For 1-leaf

สำหรับ 1 บาน

	Roller hanger	Stainless steel	Matt	1 pair
99	ลูกล้อสำหรับแขวนบาน	สแตนเลส สตีล	สีด้าน	1 คู่
	Running track, 2,500 mm	Stainless steel	Matt	1 pc.
	รางบน 2,500 มม.	สแตนเลส สตีล	สีด้าน	เ ขึ้น
,				
	Track stop ตัวหยุดบาน	Stainless steel สแตนเลส สตีล	Matt สีด้าน	1 pc. left/1 pc. right 1 ขึ้น ด้านซ้าย/1 ขึ้น ด้านขวา
8	Wall mounting fitting	Stainless steel	Matt	6 pcs.
	อุปกรณ์ยึดรางติดผนัง	สแตนเลส สตีล	สีด้าน	6 ขึ้น
	Anti-jump block	Plastic	Black	2 pcs.
	อุปกรณ์กันตกราง	พลาสติก	สีดำ	2 ขึ้น
1	Floor guide	Plastic	Black	1 pc.
	กันแกว่ง	พลาสติก	สีดำ	1 ຈີ້ນ
	Hexagon screwdriver	Steel	Galvanized	1 pc.
	สกรูหกเหลี่ยม	เหล็ก	สีกัลวาไนซ์	เ ขึ้น
1000	Drill bit Ø8	Steel	Galvanized	1 pcs.
	ตอกเจาะ Ø8	เหล็ก	สีกัลวาไนซ์	1 ขึ้น

Material

วัสดุ

Note

Please install at wall with a distance of 450 mm.

อุปกรณ์ยี่ครางติดผนังให้ติดทุกระยะ 450 มม.

Sliding door fitting Design 150-U SLIDO

อุปกรณ์บานเลื่อน รุ่น Design 150-U SLIDO



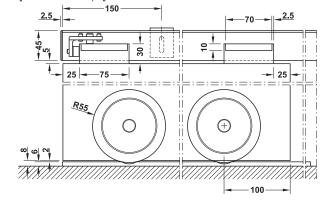








Section running gear and top guide รูปแบบการติดตั้งชุดลูกล้อและกันแกว่งรางบน



Feature

- For 1-and 2-leaf timber sliding doors
- · Wall and ceiling mounting
- Wall mounting bracket distance +6 mm
- High adjustment in wall bracket ±8 mm, roller area +7 mm
- Assembly to fit at the connection

Technical data

- Max. door weight per leaf: 150 kg
- For door thickness: 30-45 mm

คุณสมบัติ

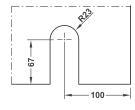
- •่ สำหรับบานเลื่อนเดี่ยวและบานเลื่อนคู่
- สามารถติดตั้งกับผนังหรือฝ้าเพดาน
- สามารถปรับระยะห่างผนัง +6 มม.
- สามารถปรับความสูงด้านผนัง ±8 มม. ด้านลูกล้อ ±7 มม.
- ติดตั้งอุปกรณ์ตามระยะที่กำหนด

ข้อมูลทางเทคนิค

- สามารถรับน้ำหนักบานประตูสูงสุด: 150 กก. ต่อ 1 บานประตู
- สำหรับความหนาบาน 30-45 มม.

Door panel cut out

รูปแบบการเจาะประตูสำหรับบานไม้



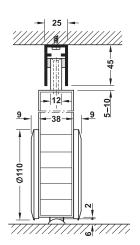
Sliding door fitting set, without running track		Supplied with	Cat.no
อุปกรณ์บานเลื่อนครบชุด (ไม่รวมรางบนและรางล่าง)		ประกอบด้วย	รหัสสินค้า
	Without soft closing mechanism ไม่มีระบบการปิดแบบนุ่มนวล	2 Running gears, Felt guide strips, 2 Guide flanges, 2 Stoppers, Fixing material ลูกล้อ 2 ขึ้น แถบกาว ฝายึด 2 ขึ้น ตัวหยุดบาน 2 ขึ้น อุปกรณ์ติดตั้ง	941.58.010

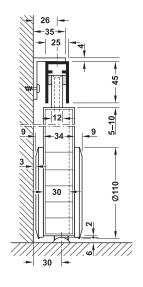
Packing: 1 set ขนาดบรรจุ: 1 ชุด

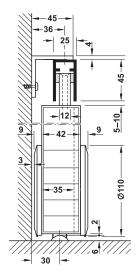


Ceiling and wall installation

ฐปแบบการติดตั้งบนฝ้าและผนัง








The wall distance of door is always the same, also with different door thicknesses. Please select different sizes of wall mounting brackets for extension of wall distance.

หมายเหตุ

แม้ว่าความหนาของบานจะต่างกัน แต่ระยะการติดตั้งท่างจากผนังจะต้องเท่ากันเสมอ ดังนั้นควรเลือกระยะเหล็กฉากให้เหมาะสมกับความหนาบานประตู

Drilled top guide track

วิธีการเจาะตำแหน่งกันแกว่งรางบน



Tracks and accessories		Meterial	Finish	Length mm	Cat. No.
รางและอุปกรณ์เสริม		วัสดุ	র	ความยาว มม.	รหัสสินค้า
	Bottom running track predrilled (2 pcs),	Stainless	Matt สีด้าน	2,000	941.58.920
('/	20 x 6 mm (WxH) รางล่างพร้อมรูนำร่อง (2 ขึ้น) ขนาด 20 x 6 มม. (กxส)	steel		3,000	941.58.930
		สแตนเลส		6,000	941.58.960
	Bottom running track undrilled (2 pcs),	Stainless	Matt	2,000	941.58.820
	20 x 6 mm (WxH) รางล่างไม่มีรูนำร่อง (2 ขึ้น) ขนาด 20 x 6 มม. (กxส)	steel	สีด้าน	3,000	941.58.830
		สแตนเลส		6,000	941.58.860
45	Top guide track drilled, incl. plastic caps กันแกว่งรางบน รวมฝาครอบ	Aluminium อะลูมิเนียม	Stainless steel coloured anodized สีสแตนเลสอโนไดซ์	2,000	941.58.720
				3,000	941.58.730
				6,000	941.58.760
35	เหล็กฉากสำหรับยึดกับผนัง สำหรับความสูง	Aluminium อะลูมิเนียม	Stainless steel coloured anodized สีสแตนเลสอโนไดซ์	25	941.58.060
				35	941.58.062
				45	941.58.061
	ความยาว L = ระยะผนัง			65	941.58.063

Sliding door fitting Classic 40-I/80-I/120-I SLIDO

ชุดอุปกรณ์บานเลื่อน รุ่น Classic 40-1/80-1/120-1 SLIDO









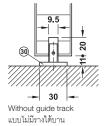




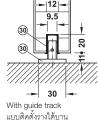




Floor guide with zero clearance การติดตั้งอุปกรณ์กันแกว่งแบบปรับได้







Feature

- For 1- and 2-leaf timber sliding doors
- Door height adjustable +/-3 mm
- Installation with integrated support flange

Technical data

• Max. door weight per leaf: 40-120 kg

คุณสมบัติ

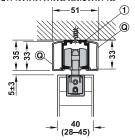
- สำหรับบานเลื่อนเดี่ยวและบานเลื่อนคู่
- สามารถปรับความสูงบานได้ +/-3 มม.
- ติดตั้งแบบฝังปรับความสูงด้านข้าง

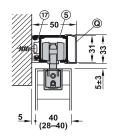
ข้อมูลทางเทคนิค

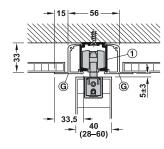
• สามารถรับน้ำหนักบานได้ 40-120 กก. ต่อหนึ่งบานประตู

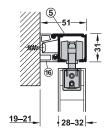
Ceiling installation and wall mounting

วิธีการติดตั้งที่ผนังและเพดาน









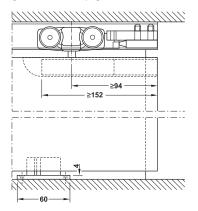
Sliding door fitting set, without running track		Version	Min. door width mm	40 kg	80 kg	120 kg
อุปกรณ์บานเลื่อนครบชุด (ไม่รวมรางบน)		สูปแบบ	ความกว้างบานอย่างน้อย มม.	40 กก.	80 กก.	120 กก.
	Without soft closing mechanism ไม่มีระบบปิดแบบนุ่มนวล	А	-	940.43.081	940.82.148	941.25.005
	On one side with soft closing mechanism พร้อมระบบปิดแบบนุ่มนวล 1 ด้าน	В	594 (40-l/80-l) 683 (120-l)	940.43.082	940.82.149	941.25.006
	On both sides with soft closing mechanism พร้อมระบบปิดแบบนุ่มนวล 2 ด้าน	Е	920 (40-l/80-l) 1,098 (120-l)	940.43.084	940.82.152	941.25.007

Packing: 1 set ขนาดบรรจุ: 1 ชุด

Order reference

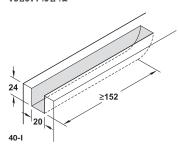
Individual components	page 6.36
Tracks and accessories	page 6.37
Wall pocket solution	page 6.40
ข้อแนะนำการสั่งชื้อ	
ส่วนประกอบแยกขึ้น	
รางและอุปกรณ์เสริม	
ติดตั้งบานเลื่อนแบบซ่อนผนัง	. หน้า 6.40

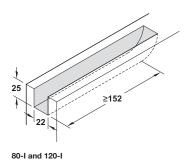
Selection guide and trolley hanger รูปแบบการติดตั้งชุดลูกล้อและกันแกว่ง



Routing dimension

ระยะเจาะบาน





Soft closing versions overview

ภาพรวมระบบปิดแบบนุ่มนวล

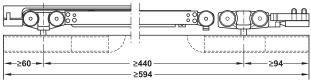
Version A without soft closing mechanism

แบบ A ไม่มีระบบปิดแบบนุ่มนวล

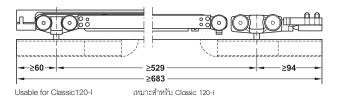


Usable for Classic 40-I - 120-I เหมาะสำหรับ Classic 40-I - 120-I

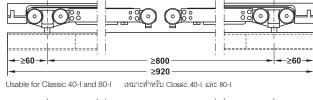
Version B with soft closing mechanism (1-side) แบบ B ระบบปิดแบบนุ่มนวล (1 ด้าน)

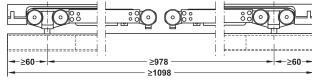


เหมาะสำหรับ Classic 40-I และ 80-I Usable for Classic 40-I and 80-I



Version E with soft closing mechanism (both sides) แบบ E ระบบปิดแบบนุ่มนวล (2 ด้าน)





Usable for Classic 120-I

เหมาะสำหรับ Classic 120-I

Set consisting of ประกอบด้วย		Model รุ่น	Version รูปแบบ	For 1-leaf สำหรับบานเดี่ยว
	Running gear, 4-wheel, suspension screw with concealed flange for screw-mounting	40-1	A	2 pcs.
	ลูกล้อพร้อมสกรู และแหวนยึดแผ่นเพลทเหล็กแขวนบานแบบซ่อน		В	1 pcs. 1 ขึ้น
	Soft and self closing mechanism อุปกรณ์ปิดแบบนุ่มนวล		В	1 pc. 1 ขึ้น
			Е	2 pcs. 2 ขึ้น
	Running gear, 4-wheel, suspension screw with concealed flange for screw-mounting	80-I	А	2 pcs. 2 ขึ้น
	ลูกล้อพร้อมสกรู และแหวนยึดแผ่นเพลทเหล็กแขวนบานแบบซ่อน		В	1 pc. 1 ขึ้น
	Soft and self closing mechanism อุปกรณ์ปิดแบบนุ่มนวล		В	1 pc. 1 ขึ้น
			Е	2 pcs. 2 ขึ้น
60	Running gear, 4-wheel, suspension screw with concealed flange for screw-mounting	120-I	А	2 pcs. 2 ขึ้น
	ลูกล้อพร้อมสกรู และแหวนยึดแผ่นเพลทเหล็กแขวนบานแบบซ่อน		В	1 pc. 1 ชิ้น
	Soft and self closing mechanism อุปกรณ์ปิดแบบนุ่มนวล		В	1 pc. 1 ขึ้น
			Е	2 pcs. 2 ขึ้น
	Floor guide กันแกว่ง	40/80/120-I	A, B, E	1 pc. 1 ชิ้น
	Track buffer with retainer spring and rubber buffer ตัวหยุดบานพร้อมส่วนยึดลูกล้อแบบยืดหยุ่น	40-I	А	2 pcs. 2 ขึ้น
			В	1 pc. 1 ขึ้น
		80/120-I	А	2 pcs. 2 ขึ้น
			В	1 pc. 1 ขึ้น
	Release device with stopper อุปกรณ์ปลดบานพร้อมตัวหยุด ใช้กับระบบปิดแบบนุ่มนวล	40/80/120-I	В	1 pc. 1 ขึ้น

Order reference

Track, panel and accessories must be order separately. For 2 leaf sliding doors to order 2 sets.

กรุณาสั่งซื้อต่างหาก สำหรับ ราง บานประตู และอุปกรณ์เสริม สำหรับบานเลื่อนคู่ กรุณาสั่งซื้อชุดลูกล้อจำนวน 2 ชุด

Ε

2 pcs. 2 ขึ้น



			Material วัสดุ	Finish ã	Length mm ความยาว มม.	Cat. No. รหัสสินค้า
/o "	Single running track, pre-drilled,	1	Aluminium	Silver coloured	2,000	940.43.922
	31 x 33 mm (W x H) รางบนพร้อมรูนำร่อง 31 x 33 (ก x ส)		อะลูมิเนียม	anodized	3,000	940.43.932
				สีเงินอโนไดซ์	4,000	940.43.942
					6,000	940.43.962
	Single running track	(5)	Aluminium	Silver coloured	2,000	941.25.920
	รางบน		อะลูมิเนียม	anodized สีเงินอโนไดซ์	3,000	941.25.930
					4,000	941.25.940
4					6,000	941.25.960
///	Mounting rail, pre-drilled, width 19 mm	16	Aluminium	Silver coloured	2,000	941.25.821
			อะลูมิเนียม	anodized สีเงินอโนไดซ์	3,000	941.25.831
	รางยึดผนังพร้อมรูนำร่องกว้าง 19 มม.				4,000	941.25.841
					6,000	941.25.861
	Mounting rail, pre-drilled,	17)	Aluminium	Silver coloured	2,000	941.25.820
	width 8 mm		อะลูมิเนียม	anodized	3,000	941.25.830
	รางยึดผนังพร้อมรูนำร่องกว้าง 8 มม.			สีเงินอโนไดซ์	4,000	941.25.860

Order reference

Please order threaded end insert for running track (5) and mounting rail (16) or (17) separately

ข้อแนะนำในการสั่งซื้อ

กรุณาสั่งซื้อแกนต่อรางสำหรับติดตั้งราง ⑤, ⑯ หรือ ⑰ แยกต่างหาก

Installation (running track 5 and mounting rail 6 or 7)

Slide in threaded end insert at rail ends. The running track and mounting rail ends must be fixed with silcone points when installed between walls การติดตั้ง (รางบน 5 และรางยึดผนัง 16 หรือ 17)

ติดตั้งรางโดยเลื่อนรางบนเข้ากับรางยึดผนังจนถึงปลายราง โดยรางบนต้องยึดด้วยซิลิโคนเข้ากับรางยึดผนัง

Mounting brackets and accessories เหล็กฉากและอุปกรณ์เสริม			Area of application การใช้งาน	Material วัสดุ	Finish สี	Wall distance track centre mm ระยะห่างผนัง	Length mm ความยาว ราง มม.	Cat. No. รหัสสินค้า
100		(For running track 1	Steel	Galvanized	16–25	36	940.42.061
266	เหล็กฉาก		สำหรับรางบน (1)	เหล็ก	สีกัลวาไนซ์	18–33	44	940.62.061
						33–55	64	940.42.063
10x 10x	Threaded end insert for running track แกนสำหรับต่อราง		For running track (5) and mounting rail (6) or (7) สำหรับรางบน (5) และราง ยึดผนัง (6) หรือ (7)	Steel เหล็ก	Galvanized สีกัลวาไนซ์	_	-	941.25.090
	Floor guide for installation in wall pocket, with zero clearance กันแกว่งรางล่าง สำหรับติดตั้งบนเล้น หลังผนังแบบระยะ ศูนย์องศา		For installation on one or both sides to front side of sliding door wall pocket, for gap width 8–8.5 mm สำหรับติดตั้งค้านใดด้าน หนึ่งหรือทั้งสองด้านที่ติดตั้ง หลังผนังระยะห่างระหว่าง ช่อง 8-8.5 มม.	Steel เหล็ก	Galvanized สีกัลวาไนซ์	_	-	940.42.035

Note

Install mounting brackets every 400 mm.

ติดตั้งเหล็กฉากทุกระยะ 400 มม.

Panels and accessories ฝาครอบและอุปกรณ์เสริม		Area of application การใช้งาน	Material วัสดุ	Finish রী	Length mm ความยาว ราง มม.	Width B mm ความกว้าง B มม.	Cat. No. รหัสสินค้า	
	Clip panel, for integration in	G	For running track ป์ สำหรับรางบน (1)	Aluminium อะลูมิเนียม	Silver coloured anodized	2,000	_	940.43.620
	suspended ceilings		นาเพรารแบบที่ (1)	ยะสูมเนยม	สีเงินอโนไดซ์	3,000		940.43.630
	ฝาครอบรางบน					4,000		940.43.640
	สำหรับติดตั้งในฝ้า					6,000		940.43.660
	Clip panel,	@	For running track ①, and ⑤	Aluminium	Silver coloured anodized	2,000	_	941.25.620
	height 33 mm ฝาครอบรางสูง 33		สำหรับรางบน 🕦 และ 🍮	อะลูมิเนียม	anodized สีเงินอโนไดซ์	3,000		941.25.630
	มม.				8184 M G 8 M 8 M 1 H	6,000		941.25.660
B	End cap set ฝาปิดปลายราง		For running track ① and panel ② for running track ⑤, mounting rail ⑰ and panel ② สำหรับรางบน ① ศิกตั้งกับ ฝาครอบราง ② สำหรับรางบน ⑥, ศิดตั้งกับรางยึดผนัง ⑰ และฝาครอบราง ③	Plastic พลาสติก	Silver coloured สีเงิน	_	50	941.25.040
			For running track (5), mounting rail (16) and panel (0) สำหรับรางบน (5) ติดตั้งกับรางยึด ผนัง (16) และฝาครอบราง (0)	Plastic พลาสติก	Silver coloured สีเงิน	-	61	941.25.041
			For running track ① and 2x panel ② สำหรับรางบน ① ติดตั้งกับ ฝาครอบราง ③ x 2	Plastic พลาสติก	Silver coloured สีเงิน	_	61	941.25.042
	Guide track,	(31)	31 For floor guide with zero clearance (B) สำหรับกันแกว่ง (18)	Plastic	Black	1,000	_	940.42.050
	bottom รางล่าง	ottom		พลาสติก	สีดำ	1,500		940.42.051
	9 1/161 1/1					2,000		940.42.052



Additional set Classic Running track for wall pocket solution

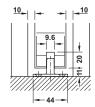
ชุดอุปกรณ์รางเสริมสำหรับบานเลื่อนแบบซ่อนในผนัง



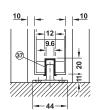




Floor guide การติดตั้งตัวกันแกว่ง



Without guide track แบบไม่มีรางใต้บาน



With guide track แบบติดตั้งรางใต้บาน

Feature

- For internal wall pocket widths 75, 100 or 125 mm
- Running track, running gear, self-closing mechanism can removed after installation without wall opening
- Stopper position inside wall pocket can be adjusted after installation

Technical data

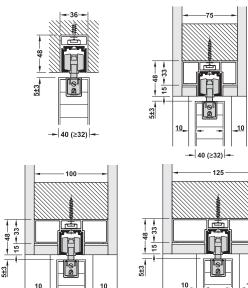
• Max. door weight per leaf: 40-120 kg

คุณสมบัติ

- อุปกรณ์รางเสริมสำหรับสำหรับบานเลื่อนซ่อนในผนัง 75, 100
- รางบน ลูกล้อ อุปกรณ์ เปิด-ปิด บานอย่างนุ่มนวล สามารถถอดออกได้ โดยที่ไม่ต้องรื้อผู่นัง
- อุปกรณ์หยุดบานสามารถปรับหลังจากติดตั้งเสร็จ

ข้อมูลทางเทคนิค

• สามารถรับน้ำหนักบานประตูสูงสุด 40-120 กก. ต่อหนึ่งบานประตู



40 (≥32)

3		Material วัสดุ	Finish สี	Dim. (W x L) mm ขนาด (ก x ย) มม.	Effective length mm ระยะติดตั้ง มม.	Cat. No. รหัสสินค้า
	Track and rail set for wall pocket installation, consists of running track and mounting rail, floor guide ชุดรางเสริมประกอบด้วย รางบน, รางเสริม, กันแกว่ง	Aluminium อะลูมิเนียม	Silver coloured anodized สีเงินอในไดซ์	36 x 2,000 36 x 2,500 36 x 3,000 75 x 2,000 75 x 3,000 100 x 2,000 100 x 2,500 100 x 3,000 125 x 2,500 125 x 2,500	1,980 2,480 2,980 1,980 2,480 2,980 1,980 2,480 2,980 1,980 2,480	940.43.280 940.43.281 940.43.282 940.43.291 940.43.293 940.43.294 940.43.295 940.43.297 940.43.298
	Floor guide กันแกว่ง	Plastic พลาสติก	Grey สีเทา	125 x 3,000	2,980	940.43.299
	Guide track, bottom รางล่าง		Black สีดำ	_ _ _	1,000 1,500 2,000	940.42.050 940.42.051 940.42.052

Sliding and Folding Door Fittings Sliding Door Fittings-Timber Doors อุปกรณ์สำหรับบานไม้

อุปกรณ์บานเลื่อนและบานเฟื้ยม



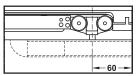
Application matrix for wall pocket solution

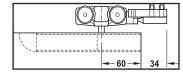
Prerequisite: Wall pocket is in the middle of the masonry wall. Must have enough space for door widths of 670-1,470 mm.

การใช้งานสำหรับบานเลื่อนแบบซ่อนผนัง

หมายเหตุ: ช่องว่างตรงกลางระหว่างผนังต้องมีพื้นที่เพียงพอสำหรับความกว้างบาน 670-1,470 มม.

Internal opening mm ความกว้างช่องเปิด	Total door width mm ความกว้างบานรวม	Door protrusion into the pocket mm ความหนาช่องเก็บบาน	Door thickness mm ความหนาบาน	Pocket width mm ความกว้างช่อง	Gap between door and pocket (left side/right side) mm ระยะห่างระหว่างบานกับช่องข้าง
มม.	มม.	มม.	มม.	ช่อนหลังผนัง มม.	ผนัง มม.
650–700	670–720	20	32–42	52–62	10
701–800	721–820				
801–1,000	821–1,020				
1,001–1,200	1,021-1,220				
1,201-1,450	1,221–1,470				

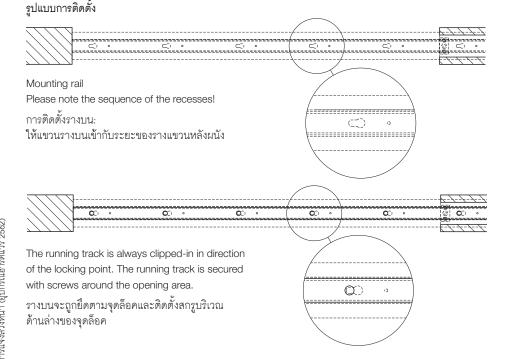




Adhere to distance from door edge to centre of suspension point or pivoting point. This is required for swivelling the door into the wall pocket.

ระยะขอบบานประตูถึงจุดกึ่งกลางของลูกล้อ โดยจะต้องมีระยะหมุนบานประตูเข้าไปในผนัง

Installation



Swivelling door into the pocket



Order reference

Sliding door fitting Classic I	page 6.34
Individual components	page 6.36
ข้อแนะนำในการสั่งซื้อ ขุดอุปกรณ์บานเลื่อน รุ่น Classic I	หน้า 6.34

Sliding door fitting Classic 40-P/80-P/120-P SLIDO

อุปกรณ์บานเลื่อน รุ่น Classic 40-P/80-P/120-P SLIDO













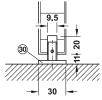






Floor guide

การติดตั้งตัวกันแกว่ง



Feature

- For 1- and 2-leaf timber sliding doors
- Door height adjustable
- · Suspension fitting with screwed on support flange
- · Optional soft close device

Technical data

• Max. door weight per leaf: 40-120 kg

คุณสมบัติ

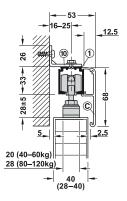
- สำหรับบานเลื่อนเดี่ยวและบานเลื่อนคู่
- สามารถปรับความสูงบานประตูได้
- เพลทแขวนบานแบบมีปีกสำหรับยึดสกรู
- สามารถเลือกแบบมีอุปกรณ์การปิดแบบนุ่มนวล

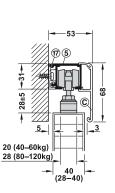
ข้อมูลทางเทคนิค

• สามารถรับน้ำหนักบานประตูสูงสุด 40-120 กก. ต่อหนึ่งบานประตู

Ceiling installation and wall mounting

การติดตั้งบนผนังและเพดาน





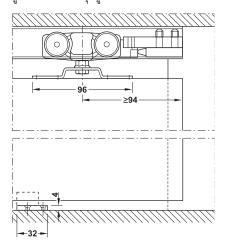
		Version รูปแบบ	Min. door width mm ความกว้างบานอย่างน้อย มม.	40 kg 40 กก.	80 kg 80 กก.	120 kg 120 กก.
	Without soft closing mechanism ไม่มีระบบปิดแบบนุ่มนวล	А	500 (40-P/120-P)	940.42.005	940.82.100	941.02.100
-	On one side with soft closing mechanism พร้อมระบบปิดแบบนุ่มนวล 1 ด้าน	В	592 (40-P/80-P) 681 (120-P)	940.43.000	940.82.102	941.25.131
400000	On both sides with soft closing mechanism	С	727–846	940.43.009	940.82.115	_
	mechanism พร้อมระบบปิดแบบนุ่มนวล 2 ด้าน	D	847–966	940.43.005	940.82.103	_
	4	Е	916 (40-P/80-P) 1,094 (120-P)	940.43.008	940.82.112	941.25.134

Packing: 1 set ขนาดบรรจุ: 1 ชุด

Order reference

Individual components	page 6.44
Tracks and accessories	page 6.49
Sliding door application	page 6.55
ข้อแนะนำในการสู้งชื้อ	
ส่วนประกอบแยกชิ้น	page 6.44
รางและอุปกรณ์เสริม	page 6.49
รปแบบการติดตั้ง	

Selection guide and trolley hanger รูปแบบการติดตั้งชุดลูกล้อและกันแกว่ง



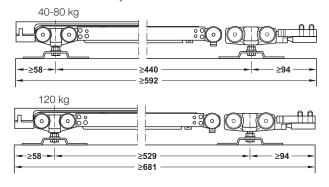
Soft closing versions overview

ภาพรวมของระบบปิดแบบนุ่มนวล

Version A without soft closing mechanism แบบ A ไม่มีระบบการปิดแบบนุ่มนวล



Version B with soft closing mechanism (1-side) แบบ B ระบบการปิดแบบนุ่มนวล (1 ด้าน)



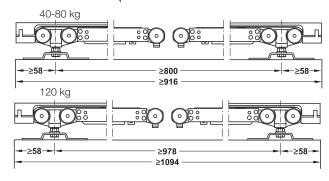
Version C with soft closing mechanism (both sides) แบบ C ระบบการปิดแบบนุ่มนวล (2 ด้าน)



Version D with soft closing mechanism (both sides) แบบ D ระบบการปิดแบบนุ่มนวล (2 ด้าน)



Version E with soft closing mechanism (both sides) แบบ E ระบบการปิดแบบนุ่มนวล (2 ด้าน)



อุปกรณ์บานเลื่อนและบานเพื้ยม Sliding Door Fittings-Timber Doors อุ๋ปกรณ์สำหรับบานไม้



6

Set consisting of ประกอบด้วย		Model รุ่น	Version รูปแบบ	For 1-leaf สำหรับบานเดี่ยว	Cat. No. รหัสสินค้า
	Running gear, 4-wheel, suspension screw with nut and supporting flange for screw-mounting ลูกล้อมสกรูและแหวนยึดแผ่นเพลทเหล็กแขวนบาน	40-P	A B	2 pcs. 2 ขึ้น 1 pc.	940.42.013
<u> </u>	แบบมีปีกสำหรับยึดสกรู Soft and self closing mechanism		В	า ขึ้น	940.42.017
18	อุปกรณ์ปิดแบบนุ่มนวล		Б	1 pc. 1 ขึ้น	940.42.017
			Е	2 pcs. 2 ขึ้น	
	Running gear, 4-wheel, suspension screw with nut and supporting flange for screw-mounting Soft and self closing mechanism both side		С	1 pc. 1 ขึ้น	940.43.012
	ลูกล้อพร้อมสกรูและแหวนยึดแผ่นเพลทเหล็กแขวนบาน แบบมีปีกสำหรับยึดสกรูอุปกรณ์ปิดแบบนุ่มนวล 2 ด้าน		D	1 pc. 1 ขึ้น	940.42.016
	Running gear, 4-wheel, suspension screw with nut and supporting flange for screw-mounting	80-P	A	2 pcs. 2 ขึ้น	940.82.012
	ลูกล้อพร้อมสกรูและแหวนยึดแผ่นเพลทเหล็กแขวนบาน แบบมีปีกสำหรับยึดสกรู		В	1 pc. 1 ขึ้น	
	Soft and self closing mechanism อุปกรณ์ปิดแบบนุ่มนวล		В	1 pc. 1 ขึ้น	940.82.018
			Е	2 pcs. 2 ขึ้น	
	Running gear, 4-wheel, suspension crew with nut and supporting flange for screw-maunting soft and self closing mechanism both side		С	1 pc. 1 ขึ้น	940.82.019
	ลูกล้อพร้อมสกรูและแหวนยึดเพลทเหล็กแขวนบานแบบ มีปีกสำหรับยึดสกรูอุปกรณ์เปิด-ปิด แบบนุ่มนวล 2 ด้าน		D	1 pc. 1 ขึ้น	940.82.015
	Running gear, 4-wheel, suspension screw with nut and supporting flange for screw-mounting ลูกล้อพร้อมสกรูและแหวนยึดแผ่นเพลทเหล็กแขวนบาน แบบมีปีกสำหรับยึดสกรู	120-P	A	2 pcs. 2 ขึ้น	941.02.021
	Soft and self closing mechanism อุปกรณ์ปิดแบบนุ่มนวล		В	1 pc. 1 ขึ้น	941.25.131
	Floor guide ตัวกันแกว่ง	40/80/120-P	A, B, C, D	1 pc. 1 ขึ้น	940.42.031
	Track buffer with retainer spring and rubber buffer ตัวหยุดบานพร้อมส่วนยึดลูกล้อแบบยืดหยุ่น	40-P	А	2 pcs. 2 ขึ้น	940.42.040
	, , ,		В	1 pc. 1 ขึ้น	
		80/120-P	А	2 pcs. 2 ขึ้น	940.42.041
			В	1 pc. 1 ขึ้น	
	Release device with stopper อุปกรณ์ปลดบานพร้อมตัวหยุดใช้กับระบบปิด	40/80/120-P	В	1 pc. 1 ขึ้น	940.42.042
	แบบนุ่มนวล		C, D, E	2 pcs. 2 ขึ้น	

Order reference

Catalogue numbers refer to 1 piece. Please indicate the quantities when ordering individual parts. Please order 2 sets for 2 leaf sliding doors.

ข้อแนะนำในการสั่งซื้อ

สินค้าที่ระบุในแคตตาล็อกขายเป็นขึ้น กรุณาระบุจำนวนของสินค้าที่ต้องการสั่ง สำหรับบานเลื่อนคู่ กรุณาสั่งซื้อสินค้าจำนวน 2 ชุด

Sliding door fitting Classic 40-K/80-K/120-K

อุปกรณ์บานเลื่อน รุ่น Classic 40-K/80-K/120-K





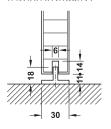








Floor guide การติดตั้งตัวกันแกว่ง



Feature

- For 1- and 2-leaf timber sliding doors
- Door height adjustable
- · Suspension fitting with concealed support flange

Technical data

• Max. door weight per leaf: 40-120 kg

คุณสมบัติ

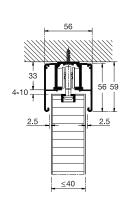
- •่ สำหรับบานเลื่อนเดี่ยวและบานเลื่อนคู่
- สามารถปรับความสูงบานประตูได้
- เพลทแขวนบานแบบระบบผัง

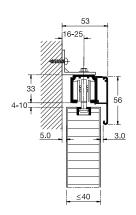
ข้อมูลทางเทคนิค

• สามารถรับน้ำหนักบานประตูสูงสุด 40-120 กก. ต่อหนึ่งบานประตู

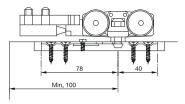
Ceiling installation and wall mounting

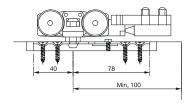
การติดตั้งบนผนังและเพดาน





Version A without soft closing mechanism แบบ A ไม่มีระบบการปิดแบบนุ่มนวล





Sliding door	fitting set without running track	Version	40 kg	80 kg	120 kg
Sliding door fitting set, without running track อุปกรณ์บานเลื่อนครบชด (ไม่รวมรางบน)				U	Ö
์ อุบบรานบานเล	เอสพร.ก.ส์พ (เทราทรเงกส)	รูปแบบ	40 กก.	80 กก.	120 กก.
	Without soft closing mechanism	A	940.42.126	940.82.126	941.25.126
- ไม่มีระบบปิดแบบน่มนวล					
	9				

Packing: 1 set ขนาดบรรจุ: 1 ชุด

Sliding door fitting Classic 40-O/80-O/120-O SLIDO

อุปกรณ์บานเลื่อน รุ่น Classic 40-0/80-0/120-0 SLIDO




















Feature

- For 1- and 2-leaf timber sliding doors
- Door height adjustable
- Suspension with recessed flange clip (without tools)

Technical data

• Max. door weight per leaf: 40-120 kg

คุณสมบัติ

- •่ สำหรับบานเลื่อนเดี่ยวและบานเลื่อนคู่
- สามารถปรับความสูงบานประตูได้
- แผ่นเพลทแขวนบานแบบคลิป (ไม่ต้องใช้เครื่องมือ)

ข้อมูลทางเทคนิค

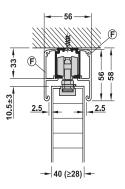
• สามารถรับน้ำหนักบานประตูสูงสุด 40-120 กก. ต่อหนึ่งบานประตู

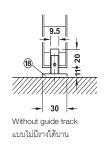
Ceiling installation and wall mounting

วิธีการติดตั้งที่ผนังและเพดาน

Floor guide

การติดตั้งกันแกว่ง





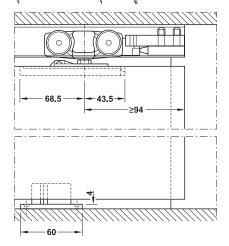
		Version รูปแบบ	Min. door width mm ความกว้างบานอย่างน้อย มม.	40 kg 40 กก.	80 kg 80 กก.	120 kg 120 กก.
	Without soft closing mechanism ไม่มีระบบปิดแบบนุ่มนวล	А	500 (40-O/120-O)	940.42.006	940.82.101	941.02.101
-	On one side with soft closing mechanism พร้อมระบบปิดแบบนุ่มนวล 1 ด้าน	В	592 (40-O/80-O) 681 (120-O)	940.43.001	940.82.104	941.25.111
	On both sides with soft closing mechanism พร้อมระบบปิดแบบนุ่มนวล 2 ด้าน	Е	916 (40-O/80-O) 1094 (120-O)	940.43.006	940.82.105	941.25.114

Packing: 1 set ขนาดบรรจุ: 1 ชุด

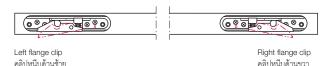
Order reference

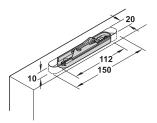
Individual components	. page 6.48
Tracks and accessories	. page 6.49
Sliding door application	. page 6.55
ข้อแนะนำในการสั่งซื้อ	
ส่วนประกอบแยกขึ้น	
รางและอุปกรณ์เสริม	หน้า 6.49
รูปแบบการติดตั้ง	หน้า 6.55

Section guide and trolley hanger อุปกรณ์กันแกว่งและชุดแขวนลูกล้อ



Installation การติดตั้ง





Routing dimension ระยะการเจาะบาน

Soft closing versions overview

ภาพรวมของระบบปิดแบบนุ่มนวล

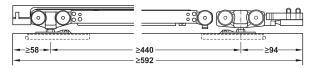
อุปกรณ์บานเลื่อนและบานเฟื้ยม

อุปกรณ์สำหรับบานไม้

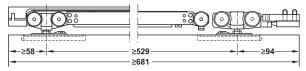
Version A without soft closing mechanism, for Classic 40-120-O แบบ A ไม่มีระบบการปิดแบบนุ่มนวล สำหรับรุ่น Classic 40-120-0



Version B with soft closing mechanism (1-side) for Classic 40-80-O แบบ B ระบบการปิดที่นุ่มนวล (1 ด้าน) สำหรับรุ่น Classic 40-80-0

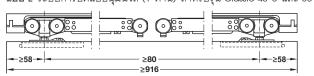


Version B with soft closing mechanism (1 sides) for Classic 120-0 แบบ B ระบบการปิดแบบนุ่มนวล (1 ด้าน) สำหรับรุ่น Classic 120-0

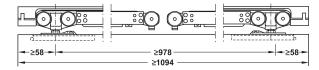


Version E with soft closing mechanism (1 side), for Classic 40-0 and 80-0

แบบ E ระบบการปิดแบบนุ่มนวล (1 ด้าน) สำหรับรุ่น Classic 40-0 และ 80-0



Version E with soft closing mechanism (both side), for Classic 120-O แบบ E ระบบการปิดแบบนุ่มนวล (2 ด้าน) สำหรับรุ่น Classic 120-0



6

6

Sliding and Folding Door Fittings อุปกรณ์บานเลื่อนและบานเพี้ยม Sliding Door Fittings-Timber Doors อุปกรณ์สำหรับบานไม้



Set consisting of ประกอบด้วย		Model รุ่น	Mounting การติดตั้ง	Version รูปแบบ	For 1-leaf สำหรับบานเดี่ยว	Cat. No. รหัสสินค้า
	Running gear, 4 rollers, suspension screw with nut, flange clip for hooking in (without tool)	40-O	Left ซ้าย	А	1 pc. เ ขึ้น	940.42.014
	ลูกล้อพร้อมสกรูและแผ่นเพลทแขวนบานแบบคลิป		Right ขวา	A, B	1 pc. 1 ขึ้น	940.42.015
	Running gear, 4 rollers, suspension screw with nut, flange clip for hooking in (without tool) with soft and self closing mechanism		Left ซ้าย	B, E	1 pc. 1 ขึ้น	940.42.018
	ลูกล้อพร้อมสกรูและแผ่นเพลทแขวนบานแบบคลิป พร้อมระบบการปิดแบบนุ่มนวล		Right ขวา	Е	1 pc. 1 ขึ้น	940.42.019
	Running gear, 4 rollers, suspension screw with nut, flange clip for hooking in (without tool)	80-O	Left ซ้าย	А	1 pc. 1 ขึ้น	940.82.013
	ลูกล้อพร้อมสกรูและแผ่นเพลทแขวนบานแบบคลิป		Right ขวา	A, B	1 pc. 1 ขึ้น	940.82.014
	Running gear, 4 rollers, suspension screw with nut, flange clip for hooking in (without tool) with soft and self closing mechanism		Left ซ้าย	B, E	1 pc. 1 ขึ้น	940.82.016
	ลูกล้อพร้อมสกรูและแผ่นเพลทแขวนบานแบบคลิป พร้อมระบบการปิดแบบนุ่มนวล		Right ขวา	Е	1 pc. 1 ขึ้น	940.82.017
	Running gear, 4 rollers, suspension screw with nut, flange clip for hooking in (without tool)	120-0	Left ซ้าย	А	1 pc. 1 ขึ้น	941.02.022
	ลูกล้อพร้อมสกรูและแผ่นเพลทแขวนบานแบบคลิป		Right ขวา	А	1 pc. เ ขึ้น	941.02.023
	Running gear, 4 rollers, suspension screw with nut, flange clip for hooking in (without tool) with soft and self closing mechanism	120-0	Left ซ้าย	А	1 pc. เ ขึ้น	-
	ลูกล้อพร้อมสกรูและแผ่นเพลทแขวนบานแบบคลิป พร้อมระบบการปิดแบบนุ่มนวล		Right ขวา	A, B	1 pc. 1 ขึ้น	_
	Floor guide ตัวกันแกว่ง	_	-	A, B, E	1 pc. 1 ขึ้น	940.42.031
	Track buffer with retainer spring and rubber buffer	40/80/ 120-O	_	А	2 pcs. 2ขึ้น	940.42.041
	ตัวหยุดบานพร้อมส่วนยึดลูกล้อแบบยืดหยุ่น			В	1 pc. 1 ขึ้น	
	Release device with stopper, key tool อุปกรณ์ปลดบานพร้อมตัวหยุด ใช้กับระบบปิด	80/ 120-O	-	В	1 pc. 1 ขึ้น	940.42.042
	แบบนุ่มนวล			Е	2 pcs. 2 ขึ้น	
	Mounting key tool เครื่องมือสำหรับประกอบ	80/ 120-O	-	A, B, E	1 pc. 1 ขึ้น	940.43.032

We reserve the right to alter specifications without notice (HTH Architectural Hardware 2019). บริษัทฯ ขอสงวนสิทธิ์การเปลี่ยนแปลงรายละเฉียดโดยมิได้มีการแจ้งล่วงหน้า (อุปกรณ์ฮาร์ดแวร์ 2562)

6

Running tracks รางบน			Material วัสดุ	Finish สี	Length mm ความยาว มม.	Cat. No. รหัสสินค้า
	Single running track, pre-drilled, 31 x 33 mm (W x H) รางบนพร้อมรูนำร่อง 31 x 33 (ก x ล)	1	Aluminium อะลูมิเนียม	Silver coloured anodized สีเงินอโนไดซ์	2,000 3,000 4,000 6,000	940.40.922 940.43.932 940.43.942 940.43.962
	Single running track รางบน	5	Aluminium อะลูมิเนียม	Silver coloured anodized สีเงินอโนไดซ์	2,000 3,000 4,000 6,000	941.25.920 941.25.930 941.25.940 941.25.960
	Mounting rail, pre-drilled, width 19 mm รางยึดผนังพร้อมรูนำร่องกว้าง 19 มม.	16	Aluminium อะลูมิเนียม	Silver coloured anodized สีเงินอโนไดซ์	2,000 3,000 4,000 6,000	941.25.821 941.25.831 941.25.841 941.25.861
	Mounting rail, pre-drilled, width 8 mm รางยึดผนังพร้อมรูนำร่องกว้าง 8 มม.	17)	Aluminium อะลูมิเนียม	Silver coloured anodized สีเงินอโนไดซ์	2,000 3,000 4,000 6,000	941.25.820 941.25.830 941.25.860 941.25.860
	Mounting rail, high, pre-drilled width 8 mm รางยึดผนังพร้อมรูนำร่องกว้าง 8 มม.	19	Aluminium อะลูมิเนียม	Silver coloured anodized สีเงินอโนไดซ์	2,000	941.25.822 941.25.832

Order reference

Please order threaded end insert for running track (5) and mounting rail (16) or (17) separately.

ข้อแนะนำในการสั่งซื้อ

กรุณาสั่งซื้อสกรูสำหรับติดตั้งราง ⑤ แยกต่างหาก ⑯ หรือ ⑰ การติดตั้งรางบน

Installation (running track 5) and mounting rail (6), (7), (8) or (9)

Slide-in threaded insert or screw-in screw at rail ends (countersunk for flush screw head). The running track and mounting rail ends must be fixed with glue points when installed between walls. Mounting rail 📵 and 🗐 prevents lightweight construction walls, for example, from tipping.

การติดตั้งราง 5 และ ราง 16, 17, 18 หรือ 19)

ในกรณีต่อรางสามารถใช้สกรูหัวจมแบบหัวตัด ติ๊ดตั้งที่ปลายราง และติดตั้งรางบนและรางติดผนังโดยกาวในกรณีติดตั้ง ในกรณีติดตั้งเข้ากับผนังเบา ให้ใช้ราง(8) และ (9) ในการติดตั้ง

Mounting brackets เหล็กฉากและอุปกรณ์			Area of application การใช้งาน	Material วัสดุ	Finish ਕੋ	Wall distance track centre mm ระยะห่างผนัง มม.	Length mm. ความยาว มม.	Cat. No. รหัสสินค้า
7 000 7	Mounting bracket	10		Steel	Galvanized	16–25	36	940.42.061
26	with screw and nut เหล็กฉาก		สำหรับรางบน ①	เหล็ก	สีกัลวาไนซ์	18–33	44	940.62.061
	6 V I 6 I I I 1 2 6 I I I					33–55	64	940.42.063
	Key ประแจ	_	_	Steel เหล็ก	Galvanized สีกัลวาไนซ์	_	-	940.43.032
10x 10x	Threaded end insert for running track (1 set) สกรูสำหรับต่อราง	_	For running track (5) and mounting rail (6) or (7) สำหรับรางบน (5) และ รางยึดผนัง (16) หรือ (7)	Steel เหล็ก	Galvanized สีกัลวาไนซ์	-	_	941.25.090
	Floor guide for installation in wall pocket, with zero clearance กันแกว่งรางล่าง สำหรับติดตั้งบนเส้น หลังผนังแบบระยะ ศูนย์องศา		For installation on one or both sides to front side of sliding door wall pocket, for gap width 8–8.5 mm สำหรับติดตั้งค้านใดด้าน หนึ่งหรือทั้งสองด้านที่ติด ตั้งหลังผนังระยะห่าง ระหว่างช่อง 8-8.5 มม.	Steel เหล็ก	Galvanized สีกัลวาไนซ์	-	-	940.42.035

Please install mounting bracket (10) every 400 mm

หมายเหตุ

ติดตั้งเหล็กฉาก 🕣 ทุกระยะ 400 มม.

6

Sliding and Folding Door Fittings อุปกรณ์บานเลื่อนและบานเพี้ยม Sliding Door Fittings-Timber Doors อุปกรณ์สำหรับบานไม้



Panels and ac ฝาครอบและอุบ			Area of application การใช้งาน	Material วัสดุ	Finish สี	Length mm ความยาว มม.	Cat. No. รหัสสินค้า
	Clip panel,	F	For running track ①, ②, ③, ④	Aluminium	Silver coloured	2,000	940.43.123
	height 56 mm		and 5	อะลูมิเนียม	anodized สีเงินอโนไดซ์	3,000	940.43.133
	ฝาครอบรางสูง 56 มม.		สำหรับรางบน (1), (2), (3), (4) และ (5)		สเงนยเนเทบ	4,000	940.43.143
	~~.		66610			6,000	940.43.163
	Clip panel,	0	For running track	Aluminium	Silver coloured	2,000	940.43.120
	height 68 mm		(1), (2), (3), (4) and (5) สำหรับรางบน	อะลูมิเนียม	anodized สีเงินอโนไดซ์	3,000	940.43.130
	ฝาครอบรางสูง 68 มม.		(1), (2), (3), (4) และ (5)		สเงนยเนเทบ	4,000	940.43.140
	~~.					6,000	940.43.160
					Stainless steel	2,000	940.43.122
					coloured	3,000	940.43.132
					สีสแตนเลส	4,000	940.43.142
					อโนไดซ์	6,000	940.43.162
						,	
	Clip panel, for thick doors,	(D)	For running track	Aluminium	Silver coloured anodized	2,000	940.43.220
	height 68 mm,		(1), (2), (3), (4) and (5) สำหรับรางบน	อะลูมิเนียม	สเงินอโนไดซ์	3,000	940.43.230
	width 22.5 mm		(1), (2), (3), (4) และ (5)		616480088712	4,000	940.43.240
	ฝาครอบรางสำหรับ					6,000	940.43.260
	บานหนาสูง 68 มม. กว้าง 22.5 มม.						
	Clip panel, for	(G)	For running track (1), (3) and (4)	Aluminium	Silver coloured	2,000	940.43.620
	integration in suspended ceilings		สำหรับรางบน ①, ③ และ ④	อะลูมิเนียม	anodized	3,000	940.43.630
	สาปิดแบบคลิปสำหรับ				anodized สีเงินอโนไดซ์	4,000	940.43.640
	รางบน พร้อมแผ่นปิด					6,000	940.43.660
	ด้านล่าง						
В	End cap set ฝาปิดปลายราง	_	For running track ① สำหรับรางบน ①	Plastic พลาสติก	Silver coloured สีเงิน	31	940.43.066
	End cap set ฝาปิดปลายราง		For running track (1) and panel (0) สำหรับรางบน (1) ติดตั้งกับฝาครอบ	Plastic พลาสติก	Silver coloured สีเงิน	41	940.43.031
В			314 ©		Stainless steel coloured สีสแตนเลส	44	940.43.036
			For running track (5) with mounting rail (17), (19) and panel (C)	Plastic พลาสติก	Silver coloured สีเงิน	52	941.25.033
			สำหรับรางบน (5) ติดตั้งกับรางยึด ผนัง (17), (19) และฝาครอบราง (0)		Stainless steel coloured	62	941.25.036
					สีสแตนเลส		
			For running track (5) with mounting rail (6), (18) and panel (0)	Plastic พลาสติก	Silver coloured สีเงิน	63	941.25.034
			สำหรับรางบน (5) ติดตั้งกับรางยึด ผนัง (16), (18) และฝาครอบราง (5)		Stainless steel coloured สีสแตนเลส	63	941.25.037
			For running track ① and panel ⑥ สำหรับรางบน ① ติดตั้งกับฝาครอบ ราง ⑥	Plastic พลาสติก	Silver coloured สีเงิน	54	940.43.030

We reserve the right to alter specifications without notice (HTH Architectural Hardware 2019). บริษัทฯ ขอสงวนสิทธิ์การเปลี่ยนแปลงรายละเฉียดโดยมิได้มีการแจ้งล่วงหน้า (อุปกรณ์ฮาร์ดแวร์ 2562)

We reserve the right to alter specifications without notice (HTH Architectural Hardware 2019).

Sliding and Folding Door Fittings อุปกรณ์บานเลื่อนและบานเพี้ยม Sliding Door Fittings-Timber Doors อุปกรณ์สำหรับบานไม้



Panels and ac			Area of application การใข้งาน	Material วัสดุ	Finish ਕੋ	Length mm ความยาว มม.	Cat. No. รหัสสินค้า
B	End cap set ฝาปิดปลายราง		For running track (5) with mounting rail (6), (3) and panel (D) สำหรับรางบน (5) ติดตั้งกับรางยืดผนัง (6), (18) และฝาครอบราง (D)	Plastic พลาสติก	Silver coloured สีเงิน	73	941.25.035
			For running track (1) and panel (P), for running track (5) with mounting rail (17), (19) and panel (P) สำหรับรางบน (1) และฝาครอบราง (P), หรือสำหรับรางบน (5) ติดตั้งกับรางยึดผนัง (17), (19) และฝาครอบราง (F)	Plastic พลาสติก	Silver coloured สีเงิน	54	940.43.028
			For running track (5) with mounting rail (6) and panel (F) สำหรับรางบน (5) ติดตั้งกับรางยึดผนัง (16) และฝาครอบราง (F)	Plastic พลาสติก	Silver coloured สีเงิน	64	940.43.037
	Floor guide กันแกว่ง	32)	For 1-leaf sliding doors สำหรับบานเลื่อนเดี๋ยว	Plastic พลาสติก	Grey สีเทา	-	940.42.031
	Floor guide with zero clearance อุปกรณ์กันแกว่งแบบปรับได้	30)	-	Plastic พลาสติก	Black สีดำ	-	940.42.030
	Guide track	31)	For floor guide with zero clearance (18)	Plastic	Black	1,000	940.42.050
	รางล่าง		ciearance (ช) สำหรับกันแกว่ง (18)	พลาสติก	สีดำ	1,500	940.42.051
						2,000	940.42.052

Note

Please install fixing clip (i) every 400 mm

ติดตั้งฝาครอบรางสำหรับติดตั้งฝาครอบไม้ทุกๆ ระยะ 400 มม.

Track stopper

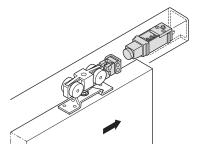
อุปกรณ์เสริมผลักเพื่อเปิด

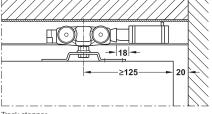




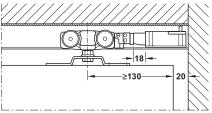








Track stopper อุปกรณ์หยุดบานผลักเพื่อเปิด



Track stopper with magnetic pull อุปกรณ์หยุดบานผลักเพื่อเปิดแบบมีแม่เหล็ก

Feature

- For SLIDO Classic 40-P/80-P/120-P, 40-0/80-0/120-0, 40-1/80-1/120-1
- For sliding doors running hided in the wall
- Replaces the cushioning stopper and spring handle
- Door will move out from the wall niche by tapping, making the handle reachable

Technical data

• Max. door weight per leaf: 40-120 kg

คุณสมบัติ

- สำหรับรุ่น SLIDO Classic 40-P/80-P/120-P, 40-0/80-0/120-0, 40-1/80-1/120-1
- สำหรับบานเลื่อนแบบซ่อนในผนัง
- ใช้แทนตัวหยุดบาน
- บานเลื่อนจะเลื่อนออกจากผนังโดยการกดสันบาน

ข้อมูลทางเทคนิค

สามารถรับน้ำหนักบานประตูสูงสุด 40-120 กก. ต่อหนึ่งบานประตู

Installation

The track stopper must be slided into the track frontally and fixed with the screw. Please observe a wall distance of 20 mm to guarantee a proper damping function.

Not suitable in combination with soft close self closing system.

อุปกรณ์หยุดบานติดตั้งด้านในปลายรางด้านใดด้านหนึ่ง และยึดด้วยสกรู เพื่อ การทำงานของอุปกรณ์ติดตั้งบานห่างจากผนัง 20 มม. ไม่เหมาะสำหรับใช้ ร่วมกับระบบปิดแบบนุ่มนวล

		For max. door weight kg สามารถรับน้ำหนักบานประตูสูงสุด กก.	Cat. No. รหัสสินค้า
	Track stopper	40	940.42.070
	อุปกรณ์หยุดบาน	80	940.42.071
OT III		120	940.42.072
	Track stopper, magnetic	40	940.42.310
	อุปกรณ์หยุดบานพร้อมแม่เหล็ก	80	940.42.311
		120	940.42.312

Packing: 1 pc. ขนาดบรรจุ: 1 ขึ้น

Additional set Classic Synchro SLIDO

ชุดอุปกรณ์เสริม Classic Syncho SLIDO

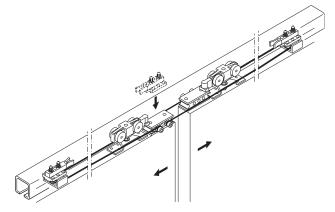












For 1 Synchro set please order:

- 2 Sets of 1-leaf sliding door fitting for required weight 40, 80 or 120 kg (940.42.005, 940.82.100 or 941.02.100)
- 1 Set of Classic Synchro fitting (940.44.002)
- 1 Track in required length 2,000; 3,000; 4,000 or 6,000 mm (940.43.922/932/942/962)

Additional you can order the accordingly clip cover plate and end cap set, please see page AH 6.49-6.51

สำหรับชุดบานเลื่อนสายพาน กรุณาสั่งซื้อชุดบานเลื่อนดังต่อไปนี้

ชุดบานเลื่อนเดี่ยว น้ำหนัก 40, 80 หรือ 120 กก. : 2 ชุด (940.42.005, 940.82.100, 941.02.100)

ชุดสายพาน (940.44.002) : 1 ชุด

รางบนตามความยาวที่ต้องการ 2,000 3,000 4,000 และ 6,000 มม. : 1 ชุด (940.43.922/932/942/962)

สามารถสั่งซื้อฝาครอบรางบนและฝาปิดรางได้ตามต้องการ จากหน้า AH 6.49-6.51

Feature

- For SLIDO Classic 40-P/80-P/120-P
- Symmetrical opening of 2-leaf doors
- Low wear and tear with quiet running action

Technical data

- Max. door weight per leaf: 40-120 kg
- Min. door width: 600 mm

คุณสมบัติ

- สำหรับรุ่น SLIDO Classic 40-P/80-P/120-P
- เปิดประตูบานคู่พร้อมกันทั้ง 2 บาน
- การเปิดปิดนุ่มนวลและปราศจากเสียงรบกวน

ข้อมูลทางเทคนิค

- ส้ำหรับบานเลื่อนน้ำหนักไม่เกิน 40-120 กก.
- สำหรับความกว้างบานอย่างน้อย 600 มม.

Note

The additional set can only be used in combination with standard equipment consisting of 2 sets for 1-leaf sliding doors (Classic 40-P/80-P/120-P) and running track. Not suitable for versions with soft and self closing mechanism.

หมายเหตุ

ชุดอุปกรณ์เสริมใช้ร่วมกับอุปกรณ์มาตรฐานสำหรับ บานเลื่อนเดี่ยว 2 ชุด (Classic 40-P/80-P/120-P) และรางบน สำหรับอุปกรณ์เสริมนี้ไม่สามารถใช้ร่วมกับระบบปิดแบบนุ่มนวล

Synchro fitting set ชุดบานเลื่อนสายพาน	Cat. No. รหัสสินค้า
For 2-leaf door without soft closing mechanism สำหรับ 2 บาน ไม่มีระบบการปิดแบบนุ่มนวล	940.44.002

Set consisting of ประกอบด้วย		For 2-leaf doors สำหรับบานเลื่อนคู่	Cat. No. รหัสสินค้า
	Track buffer with deflection roller ล้อสายพานพร้อมตัวหยุดบาน	2 pcs. 2 ขึ้น	940.44.070
	Cable mounting block ตัวยึดต่อสายเคเบิล	2 pcs. 2 ขึ้น	940.44.073
	Cable with plastic sheating 10 m สายพานเคเบิลหุ้มด้วยพลาสติก 10 ม.	1 pc. 1 ขึ้น	940.44.074

Order reference

Catalogue numbers refer to 1 piece. Please indicate the quantities when ordering individual parts. Please order 2 sets for 2-leaf sliding doors.

ข้อแนะนำในการสั่งซื้อ

สินค้าที่ระบุในแคตตาล็อกขายเป็นขึ้น กรุณาระบุจำนวนของสินค้าที่ต้องการสั่ง สำหรับบานเลื่อนคู่ กรุณาสั่งซื้อสินค้าจำนวน 2 ชุด

Order reference

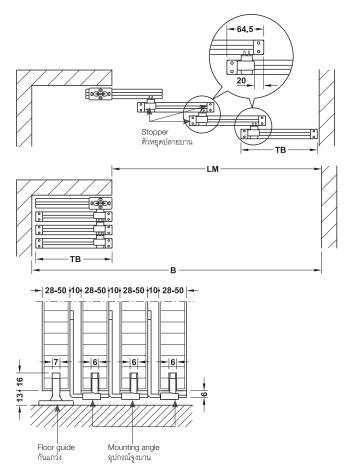
Sliding door fitting Classic 40-P/80-P/120-P.....page 6.42

ข้อแนะนำในการสั่งซื้อ

ชุดอุปกรณ์บานเลือน รุ่น Classic 40-P/80-P/120-Pหน้า 6.42

Additional set Classic Stacking

ชุดอุปกรณ์เสริมจูงบานเลื่อนสำหรับ รุ่น Classic



Feature

- For SLIDO Classic 40-I/80-I/120-I, 40-P/80-P/120-P, 40-0/80-0/120-0
- For stacking of 2-leaf, 3-leaf and 4-leaf sliding doors

- Max. door weight per leaf: 40-120 kg
- Min. door leaf width: 700 mm

คุณสมบัติ

- สำหรับรุ่น SLIDO Classic 40-I/80-I/120-I, 40-P/80-P/120-P, 40-0/80-0/120-0
- ชุดสำหรับจูงบานเลื่อน 2 บาน 3 บาน และ 4 บาน

ข้อมูลทางเทคนูิค

- สามารถรับน้ำหนักบานประตูสูงสุด 40-120 กก. ต่อหนึ่งบานประตู
- สำหรับประตูกว้างอย่างน้อย 700 มม.

TB = Door width, LM = Clear width, B = Overall width TB = ความกว้างประตู, LM = ความกว้างระยะประตู, B = ความกว้างช่อง เปิดรวม

2 leaf doors: TB = (LM + 129 mm)/2

ระยะสำหรับติดตั้ง 2 บาน:

ความกว้างประตู = (ความกว้างระยะประตู + 129 มม.)/2

3 leaf doors: TB = (LM + 193.5 mm)/3

ระยะสำหรับติดตั้ง 3 บาน:

ความกว้างประตู = (ความกว้างระยะประตู + 193.5 มม.)/3

4 leaf doors (see drawing): TB = (LM + 258 mm)/4

ระยะสำหรับติดตั้ง 4 บาน:

ความกว้างประตู = (ความกว้างระยะประตู + 258 มม.)/4

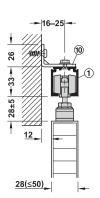
	For 2-leaf สำหรับจูงบาน เลื่อน 2 บาน	For 3-leaf สำหรับจูงบาน เลื่อน 3 บาน	For 4-leaf สำหรับจูงบาน เลื่อน 4 บาน	Cat. No. รหัสสินค้า
2 Stoppers, 1 Bottom guide with angle ตัวหยุดปลายบาน 2 ขึ้น, กันแกว่งบาน 1 ขึ้น	1 set 1 ชุด	2 sets 2 บุด	3 sets 3 บุค	940.44.001
Floor guide, plastic กันแกว่ง พลาสติก	1 pc. 1 ขึ้น	1 pc. 1 ขึ้น	1 pc. 1 ขึ้น	942.35.400

Order reference

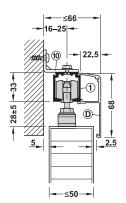
Sliding door fitting sets Classic I/P/Opage 6.34/6.42/6.46
Tracks and accessories
ข้อแนะนำในการสั่งชื้อ
อุปกรณ์ชุดลูกล้อ Classic I/P/Oหน้า 6.34/6.42/6.46
รางและอุปกรณ์เสริม หน้า 6.49

Sliding door application for Classic P/O/I and Synchro SLIDO

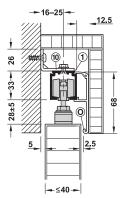
การติดตั้งรูปแบบต่างๆ สำหรับอุปกรณ์บานเลื่อนรุ่น Classic P/O/I และ synchro SLIDO



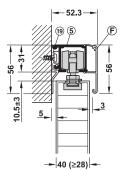
Wall mounting with mounting การติดตั้งบนผนังด้วยเหล็กฉาก ติดผนัง



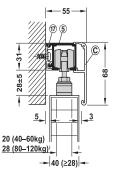
Wall mounting with concealed mounting bracket and wide clip panel 68 mm การติดตั้งบนผนังด้วยเหล็กฉาก ติดผนัง และฝาครอบรางแบบคลิป



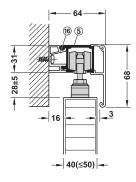
Wall mounting with mounting bracket and fixing clip for wooden panel การติดตั้งบนผนังด้วยเพลทติดผนัง และฝาปิดแบบคลิปสำหรับบานไม้



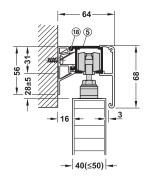
Wall mounting with running track, mounting rail high, width 8 mm, and clip panel 56 mm การติดตั้งบนผนังด้วยรางยึดผนัง กว้าง 8 มม. และฝาครอบรางแบบ คลิป 56 มม.



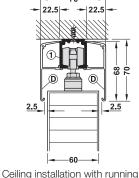
Wall mounting with running track, mounting rail, width 8 mm, and clip panel 68 mm การติดตั้งบนผนังด้วยรางยึดผนัง กว้าง 8 มม. และฝาครอบรางแบบ คลิป 68 มม.



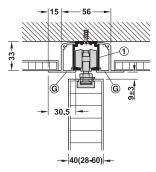
Wall mounting with running track, mounting rail, width 19 mm, and clip panel 68 mm การติดตั้งบนผนังด้วยรางยึดผนัง กว้าง 19 มม. และฝาครอบรางแบบ คลิป 68 มม.



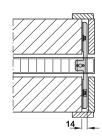
Wall mounting with running track, mounting rail high, width 19 mm, and clip panel 68 mm การติดตั้งบนผนังด้วยรางยึดผนัง กว้าง 19 มม. และฝาครอบรางแบบ คลิป 68 มม.



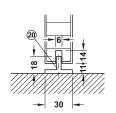
track and 2 x wide clip panel การติดตั้งบนเพดานด้วยรางและ ฝาปิดแบบคลิป 68 มม. 2 ขึ้น



Ceiling installation with running track and 2 x clip panel for integration in suspended ceilings การติดตั้งบนเพดานด้วยรางและ ฝาครอบพร้อมแผ่นปิดด้านล่าง 2 ขึ้น



Floor guide, for wall mounting, with zero clearance กันแกว่งสำหรับบานซ่อนผนัง



Floor quide กันแกว่ง

We reserve the right to alter specifications without notice (HTH Architectural Hardware 2019).

Sliding door fitting Classic 80-S SLIDO

อุปกรณ์บานเลื่อน รุ่น Classic 80-S SLIDO













- Sliding door system Classic 80-S has a high soundproofing level
- The sound insulation value may be increased by using door with solid chipboard core or soundproofing core
- ระบบบานเลื่อน Classic 80-S เหมาะสำหรับพื้นที่ที่ต้องการป้องกันเสียงรบกวน
- ในการติดตั้งจำเป็นต้องเลือกประตูที่เป็นไม้เนื้อแข็งหรือขิบบอร์ดเพื่อ เพิ่มระดับการป้องกันเสียง

Feature

- For 1-leaf sliding timber doors
- · For soundproofing and thermal insulation
- Door height adjustable ±3 mm

Technical data

- Timber door thickness: 39-43 mm
- Max.door weight per leaf: 80 kg
- Door width: 825, 950, 1,075, 1,200 mm
- Soundproofing level: Rw(C;+r) = 33(0;-2)dB weighted sound reduction index Rw spectrum adaptation term C and C+r
- For wall mounting
- Fitting width can be cut to size to max. 125 mm

คุณสมบัติ

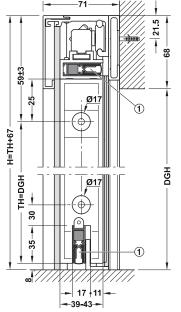
- สำหรับบานเลื่อนเดี่ยว
- ป้องกันเสียงรบกวนและกันความร้อนจากภายนอก
- สามารถปรับความสูงบานได้ ±3 มม.

ข้อมูลทางเทคนิค

- เหมาะสำหรับความหนาบาน: 39-43 มม.
- สำหรับน้ำหนักบานสูงสุด: 80 กก. ต่อหนึ่งบาน
- สำหรับความกว้างบาน 825, 950, 1,075, 1,200 มม.
- ป้องกันเสียงรบกวน Rw(C;C+r) = 33(0;-2)dB ตามดัชนีการลดเสียง สเปกตรัม C และ C+r
- สำหรับติดตั้งเข้ากับผนัง
- รางสามารถตัดด้านความกว้างได้สูงสุดไม่เกิน 125 มม.

Ceiling installation and wall mounting

วิธีการติดตั้งที่ผนังและเพดาน



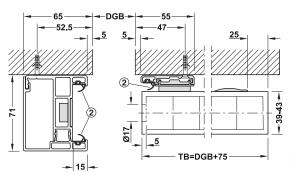
TH = Door height ТВ = Door width

DGH = Opening height DGB = Opening width = Running track length SL

= Automatic door seal = Vertical seal on hinge size and closing side

= ความสูงบาน = ความกว้างบาน ช่องเปิดบานสูงสุด ความกว้างช่องเปิดบาน DGB ความยาวของราง 1 ชีลประต

ชีลวงกบและซีลบนสันบาน



_	—SL=	2xTB-	_
			_

Sliding door fitting set อุปกรณ์บานเลื่อนครบชุด	Material/Finish วัสดุ/สี	Max. wall opening (H x W) mm ระยะเปิดบานสูงสุด (ส x ก) มม.	Door dim. (H x W) mm ขนาดประตู (ส x ก) มม.	Cat. No. รหัสสินค้า
——	Aluminium stainless steel	2,125 x 750	2,125 x 825	941.31.000
_	coloured anodized อะลมิเนียม สีสแตนเลสสตีล	2,125 x 875	2,125 x 950	941.31.001
	อะถูมเนอม ถถแทนเถถถทถ คโนไดซ์	2,125 x 1,000	2,125 x 1,075	941.31.002
		2,125 x 1,125	2,125 x 1,200	941.31.003

Packing: 1 set ขนาดบรรจู: 1 ชุด

Sliding and Folding Door Fittings อุปกรณ์บานเลื่อนและบานเพี้ยม Sliding Door Fittings-Timber Doors อุปกรณ์สำหรับบานไม้



Set consisting of ประกอบด้วย		For 1-leaf สำหรับ 1 บาน
	Running track รางบน	1 pc. 1 ขึ้น
	Front panel, for running track ฝาครอบรางสำหรับรางบน	1 pc. 1 ขึ้น
	End caps, for running track ฝาครอบปลายราง	1 pair 1 คู่
	Running gear ลูกล้อ	2 pcs. 2 ขึ้น
	Stopper ตัวหยุดบาน	1 pair 1 ຢູ່
	Door support profile รางเสริมประตู	1 pc. 1 ขึ้น
	Automatic door seal, top, for inserting into door support profile ชีลประตูอัตโนมัติด้านบน	1 pc. 1 ขึ้น
	Automatic door seal, bottom, for full mortise fitting in door leaf ซีลประตูอัตโนมัติใต้บาน	1 pc. 1 ขึ้น
	Horizontal seal, for automatic door seal at bottom ซีลประตูใต้บานสำหรับ ซีลประตูอัตโนมัติใต้บาน	1 pc. 1 ขึ้น
	Mounting bracket, for automatic door seal at bottom เพลทยึดซีลใต้บาน	2 pcs. 2 ขึ้น
	Drill-in magnet, for holding door closed at top and bottom แม่เหล็กสำหรับวงกบติดตั้งด้านบนและด้านล่าง	2 pcs. 2 ขึ้น

รtop box vertical ชุดหยุดบาน		For 1-lear สำหรับ 1 บาน
	Stop profile, for door stop casing วงกบลำหรับหยุดบาน	1 pc. 1 ขึ้น
	Panel, for door stop casing ฝาครอบรางสำหรับวงกบหยุดบาน	1 pc. 1 ขึ้น
	End cap, top, for door stop casing ฝาครอบปลายราง	1 pc. 1 ขึ้น
	Counter plate, for drill-in magnets, steel, self-adhesive เพลทเหล็กสำหรับยึดบาน มีกาวในตัว	1 pc. 1 ขึ้น
	Vertical rubber seal, for door stop casing and wall connection profile ซีลสำหรับวงกบหยุดบานและชุดต่อผนัง	1 roll 1 ม้วน

Wall connection vertical ชุดต่อบานกับผนัง		For 1-leaf สำหรับ 1 บาน
	Wall connection profile รางเสริมปิดช่องบานกับผนัง	1 pc. 1 ขึ้น
	Panel, for wall connection profile ฝาปิดรางเสริมปิดช่องบานกับผนัง	1 pc. 1 ขึ้น
	Floor guide, for inserting into wall connection profile กันแกว่งติดตั้งกับชุดต่อผนัง	1 pc. 1 ขึ้น
	Contact threshold, self-adhesive, for glue fixing onto door leaf ชุดซีลสำหรับช่องบานกับผนัง มีกาวในตัว	1 pc. 1 ขึ้น

Sliding Door Fittings-Timber Doors

Sliding door fitting Classic 80-R SLIDO



อุปกรณ์บานเลื่อน รุ่น Classic 80-R SLIDO







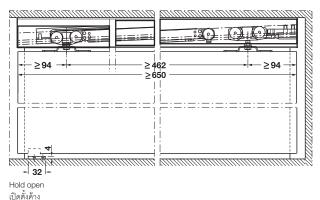


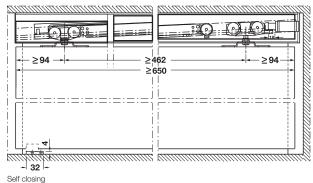






Section guide and trolley hanger รูปแบบการติดตั้งชุดล้อและกันแกว่ง





สามารถปิดอัตโนมัติ

Features

- For 1-leaf sliding timber doors
- · Self closing mechanism
- · Suspension fitting screw on support flange

Technical data

- Max. door thickness: 45mm Max. door weight: 80 kg
- Min. door width: 650 mm • Max. door width: 1,200 mm

คณสมบัติ

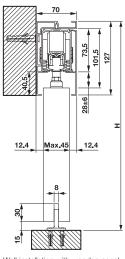
- สำหรับบานเลื่อนเดียว
- สามารถปิดอัตโนมัติ
- เพลทแขวนบานแบบมีปีกสำหรับยึดสกฐ

ข้อมูลทางเทคนิค

- เห็มาะสำหรับบานประตูหนามากถึง 45 มม.
- สามารถรับน้ำหนักบานได้มากสุด 80 กก. ต่อหนึ่งบานประตู
- ความกว้างบานอย่างน้อย 650 มม.
- ความกว้างบานสูงสุด 1,200 มม.

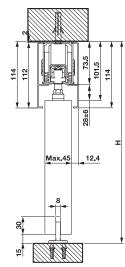
Ceiling installation and wall mounting

วิธีการติดตั้งที่ผนังและบนเพดาน



Wall installation with wooden panel ติดตั้งบนผนัง สำหรับประตูบานไม้

H = Total height H = ความสูงทั้งหมด



Celling installation with wooden panel ติดตั้งบนเพดาน สำหรับประตูบานไม้

Sliding door fitting set		Material/Finish	Cat. No.
อุปกรณ์บานเลื่อนครบชุด		วัสดุ/สี	รหัสสินค้า
-	One side with soft closing mechanism พร้อมระบบการปิดแบบนุ่มนวล 1 ด้าน	Aluminium silver coloured anodized อะลูมิเนียม สีเงินอโนไดซ์	940.82.270

Packing: 1 set ขนาดบรรจุ: 1 ชุด



Set consisting of ประกอบด้วย		For 1-leaf สำหรับ 1 บาน
	Running gear, 4 wheel, suspension screws with nut and support flange for screw mounting ลูกล้อพร้อมสกรูและแหวนยึด แผ่นเพลทเหล็กแขวนบานแบบมีปีกสำหรับยึดสกรู	1 pc. 1 ขึ้น
	Running gear, 4 wheel, suspension screws with nut and flange clip for hooking in (without tools) for screw-mounting soft and self-closing mechanism on one side ลูกล้อพร้อมสกรูและแหวนยึดแผ่นเพลทเหล็กแขวนบานแบบมีปีกสำหรับยึดสกรู พร้อมระบบปิดแบบนุ่มนวล	1 pc. 1 ชิ้น
	Floor guide กันแกว่ง	1 pc. 1 ขึ้น
	Track buffer with retainer spring and rubber buffer ตัวหยุดบานพร้อมส่วนยึดลูกล้อแบบยืดหยุ่น	1 pc. 1 ขึ้น
	Stopper กันกระแทกบาน	1 pc. 1 ขึ้น
	Release device with stopper อุปกรณ์ปลดบานพร้อมตัวหยุดใช้กับระบบปิดแบบนุ่มนวล	1 pc. 1 ขึ้น
	End cap ฝาครอบปลายราง	4 pcs. 4 ขึ้น

Tracks and accessories รางและอุปกรณ์เสริม		Material วัสดุ	Finish ਕੋ	Length mm ความยาว มม.	Cat. No. รหัสสินค้า
	Running track set, inside mounting รางบนติดตั้งภายในราง	Aluminium อะลูมิเนียม	Silver coloured anodized สีเงินอโนไดซ์	2,000	940.82.277
	Track ceiling mounting รางบนติดตั้งกับฝ้าเพดาน	Aluminium อะลูมิเนียม	Silver coloured anodized สีเงินอโนไดซ์	2,000	940.82.279
-	Track wall mounting รางบนติดตั้งบนผนัง	Aluminium อะลูมิเนียม	Silver coloured anodized สีเงินอโนไดซ์	2,000	940.82.281
	Clip cover plate for running track ฝาปิดแบบคลิป สำหรับรางบน	Aluminium อะลูมิเนียม	Silver coloured anodized สีเงินอโนไดซ์	2,000	940.82.283

Order reference

Track stopperpage 6.52	
ข้อแนะนำในการสั่งซื้อ	

อุปกรณ์เสริมหยุดบานผลักเพื่อเปิดหน้า 6.52

Sliding door fitting Classic 40-F/50-F/80-F/120-F SLIDO

อุปกรณ์บานเลื่อน รุ่น Classic 40-F/50-F/80-F/120-F SLIDO













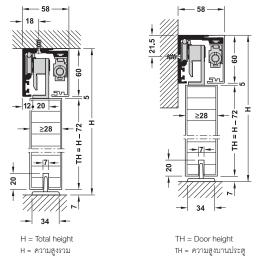






Ceiling installation and wall mounting

วิธีการติดตั้งบนผนังและเพดาน



Feature

- For 1- and 2-leaf timber sliding door
- Door height adjustable +4/-3 mm
- · Wall mounting and ceiling installation

Technical data

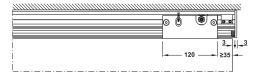
- Max. door weight per leaf: 40-120 kg
- Min. door width: 50-F 500 mm, 80-F or 120-F 630 mm
- Door thickness: 28-50 mm

คุณสมบัติ

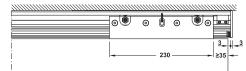
- สำหรับบานเลื่อนเดี่ยวและบานเลื่อนคู่
- สามารถปรับความสูงบานประตูได้ +4/-3 มม.
- สามารถติดตั้งบานกับผนังหรือฝ้าเพดาน

ข้อมูลทางเทคนิค

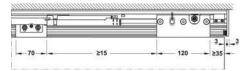
- สามารถรับน้ำหนักบานสูงสุด ต่อบาน 40-120 กก.
- ความกว้างบาน อย่างน้อย: 50-F 500 มม., 80-F หรือ 120-F 630 มม.
- สำหรับบานหนา: 28-50 มม.



Section trolley hanger 40-50 kg ระยะการติดตั้งลูกล้อ 40-50 กก



Section trolley hanger 80-120 kg ระยะการติดตั้งลูกล้อ 80-120 กก.



Section trolley hanger 40-50 kg with softclose machanism ระยะการติดตั้งลูกล้อพร้อมระบบปิดนุ่มนวล 40-50 กก.

Sliding door fitting set, without running track บานเลื่อนครบชุด (ไม่รวมรางบน)		40 kg 40 กก.	50 kg 50 กก.	80 kg 80 กก.	120 kg 120 กก.
	Without soft closing mechanism ไม่มีระบบปิดแบบนุ่มนวล	-	940.67.000	-	941.30.000
	On both side with soft closing mechanism พร้อมระบบปิดแบบนุ่มนวลทั้ง 2 ด้าน	940.67.008	940.67.004	941.30.004	941.30.100

Packing: 1 set ขนาดบรรจุ: 1 ชุด

Order reference

Track, panel and accessories must be order separately. For 2-leaf sliding doors please order 2 sets.

ข้อแนะนำในการสั่งซื้อ

กรุณาสั่งซื้อต่างหาก สำหรับ ราง บานประตู และอุปกรณ์เสริม สำหรับบานเลื่อนคู่ กรุณาสั่งซื้อชุดลูกล้อจำนวน 2 ชุด

Sliding and Folding Door Fittings อุปกรณ์บานเลื่อนและบานเพี้ยม Sliding Door Fittings-Timber Doors อุปกรณ์สำหรับบานไม้



Set consisting of ประกอบด้วย			Packing ขนาดบรรจุ
50-F/120-F without soft closing mechanism 50-F/120-F ไม่มีระบบการปิดแบบนุ่มนวล			
Running gear for 50 kg ลูกล้อสำหรับ 50 กก.	Running gear for 120 kg ลูกล้อสำหรับ 120 กก.	(B)	2 pcs. 2 ขึ้น
Stopper and floor guide ตัวหยุดบานและกันแกว่งบาน			1 pc. 1 ขึ้น
50-F/80-F/120-F with soft closing mechanism (b 50-F/80-F/120-F พร้อมระบบปิดแบบนุ่มนวลทั้งสองข้า			
Running gear for 50 kg ลูกล้อสำหรับ 50 กก.	Running gear for 80 kg/120 kg ลูกล้อสำหรับ 80 กก./120 กก.	0.0.0	2 pcs. 2 ขึ้น
Stopper, floor guide and self closing mechanism ตัวหยุดบาน กันแกว่งบานและระบบปิดบานแบบ นุ่มนวล			1 set ា ឃុំឲ

Tracks and acces	sories	Material	Finish	Length mm	Cat. No.
รางและอุปกรณ์เสริม		วัสดุ	র	ความยาว มม.	รหัสสินค้า
	Running track set, wall mounting	Aluminium	Silver coloured	2,000	940.67.820
	รางบนติดตั้งกับผนัง	อะลูมิเนียม	anodized	3,000	940.67.830
			สีเงินอโนไดซ์	4,000	940.67.840
				6,000	940.67.860
			Stainless steel	2,000	940.67.821
			anodized สีสแตนเลสอโนไดซ์	3,000	940.67.831
			สสแดนเลสอเนเดช	4,000	940.67.841
				6,000	940.67.861
	Running track set, ceiling installation	Aluminium	Silver coloured	2,000	940.67.920
	สีเงินอโนไดซ์ Stainless steel anodized	อะลูมิเนียม		3,000	940.67.930
		4,000	940.67.940		
				6,000	940.67.960
			anodized	2,000	940.67.921
				3,000	940.67.931
			สีสแตนเลสอโนไดซ์	4,000	940.67.941
				6,000	940.67.961
	End cap, clipping on, 1 pair ฝาปิดปลายรางแบบคลิป 1 คู่	Plastic พลาสติก	Aluminium สีอะลูมิเนียม	_	940.67.060
			Stainless steel coloured สีสแตนเลส	_	940.67.061
2x	Soft and self closing mechanism set for each door, on both sides ระบบการปิดแบบนุ่มนวลทั้ง 2 ด้าน	Aluminium/ Plastic	Door weight 40 kg สำหรับบานน้ำหนัก 40 กก.	-	940.30.083
		อะลูมิเนียม/ พลาสติก	Door weight 80 kg สำหรับบานน้ำหนัก 80 กก.	_	940.30.084
			Door weight 120 kg สำหรับบานน้ำหนัก 120 กก.	-	940.30.085

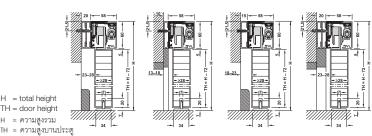
We reserve the right to alter specifications without notice (HTH Architectural Hardware 2019). บริษัทฯ ขอสงวนสิทธิ์การเปลี่ยนแปลงรายละเอียดโดยมีได้มีการแจ้งล่วงหน้า (อุปกรณ์ฮาร์ดแวร์ 2562)

Wall compensation unit profile

รางเสริมสำหรับระยะห่างผนัง



Wall mounting ติดตั้งบนผนัง



H = ความสูงรวม Installation

H = total height TH = door height

- · End cap can be adapted to the respective wall distance
- 2 x 10 mm compensation units must be used for 20 mm wall distance

ข้อแนะนำในการติดตั้ง

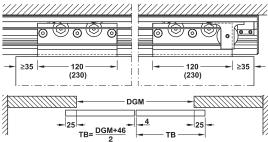
- ฝาครอบปลายรางสำหรับรางเสริม สามารถปรับแต่งได้ตามขนาดของราง
- ระยะท่างระหว่างบานและผนังขนาด 20 มม. ให้ใช้รางเสริมขนาด 10 มม. 2 เส้น

Version รูปแบบ	Distance mm ระยะห่างผนัง มม.	Length mm ความยาว มม.	Finish สี	Cat. No. รหัสสินค้า
Wall compensation unit profile, for glue fixing, not drilled, 60 x 15 mm (H x T)	15	2,000	Silver coloured anodized สีเงินอโนไดซ์	940.67.632
รางเสริมแบบไม่มีรูนำร่อง ติดตั้งด้วยกาว 60 x 15 มม. (ส x ท)			Stainless steel coloured สีสแตนเลส	940.67.642
Wall compensation unit profile, for glue fixing, not drilled, 60 x 10 mm (H x T)	10	2,000	Silver coloured anodized สีเงินอโนไดซ์	940.67.652
รางเสริมแบบไม่มีรูนำร่อง ติดตั้งด้วยกาว 60 x 15 มม. (a x ท)			Stainless steel coloured สีสแตนเลส	940.67.662
End caps, 1 pair, 78 x 60 mm (W x H), for compensating 10, 15 and 20 mm distance, for clip fixing	_	_	Silver coloured anodized สีเงินอโนไดซ์	940.67.062
ฝาครอบปลายราง 1 คู่ 78 x 60 มม. (ก x ส) สำหรับเสริมระยะ 10, 15 และ 20 มม. สำหรับการแก้ไขด้วยคลิป			Stainless steel coloured สีสแตนเลส	940.67.063

Additional fitting Classic F Synchro SLIDO

ชุดอุปกรณ์เสริม Classic F Synchro SLIDO





DGM = end-to-end length DGM = ความกว้างช่องเปิด TB = ความกว้างบานประตู

Technical data

- Max. door weight per leaf: 80 kg
- Door width: 500-1,050 mm

ข้อมูลทางเทคนิค

- สามารถรับน้ำหนักบานประตูสูงสุด 80 กก.
- ความกว้างของประตู: 500-1,050 มม.

Additional set ชุดอุปกรณ์เสริม	Cat. No. รหัสสินค้า
Classic F Synchro	940.67.013

Order reference

Order 2 basic sets for Synchro version. Not suitable in combination with soft and self closing mechanism.

ข้อแนะนำในการสั่งซื้อ

กรุณาสั่งซื้อชุดบานเลื่อน 2 ชุด สำหรับชุดชิงค์โคร ไม่สามารถใช้ร่วมกับ อุปกรณ์ปิดแบบนุ่มนวล

ผลิตภัณฑ์และนวัตกรรมใหม่: www.hafelethailand.com/www.hafele.co.th

Additional set for integrated ceiling installation

รางเสริม สำหรับติดตั้งรางแบบซ่อนในผนัง

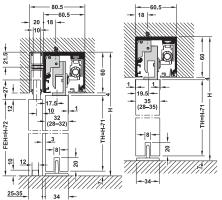












Tracks and accessories

- = total height
- TH = door height FEH = fixed element height
- = ความสูงรวม = ความสูงบานประตู
- FEH = ความสูงบานตาย

Material

Colour

Technical data

• For door weight: 120 kg

• For door thickness: 28-35 mm

• Height adjustment facility: +4/-3 mm

ข้อมูลทางเทคนิค

- น้ำหนัก 120 กก.
- สำหรับความหนาบาน 28-35 มม.
- สำหรับความสูง-ต่ำบานประตู: +4/-3 มม.

Panel must be mounted end-to-end with door thickness 33-50 mm. The door must be moved for clipping on the panel components. Also possible in combination with fixed elements.

ความหนาบานประตูควร 33-50 มม. การติดตั้งบานตายควรติดตั้งอุปกรณ์ตาม ตารางด้านล่าง

Additional set for integrated ceiling installation รางเสริม สำหรับติดตั้งรางแบบช่อนในผนัง	Cat. No. รหัสสินค้า
Running gear, stopper and floor guide ประกอบด้วยลูกล้อ, ตัวหยุดบานและกันแกว่ง	941.30.400

Length mm

Cat. No.

6

รางและอุป	รางและอุปกรณ์เสริม		র	ความยาว มม.	รหัสสินค้า
	Running track set	Aluminium	Silver coloured anodized	2,000	941.30.920
	ขุดรางบน	อะลูมิเนียม	สีเงินอโนไดซ์	3,000	941.30.930
			Stainless steel coloured anodized	2,000	941.30.921
			สีสแตนเลส อโนไดซ์	3,000	941.30.931
	Fixed element/fixed glass fixing profile,	Aluminium	Silver coloured anodized	2,000	940.67.120
	for running track set, with screws	อะลูมิเนียม	สีเงินอโนไดซ์	3,000	940.67.130
	รางเสริมสำหรับบานตายพร้อมสกรู		Stainless steel coloured anodized	2,000	940.67.121
4			สีสแตนเลส อโนไดซ์	3,000	940.67.131
	Fixed element/fixed glass fixing profile,	Aluminium	Silver coloured anodized	2,000	940.67.220
	for floor and wall connection, height adjustable, pre-drilled and countersunk	อะลูมิเนียม	สีเงินอโนไดซ์	3,000	940.67.230
	รางล่างสำหรับบานตายพร้อมรูนำร่อง		Stainless steel coloured anodized	2,000	940.67.221
			สีสแตนเลส อโนไดซ์	3,000	940.67.231
	Sealing profile, for glass thickness 8–8.7 mm	Rubber	Black	5,000	940.67.074
	ชีลสำหรับกระจกหนา 8-8.7 มม.	ยาง	สีดำ	10,000	940.67.075
	Sealing profile, for glass thickness 10–10.7 mm	Rubber	Black	5,000	940.67.076
	ชีลสำหรับกระจกหนา 10-10.7 มม.	ยาง	สีดำ	10,000	940.67.077
	Cover profile, for unused aperture in fixed component ฝาครอบรางสำหรับรางเสริมบานตาย	Aluminium อะลูมิเนียม	Silver coloured anodized	2,000	940.67.320
			สีเงินอโนไดซ์	3,000	940.67.330
			Stainless steel coloured anodized	2,000	940.67.321
			สีสแตนเลส อโนไดซ์	3,000	940.67.331
	Cover profile, for unused aperture, for running	Aluminium	Silver coloured anodized	1,000	940.67.410
	distance, with retaining spring ฝาครอบรางสำหรับรางบนพร้อมสปริง	อะลูมิเนียม	สีเงินอโนไดซ์	2,000	940.67.420
	พาษรอกร.เวยเมรกร.เวกศพรอทยกรุง		Stainless steel coloured anodized	1,000	940.67.411
			สีสแตนเลส อโนไดซ์	2,000	940.67.421
	End cap, for fixed glass, fixing profile	Plastic	Silver coloured	_	940.67.064
	(for floor connection), 1 piece ฝาครอบอุปกรณ์หนีบกระจาบานตาย 1 ขึ้น	พลาสติก	สีเงิน		
	พานายกล้าแนงหนาและสมกาหนาย 1 สห		Stainless steel coloured		940.67.065
			สีสแตนเลส		

Sliding door fitting Classic 160-P/160-O SLIDO

อุปกรณ์บานเลื่อน รุ่น Classic 160-P/160-O SLIDO











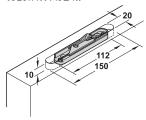






Routing dimension

ระยะการเจาะบาน



Feature

- For 1- and 2-leaf timber sliding door
- Door height adjustable
- Suspension fitting with concealed support flange, screwed on

Technical data

• Max. door weight per leaf: 160 kg

คุณสมบัติ

- สำหรับบานเลื่อนเดี่ยวและบานเลื่อนคู่
- สามารถปรับความสูงบานประตูได้
- เพลทแขวนบานแบบระบบฝั่ง และแบบมีปีกสำหรับยึดสกรู

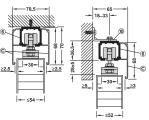
ข้อมูลทางเทคนิค

• สามารถรับน้ำหนักบานประตูสูงสุด 160 กก. ต่อหนึ่งบานประตู

Ceiling installation and wall mounting

วิธีการติดตั้งบนผนังและเพดาน

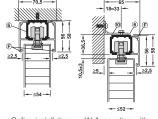
Classic 160-P



Ceiling installation with clip panel ฝาครอบแบบคลิป



Classic 160-O

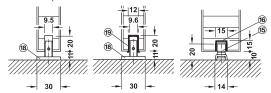


Ceiling installation with clip panel ติดตั้งบนเพดานพร้อม ฝาครอบแบบคลิป

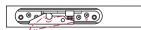
Wall mounting with clip panel ติดตั้งบนผนังพร้อม ฝาครอบแบบคลิป

Floor guides with zero clearance

การติดตั้งอุปกรณ์กันแกว่ง



Installation การติดตั้ง





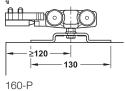


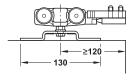
Right flange clip คลิปด้านขวา

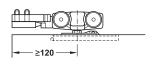
	Sliding door fitting set, without running track อุปกรณ์บานเลื่อนครบชุด (ไม่รวมรางบน)				
Classic 160-P without soft closing mechanism รุ่น Classic 160-P ไม่มีระบบการปิดแบบนุ่มนวล		941.62.009			
-	Classic 160-O without soft closing mechanism รุ่น Classic 160-O ไม่มีระบบการปิดแบบนุ่มนวล	941.62.010			

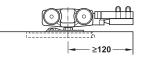
Packing: 1 set ขนาดบรรจุ: 1 ชุด











Set consisting of		For 1-leaf, 160-P	For 1-leaf, 160-O
ประกอบด้วย		สำหรับบานเลื่อนเดี่ยว 160-P	สำหรับบานเลื่อนเดี่ยว 160-O
	Running gear, 4 rollers, suspension screw with nut, support flange for screw fixing, steel, galvanized, without soft and self closing mechanism ลูกล้อพร้อมสกรูและแหวนยึด แผ่นเพลทเหล็กแขวนบานแบบปีก ยึดสกรู ไม่มีระบบปิดแบบนุ่มนวล	2 pcs. 2 ขึ้น	_
	Running gear, 4 rollers, suspension screw with nut, flange clip for hook-in (1 pair for each set), without soft and self closing mechanism ลูกล้อพร้อมสกรูและแหวนยึด แผ่นเพลทเหล็กแขวนบานแบบคลิป ไม่มีระบบการปิดแบบนุ่มนวล	-	2 pcs. 2 ขึ้น
	Floor guide with zero clearance, plastic black	1 pc.	1 pc.
	กันแกว่ง พลาสติกสีดำ	1 ขึ้น	1 ขึ้น
	Track buffer, with retaining spring	2 pcs.	2 pcs.
	ตัวหยุดบาน พร้อมส่วนยึดลูกล้อ	2 ขึ้น	2 ขึ้น

Order reference

Catalogue numbers refer to 1 piece. Please indicate the quantities when ordering individual parts. Please order 2 sets for 2-leaf sliding doors.

ข้อแนะนำในการสั่งซื้อ

		Area of application การใช้งาน	Material วัสดุ	Finish ਫ਼ੌ	Walk distance track centre mm ระยะติดตั้งราง	Length mm. ความยาว	Cat. No. รหัสสินค้า	
						111.	มม.	
	Running track, pre-drilled,	6	_	Aluminium	Silver coloured	_	2,000	941.62.721
	40.5 x 36.5 mm (W x H)			อะลูมิเนียม	anodized		3,000	941.62.731
	รางบนพร้อมรูนำร่อง				สีเงินอโนไดซ์		4,000	941.62.741
	40.5 x 36.5 มม. (ก x ส)						6,000	941.62.761
	Clip panel, height 68 mm	(F)	For running track 6	Aluminium	Silver coloured	_	2,000	940.43.123
	ฝาครอบรางสูง 68 มม.		สำหรับรางบน ⑥	อะลูมิเนียม	anodized		3,000	940.43.133
					สีเงินอโนไดซ์		4,000	940.43.143
							6,000	940.43.163
64	End cap set ฝาปิดปลายราง	_	For running track (6) and panel (0) สำหรับรางบน (6) และฝาครอบราง (0)	nd panel © พลาสติก สีเงิน าหรับรางบน ®	Silver coloured สีเงิน	_	_	940.43.037
	Clip panel, height 56 mm ฝาครอบรางสูง 56 มม.	© For running track (6)	Aluminium อะลูมิเนียม	Silver coloured anodized	_	2,000	940.43.120	
						3,000	940.43.130	
			สำหรับรางบน 6		สีเงินอโนไดซ์		4,000	940.43.140
							6,000	940.43.160
59	End cap set ฝาปิดปลายราง	_	For running track (6) and panel (©) สำหรับรางบน (6) และฝาครอบราง (©)	Plastic พลาสติก	Silver coloured สีเงิน	_	_	940.43.020
58 13	Floor guide roller, Ø10 mm กันแกว่งรางล่าง Ø10 มม.	15	For U-shaped guide track (ชิ) สำหรับรางล่าง (ชิ)	Steel เหล็ก	Galvanized สีกัลวาไนซ์	_	_	940.42.032
	U-shaped guide track	(16)	For guide roller 15	Aluminium	Silver coloured	_	2,000	940.42.201
	15 x 15 x 1.5mm		สำหรับกันแกว่ง	อะลูมิเนียม	สีเงิน		3,000	940.42.301
	กันแกว่งรางล่าง 15 x 15 x		รางล่าง 🕫				4,000	940.42.401
	1.5 มม.						6,000	940.42.601
	Guide track, bottom, for	(19)	For floor guide with	Plastic	Black	_	1,000	940.42.050
	press fitting		zero clearance (18)	พลาสติก	สีดำ		1,500	940.42.051
	รางล่าง		สำหรับกันแกว่ง (18)				2,000	940.42.052
1	Mounting bracket with	(10)	For running	Steel	Galvanized	16–25	36	940.42.061
26	screw and nut		track 6	เหล็ก	สีกัลวาไนซ์	18–33	44	940.62.061
	ฉากเหล็ก		สำหรับรางบน 6			33–55	64	940.42.063


Note

Install wall mounting bracket every 400 mm

หมาูยเหตุ

ติดตั้งเหล็กฉากทุกๆ ระยะ 400 มม.





Sliding door fitting Classic 240-P/40-O

อุปกรณ์บานเลื่อน รุ่น Classic 240-P/240-O











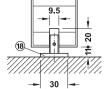


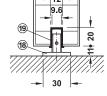


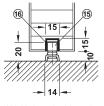


Floor guide with zero clearance









With U-shaped guide track in door and floor guide roller รางล่างติดตั้งกับกันแกว่งรางล่าง

Feature

- For 1- and 2-leaf timber sliding door
- Door height adjustable
- Suspension with screw on support flange for P version
- Suspension with recessed flange clip (without tool) for O version

Technical data

• Max. door weight per leaf: 240 kg

คุณสมบัติ

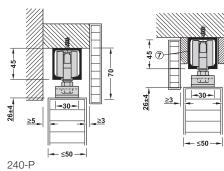
- สำหรับบานเลื่อนเดี่ยวและบานเลื่อนคู่
- สามารถปรับความสูงบานประตูได้
- เพลทแขวนบานแบบมีปีกยึดสกรู สำหรับรุ่น P
- เพลทแขวนบานแบบคลิป (ไม่ต้องใช้เครื่องมือ) สำหรับรุ่น O

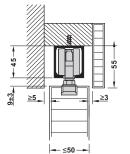
ข้อมูลทางเทคนิค

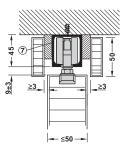
สามารถรับน้ำหนักบานประตูสูงสุด 240 กก. ต่อหนึ่งบานประตู

Wall mounting and ceiling installation

การติดตั้งบนผนังและการติดตั้งบนเพดาน



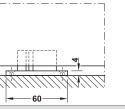


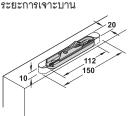


240-O Floor guide การติดตั้งกันแกว่ง

Routing dimension

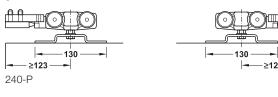
ระยะการเจาะบาน



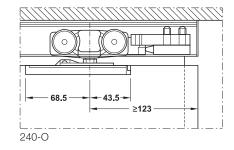


Sliding door fitting set, without running track อุปกรณ์บานเลื่อนครบชุด (ไม่รวมรางบน)			
Classic 240-P without soft closing mechanism รุ่น Classic 240-P ไม่มีระบบการปิดแบบนุ่มนาล		942.35.004	
<u>-</u>	Classic 240-O without soft closing mechanism รุ่น Classic 240-O ไม่มีระบบการปิดแบบนุ่มนวล	942.35.003	

Packing: 1 set ขนาดบรรจุ: 1 ชุด Versions A without soft and self closing mechanism รูปแบบ A ไม่มีระบบการปิดแบบนุ่มนวล







Set consisting of		For 1-leaf 240-P	For 1-leaf 240-0
ประกอบด้วย		สำหรับบานเลื่อนเดี่ยว 240-P	สำหรับบานเลื่อนเดี่ยว 240-0
	Running gear, 4 rollers, suspension screw with nut, support flange for screw fixing, without soft and self closing mechanism ลูกล้อพร้อมสกรูและแทวนยึด แผ่นเพลทเหล็กแขวนบานแบบปีก ยึดสกรู ไม่มีระบบปิดแบบนุ่มนวล	2 pcs. 2 ขึ้น	_
	Running gear, 4 rollers, suspension screw with nut, flange clip for hook-in (1 pair for each set), without soft and self closing mechanism ลูกล้อพร้อมสกรูและแทวนยึด แผ่นเพลทเหล็กแขวนบานแบบคลิป ไม่มีระบบการปิดแบบนุ่มนวล	-	2 pcs. 2 ขึ้น
	Floor guide with zero clearance, plastic black	1 pc.	1 pc.
	กันแกว่ง พลาสติกสีดำ	1 ขึ้น	1 ชิ้น
	Track buffer, with retaining spring	2 pcs.	2 pcs.
	ตัวหยุดบาน พร้อมส่วนยึดลูกล้อ	2 ขึ้น	2 ขึ้น

Order reference

Catalogue numbers refer to 1 piece. Please indicate the quantities when ordering individual parts. Please order 2 sets for 2-leaf sliding doors. ข้อแนะนำในการสั่งซื้อ

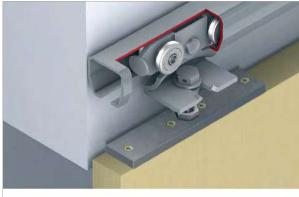
สินค้าที่ระบุในแคตตาล็อกขายเป็นขึ้น กรุณาระบุจำนวนของสินค้าที่ต้องการสั่ง สำหรับบานเลื่อนคู่ กรุณาสั่งซื้อสินค้าจำนวน 2 ชุด

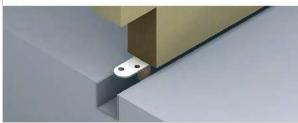
Tracks and accessories รางและอุปกรณ์เสริม			Material วัสดุ	Finish สี	Length mm ความยาว มม.	Cat. No. รหัสสินค้า
Mu.	Running track	-	Aluminium	Clear	2,000	942.34.920
	40 x 45 mm (W x H)		อะลูมิเนียม	anodized	3,000	942.34.930
	รางบน 40 x 45 มม. (ก x ส)			สือในไดซ์	4,000	942.34.940
					6,000	942.34.960
13	Floor guide roller, ø10 mm กันแกว่งรางล่าง ø10 มม.	_	Steel เหล็ก	Galvanized สีกัลวาไนซ์	_	940.42.032
	U-shaped guide track		Aluminium	Clear	2,000	940.42.201
	15 x 15 x 1.5 mm		อะลูมิเนียม	anodized สีอโนไดซ์	3,000	940.42.301
	กันแกว่งรางล่าง				4,000	940.42.401
~	15 x 15 x 1.5 มม.				6,000	940.42.601
	Guide track, bottom, for press fitting	18	Plastic	Black	1,000	940.42.050
	รางใต้บานประตู		พลาสติก	สีดำ	1,500	940.42.051
	-				2,000	940.42.052
	For guide with zero clearance อุปกรณ์กันแกว่ง	19	Plastic พลาสติก	Black สีดำ	-	940.42.030

6

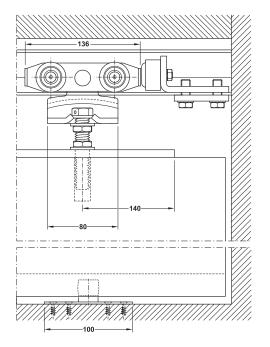
Sliding door fitting Classic 400-Q SLIDO

อุปกรณ์บานเลื่อน รุ่น Classic 400-Q SLIDO





Section guide and trolley hanger ระยะการติดตั้งลูกล้อและกันแกว่งบาน



Feature

- For 1- and 2-leaf timber sliding door
- Door height adjustable
- Suspension fitting with screwed-on support flange
- · Low wear and tear

Technical data

- Max. door weight per leaf: 400 kg
- Min. door thickness: 36 mm

คุณสมบัติ

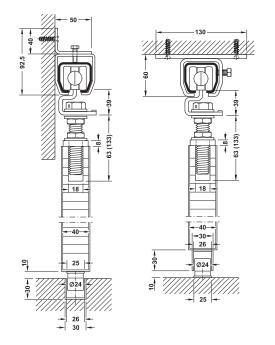
- •่ สำหรับบานเลื่อนเดี่ยวและบานเลื่อนคู่
- สามารถปรับความสูงบานประตูได้
- เพลทแขวนบานแบบมีปีกยึดด้วยสกรู
- หน้าสัมผัสน้อย การสึกหรอต่ำ

ข้อมูลทางเทคนิค

- สามารถรับน้ำหนักบานประตูสูงสุด 400 กก. ต่อหนึ่งบานประตู
- ความหนาบานอย่างน้อย 36 ้มม.

Ceiling installation and wall mounting

การติดตั้งบนผนังและเพดาน



Sliding door fitting set, without running track อุปกรณ์บานเลื่อนครบชุด (ไม่รวมรางบน)			
-	Without soft closing mechanism ไม่มีระบบการปิดแบบนุ่มนวล	942.61.000	

Packing: 1 set ขนาดบรรจุ: 1 ชุด ลูกล้อพร้อมสกรูแขวนบาน

Running gear, 2 rollers, with suspension screw

Set consisting of

ประกอบด้วย



Cat. No.

รหัสสินค้า

942.61.012

For 1-leaf

2 pcs.

2 ขึ้น

สำหรับ1 บาน

	Support flange, screw fixing แผ่นเพลทแขวนบาน	2 pcs. 2 ขึ้น	942.61.025				
^ ^	End stopper left/right	2 pcs. 2 ขึ้น	942.61.040				
O B O	กันขน สำหรับซ้าย/ขวา	2 ขึ้น					
69	Floor guide อุปกรณ์กันแกว่ง (ไกด์ล่าง)	1 pc. 1 ขึ้น	942.61.033				
Order reference							
Catalogue numbers refer to 1 piece. Please indicate the quantities when ordering individual parts. Please order 2 sets for 2-leaf sliding doors							
ข้อแนะนำในการสั่งซื้อ สินค้าที่ระบุในแคตตาล็อกขายเป็นขึ้น กรุณาระบุจำนวนของสินค้าที่ต้องการสั่ง สำหรับบานเลื่อนคู่ กรุณาสั่งซื้อสินค้าจำนวน 2 ชุด							

Tracks and accessories รางและอุปกรณ์เสริม		Material วัสดุ	Finish สี	Length mm ความยาว มม.	Cat. No. รหัสสินค้า
	Wall mounting bracket	Steel	Galvanized	3,000	942.61.930
	เหล็กฉากยึดรางติดผนัง	เหล็ก	สีกัลวาไนซ์	6,000	942.61.960
	Guide track, not drilled	Aluminium	Silver coloured anodized	3,000	942.61.830
	รางล่าง แบบไม่มีรูนำร่อง	อะลูมิเนียม	สีเงินอโนไดซ์	6,000	942.61.860
	Ceiling fixing bracket for 1 running track	Steel	Galvanized - สีกัลวาไนซ์	-	942.61.080
	อุปกรณ์แขวนรางเดี่ยว สำหรับยึดเพดาน	เหล็ก			
	Ceiling fixing bracket for 2 running track	Steel	Galvanized	_	942.61.081
	อุปกรณ์แขวนรางคู่ สำหรับยึดเพดาน	เหล็ก	สีกัลวาไนซ์		
	Wall fixing bracket for 1 running track	Steel	Galvanized	_	942.61.082
	อุปกรณ์แขวนรางเดี่ยว สำหรับยึดผนัง	เหล็ก	สีกัลวาไนซ์		
	Wall fixing bracket for 2 running track	Steel	Galvanized	_	942.61.083
	อุปกรณ์แขวนรางคู่ สำหรับยึดผนัง	เหล็ก	สีกัลวาไนซ์		
0	Wall bracked for height adjustable sleeve	Steel	Galvanized	_	942.61.084
	เพลทยึดติดผนังชนิดปรับความสูง	เหล็ก	สีกัลวาไนซ์		
	Wall bracked for height adjustable sleeve	Steel	Galvanized	_	942.61.085
	เพลทยึดติดผนังชนิดปรับระยะห่าง	เหล็ก	สีกัลวาไนซ์		
å	Height adjustable sleeve	Steel	Galvanized	_	942.61.086
	เพลทแขวนสำหรับปรับความสูงราง	เหล็ก	สีกัลวาไนซ์		
	Connecting sleeve	Steel	Galvanized	_	942.61.087
S :	ต่อราง	เหล็ก	สีกัลวาไนซ์		

Please install wall mounting bracket and mounting holder every 700 mm

ข้อแนะนำในการสั่งซื้อ

ติดตั้งเหล็กฉากยึดผนังและแผ่นยึดรางทุก 700 มม

Sliding door fitting Classic 500-Q/750-Q SLIDO

อุปกรณ์บานเลื่อน รุ่น Classic 500-Q/750-Q SLIDO





Feature

- For 1- and 2-leaf timber sliding door
- Door height adjustable
- Suspension fitting with screwed-on support flange
- · Low wear and tear

Technical data

• Max. door weight per leaf: 500 kg/750 kg

- •่ สำหรับบานเลื่อนเดี่ยวและบานเลื่อนคู่
- สามารถปรับความสูงบานประตูได้
- เพลทแขวนบานระบ[้]บฝั่ง
- หน้าสัมผัสน้อย การสึกหรอต่ำ

ข้อมูลทางเทคนิค

• สามารถรับน้ำหนักบานประตูสูงสุดต่อหนึ่งบานประตู 500 กก./750 กก.

		Cat. No. รหัสสินค้า	Cat. No. รหัสสินค้า
	Without soft closing mechanism ไม่มีระบบการปิดแบบนุ่มนวล	500-Q	942.61.002
	FMM 4 5 T T T 1 1 4 T N IP T T E E M M M M M M M M M M M M M M M M	750-Q	942.61.001

Packing: 1 set ขนาดบรรจุ: 1 ชุด

Set consisting of ประกอบด้วย		For 1-leaf สำหรับ1 บาน	Cat. No. รหัสสินค้า
500-Q		'	'
	Running gear, 2 rollers with suspension screw, door weight 500 kg ลูกล้อพร้อมสกรูแขวนบาน สำหรับบานน้ำหนักไม่เกิน 500 กก.	2 pcs. 2 ขึ้น	942.61.016
35.35	Support flange, for screw fixing แผ่นเพลทแขวนบาน	2 pcs. 2 ขึ้น	942.61.020
750-Q			
	Running gear, 2 rollers with suspension screw, door weight up to 750 kg ลูกล้อพร้อมสกรูแขวนบาน สำหรับบานน้ำหนักไม่เกิน 750 กก.	2 pcs. 2 ขึ้น	942.61.015
100 Sept 100	Support flange, for screw fixing แผ่นเพลทแขวนบาน	1 pc. 1 ขึ้น	942.61.021
500-Q/750-Q			
O B O	End stopper left/right กันขนสำหรับ ซ้าย/ขวา	2 pcs. 2 ขึ้น	942.61.041
	Floor guide อุปกรณกันแกว่ง (ไกด์ล่าง)	1 pc. 1 ขึ้น	942.61.032

Order reference

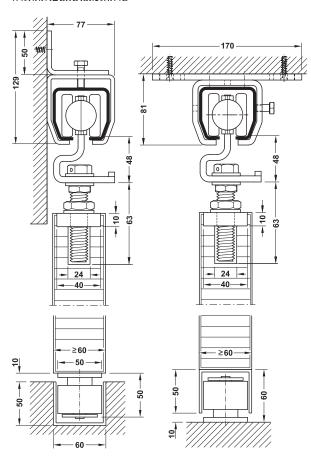
Catalogue numbers refer to 1 piece. Please indicate the quantities when ordering individual parts. Please order 2 sets for 2-leaf sliding doors

ข้อแนะนำในการสั่งซื้อ

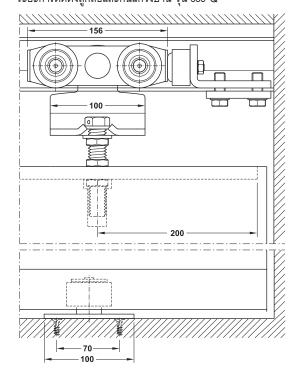
Classic 500-Q

Ceiling installation and wall mounting

การติดตั้งบนผนังและเพดาน



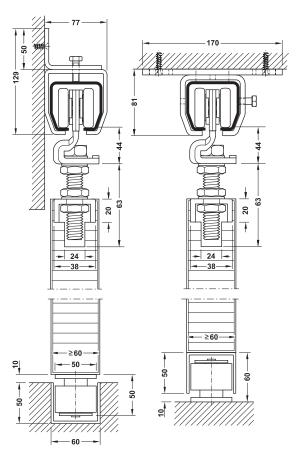
Section guide and trolley hanger 500-Q ระยะการติดตั้งลูกล้อและกันแกว่งบาน รุ่น 500-Q



Classic 750-Q

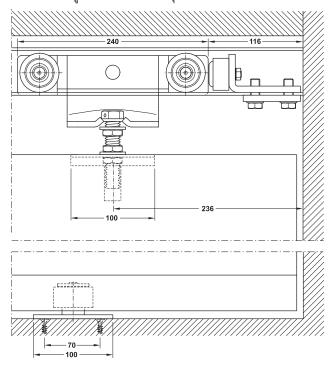
Ceiling installation and wall mounting

การติดตั้งบนผนังและเพดาน



Section guide and trolley hanger 750-Q

ระยะการติดตั้งลูกล้อและกันแกว่งบาน รุ่น 750-Q



Running track, not drilled

Guide track, not drilled

รางบน แบบไม่เจาะ

Tracks and accessories

รางและอุปกรณ์เสริม

Material

วัสดุ

Steel

เหล็ก

Steel

Steel

เหล็ก

Finish

Galvanized

สีกัลวาไนซ์

Galvanized

Galvanized

สีกัลวาไนซ์

สี



Cat. No.

รหัสสินค้า

942.61.730

942.61.760

942.61.660

942.61.090

942.61.091

942.61.092

942.61.093

942.61.094

942.61.095

942.61.096

942.61.097

942.61.031

Length mm

3,000

6,000

6,000

ความยาว มม.

	รางล่าง แบบไม่เจาะ	เหล็ก	สีกัลวาไนซ์	,,,,,,	
	Ceiling fixing bracket for 1 running track อุปกรณ์แขวนรางเดี่ยว สำหรับยืดเพดาน	Steel เหล็ก	Galvanized สีกัลวาไนซ์	_	- (
	Ceiling fixing bracket for 2 running track อุปกรณ์แขวนรางคู่ สำหรับยึดเพดาน	Steel เหล็ก	Galvanized สีกัลวาไนซ์	_	!
	Wall fixing bracket for 1 running track อุปกรณ์แขวนรางเดี่ยว สำหรับยึดผนัง	Steel เหล็ก	Galvanized สีกัลวาไนซ์	_	
200	Wall fixing bracket for 2 running track อุปกรณ์แขวนรางคู่ สำหรับยึดผนัง	Steel เหล็ก	Galvanized สีกัลวาไนซ์	_	
000	Wall bracked for height adjustable sleeve เพลทยึดติดผนังชนิดปรับความสูง	Steel เหล็ก	Galvanized สีกัลวาไนซ์	_	
	Wall bracked for height adjustable sleeve เพลทยึดติดผนังขนิดปรับระยะห่าง	Steel เหล็ก	Galvanized สีกัลวาไนซ์	_	
	Fixing bracket with long rod เพลทแขวนรางสำหรับปรับความสูงราง	Steel เหล็ก	Galvanized สีกัลวาไนซ์	_	(
	Connecting bracked ตัวต่อสำหรับแขวนราง	Steel เหล็ก	Galvanized สีกัลวาไนซ์	-	!

Please install wall mounting bracket and mounting holder every 700 mm

Alternative floor guide with M14 threaded pin

อุปกรณ์กันแกว่ง (ไกด์ล่าง) สกรู M14

ข้อแนะนำในการสั่งซื้อ

ติดตั้งเหล็กฉากยึดผนังและแผ่นยึดรางทุก 700 มม

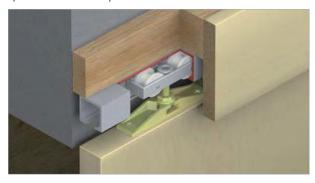
6



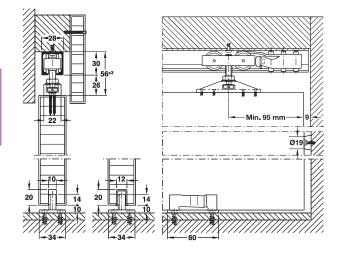
We reserve the right to alter specifications without notice (HTH Architectural Hardware 2019).

Sliding door fitting Junior 40/Z HAWA

อุปกรณ์บานเลื่อน รุ่น Junior 40/Z HAWA







Features

- For 1- and 2-leaf timber sliding doors
- · Height and side adjustable door leaves
- Two way suspension
- Track buffer with adjustable retainer
- Low wear and tear
- Quiet running action
- LGA tested to min. 100,000 cycles (EN1527)

Technical data

• Max. weight per door leaf: 40 kg

- · Running gear with plastic rollers
- Floor guide free of play plastic

- สำหรับบานเลื่อนเดี่ยวและบานเลื่อนคู่
- สามารถปรับความสูง-ต่ำบานประตูได้
- ตัวแขวนบานระบบสองทิศทาง
- ตัวหยุดบาน สามารถปรับระดับแข็ง-อ่อนได้
- หน้าสั้มผัสน้อย การสึกหรอต่ำ
- ปราศจากเสียงรบกวน
- ผ่านการทดสอบมาตรฐาน LGA กว่า 100,000 ครั้ง (EN1527)

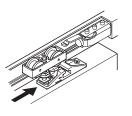
ข้อมูลทางเทคนิค

สามารถรับน้ำหนักบานประตูสูงสุด 40 กก. ต่อหนึ่งบานประตู

- ชุดลูกล้อ พลาสติกสีขาว
- อุปกรณ์กันแกว่ง: พลาสติก

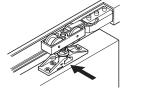
The two-way suspension allows the assembly and removal of the door leaves by two different methods:

ด้วยระบบติดตั้งได้สองทิศทาง สามารถยกเกี่ยวบานเข้าจากทางด้านหน้า และสไลด์เข้าจากด้านข้าง เพื่อประกอบและถอดบานประตูได้สะดวกยิ่งขึ้น



The assembly and removal of the door leaves is possible without removing an existing cover panel. The fasia must beremovable

การติดตั้งและการถอดบานประตูไม่จำเป็น ต้องถอดรางบน ให้ถอดเฉพาะฝาครอบราง เท่านั้น



Cliding dear fitting act without running treat			
Sliding door fitting set, without running track			
อุปกรณ์บานเลื่อนครบชุด (ไม่รวมรางบน)			
Without soft closing mechanism	940.41.006		
- ไม่มีระบบการปิดแบบนุ่มนวล			

Packing: 1 set ขนาดบรรจุ: 1 ชุด



Set consisting of ประกอบด้วย		For 1-leaf สำหรับ 1 บาน	Cat. No. รหัสสินค้า
	Running gear, 2-wheel, screw M8 ลูกล้อ สกรู M8	2 pcs. 2 ขึ้น	940.41.100
	Two way suspension with suspension screw M8 แผ่นเพลทแขวนบาน สกรู M8	2 pcs. 2 ขึ้น	940.40.022
	Track buffer with adjustable retainer ตัวหยุดบาน สามารถปรับระดับแข็ง-อ่อนได้	1 pc. 1 ขึ้น	940.40.041
(D)	Rubber wall buffer กันชนยางติดผนัง	1 pc. 1 ขึ้น	940.40.051
	Foor guide free of play อุปกรณ์กันแกว่ง (ไกด์ล่าง)	1 pc. 1 ขึ้น	940.40.031
	Height adjusting pin อุปกรณ์ปรับบานขึ้น-ลง	1 pc. 1 ขึ้น	940.40.091

Catalogue numbers refer to 1 piece. Please indicate the quantities when ordering individual parts. Please order 2 sets for 2-leaf sliding doors.

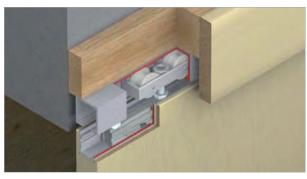
ข้อแนะนำในการสั่งซื้อ

Tracks and accessories รางและอุปกรณ์เสริม		Material วัสดุ	Finish สี	Length mm ความยาว มม.	Cat. No. รหัสสินค้า
	Running track	Aluminium	Silver coloured anodized	2,000	940.40.200
	รางบน	อะลูมิเนียม	สีเงินอโนไดซ์	3,000	940.40.300
				4,000	940.40.400
				6,000	940.40.600
			Stainless steel coloured	4,000	940.40.404
			สีสแตนเลส	6,000	940.40.604
	Guide channel	Plastic	Black	1,300	940.41.130
20	รางใต้บานประตู	พลาสติก	สีดำ		
	Cover cap for running track ฝาครอบยาง	Plastic พลาสติก	Anthracite สีเทาเข้ม	_	940.40.066
	M ILISOTIO IA	MET IEIVIII	STEFF IS IDEA		

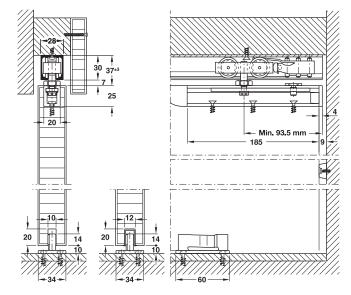
SoftMove 40		Cat. No. รหัสสินค้า
	Self and closing mechanism for HAWA อุปกรณ์ปิดบานแบบนุ่มนวล สำหรับ HAWA	940.80.330

Sliding door fitting Junior 40/B HAWA

อุปกรณ์บานเลื่อน รุ่น Junior 40/B HAWA







Features

- For 1- and 2-leaf timber sliding door
- · Minimum installation height
- · Height adjustable door leaves
- Suspension with support profile
- Track buffer with adjustable retainer
- · Low wear and tear
- · Quiet running action
- LGA tested to min. 100,000 cycles (EN1527)

Technical data

• Max. weight per door leaf: 40 kg

Material/Finish

- Running gear with plastic rollers
- Cover cap rubber grey
- Floor guide free of play plastic

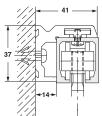
คุณสมบัติ

- สำหรับบานเลื่อนเดี่ยวและบานเลื่อนคู่
- ระยะห่างระหว่างบานและรางน้อยมาก
- สามารถปรับความสูง-ต่ำบานประตูได้
- แผ่นเพลทแขวนบาน ระบบฝัง
- ตัวหยุดบาน สามารถปรับระดับแข็ง-อ่อนได้
- หน้าสั่มผัสน้อย การสึกหรอต่ำ
- ปราศจากเสียงรบกวน
- ผ่านการทดสอบมาตรฐาน LGA กว่า 100,000 ครั้ง (EN1527)

ข้อมูลทางเทคนิค

 สามารถรับน้ำหนักบานประตูสูงสุด 40 กก. ต่อหนึ่งบานประตู วัสด/สี

- ชุดลูกล้อ พลาสติกสีขาว
- ฝ่าครอบ ยางสีเทา
- อุปกรณ์กันแกว่ง พลาสติก



Optional fixing method

Side-fixing angle profile
Max. door thickness 42 mm
For full details pleases see page 6.117
อุปกรณ์เสริมสำหรับติดตั้งแบบติดผนัง
รูปแบบการติดตั้งแบบติดผนัง
ความหนาประตูไม่เกิน 42 มม.

ดูรายละเอียดเพิ่มเติมที่หน้า 6.117

Sliding door fitting set, without running track อุปกรณ์บานเลื่อนครบชุด (ไม่รวมรางบน)			
-	Without soft closing mechanism ไม่มีระบบการปิดแบบนุ่มนวล	940.41.007	

Packing: 1 set ขนาดบรรจุ: 1 ชุด

Sliding and Folding Door Fittings อุปกรณ์บานเลื่อนและบานเพี้ยม Sliding Door Fittings-Timber Doors อุปกรณ์สำหรับบานไม้



Set consisting of ประกอบด้วย		For 1-leaf สำหรับ 1 บาน	Cat. No. รหัสสินค้า
	Running gear, 2-wheel M8 ลูกล้อ สกรู M8	2 pcs. 2 ขึ้น	940.40.012
	Support profile with suspension carriage and suspension screw M8 แผ่นเพลทแขวนบาน แบบฝัง สกรู M8	2 pcs. 2 ขึ้น	940.40.019
	Cover cap ฝาครอบ	2 pcs. 2 ขึ้น	943.30.029
688	Track buffer with adjustable retainer ตัวหยุดบาน ลามารถปรับระดับแข็ง-อ่อนได้	1 pc. 1 ขึ้น	940.40.041
(g)	Rubber wall buffer กันขนยางติดผนัง	1 pc. 1 ขึ้น	940.40.051
	Floor guide free of play อุปกรณ์กันแกว่ง (ไกต์ล่าง)	1 pc. 1 ขึ้น	940.40.031
50	Spanner for suspension carriage กุญแจปากตาย	1 pc. 1 ขึ้น	940.40.092
	Allen key 4 mm อุปกรณ์ปรับบานขึ้นลง	1 pc. 1 ขึ้น	940.40.097

Order reference


Catalogue numbers refer to 1 piece. Please indicate the quantities when ordering individual parts. Please order 2 sets for 2-leaf sliding doors.

ข้อแนะนำในการสั่งซื้อ

Tracks and accessories รางและอุปกรณ์เสริม		Material วัสดุ	Finish র	Length mm ความยาว มม.	Cat. No. รหัสสินค้า
	Running track	Aluminium	Silver coloured anodized	2,000	940.40.200
	รางบน	อะลูมิเนียม	สีเงินอโนไดซ์	3,000	940.40.300
				4,000	940.40.400
				6,000	940.40.600
			Stainless steel coloured	4,000	940.40.404
			สีสแตนเลส	6,000	940.40.604
20	Guide channel รางใต้บานประตู	Plastic พลาสติก	Black สีดำ	1,300	940.41.130
	Cover cap for running track ฝาครอบยาง	Plastic พลาสติก	Anthracite สีเทาเข้ม	_	940.40.066

SoftMove 40		Cat. No. รหัสสินค้า
	Self and closing mechanism for HAWA อุปกรณ์ปิดบานแบบนุ่มนวล สำหรับ HAWA	940.80.330

อุปกรณ์บานเลื่อน รุ่น Junior 60/Slimline HAWA



The Junior 60/Slimeline fitting is special developed for costal areas. All metal parts of running gear and suspension plate are made of stainless steel 316.

อุปกรณ์บานเลื่อน รุ่น Junior 60/Slimline ได้ถูกพัฒนามาเป็นพิเศษ เพื่อใช้ บริเวณริมทะเล โดยวัสดุเพลทแขวนบานทำมาจากสแตนเลสสตีล เกรด 316



Features

- For 1- and 2-leaf timber sliding doors
- Height adjustable door leaves
- Track buffer with adjustable retainer
- Low wear and tear
- · Quiet running action
- LGA tested to min.100,000 cycles (EN1527)

Technical data

• Max. weight per door leaf: 60 kg

Material

- Running gear with plastic rollers
- Floor guide free of play plastic

คุณสมบัติ

- •่ สำหรับบานเลื่อนเดี่ยวและบานเลื่อนคู่
- สามารถปรับความสูง-ต่ำบานประตูได้
- ตัวหยุดบาน สามารถปรับระดับแข็ง-อ่อนได้
- หน้าสั่มผัสน้อย การสึกหรอต่ำ
- ปราศจากเสียงรบกวน
- ผ่านการทดสอบมาตรฐาน LGA กว่า 100,000 รอบ (EN1527)

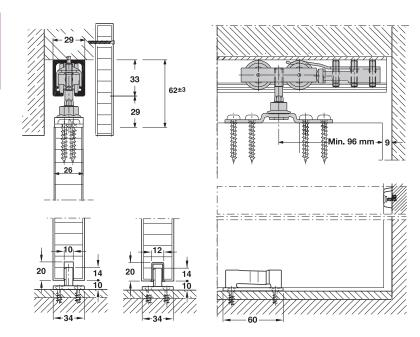
ข้อมูลทางเทคนิค

• สามารถรับน้ำหนักบานประตูสูงสุด 60 กก. ต่อหนึ่งบานประตู

• ขุดลูกล้อ พลาสติก

• อุปกรณ์กันแกว่ง พลาสติก





Sliding door fitting set, without running track อุปกรณ์บานเลื่อนครบชุด (ไม่รวมรางบน)		
-	Without soft closing mechanism ไม่มีระบบการปิดแบบนุ่มนวล	940.62.001

Packing: 1 set ขนาดบรรจุ: 1 ชุด We reserve the right to alter specifications without notice (HTH Architectural Hardware 2019). บริษัทฯ ขอสงวนสิทธิ์การเปลี่ยนแปลงรายละเอียดโดยมีได้มีการแจ้งล่วงหน้า (อุปกรณ์ฮาร์ดแวร์ 2562)



Set consisting of ประกอบด้วย		For 1-leaf สำหรับ 1 บาน	Cat. No. รหัสสินค้า
	Running gear, 2-wheel M8 ลูกล้อ สกรู M8	2 pcs. 2 ขึ้น	940.62.012
	Suspension in stainless stell with suspension screw M8 แผ่นเพลทแขวนบาน พร้อมสกรู M8	2 pcs. 2 ขึ้น	940.41.410
	Track buffer with adjustable retainer ตัวหยุดบาน สามารถปรับระดับแข็ง-อ่อนได้	1 pc. 1 ขึ้น	940.62.041
	Rubber wall buffer กันขนยางติดผนัง	1 pc. 1 ขึ้น	940.40.051
E	Floor guide free of play อุปกรณ์กันแกว่ง (ไกด์ล่าง)	1 pc. 1 ขึ้น	940.40.031

Catalogue numbers refer to 1 piece. Please indicate the quantities when ordering individual parts. Please order 2 sets for 2-leaf sliding doors.

ข้อแนะนำในการสั่งซื้อ

Tracks and accessories รางและอุปกรณ์เสริม		Material วัสดุ	Finish র	Length mm ความยาว มม.	Cat. No. รหัสสินค้า
	Running track	Aluminium	Silver coloured anodized	2,000	940.62.920
	รางบน	อะลูมิเนียม	สีเงินอโนไดซ์	3,000	940.62.930
				4,000	940.62.940
				6,000	940.62.960
	Guide channel รางใต้บานประตู	Plastic พลาสติก	Black สีดำ	1,300	940.41.130



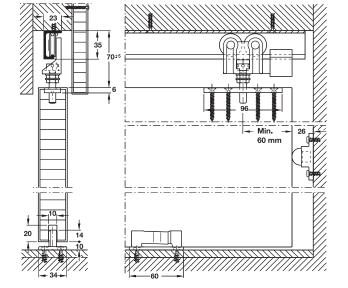
Sliding door fitting Media 70 HAWA

อุปกรณ์บานเลื่อน รุ่น Media 70 HAWA









Features

- For 1- and 2-leaf timber sliding doors
- Suitable for curved and straight sliding doors
- · Height and side adjustable door leaves
- · Suspension with suspension bracket
- · Low wear and tear
- · Quiet running action
- Bended version on request available

Technical data

• Max. weight per door leaf: 70 kg

Material/Finish

- · Running gear with precision ball bearing, plastic coated
- Floor guide free of play plastic

- •่ สำหรับบานเลื่อนเดี่ยวและบานเลื่อนคู่
- เหมาะสำหรับบานเลื่อนรางโค้งและบานเลื่อนรางตรง
- สามารถปรับความสูง-ต่ำบานประตูได้
- แผ่นเพลทแขวนบาน
- หน้าสัมผัสน้อย การสึกหรอต่ำ
- ปราศจากเสียงรบกวน
- รุ่นรางโค้งสามารถสั่งซื้อได้

ข้อมูลทางเทคนิค

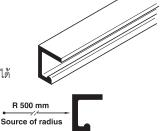
- สามารถรับน้ำหนักบานประตูสูงสุด 70 กก. ต่อหนึ่งบานประตู
- ชุดลูกล้อระบบลูกปืน พลาสติกสีขาว
- อุปกรณ์กันแกว่ง พลาสติก

Curved track radii

Minimum radius details

รัศมีรางโค้ง

รัศมีขั้นต่ำของรางที่สามารถดัดโค้งได้

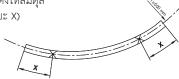


Fixing

The suspension plates must be installed, such that they balance the sliding doors along the gravity line (Dimension \boldsymbol{X})

การประกอบ

แผ่นเพลทแขวนบานจะถูกติดตั้งให้สมดุล กับแนวของรางบานเลื่อน (ระยะ X)



Sliding door fitting set, without running track อุปกรณ์บานเลื่อนครบชุด (ไม่รวมรางบน)		Cat. No. รหัสสินค้า
-	Without soft closing mechanism ไม่มีระบบการปิดแบบนุ่มนวล	942.17.000

Packing: 1 set ขนาดบรรจุ: 1 ชุด



Set consisting of ประกอบด้วย		For 1-leaf สำหรับ 1 บาน	Cat. No. รหัสสินค้า
	Running gear, 2-wheel screw M8 ลูกล้อ สกรู M8	2 pcs. 2 ขึ้น	942.17.012
\$ 00 mm	Suspension plate with suspension screw and counter nut M8 แผ่นเพลทแขวนบาน M8	2 pcs. 2 ขึ้น	942.14.022
	Track buffer ตัวหยุดบาน	1 pc. 1 ขึ้น	942.14.041
	Wall buffer กันขนยางติดผนัง	1 pc. 1 ขึ้น	942.04.051
	Floor guide free of play อุปกรณ์กันแกว่ง (ไกด์ล่าง)	1 pc. 1 ชิ้น	940.40.031


Catalogue numbers refer to 1 piece. Please indicate the quantities when ordering individual parts. Please order 2 sets for 2-leaf sliding doors

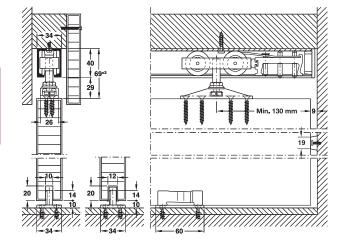
Running track รางบน		Material วัสดุ	Finish สี	Length mm ความยาว มม.	Cat. No. รหัสสินค้า
	For wall installation	Aluminium	Silver coloured anodized	2,000	942.17.201
	สำหรับติดผนัง	อะลูมิเนียม	สีเงินอโนไดซ์	3,000	942.17.301
				4,000	942.17.401
				6,000	942.17.601
	For ceiling installation	Aluminium	Silver coloured anodized	3,000	942.17.300
	สำหรับติดเพดาน	อะลูมิเนียม	สีเงินอโนไดซ์	6,000	942.17.600

Sliding door fitting Junior 80/Z HAWA

อุปกรณ์บานเลื่อน รุ่น Junior 80/Z HAWA







Features

- For 1- and 2-leaf timber sliding doors
- Two way suspension
- Height and side adjustable door leaves
- Track buffer with adjustable retainer
- · Low wear and tear
- · Quiet running action
- LGA tested to min.100,000 cycles (EN1527)

Technical data

• Max. weight per door leaf: 80 kg

Material

- Running gear with plastic rollers
- Floor guide free of play plastic

คุณสมบัติ

- •่ สำหรับบานเลื่อนเดี่ยวและบานเลื่อนคู่
- ตัวแขวนบานระบบสองทิศทาง
- สามารถปรับความสูง-ต่ำบานประตูได้
- ตัวหยุดบาน สามารถปรับระดับแข็ง-อ่อนได้
- หน้าสั่มผัสน้อย การสึกหรอต่ำ
- ปราศจากเสียงรบกวน
- ผ่านการทดสอบมาตรฐาน LGA กว่า 100,000 ครั้ง (EN1527)

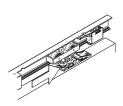
ข้อมูลทางเทคนิค

• สามารถรับน้ำหนักบานประตูสูงสุด 80 กก. ต่อหนึ่งบานประตู

- ขุดลูกล้อ พลาสติก
- อุปกรณ์กันแกว่ง พลาสติก

The two-way suspension allows the assembly and removal of the door leaves by two different methods:

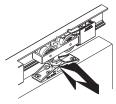
ด้วยระบบติดตั้งได้สองทิศทาง สามารถยกเกี่ยวบานเข้าจากทางด้านหน้า และสไลด์เข้าจากด้านข้าง เพื่อประกอบและถอดบานประตูได้สะดวกยิ่งขึ้น



Side installation

The assembly and removal of the door leaves is possible without removing an existing cover panel.

รูปแสดงการติดตั้งบานประตูจากด้านข้าง การประกอบและการถอดบานประตูทำได้โดย ไม่ต้องถอดแผ่นบังราง



Front installation

The front cover panel must be removable

รูปแสดงการติดตั้งบานประตูจากด้านหน้า ในการปรับบานควรถอดแผงบังรางออก

	tting set, without running track เนครบชุด (ไม่รวมรางบน)	Cat. No. รหัสสินค้า
-	Without soft closing mechanism ไม่มีระบบการปิดแบบนุ่มนวล	940.80.001

Packing: 1 set ขนาดบรรจุ: 1 ชุด

Set consisting of ประกอบด้วย		For 1-leaf สำหรับ 1 บาน	Cat. No. รหัสสินค้า
	Running gear, 2-wheel, screw M10 ลูกล้อ สกรู M10	2 pcs. 2 ขึ้น	940.80.012
	Suspension in stainless steel with suspension screw M10 and mounting screws แผ่นเพลทแขวนบาน พร้อมสกรู M10	2 pcs. 2 ขึ้น	940.80.022
	Track buffer with adjustable retainer ตัวหยุดบาน สามารถปรับระดับแข็ง-อ่อนได้	1 pc. 1 ขึ้น	940.80.040
(3)	Rubber wall buffer กันชนยางติดผนัง	1 pc. 1 ขึ้น	940.40.051
	Floor guide free of play อุปกรณ์กันแกว่ง (ไกด์ล่าง)	1 pc. 1 ขึ้น	940.40.031
	Height adjusting pin อุปกรณ์ปรับบานขึ้น-ลง	1 pc. 1 ขึ้น	940.40.091

Catalogue numbers refer to 1 piece. Please indicate the quantities when ordering individual parts. Please order 2 sets for 2-leaf sliding doors.

ข้อแนะนำในการสั่งซื้อ

Tracks and accessories รางและอุปกรณ์เสริม		Material วัสดุ	Finish রী	Length mm ความยาว มม.	Cat. No. รหัสสินค้า
	Running track	Aluminium	Silver coloured anodized	2,000	940.80.200
	รางบน	อะลูมิเนียม	สีเงินอโนไดซ์	3,000	940.80.300
				4,000	940.80.400
				6,000	940.80.600
			Stainless steel coloured	4,000	940.80.404
			สีสแตนเลส	6,000	940.80.604
	Guide channel	Plastic	Black	1,300	940.41.130
20	รางใต้บานประตู	พลาสติก	สีดำ		
a a	Cover cap for running track	Rubber	Anthracite	_	940.80.060
	ฝาครอบยาง	ยาง	สีเทาเข้ม		

Order reference

Soft closing devices page 6.118

ข้อแนะนำในการสั่งซื้อ

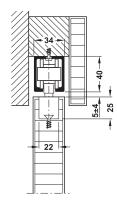
อุปกรณ์ปิดบานอย่างนุ่มนวล หน้า 6.118

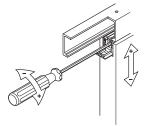
Sliding door fitting Junior 80/B (mod.) HAWA

อุปกรณ์บานเลื่อน รุ่น Junior 80/B (mod.) HAWA



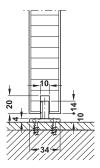




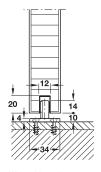


Pre-adjustment via running gear ±3 mm Fine adjustment up to ±4 mm via adjustment

สามารถความสูง-ต่ำลูกล้อได้ ±3 มม. โดยสามารถ ปรับได้สูงสุด ±4 มม. โดยรวมการปรับที่อุปกรณ์ แขวนลูกล้อ







With guide track แบบติดตั้งรางล่าง

Features

- For 1- and 2-leaf timber sliding doors
- Minimum installation height
- Height adjustable door leaves
- Suspension with support profile
- Track buffer with adjustable retainer
- Low wear and tear
- Quiet running action
- LGA tested to min.100,000 cycles (EN1527)

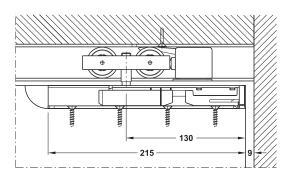
Technical data

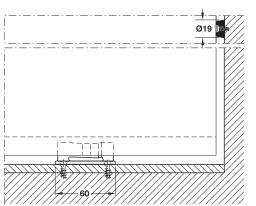
• Max. weight per door leaf: 80 kg

- สำหรับบานเลื่อนเดี่ยวและบานเลื่อนคู่
- ระยะห่างระหว่างบานและรางน้อยมาก
- สามารถปรับความสูง-ต่ำบานประตูได้
- แผ่นเพลทแขวนบาน ระบบฝัง
- ตัวหยุดบาน สามารถปรับระดับแข็ง-อ่อนได้
- หน้าสั่มผัสน้อย การสึกหรอต่ำ
- ปราศจากเสียงรบกวน
- ผ่านการทดสอบมาตรฐาน LGA กว่า 100,000 ครั้ง (EN1527)

ข้อมูลทางเทคนิค

• สามารถรับน้ำหนักบานประตูสูงสุด 80 กก. ต่อหนึ่งบานประตู





Sliding door fitting set, without running track อุปกรณ์บานเลื่อนครบชุด (ไม่รวมรางบน)		Cat. No. รหัสสินค้า
-	Without soft closing mechanism ไม่มีระบบการปิดแบบนุ่มนวล	940.80.004

Packing: 1 set ขนาดบรรจุ: 1 ชุด



Set consisting of ประกอบด้วย		For 1-leaf สำหรับ 1 บาน	Cat. No. รหัสสินค้า
	Running gear, 2-wheel, screw M10 ลูกล้อ สกรู M10	2 pcs. 2 ขึ้น	940.80.012
	Suspension in stainless steel with suspension screw M10 and mounting screws แผ่นเพลทแขวนบานติดตั้งแบบช่อน สกรู M10	2 pcs. 2 ขึ้น	940.80.030
	Track stop, adjustable retaining force ตัวหยุดบาน สามารถปรับระดับแข็ง-อ่อนได้	1 pc. 1 ขึ้น	940.80.040
	Rubber wall buffer กันชนยางติดผนัง	1 pc. 1 ขึ้น	940.40.051
	Floor guide free of play อุปกรณ์กันแกว่ง	1 pc. 1 ชิ้น	940.40.031

Catalogue numbers refer to 1 piece. Please indicate the quantities when ordering individual parts. Please order 2 sets for 2-leaf sliding doors.


ข้อแนะนำในการสั่งซื้อ

Tracks and accessories รางและอุปกรณ์เสริม		Material วัสดุ	Finish র	Length mm ความยาว มม.	Cat. No. รหัสสินค้า
	Running track	Aluminium	Silver coloured anodized	2,000	940.80.200
	รางบน	อะลูมิเนียม	สีเงินอในไดซ์	3,000	940.80.300
				4,000	940.80.400
				6,000	940.80.600
			Stainless steel coloured	4,000	940.80.404
			สีสแตนเลส	6,000	940.80.604
	Cover cap for running track	Rubber	Anthracite	_	940.80.060
	ฝาครอบปลายราง	ยาง	สีเทาเข้ม		
20	Guide channel รางใต้บานประตู	Plastic พลาสติก	Black ลีดำ	1,300	940.41.130

SoftMove 80		Cat. No. รหัสสินค้า
E vero	Self and closing mechanism for HAWA อุปกรณ์ปิดบานแบบนุ่มนวล สำหรับ HAWA	940.80.046

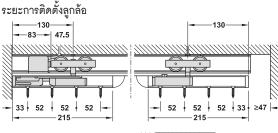
Sliding door fitting Junior 80/B-Pocket HAWA

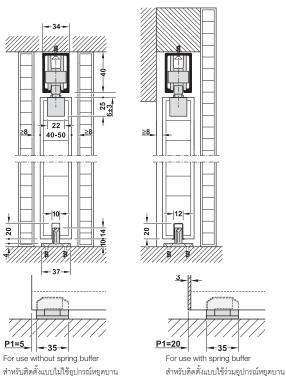
อุปกรณ์บานเลื่อน รุ่น 80/B-Pocket HAWA





Section trolley hanger





Features

- For 1-leaf sliding door for wall pocket installation
- Door height adjustable ±3 mm, with integrated anti-twist protection
- Suspension with retainer profile and integrated suspension trolley
- Pivot point of the suspension unit is at the end of door on the pocket side
- · Door easier slide into the pocket

Technical data

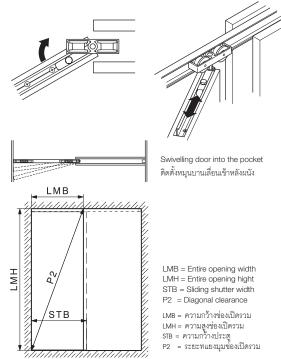
- Max. door weight per leaf: 80 kg
- Door thickness: 40-50 mm
- Entire door opening width: 700-1,500 mm

คุณสมบัติ

- สำหรับบานเลื่อนเดี่ยว แบบติดตั้งช่อนหลังผนัง
- สามารถปรับความสูงบานประตู ±3 มม. พร้อมระบบป้องกันการบิด บานประตู
- เพลทแขวนรางระบบฝั่ง
- ส่วนปลายของเพลทแขวนบานเป็นจุดหมุน เพื่อง่ายสำหรับการติดตั้ง
- ง่ายสำหรับติดตั้งและเลื่อนซ่อนหลังผนัง

ข้อมูลทางเทคนิค

- สามารถรับน้ำหนักบานประตูสูงสุด 80 กก. ต่อหนึ่งบาน
- สำหรับความหนาบาน 40-50 มม.
- สามารถใช้กับความกว้างช่องเปิดรวมสูงสุด 700-1,500 มม.



The length of top track must not exceed diagonal clearance (P2 - 80 mm) ความยาวของรางบนต้องไม่ยาวเกินช่องเปิดในแนวทแยงมุม (P2 - 80 มม.)

อุปกรณ์บานเลื่อนครบชุด Without soft close mechanism 94		Cat. No. รหัสสินค้า	
	-	Without soft close mechanism ไม่มีระบบการปิดแบบนุ่มนวล	940.80.014

Packing: 1 set ขนาดบรรจุ: 1 ชุด

Set consisting of ประกอบด้วย		For 1 leaf สำหรับ 1 บาน	Cat. No. รหัสสินค้า
	Running gear ลูกล้อ	2 pcs. 2 ขึ้น	940.80.012
	Top fixed suspension with plate and hanger bolt M10 for pocket solution เพลทแขวนบานแบบฝัง สกรู M10 สำหรับติดตั้งบานเลื่อนช่อนหลังผนัง	1 pc. 1 ชิ้น	-
	Top fixed suspension with plate and hanger bolt M10 เพลทแขวนบานแบบฝัง สกรู M10	1 pc. 1 ขึ้น	_
	Track buffer with adjustable retainer ตัวหยุดบาน สามารถปรับระดับแข็ง-อ่อน	1 pc. 1 ขึ้น	940.80.040
	Rubber wall buffer กันขนยางติดผนัง	1 pc. 1 ขึ้น	940.40.051
	Floor guide กันแกว่ง	1 pc. 1 ขึ้น	-
(5. 9)	Wrench กุญแจปากตาย	1 pc. 1 ขึ้น	940.80.092

Tracks and accessories รางและอุปกรณ์เสริม		Material วัสดุ	Finish ਕੋ	Length mm ความยาว มม.	Cat. No. รหัสสินค้า
/.*/	Running track	Aluminium	Silver coloured	2,000	940.80.200
	รางบน	อะลูมิเนียม	anodise สีเงินอโนไดซ์	3,000	940.80.300
	Spring buffer อุปกรณ์หยุดบานแบบสปริง	Zinc alloy ซึ่งค์อัลลอยด์	_	_	940.80.320
	Track buffer with adjustable retainer ตัวหยุดบาน สามารถปรับระดับแข็ง-อ่อน	Zinc alloy ซึงค์อัลลอยด์	_	-	940.80.040
	Top track fastening for removable อุปกรณ์ยึดรางช่อนหลังผนัง	Zinc alloy ชิงค์อัลลอยด์	_	_	940.80.035
00	Screw set for securing top track, set of 2 pcs. สกรูสำหรับอุปกรณ์ยึดรางช่อนหลังผนัง	-	_	_	940.80.034
20 12	Guide channel ใต้รางบาน	Plastic พลาสติก	Black สีดำ	1,300	940.41.130

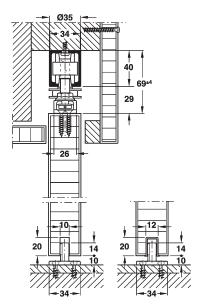
SoftMove 80		Cat. No. รหัสสินค้า
Jerno Ja	Self and closing mechanism for HAWA อุปกรณ์ปิดบานแบบนุ่มนวล สำหรับ HAWA	940.80.046

Track buffer (940.80.040) is required for use without soft and self closing mechanism.

ในกรณีติดตั้งอุปกรณ์เปิด-ปิดบานแบบนุ่มนวล Soft Move 80 ไม่จำเป็นต้องติดตั้งตัวหยุดบาน (940.80.040) อีกด้าน

We reserve the right to alter specifications without notice (HTH Architectural Hardware 2019). บริษัทฯ ขอสงวนสิทธิ์การเปลี่ยนแปลงรายละเอียดโดยมิได้มีการแจ้งล่วงหน้า (อุปกรณ์ฮาร์ดแวร์ 2562) อุปกรณ์บานเลื่อน รุ่น Symmetric 80/Z HAWA





Features

- For 2-leaf timber sliding doors
- Simultaneous opening of 2 door leaves



- Two way suspension
- Height and side adjustable door leaves
- · Low wear and tear
- · Quiet running action

Technical data

- Max. door weight per leaf: 80 kg
- Standard door width: 500-1,200 mm

Material

- Running gear with plastic rollers
- · Fiberglass reinforced toothed belt

Required basic elements:

• 1 Running track

คุณสมบัติ

- •่ สำหรับบานเลื่อน 2 บาน
- สามารถควบคุมการเปิด-ปิดบาน 2 บาน พร้อมกัน



- ตัวแขวนบานระบบสองทิศทาง
- สามารถปรับความสูง-ต่ำบานประตูได้
- หน้าสัมผัสน้อย การสึกหรอต่ำ
- ปราศจากเสียงรบกวน

ข้อมูลทางเทคนิค

- สามารถรับน้ำหนักบานประตูสูงสุด 80 กก. ต่อหนึ่งบานประตู
- สำหรับบานกว้าง 500-1,200 มม.

วัสดุ/สี

- ขุดลูกล้อ พลาสติก
- สายพาน ไฟเบอร์กลาส

ส่วนประกอบขั้นพื้นฐานที่ต้องมี

• 1 รางบน

Sliding door fitting set, without running track	Cat. No.
อุปกรณ์บานเลื่อนครบชุด (ไม่รวมรางบน)	รหัสสินค้า
For 2-leaf sliding doors อุปกรณ์บานเลื่อนครบชุด 2 บาน	940.81.009

Packing: 1 set ขนาดบรรจู: 1 ชุด

7	\sim	
l	ก	
l	_	

Set consisting of ประกอบด้วย		For 1-leaf สำหรับ 1 บาง	Cat. No. ม รหัสสินค้า
	Guide pulley wheel ไกด์ลูกรอก	2 pcs. 2 ขึ้น	940.80.086
	Toothed belt lock ตัวล็อคสายพาน	1 pc. 1 ขึ้น	947.00.055
	Driver, laterally adjustable ตัวตรึงสายพาน ปรับด้านข้างได้	1 pc. 1 ขึ้น	947.00.056
	Toothed belt, 10 m, black สายพาน สีดำ ขนาด 10 เมตร	1 pc. 1 ชิ้น	947.00.037
	Running gear, 2-wheel ลูกล้อ	4 pcs. 4 ขึ้น	940.80.012
	Two way suspension with suspension screw M10 แผ่นเพลทแขวนบาน พร้อมสกรู M10	4 pcs. 4 ขึ้น	940.80.022
	Track stop, adjustable retaining force ตัวหยุดบาน สามารถปรับระดับแข็ง-อ่อนได้	1 pc. 1 ชิ้น	940.80.040
(g)	Rubber wall buffer กันขนยางติดผนัง	2 pcs. 2 ขึ้น	940.40.051
	Floor guide free of play อุปกรณ์กันแกว่ง (ไกด์ล่าง)	2 pcs. 2 ขึ้น	940.40.031
	Height adjusting pin อุปกรณ์กันแกว่ง (ไกด์ล่าง)	1 pc. เ ชิ้น	940.40.091

For door widths of 1,200–2,400 mm please order an additional toothed belt and a toothed belt lock.

ข้อแนะนำในการสั่งซื้อ

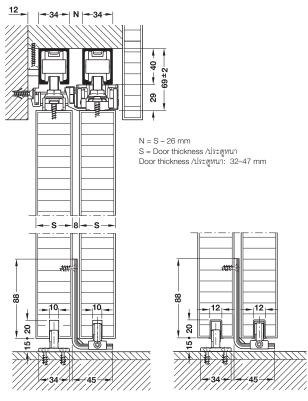
สำหรับประตูที่มีความกว้าง 1,200-2,400 มม. จะต้องสั่งอุปกรณ์เพิ่มเติมได้แก่ สายพานและตัวล็อคสายพาน

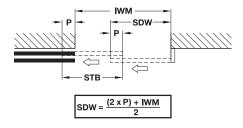
Tracks and accessories รางและอุปกรณ์เสริม		Material วัสดุ	Finish สี	Length mm ความยาว มม.	Cat. No. รหัสสินค้า
	Running track	Aluminium	Silver coloured anodized	2,000	940.80.200
	รางบน	อะลูมิเนียม	สีเงินอโนไดซ์	3,000	940.80.300
				4,000	940.80.400
				6,000	940.80.600
			Stainless steel coloured	4,000	940.80.404
			สีสแตนเลส	6,000	940.80.604
	Guide channel	Plastic	Black	1,300	940.41.130
20	รางใต้บานประตู	พลาสติก	สีดำ		

Sliding door fitting Telescopic 80/2 HAWA

อุปกรณ์บานเลื่อน รุ่น Telescopic 80/2 HAWA







IWM = Internal width measurement IWM = ความกว้างของช่องด้านในประตู

P = Width for floor guide with zero clearance (min. 75 mm)

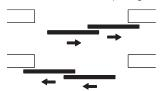
P = ความกว้างสำหรับกันแกว่งล่าง (ไม่น้อยกว่า 75 มม.)

SDW = Sliding door width

SDW = ความกว้างบานเลื่อน

Features

- For 2-leaf timber sliding door
- Parallel simultaneous opening of 2 door leaves



- · Two way suspension
- Height and side adjustable door leaves
- Low wear and tear
- Quiet running action

Technical data

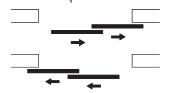
- Max. door weight per leaf: 80 kg
- Width of leaf: 500-1,200 mm

Material

• Plastic side adjustable floor guide, free of play

คุณสมบัติ

- •่ สำหรับบานเลื่อน 2 บาน
- สามารถควบคุมการเปิด-ปิดบาน 2 บาน



- ตัวแขวนบานระบบสองทิศทาง
- สามารถปรับความสูง-ต่ำบานประตูได้
- หน้าสัมผัสน้อย การสึกหรอต่ำ
- ปราศจากเสียงรบกวน

ข้อมูลทางเทคนิค

- สามารถรับน้ำหนักบานประตูสูงสุด 80 กก. ต่อหนึ่งบานประตู
- สำหรับบานกว้าง 500 1,200 มม.

• อุปกรณ์กันแกว่งด้านข้าง พลาสติก

Required basic elements:

• 2 Sets of Junior 80/Z and 2 running tracks in addition to Telescopic 80/2 fitting set

ส่วนประกอบขั้นพื้นฐานที่ต้องมี:

กรุณาสั่งชื่ออุปกรณ์บานเลื่อน รุ่น Junior 80/Z เพิ่ม 2 ชุด



Sliding door fitting set, without running track อุปกรณ์บานเลื่อน Telescopic (ไม่รวมรางบน)	Cat. No. รหัสสินค้า
For 2-leaf sliding door อุปกรณ์บานเลื่อนครบชุด 2 บาน	940.81.007

Packing: 1 set ขนาดบรรจู: 1 ชุด

Set consisting of ประกอบด้วย		For 1-leaf สำหรับ 1 บาน	Cat. No. รหัสสินค้า
	Driver ตัวตรึงสายพาน	1 pc. 1 ขึ้น	947.00.050
	Guide pulley wheel, long ลูกล้อสายพาน แบบยาว	1 pc. 1 จิ้น	947.00.048
•	Guide pulley wheel, short ลูกล้อสายพาน แบบสั้น	1 pc. 1 ขึ้น	947.00.049
San	Toothed belt fixing device อุปกรณ์ยึดสายพาน	1 pc. 1 ຈື້ນ	947.00.053
	Toothed belt, 2.7 m, black สายพาน สีดำ ขนาด 2.7 เมตร	1 pc. 1 ขึ้น	947.00.054
	Driver counter-plate, wide เพลทสำหรับตัวตริงสายพาน	1 pc. 1 จิ้น	947.00.051
	Floor guide comfort 120, 1-part ไกด์ล่างชนิดเหล็กฉาก	1 pc. 1 ขึ้น	940.40.070

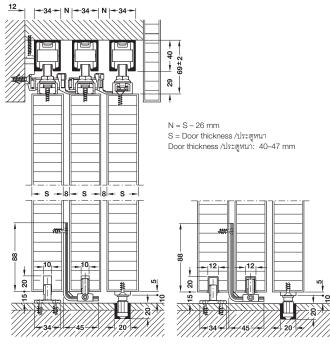
Sliding door fitting Junior 80/Z	Cat. No.
อุปกรณ์บานเลื่อน รุ่น Junior 80/Z	รหัสสินค้า
Fitting for 1-leaf sliding door อุปกรณ์ครบชุดสำหรับบานเลื่อนเดี่ยว	940.80.001

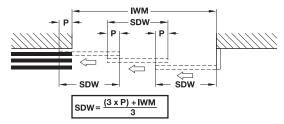
Tracks and accessories		Material	Finish	Length mm	Cat. No.
รางและอุปกรณ์เสริม		วัสดุ	র	ความยาว มม.	รหัสสินค้า
	Running track	Aluminium	Silver coloured anodized	2,000	940.80.200
	รางบน	อะลูมิเนียม	สีเงินอโนไดซ์	3,000	940.80.300
				4,000	940.80.400
				6,000	940.80.600
			Stainless steel coloured	4,000	940.80.404
			สีสแตนเลส	6,000	940.80.604
	Guide channel	Plastic	Black	1,300	940.41.130
20	รางใต้บานประตู	พลาสติก	สีดำ		

Sliding door fitting Telescopic 80/3 HAWA

อุปกรณ์บานเลื่อน รุ่น Telescopic 80/3 HAWA







IWM = Internal width measurement

IWM = ความกว้างของช่องด้านในประตู

P = Width for floor guide with zero clearance (min. 75 mm)

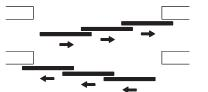
P = ความกว้างสำหรับกันแกว่งล่าง (ไม่น้อยกว่า 75 มม.)

SDW = Sliding door width

SDW = ความกว้างบานเลื่อน

Features

- For 3-leaf timber sliding door
- · Parallel simultaneous opening of 3 door leaves



- Two way suspension
- · Height and side adjustable door leaves
- Low wear and tear
- · Quiet running action

Technical data

- Max. door weight per leaf: 80 kg
- Width of leaf: 500-1,200 mm
- · Pulley guide plastic
- · Fiberglass reinforced toothed belt

คุณสมบัติ

- สำหรับบานเลื่อน 3 บาน
- สามารถควบคุมการเปิด-ปิดบาน 3 บาน



- ตัวแขวนบานระบบสองทิศทาง
- สามารถปรับความสูง-ต่ำบานประตูได้
- หน้าสัมผัสน้อย การสึกหรอต่ำ
- ปราศจากเสียงรบกวน

ข้อมูลทางเทคนิค

- สามารถรับน้ำหนักบานประตูสูงสุด 80 กก. ต่อหนึ่งบานประตู
- สำหรับบานกว้าง 500-1,200 มม.
- ไกด์สายพาน พลาสติก
- สายพาน ไฟเบอร์กลาส

Required basic elements:

• 3 Sets of Junior 80/Z and 3 running tracks in addition to Telescopic 80/3 fitting set

ส่วนประกอบขั้นพื้นฐานที่ต้องมี:

กรุณาสั่งชื่ออุปกรณ์บานเลื่อน รุ่น Junior 80/Z เพิ่ม 3 ชุด



Sliding door fitting set, without running track	Cat. No.
อุปกรณ์บานเลื่อนครบชุด (ไม่รวมรางบน)	รหัสสินค้า
For 3-leaf sliding door อุปกรณ์ครบชุดสายพานสำหรับบานเลื่อน 3 บาน	940.81.008

Packing: 1 set ขนาดบรรจ: 1 ชด

Set consisting of ประกอบด้วย		For 1-leaf สำหรับ 1 บาน	Cat. No. รหัสสินค้า
	Narrow follower ตัวตรึ่งสายพานแบบแคบ	1 pc. 1 ขึ้น	947.00.052
	Wide follower ตัวตามสายพานแบบกว้าง	2 pcs. 2 ຈື່ນ	947.00.050
	Guide pulley wheel, long ลูกล้อสายพาน แบบยาว	2 pcs. 2 ຈີ້ນ	947.00.048
()	Guide pulley wheel, short ลูกล้อสายพาน แบบสั้น	2 pcs. 2 ຈື້ນ	947.00.049
	Toothed belt fixing device อุปกรณ์ยึดสายพาน	1 pc. 1 ຈີ້ນ	947.00.053
	Toothed belt, 2.7 m, black สายพาน สีดำ ขนาด 2.7 เมตร	2 pcs. 2 ขึ้น	947.00.054
	Driver counter-plate, wide เพลทสำหรับตัวตรึงสายพาน	1 pc.	947.00.051
	Floor guide comfort 120, 1-part ไกด์ล่างขนิดเหล็กฉาก	1 pc. 1 ຈີ້ນ	940.40.070
	Guide plate with guide piece with zero clearance กันแกว่งแบบปรับระยะศูนย์องศา	1 pc. 1 ขึ้น	943.04.030

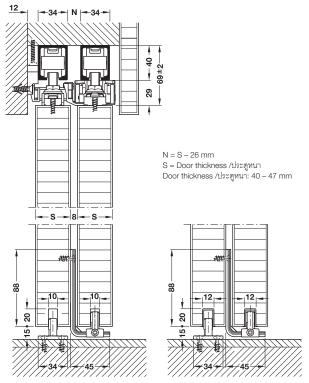
Sliding door fitting Junior 80/Z อุปกรณ์บานเลื่อน รุ่น Junior 80/Z	Cat. No. รหัสสินค้า	
Fitting for 1-leaf sliding doors อุปกรณ์ครบชุดสำหรับบานเลื่อนเดี่ยว	940.80.001	

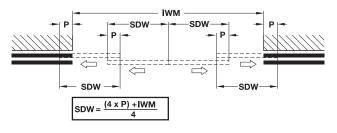
Tracks and accessories รางและอุปกรณ์เสริม		Material วัสดุ	Finish สี	Length mm ความยาว มม.	Cat. No. รหัสสินค้า
	Running track	Aluminium	Silver coloured anodized	2,000	940.80.200
	รางบน	อะลูมิเนียม	สีเงินอโนไดซ์	3,000	940.80.300
				4,000	940.80.400
				6,000	940.80.600
			Stainless steel coloured	4,000	940.80.404
			สีสแตนเลส	6,000	940.80.604
20	Guide channel รางใต้บานประตู	Plastic พลาสติก	Black สีดำ	1,300	940.41.130
//	U-shaped guide track	Aluminium	_	_	941.00.920
	รางล่าง	อะลูมิเนียม			941.00.930
1 20					941.00.940
1 20 -					941.00.960

Sliding door fitting Telescopic 40/4 HAWA

อุปกรณ์บานเลื่อน รุ่น Telescopic 40/4 HAWA







IWM = Internal width measurement IWM = ความกว้างของช่องด้านในประตู

P = Width for floor guide with zero clearance (min. 75 mm)

P = ความกว้างสำหรับกันแกว่งล่าง (ไม่น้อยกว่า 75 มม.)

SDW = Sliding door width SDW = ความกว้างบานเลื่อน

Features

- For 4-leaf timber sliding door
- · Simultaneous opening of 4 door leaves



- Two way suspension
- Height and side adjustable door leaves
- · Low wear and tear
- · Quiet running action

Technical data

- Max. door weight per leaf: 40 kg
- Width of leaf: 500-800 mm

Material

Pulley guide plastic

คุณสมบัติ

- สำหรับบานเลือน 4 บาน
- สามารถควบคุมการเปิด-ปิดบานคู่ 2 ชุด (ขวา-ซ้าย) พร้อมกันอัตโนมัติ ทั้ง 4 บาน



- ตัวแขวนบานระบบสองทิศทาง
- สามารถปรับความสูง-ต่ำบานประตูได้
- การปิดแบบนุ่มนวล
- ปราศจากเสียงรบกวน

ข้อมูลทางเทคนิค

- สามารถรับน้ำหนักบานประตูสูงสุด 40 กก. ต่อหนึ่งบานประตู
- สำหรับบานกว้าง 500-800 มม.

• ไกด์สายพาน พลาสติก

Order reference

• 4 Sets of Junior 80/Z and 2 running tracks in addition to Telescopic 40/4 fitting set

ข้อแนะนำการสั่งซื้อ

กรุณาสั่งซื้อ Juniour 80/Z จำนวน 4 ชุด และรางบน 2 ขิ้น



Sliding door fitting set, without running track อุปกรณ์บานเลื่อนครบชุด (ไม่รวมรางบน)	Cat. No. รหัสสินค้า
For 4-leaf sliding door อุปกรณ์ครบชุดสายพานสำหรับบานเลื่อน 4 บาน	940.41.002

Packing: 1 set ขนาดบรรจุ: 1 ชุด

Set consisting of ประกอบด้วย		For 1-leaf สำหรับ 1 บาน	Cat. No.
	Wide follower ตัวตามสายพานแบบกว้าง	2 pcs. 2 ขึ้น	947.00.050
	Guide pulley wheel, long ลูกล้อสายพาน แบบยาว	2 pcs. 2 ขึ้น	947.00.048
	Guide pulley wheel, short ลูกล้อสายพาน แบบสั้น	2 pcs. 2 ขึ้น	947.00.049
	Toothed belt fixing device อุปกรณ์ยึดสายพาน	2 pcs. 2 ขึ้น	947.00.053
	Toothed belt, 2.7 m, black สายพาน สีดำ ขนาด 2.7 เมตร	2 pcs. 2 ขึ้น	947.00.054
	Toothed belt, 10 m, black สายพาน สีดำ ขนาด 10 เมตร	1 pc. 1 ขึ้น	947.00.037
	Driver counter-plate, wide เพลทสำหรับตัวตรึงสายพาน	2 pcs. 2 ขึ้น	947.00.051
	Floor guide comfort 120, 1-part ไกด์ล่างขนิดเหล็กฉาก	2 pcs. 2 ຈື້ນ	940.40.070
	Guide pulley wheel ไกด์ลูกรอก	2 pcs. 2 ขึ้น	940.80.086
	Toothed belt lock ตัวล็อคสายพาน	1 pc. 1 ขึ้น	947.00.055
	Driver, laterally adjustable ตัวตรึงสายพาน ปรับด้านข้างได้	1 pc. 1 ขึ้น	947.00.056

Sliding door fitting Junior 80/Z	Cat. No.
อุปกรณ์บานเลื่อน รุ่น Junior 80/Z	รหัสสินค้า
Fitting for 1-leaf sliding door อุปกรณ์ครบชุดสำหรับบานเลื่อนเดี่ยว	940.80.001

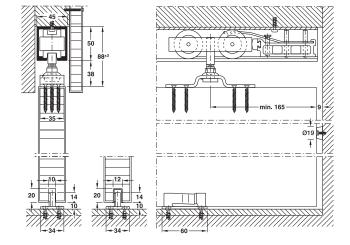
Tracks and accessories รางและอุปกรณ์เสริม		Material วัสดุ	Finish สี	Length mm ความยาว มม.	Cat. No. รหัสสินค้า
	Running track รางบน	Aluminium อะลูมิเนียม	Silver coloured anodized สีเงินอโนไดซ์	2,000 3,000	940.80.200 940.80.300
				4,000 6,000	940.80.400
			Stainless steel coloured สีสแตนเลส	4,000 6,000	940.80.404 940.80.604
12	Guide channel รางใต้บานประตู	Plastic พลาสติก	Black สีดำ	1,300	940.41.130
	Cover cap for running track ฝาครอบสำหรับรางบน	Rubber ยาง	Anthracite สีเทาเข้ม	_	940.80.060

Sliding door fitting Junior 120/A HAWA

อุปกรณ์บานเลื่อน รุ่น Junior 120/A HAWA







Features

- For 1- and 2-leaf timber sliding door
- Height and side adjustable door leaves
- · Suspension with suspension bracket
- Track buffer with adjustable retainer
- Robust
- Low wear and tear
- · Quiet running action
- LGA tested to min. 100,000 cycles (EN1527)

Technical data

• Max. door weight per leaf: 120 kg

Material/Finish

- Running gear with plastic rollers
- Suspension bracket steel galvanized
- Floor guide free of play plastic

- สำหรับบานเลื่อนเดี่ยวและบานเลื่อนคู่
- สามารถปรับความสูง-ต่ำบานประตูได้
- แผ่นเพลทแขวนบาน
- ตัวหยุดบาน สามารถปรับระดับแข็ง-อ่อนได้
- แข็งแรงทนทาน
- หน้าสัมผัสน้อย การสึกหรอต่ำ
- ปราศจากเสียงรบกวน
- ผ่านการทดสอบมาตรฐาน LGA กว่า 100,000 ครั้ง (EN1527)

ข้อมูลทางเทคนิค

• สามารถรับน้ำหนักบานประตูสูงสุด 120 กก. ต่อหนึ่งบานประตู

ชุดลูกล้อ พลาสติก

- แผ่นเพลทแขวนบาน เหล็กชุบกัลวาไนซ์
- อุปกรณ์กันแกว่ง พลาสติก

Sliding door fitting set, without running track อุปกรณ์ครบชุดสำหรับบานเลื่อนเดี๋ยว (ไม่รวมรางบน)		Cat. No. รหัสสินค้า
-	Without soft closing mechanism ไม่มีระบบการปิดแบบนุ่มนวล	941.20.008

Packing: 1 set ขนาดบรรจุ: 1 ชุด

สำหรับ 1 บาน | รหัสสินค้า

Cat. No.

For 1-leaf

			111110 1 1 1 1 1 1 1 1 1	0 7 10 10 1 20 7 1 1
	Running gear 2-wheel M12 ลูกล้อ สกรู M12	2 2	2 pcs. 2 ขึ้น	941.20.100
	Two way suspension plate with suspension screw M12 แผ่นเพลทแขวนบาน สกรู M12	2 2	2 pcs. 2 ขึ้น	941.20.022
	Track buffer with adjustable retainer ตัวหยุดบาน สามารถปรับระดับแข็ง-อ่อนได้		pc. ขึ้น	941.20.041
	Rubber wall buffer กันขนยางติดผนัง	1	pc. ขึ้น	940.40.051
	Floor guide free of play อุปกรณ์กันแกว่ง (ไกด์ล่าง)	1	pc. ขึ้น	940.40.031
5):2	Spanner for suspension carriage กุญแจปากตาย	1	pc. ขึ้น	941.20.091
rder reference				

Set consisting of

ประกอบด้วย

Catalogue numbers refer to 1 piece. Please indicate the quantities when ordering individual parts. Please order 2 sets for 2-leaf sliding doors.

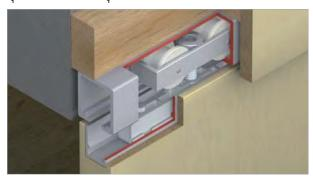
ข้อแนะนำในการสั่งซื้อ

Tracks and accessories รางและอุปกรณ์เสริม		Material วัสดุ	Finish สี	Length mm ความยาว มม.	Cat. No. รหัสสินค้า
	Running track	Aluminium	Silver coloured anodized	2,000	941.20.200
	รางบน	อะลูมิเนียม	สีเงินอโนไดซ์	3,000	941.20.300
				4,000	941.20.400
				6,000	941.20.600
20	Guide channel รางใต้บานประตู	Plastic พลาสติก	Black สีดำ	1,300	940.41.130
	Cover cap for running track	Plastic	Black	_	941.20.028
	ฝาครอบสำหรับรางบน	พลาสติก	สีดำ		

SoftMove 120		Cat. No. รหัสสินค้า
	Self and closing mechanism for HAWA อุปกรณ์ปิดบานแบบนุ่มนวล สำหรับ HAWA	940.80.331

Sliding door fitting Junior 120/B HAWA

อุปกรณ์บานเลื่อน รุ่น Junior 120/B HAWA





Features

- For 1- and 2-leaf timber sliding doors
- · Minimum installation height
- Height adjustable door leaves
- Suspension with support profile
- Track buffer with adjustable retainer
- Low wear and tear
- · Quiet running action
- LGA tested to min. 100,000 cycles (EN1527)

Technical data

• Max. door weight per leaf: 120 kg

Material/Finish

- Running gear with plastic rollers
- Cover cap for support profile rubber grey
- Floor guide free of play plastic

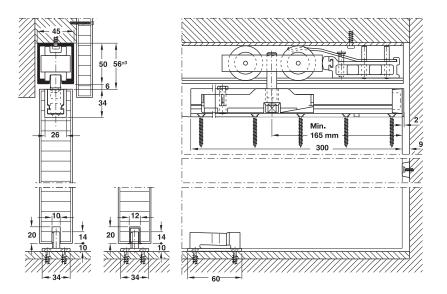
คุณสมบัติ

- สำหรับบานเลื่อนเดี่ยวและบานเลื่อนคู่
- ระยะห่างระหว่างบานและรางน้อยมาก
- สามารถปรับความสูง-ต่ำบานประตูได้
- แผ่นเพลทแขวนบาน ระบบฝัง
- ตัวหยุดบาน สามารถปรับระดับแข็ง-อ่อนได้
- หน้าสั่มผัสน้อย การสึกหรอต่ำ
- ปราศจากเสียงรบกวน
- ผ่านการทดสอบมาตรฐาน LGA กว่า 100,000 ครั้ง (EN1527)

ข้อมูลทางเทคนิค

• สามารถรับน้ำหนักบานประตูสูงสุด 120 กก. ต่อหนึ่งบานประตู วัสดุ/สี

- ขุดลูกล้อ พลาสติก
- ฝาครอบ ยางสีเทา • อุปกรณ์กันแกว่ง พลาสติก



	Sliding door fitting set, without running track อุปกรณ์ครบชุดสำหรับบานเลื่อนเดี่ยว (ไม่รวมรางบน)	
<u>-</u>	Without soft closing mechanism ไม่มีระบบการปิดแบบนุ่มนวล	941.20.009

Packing: 1 set ขนาดบรรจู: 1 ชุด



Set consisting of ประกอบด้วย		For 1-leaf สำหรับ 1 บาน	Cat. No. รหัสสินค้า
	Running gear 2-wheel M12 ลูกล้อ สกรู M12	2 pcs. 2 ขึ้น	941.20.100
	Suspension profile with suspension carriage and suspension screws M12 แผ่นเพลทแขวนบาน สกรู M12	2 pcs. 2 ขึ้น	941.20.024
	Cover cap for support profile ฝาครอบ สำหรับอุปกรณ์ฝังสันบาน	2 pcs. 2 ขึ้น	940.80.029
	Track buffer with adjustable retainer ตัวหยุดบาน สามารถปรับระดับแข็ง-อ่อนได้	1 pc. 1 ขึ้น	941.20.041
	Rubber wall buffer กันชนยางติดผนัง	1 pc. 1 ขึ้น	940.40.051
	Floor guide free of play อุปกรณ์กันแกว่ง (ไกด์ล่าง)	1 pc. 1 ขึ้น	940.40.031
	Spanner for suspension carriage กุญแจปากตาย	1 pc.	941.20.091

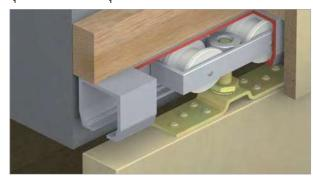
Catalogue numbers refer to 1 piece. Please indicate the quantities when ordering individual parts. Please order 2 sets for 2-leaf sliding doors.

ข้อแนะนำในการสั่งซื้อ

Tracks and accessories รางและอุปกรณ์เสริม		Material วัสดุ	Finish	Length mm ความยาว มม.	Cat. No. รหัสสินค้า
	Running track	Aluminium	Silver coloured anodized	2,000	941.20.200
	รางบน	อะลูมิเนียม	สีเงินอโนไดซ์	3,000	941.20.300
				4,000	941.20.400
				6,000	941.20.600
	Mounting wedge for sliding doors run in the ceiling (Set of 2 pcs. for 1 sliding door) ลิ่มปรับบาน (1 ชุดมี 2 ขิ้น สำหรับ บานเลื่อน 1 บาน)	Steel เหล็ก	Silver coloured สีเงิน	-	940.80.050
12 20	Guide channel รางใต้บานประตู	Plastic พลาสติก	Black สีดำ	1,300	940.41.130
	Cover cap for running track ฝาครอบสำหรับรางบน	Plastic พลาสติก	Black สีดำ	-	941.20.028
	Softmove 120 soft and solf closing mechanims ฝาครอบสำหรับรางบน	Plastic พลาสติก	White สีขาว	-	940.80.331

Sliding door fitting Junior 160/A HAWA

อุปกรณ์บานเลื่อน รุ่น Junior 160/A HAWA





Features

- For 1-leaf and 2-leaf timber sliding doors
- Height and side adjustable door leaves
- Suspension with suspension bracket
- Track buffer with adjustable retainer
- Robust
- · Low wear and tear
- Quiet running action
- LGA tested to min. 100,000 cycles (EN1527)

Technical data

• Max. door weight per leaf: 160 kg

Material/Finish

- Running gear with plastic rollers
- Suspension bracket steel galvanized
- Floor guide free of play plastic

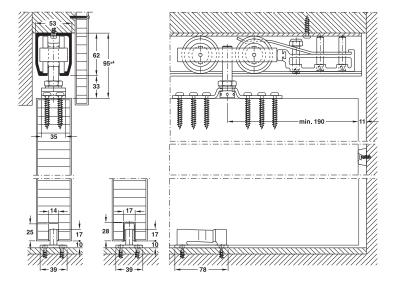
คุณสมบัติ

- สำหรับบานเลื่อนเดี่ยวและบานเลื่อนคู่
- สามารถปรับความสูง-ต่ำบานประตูได้
- แผ่นเพลทแขวนบาน
- ตัวหยุดบาน สามารถปรับระดับแข็ง-อ่อนได้
- แข็งแรงทนทาน
- หน้าสัมผัสน้อย การสึกหรอต่ำ
- ปราศจากเสียงรบกวน
- ผ่านการทดสอบมาตรฐาน LGA กว่า 100,000 ครั้ง (EN1527)

ข้อมูลทางเทคนิค

• สามารถรับน้ำหนักบานประตูสูงสุด 160 กก. ต่อหนึ่งบานประตู วัสดุ/สี

- ขุดลูกล้อ พลาสติก
- แผ่นเพลทแขวนบาน เหล็กชุบกัลวาไนซ์
- อุปกรณ์กันแกว่ง พลาสติก



g set, without running track รับบานเลื่อนเดี่ยว (ไม่รวมรางบน)	Cat. No. รหัสสินค้า
nout soft closing mechanism ระบบการปิดแบบนุ่มนวล	941.60.001

Packing: 1 set ขนาดบรรจู: 1 ชุด

Set consisting of ประกอบด้วย		For 1-leaf สำหรับ 1 บาน	Cat. No. รหัสสินค้า
	Running gear 2-wheel M14 ลูกล้อ สกรู M14	2 pcs. 2 ขึ้น	941.60.012
	Suspension profile with suspension carriage and suspension screws M14 แผ่นเพลทแขวนบาน สกรู M14	2 pcs. 2 ขึ้น	941.60.022
	Track buffer with adjustable retainer ตัวหยุดบาน สามารถปรับระดับแข็ง-อ่อนได้	1 pc. 1 ขึ้น	941.60.041
(9)	Rubber wall buffer กันขนยางติดผนัง	1 pc. 1 ขึ้น	941.60.051
	Floor guide free of play อุปกรณ์กันแกว่ง (ไกด์ล่าง)	1 pc. 1 ชิ้น	941.60.031

Catalogue numbers refer to 1 piece. Please indicate the quantities when ordering individual parts. Please order 2 sets for 2-leaf sliding doors.

ข้อแนะนำในการสั่งซื้อ

Tracks and accessories รางและอุปกรณ์เสริม		Material วัสดุ	Finish র	Length mm ความยาว มม.	Cat. No. รหัสสินค้า
	Running track	Aluminium	Silver coloured anodized	2,000	941.60.200
	รางบน	อะลูมิเนียม	สีเงินอโนไดซ์	3,000	941.60.300
				4,000	941.60.400
				6,000	941.60.600
20	Guide channel รางใต้บานประตู	Plastic พลาสติก	Black สีดำ	1,300	941.61.130

Sliding door fitting Junior 160/B HAWA

อุปกรณ์บานเลื่อน รุ่น Junior 160/B HAWA





Features

- For 1-leaf and 2-leaf timber sliding doors
- · Minimum installation height
- Height adjustable door leaves
- Suspension with support profile
- Track buffer with adjustable retainer
- Low wear and tear
- · Quiet running action
- LGA tested to min. 100,000 cycles (EN1527)

Technical data

• Max. door weight per leaf: 160 kg

Material/Finish

- Running gear with plastic rollers
- Cover cap rubber grey
- Floor guide free of play plastic

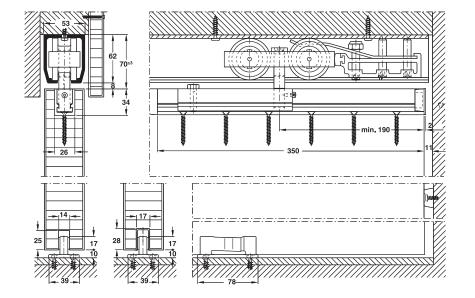
คุณสมบัติ

- สำหรับบานเลื่อนเดี่ยวและบานเลื่อนคู่
- ระยะห่างระหว่างบานและรางน้อยมาก
- สามารถปรับความสูง-ต่ำบานประตูได้
- แผ่นเพลทแขวนบาน แบบฝัง
- ตัวหยุดบาน สามารถปรับระดับแข็ง-อ่อนได้
- หน้าสั่มผัสน้อย การสึกหรอต่ำ
- ปราศจากเสียงรบกวน
- ผ่านการทดสอบมาตรฐาน LGA กว่า 100,000 ครั้ง (EN1527)

ข้อมูลทางเทคนิค

• สามารถรับน้ำหนักบานประตูสูงสุด 160 กก. ต่อหนึ่งบานประตู วัสดุ/สี

- ขุดลูกล้อ พลาสติก
- ฝ่าครอบ ยางสีเทา
- อุปกรณ์กันแกว่ง พลาสติก



	Sliding door fitting set, without running track อุปกรณ์ครบชุดสำหรับบานเลื่อนเดี่ยว (ไม่รวมรางบน)	
-	Without soft closing mechanism ไม่มีระบบการปิดแบบนุ่มนวล	941.60.002

Packing: 1 set ขนาดบรรจุ: 1 ชุด

6



6

Set consisting of		For 1-leaf	Cat. No.
ประกอบด้วย		สำหรับ 1 บาน	รหัสสินค้า
	Running gear 2-wheel suspension screw M14 ลูกล้อ สกรู M14	2 pcs. 2 ขึ้น	941.60.014
	Suspension profile with suspension carriage แผ่นเพลทแขวนบาน แบบฝัง	2 pcs. 2 ขึ้น	941.60.024
	Cover cap ฝาครอบ	2 pcs. 2 ขึ้น	940.80.029
	Track buffer with adjustable retainer ตัวหยุดบาน สามารถปรับระดับแข็ง-อ่อนได้	1 pc. 1 ชิ้น	941.60.041
	Rubber wall buffer กันขนยางติดผนัง	1 pc. 1 ชิ้น	941.60.051
	Floor guide free of play อุปกรณ์กันแกว่ง (ไกด์ล่าง)	1 pc. 1 ชิ้น	941.60.031

Order reference

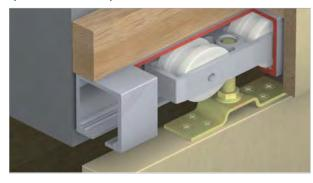
Catalogue numbers refer to 1 piece. Please indicate the quantities when ordering individual parts. Please order 2 sets for 2-leaf sliding doors.

ข้อแนะนำในการสั่งซื้อ

Tracks and accessories รางและอุปกรณ์เสริม		Material วัสดุ	Finish র	Length mm ความยาว มม.	Cat. No. รหัสสินค้า
	Running track	Aluminium	Silver coloured anodized	2,000	941.60.200
	รางบน	อะลูมิเนียม	สีเงินอโนไดซ์	3,000	941.60.300
				4,000	941.60.400
				6,000	941.60.600
28	Guide channel รางใต้บานประตู	Plastic พลาสติก	Black สีดำ	3,000	941.61.130

Sliding door fitting Junior 250/A HAWA

อุปกรณ์บานเลื่อน รุ่น Junior 250/A HAWA





Features

- For 1- and 2-leaf timber sliding doors
- Height and side adjustable door leaves
- Suspension with support profile
- Track buffer with adjustable retainer
- Low wear and tear
- Quiet running action
- LGA tested to min. 100,000 cycles (EN1527)

Technical data

• Max. door weight per leaf: 250 kg

Material/Finish

- Running gear with plastic rollers
- Cover cap rubber grey
- Floor guide free of play plastic

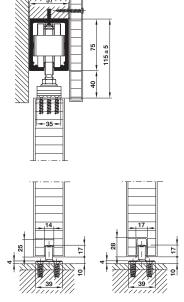
คุณสมบัติ

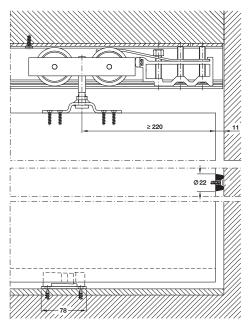
- •่ สำหรับบานเลื่อนเดี่ยวและบานเลื่อนคู่
- แผ่นเพลทแขวนบานแบบมีปีกยึดด้วยสกรู
- ตัวหยุดบาน สามารถปรับระดับแข็ง-อ่อนได้
- แข็งแรงทนทาน
- หน้าสัมผัสน้อย การสึกหรอต่ำ
- ปราศจากเสียงรบกวน
- ผ่านการทดสอบมาตรฐาน LGA กวา 100,000 ครั้ง (EN1527)

ข้อมูลทางเทคนูิค

• สามารถรับน้ำหนักบานประตูสูงสุด 250 กก. ต่อหนึ่งบานประตู วัสดุ/สี

- ขุดลูกล้อ พลาสติก
- ฝาครอบ ยางสีเทา
- อุปกรณ์กันแกว่ง พลาสติก





	Sliding door fitting set, without running track อุปกรณ์ครบชุดสำหรับบานเลื่อนเดี่ยว (ไม่รวมรางบน)	
-	Without soft closing mechanism ไม่มีระบบการปิดแบบนุ่มนวล	942.56.001

Packing: 1 set ขนาดบรรจุ: 1 ชุด Running gear 2-wheel M12

แผ่นเพลทแขวนบาน สกรู M12

Track buffer with adjustable retainer

ตัวหยุดบาน สามารถปรับระดับแข็ง-อ่อนได้

Suspension bracket with suspension screw M12

ลูกล้อ สกรู M12

Rubber wall buffer

Floor guide free of play

อุปกรณ์กันแกว่ง (ไกด์ล่าง)

Spanner for suspension carriage

กันชนยางติดผนัง

กุญแจปากตาย



For 1-leaf

2 pcs.

2 ชิน

2 pcs. 2 ขึ้น

1 pc. า ขึ้น

1 pc. 1 ขึ้น

1 pc. า ขึ้น

1 pc. า ขึ้น

สำหรับ 1 บาน

942.56.041	
941.60.051	
941.60.031	
941.20.091	

Cat. No.

รหัสสินค้า

942.56.012

942.56.022

Set consisting of

ประกอบด้วย

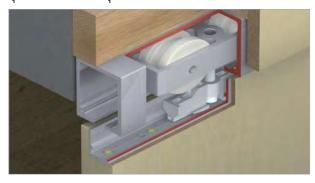
Catalogue numbers refer to 1 piece. Please indicate the quantities when ordering individual parts. Please order 2 sets for 2-leaf sliding doors.

ข้อแนะนำในการสั่งซื้อ

Tracks and accessories รางและอุปกรณ์เสริม		Material วัสดุ	Finish র	Length mm ความยาว มม.	Cat. No. รหัสสินค้า
	Running track	Aluminium	Silver coloured anodized	2,000	942.56.920
	รางบน	อะลูมิเนียม	สีเงินอโนไดซ์	3,000	942.56.930
				4,000	942.56.940
				6,000	942.56.960
28	Guide channel รางใต้บานประตู	Plastic พลาสติก	Black สีดำ	3,000	941.61.130

Sliding door fitting Junior 250/B HAWA

อุปกรณ์บานเลื่อน รุ่น Junior 250/B HAWA





Features

- For 1- and 2-leaf timber sliding doors
- · Minimum installation height
- Height adjustable door leaves
- Suspension with support profile
- · Track buffer with adjustable retainer
- · Low wear and tear
- Quiet running action
- LGA tested to min. 100,000 cycles (EN1527)

Technical data

• Max. door weight per leaf: 250 kg

Material/Finish

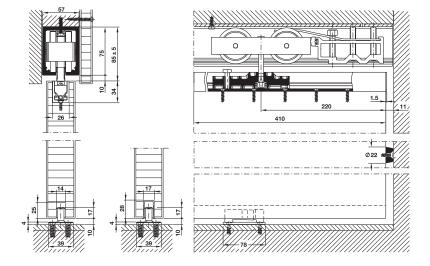
- Running gear with plastic rollers
- Cover cap rubber grey
- Floor guide free of play plastic

คุณสมบัติ

- สำหรับบานเลื่อนเดี่ยวและบานเลื่อนคู่
- ระยะห่างระหว่างบานและรางน้อยมาก
- สามารถปรับความสูง-ต่ำบานประตูได้
- แผ่นเพลทแขวนบาน ระบบฝัง
- ตัวหยุดบาน สามารถปรับระดับแข็ง-อ่อนได้
- หน้าสั่มผัสน้อย การสึกหรอต่ำ
- ปราศจากเสียงรบกวน
- ผ่านการทดสอบมาตรฐาน LGA กว่า 100,000 ครั้ง (EN1527)

ข้อมูลทางเทคนิค

- สามารถรับน้ำหนักบานประตูสูงสุด 250 กก. ต่อหนึ่งบานประตู วัสดุ/สี
- ขุดลูกล้อ พลาสติก
- ฝาครอบ ยางสีเทา
- อุปกรณ์กันแกว่ง พลาสติก



Sliding door fitting set, without running track			
อุปกรณ์บานเลื่อนครบชุด (ไม่รวมรางบน)			
<u>-</u>	Without soft closing mechanism ไม่มีระบบการปิดแบบนุ่มนวล	942.56.002	

Packing: 1 set ขนาดบรรจุ: 1 ชุด



6

Set consisting of ประกอบด้วย		For 1-leaf สำหรับ 1 บาน	Cat. No. รหัสสินค้า
	Running gear 2-wheel M12 ลูกล้อ สกรู M12	2 pcs. 2 ขึ้น	942.56.012
	Suspension profile with suspension cariage and suspension screw M12 แผ่นเพลทแขวนบานแบบฝัง สกรู M12	2 pcs. 2 ขึ้น	942.56.024
	Cover cap for support profile ฝาครอบ	2 pcs. 2 ขึ้น	942.56.029
	Track buffer with adjustable retainer ตัวหยุดบาน สามารถปรับระดับแข็ง-อ่อนได้	1 pc. 1 ขึ้น	942.56.041
	Rubber wall buffer กันขนยางติดผนัง	1 pc. 1 ขึ้น	941.60.051
	Floor guide free of play อุปกรณ์กันแกว่ง (ไกด์ล่าง)	1 pc. 1 ขึ้น	941.60.031
s is	Spanner for suspension carriage กุญแจปากตาย	1 pc. 1 ชิ้น	941.20.091

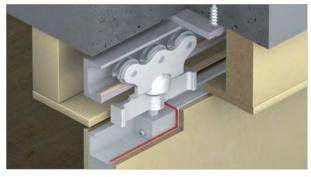
Catalogue numbers refer to 1 piece. Please indicate the quantities when ordering individual parts. Please order 2 sets for 2-leaf sliding doors.

ข้อแนะนำในการสั่งซื้อ

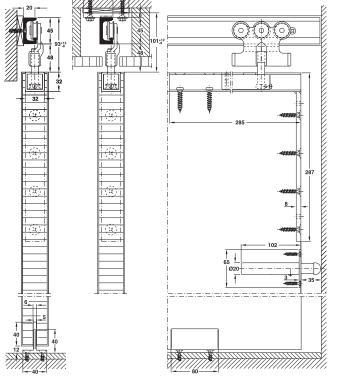
Tracks and accessories รางและอุปกรณ์เสริม		Material วัสดุ	Finish র	Length mm ความยาว มม.	Cat. No. รหัสสินค้า
	Running track	Aluminium	Silver coloured anodized	2,000	942.56.920
	รางบน อะลูมิเ	อะลูมิเนียม	สีเงินอโนไดซ์	3,000	942.56.930
				4,000	942.56.940
				6,000	942.56.960
28	Guide channel รางใต้บานประตู	Plastic พลาสติก	Black สีดำ	3,000	941.61.130

Sliding door fitting Super 500/A HAWA

อุปกรณ์บานเลื่อน รุ่น Super 500/A HAWA







Features

- For 1- and 2-leaf timber sliding doors
- Suitable for curved and straight sliding doors
- · Height adjustable door leaves
- · Suspension with suspension bracket
- Robust
- · Low wear and tear

Technical data

• Max. door weight per leaf: 500 kg

Material/Finish

- Running gear with ball bearing steel rollers
- Track buffer to screw on, apring buffer with flange and floor guide steel galvanized

คุณสมบัติ

- •่ สำหรับบานเลื่อนเดี่ยวและบานเลื่อนคู่
- เหมาะสำหรับบานเลื่อนรางโค้งและบานเลื่อนรางตรง
- สามารถปรับความสูง-ต่ำบานประตูได้
- แผ่นเพลทแขวนบาน แบบฝัง
- แข็งแรงทนทาน
- หน้าสัมผัสน้อย การสึกหรอต่ำ

ข้อมูลทางเทคนิค

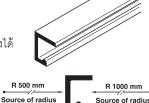
- สามารถรับน้ำหนักบานประตูสูงสุด 500 กก. ต่อหนึ่งบานประตู
- ชุดลูกล้อ ระบบลูกปืน
- ตั่วห[ุ]ยุดบาน กันขนสปริง และอุปกรณ์กันแกว่ง เหล็กชุบกัลวาในซ์

Curved track radii

Minimum radius details

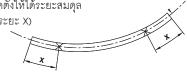
รัศมีรางใค้ง

รัศมีขั้นต่ำของรางที่สามารถดัดโค้งได้



The suspension plates must be installed, such that they balance the sliding doors along the gravity line (Dimension X)

แผ่นเพลทแขวนบานต้องติดตั้งให้ได้ระยะสมดุล กับแนวของรางบานเลื่อน (ระยะ X)



We reserve the right to alter specifications without notice (HTH Architectural Hardware 2019). บริษัทฯ ขอสงวนสิทธิ์การเปลี่ยนแปลงรายละเฉียดโดยมีได้มีการแจ้งล่วงหน้า (อุปกรณ์ฮาร์ดแวร์ 2562)

_	fitting set, without running track ลื่อนครบชุด (ไม่รวมรางบน)	Cat. No. รหัสสินค้า
-	Without soft closing mechanism ไม่มีระบบการปิดแบบนุ่มนวล	942.42.000

Packing: 1 set ขนาดบรรจู: 1 ชุด

Cat. No.

For 1-leaf

ประกอบด้วย		สำหรับ1 บาน	รหัสสินค้า
	Running gear, 3-wheel, screw M12 ขุดลูกล้อ, 3 ล้อ สกรู M12	2 pcs. 2 จิ้น	942.42.013
	Suspension bracket with support carriage and suspension screw M12 แผ่นเพลทแขวนบานแบบฝั่ง สกรู M12	2 pcs. 2 ขึ้น	942.41.024
	Spring buffer with flange กันขนสปริง	2 pcs. 2 ขึ้น	942.30.051
	Floor guide อุปกรณ์กันแกว่ง (ไกด์ล่าง)	1 pc. 1 ขึ้น	942.41.031

Order reference

Set consisting of

Catalogue numbers refer to 1 piece. Please indicate the quantities when ordering individual parts. Please order 2 sets for 2-leaf sliding doors

ข้อแนะนำในการสั่งซื้อ

สินค้าที่ระบุในแคตตาล็อกขายเป็นขึ้น กรุณาระบุจำนวนของสินค้าที่ต้องการสั่ง สำหรับบานเลื่อนคู่ กรุณาสั่งซื้อสินค้าจำนวน 2 ชุด

Track buffer ตัวหยุดรางบน		Cat. No. รหัสสินค้า
	Central track buffer for pilot drilling ตัวหยุครางบน	942.42.041

Order reference

Please order one piece of track buffer stopping the doors in the center for 2-leaf sliding doors separately.

ข้อแนะนำในการสั่งซื้อ

กรุณาสั่งซื้อตัวหยุดรางบนเพิ่ม 1 ขึ้น สำหรับบานเลื่อน 2 บาน เพื่อหยุดบานตรงกลาง

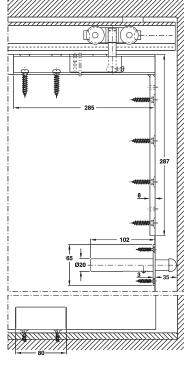
Running track รางบน		Material วัสดุ	Finish	Length mm ความยาว มม.	Cat. No. รหัสสินค้า
	For wall installation สำหรับติดผนัง	Stainless Steel สแตนเลสสตีล	Matt สีด้าน	3000 6000	942.42.301 942.42.601
	For ceiling installation สำหรับติดเพดาน	Stainless Steel สแตนเลสสตีล	Matt สีด้าน	3000	942.43.301 942.43.601
0 %0	Cover plate for suspension bracket ฝาครอบสำหรับ แผ่นเพลทแขวนบาน	Steel เหล็ก	Nickel plated matt สีนิกเกิ้ลด้าน	-	942.41.072

Sliding door fitting Super 500/B HAWA

อุปกรณ์บานเลื่อน รุ่น Super 500/B HAWA







Features

- For 1- and 2-leaf timber sliding doors
- Suitable for curved* and straight sliding doors
- · Minimum installation height
- Height adjustable door leaves
- Suspension with suspension bracket
- Robust
- · Low wear and tear

Technical data

• Max. door weight per leaf: 500 kg

Material/Finish

- Running gear with ball bearing steel rollers
- · Spring buffer with flange and floor guide steel galvanized

คุณสมบัติ

- สำหรับบานเลื่อนเดี่ยวและบานเลื่อนคู่
- เหมาะสำหรับบานเลื่อนรางโค้ง*และบ[้]านเลื่อนรางตรง
- ระยะห่างระหว่างบานและรางน้อยมาก
- สามารถปรับความสูง-ต่ำบานประตูได้
- แผ่นเพลทแขวนบาน แบบฝัง
- แข็งแรงทนทาน
- หน้าสัมผัสน้อย การสึกหรอต่ำ

ข้อมูลทางเทคนิค

- สามารถรับน้ำหนักบานประตูสูงสุด 500 กก. ต่อหนึ่งบานประตู วัสดุ/สี
- ชุดลูกล้อ ระบบลูกปืน
- กั่นขนสปริงและอุ๋ปกรณ์กันแกว่ง เหล็กชุบกัลวาไนซ์



- * Minimum radius for curved track installation: 4,000 mm
- * หมายเหตุ รัศมีสำหรับบานเลื่อนรางโค้งต้องไม่น้อยกว่า 4,000 มม.

	or fitting set, without running track แลื่อนครบชุด (ไม่รวมรางบน)	Cat. No. รหัสสินค้า
-	Without soft closing mechanism ไม่มีระบบการปิดแบบนุ่มนวล	942.41.000

Packing: 1 set ขนาดบรรจุ: 1 ชุด

Set consisting of ประกอบด้วย		For 1-leaf สำหรับ1 บาน	Cat. No. รหัสสินค้า
660	Running gear, 4-wheel, screw M12 ลูกล้อ สกรู M12	2 pcs. 2 ขึ้น	942.41.014
	Suspension bracket with support carriage and suspension screw M12 แผ่นเพลทแขวนบานแบบฝัง สกรู M12	2 pcs. 2 ขึ้น	942.41.024
	Spring buffer with flange กันขนสปริง	2 pcs. 2 ขึ้น	942.30.051
	Floor guide อุปกรณ์กันแกว่ง (ไกด์ล่าง)	1 pc. 1 ขึ้น	942.41.031

Order reference

Catalogue numbers refer to 1 piece. Please indicate the quantities when ordering individual parts. Please order 2 sets for 2-leaf sliding doors ข้อแนะนำในการสั่งซื้อ

สินค้าที่ระบุในแคตตาล็อกขายเป็นขึ้น กรุณาระบุจำนวนของสินค้าที่ต้องการสั่ง สำหรับบานเลื่อนคู่ กรุณาสั่งซื้อสินค้าจำนวน 2 ชุด

Track buffer		Material	Finish	Cat. No.
ตัวหยุดรางบน		วัสดุ	สี	รหัสสินค้า
	Central track buffer ตัวหยุดรางบน	Steel เหล็ก	Galvanized สีกัลวาไนซ์	942.42.041

Order reference

Please order one piece of track buffer stopping the doors in the center for 2-leaf sliding doors separately.

ข้อแนะนำในการสั่งซื้อ

ารุณาสั่งชื้อตัวหยุดรางบนเพิ่ม 1 ขึ้น สำหรับบานเลื่อน 2 บาน เพื่อหยุดบานตรงกลาง

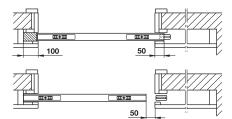
Running track		Material	Finish	Length mm	Cat. No.
รางบน		วัสดุ	র	ความยาว มม.	รหัสสินค้า
6/1	Double running track with mounting bracket	Stainless	Matt	3,000	942.43.311
	รางบนคู่พร้อมเหล็กยึดราง	steel สแตนเลสสตีล	สีด้าน	6,000	942.43.611

Additional componer อุปกรณ์เสริม	nts	Material วัสดุ	Finish สี	Cat. No. รหัสสินค้า
0	Cover plate for suspension bracket ฝาครอบสำหรับแผ่นเพลทแขวนบาน	Stainless steel	Nickel plated matt สีนิกเกิ๊ลด้าน	942.41.072
6		สแตนเลสสติล	Brass plated matt สีทองเหลืองด้าน	942.41.073

Assembly wedge

ลิ่ม





Fixing

Consider for the constructions:

- · If a pelmet is fitted, this must either be removable or a 100 mm wide removable lock strip must be fitted on the lock side.
- The sliding door must run max. 5 mm in the ceiling or in the top of the door lining
- · When closed, the sliding door must not protrude more than 50 mm into the cavity

การยึด

การพิจารณาโครงสร้าง:

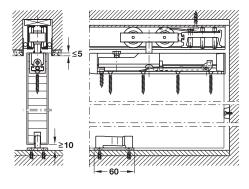
- กรณีที่มีการติดตั้งกรอบ ต้องถอดกรอบออก หรือ แถบตัวล็อคต้องติด ห่างจากด้านล็อค 100 มม.
- ประตูบานเลื่อนต้องมีช่องห่างมากสุด 5 มม. กับเพดาน
- เมื่อปิด บานเลื่อนประตูต้องไม่ยื่นออกมาเกิน 50 มม. จากช่อง

Features

- Suitable for Junior 80/G, 120/B, 120/G, 250/B and 250/G
- · For end fixing of sliding doors running in the ceiling
- · Allows installation and removal of the sliding doors without disassembly of the door lining and cover

คุณสมบัติ

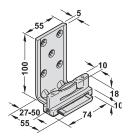
- เหมาะสำหรับอุปกรณ์บานเลื่อน รุ่นจูเนียร์ 80/G 120/B 120/G 250/B และ 250/G
- เหมาะสำหรับการยึดปลายของเพลทแบบฝั่ง
- สามารถติดตั้งและถอดบานเลื่อนประตูโดยปราศจากการถอดขึ้นส่วน ของขอบประตูและฝาครอบ



Version	Cat. No.
รูปแบบ	รหัสสินค้า
For fixing of sliding doors running in the ceiling เหมาะสำหรับการยึดปลายของเพลทแบบฝัง	940.80.050

Guide track for gap width 10 mm, 1-part

รางใต้บาน 10 มม. ติดผนัง แบบเดี่ยว



Features

- · Side adjustable free of play
- · For wall installation
- Eliminates door rattle

Technical data

• Groove width: 10 mm

คณสมบัติ

- อุปกรณ์กันแกว่ง
- ส่ำหรับติดตั้งติดผนัง
- ลดการแกว่งของประตู

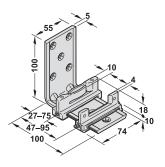
ข้อมูลทางเทคนิค

• ส้ำหรับร่องกว้าง 10 มม.

Version	Cat. No.
รูปแบบ	รหัสสินค้า
Guide track (free of play) plastic black, guide angle bracket aluminium	940.40.071
อุปกรณ์กันแกว่งพลาสติกสีดำ ตัวฉากอะลูมิเนียม	

Guide track for gap width 10 mm, 2-part

กันแกว่ง 10 มม. ติดผนัง แบบคู่



Features

- · Side adjustable free of play
- With retainer for cover panel
- For wall installation

Technical data

• Groove width: 10 mm

คุณสมบัติ

- อุปกรณ์กันแกว่ง
- พร้อมตัวไกด์บานด้านนอก
- สำหรับติดตั้งติดผนัง

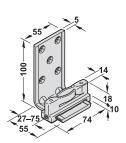
ข้อมูลทางเทคนิค

• ส้ำหรับร่องกว้าง 10 มม.

Version	Cat. No.
รูปแบบ	รหัสสินค้า
Guide track (free of play) plastic black, guide angle bracket aluminium, retainer zinc alloy	940.40.072
อุปกรณ์กันแกว่งพลาสติกสีดำ ตัวฉากอะลูมิเนียม	

Guide track for gap width 14 mm, 1-part

กันแกว่ง 14 มม. ติดผนัง แบบเดี่ยว



Features

- Side adjustable free of play, eliminates door rattle
- With retainer for cover panel
- For wall installation

Technical data

• Groove width: 14 mm

คุณสมบัติ

- อุปกรณ์กันแกว่ง ลดการแกว่งของประตู
- พร้อมตัวไกด์บานด้านนอก
- สำหรับติดตั้งติดผนัง

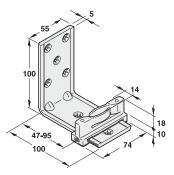
ข้อมูลทางเทคนิค

• ส้ำหรับร่องกว้าง 14 มม.

Version	Cat. No.
วูปแบบ	รหัสสินค้า
Guide track (free of play) plastic black, guide angle bracket aluminium, retainer zinc alloy อุปกรณ์กันแกว่งพลาสติกสีดำ ตัวฉากอะลูมิเนียม	941.60.071

Guide track for gap width 14 mm, 1-part

กันแกว่ง 14 มม. ติดผนัง แบบเดี่ยว



Features

- · Side adjustable free of play, eliminates door rattle
- With long guide angle
- For wall installation

Technical data

• Groove width: 14 mm

คุณสมบัติ

- อุปกรณ์กันแกว่ง ลดการแกว่งของประตู
- พร้อมตัวฉากแบบยาว
- สำหรับติดตั้งติดผนัง

ข้อมูลทางเทคนิค

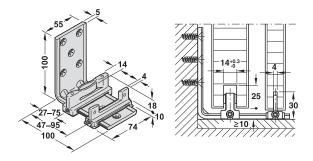
• ส้ำหรับร่องกว้าง 14 มม.

Version	Cat. No.
รูปแบบ	รหัสสินค้า
Guide track (free of play) plastic black, guide angle bracket aluminium, retainer zinc alloy อุปกรณ์กันแกว่งพลาสติกสีดำ ตัวฉากอะลูมิเนียม	941.60.073

HAFELE

Guide track for gap width 14 mm, 2-part

กันแกว่ง 14 มม. ติดผนังแบบคู่



Features

- Side adjustable free of play, eliminates door rattle
- With retainer for cover panel
- For wall installation

Technical data

• Groove width: 14 mm

คุณสมบัติ

- อุปกรณ์กันแกว่ง ลดการแกว่งของประตู
- พร้อมตัวฉากไกด์บานด้านนอก
- สำหรับติดตั้งติดผนัง

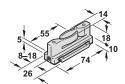
ข้อมูลทางเทคนิค

• สำหรับร่องกว้าง 14 มม.

Version	Cat. No.
มีๆแกก	รหัสสินค้า
Guide track (free of play) plastic black, guide angle bracket aluminium, retainer zinc alloy	941.60.072
อุปกรณ์กันแกว่งพลาสติกสีดำ ตัวฉากอะลูมิเนียม	

Adjustable floor guide (free of play)

อุปกรณ์กันแกว่ง



Features

- To screw on, eliminates door rattle
- · Vertically adjustable

Technical data

• Groove width: 14 mm

คณสมบัติ

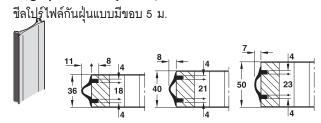
- พร้อมสกรูยึด ลดการแกว่งของประตู
- สามารถปรับบานแนวดิ่ง

ข้อมูลทางเทคนิค

• ส้ำหรับร่องกว้าง 14 มม.

Version	Cat. No.
รูปแบบ	รหัสสินค้า
Plastic black พลาสติกสีดำ	941.60.032

Edge protection profile, 5 m



Features

- For timber doors
- Prevents loud impact and damages to the door front edges, seals the closed door

คุณสมบัติ

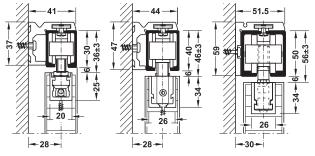
- สำหรับบานประตูไม้
- กันเสียงจากการกระแทกของประตูป้องกันไม่ให้ขอบประตู ด้านหน้าเสียหาย ขณะปิดประตู

Material/Finish วัสดุ/สี	Cat. No. รหัสสินค้า
Neoprene brown นีโอพรีน สีน้ำตาล	943.31.061
Neoprene black นีโอพรีน สีดำ	943.31.062
Neoprene beige นีโอพรีน สีเบจ	940.00.540
Neoprene cream white นีโอพรีน สีขาวครีม	940.00.549

Angled profile

อุปกรณ์แขวนรางติดผนัง





Junior 40 HAWA

Junior 80 HAWA

Junior 120 HAWA

Suitable for เหมาะสำหรับ	Material วัสดุ	Lenght mm ความยาว มม.	Cat. No. รหัสสินค้า
Junior 40 HAWA	Aluminium	2,000	940.40.203
	อะลูมิเนียม	4,000	940.40.403
		6,000	940.40.603
Junior 80 HAWA	unior 80 HAWA	2,500	940.80.253
		4,000	940.80.403
		6,000	940.80.603
Junior 120 HAWA	4,000	941.20.403	
		6,000	941.20.603

Mounting set อุปกรณ์ติดตั้ง



- For fixing running track to angled profile
- สำหรับติดตั้งรางบนเข้ากับโครงแขวนราง

Suitable for เหมาะสำหรับ	Cat. No. รหัสสินค้า
Junior 40 HAWA	940.40.099
Junior 80 HAWA	940.80.099
Junior 120 HAWA	941.20.099

Packing: 10 pcs. ขนาดบรรจุ: 10 ขึ้น

Cover cap

ฝาครอบ



Features

- For angled profile
- Material: Plastic anthracite

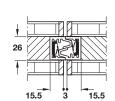
คณสมบัติ

- สำหรับครอบโครงแขวนราง
- วัสดุ: พลาสติกสีดำ

Suitable for เหมาะสำหรับ	Cat. No. รหัสสินค้า
Junior 40 HAWA	940.40.067
Junior 80 HAWA	940.80.064
Junior 120 HAWA	941.20.065

Sealing profile





Material/Finish

- For timber door
- · Prevents loud impact and damages to the door front edges, seals the closed door
- สำหรับประตูบานไม้
- กันเสียงจากการกระแทกของประตู ป้องกันการเสียหายของประตูด้าน หน้าขณะปิดประตู

Lenght mm

วัสดุ	ความยาว มม.	รหัสสินค้า
Aluminium silver coloured anodized อะลูมิเนียมสีเงินอโนไดซ์	6,000	946.24.600
Rubber black ยางสีดำ	Roll at 20 m each ม้านละ 20 ม.	946.24.020

6

Soft and self closing mechanism for Junior 80 HAWA

อุปกรณ์ปิดบานอย่างนุ่มนวล สำหรับรุ่น Junior 80 HAWA



Features

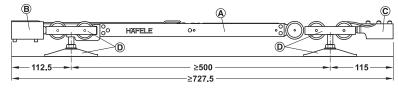
- For 1- and 2-leaf sliding doors
- For timber doors HAWA Junior 80/Z, 80/B
- For glass doors HAWA Junior 80/GP, 80/GL, 80/GS, 80/G
- For suspending in running gear
- Max. door weight: 80 kg

คุณสมบัติ

- สำหรับบานเลื่อนเดี่ยวและบานเลื่อนคู่
- สำหรับบานไม้ รุ่น HAWA Junior 80/Z 80/B
- สำหรับบานกระจก รุ่น HAWA Junior 80/GP 80/GL 80/GS 80/G
- สำหรับติดตั้งกับลูกล้อ
- สำหรับน้ำหนักไม่เกิน 80 กก. ต่อหนึ่งบานเลื่อน

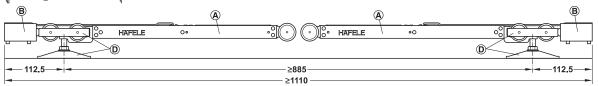
Version (B) with Smuso AD soft and self closing mechanism on one side

รูปแบบ B พร้อมระบบปิดนุ่มนวล (1 ด้าน)



Version (E) with Smuso AD soft and self closing mechanism on both sides (2 x one-sided)

รูปแบบ 🖹 พร้อมระบบปิดนุ่มนวล (2 ด้าน)



- A Häfele Smuso AD soft and self closing mechanism ระบบปิดแบบนุ่มนวล
- Häfele stopper with catch ตัวหยุดบานพร้อมฐานยึด
- C HAWA track buffer ตัวกันกระแทก
- D Junior 80 (example: Junior 80/Z) อุปกรณ์บานเลือน รุ่น 80/Z

	Cat. No. รหัสสินค้า
Soft and self closing mechanism for Junior 80 HAWA อุปกรณ์ปิดบานอย่างนุ่มนวล สำหรับรุ่น Junior 80 HAWA	940.80.043

Order reference

When using the double-sided soft and self closing mechanism and ordering the Junior 80 set, please note the following: The stopper supplied with the HAWA set is not required in this case. We recommend ordering individual components instead of the complete set for cost reasons.

ข้อแนะนำในการสั่งซื้อ

ในกรณีติดตั้งอุปกรณ์ปิดบานแบบนุ่มนวล (2 ด้าน) พร้อม Junior 80 ไม่จำเป็นต้องสั่งซื้อสินค้าเป็นชุดเพราะในกรณีนี้ไม่ต้องใช้ตัวหยุดบาน



SoftMove Soft and self closing mechanism for Junior 40/80/120 HAWA

อุปกรณ์ปิดบานอย่างนุ่มนวล สำหรับรุ่น Junior 40/80/120 HAWA













- For 1- and 2-leaf sliding doors
- · For suspending in running gear

Supplied with

- 1 Soft and self closing mechanism
- 1 Stop
- 1 Disposable drilling jig Mounting accessories

- สำหรับบานเลื่อนเดี่ยวและบานเลื่อนคู่
- สำหรับติดตั้งกับลูกล้อ

ประกอบด้วย

อุปกรณ์ปิดแบบนุ่มนวล า ขึ้น า ขึ้น ตัวหยุดบาน แผ่นทาบ อุปกรณ์ติดตั้ง

Version with soft and self closing mechanism on one side

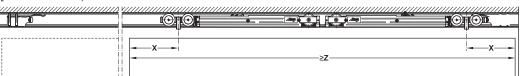
รูปแบบการติดตั้งอุปกรณ์ปิดบานอย่างนุ่มนวล (1 ด้าน)



	SoftMove 40	SoftMove 80	SoftMove 120
Χ	95 mm	130 mm	165 mm
Υ	≥ 550 mm	≥ 690 mm	≥ 850 mm

Version with soft and self closing mechanism on both side

รูปแบบการปิดแบบนุ่มนวล (2 ด้าน)



	SoftMove 40	SoftMove 80	SoftMove 120
Χ	95 mm	130 mm	165 mm
Ζ	≥ 830 mm	≥ 1,030 mm	≥ 1,150 mm

Suitable for เหมาะสำหรับ	Max. door weight kg น้ำหนักไม่เกินต่อหนึ่งบานเลื่อน กก.	Cat. No. รหัสสินค้า
Wooden doors: HAWA Junior 40/Z, 40/B, 40/B-Pocket Glass doors: HAWA Junior 40/GP, 40/GL, 40/GS สำหรับบานไม้: HAWA Junior 40/Z, 40/B, 40/B-Pocket สำหรับบานกระจก: HAWA Junior 40/GP, 40/GL, 40/GS	40	940.80.330
Wooden doors: HAWA Junior 80/Z, 80/B, 80/B (mod.), 80/B-Pocket Glass doors: HAWA Junior 80/GP, 80/GL, 80/GS, 80/G สำหรับบานไม้: HAWA Junior 80/Z, 80/B, 80/B (mod.), 80/B-Pocket สำหรับบานกระจก: HAWA Junior 80/GP, 80/GL, 80/GS, 80/G	80	940.80.046
Wooden doors: HAWA Junior 120/A, 120/B, 120/B-Pocket Glass doors: HAWA Junior 120/GP สำหรับบานไม้: HAWA Junior 120/A, 120/B, 120/B-Pocket สำหรับบานกระจก: HAWA Junior 120/GP	120	940.80.331

We reserve the right to alter specifications without notice (HTH Architectural Hardware 2019). บริษัทฯ ขอสงวนสิทธิ์การเปลี่ยนแปลงรายละเอียดโดยมีได้มีการแจ้งล่วงหน้า (อุปกรณ์ฮาร์ดแวร์ 2562)

A second track buffer is required where the soft and self closing mechanism is installed on both sides. Please order separately.

ข้อแนะนำในการสั่งซื้อ

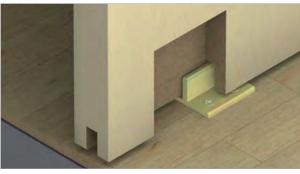
กรณีต้องการติดตั้งอุปกรณ์ตัวหยุดบาน ขึ้นที่ 2 หลังอุปกรณ์ปิด-เปิดบานอย่างนุ่มนวล ให้ซื้อเพิ่มจากชุด

6

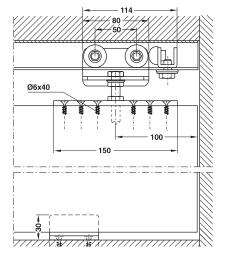
Sliding door fitting Porta 300 S

อุปกรณ์บานเลื่อน รุ่น Porta 300 S









Features

- For 1- and 2-leaf timber sliding doors
- · Low installation height
- Height and side adjustable door leaves

Technical data

• Max. door weight per leaf: 300 kg

Material/Finish

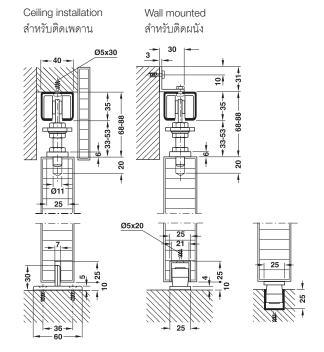
- Support flange and nut steel galvanized
- Running gear with ball bearing plastic rollers
- Track buffer steel galvanized with rubber buffer

คุณสมบัติ

- •่ สำหรับบานเลื่อนเดี่ยวและบานเลื่อนคู่
- การติดตั้งง่าย
- สามารถปรับความสูง-ต่ำบานประตูได้

ข้อมูลทางเทคนิค

- สามารถรับน้ำหนักบานประตูสูงสูด 300 กก. ต่อหนึ่งบานประตู
- แผ่นเพลทแขวนบาน น็อต เหล็กชุบกัลวาไนซ์
- ชุดลูกล้อระบบลูกปืน พลาสติกสีขาว
- ตั่วห[้]ยุดบานและเหล็กชุบกัลวาไนซ์ พร้อมยางกันขน



•	fitting set, without running track ลื่อนครบชุด (ไม่รวมรางบน)	Cat. No. รหัสสินค้า
-	Without soft closing mechanism ไม่มีระบบการปิดแบบนุ่มนวล	942.32.000

Packing: 1 set ขนาดบรรจุ: 1 ชุด

Running gear 4-wheel

ชุดลูกล้อ, 4 ล้อ

Support flange

แผ่นเพลทแขวนบาน

สกรู M10 พร้อมแหวน

T-shaped floor guide

อุปกรณ์กันแกว่ง (ไกด์ล่าง)

Track buffer

ตัวหยุดบาน



Cat. No.

รหัสสินค้า

942.32.012

942.32.020

942.32.071

For 1-leaf

2 pcs.

2 ขึ้น

2 pcs.

2 ขึ้น

2 pcs.

2 ขึ้น

1 pc.

า ขึ้น

1 pc.

า ขึ้น

สำหรับ 1 บาน

942.32.041	
942.32.030	

Order reference

Set consisting of

ประกอบด้วย

Catalogue numbers refer to 1 piece. Please indicate the quantities when ordering individual parts. Please order 2 sets for 2-leaf sliding doors.

ข้อแนะนำในการสั่งซื้อ

สินค้าที่ระบุในแคตตาล็อกขายเป็นขึ้น กรุณาระบุจำนวนของสินค้าที่ต้องการสั่ง สำหรับบานเลื่อนคู่ กรุณาสั่งซื้อสินค้าจำนวน 2 ชุด

Suspension screw M10 x 45 with nut and serrated washer

Tracks and accessories รางและอุปกรณ์เสริม		Material วัสดุ	Finish สี	Length mm ความยาว มม.	Cat. No. รหัสสินค้า
	Running track	Steel	Galvanized	2,000	942.32.200
/。//	รางบน	เหล็ก	สีกัลวาไนซ์	3,000	942.32.300
				4,000	942.32.400
				6,000	942.32.600
	Wall mounting bracket เหล็กฉากยึดรางติดผนัง	Steel เหล็ก	Galvanized สีกัลวาไนซ์	-	940.60.060
	Ceiling fixing bracket with locking screw เหล็กยึดรางด้านบน พร้อมสกรู	Steel เหล็ก	Galvanized สีกัลวาไนซ์	-	942.32.060
	Floor guide roller Ø20 mm อุปกรณ์กันแกว่ง (ไกด์ล่าง) เส้นผ่าศูนย์กลาง 20 มม.	Steel เหล็ก	Galvanized สีกัลวาไนซ์	-	942.32.031
//	U-shaped guide track	Steel	Galvanized	2,000	942.33.200
	25 x 25 x 2 mm	เหล็ก	สีกัลวาไนซ์	3,000	942.33.300
	รางล่าง 25 x 25 x 2 มม.			4,000	942.33.400
				6,000	942.33.600

HAFELE

Sliding door fitting Design 40-V/80-V SLIDO

อุปกรณ์บานเลื่อน รุ่น Design 40-V/80-V SLIDO





Features

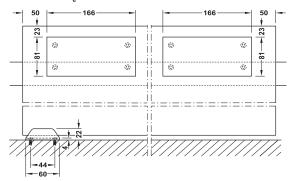
- For 1- and 2-leaf timber sliding door
- Tempered safety glass: 8, 10, 12 mm
- Laminated glass: 8-12.7 mm
- Wall mounting installation
- Door hight adjustable +3 mm

คุณสมบัติ

- •่ สำหรับบานเลื่อนเดี่ยวและบานเลื่อนคู่
- สำหรับกระจกเทมเปอร์: 8, 10, 12 มม.
- กระจกลามิเนต: 8-12.7 มม.
- สำหรับติดตั้งบนผนัง
- สามารถปรับความสูงบานประตูได้ +3 มม.

Section trolley hanger and guide

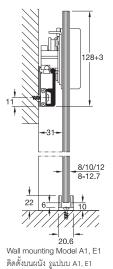
ระยะการติดตั้งลูกล้อ และกันแกว่ง



Panel preparation detail

รายละเอียดการเตรียมงานบานประตู





Sliding door fitting set อุปกรณ์บานเลื่อนครบชุด		Min. door width mm ความกว้างบาน อย่างน้อย มม.	Max. door weight kg น้ำหนักบานสูงสุด กก.	Model รูปแบบ	Silver coloured anodized สีเงินอโนไดซ์	Stainless steel coloured anodized สีสแตนเลส อโนไดซ์
	Without soft closing mechanism ไม่มีระบบปิดแบบนุ่มนวล	500	80	A1	940.82.173	940.82.127
	On both sides with soft closing mechanism พร้อมระบบปิดแบบนุ่มนวล 2 ด้าน	680	40 80	E1	940.42.108 940.82.174	940.42.112 940.82.128

Packing: 1 set ขนาดบรรจุ: 1 ชุด



r	~	
	ച	
L	\mathbf{v}	
	_	

Set consisting of ประกอบด้วย		Model รูปแบบ	
		A1	E1
	Running gear	2 pcs.	2 pcs.
	ลูกล้อ	2 ขึ้น	2 ขึ้น
Ou Ou	Soft closing mechanism อุปกรณ์ปิดแบบนุ่มนวล	-	2 pcs. 2 ขึ้น
	Stopper and stop pin ตัวหยุดบานพร้อมตัวล็อค	2 pcs. 2 ขึ้น	-
	Mounting plate and cover caps	2 pcs.	2 pcs.
	แผ่นเพลทและฝาครอบ	2 ขึ้น	2 ขึ้น
	Cover caps	1 pc.	1 pc.
	ฝาครอบ	1 ขึ้น	1 ขึ้น
	Floor guide for thicknesses 8, 10, 12.7 mm	1 pc.	1 pc.
	กันแกว่งกระจกเปลือยสำหรับกระจกหนา 8, 10, 12.7 มม.	1 ขึ้น	1 ขึ้น

Tracks and accessories รางบนและอุปกรณ์เสริม		Material วัสดุ	Length mm ความยาว มม.	Silver coloured anodized สีเงินอในไดซ์	Stainless steel coloured anodized สีสแตนเลสสตีลอโนไดซ์
	Track for wall distance 12 mm	Aluminium	2,000	940.82.220	940.42.222
	ตัวยึดรางบนสำหรับระยะห่างจากผนัง	อะลูมิเนียม	3,000	940.82.230	940.42.232
	12 มม.		4,000	940.82.240	940.42.242
			6,000	940.82.260	940.42.262
//	Running track	Aluminium	2,000	940.82.320	940.42.223
	รางบน	อะลูมิเนียม	3,000	940.82.330	940.42.233
			4,000	940.82.340	940.42.243
			6,000	940.82.360	940.42.263
	Floor guide thickness 8, 10, 12 mm กันแกว่งกระจกเปลือยสำหรับกระจก หนา 8, 10, 12 มม.	Stainless steel สแตนเลสสตีล	-	_	981.52.311

We reserve the right to alter specifications without notice (HTH Architectural Hardware 2019).

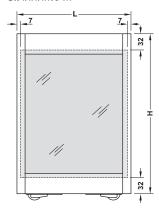
Sliding door fitting Design 80-M SLIDO

อุปกรณ์บานเลื่อน รุ่น Design 80-M SLIDO



Cut out dimension

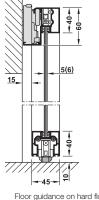
ขนาดตัดกระจก



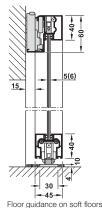
Panel size calculation Panel height: H – 64 mm Panel width: L – 14 mm

คำนวณขนาดแผ่นกระจก ความสูง: H-64 มม. ความกว้าง: L-14 มม.

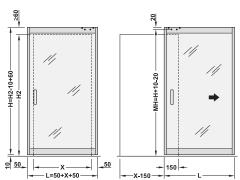
Installation การติดตั้ง



Floor guidance on hard floors สำหรับติดตั้งพื้นทั่วไป



Floor guidance on soft floors with running track สำหรับพื้นพรมติดตั้งพร้อมรางเสริม



Feature

- For 1-leaf sliding door with aluminium frame
- · Running system concealed in door profile
- Door height adjustable ±2 mm

Technical data

- For glass thickness: Tempered safety glass 5 or 6 mm
- Door width: 850-1,500 mm
- Max. door weight: 80 kg
- Max. door height per leaf: 2,600 mm

คณสมาัติ

- อุปกรณ์บานเลื่อนเฟรมอะลูมิเนียมครบชุดสำหรับบานเลื่อนเดี่ยว
- ลูกล้อและรางติดตั้งแบบซ่อน
- สามารถปรับความสูงบานประตูได้ ±2 มม.

ข้อมูลทางเทคนิค

- ส้ำหรับกระจกหนา 5 หรือ 6 มม.
- ความกว้างบาน 850-1,500 มม.
- สามารถรับน้ำหนักบานประตูสูงสุด 80 กก. ต่อหนึ่งบาน
- ความสูงบานประตูสูงสุด: 2,600 มม.

Note

Light abrasion of the floor is possible depending on the material. The tile joints are noticeable when sliding.

หมายเหตุ

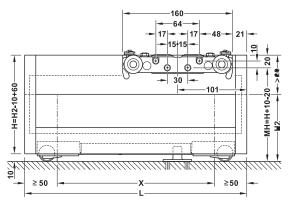
สำหรับบานเลื่อนรุ่นนี้อาจมีรอยขีดข่วนบนพื้นได้ขึ้นอยู่กับวัสดุพื้นที่ใช้

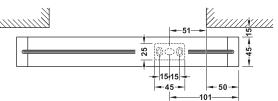
Order reference

Please order the glass panel separately.

ข้อแนะนำในการสั่งซื้อ

กรุณาสั่งชื้อแผ่นกระจกแยกต่างหาก





H = door height

H2 = internal opening height

MH = installation height

X = internal opening width

L = door width

H = ความสูงบานประตู

H2 = ความสูงภายในระยะเปิดบาน

We reserve the right to alter specifications without notice (HTH Architectural Hardware 2019). บริษัทฯ ขอสงวนสิทธิ์การนโล๊ยมแปลงรายละเฉียดโดยมิได้มีการแจ้งส่วงหน้า (สูปกรณ์ชาร์ดเมร์ 2562)

MH = ความสูงระยะติดตั้งลูกล้อ X = ความกว้างภายในระยะเปิดบาน

L = ความกว้างบานประตู

IPI 19.152

Sliding door fitting set with running track		Finish	Length mm	Cat.no
อุปกรณ์บานเลื่อนครบชุดพร้อมรางบน		สี	ความยาว มม.	รหัสสินค้า
	With soft closing mechanism both sides	Silver coloured anodized	1,100	940.59.010
	มีระบบการปิดแบบนุ่มนวล 2 ด้าน	สีเงินอโนไดซ์	1,500	940.59.011
-		Black coloured anodized	1,100	940.59.012
		สีดำด้านอโนไดซ์	1,500	940.59.013

Packing: 1 set ขนาดบรรจุ: 1 ชุด

We reserve the right to alter specifications without notice (HTH Architectural Hardware 2019). บริษัทฯ ขอลงวนสิทธิ์การเปลี่ยนแปลงรายละเอียดโดยมีได้มีการแจ้งล่วงหน้า (อุปกรณ์ฮาร์ดแวร์ 2562)

Set consisting of ประกอบด้วย		For 1-leaf สำหรับบานเดี่ยว
	Running track รางบน	1 pc. 1 ขึ้น
	Bottom frame เฟรมด้านล่าง	1 pc. 1 ขึ้น
	Side frame เฟรมด้านข้าง	2 pcs. 2 ขึ้น
	Guide track รางใต้บาน	1 pc. 1 ขึ้น
- CO-5-5-5	Running gear, top ลูกล้อด้านบน	1 pc. 1 ขึ้น
	Soft and self closing mechanism อุปกรณ์ปิดแบบนุ่มนวล	2 pcs. 2 ขึ้น
	Spacer roller ลูกล้อกันตกราง	2 pcs. 2 ขึ้น
6.0°	Guide roller, bottom ลูกล้อด้านล่าง	1 set 1 บุด
	End caps ฝาครอบปลายราง	1 set 1 ชุด
EI	Glass support seal ซีลรองกระจก	2 pcs. 2 ขึ้น
	Door stop, floor mounted ตัวหยุดบานสำหรับลูกล้อล่าง	1 pc. 1 ขึ้น
	Floor guide กันแกว่ง	1 pc. 1 ขึ้น
	Connector for top frame ตัวต่อสำหรับเฟรมด้านบน	2 pcs. 2 ขึ้น
	Connector for bottom frame ตัวต่อสำหรับเฟรมด้านล่าง	2 pcs. 2 ขึ้น

		Additional components อุปกรณ์เสริม	Material วัสดุ	Finish สี	Length mm ความยาว มม.	Cat.no รหัสสินค้า
		Guide rail for soft floor	Aluminium	Silver coloured anodized	2,200	940.59.802
		รางเสริมสำหรับพื้นพรม	อะลูมิเนียม	สีเงินอโนไดซ์	3,600	940.59.803
1				Black coloured anodized	2,200	940.59.812
	·			สีดำอโนไดซ์	3,600	940.59.813

IPI 19.152

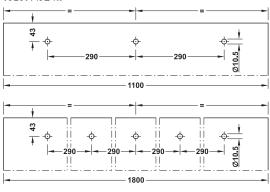
Sliding door fitting Design 80-M SLIDO

อุปกรณ์บานเลื่อน รุ่น Design 80-M SLIDO

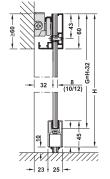


Drilling pattern

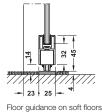
ระยะเจาะบาน



Installation การติดตั้ง

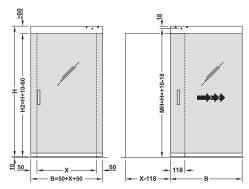


Floor guidance on hard floors G = glass height กันแกว่งสำหรับพื้นทั่วไป G = ส่วนสูงกระจก



with running track กันแกว่งสำหรับพื้นพรมพร้อมรางเสริม

Installation การติดตั้ง



See other mounting options in installation instructions. วิธีการติดตั้งสามารถหาได้จากคู่มือการติดตั้ง

Feature

- For 1-leaf sliding door, for hard floors (laminate, PVC, tiles) and soft floor (carpet, cork, only in combination with running track for soft floor)
- Running system concealed in door profile
- Door height adjustable +2 mm

Technical data

- For glass thickness: Tempered safety glass 8 mm and 10 mm
- Door width: 800-1,800 mm
- Max. door weight: 80 kg
- · For wall mounting, floor must be even and level

- •่ อุปกรณ์บานเลื่อนครบชุดสำหรับบานเดี่ยว สำหรับพื้นลามิเนต พื้นยาง พีวีซี พื้นกระเบื้อง ูและพื้นพรมโดยติดตั้งรางเสริมสำหรับพื้นพรม
- ลูกล้อและรางติดตั้งแบบช่อน
- สามารถปรับความสูงบานประตูได้ +2 มม.

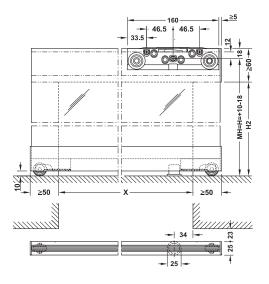
ข้อมูลทางเทคนิค

- ส้ำหรับกระจกหนา 8 มม. และ 10 มม.
- ความกว้างบาน 800-1,800 มม.
- สามารถรับน้ำหนักบานประตูสูงสุด 80 กก. ต่อหนึ่งบาน
 เหมาะสำหรับติดตั้งบนผนัง โดยพื้นจะต้องได้ระดับหรือเรียบเสมอกัน

- · Make sure that floor is even and level
- · Running track is required for soft floors
- · Prepare wall structure for top roller

อ้างอิงการติดตั้ง

- ตรวจสอบพื้นที่ให้มีความเหมาะสมหรือเรียบเสมอ
- สำหรับพื้นพรมต้องติดตั้งรางเสริม
- เตรียมผนังสำหรับติดตั้งลูกล้อแขวนบาน



- = door height
 - = internal opening height
- = installation height
- = internal opening width
- H = ความสูงบานประตู
- H2 = ความสูงภายในระยะเปิดบาน
- MH = ความสูงโดยรวม X = ความกว้างภายในระยะเปิดบาน

Sliding door fitting set with running track



6

อุปกรณบานเลอน	P

ครบชุดพร้อมรางบน With soft closing mechanism both sides มีระบบการปิดแบบนุ่มนวล 2 ด้าน
 Glass thickness mm
 Length mm
 Cat.no

 ความหนากระจก มม.
 ความยาว มม.
 รหัสสินค้า

 8
 1,100
 940.59.004

 1,800
 940.59.005

 10
 1,100
 940.59.005

 1,800
 940.59.007


Packing: 1 set ขนาดบรรจุ: 1 ชุด

Set consisting of ประกอบด้วย		For 1-leaf สำหรับบานเดี่ยว
	Running track รางบน	1 pc. 1 ขึ้น
00000	Running gear ลูกล้อ	1 pc. 1 ขึ้น
	Plate เพลท	3 x 1 mm 3 x 2 mm 3 x 3 mm
	Soft and self closing mechanism อุปกรณ์ปิดอย่างนุ่มนวล	2 pcs. 2 ขึ้น
C= C=	Guide roller, bottom,1 set ลูกล้อและกันแกว่งด้านล่าง	1 pc. 1 ขึ้น
	End caps, 1 set (3 pair) ฝาครอบปลายราง 1 ชุด (3 คู่)	1 pc. 1 ขึ้น
	Spacer roller ลูกล้อ	1 pc. 1 ขึ้น
	Cover track ฝาครอบ	1 pc. 1 ขึ้น
	Guide rail รางล่าง	1 pc. 1 ขึ้น
	Glass clamp for 8/10 mm thickness ตัวหนีบกระจกสำหรับกระจกหนา 8/10 มม.	1 pc. 1 ขึ้น
	Floor guide กันแกว่งรางล่าง	1 pc. 1 ขึ้น

Additional components อุปกรณ์เสริม	Material วัสดุ	Finish สี	Length mm ความยาว มม.	Cat.no รหัสสินค้า
Guide rail for soft floor	Aluminium	Silver coloured anodized	2,200	940.59.802
รางเสริมสำหรับพื้นพรม	อะลูมิเนียม	สีเงินอโนไดซ์	3,600	940.59.803
		Black coloured anodized	2,200	940.59.812
		สีดำอโนไดซ์	3,600	940.59.813

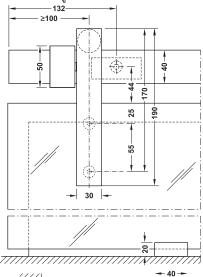
Sliding door fitting Design 80-W SLIDO

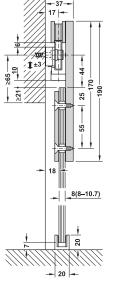
อุปกรณ์บานเลื่อน รุ่น Design 80-W SLIDO



Section trolley hanger and guide

ระยะการติดตั้งลูกล้อและกันแกว่ง





Feature

- For 1-leaf glass sliding door
- · Running gear with anti-derailment device
- Door height adjustable ±3 mm
- Suspension by positive-fit clamp connection
- · Suitable for tempered safety glass and laminated glass

Technical data

- For glass thickness: 8-10.7 mm
- Max. weight per leaf: 80 kg
- For internal opening width: Running track 1,804 mm: 750–900 mm

Running track 2,104 mm: 910–1,000 mm

• For door width:

With running track 1,804 mm: 800–950 mm With running track 2,104 mm: 960–1,050 mm

คุณสมบัติ

- •่ อุปกรณ์บานเลื่อนครบชุด สำหรับบานเดี่ยว
- ลูกล้อและอุปกรณ์ป้องกันการตกราง
- สามารถปรั่บความสูงบานประตูได้ ±3 มม.
- ไม่ต้องใช้เครื่องมือในการเจาะกระจก
- สำหรับกระจกเทมเปอร์ หรือ กระจกลามิเนต

ข้อมูลทางเทคนิค

- สำหรับกระจุกหนา 8-10.7 มม.
- สามารถรับน้ำหนักบานประตูสูงสุด 80 กก. ต่อหนึ่งบานประตู
- ระยะความกว้างช่องเปิด: รางบนยาว 1,804 มม.: 750-900 มม. รางบนยาว 2,104 มม.: 910-1,000 มม.
- สำหรับความกว้างบาน:

ใช้รางบน 1,804 มม.: 800-950 มม. ใช้รางบน 2,104 มม.: 960-1,050 มม.

Drilling pattern

ระยะเจาะบาน



Sliding door fitting set with running track อุปกรณ์บานเลื่อนครบชุดพร้อมรางบน	Cat. No. รหัสสินค้า
For 1-leaf sliding door, with door stopper set and floor guide สำหรับบานเลื่อนเดี๋ยวพร้อมตัวหยุดบานและตัวกันแกว่ง	940.89.000

Packing: 1 set ขนาดบรรจุ: 1 ชุด

Tracks and accessories รางและอุปกรณ์เสริม		Material วัสดุ	Finish สี	Lenght mm ความยาว มม.	Cat. No. รหัสสินค้า
Running track, for wall mounting รางบน สำหรับติดตั้งบนผนัง	0	Stainless steel สแตนเลสสตีล	Matt สีด้าน	1,804	940.89.918
Running track, for wall mounting รางบน สำหรับติดตั้งบนผนัง				2,104	940.89.921
Wall mounting set, for running track 1,804 mm อุปกรณ์ยึดราง สำหรับรางบน 1,804 มม.		-	-	-	940.89.040
Wall mounting set, for running track 2,104 mm อุปกรณ์ยึดราง สำหรับรางบน 2,104 มม.					940.89.041

Note

Drilling distances for wall mounting the running track 1,804 mm: 132/770/770/132 mm Drilling distances for wall mounting the running track 2,104 mm: 132/613/614/613/132 mm

หมายเหตุ

ระยะเจาะรางสำหรับติดตั้งรางบนผนัง ขนาด 1,804 มม.: 132/770/770/132 มม. ระยะเจาะรางสำหรับติดตั้งรางบนผนัง ขนาด 2,104 มม.: 132/613/614/613/132 มม.

Order reference

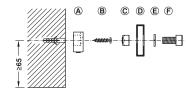
Please order suitable wall mounting set for each running track. Fixing material supplied with the wall mounting set.

ข้อแนะนำในการสั่งซื้อ

กรุณาสั่งซื้ออุปกรณ์ยึดผนังสำหรับรางบน ให้เหมาะสมกับความยาว อุปกรณ์การติดตั้งมีพร้อมให้ในชุดยึดผนัง

Installation

Wall mounting set การติดตั้ง ชุดอุปกรณ์ติดตั้งผนัง



- A Spacer/wall support
- B Screw for mounting spacer
- O Nut
- Running track
- (E) Washer
- Fixing screw for running track
- อุปกรณ์รองผนัง
- 📵 สกรู สำหรับยึดอุปกรณ์รองผนัง
- 🔘 แหวนรอง
- 🛈 รางบน
- (E) แหวนรองราง
- สกรูยึดราง

อุปกรณ์บานเลื่อน รุ่น Design 150-U SLIDO





Feature

- For 1- and 2-leaf glass sliding door
- Wall and ceiling mounting
- Wall mounting bracket distance +5 mm
- High adjustment in wall angle ±8 mm, roller area +7 mm
- Assembly to fit at the connection

Technical data

- Max. door weight per leaf: 150 kg
- For door thickness: 8-12.7 mm

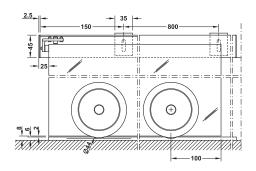
คุณสมบัติ

- สำหรับบานเลื่อนเดี่ยวและบานเลื่อนคู่
- สามารถติดตั้งกับผนังหรือฝ้าเพดาน
- สามารถปรับระยะห่างผนัง +5 มม.
- สามารถปรับความสูงด้านผนัง ±8 มม. ด้านลูกล้อ +7 มม.
- ติดตั้งอุปกรณ์ตามระยะที่กำหนด

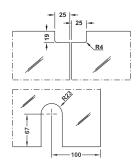
ข้อมูลทางเทคนิค

- สามารถรับน้ำหนักบานประตูสูงสุด 150 กก. ต่อ 1 บานประตู
- สำหรับความหนาบาน 8-12.7 มม.

Section running gear and top guide รูปแบบการติดตั้งชุดลูกล้อและกันแกว่งรางบน

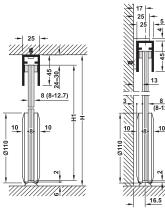


Door panel cut out รูปแบบการเจาะประตูสำหรับบานกระจก



Ceiling and wall installation

รูปแบบการติดตั้งบนฝ้าและผนัง



Glass height H1=H - 32 to 38 mm (without glass cut out) ความสูงของกระจก H1=H - 32 ถึง 38 มม. (ไม่เจาะกระจก)

Glass height H1=H - 32 to 34 mm (with glass cut out) ความสูงของกระจก H1=H - 32 ถึง 34 มม. (เจาะกระจกตามแบบ)

Fitting set, without running track		Supplied with	Cat.No.
อุปกรณ์บานเลื่อนครบชุด (ไม่รวมราง)		ประกอบด้วย	รหัสสินค้า
-	Without soft close mechanism ไม่มีระบบการปิดแบบนุ่มนวล	2 Running gears, 2 Stoppers, Fixing material ลูกล้อ 2 ขึ้น ตัวหยุดบาน 2 ขึ้น อุปกรณ์ติดตั้ง	

Packing: 1 set ขนาดบรรจุ: 1 ชุด

We reserve the right to alter specifications without notice (HTH Architectural Hardware 2019). บริษัทฯ ขอลงวนสิทธิ์การปลี่ยนแปลงรายละเฉียดโดยมิได้มีการแจ้งส่วงหน้า (ลูปกรณ์ชาร์ดแวร์ 2562)

6



Note

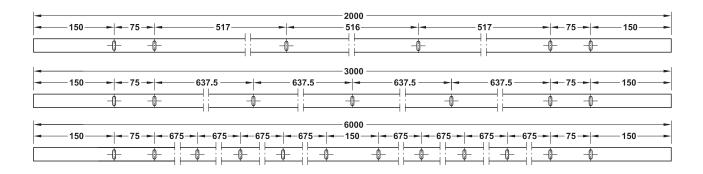
The wall distance of door always same, also with different door thickness. Please select different size of wall mounting bracket for extension of wall distance.

หมายเหตุ

าม เธากรุ แม้ว่าความหนาของบานจะต่างกัน แต่ระยะการติดตั้งท่างจากผนังจะต้องเท่ากันเสมอ ดังนั้นควรเลือกระยะเหล็กฉากให้เหมาะสมกับความหนาบานประตู

Drilled top guide track

วิธีการเจาะตำแหน่งกันแกว่งรางบน



		Material วัสดุ	Finish สี	Length mm ความยาว มม.	Cat.No. รหัสสินค้า
	Bottom running track pre-drilled	Stainless	Matt	2,000	941.58.920
/ • /	รางล่าง แบบมีรูนำร่อง	steel	สีด้าน	3,000	941.58.930
		สแตนเลสสติล		6,000	941.58.960
	Bottom running track undrilled	Stainless	Matt	2,000	941.58.820
	รางล่าง แบบไม่มีรูนำร่อง	steel	สีด้าน	3,000	941.58.830
	สแตนเลสสติล	สแตนเลสสตล		6,000	941.58.860
25	Top guide track drilled, incl. plastic cap กันแกว่งรางบนรวมฝาครอบ Aluminium อะลูมิเนียม		,	2,000	941.58.720
		coloured anodized	3,000	941.58.730	
45			สแตนเลสสตีล อโนไดซ์	6,000	941.58.760
1.	Wall mounting bracket, height adjustable length	Aluminium	Stainless steel	25	941.58.060
35	(L) wall distance	อะลูมิเนียม	coloured anodized สแตนเลสสตีล	35	941.58.062
	เหล็กฉากสำหรับยึดผนัง สำหรับปรับความสูง			45	941.58.061
			อโนไดซ์	65	941.58.063

Note

Please order glass clamp separately.

กรุณาสั่งซื้ออุปกรณ์หนีบกระจกแยกต่างหาก

Sliding door fitting Classic 40-L/80-L/120-L SLIDO

อุปกรณ์บานเลื่อน รุ่น Classic 40-L/80-L/120-L SLIDO












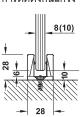


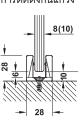






Floor guide การติดตั้งกันแกว่ง





Feature

- For 1- and 2-leaf glass sliding door
- · Suitable for tempered safety glass
- Door height adjustable
- Suspension fitting with flange clip, clamped connection (installation without tools and glass drilling)

Technical data

- Max. door weight per leaf: 40-120 kg
- For door thickness: 8-12 mm

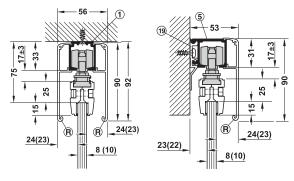
- สำหรับบานเลื่อนเดี่ยวและบานเลื่อนคู่
- เหมาะสำหรับกระจกนิรภัยหนา
- สามารถปรับความสูงบานประตูได้
- เพลทแขวนบานแบบคลิป (ไม่ต้องใช้เครื่องมือและการเจาะกระจก)

ข้อมูลทางเทคนิค

- สามารถรับน้ำหนักบานประตูสูงสุด 40-120 กก. ต่อหนึ่งบานประตู
- สำหรับความหนาบาน 8-12 มม.

Ceiling installation and wall mounting

การติดตั้งบนผนังและเพดาน



Sliding door fitting set, without running track and glass clap		Version	Min. door width mm	40 kg	80 kg	120 kg
อุปกรณ์บาน	เลื่อนครบชุด (ไม่รวมรางบน และอุปกรณ์หนีบกระจก)	ลูปแบบ	ความกว้างบานอย่างน้อย มม.	40 กก.	80 กก.	120 กก.
-	Without soft closing mechanism ไม่มีระบบปิดแบบนุ่มนวล	А	-	940.43.080	940.82.200	941.25.150
-	On one side with soft closing mechanism พร้อมระบบปิดแบบนุ่มนวล 1 ด้าน	В	628 (40-L/80-L) 717 (120-L)	940.43.083	940.82.201	941.25.151
-	On both sides with soft closing	С	769–888	940.43.086	940.82.202	_
	mechanism	D	889–1,008	940.43.088	940.82.203	_
	พร้อมระบบปิดแบบนุ่มนวล 2 ด้าน	Е	988 (40-L/80-L)) 1,136 (120-L)	940.43.095	940.82.204	941.25.152

Packing: 1 set ขนาดบรรจุ: 1 ชุด

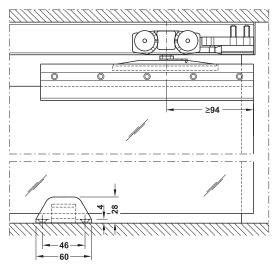
Order reference

Individual components.	page 6.132
Tracks and accessories	page 6.133
ข้อแนะนำในการสั่งซื้อ ส่วนปละจองแบบลิ้ง	ss ¹ 0 4 120

รางและอุปกรณ์เสริมหน้า 6.133

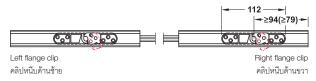
Selection guide and trolley hanger

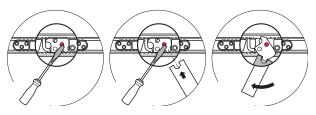
รูปแบบการติดตั้งชุดลูกล้อและกันแกว่ง



Installation

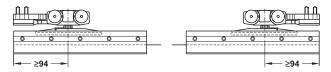
การติดตั้ง





Removing the flange clip วิธีถอดคลิป

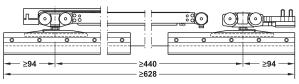
Version A: With soft closing mechanism แบบ A: ไม่มีระบบการปิดแบบนุ่มนวล



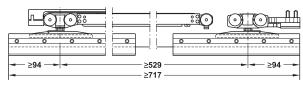
Soft closing versions overview

ภาพรวมของระบบปิดแบบนุ่มนวล

Version B: With soft and self closing mechanism on one side แบบ B: ระบบการปิดแบบนุ่มนวล (1 ด้าน)

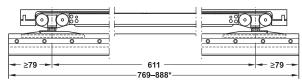


suitable for Classic 40-L and 80-L เหมาะสำหรับรุ่น Classic 40-L และ 80-L



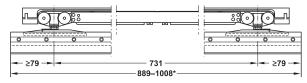
suitable for Classic 120-L เหมาะสำหรับรุ่น Classic 120-L

Version C: With soft and self closing mechanism on both sides แบบ C: ระบบการปิดแบบนุ่มนวล (2 ด้าน)



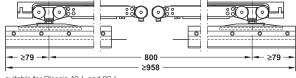
suitable for Classic 40-L and 80-L, * recommended max. width เหมาะสำหรับรุ่น Classic 40-L และ 80-L, *ความกว้างบานประตูสูงสุดที่ใช้ได้

Version D: With soft and self closing mechanism on both sides แบบ D: ระบบการปิดแบบนุ่มนวล (2 ด้าน)

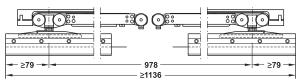


suitable for Classic 40-L and 80-L, * recommended max. width เหมาะสำหรับรุ่น Classic 40-L และ 80-L, *ความกว้างบานประตูสูงสุดที่ใช้ได้

Version E: With soft and self closing mechanism on both sides แบบ E: ระบบการปิดแบบนุ่มนวล (2 ด้าน)



suitable for Classic 40-L and 80-L เหมาะสำหรับรุ่น Classic 40-L และ 80-l



suitable for Classic 120-L เหมาะสำหรับรุ่น Classic 120-L

Sliding and Folding Door Fittings Sliding Door Fittings-Glass Doors

อุปกรณ์บานเลื่อนและบานเฟี้ยม อุปกรณ์บานเลื่อนกระจก



Set consistiong of ประกอบด้วย	Model รุ่น	Version รูปแบบ	For 1-leaf leaf สำหรับ 1 บาน
Running gear, 4-wheel, suspension screw with nut and flange clip for hooking in (without tools) ลูกล้อพร้อมสกรูและแหวนรองแผ่นแพลทแขวนบานแบบคลิป	40-L	А	2 pcs. 2 ขึ้น
		В	1 pc. 1 ขึ้น
Running gear, 4-wheel, suspension screw with nut and flange clip for hooking in (without tools), soft and self closing mechanism on one side		В	1 pc. 1 ขึ้น
ลูกล้อพร้อมสกรูและแหวนรองแผ่นแพลทแขวนบานแบบคลิป พร้อมระบบการปิดแบบนุ่มนวล 1 ด้าน		Е	2 pcs. 2 ขึ้น
Running gear, 4-wheel, suspension screw with nut and flange clip for hooking in (without tools), soft and self closing mechanism on both sides		С	1 pc. 1 ขึ้น
ลูกล้อพร้อมสกรูและแหวนรองแผ่นแพลทแขวนบานแบบคลิป พร้อมระบบการปิดแบบนุ่มนวลตั้ง 2 ด้าน		D	1 pc. 1 ขึ้น
Running gear, 4-wheel, suspension screw with nut and flange clip for hooking in (without tools) ลูกล้อพร้อมสกรูและแหวนรองแผ่นแพลทแขวนบานแบบคลิป	80-L	А	2 pcs. 2 ขึ้น
		В	1 pc. 1 ขึ้น
Running gear, 4-wheel, suspension screw with nut and flange clip for hooking in (without tools), soft and self closing mechanism on one side		В	1 pc. 1 ขึ้น
ลูกล้อพร้อมสกรูและแหวนรองแผ่นแพลทแขวนบานแบบคลิป พร้อมระบบการปิดแบบนุ่มนวล 1 ด้าน		Е	2 pcs. 2 ขึ้น
Running gear, 4-wheel, suspension screw with nut and flange clip for hooking in (without tools), soft and self closing mechanism on both sides		С	1 pc. 1 ขึ้น
ลูกล้อพร้อมสกรูและแหวนรองแผ่นแพลทแขวนบานแบบคลิป พร้อมระบบการปิดแบบนุ่มนวลทั้ง 2 ด้าน		D	1 pc. 1 ขึ้น
Running gear, 4-wheel, suspension screw with nut and flange clip for hooking in (without tools) ลูกล้อพร้อมสกรูและแหวนรองแผ่นแพลทแขวนบานแบบคลิป	120-L	А	2 pcs. 2 ขึ้น

Additional set components อุปกรณ์เสริม		Model รุ่น	Version รูปแบบ	For 1-leaf leaf สำหรับ 1 บาน
	Floor guide, for glass thicknesses 8, 10, 12.7 mm กันแกว่งกระจกเปลือยสำหรับกระจกหนา 8, 10, 12.7 มม.	40-L 80-L 120-L	A, B, C, D, E	1 pc. 1 ขึ้น
	Track buffer with retainer spring and rubber buffer ตัวหยุดบานพร้อมส่วนยึดลูกล้อแบบยืดหยุ่น		А	2 pcs. 2 ขึ้น
		120-L	В	1 pc. 1 ขึ้น
	Release device with stopper อุปกรณ์ปลดบานพร้อมตัวหยุดใช้กับระบบปิด แบบนุ่มนวล		В	1 pc. 1 ขึ้น
			C, D, E	2 pcs. 2 ขึ้น

Order reference

Catalogue numbers refer to 1 piece. Please indicate the quantities when ordering individual parts. Please order 2 sets for 2-leaf sliding doors.

ข้อแนะนำในการสั่งซื้อ

สินค้าที่ระบุในแคตตาล็อกขายเป็นขึ้น กรุณาระบุจำนวนของสินค้าที่ต้องการสั่ง สำหรับบานเลื่อนคู่ กรุณาสั่งซื้อสินค้าจำนวน 2 ชุด


We reserve the right to alter specifications without notice (HTH Architectural Hardware 2019). บริษัทฯ ขอลงวนสิทธิ์การเปลี่ยนแปลงรายละเอียดโดยมีได้มีการแจ้งล่วงหน้า (อุปกรณ์ชาร์ดแวร์ 2562)

Glass clamp	Glass clamp		Version	For 1-leaf leaf	Length mm	Cat.No.
อุปกรณ์หนีบกระจ	อุปกรณ์หนีบกระจก		ลูปแบบ	สำหรับ 1 บาน	ความยาว มม.	รหัสสินค้า
	For glass thickness: 8–8.7 mm Consisting of 2 clamps length 200 mm,	40-L 80-L	A, B, C, D, E	1 pc.	200	940.43.040
	1 clamp length 1,000 mm, 1 clamp 1,500 mm	120-L	2, 2	I ขน 	1,000	940.43.042
	ตัวหนีบกระจกสำหรับกระจกหนา 8-8.7 มม.				1,500	940.43.044
	ประกอบด้วย ความยาว 200 มม. 2 ชิ้น,					
	ความยาว 1,000 มม. 1 ขึ้น, ความยาว 1,500 มม. 1 ขึ้น					
	For glass thickness: 10-10.7 mm	40-L	A, B, C,	1 pc.	200	940.43.041
	Consisting of 2 clamps length 200 mm, 1 clamp length 1,000 mm, 1 clamp 1,500 mm	80-L 120-L	D, E	า ขิน	1,000	940.43.043
	ตัวหนีบกระจกสำหรับกระจกหนา 10-10.7 มม.				1,500	940.43.045
	ประกอบด้วย ความยาว 200 มม. 2 ขึ้น,					
	ความยาว 1,000 มม. 1 ขึ้น, ความยาว 1,500 มม. 1 ขึ้น					
	For glass thickness: 12-12.7 mm	40-L	A, B, C,	1 pc.	1,000	940.43.405
	Consisting of 1 clamp length 1,000 mm, 1 clamp 1,500 mm	80-L 120-L	D, E	า ขึ้น	1,500	940.43.406
	ตัวหนีบกระจกสำหรับกระจกหนา 12-12.7 มม.					
	ประกอบด้วย ความยาว 1,000 มม. 1 ชิน,					
	ความยาว 1,500 มม. 1 ชิน					

Tracks and acce		s	Material วัสดุ	Finish สี	Length mm ความยาว มม.	Cat. No. รหัสสินค้า
	① ② ⑥	Running track 31 x 33 mm (W x H), Leaf weight: 40–120 kg รางบน 31 x 33 มม. (ก x ส) น้ำหนักบาน: 40-120 กก. Running track 47.5 x 47 mm (W x H), Leaf weight: 40–120 kg รางบน 47.5 x 47 มม. (ก x ส) น้ำหนักบาน 40-120 กก. Fixed glass fixing profile, for running track ①, ②, ③ for glass thickness 8–12.7 mm	Aluminium อะลูมิเนียม Aluminium อะลูมิเนียม Aluminium อะลูมิเนียม	Silver coloured anodized สีเงินอโนไดซ์ Silver coloured anodized สีเงินอโนไดซ์ Silver coloured anodized anodized	2,000 3,000 4,000 6,000 2,000 3,000 4,000 6,000 2,000 3,000	940.43.922 940.43.932 940.43.942 940.43.962 940.43.930 940.43.940 940.43.960 940.43.830
	(5)	รางหนีบกระจก สำหรับบานตาย ①, ②, ③ สำหรับกระจกหนา 8-12.7 มม. Single running track For door weights 40–120 kg รางบน น้ำหนักบาน 40-120 กก.	Aluminium อะลูมิเนียม	สีเงินอโนไดซ์ Silver coloured anodized สีเงินอโนไดซ์	4,000 6,000 2,000 3,000 4,000 6,000	940.43.940 940.43.860 941.25.920 941.25.930 941.25.940 941.25.960
	16	Mounting rail, pre-drilled, width 19 mm For door weights 4–120 kg รางยึดผนังพร้อมรูนำร่อง กว้าง 19 มม. น้ำหนักบาน 40-120 กก.	Aluminium อะลูมิเนียม	Silver coloured anodized สีเงินอโนไดซ์	2,000 3,000 4,000 6,000	941.25.821 941.25.831 941.25.841 941.25.861
	17	Mounting rail, pre-drilled, width 8 mm For door weights 40–120 kg รางยึดผนังพร้อมรูนำร่อง กว้าง 8 มม. น้ำหนักบาน 40-120 กก.	Aluminium อะลูมิเนียม	Silver coloured anodized สีเงินอโนไดซ์	2,000 3,000 4,000 6,000	941.25.820 941.25.830 941.25.840 941.25.860
	_	Cover for unused aperture in fixed glass fixing profile ซีลสำหรับใช้ตัวยึดรางกระจกบานตาย	Rubber ยาง	Gray สีเทา	_	941.43.038
	14)	Fixed glass fixing profile for wall or floor, for glass thicknesses: 8–12.7 mm รางหนีบกระจกบานตาย สำหรับกระจกหนา 8-12.7 มม.	Aluminium อะลูมิเนียม	Silver coloured anodized สีเงินอโนไดซ์ Stainless steel coloured สีสเตนเลส	2,000 3,000 4,000 6,000 2,000 3,000 4,000 6,000	940.43.822 940.43.832 940.43.842 940.43.862 940.43.833 940.43.833 940.43.843

อุปกรณ์บานเลื่อนและบานเฟื้ยม อุปกรณ์บานเลื่อนกระจก





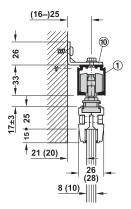
Additional comp อุปกรณ์เสริม	Additional components อุปกรณ์เสริม			Finish สี	Length mm ความยาว มม.	Cat. No. รหัสสินค้า
000	10	Wall mounting bracket with screw and nut, for running track	Steel เหล็ก	Galvanized สีกัลวาไนฑ์	36	940.42.061
26		เหล็กฉากสำหรับยึดกับผนังพร้อมสกรูและแหวนยึด สำหรับรางบน	เหลา	สกลวาเนข	64	940.62.061 940.42.063
	13)	Mounting key tool เครื่องมือสำหรับประกอบ	Steel เหล็ก	Galvanized สีกัลวาไนซ์	_	940.43.032
	-	Mounting key tool เครื่องมือสำหรับประกอบ	Steel เหล็ก	Galvanized สีกัลวาไนซ์	_	941.25.090
	_	Floor guide, for glass thicknesses 8, 10, 12.7 mm กันแกว่ง สำหรับกระจกหนา 8, 10, 12.7 มม.	Zinc alloy ซึงค์อัลลอยด์	Nickel plated สีนิกเกิ้ล	-	940.82.030
	_	Floor guide, for glass thicknesses 8, 10, 12 mm กันแกว่ง สำหรับกระจกหนา 8, 10, 12 มม.	Stainless Steel สแตนเลส	Nickel plated matt สีนิกเกิ้ลด้าน	_	981.52.311

Cover plates and accessories ฝาครอบและอุปกรณ์เพิ่มเติม		Material วัสดุ	Finish สี	Length mm ความยาว มม.	Cat. No. รหัสสินค้า	
	F	Clip cover plate for running track (1), (2),	Aluminium	Silver	2,000	940.43.123
		height 56 mm	อะลูมิเนียม	coloured	3,000	940.43.133
		ฝาปิดแบบคลิป สำหรับรางบน ①, ②,		สีเงินอโนไดซ์	4,000	940.43.143
		ความสูง 56 มม.		ยเปลอเหเนา	6,000	940.43.163
//	R	Clip cover plate for running track ①, ②,	Aluminium	Silver	2,000	941.25.720
		height 90 mm	อะลูมิเนียม	coloured anodized	3,000	941.25.730
		ฝาปิดแบบคลิป สำหรับรางบน ①, ②,		สกอดเzed สีเงินอโนไดซ์	4,000	941.25.740
		ความสูง 90 มม.		สเงนยเนเทบ	6,000	941.25.760
	G	Clip panel for running track (1), (2), (3),	Aluminium	Silver	2,000	940.43.620
	for integration in suspended ceilings	อะลูมิเนียม	coloured	3,000	940.43.630	
		ฝาปิดแบบคลิป สำหรับรางบน (1), (2), (3),		anodized สีเงินอโนไดซ์	4,000	940.43.640
		พร้อมแผ่นปิดด้านล่าง		สเงนอเนเดข	6,000	940.43.660
	Side cover for cover plate, for running track ① and cover ® ฝาครอบด้านข้าง สำหรับรางบน ① และฝาปิด ®		Plastic พลาสติก	Silver coloured สีเงิน	-	941.25.030
	U Side cover for cover plate, for running track (1 cover (F) ฝาครอบด้านข้าง สำหรับรางบน (1) ฝาปิด (F)		Plastic พลาสติก	Silver coloured สีเงิน	-	940.43.028
	-	Side cover for glass clamp, height 43 mm	Aluminium	Silver	200	940.43.046
		ฝาครอบตัวหนีบกระจกความสูง 43 มม.	อะลูมิเนียม	coloured	1,000	940.43.047
				สเงินอโนไดซ์	1,500	940.43.048
	_	End cap set for glass thickness 8 mm ฝาครอบตัวหนีบกระจกหนา 8 มม.	Plastic พลาสติก	Silver coloured	-	940.43.049
	End cap set for glass thickness 10 mm ฝาครอบตัวหนีบกระจกหนา 10 มม.			สีเงิน		940.43.050

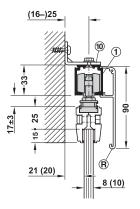
6

Sliding door application for Classic L and Synchro SLIDO

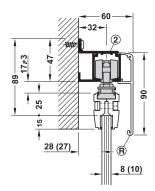
การติดตั้งรูปแบบต่างๆ สำหรับอุปกรณ์บานเลื่อนรุ่น Classic L และ Synchro SLIDO



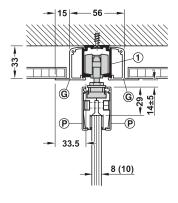
Wall mounting with wall mounting bracket ติดตั้งบนผนังด้วยเหล็กฉากติดผนัง



Wall mounting with wall mounting bracket and clip panel 90 mm การติดตั้งบนผนังด้วยเหล็กฉากติดผนัง และฝาครอบรางแบบคลิป 90 มม.

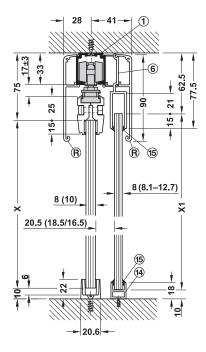


Wall mounting with running track and clip panel 90 mm การติดตั้งรางบนผนังและฝาครอบราง แบบคลิป 90 มม.



Ceiling installation with running track and $2\ x$ clip panel for integration in suspended ceilings

การติดตั้งรางที่เพดานด้วยฝาครอบราง แบบฝาปิดด้านล่าง



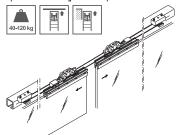
Ceiling installation with running track and clip panel 90 mm incl. fixed component. Sealing profile on one side for glass thickness 10 mm and wet sealing for glass thicknesses 8 – 12.7 mm

การติดตั้งรางที่เพดานและฝาครอบราง 90 มม. พร้อมรางติดตายสำหรับกระจกบานหนา 10 มม. และกระจกหนา 8 - 12.7 มม.

We reserve the right to alter specifications without notice (HTH Architectural Hardware 2019).

Additional set Classic Synchro

อุปกรณ์เสริมจูงบาน รุ่น Classic Synchro



Feature

- For Classic 40-L/80-L/120-L sliding door fittings
- For symmetrical opening of 2 door leaves
- Door width: 600-1,500 mm

คุณสมบัติ

- สำหรับบานเลือน รุ่น 40-L/80-L/120-L
- เปิดประตูบานคู่พร้อมกันทั้ง 2 บาน
- ความกว้างประตู: 600-1,500 มม.

Note

The additional set must be ordered in conjunction with 2 sets (Classic 40-L to 120-L) and running track. Not suitable for versions with soft and self closing mechanism.

หมายเหตุ

ชุดอุปกรณ์เสริมต้องถูกสั่งซื้อเพื่อใช้ร่วมกับอุปกรณ์หนีบกระจก 2 ชุด (รุ่น 40-L ถึง 120-L และรางบน ไม่สามารถใช้งานร่วมกับระบบปิดแบบนุ่มนวล

Additional set	Cat.No.
อุปกรณ์เสริมจูงบาน	รหัสสินค้า
For 2-leaf sliding doors	941.02.005
สำหรับบานเลื่อนคู่	

Set consistio ประกอบด้วย	ng of	For 2-leaf สำหรับ 2 ประตู	Cat.No. รหัสสินค้า
	Track buffer with deflection roller ล้อสายพานพร้อม ตัวหยุดบาน	2 pcs. 2 ขึ้น	940.60.090
Cable fixing block อุปกรณ์ยึดสายเคเบิ้ล		2 pcs. 2 ขึ้น	940.60.099
	Cable without pla- stic sheathing, 10 m สายเคเบิ้ลหุ้มด้วย พลาสติก 10 เมตร	1 pcs. 1 ขึ้น	940.44.074

Order reference

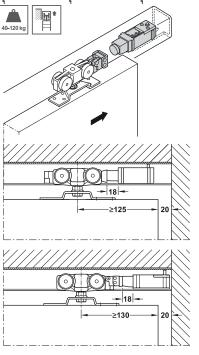
Catalogue numbers apply to 1 piece. Please specify required quantity when ordering individual components. Please order additional cable for door width over 1,250 mm.

ข้อแนะนำในการสั่งซื้อ

รหัสสินค้าในแคตตาล็อกขายเป็นขึ้น กรุณาระบุจำนวนของสินค้าที่ต้องการสั่ง กรุณาสั่งชื้อสายพานเพิ่มกรณีบานประตูกว้างเกิน 1,250 มม.

Additional set Track stopper for Classic L and J

อุปกรณ์เสริมหยุดบานสำหรับ รุ่น Classic L และ J



Note

Suitable for use with soft and self closing version B.

หมายเหตุ

สามารถติ่ดตั้งร่วมกับระบบปิดแบบนุ่มนวล รูปแบบ B

Feature

The track stopper replaces the sprung handle with sliding doors
that run is walls. The door bounces back out of the cavity after
pushing is slightly so that the flush pull handle can be reached.
 When using the track stopper version with magnetic pull, then the
door is additionally held in open position.

Installation

 The track stopper is pushed into the running track from the front edge and fixed using fixing screw. A wall distance of min. 20 mm

คุณสมบัติ

 อุปกรณ์เสริมตัวหยุดบานติดตั้งสำหรับบานเลือนที่ช่อนหลังผนัง โดย ต้องการช่อนมือจับฝังด้านหลังผนัง โดยการทำงานของสปริงต้องกด สันบานเพื่อให้มือจับฝังพ้นจากผนัง เมื่อใช้รุ่นที่มีแม่เหล็กประตูสามารถ ตั้งค้างในตำแหน่งเปิด

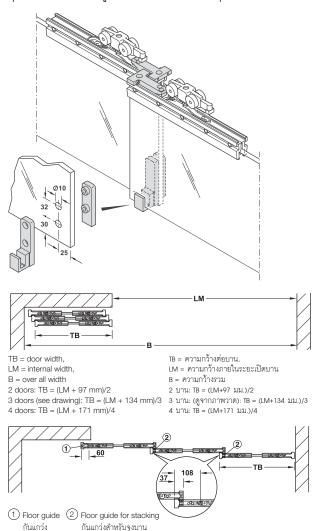
การติดตั้ง

 อุปกรณ์เสริมหยุดบานถูกติดตั้งภายในรางยึดด้วยสกรู ห่างจากผนัง 20 มม.

		Door weight kg น้ำหนักบานประตู กก.	Cat.No. รหัสสินค้า
Track stopper		40	940.42.070
อุปกรณ์เสริมหยุดบาน		80	940.42.071
		120	940.42.072
Track stopper with		40	940.42.310
magnetic pull อุปกรณ์เสริมหยุดบาน		80	940.42.311
พร้อมแม่เหล็ก		120	940.42.312

Additional set Classic Stacking for sliding door fittings Classic 40-L to 120-L

อุปกรณ์เสริมสำหรับจูงบาน สำหรับบานเลื่อนรุ่น 40-L ถึง 120-L



Feature

- For 2-leaf to 4-leaf sliding door
- For stacking 2 to 4 door leaves

Technical data

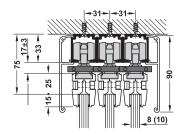
- For glass thickness: Tempered safety glass 8 and 10 mm
- Min. door width: 700 mm

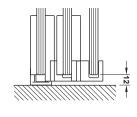
คุณสมบัติ

- อุปกรณ์ครบชุดสำหรับ 2 บานถึง 4 บาน
- สำหรับจูงบานตั้งแต่ 2 บานถึง 4 บาน

ข้อมูลทางเทคนิค

- ใช้กับบานกระจกหนาตั้งแต่ 8 และ 10 มม.
- ความกว้างบานอย่างน้อย 700 มม.





Note

The additional set can only be used in combination with the respective number of door sets (see cross reference), respective number of running tracks and panels. The use for versions with soft and self closing mechanism is only suitable to a limited extend as a smooth opening and closing action cannot be ensured.

หมายเหต

อุปกรณ์ เสริมสามารถใช้งานร่วมกันกับรหัสที่อยู่ในกลุ่มรายการสินค้าที่ เกี่ยวข้องของอุปกรณ์ครบชุด อุปกรณ์รางเลื่อน อุปกรณ์การเปิด ปิดแบบ นุ่มนวลจะไม่สามารถใช้ได้เนื่องจากข้อจำกัดในการใช้งาน


	For 2-leaf สำหรับ 2 บาน	For 3-leaf สำหรับ 3 บาน	For 4-leaf สำหรับ 4 บาน	Cat. No. รหัสสินค้า
Floor guide กันแกว่ง	1 pc. 1 ขึ้น	1 pc. 1 ขึ้น	1 pc. 1 ขึ้น	940.82.079
Follower อุปกรณ์จูงบาน	4 pcs. 4 ขึ้น	6 pcs. 6 ขึ้น	8 pcs. 8 ขึ้น	940.44.410
Floor guide for stacking set, for glass thickness 8 and 10 mm กันแกว่งจูงบานสำหรับความหนากระจก 8 และ 10 มม.	1 set 1 ชุด	2 set 2 ชุด	3 set 3 ชุด	940.44.210

Tracks and accessories รางและอุปกรณ์เสริม		Area of application รองรับน้ำหนักได้	Material วัสดุ	Finish สี	Length mm ความยาว มม.	Cat. No. รหัสสินค้า
/•/	Single running track, 31 x 33 mm (W x H)	For door weights 40–120 kg	Aluminium อะลูมิเนียม	Silver coloured anodized สีเงินอในไดซ์	2,000 3,000	940.43.922 940.43.932
	รางบนขนาด 31 x 33 มม. (ก x ส)	สำหรับน้ำหนัก 40-120 กก.			4,000 6,000	940.43.942 940.43.962
	Clip panel, height 90 mm ฝาครอบรางสูง 90 มม.	For running track 1), ②, ③, ④ and ⑤ สำหรับรางบน 1), ②, ③, ④ และ ⑤	Aluminium อะลูมิเนียม	Silver coloured anodized สีเงินอโนไดซ์	2,000 3,000 4,000 6,000	941.25.720 941.25.730 941.25.740 941.25.760

Sliding door fitting Classic 40-J/80-J/120-J SLIDO

อุปกรณ์บานเลื่อน รุ่น Classic 40-J/80-J/120-J SLIDO







Feature

- For 1- and 2-leaf glass sliding door
- · Adjustment: Door height adjustable
- · Mounting: Suspension glass clamp

Technical data

- For glass thickness: Tempered safety glass 8–10 mm
- Door weight per leaf: 40-120 kg

คณสมบัติ

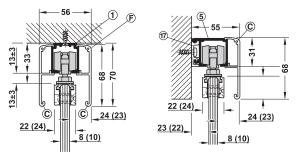
- สำหรับบานเลื่อนเดี่ยวและบานเลื่อนคู่
- สามารถปรับความสูง-ต่ำบานได้
- ติดตั้งแบบหนีบกระจก

ข้อมูลทางเทคนิค

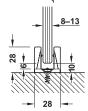
- ใช้กับบานกระจกหนาตั้งแต่ 8-10 มม.
- สามารถรับน้ำหนักบานได้ 40-120 กก. ต่อหนึ่งบานเลื่อน

Ceiling installation and wall mounting

วิธีการติดตั้งที่ฝ้า เพดาน และผนัง



Floor guide การติดตั้งอุปกรณ์กันแกว่ง



Calculation of glass height: H1=H-10-31-13

วิธีการคำนวณความสูงกระจก: H1=H-10-31-13

Sliding door fitting set, without running track and glass clamp อุปกรณ์บานเลื่อนครบชุด ไม่รวมรางบนและอุปกรณ์ หนีบบาน		Version รูปแบบ	Min. door width mm ความกว้างบานอย่างน้อย มม.	40 kg 40 nn.	80 kg 80 กก.	120 kg 120 nn.
-	Without soft close mechanism ไม่มีระบบการปิดแบบนุ่มนวล	A	_	940.42.130	940.82.205	941.25.140
	On one side with soft close mechanism พร้อมระบบการปิดนุ่มนวล 1 ด้าน	В	632 (40-J/80-J) 721 (120-J)	940.42.131	940.82.206	941.25.141
———	On both sides with soft close	С	803–922	940.42.132	940.82.207	_
	mechanism พร้อมระบบการปิดแบบนุ่มนวล ทั้ง 2 ด้าน	D	923–991	940.42.133	940.82.208	_
		Е	992 (40-J/80-J) 1,170 (120-J)	940.42.134	940.82.209	941.25.142

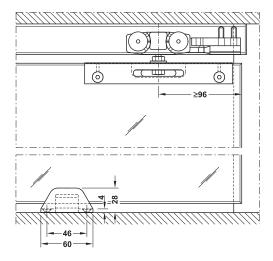
Packing: 1 set ขนาดบรรจุ: 1 ชุด

Order reference

Glass clamppage 6.	141
Tracks and accessoriespage 6.	140
ข้อแนะนำในการสั่งชื้อ	
อุปกรณ์หนีบกระจก	41
รางและอปกรณ์เสริม	40

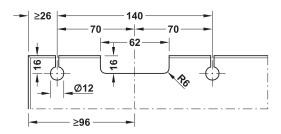
Section guide and trolley hanger

รูปแบบการติดตั้งชุดลูกล้อและกันแกว่ง



Routing dimension

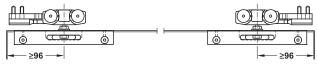
ระยะเจาะบาน



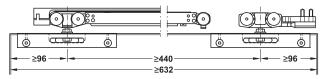
Soft closing versions overview

ภาพรวมระบบปิดแบบนุ่มนวล

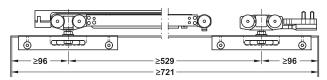
Version A without soft closing mechanism แบบ A ไม่มีระบบปิดแบบนุ่มนวล



Suitable for Classic 40-J to 120-J เหมาะสำหรับ รุ่น Classic 40-J ถึง 120-J Version B with soft closing mechanism (one-side) แบบ B ระบบปิดแบบนุ่มนวล (1 ด้าน)



Suitable for Classic 40-J and 80-J เหมาะสำหรับ รุ่น Classic 40-J และ 80-J



Suitable for Classic 120-J เหมาะสำหรับ รุ่น Classic 120-J

Version C with soft closing mechanism (both sides) แบบ C ระบบการปิดแบบนุ่มนวล (2 ด้าน)



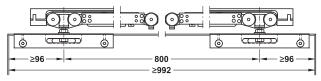
Suitable for Classic 40-J and 80-J เหมาะสำหรับ รุ่น Classic 40-J และ 80-J

Version D with soft closing mechanism (both sides) แบบ D ระบบการปิดแบบนุ่มนวล (2 ด้าน)

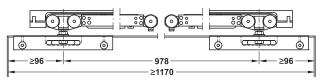


Suitable for Classic 40-J and 80-J เหมาะสำหรับ รุ่น Classic 40-J และ 80-J

Version E with soft closing mechanism (both sides) แบบ E ระบบการปิดแบบนุ่มนวล (2 ด้าน)



Suitable for Classic 40-J and 80-J เหมาะสำหรับ รุ่น Classic 40-J และ 80-J



Suitable for Classic 120-J เหมาะสำหรับ รุ่น Classic 120-J

อุปกรณ์บานเลื่อนและบานเพี้ยม อุปกรณ์บานเลื่อนกระจก



Set consisting of ประกอบด้วย		Model รุ่น	Version รูปแบบ	For 1-leaf สำหรับบานเดี่ยว
	Running gear, 4-wheel, suspension screw with nut and floor guide (without soft and self closing mechanism and glass clamp) อุปกรณ์ครบชุด ไม่รวมอุปกรณ์เปิด-ปิด แบบนุ่มนวล และอุปกรณ์หนีบกระจก	40-J	В	2 pcs. 2 ขึ้น 1 pc. 1 ขึ้น
	Running gear, 4-wheel, suspension screw with nut and floor guide, soft and self closing mechanism on one side (without glass clamp) อุปกรณ์ครบชุด พร้อมอุปกรณ์เปิด-ปิด แบบนุ่มนวล 1 ด้าน (ไม่รวมอุปกรณ์หนีบกระจก)		В	1 pc. 1 ขึ้น 2 pcs. 2 ขึ้น
	Running gear, 4 wheel, suspension screw with nut and floor guide, soft and self closing mechanism on both side (without glass clamp) อุปกรณ์ครบชุด พร้อมอุปกรณ์เปิด-ปิด แบบนุ่มนวล 2 ด้าน (ไม่รวมอุปกรณ์หนีบกระจก)	_	C	1 pc. 1 ขึ้น 1 pc. 1 ขึ้น
	Running gear, wheel, suspension screw with nut and floor guide, (without soft and self closing mechanism and glass clamp) อุปกรณ์ครบชุด ไม่รวมอุปกรณ์เปิด-ปิด แบบนุ่มนวล และอุปกรณ์หนีบกระจก	80-J	В	2 pcs. 2 ขึ้น 1 pc. 1 ขึ้น
	Running gear, 4 wheel, suspension screw with nut and floor guide, soft and self closing mechanism on one side (without glass clamp) อุปกรณ์ครบชุด พร้อมอุปกรณ์เปิด-ปิด แบบนุ่มนวล 1 ด้าน (ไม่รวมอุปกรณ์หนีบกระจก)		Е	1 pc. 1 ขึ้น 2 pcs. 2 ขึ้น
	Running gear, 4 wheel, suspension screw with nut and floor guide, soft and self closing mechanism on both side (without glass clamp) อุปกรณ์ครบชุด พร้อมอุปกรณ์เปิด-ปิด แบบนุ่มนวล 2 ด้าน (ไม่รวมอุปกรณ์หนีบกระจก)		C	1 pc. 1 ขึ้น 1 pc. 1 ขึ้น
	Running gear, 4 wheel, suspension screw with nut and floor guide, (without soft and self closing mechanism and glass clamp อุปกรณ์ครบชุด ไม่รวมอุปกรณ์เปิด-ปิด แบบนุ่มนวล และอุปกรณ์หนีบกระจก		В	2 pcs. 2 ขึ้น 1 pc. 1 ขึ้น
	Running gear, 4 wheel, suspension screw with nut and floor guide, soft and self closing mechanism on one side (without glass clamp) อุปกรณ์ครบชุด พร้อมอุปกรณ์เปิด-ปิด แบบนุ่มนวล 1 ด้าน (ไม่รวมอุปกรณ์หนีบกระจก)		Е	1 pc. 1 ขึ้น 2 pcs. 2 ขึ้น

Accessories		Suitable for	For 1 leaf
อุปกรณ์เสริม		เหมาะสำหรับ	สำหรับบานเดี่ยว
	Release device with stopper steel galvanize	Version B	1 pc.
	อุปกรณ์ปลดบานพร้อมตัวหยุด ใช้กับระบบปิดแบบนุ่มนวล	รูปแบบ B	1 ขึ้น
		Version C, D, E รูปแบบ C, D, E	2 pcs. 2 ขึ้น
	Track stop with retainer spring and rubber buffer ตัวหยุดบานพร้อมส่วนยึดลูกล้อแบบยืดหยุ่น	Version A รูปแบบ A	2 pcs. 2 ขึ้น
		Version B รูปแบบ B	1 pc. 1 ขึ้น
	Floor guide, for glass thickness 8 – 13 mm	Version A, B, C, D, E	1 pc.
	กันแกว่งกระจกเปลือยสำหรับกระจกหนา 8 - 13 มม.	รูปแบบ A, B, C, D, E	1 ขึ้น

6

6

Sliding Door Fittings-Glass Doors

Glass clamp ตัวหนีบกระจก		Material วัสดุ	Finish สี	For 1-leaf สำหรับ 1 บาน	Length mm ความยาว มม.	Cat. No. รหัสสินค้า
To state of	For glass thickness: 8 mm, consisting of 2 clamps ตัวหนีบกระจกสำหรับกระจกหนา 8 มม. จำนวน 2 ขึ้น	Aluminium อะลูมิเนียม	Silver coloured anodized สีเงินอโนไดซ์	1 set 1 ขุด	170	940.43.071
Go Walle	For glass thickness: 10 mm, consisting of 2 clamps ตัวหนีบกระจกสำหรับกระจกหนา 10 มม. จำนวน 2 ขึ้น					940.43.072
	Clip panel set for for glass clamping with 4 panels and 8 end caps ชุดฝาครอบตัวหนีบกระจก ประกอบด้วย ฝาครอบตัวหนับ 4 ขึ้น และฝาปิด 8 ขึ้น					940.43.073

อุปกรณ์บานเลื่อนและบานเพื้ยม

อุปกรณ์บานเลื่อนกระจก

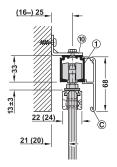
Note

Suitable for version A, B, C, D and E

เหมาะสำหรับบานเลื่อนรูปแบบ A, B, C, D และ E

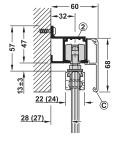
Sliding door application for Classic 40-J/80-J/120-J

การติดตั้งรูปแบบต่างๆ สำหรับอุปกรณ์บานเลื่อนรุ่น Classic 40-J/80-J/120-J



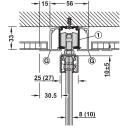
Wall mounting with wall mounting bracket and clip panel 68 mm

การติดตั้งบนผนังด้วยเหล็กฉากติดผนังและ ฝาครอบรางแบบคลิป 68 มม.



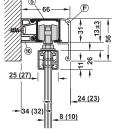
Wall mounting with running track and clip panel 68 mm

การติดตั้งรางบนผนังและฝาครอบรางแบบ คลิป 68 มม.



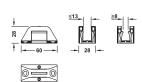
Ceiling installation with running track and 2 x clip panel for integration in suspended

การติดตั้งรางที่เพดานด้วยฝาครอบรางแบบ ฝาปิดด้านล่าง



Wall mounting with slide track and clip panel 56 mm, clip on glass clamp

รางยึดผนังพร้อมฝาบังราง 56 มม. และ ตัวหนีบกระจก



Floor guide กันแกว่ง

We reserve the right to alter specifications without notice (HTH Architectural Hardware 2019).



Running track รางบน			Material วัสดุ	Finish สี	Length mm ความยาว มม.	Cat. No. รหัสสินค้า
	1	Running track, 31 x 33 mm (W x H)	Aluminium	Silver	2,000	940.43.922
		รางบน 31 x 33 มม. (ก x ส)	อะลูมิเนียม	coloured anodized	3,000	940.43.932
				สเงินอโนไดซ์	4,000	940.43.943
				สเงนยเนเทบ	6,000	940.43.962
Wall mounting						
	2	Running track, pre-drilled, 47.5 x 47 mm	Aluminium	Silver	2,000	940.43.920
		(W x H)	ก∾ยทเหกท	3,000	940.43.930	
		รางบนติดผนัง พร้อมรูนำร่อง 47.5 x 47 มม. (ก x ส)		anodized สีเงินอโนไดซ์	6,000	940.43.960
	(5)	Single running track	Aluminium	Silver	2,000	941.25.920
		รางบน	อะลูมิเนียม	coloured	3,000	941.25.930
				สีเงินอโนไดซ์	6,000	941.25.960
//4	16)	Mounting rail, pre-drilled, width 19 mm	Aluminium	Silver	2,000	941.25.821
		รางยึดผนังพร้อมรูนำร่อง กว้าง 19 มม.	อะลูมิเนียม	coloured anodized	3,000	941.25.831
				สีเงินอโนไดซ์	6,000	941.25.861
	17	Mounting rail, pre-drilled, width 8 mm	Aluminium	Silver	2,000	941.25.820
	รางยึดผนังพร้อมรูนำร่อง กว้าง 8 มม. อะลูมิเนียม coloured		coloured anodized	3,000	941.25.830	
				สเงินอโนไดซ์	6,000	941.25.860

Order reference

Please order threaded end insert for running track (5) and mounting rails (16) or (17) separately.

ข้อแนะนำในการสั่งซื้อ

กรุณาสั่งชื้ออุปกรณ์ต่อแกน สำหรับรางบน 🜀 และ 🔞 หรือ 🕜 แยกต่างหาก

Mounting bracket and accessories เพลทติดผนังและอุปกรณ์เสริม			Material วัสดุ	Finish สี	Length mm ความยาว มม.	Cat. No. รหัสสินค้า
1	10	Mounting bracket, with screw and nut	Steel	Galvanized	36	940.42.061
Z 600 L		(install every 400 mm)	เหล็ก	สีกัลวาไนซ์	44	940.62.061
ขายึดฉากพร้อมสกรูติดตั้ง ติดตั้งทุกระยะ 400 มม.				64	940.42.063	
	_	Threaded end insert or safety lock screw for running	Steel	Galvanized	_	941.25.090
10x 10x		track (set)	เหล็ก	สีกัลวาไนซ์		
		แกนต่อรางบน				

Sliding and Folding Door Fittings Sliding Door Fittings-Glass Doors

อุปกรณ์บานเลื่อนและบานเพี้ยม อุปกรณ์บานเลื่อนกระจก



	Cover plate and accessories			Finish	Length mm	Cat. No.
ฝาครอบและอุปกร	าณ์เสริม	J	วัสดุ	র	ความยาว มม.	รหัสสินค้า
	F	Clip panel, height 56 mm	Aluminium	Silver	2,000	940.43.123
		ฝาบิดแบบคลิป สำหรับรางบนสูง 56 มม.	อะลูมิเนียม	coloured anodized	3,000	940.43.133
				สเงินอโนไดซ์	4,000	940.43.134
				สเงนยเนเทป	6,000	940.43.163
	@	Clip panel, height 33 mm	Aluminium	Silver	2,000	941.25.620
		ฝาบิดแบบคลิป สำหรับรางบนสูง 33 มม.	อะลูมิเนียม	coloured anodized	3,000	941.25.630
				สีเงินอโนไดซ์	4,000	941.25.640
				ELEVADER EN II	6,000	941.25.660
	G	,	Aluminium	Silver	2,000	940.43.620
		ฝาปิดแบบคลิป สำหรับติดตั้งใต้ฝ้า	อะลูมิเนียม	coloured anodized	3,000	940.43.630
				สีเงินอโนไดซ์	4,000	940.43.640
				8164 10 11 10 16 16 16 11 11	6,000	940.43.660
	-	End cap set for panel ©	Plastic	Silver	_	940.43.031
		ฝาครอบปลายราง สำหรับฝาปิด ©	พลาสติก	coloured	_	940.43.020
В				สีเงิน	_	941.25.033
					_	941.25.034
	_	End cap set for panel (F)	Plastic	Silver	_	940.43.028
		ฝาครอบปลายราง สำหรับฝาปิด F	พลาสติก	coloured สีเงิน	_	940.43.037
B -						

Guides อุปกรณ์กันแกว่ง			Material วัสดุ	Finish สี	Cat. No. รหัสสินค้า
	F	Clear threshold floor guide For glass thickness 8 – 13 mm, adjustable อุปกรณ์กันแกว่งแบบปรับได้ สำหรับกระจกหนา 8 - 13 มม.	Zinc alloy ซิงค์อัลลอยด์	Silver coloured anodized สีเงินอโนไดซ์	940.82.076

Running track set for wall pocket solution Classic

อุปกรณ์รางเสริมสำหรับบานเลื่อนหลังผนัง Classic





Feature

- For Classic 40-L/80-L/120-L and 40-J/80-J/120-J
- For internal wall pocket widths 75, 100 or 125 mm
- Running track, running gear, self-closing mechanism can removed after installation without wall opening
- Stopper position inside wall pocket can be adjusted after installation

Technical data

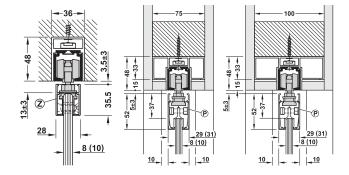
• Max. door weight per leaf: 40-120 kg

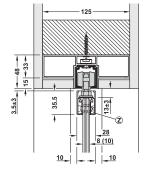
คุณสมบัติ

- สำหรับรุ่น Classic 40-L/80-L/120-L และ 40-J/80-J/120-J
- รางเสริมสำหรับสำหรับบานเลื่อนซ่อนหลังผนัง 75, 100 และ 125 มม.
- รางบน ลูกล้อ อุปกรณ์ เปิด-ปิด บานอย่างนุ่มนวล สามารถถอดออกได้ โดยที่ไม่ต้องรื้อนนัง
- อุปกรณ์หยุดบานสามารถปรับหลังจากติดตั้งเสร็จ

ข้อมูลทางเทคนิค

• สามารถรับน้ำหนักบานประตูสูงสุด 40-120 กก. ต่อหนึ่งบานประตู







Fitting set อุปกรณ์รางเสริม		Material วัสด	Finish สี	Dim. (W x L) mm ขนาด (ก x ย) มม.	Effective length mm	Cat. No. รหัสสินค้า
Track and installation and moun	มประกอบด้วย 	วสดุ Aluminium อะลูมิเนียม	ส Silver coloured anodized สีเงินอในไดซ์	36 x 2,000 36 x 2,500 36 x 3,000 75 x 2,000 75 x 2,500 75 x 3,000 100 x 2,500 100 x 3,000 125 x 2,500 125 x 2,500 125 x 3,000	1,980 2,480 2,980 1,980 2,480 2,980 1,980 2,480 2,980 1,980 2,980 2,980	940.43.280 940.43.281 940.43.282 940.43.291 940.43.292 940.43.293 940.43.295 940.43.296 940.43.297 940.43.298 940.43.298

Application matrix for wall pocket solution

การใช้งานสำหรับบานเลื่อน แบบซ่อนหลังผนัง

Internal opening mm ความกว้างช่อง เปิดบาน มม.	Door protrusion into the pocket mm ระยะประตูที่เกิน จากช่องหลังผนัง มม.	Total door width mm ความกว้างบาน มม.	Glass clamp thickness mm ความหนาตัว หนีบกระจก มม.	Pocket width mm ความกว้างใน ผนัง	Gap between clip-on profile and pocket (left side and right side) mm ระยะห่างระหว่างบานกับ ช่องผนังข้าง	Masonry thickness (with frame, if applicable) mm ความหนาข่องผนัง ตามความเหมาะสม มม.
650–700	35	685–735	25–31	45–51	10	80–140
701–800		736–835				80–170
801–1,000		836–1,035				80– 200
1,001–1,200		1,036–1,235				80–260
1,201–1,450		1,236–1,485				80–320

Note

Only in conjunction with clear threshold floor guide.

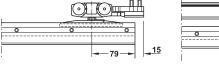
The wall pocket is in the middle of the masonry wall and must have enough space for door widths 685-1,485 mm

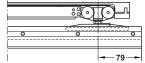
หมายเหตุ

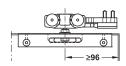
สำหรับการติดตั้งแบบไม่มีธรณี

ช่องว่างตรงกลางระหว่างผนังต้องมีพื้นที่เพียงพอสำหรับ ความกว้างบานประตู 685-1,485 มม.

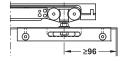
Slido Classic L (continuous glass clamp shoe)







Slido Classic J



6

Note

Dimension from door edge to centre of suspension point or pivoting point must be adhered to.

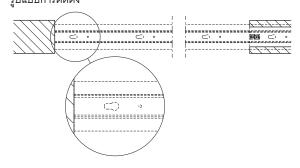
This is required for swivelling the door into the wall pocket.

หมายเหตุ

ระยะตั้งแต่ขอบบานประตูถึงจุดหมุนของลูกล้อ

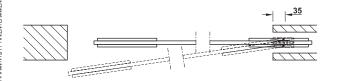
จะต้องหมุนเข้าไปในผนัง

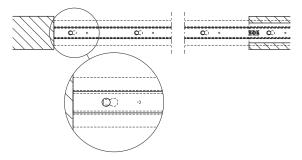
Installation รูปแบบการติดตั้ง



Mounting rail installation: Observe the position of the recesses การติดตั้งรางบน: ข้อแนะนำในการติดตั้ง คือ เรียงช่องของรางให้ตรง

Swivelling door into the pocket (example shows Slido Classic J) หมุนบานประตูเข้าไปด้านในผนัง (ตัวอย่างจากรุ่น Classic J)





The running track is always clipped-in in direction of the locking point and secured with screws around the opening area.

รางบนจะถูกยึดตามจุดล็อค และติดตั้งสกรูบริเวณด้านข้างของจุดล็อค

Order reference

Sliding door fitting Classic L and Jpage 6.130/6.138

ข้อแนะนำในการสั่งซื้อ

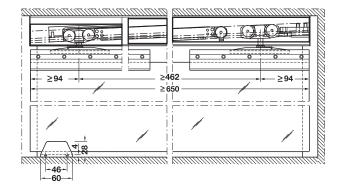
อุปกรณ์ Classic L และ J......หน้า 6.130/6.138

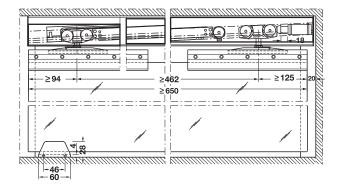
Sliding door fitting Classic 80-R SLIDO

อุปกรณ์บานเลื่อน รุ่น Classic 80-R SLIDO



Section guide and trolley hanger ฐปแบบการติดตั้งชุดล้อและกันแกว่ง





Features

- For 1-leaf glass sliding door
- · Self closing
- Suitable for tempered safety glass
- · Suspension fitting with flange clip, clamp connection (installation without tools and glass drilling)

Technical data

- Max. door weight per leaf: 80 kg
- Min. door width: 650 mm
- Max. door width: 1,200 mm

คุณสมบัติ

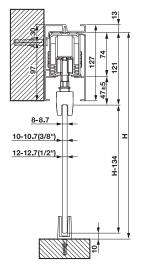
- •่ สำหรับบานเลื่อนเดียว
- สามารถปิดอัตโนมัติ
- เหมาะสำหรับกระจกเทมเปอร์
- เพลทแขวนบานแบบคลิป (ไม่ต้องใช้เครื่องมือและการเจาะกระจก)

ข้อมูลทางเทคนิค

- สามารถรับน้ำหนักบานได้มากสุด: 80 กก. ต่อหนึ่งบานประตู
- ความกว้างบานอย่างน้อย: 650 มม.
- ความกว้างบานสูงสุด: 1,200 มม.

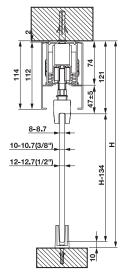
Ceiling installation and wall mounting

วิธีการติดตั้งที่ผนังและติดตั้งบนเพดาน



Wall installation with glass panel ติดตั้งบนผนัง สำหรับประตูบานกระจก

H = Total height H = ความสูงทั้งหมด



Celling installation with glass panel ติดตั้งบนเพดาน สำหรับประตูบานกระจก

	Sliding door fitting set อุปกรณ์บานเลื่อนครบชุด			ass thickness n มหนาของกระจก	
			8	10	12
-	One side with soft close mechanism พร้อมระบบการปิดแบบนุ่มนวล 1 ด้าน		940.82.274	940.82.275	940.82.276

Packing: 1 set ขนาดบรรจุ: 1 ชุด

Set consisting of ประกอบด้วย		For 1-leaf สำหรับ 1 บาน
	Running gear, 4-wheel, suspension screws with nut and flange clip for hooking in (without tool) ลูกล้อพร้อมสกรูและแหวนยึด แผ่นเพลทเหล็กแขวนบานแบบคลิป	1 pc. 1 ขึ้น
	Running gear, 4-wheel, suspension screws with nut and flange clip for hooking in (without tool) soft and self-closing ลูกล้อพร้อมสกรูและแหวนยึดแผ่นเพลทเหล็กแขวนบานแบบคลิป พร้อมระบบปิดแบบนุ่มนวล	1 pc. 1 ชิ้น
	Glass clamp ตัวหนีบกระจก	2 pcs. 2 ขึ้น
	End cap set ฝาครอบตัวหนีบกระจก	4 pcs. 4 ขึ้น
	Floor guide กันแกว่ง	1 pc. เ ชิ้น
	Track buffer with retainer spring and rubber buffer ตัวหยุดบานพร้อมส่วนยึดลูกล้อแบบยืดหยุ่น	1 pc. เ ขึ้น
	Stopper กันกระแทกบาน	1 pc.
	Release device with stopper อุปกรณ์ปลดบานพร้อมตัวหยุดใช้กับระบบปิดแบบนุ่มนวล	1 pc. 1 ขึ้น

Tracks and accessories รางและอุปกรณ์เสริม		Material วัสดุ	Finish สี	Length mm ความยาว มม.	Cat. No. รหัสสินค้า
	Running track set, inside mounting รางบนติดตั้งภายในราง	Aluminium อะลูมิเนียม	Silver coloured anodise สีเงินอโนไดซ์	2,000	940.82.277
	Track, ceiling mounting รางบนติดตั้งกับฝ้าเพดาน	Aluminium อะลูมิเนียม	Silver coloured anodise สีเงินอโนไดซ์	2,000	940.82.279
	Track, wall mounting รางบนติดตั้งบนผนัง	Aluminium อะลูมิเนียม	Silver coloured anodise สีเงินอโนไดซ์	2,000	940.82.281
	Clip cover plate for running track ฝาปิดแบบคลิป สำหรับรางบน	Aluminium อะลูมิเนียม	Silver coloured anodise สีเงินอโนไดซ์	2,000	940.82.283

Order reference

Track stopper, magnet.....page 6.52

ข้อแนะนำในการสั่งซื้อ

อุปกรณ์หยุดบานพร้อมแม่เหล็ก......หน้า 6.52

HAFELE

Sliding door fitting Classic 160-L SLIDO

อุปกรณ์บานเลื่อน รุ่น Classic 160-L SLIDO

















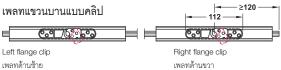


Glass preparation details

ขนาดเตรียมบานกระจก



Flange clip







Door stop for centring doors and use as boottom door stopper for sliding door for opening and closing.



อุปกรณ์กันแกว่งสำหรับหยุดบานประตู สามารถใช้กับด้านเปิดหรือปิดบาน

Feature

- For 1- and 2-leaf glass sliding door
- Suitable for tempered safety glass
- Door height adjustable ± 4 mm
- Suspension with flange clip

Technical data

- For glass thicknesses: 8, 10, 12, 12.7, 15, 17, 19 mm
- Max. door weight per leaf: 160 kg
- Min. door width: 700 mm

คุณสมบัติ

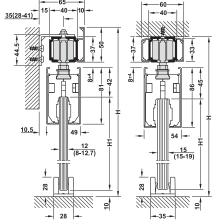
- สำหรับบานเลื่อนเดี่ยวและบานเลื่อนคู่
- เหมาะสำหรับกระจกเทมเปอร์นิรภัย
- สามารถปรับความสูงบานได้ ± 4 มม.
- เพลทแขวนบานแบบคลิป

ข้อมูลทางเทคนิค

- ส้ำหรับกระจุกหนา 8, 10 , 12, 12.7, 15, 17, 19 มม.
- สามารถรับน้ำหนักบานสูงสุด 160 กก. ต่อหนึ่งบานประตู
- ความกว้างบานอย่างน้อย 700 มม.

Ceiling installation and wall mounting

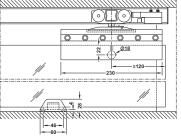
วิธีการติดตั้งที่ฝ้า เพดาน และผนัง



Glass thickness 8 – 12.7 mm H=door height/ H1=door height สำหรับกระจกหนา 8 - 12.7 มม. H=ความสูงรวม/ H1=ความสูงบานประตู Glass thickness 15 - 19 mm สำหรับกระจกหนา 15 - 19 มม.

Section trolley hanger and guide

รูปแบบการติดตั้งชุดลูกล้อและกันแกว่ง



Sliding door fitting set, without running track อุปกรณ์บานเลื่อนครบชุด (ไม่รวมรางบน)		Glass thickness mm สำหรับกระจกหนา มม.	Cat.No. รหัสสินค้า
	Without soft closing mechanism	8, 10, 12, 12.7	941.62.030
-	ไม่มีระบบการปิดแบบนุ่มนวล	15, 16, 17, 19	941.62.031

Packing: 1 set ขนาดบรรจุ: 1 ชุด

Sliding and Folding Door Fittings **Sliding Door Fittings-Glass Doors**

อุปกรณ์บานเลื่อนและบานเพี้ยม อุปกรณ์บานเลื่อนกระจก

Н	X	F	Ε	L	Е

Tracks and acce		Material	Finish	For glass thickness mm	Length mm	Cat. No.
รางและอุปกรณ์เส		วัสดุ	র	สำหรับกระจกหนา มม.	ความยาว มม.	รหัสสินค้า
Wall mounting a การติดตั้งผนังและ	nd ceiling installation ะฝ้าเพดาน					
	Running track, pre-drilled,	Aluminium	Silver	_	3,000	941.62.721
/ %	40.5 x 36.5 mm (W x H)	อะลูมิเนียม	coloured		3,000	941.62.731
	รางบนพร้อมรูนำร่อง	1	anodized สีเงินอโนไดซ์		4,000	941.62.741
	40.5 x 36.5 มม. (ก x ส)		สเงนอเนเดข		6,000	941.62.761
	Clip panel for glass clamp shoe	Aluminium	Silver	8, 10, 12, 12.7	1,500	941.62.407
	ฝาครอบตัวหนีบกระจก	อะลูมิเนียม	coloured anodized		2,000	941.62.408
			สีเงินอโนไดซ์	15, 16, 17, 19	1,500	941.62.409
					2,000	941.62.410
^	End cap set for glass clamp shoe	Aluminium	Silver coloured	8, 10, 12, 12.7	_	941.62.413
	snoe ฝาครอบตัวหนีบกระจก	อะลูมิเนียม	anodized	15, 16, 17, 19	_	941.62.414
	M INIGELLATION THE		สีเงินอโนไดซ์			
Wall mounting การติดตั้งที่ผนัง						1
า การเกษเทราง เมนาง	Clip panel, height 50 mm	Aluminium	Silver	_	2,000	941.62.404
	ฝาครอบสูง 50 มม.	อะลูมิเนียม	coloured		3,000	941.62.405
4	WINGELS VOO AA.	0.000	anodized		6,000	941.62.406
			สีเงินอโนไดซ์		0,000	0111021100
	End cap set	Aluminium	Silver	_	_	941.62.412
	ฝาครอบราง	อะลูมิเนียม	coloured anodized			
			สีเงินอโนไดซ์			
	Mounting bracket (install every	Steel	Galvanized	-	_	941.62.416
	400 mm) เหล็กฉาก (ติดตั้งทุกระยะ 400 มม.)	เหล็ก	สีกัลวาไนซ์			
0	เทสแน แ (ทุททุกทุ และประชาบานม.)					
Ceiling installatio	on					
11.12.010101011111111111111111111111111	Clip panel, height 33 mm	Aluminium	Silver	_	2,000	941.25.620
	ฝาครอบสูง 33 มม.	อะลูมิเนียม	coloured		3,000	941.25.630
	William Co.	10000000	anodized		6.000	941.25.660
			สีเงินอโนไดซ์		0,000	0111201000
	End cap set	Aluminium	Silver coloured	_	_	941.62.411
	ฝาครอบ	อะลูมิเนียม	anodized			
			สีเงินอโนไดซ์			
Accessories	1	1	1	1	1	1
อุปกรณ์เสริม						
	Floor guide	Zinc alloy	Silver coloured	8, 10, 12, 12.7	_	940.82.076
	กันแกว่งบาน	ซึงค์อัลลอยด์	anodized	15, 16, 17, 19	_	941.62.202
			สีเงินอโนไดซ์			
	Centering door stop	Zinc alloy	Silver	8, 10, 12, 12.7	_	940.82.075
	กันแกว่งปลายบาน	ซึงค์อัลลอยด์	coloured anodized			
			สีเงินอโนไดซ์			
-	Spanner	Steel	Galvanized	_	_	940.43.032
1	อุปกรณ์ปรับบาน	เหล็ก	สีกัลวาไนซ์			3.0.70.002
	9					
	The state of the s	1	i .	A CONTRACTOR OF THE CONTRACTOR		

Order reference

Please order tracks, panels and accessories separately. Order 2 sets for 2-leaf sliding doors.

ข้อแนะนำในการสั่งชื้อ

กรุณาสั่งซื้อราง, บานประตูและอุปกรณ์ติดตั้งแยกต่างหาก สำหรับบานเลื่อน 2 บาน กรุณาสั่งซื้ออุปกรณ์ 2 ชุด

Sliding door fitting Classic 240-L SLIDO

อุปกรณ์บานเลื่อน รุ่น Classic 240-L SLIDO



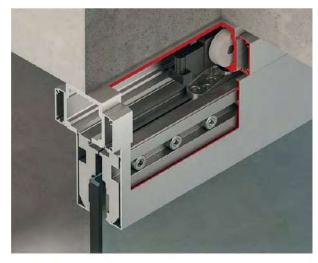








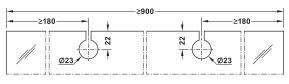




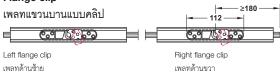


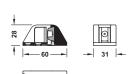
Glass preparation details

ขนาดเตรียมบานกระจก



Flange clip





Centring door stop for centring doors and for use as boottom door stopper for sliding door, can be used for opening and closing

อุปกรณ์กันแกว่งสำหรับหยุดบานประตู สามารถใช้กับด้านเปิดหรือปิดบาน

Feature

- For 1- and 2-leaf glass sliding door
- · Suitable for tempered safety glass
- Door height adustable ± 4 mm
- Suspension with flange clip

Technical data

- For glass thicknesses: 8, 10, 12, 12.7, 15, 16, 17, 19 mm
- Max. door weight per leaf: 240 kg
- Min. door width: 900 mm

คุณสมบัติ

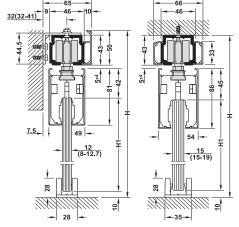
- สำหรับบานเลื่อนเดี่ยวและบานเลื่อนคู่
- เหมาะสำหรับกระจกเทมเปอร์นิรภัย
- สามารถปรับความสูงบานได้ ± 4 มม.
- เพลทแขวนบานแบบคลิป

ข้อมูลทางเทคนิค

- ส้ำหรับกระจุกหนา 8, 10 , 12, 12.7, 15, 16, 17, 19 มม.
- สามารถรับน้ำหนักบานสูงสุด 240 กก. ต่อหนึ่งบานประตู
- ความกว้างบานอย่างน้อย 900 มม.

Ceiling installation and wall mounting

วิธีการติดตั้งที่ฝ้า เพดาน และผนัง

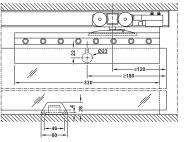


Glass thickness 8 - 12.7 mm H=door height/ H1=door height สำหรับกระจกหนา 8 - 12.7 มม. H=ความสูงรวม/ H1=ความสูงบานประตู

Glass thickness 15 - 19 mm สำหรับกระจกหนา 15 - 19 มม.

Section trolley hanger and guide

รูปแบบการติดตั้งชุดลูกล้อและกันแกว่ง



อุปกรณ์บานเลื่อนครบชุด (ไม่รวมรางบน)		Glass thickness mm สำหรับกระจกหนา มม.	Cat.No. รหัสสินค้า
-	Without soft close mechanism ไม่มีระบบการปิดแบบนุ่มนวล	8, 10, 12, 12.7 15, 16, 17, 19	941.62.032 941.62.033

Packing: 1 set ขนาดบรรจุ: 1 ชุด

Sliding and Folding Door Fittings Sliding Door Fittings-Glass Doors

อุปกรณ์บานเลื่อนและบานเฟี้ยม อุปกรณ์บานเลื่อนกระจก



Tracks and acce		Material	Finish	For glass thickness mm	Length mm	Cat. No.
รางและอุปกรณ์เส		วัสดุ	ति	สำหรับกระจกหนา มม.	ความยาว มม.	รหัสสินค้า
Wall mounting a การติดตั้งผนังและ	nd ceiling installation ะฝ้าเพดาน					
	Running track, pre-drilled,	Aluminium	Silver	_	3,000	941.62.603
	46 x 43 mm (W x H)	อะลูมิเนียม	coloured		6,000	941.62.606
	รางบนพร้อมรูนำร่อง	40	anodized			
	46 x 43 มม. (ก x ส)		สีเงินอโนไดซ์			
	Clip panel for glass clamp shoe	Aluminium	Silver	8, 10, 12, 12.7	1,500	941.62.407
	ฝาครอบตัวหนีบกระจก	อะลูมิเนียม	coloured anodized		2,000	941.62.408
1			สีเงินอโนไดซ์	15, 16, 17, 19	1,500	941.62.409
			9184 M G 8 M 8 M 1 H		2,000	941.62.410
	End cap set for glass clamp	Aluminium	Silver	8, 10, 12, 12.7	_	941.62.413
	shoe	อะลูมิเนียม	coloured	15, 16, 17, 19	_	941.62.414
	ฝาครอบตัวหนีบกระจก		anodized สีเงินอโนไดซ์	10, 10, 17, 10		341.02.414
Wall mounting การติดตั้งที่ผนัง						
	Clip panel, height 50 mm	Aluminium	Silver	_	3,000	941.62.405
\$	ฝาครอบสูง 50 มม.	อะลูมิเนียม	coloured	์ สั	6,000	941.62.406
	Q Q	qi	anodized สีเงินอโนไดซ์			
	End cap set	Aluminium	Silver	_	_	941.62.412
	ฝาครอบราง	อะลูมิเนียม	coloured			
		qj	anodized			
			สีเงินอโนไดซ์			
~	Mounting bracket (install every	Steel	Galvanized	_	_	941.62.416
	400 mm)	เหล็ก	สีกัลวาไนซ์			
0	เหล็กฉาก (ติดตั้งทุกระยะ 400 มม.)					
Ceiling installation						
oeiii ig installatic การติดตั้งเพดาน	ות					
	Clip panel, height 33 mm	Aluminium	Silver	_	3,000	941.25.630
	ฝาครอบสูง 33 มม.	อะลูมิเนียม	coloured anodized		6,000	941.25.660
	_	_	สเงินอโนไดซ์			
			สเงนยเนเทบ			
	End cap set	Aluminium	Silver	_	_	941.62.415
	ฝาครอบ	อะลูมิเนียม	coloured anodized			
			สีเงินอโนไดซ์			
			an ablains			
Accessories						
อุปกรณ์เสริม						
	Clear threshold floor guide	Zinc alloy	Silver	8, 10, 12, 12.7	_	940.82.076
	กันแกว่งบานแบบไม่มีธรณีประตู	ซึงค์อัลลอยด์	coloured anodized	15, 16, 17, 19	_	941.62.202
			สีเงินอโนไดซ์			
4						
	Centering door stop	Zinc alloy	Silver	8, 10, 12, 12.7	_	940.82.075
	กันแกว่งปลายบาน	ซึงค์อัลลอยด์	coloured anodized			
			สเงินอโนไดซ์			
4			PIENMERMENT			
<i>A</i>	Spanner	Steel	Galvanized	-	_	940.43.032
	อุปกรณ์ปรับบาน	เหล็ก	สีกัลวาไนซ์			
	<u> </u>					
	I .	i .	1	i e	i .	1

Order reference


Please order tracks, panels and accessories separately. Order 2 sets for 2-leaf sliding doors.

iอแนะนำในการสั่งซึ่ง

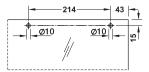
กรุณาสั่งซื้อราง, บานประตูและอุปกรณ์ติดตั้งแยกต่างหาก สำหรับบานเลื่อน 2 บาน กรุณาสั่งซื้ออุปกรณ์ 2 ชุด



Glass drilling dimensions when using secrity pin (optional) ระยะเจาะกระจกกรณีติดตั้งด้วยสลักกระจก



For weight 40, 50 kg สำหรับน้ำหนัก 40, 50 กก.



For weight 80, 120 kg สำหรับน้ำหนัก 80, 120 กก.

Feature

- For 1- and 2-leaf glass sliding door
- Wall mounting or ceiling installation
- Door height adjustable +4/-3 mm

Technical data

- Max. door weight per leaf: 40-120 kg
- For glass thickness: 8 or 10 mm

คุณสมบัติ

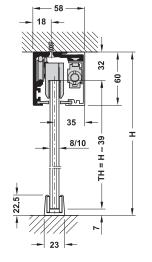
- สำหรับบานเลื่อนเดี่ยวและบานเลื่อนคู่
- สำหรับติดตั้งกับผนังหรือฝ้าเพดาน
- สามารถปรับความสูงบานประตูได้ +4/-3 มม.

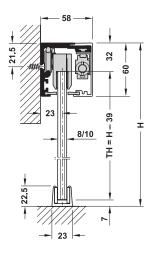
ข้อมูลทางเทคนิค

- สามารถรับน้ำหนักบานประตูสูงสุด 40-120 กก. ต่อ 1 บานประตู
- สำหรับกระจกหนา 8 หรือ 10 มม.

Ceiling and wall installation

รูปแบบการติดตั้งบนฝ้า และผนัง





H = Total height TH = Door height

H = ความสูงรวม TH = ความสูงบานประตู

Sliding do ชุดอุปกรณ์	oor fitting sets ้บานเลื่อน	Material วัสดุ	Finish สี	40 kg 40 กก.	50 kg 50 กก.	80 kg 80 กก.	120 kg 120 กก.
	Without soft close mechanism ไม่มีระบบการปิดแบบ	Aluminium อะลูมิเนียม	Stainless steel coloured anodized สีสแตนเลส อโนไดซ์	-	940.67.003	-	941.30.003
	นุ่มนวล	Aluminium อะลูมิเนียม	Silver coloured anodized สีเงินอโนไดซ์	-	940.67.002	-	941.30.002
*	On both sides with softclose mechanism พร้อมระบบปิดแบบนุ่ม	Aluminium อะลูมิเนียม	Stainless steel coloured anodized สีสแตนเลส อโนไดซ์	940.67.011	940.67.007	941.30.007	941.30.103
	นวลทั้งสองข้าง	Aluminium อะลูมิเนียม	Silver coloured anodized สีเงินอโนไดซ์	940.67.010	940.67.006	941.30.006	941.30.102

Packing: 1 set ขนาดบรรจุ: 1 ชุด

Order reference

For 2 leaf sliding doors please order 2 sets of 1-leaf sliding door fitting.

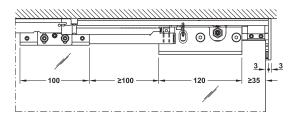
ข้อแนะนำการสั่งซื้อ

สำหรับบานเลื่อนคู่ กรุณาสั่งซื้ออุปกรณ์สำหรับบานเลื่อนเดี่ยวจำนวน 2 ชุด

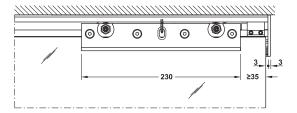
Order reference

Tracks and accesso	ries	page 6.154
ข้อแนะนำการสั่งซื้อ		
รางและอุปกรณ์เสริม		หน้า 6.154

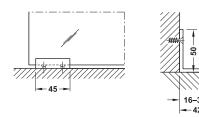
Section trolley hanger 40-50 kg ระยะการติดตั้งสำหรับแขวนลูกล้อ 40-50 กก.



Section trolley hanger 40–50 kg with soft closing mechanism ระยะการติดตั้งสำหรับแขวนลูกล้อ 40-50 กก.



Section trolley hanger 80-120 kg ระยะการติดตั้งสำหรับแขวนลูกล้อ 80-120 กก.



Section floor guide ระยะการติดตั้งสำหรับอุปกรณ์กันแกว่ง

Set consisting of: ประกอบด้วย		
Without soft and self closing mechanism ไม่มีระบบการปิดแบบนุ่มนวล		
	Running gear for 50 kg ลูกล้อ สำหรับ 50 กก.	1 pc. 1 ขึ้น
i v2	Running gear for 120 kg ลูกล้อ สำหรับ 120 กก.	1 pc. 1 ขึ้น
X2	Stopper and floor guide ตัวหยุดบาน และกันแกว่งบาน	1 set 1 ชุด
With soft and self closing mechanism on b พร้อมระบบปิดแบบนุ่มนวลทั้งสองข้าง	ooth sides	
	Running gear for 50 kg ลูกล้อ สำหรับ 50 กก.	1 pc.
(10) ×2	Running gear for 120 kg ลูกล้อ สำหรับ 120 กก.	1 pc. 1 ขึ้น
The latter was a second of the latter was a seco	Stopper, floor guide and self closing mechanism ตัวหยุดบาน, กันแกว่งบาน และระบบปิดบานแบบนุ่มนวล	1 set 1 บุด

Tracks and accessories

รางบนและอุปกรณ์เสริม

Running track set for wall

รางบนติดตั้งกับผนัง

Running track set for ceiling installation

End cap clipping on,

ฝาปิดปลายรางแบบกด 1 คู่

เพดาน

1 pair

ส่ำหรับ 2 ด้าน

Wall mounting bracket

for floor guide including

อุปกรณ์ยึดผนังสำหรับกัน

แกว่งล่างพร้อมสกรูติดตั้ง

mounting screw

รางบนสำหรับติดตั้งกับฝ้า

mounting

Material

Aluminium

อะลูมิเนียม

Aluminium

อะลูมิเนียม

Aluminium

อะลูมิเนียม

Aluminium

อะลูมิเนียม

Plastic

Plastic

พลาสติก

พลาสติก

วัสดุ

อุปกรณ์บานเลื่อนและบานเฟื้ยม อุ่ปกรณ์บานเลื่อนกระจก

For weight kg

สำหรับน้ำหนัก กก.

Finish

Silver coloured

anodized

สีเงินอโนไดซ์

Stainless steel

Silver coloured

anodized

สีเงินอโนไดซ์

Stainless steel

coloured anodized

สีสแตนเลส อโนไดซ์

Aluminium coloured

80

120

สีอะลูมิเนียม

coloured

Stainless steel

สีสแตนเลสสตีล

Silver coloured

anodized

coloured สีสแตนเลสสตีล

สีเงินอโนไดซ์

Stainless steel

coloured anodized

สีสแตนเลส อโนไดซ์

สี



Length mm

2,000

3,000

4,000

6,000

2,000

3,000

4,000

6,000

2,000

3,000

4,000

6,000

2,000

3,000

4,000

6,000

2,000

3,000

4,000 6,000

ความยาว มม.

Cat. No.

รหัสสินค้า

940.67.820

940.67.830

940.67.840

940.67.860

940.67.821

940.67.831

940.67.841

940.67.861

940.67.920

940.67.930

940.67.940

940.67.960

940.67.921

940.67.931

940.67.941

940.67.961

940.67.060

940.67.061

940.67.720

940.67.730 940.67.740

940.67.760

981.52.311

941.30.080

941.30.081

941.30.082

940.67.080

940.67.081

Plastic Brush seal ซีล พลาสติก Floor guide Stainless steel Matt อุปกรณ์กันแกว่ง สแตนเลสสตีล สีด้าน Aluminium/ Soft and self closing for 40 both side Plastic อุปกรณ์การปิดแบบนุ่มนวล อะลูมิเนียม/

พลาสติก

Plastic อะลูมิเนียม/

พลาสติก

Plastic อะลูมิเนียม/ พลาสติก

Aluminium/

Aluminium

อะลูมิเนียม

Aluminium/

Wall compensation unit profile

รางเสริมสำหรับระยะห่างผนัง

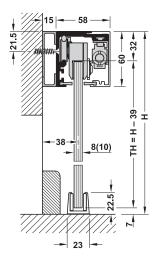


Feature

• Installation: Wall mounting

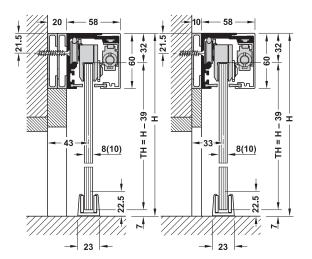
คุณสมบัติ

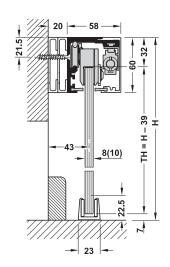
•่ การติดตั้ง: ติดตั้งบนผนัง





H = ความสูงรวม TH = ความสูงบานประตู





Note

 2×10 mm compensation units must be used for 20 mm wall distance. End cap can be adapted to the respective wall distance.

หมายเหตุ

ระยะห่างระหว่างบานและผนังขนาด 20 มม. ให้ใช้รางเสริม ขนาด 10 มม. 2 เส้น ฝาครอบปลายรางสำหรับรางเสริม สามารถปรับแต่ง ได้ตามขนาดของราง

Profile set ขุดอุปกรณ์	Distance mm ระยะห่างผนัง มม.	Length mm ความยาว มม.	Finish a	Cat.No. รหัสสินค้า
Wall compensation unit profile, for glue fixing, not drilled, consists of 60 x 15 mm (H x T) profile	15	2,000	Silver coloured anodized สีเงินอโนไดซ์	940.67.632
รางเสริมแบบไม่มีรูนำร่อง ติดตั้งด้วยกาว 60 x 15 มม. (สูง x หนา)			Stainless steel coloured anodized สีสแตนเลส อโนไดซ์	940.67.642
Wall compensation unit profile, for glue fixing, not drilled, consists of 60 x 10 mm (H x T) profile	10		Silver coloured anodized สีเงินอโนไดซ์	940.67.652
รางเสริมแบบไม่เจาะ ติดตั้งด้วยกาว ประกอบด้วย 60 x 10 มม. (สูง x หนา)			Stainless steel coloured anodized สีสแตนเลส อโนไดซ์	940.67.662
End caps, 1 pair, 78 x 60 (W x H), for compensating 10, 15 and 20 mm distance, for	-	_	Silver coloured anodized สีเงินอในไดซ์	940.67.062
clip fixing ฝาครอบปลายรางสำหรับรางเสริมระยะ 10, 15 และ 20 มม.			Stainless steel coloured anodized สีสแตนเลส อโนไดซ์	940.67.063

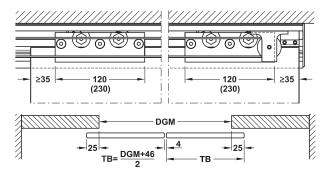


Additional set Classic F Synchro SLIDO

ชุดอุปกรณ์เสริม Classic F Synchro SLIDO







DGM = end-to-end length
TB = door width

DGM = ระยะช่องเปิด TB = ความกว้างประตู

Feature

• For symmetrical opening of 2 door leaves

Technical data

- Max. door weight per leaf: 80 kg
- Door width: 500-1,050 mm

คุณสมบัติ

• สำหรับประตูเปิดบานพร้อมกัน 2 บาน

ข้อมูลทางเทคนิค

- สามารถรับน้ำหนักบานประตูสูงสุด: 80 กก.
- ความกว้างของประตู: 500-1,050 มม.

Additional set ชุดอุปกรณ์เสริม	Cat.No. รหัสสินค้า
For 2-leaf sliding door	940.67.013
สำหรับบานประตู 2 บาน	

Packing: 1 set ขนาดบรรจุ: 1 ชุด

Order reference

Order 2 basic sets for Synchro version.

Not suitable in combination with soft and self closing mechanism.

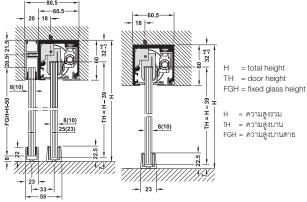
ข้อแนะนำการสั่งซื้อ

กรุณาสั่งซื้อชุดอุปกรณ์บานเลื่อน 2 ชุด สำหรับอุปกรณ์ซึงค์โคร ไม่เหมาะสำหรับใช้ร่วมกับอุปกรณ์เปิด-ปิดแบบนุ่มนวล

Integrated ceiling installation

รางเสริมสำหรับติดตั้งฝ้า เพดาน





Feature

- · Ceiling installation
- Height adjustment facility: +4/-3 mm

Technical data

• For glass thickness: Tempered safety glass 8 or 10 mm, laminated glass 8-8.7 mm or 10-10.7 mm

คุณสมบัติ

- •่ สำหรับติดตั้ง ฝ้า เพดาน
- สามารถปรับความสูงต่ำบานได้: +4/-3 มม.

ข้อมูลทางเทคนิค

• ส้ำหรับกระจกเทมเปอร์ 8 หรือ 10 มม. สำหรับกระจกลามิเนต 8-8.7 หรือ 10-10.7 มม.

Set ชุดอุปกรณ์	Max. weight of application kg รองรับน้ำหนักได้สูงสุด กก.	Finish สี	Cat. No. รหัสสินค้า
Consists of running gear, stopper and floor guide ประกอบด้วย ลูกล้อ ตัวหยุดบาน และกัน	120	Stainless steel coloured anodized สีสแตนเลส อโนไดซ์	941.30.008
แกว่ง		Silver coloured anodized สีเงินอโนไดซ์	941.30.009

= ความสูงรวม

Set consisting of ประกอบด้วย		
Without soft and self closing mechanism ไม่มีระบบการปิดแบบนุ่มนวล		
	Running gear for 50 kg ลูกล้อ สำหรับ 50 กก.	2 pc. 2 ขึ้น
	Running gear for 120 kg ลูกล้อ สำหรับ 120 กก.	2 pc. 2 ขึ้น
	Stopper and floor guide ตัวหยุดบาน และกันแกว่งบาน	1 set 1 ชุด

Soft closing device อุปกรณ์ปิดแบบนุ่มนวล		Material วัสดุ	For weight kg สำหรับน้ำหนัก กก.	Cat. No. รหัสสินค้า
2x	Soft and self closing for both side	Aluminium/Plastic อะลูมิเนียม/พลาสติก	40	941.30.080
2x (100)	อุปกรณ์การปิดแบบนุ่มนวล สำหรับ 2 ด้าน	50 a a a a a a a a a a a a a a a a a a a	80	941.30.081
2x	51171011 2 71110	Aluminium/Plastic อะลูมิเนียม/พลาสติก	120	941.30.082

แกนต่อสำหรับรางบน

อุปกรณ์บานเลื่อนและบานเพี้ยม อุปกรณ์บานเลื่อนกระจก



Tracks and a รางบนและอุป		Material Finish วัสดุ สี		Length mm ความยาว มม.	Cat. No. รหัสสินค้า
1	Running track set,	Aluminium	Silver coloured anodized	2,000	941.30.920
	consists of running track and panel รางบน ประกอบด้วย รางบน และฝาปิดใต้ราง	อะลูมิเนียม	สีเงินอโนไดซ์	3,000	941.30.930
	รางบน บระกอบดวย รางบน และผาบดเตราง		Stainless steel coloured anodized	2,000	941.30.921
•			สีสแตนเลส อโนไดซ์	3,000	941.30.931
	Fixed element/fixed glass fixing profile,	Aluminium	Silver coloured anodized	2,000	940.67.120
	for running track set, with screws, for integrated ceiling installation	อะลูมิเนียม	สีเงินอโนไดซ์	3,000	940.67.130
	รางสำหรับหนีบกระจกบานตายสำหรับติดตั้งกับ		Stainless steel coloured anodized	2,000	940.67.121
4	รางบนเพื่อเข้ากับฝ้า เพดาน		anodized สีสแตนเลส อโนไดซ์	3,000	940.67.131
	Fixed element/fixed glass fixing profile,	Aluminium	Silver coloured anodized	2,000	940.67.220
	for floor and wall connection, height adjustable, pre-drilled and counter-		3,000	940.67.230	
	sunk รางล่างสำหรับหนีบกระจกบานตายพร้อมรูนำร่อง		Stainless steel coloured anodized สีสแตนเลส อโนไดซ์	2,000	940.67.221
	า เกย เกย เกราาเหลาเราราบ เหม เฉพาะที่ให้ เรอก			3,000	940.67.231
	Sealing profile, for glass thickness 8 – 8.7 mm	Rubber	Black สีดำ	5,000	940.67.074
	ชีล สำหรับกระจกหนา 8 - 8.7 มม.	ยาง		10,000	940.67.075
	Sealing profile, for glass thickness 10 – 10.7 mm Rubber Black		5,000	940.67.076	
	ชีล สำหรับกระจกหนา 10 -10.7 มม.	ยาง	สีดำ	10,000	940.67.077
	Cover profile,	Aluminium	Silver coloured anodized สีเงินอโนไดซ์	2,000	940.67.320
	for unused aperture in fixed component ฝาครอบใต้รางหนีบกระจกบานตาย	อะลูมิเนียม		3,000	940.67.330
	M MAI THE SELLEN PARTIES ALL TITLE IS		Stainless steel coloured anodized	2,000	940.67.321
			สีสแตนเลส อโนไดซ์	3,000	940.67.331
	Cover profile,	Aluminium	Silver coloured anodized	1,000	940.67.410
	for unused aperture for running distance, with retaining spring	อะลูมิเนียม	สีเงินอโนไดซ์	2,000	940.67.420
	ฝาครอบสำหรับรางบนพร้อมสปริง		Stainless steel coloured anodized	1,000	940.67.411
• 0			สีสแตนเลส อโนไดซ์	2,000	940.67.421
	End cap, for fixed glass fixing profile (for floor connection), 1 piece	Plastic พลาสติก	Silver coloured สีเงิน	-	940.67.064
0	ฝาปิดปลายรางล่างสำหรับรางหนีบกระจกบาน ตาย		Stainless steel coloured anodized สีสแตนเลส อโนไดซ์	-	940.67.065
	Extension set for connecting running tracks	_	_		941.30.090