

# OG Home Improvement อุปกรณ์สำหรับปรับปรุงบ้าน

HÄFELE



อุปกรณ์สำหรับปรับปรุงบ้าน **สารบัญ** 



## Wardrobe Fittings

อุปกรณ์สำหรับจัดเก็บเสื้อผ้า



Dresscode Equipment sets ขุดอุปกรณ์ Dresscode ครบชุด 6.11
Dresscode Pull-out frame เฟรมแบบดิ่ง Dresscode
Accessories for Dresscode Pull-out frame อุปกรณ์เสริมสำหรับเฟรมแบบดึง Dresscode
Dresscode Pull-out trouser rack/Multi-functional pull-out ราวแขวนกางเกงแบบดึง/ราวแขวนอเนกประสงค์แบบดึง
Dresscode Hanging pocket organizer/Wardrobe lift อุปกรณ์ช่องจัดเก็บของแบบแขวน/ราวแขวนเสื้อแบบโยก 6.22, 6.23
Dresscode Wardrobe rail and rail support ราวแขวนเสื้อและตัวรับราว
Dresscode Aluminium frame system ชุดเฟรมอะลูมิเนียม Dresscode
Wardrobe fittings - Venus Series อุปกรณ์สำหรับจัดเก็บเสื้อผ้า วีนัสซีรีย์
Wardrobe fittings - Tray/Holder/Basket อุปกรณ์สำหรับจัดเก็บเสื้อผ้า - ถาดเก็บ/ราวแขวน/ตะกร้า 6.35-6.37
Wardrobe fittings - Rack/Drawer/Mirror อุปกรณ์สำหรับจัดเก็บเสื้อผ้า - ขั้นวาง/ลิ้นชั/กระจก
Wardrobe lift/Electric wardrobe lift ราวแขวนเสื้อผ้าแบบโยก/ราวแขวนแบบโยกด้วยไฟฟ้า
OVA Wardrobe rail and rail support ราวแขวนเสื้อและตัวรับราว OVA
Extending wardrobe rail ราวแขวนเสื้อผ้าแบบเลื่อนได้
Tie and belt rack/Trowser rack ราวแขวนเนคไทและเข็มขัด/ราวแขวนกางเกง
Jewellery insert ถาดเก็บเครื่องประดับ
Drawer safe ตู้เซฟแบบลิ้นชัก 6.60
Drawer safe ตู้เซฟแบบลิ้นขัก

อุปกรณ์สำหรับปรับปรุงบ้าน สารบัญ



## **Bedroom Fittings**

อุปกรณ์ภายในห้องนอน



Bettlift Foldaway bed fitting อุปกรณ์เดียงพับ Bettliff 6.67
Teleletto II/Teleletto Foldaway sofa bed fitting เดียงนอนโซฟาแบบพับ Teleletto II/Teleletto
Duoletto Foldaway bed fitting เดียงนอนพับ Duoletto
Tavoletto Bed/desk combi fitting ชุดอุปกรณ์ปรับเปลี่ยนเตียง/โต๊ะทำงาน Tavoletto
Built-in foldaway bed with slatted frame เดียงพับ แบบฝังพร้อมโครงรองที่นอน
Slatted frame/Bed lift โครงรองที่นอน/เดียงยก 6.81, 6.83
Bed connector/Bed fitting อุปกรณ์ประกอบเดียง/อุปกรณ์ประกอบเดียง

## Ladders

อุปกรณ์ภายในห้องนอน



Hook-in ladder/Sliding ladder บันไดตู้หนังสือแบบแขวน/บันไดตู้หนังสือแบบเลื่อน
Hook-in tube TopCo
ราวบน TopCo

## **TV and Hi-Fi Fittings**

อุปกรณ์สำหรับโทรทัศน์และเครื่องเสียง



Electric lift system ระบบยกทีวีไฟฟ้า 6.91, 6.	95
Electronic TV lift ลิฟท์ยกทีวีระบบไฟฟ้า	.94
Push TV Lift Manual lift system ระบบยกทีวี Push TV Lift	.96
Wall mounted TV support brackets แป้นยึดทีวีสำหรับทีวีจอแบน	.98

## Revolving/Lift Systems แป้นหมุน/อุปกรณ์ระบบลิฟต์

T	$\bigcirc$	Electric lift system อุปกรณ์ยกไฟฟ้า	6.101
1		Turntable, rotating through 360° แป้นหมุน แบบหมุน 360°	6.105
		9 9	

New products and systems: www.hafele.com/www.hafelethailand.com ผลิตภัณฑ์และนวัตกรรมใหม่: www.hafele.com/www.hafelethailand.com

FF 6.3

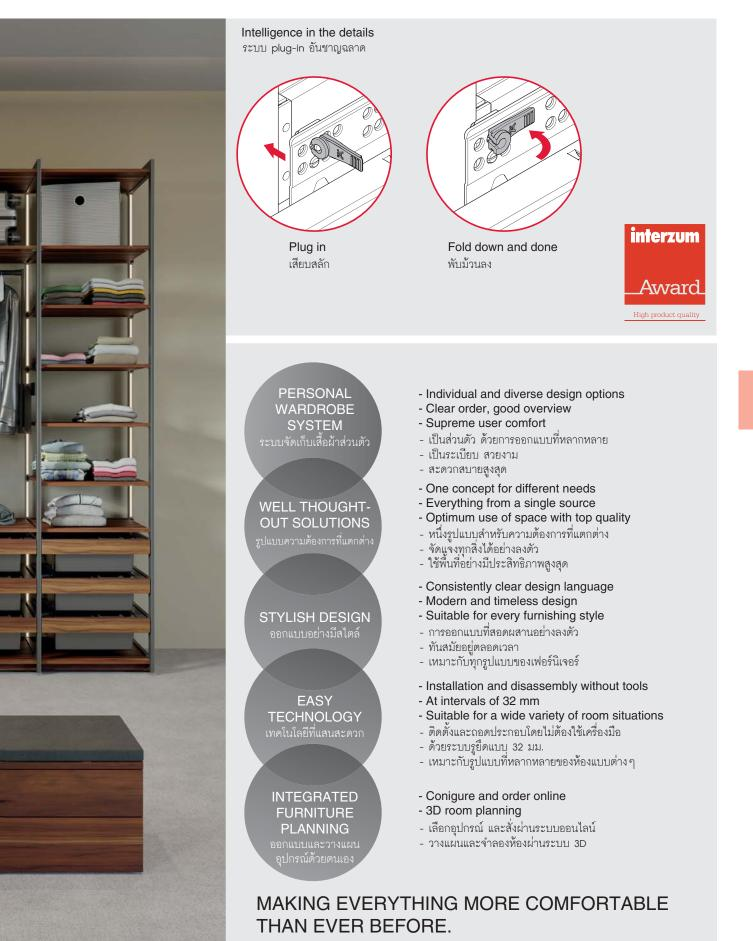






FF 6.4





New products and systems: www.hafele.com/www.hafelethailand.com



## Easy planning

#### ง่ายดายในการเลือกและจัดสรรอุปกรณ์

All components of the Dresscode range can be installed in an existing wardrobe or an aluminium frame system assembly by yourself. These results in an attractive variety of options for the style as well as organisation.

ทุกส่วนประกอบของระบบอุปกรณ์จัดเก็บเสื้อผ้า Häfele dresscode สามารถ ติดตั้งได้กับขุดตู้เสื้อผ้าเดิม หรือระบบโครงตู้แบบอะลูมิเนียมเฟรมได้ด้วยตัว คุณเอง และนี่เองเป็นสิ่งที่น่าสนใจสำหรับรูปแบบที่หลากหลาย เพื่อการจัดเก็บ ที่เป็นระเบียบเรียบร้อย




## Easy for you.

Make it easy and take advantage of the complete package solutions. คุณสามารถเลือกความสะดวกได้อย่างง่ายดาย ด้วยการเลือกชุดโซลูชั่น อุปกรณ์ครบชุดของเฮเฟเล่







# Clear organisation and order for your wardrobe จัดเก็บเสื้อผ้าของคุณอย่างเป็นระเบียบ

- Ideal personalisation for a wardrobe
- Countless combination options
- Application with hinged doors or sliding doors
- Optimised use of space thanks to flexible wardrobe fittings and accessories
- เป็นตู้เสื้อผ้าเพื่อเติมเต็มจินตนาการของคุณ
- ผสมผู้สานรูปแบบได้อย่างไม่จำกัด
- สามารถใช้งานได้กับตู้บานเปิดหรือบานเลื่อน
- ใช้พื้นที่ได้อย่างมีประสิทธิภาพสูงสุดด้วยอุปกรณ์ที่ชาญฉลาด



## Clever solutions in a modern look โซลูชั่นอันชาญฉลาด ด้วยรูปลักษณ์ที่ทันสมัย

- Individually furnished system, tailored to your own needs
- Ideal for walk-in wardrobes in combination with Aluflex sliding door fittings
- Suitable for any interior design style due to its simple design
- Can be adapted to a wide variety of room situations
- เป็นระบบเฟอร์นิเจอร์ส่วนตัว ออกแบบและสร้างได้ด้วยตัวคุณเอง
- ระบบตู้เสื้อผ้าในจินตนาการใช้ร่วมกับชุดบานเลื่อน Aluflex
- เหมาะกับการตกแต่งภายในทุกรูปแบบ ด้วยการออกแบบที่เรียบง่าย
- สามารถประยุกต์ใช้ได้อย่างกว้างขวางกับห้องหลากหลายรูปแบบ



# CLEVERLY MADE.

All elements in the wardrobe are in a uniform design. ทุกองค์ประกอบในตู้เสื้อผ้ามีดีไซน์ที่ลงตัวสอดคล้องกัน

## The wardrobe rail. ราวแขวนเสื้อ

The wardrobe rail is an intelligent rail system integrating a rubber strip for noise reduction, illumination for indirect light, and sliding hooks for handbags as well as further accessories.

ราวแขวนเสื้อด้วยระบบรางอัจฉริยะ มีแถบยางสำหรับลดเสียง รบกวน พร้อมระบบไฟส่องสว่างเมื่อใช้งาน และขอเกี่ยวแบบ เลื่อนได้สำหรับแขวนกระเป๋าถือหรืออุปกรณ์อื่นๆ



## The pull-out trouser rail. ราวแขวนกางเกงแบบดึง

Practical, space-saving and convincing design. It's virtually indispensable in any wardrobe. ใข้งานได้อย่างดี ประหยัดพื้นที่ ด้วยการออกแบบที่ลงตัว เป็นสิ่งที่ต้องมีในตู้เสื้อผ้า



## The multi-functional pull-out. ราวแขวนเอนกประสงค์แบบดึง

Belts, jewellery and much more can be stored easily and well organised in one compact wall unit.

เข็มขัด, เครื่องประดับ, และอื่นๆ อีกมากมายสามารถจัดเก็บได้อย่างง่ายดาย และเป็นระเบียบ

Small pieces, jewellery and various kinds of useful things can be stored in the convenient fabric pockets to be found again

ของขึ้นเล็ก ๆ เครื่องประดับและสิ่งของอื่น ๆที่มีประโยชน์สามารถเก็บไว้ในกระเป๋าผ้าที่แสน สะดวกและหาง่ายในการใช้งานอีกครั้ง



## The wardrobe lift. ราวแขวนเสื้อแบบโยก

Elegant and convenient - take the advantage of the entire room height with individual wardrobe dimensions, without any restrictions. More space is always pleasant to have.

หรูหราสะดวกสบาย ใช้ประโยชน์ได้ทั้งหมดของขนาดความ สูงตู้เสื้อผ้าส่วนบุคคล โดยไม่มีข้อจำกัด ได้พื้นที่มากขึ้นเป็น สิ่งที่ดีเสมอ

## **The shelf.** ชั้นวาง

The shelf is made by the manufacturer. The shelf supports are from the Dresscode series, sturdy and always flexible to reposition.

ขั้นวาง โดยผู้ผลิตเดียวกันกับปุ่มรับขั้น Dresscode แข็งแรงและยึดหยุ่นในการปรับเปลี่ยนตำแหน่งขั้นวาง



## **The pull out frame.** เฟรมแบบดึง

The basic system for inserts and attachments incl. individual panels:

- Shallow and deep boxes
- Laundry bag
- Shoe rack
- Jewellery insert

ระบบพื้นฐาน สำหรับใส่หรือติดอุปกรณ์

- ถาดแบบก้นตื้นและก้นลึก
- ถูงซักผ้า
- ขั้นวางรองเท้า
- ถาดใส่เครื่องประดับ

6

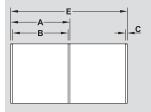
อุปกรณ์สำหรับปรับปรุงบ้าน ข้อแนะนำ



**Design options and calculation examples** ตัวอย่างการออกแบบและการคำนวณ

Frame construction or open cabinet design without doors Aluminium frame system and open cabinet design without doors

การสร้างเฟรม หรือออกแบบตู้แบบเปิดไม่มีหน้าบานปิด ระบบเฟรมอะลูมิเนียม และตู้แบบเปิดไม่มีหน้าบาน



A = C + B + CE = 2x A - 19

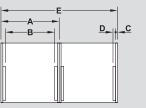
## Calculation example for linking two elements:

Cabinet width A = 758 mm Frame width B = 720 mm Aluminium frame thickness C = 19 mm A = 19 mm + 720 mm + 19 mm A = 758 mm E = 1,497 mm

ตัวอย่างการคำนวณสำหรับ 2 ช่องเชื่อมกัน
ความกว้างตู้ A = 758 มม.
ความกว้างเฟรม B = 720 มม.
ความหนาของอะลูมิเนียมเฟรม C = 19 มม.
A = 19 มม. + 720 มม. + 19 มม.
A = 758 มม.
E = 1.497 มม.

#### Calc

Wooden wardrobe with double centre panel ตู้เสื้อผ้าไม้แผงกลางแยกกัน



Single wardrobe construction

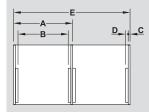
A = C + D + B + D + C E = 2x A Spacer bar required to compensate for door offset. แถบเสริมความหนาใช้สำหรับขดเขยระยะ offset ของประตู

#### Calculation example for linking two elements:

Cabinet width A = 800 mm Frame width B = 720 mm Side panel thickness C = 19 mm Spacer bar D = 21 mm A = 19 mm + 21 mm + 720 mm + 21 mm + 19 mm A = 800 mm E = 1,600 mm

ตัวอย่างการคำนวณสำหรับ 2 ช่องเชื่อมกัน ความกว้างตู้ A = 800 มม. ความกว้างเฟรม B = 720 มม. ความหนาของอะลูมิเนียมเฟรม C = 19 มม. แถบเสริมความหนา D = 21 มม. A = 19 มม. + 21 มม. + 720 มม. + 21 มม. + 19 มม. A = 800 มม. E = 1,600 มม.

Inline construction Wooden wardrobe with single centre panel ตู้เสื้อผ้าไม้แผงกลางร่วมกัน



A = C + D + B + D + C E= 2x A - 19 mm Spacer bar required to compensate for door offset. แถบเสริมความหนาใช้สำหรับชดเชยระยะ offset ของประตู Calculation example for linking two elements: Cabinet width A = 800 mm Frame width B = 720 mm Side panel thickness C = 19 mm Spacer bar D = 21 mm A = 19 mm + 21 mm + 720 mm + 21 mm + 19 mm A = 800 mm E = 1,581 mm

ความกว้างตู้ A = 800 มม. ความกว้างเฟรม B = 720 มม. ความหนาของอะลูมิเนียมเฟรม C = 19 มม. แถบเสริมความหนา D = 21 มม. A = 19 มม. + 21 มม. + 720 มม. + 21 มม. + 19 มม. A = 800 มม. E = 1,581 มม.

#### New products and systems: www.hafele.com/www.hafelethailand.com



## **Dresscode Equipment set 1**

ชุดอุปกรณ์ Dresscode ชุด 1





Supplied with	อุปกรณ์	
1 Wardrobe rail	ร่าวแขวนเสื้อ	1 บุด
1 Pair of rail end supports	ตัวรับราว	1 คู่
2 Pull-out frames	ชุดเฟรมแบบดึง	2 บุด
2 Pairs of spacer bars	แถบเสริม	2 คู่
1 Shallow box	ถาดแบบดื่น	1 ถาด
5 Shelf support sets	อุปกรณ์ปุ่มรับชั้น	5 บุด

For cabinet width mm Umber grey Traffic white สำหรับตู้กว้าง มม. สีเทา Umber สีขาว Traffic For side panel thickness 16 mm แผงข้างหนา 16 มม. 500 806.37.502 806.37.702 600 806.37.503 806.37.703 800 806.37.504 806.37.704 900 806.37.505 806.37.705 1,000 806.37.506 806.37.706

For side panel thickness 19 mm

แผงข้างหนา 19 มม.		
500	806.37.512	806.37.712
600	806.37.513	806.37.713
800	806.37.514	806.37.714
900	806.37.515	806.37.715
1,000	806.37.516	806.37.716

Packing: 1 set ขนาดบรรจุ: 1 ชุด

#### Order reference

Please manufacture a wooden cabinet by yourself or order the suitable aluminium frame set separately.

ผลิตภัณฑ์และนวัตกรรมใหม่: www.hafele.com/www.hafelethailand.com

#### ข้อแนะนำในการสั่งซื้อสินค้า

ต้องสั่งทำชุดตู้เองหรือสั่งชุดอะลูมิเนียมเฟรมที่เหมาะสมแยกต่างหาก

## Aluminium frame for Equipment set 1

ชุดเฟรมอะลูมิเนียม สำหรับชุดอุปกรณ์ ชุด 1



Supplied with	อุปกรณ์	
2 Aluminium frame sets	อะลูมิเนียมเฟรม	2 ชุด 6 ชิ้น
6 Struts	อุปกรณ์แขนค่ำ	
3 Shelf connectors	อุปกรณ์ปุ่มรับชั้น	3 บุค
System height mm	Umber grey	Traffic white
ความสูง มม.	สีเทา Umber	สีขาว Traffic
2,325	806.33.511	806.33.711
Packing: 1 set		

acking: 1 se ขนาดบรรจุ: 1 ชุด

#### **Order reference**

Wooden elements are not supplied, please manufacture by yourself. Steel shelves and hook-in shelves can be ordered separately.

#### ข้อแนะนำในการสั่งซื้อสินค้า

ส่วนประกอบที่เป็นไม้ไม่มีในชุด กรุณาสั่งทำด้วยตนเอง ขั้นวางเหล็กและตัวรับขั้นสั่งชื้อแยกต่างหาก

6



## **Dresscode Equipment set 2**

ชุดอุปกรณ์ Dresscode ชุด 2



# Aluminium frame for Equipment set 2

ชุดเฟรม อะลูมิเนียม สำหรับ ชุดอุปกรณ์ ชุด 2





อุปกรณ์		
ร่าวแขวนเสื้อ	1	ปุด
ตัวรับราว	1	คู่
ขอเกี่ยว	3	ขึ้น
ชุดแขวนอเนกประสงค์แบบดึง	1	ปุด
เฟรมแบบดึง	4	ปุด
แถบเสริม	4	Ŕ
ถาดกันลึก	1	ขิน
ขั้นวางรองเท้า	1	ขึ้น
ขุดอุปกรณ์รับชั้น	4	ปุด
	ราวแขวนเสื้อ ตัวรับราว ขอเกี่ยว ขุดแขวนอเนกประสงค์แบบดึง เฟรมแบบดึง แถบเสริม ถาดกันลึก ขั้นวางรองเท้า	ราวแขวนเสื้อ 1 ตัวรับราว 1 ขอเกี่ยว 3 ชุดแขวนอเนกประสงค์แบบดึง 1 เฟรมแบบดึง 4 แถบเสริม 4 ถาดกันลึก 1 ชันวางรองเท้า 1

For cabinet width mm สำหรับตู้กว้าง มม.	Umber grey สีเทา Umber	Traffic white สีขาว Traffic
For side panel thickness 16 mm	1	1
แผงข้างหนา 16 มม.		
500	806.37.522	806.37.722
600	806.37.523	806.37.723
800	806.37.524	806.37.724
900	806.37.525	806.37.725
1,000	806.37.526	806.37.726
For side panel thickness 19 mm		
แผงข้างหนา 19 มม.		
500	806.37.532	806.37.732
600	806.37.533	806.37.733
800	806.37.534	806.37.734
900	806.37.535	806.37.735
1,000	806.37.536	806.37.736
Packing: 1 set		

#### ขนาดบรรจุ: 1 ชุด

#### Order reference

Please manufacture a wooden cabinet by yourself or order the suitable aluminium frame set separately.

#### ข้อแนะนำในการสั่งซื้อสินค้า ต้องสั่งทำขุดตู้เองหรือสั่งขุดอะลูมิเนียมเฟรมที่เหมาะสมแยกต่างหาก

6

#### Supplied with 2 AI 11 5

## อุปกรณ์

2 Aluminium frame sets	อะลูมิเนียมเฟรม	2 บุด
11 Struts	อุปกรณ์แขนค้ำ	11 ขึ้น
3 Shelf connectors	อุปกรณ์ตัวรับชั้น	3 ขึ้น
System height mm	Umber grey	Traffic white

System height mm	Umber grey	Traffic white
ความสูง มม.	สีเทา Umber	สีขาว Traffic
2,325	806.33.521	806.33.721
acking: 1 set		

ขนาดบรรจุ: 1 ชุด

Pa

#### Order reference

Wooden elements not supplied, please manufacture yourself. Steel shelves and hook-in shelves can be ordered separately.

#### ข้อแนะนำในการสั่งซื้อสินค้า

ส่วนประกอบที่เป็นไม้ไม่มีในชุด กรุณาสั่งทำด้วยตนเอง ขั้นวางเหล็กและตัวรับขั้นสั่งซื้อแยกต่างหาก



## **Dresscode Equipment set 3**

ชุดอุปกรณ์ Dresscode ชุด 3



# Supplied with

	<b>ή</b> Ψ		
1 Wardrobe rail	ราวแขวนเสื้อ	1	ปุด
1 Pair of rail end supports	ตัวรับราว	1	คู่
5 Hooks	ขอเกียว	5	ขึ้น
1 Multi-functional pull out	ชุดแขวนอเนกประสงค์แบบดึง	1	บุด
1 Hanging pocket organizer	ชุดช่องเก็บของแบบแขวน	1	บุด
2 Pull out frames	เฟรมแบบดึง	2	ปุด
1 Trouser rack	ราวแขวนกางเกง	1	ปุด
3 Pairs of spacer bars	แถบเสริม	3	คู่
2 Designer panels	แผ่นปิดผิว	2	ขิ้น
1 Shoe rack	ชั้นวางรองเท้า	1	ปุด
4 Sets of shelf supports	ขุดอุปกรณ์รับชั้น	4	ปุด

อุปกรณ์

For cabinet width mm	Umber grey	Traffic white
สำหรับตู้กว้าง มม.	สีเทา Umber	สีขาว Traffic
For side panel thickness 16 mm		
แผงข้างหนา 16 มม.		
500	806.37.542	806.37.742
600	806.37.543	806.37.743
800	806.37.544	806.37.744
900	806.37.545	806.37.745
1,000	806.37.546	806.37.746
For side panel thickness 19 mm แผงข้างหนา 19 มม.		
500	806.37.552	806.37.752
600	806.37.553	806.37.753
800	806.37.554	806.37.754
900	806.37.555	806.37.755
1,000	806.37.556	806.37.756
Packing: 1 set		

#### ขนาดบรรจุ: 1 ชุด

#### Order reference

Please manufacture a wooden cabinet by yourself or order the suitable aluminium frame set separately.

ผลิตภัณฑ์และนวัตกรรมใหม่: www.hafele.com/www.hafelethailand.com

#### ข้อแนะนำในการสั่งซื้อสินค้า

ต้องสั่งทำชุดตู้เองหรือสั่งชุดอะลูมิเนียมเฟรมที่เหมาะสมแยกต่างหาก

#### Aluminium frame for Equipment set 3 ชุดเฟรมอะลูมิเนียม สำหรับ ชุดอุปกรณ์ ชุด 3



#### Supplied with

Supplied with	9 11 1 1 8 10	
	อ่ะลูมิเนียมเฟรม	2 บุด
9 Struts	อุปกรณ์แขนค่ำ	9 ขึ้น 
3 Shelf connectors	อุปกรณ์ตัวรับขั้น	3 ขึ้น
System height mm	Umber grey	Traffic white
ความสง มม.	สีเทา Umber	สีขาว Traffic

จาโกรกเ์

System neight mm	Umber grey	Iramic white
ความสูง มม.	สีเทา Umber	สีขาว Traffic
2,325	806.33.531	806.33.731
acking: 1 cot		

Pa ขนาดบรรจุ: 1 ชุด

#### Order reference

Wooden elements not supplied, please manufacture yourself. Steel shelves and hook-in shelves can be ordered separately.

#### ข้อแนะนำในการสั่งซื้อสินค้า

้สู่วนประกอบที่เป็นไม้ไม่มีในชุด กรุณาสั่งทำด้วยตนเอง ขั้นวางเหล็กและตัวรับขั้นสั่งซื้อแยกต่างหาก

#### Additional light set

ขุดอุปกรณ์ไฟ

#### Supplied with

3 Loox5 LED 2062 strip lights, 5 m length, 1 Driver with main lead, 4 Leads 2 m each for LED strip light, 1 Dimmer with 2 m lead,

1 Housing for dimmer, 1 6-way distributor with switching function

#### อปกรณ์

ไฟเส้น Loox5 LED 2062 ยาว 5 ม. 3 ขึ้น, หม้อแปลงพร้อมสาย 1 ชุด สายไฟ 2 ม. สำหรับ LED สตริปซ์ 4 ชุด, สวิตซ์หรี่ไฟพร้อมสายยาว 2 ม. 1 ขึ้น, เฮ้าซึ่งสำหรับสวิตซ์หรึ่ไฟ 1 ขึ้น, อุปกรณ์ขยายช่องเสียบ 6 ช่อง พร้อมฟังก์ชันสวิตซ์ 1 ชิ้น

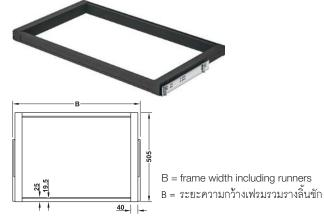
Light colour สีไฟ	Wattage W วัตต์	Voltage V โวลต์	Cat. No. รหัสสินค้า
Warm white 3000 K แสงสีเหลือง 3000 k	4.8	12	833.74.386
Packing: 1 set ขนาดบรรจุ: 1 ชุด			



## **Dresscode Pull-out frame**

## เฟรมแบบดึง Dresscode

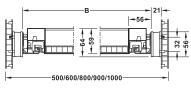




Installation dimensions


ระยะการติดตั้ง

6



#### Drilling pattern

ตำแหน่งระยะเจาะรู



#### Drop-in bottom dimensions for self-manufacture ขนาดขั้นวางสำหรับการสั่งทำ

Depth mm ความกว้าง มม.	For cabinet width mm สำหรับตู้กว้าง มม.		om width nel thickness mm แผงข้างหนา มม. 19
466	500	311	305
	600	411	405
	800	611	605
	900	711	705
	1,000	811	805

#### Order reference

Cabinet width =  $2 \times \text{side panel thickness} + \text{frame width B} + \text{spacer}$ bars (42 mm). Spacer bars are mandatory in order to compensate for the door offset in the cabinet. Please order separately.

## ข้อแนะนำในการสั่งซื้อสินค้า

ความกว้างตู้ = 2xความหนาแผงข้าง + ความกว้างเฟรม B + ความหนาแผ่น เสริมแผ่นเสริมจำเป็นจะต้องใช้ในการขดเขยค่า Offset ในตู้ ต้องสั่งชื้อแยกต่างหาก



- Can be freely positioned at intervals of 32 mm
- Easy installation and disassembly without tools
- System can be adapted to customer requirements at any time
- Individual configuration with hook-in elements
- ปรับตำแหน่งได้อย่างอิสระในช่วงระยะ 32 มม.
- ประกอบหรือถอดอย่างง่ายดายโดยปราศจากเครื่องมือ
- ระบบ สามารถปรับเปลี่ยนได้ตามความต้องการของลูกค้า
- จัดรูปแแบบความต้องการด้วย ระบบองค์ประกอบตะขอ
- Area of application: For individual configuration with hook-in elements as shoe rack, laundry bag, jewellery insert or drop-in bottom, cladding on the front with a designer or wooden panel (optional)
- Type of pull-out: Full extension with self and soft closing mechanism
- Material: Steel/aluminium frame, plastic joint set
- Finish: Frame powder coated
- Version: Cross profile can be cut to required size
- Min. internal installation depth: 540 mm
- Max. installation height: 900 mm, Nom. length: 500 mm
- Load bearing capacity: Max. 15 kg
- Installation: Frame plug fitting, runners mounting in provided series drilled holes (wooden cabinet) or on strut (aluminium frame system) without tools
- ลักษณะการใช้งาน: เฟรมแบบดึงสำหรับรูปแบบการประกอบ ด้วยระบบขอ เกี่ยว เช่น ถาดใส่ของ, ถาดใส่เครื่องสำอาง, เครื่องประดับ หรือ กล่องใส่ ของทั่วไป
- ประเภท รางสองตอน พร้อมระบบปิดแบบนุ่มนวลและระบบปิดอัตโนมัติ
- วัสดุ: เฟรม: เหล็กและอะลูมิเนียม, ชุดเชื่อมต่อ: พลาสติก
- สี: เฟรม สีพ่นเคลือบ
- รูปแบบ: เฟรมแนวขวางสามารถตัดตามขนาดต้องการได้
- ระยะลึก: ตื้นสุด 540 มม.
- ความสูง: สูงสุด 900 มม., ความยาว: 500 มม.
- รับน้ำหนักสูงสุด: รับน้ำหนักสูงสุด 15 กก.
- การติดตั้ง: เฟรมติดตั้งแบบประกอบเข้าร่องเสียบ ราวติดตั้งกับตู้หรือแผง ค้ำอะลูมิเนียมที่มีรูเจาะไว้แล้ว

ดปกรณ์

#### Supplied with

2 End sections with joints	อุ่ปกรณ์เชื่อมปิดปลาย	2 ขึ้น
2 Cross profiles	โปรไฟล์แนวขวาง	2 ขึ้น
1 Pair of runners with conne	ctor รางพร้อมตัวต่อ	1 คู่

Width B mm ความกว้าง มม.	For cabinet width mm สำหรับตู้กว้าง มม.	Umber grey สีเทา Umber	Traffic white สีขาว Traffic
For side panel	thickness 16 mm		
แผงข้างหนา 16	มม.		
426	500	806.34.502	806.34.702
526	600	806.34.503	806.34.703
726	800	806.34.504	806.34.704
826	900	806.34.505	806.34.705
926	1,000	806.34.506	806.34.706
For side panel	thickness 19 mm		
แผงข้างหนา 19	มม.		
420	500	806.34.512	806.34.712
520	600	806.34.513	806.34.713
720	800	806.34.514	806.34.714
820	900	806.34.515	806.34.715
920	1,000	806.34.516	806.34.716

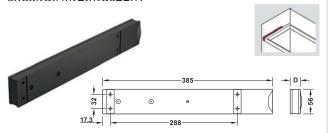
## New products and systems: www.hafele.com/www.hafelethailand.com

Packing: 1 pc.

ขนาดบรรจุ: 1 ขึ้น



#### Spacer bar for pull-out frame แผ่นเสริมสำหรับเฟรมแบบดึง



- Area of application: Compensating door offset on left and right hand side with hinged doors and one-sided with sliding doors
- Version: Reversible
- Material: Plastic
- Installation: Plug fitting without tools
- ลักษณะการใข้งาน: สำหรับการชดเชยค่าระยะ offset หน้าบานเปิดและใช้ หนึ่งข้างสำหรับบานเลื่อน
- รูปแบบ: กลับด้านได้
- วัสดุ: พลาสติก
- การติดตั้ง: แบบเสียบเข้าช่อง

#### Note

Actual depth of item (incl. connector) is 23 or 44 mm. By including the connector in the distance, the total width is reduced by 2 mm.

#### หมายเหต

ความลึกจ<sup>ั</sup>ริงของแผ่นเสริม(รวมตัวต่อ) คือ 23 หรือ 44 มม. ความกว้างรวมลดลง 2 มม.

#### Supplied with

1 Cover, 1 Spacer bar with connector อุปกรณ์ ้ฝ่าปิด 1 ชิ้น, แผ่นเสริมพร้อมตัวต่อ 1 ชิ้น

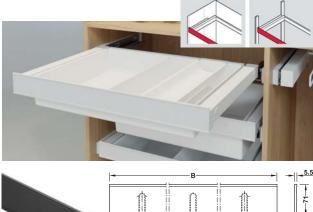
Dim D mm ระยะ D มม.	Umber grey สีเทา Umber	Traffic white สีขาว Traffic
21	805.22.595	805.22.795
42	805.22.596	805.22.796

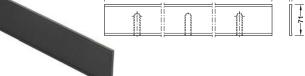
Packing: 1 set

ขนาดบรรจุ: 1 ชุด

Designer panel for pull out frame

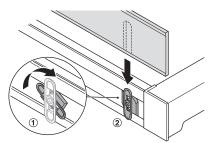
แผ่นหน้ากาก สำหรับเฟรมแบบดึง





Installation

การติดตั้ง



- Material: Aluminium
- · Finish: Powder coated
- Side panel thickness: 16 and 19 mm
- · Installation: Plug fitting into pull-out frame without tools
- วัสดุ: อะลูมิเนียม
- สี: สีพ่น
- สำหรับตู้แผงข้างหนา: 16, 19 มม.
- การติดตั้ง: วางเกี่ยวกับเฟรมแบบดึง แบบเสียบเข้าช่อง

#### Supplied with

1 Designer panel, 2 Clamp connectors (3 clamp connectors for cabinet width 800 mm)

#### อปกรณ์

แผ่นหน้ากาก 1 ชิ้น, ตัวหยึดแบบหนีบ 2 ชิ้น (ใช้ 3 ชิ้น สำหรับตู้กว้าง 800 มม.)

For cabinet width mm สำหรับตู้กว้าง มน	Umber grey สีเทา Umber	Traffic white สีขาว Traffic
500	806.35.572	806.35.772
600	806.35.573	806.35.773
800	806.35.574	806.35.774
900	806.35.575	806.35.775
1000	806.35.576	806.35.776
	mm สำหรับตู้กว้าง มม. 500 600 800 900	mm สีเทา Umber สำหรับตู้กว้าง มม. 500 806.35.572 600 806.35.573 800 806.35.574 900 806.35.575

Packing: 1 set ขนาดบรรจุ: 1 ชุด

## New products and systems: www.hafele.com/www.hafelethailand.com

<u>+</u>31+

Steel hook-in shelf

ชั้นวางเหล็กแบบเกี่ยว



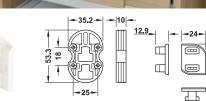
## Accessories for Dresscode Pull-out frame

อุปกรณ์เสริมสำหรับเฟรมแบบดึง Dresscode

Panel holder for customised wooden panel ดัวยึดหน้าบาน สำหรับหน้าบานไม้ แบบสั่งทำ

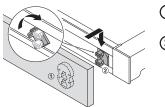






**Installation** การติดตั้ง

6

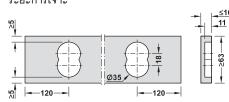


 Snap-in element ตัวรับ ตัวต่อ
 Clamp connector ตัวต่อแบบ Clamp

With large and heavy panels, the snap-in elements must be screwed or glued into the panel.

หากหน้าบานมีขนาดใหญ่และน้ำหนักมากจะต้องขันสกรูหรือติดกาวเพิ่ม

#### Drilling pattern ระยะการเจาะ



Panel width = internal cabinet width - 6 mm

ความกว้างแผ่นปิดผิว = ความกว้างในตู้ - 6 มม.

- Area of application: Connecting pull-out frame with self-manufactured wooden panels
- Installation: Plug fitting without tools
- ลักษณะการใช้งาน: สำหรับยึดหน้าบานเข้ากับเฟรม
- การติดตั้ง: ใส่ลงในช่องเสียบ

Material	Colour	Cat. No.
วัสดุ	สี	รหัสสินค้า
Plastic พลาสติก	White สีขาว	806.35.990

#### Order reference

Cabinet panel must be self-manufactured.

**ข้อแนะนำในการสั่งซื้อสินค้า** แผ่นหน้าบานสั่งทำเองแยกต่างหาก Converts the pull-out frame into a drawer

- เปลี่ยนเฟรมแบบดึง เป็นลิ้นชัก
- Area of application: Inserting into pull-out frame
- Material: Steel
- For side panel thickness: 19 mm
- ลักษณะการใช้งาน: วางเกี่ยวบนเฟรม
- วัสดุ: เหล็ก
- สำหรับตู้แผงข้างหนา: 19 มม.

Finish สี	Width B mm ความกว้าง มม.	Umber grey สีเทา Umber	Traffic white สีขาว Traffic
Powder	305	806.43.502	806.43.702
coated	405	806.43.503	806.43.703
สี่ฝุ่น	605	806.43.504	806.43.704
	705	806.43.505	806.43.705
	805	806.43.506	806.43.706

-17

Packing: 1 pc. ขนาดบรรจุ: 1 ขึ้น

## New products and systems: www.hafele.com/www.hafelethailand.com

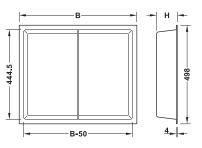


- 100 -

#### Hook-in elements for pull out frame อุปกรณ์ถาดหลุมแบบเกี่ยวสำหรับเฟรมแบบดึง







- Area of application: Hook-in element for pull-out frame
- Material: Plastic
- Depth 498 mm
- For side panel thickness 16 or 19 mm
- ลักษณะการใช้งาน: วางเกี่ยวกับเฟรมแบบดึง
- วัสดุ: พลาสติก
- ลึก: 498 มม.
- สำหรับตู้แผงข้างหนา: 16 หรือ 19 มม.

<b>Supplied with</b> 1 Tray, 1 Subdivider		<b>อุปกรณ์</b> ถาดกันลึก 1 ขึ้น, แผงกั้นกลาง 1 ขึ้น		
Height H mm ความสูง มม.	Width B mm ความกว้าง มม.	For cabinet width mm ตู้กว้าง มม.	Umber grey สีเทา Umber	Traffic white สีขาว Traffic
104	290	500	806.34.532	806.34.732
	390	600	806.34.533	806.34.733
	590	800	806.34.534	806.34.734
	690	900	806.34.535	806.34.735
	790	1000	806.34.536	806.34.736
168	290	500	806.34.542	806.34.742
	390	600	806.34.543	806.34.743
	590	800	806.34.544	806.34.744
	690	900	806.34.545	806.34.745
	790	1000	806.34.546	806.34.746
Packing: 1 set				

ขนาดบรรจุ: 1 ชุด

Accessories tray อุปกรณ์ถาด





- Area of application: For placing onto box
- Material: Plastic
- ลักษณะการใช้งาน: สำหรับวางบนถาด
- วัสดุ: พลาสติก

Colour สี	Cat. No. รหัสสินค้า
Umber grey สีเทา Umber	806.35.599
Traffic white สีขาว Traffic	806.35.799

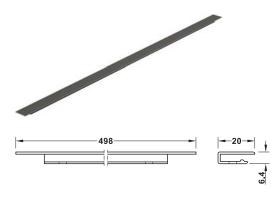
Packing: 1 pc. ขนาดบรรจุ: 1 ขึ้น



## Accessories for Dresscode Pull-out frame

อุปกรณ์เสริมสำหรับเฟรมแบบดึง Dresscode

**Designer cover profile** โปรไฟล์ปิดผิว



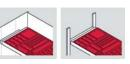


- · Area of application: Closing gap between box and pull-out frame
- · Installation: Clipping onto the side of the box
- Depth: 498 mm
- For side panel thickness: 16 or 19 mm
- ลักษณะการใช้งาน: สำหรับปิดทับช่องว่างระหว่างกล่องและเฟรม
- การติดตั้ง: คลิปหนีบบนปีกข้างถาด
- ความลึก: 498 มม.
- สำหรับแผงข้างหนา: 16 หรือ 19

Material วัสดุ	Colour สี	Cat. No. รหัสสินค้า
Aluminium powder coated	Umber grey สีเทา Umber	806.36.530
อะลูมิเนียมสีพ่น	Traffic white สีขาว Traffic	806.36.730

Packing: 1 pc ขนาดบรรจุ: 1 ขึ้น

6



- Area of application: Hook-in element for pull out frame
- · Finish: Flocked, anthracite grey
- For side panel thickness 16 or 19 mm
- ลักษณะการใช้งาน วางเกี่ยวบนเฟรม
- สี: เทา แอนทราไซต์
- สำหรับตู้แผงข้างหนา 16 หรือ 19 มม.

A hook-in shelf must be inserted into the pull out frame for stabilising the jewellery insert. Please manufacture yourself or order steel hookin shelf.

จะต้องมีชั้นรองแบบเกี่ยววางบนเฟรมแบบดึงก่อนใส่ถาดเครื่องสำอาง เพื่อ เพิ่มความมั่นคงและแข็งแรง ขั้นวางรองต้องสั่งผลิตเอง หรือสั่งซื้อขั้นวาง เหล็กแยกต่างหาก

Hook-in shelf depth mm ความลึก มม.	For cabinet width mm สำหรับตู้กว้าง	Hook-in shelf width with side panel thicknss mm ขั้นวางสำหรับแผงข้างหนา มม	
	มม.	16	19
466	600	411	405
	800	611	605
	1.000	811	805

For cabinet width mm ตู้กว้าง มม.	Tray width mm ถาดความกว้าง มม.	Cat. No. รหัสสินค้า
600	405	806.39.403
800	605	806.39.404
1,000	805	806.39.406
Packing: 1 pc		

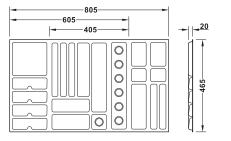
ขนาดบรรจุ: 1 ขึ้น

บริษัทฯ ขอสงวนการเปลื่ยนแปลงรายคะเอียดโดยมิได้มีการแจ้งค่วงทน้า (HTH อุปกรณ์เฟอร์นิเจอร์ 2566).

#### Jewellery insert ถาดใส่เครื่องประดับ







#### Note

The jewelry inserts can be cut individually if necessary. หมายเหตุ

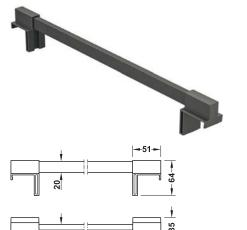
ถาดใส่เครื่องประดับสามารถตัดได้ หากต้องการตัดแยกเป็นส่วน



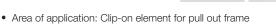
## Shoe rack

ชั้นวางรองเท้า





Depth mm ความกว้าง มม.	For cabinet width mm สำหรับตู้กว้าง	Drop-in bottom width with side panel thickness mm ขั้นวางสำหรับแผงข้างหนา มม.	
	มม.	16	19
466	500	311	305
	600	411	405
	800	611	605
	900	711	705
	1,000	811	805



- Material: Steel rail, plastic holder
- Finish: Rail powder coated
- Version: Rail can be shortened as required
- For side panel thickness: 16 and 19 mm
- Installation: Plug fitting without tools
- ลักษณะการใช้งาน: คลิปหนีบบนเฟรมแบบดึง
- วัสดุ: ราว:เหล็ก, ตัวยึดพลาสติก
- สี: ร่าวสีพ่นเคลือบ
- รูปแบบ: ราวกั้นสามารถตัดได้ตามความต้องการ
- สำหรับแผงข้างหนา: 16 หรือ 19 มม.
- การติดตั้ง: แบบเสียบเข้าช่อง

#### Supplied with

1 Rail, 2 Holders

#### อุปกรณ์

ราวกั้น 1 ชิ้น, ตัวยึด 2 ชิ้น

For cabinet width mm ตู้กว้าง มม.	Rail length mm ความยาวราว มม.	Umber grey สีเทา Umber	Traffic white สีขาว Traffic
500	372	806.35.562	806.35.762
600	472	806.35.563	806.35.763
800	672	806.35.564	806.35.764
900	772	806.35.565	806.35.765
1,000	872	806.35.566	806.35.766
1,000 Realized 1 act	872	806.35.566	806.35.766

Packing: 1 set ขนาดบรรจุ: 1 ชุด

#### Order reference

A hook-in shelf must be inserted into the pull out frame for complementing the shoe rack. Please manufacture yourself or order steel hook-in shelf.

### ข้อแนะนำในการสั่งซื้อสินค้า

ขั้นวางเหล็กแบบเกี่ยวจะต้องวางบนเฟรมแบบดึง ก่อนจะใส่ราวกั้นรองเท้า ต้องสั่งทำถาดรองเอง หรือสั่งซื้อขั้นเหล็ก Dresscode แยกต่างหาก

New products and systems: www.hafele.com/www.hafelethailand.com ผลิตภัณฑ์และนวัตกรรมใหม่: www.hafele.com/www.hafelethailand.com



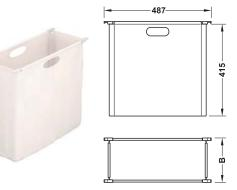
## Accessories for Dresscode Pull-out frame

อุปกรณ์เสริมสำหรับเฟรมแบบดึง Dresscode

Laundry bag

ถุงซักผ้า





Frame width/inter frame width mm เฟรมกว้าง/ความกว้ มม		For side panel thickness 16 or 19 mm แผงข้างหนา 16 หรือ 19 มม.	
426/310 420/304		1 x 300	
526/410 520/404		2 x 200	
726/610 720/604		2 x 300/3 x 200	
826/710 820/704		2 x 300/3 x 200	
926/810 920/804		2 x 300 + 1 x 200/4 x 200	

#### Note

Laundry bag is washable up to 60 °C. Please remove hooks and rails before washing.

#### หมายเหตุ

ถุงซักผ้าสามารถซักล้างที่อุณหภูมิสูงสุดที่ 60 องศา กรุณาถอดขอเกี่ยวและราวต่อออกก่อน นำไปซักล้าง

- Area of application: Hook-in element for pull out frame
- Material: Fabric laundry bag, plastic joints, steel rail
- Colour: White
- Installation: For plug fitting without tools
- ลักษณะการใช้งาน: เกี่ยวกับเฟรมแบบดึง
- วัสดุ: เหล็กถุงซักผ้าผ้า, ตัวต่อพลาสติก, ราวเหล็ก
- สี: ข่าว
- สะ ขาว
  การติดตั้ง: แบบเสียบเข้าช่อง

Supplied with	อุปกรณ์	97
1 Laundry bag	ถุ่งซักผ้า	า ขึ้น
4 Rails	ราว	4 ขึ้น
4 Corner joints	ตัวต่อมุม	4 ขึ้น

Width mm ความกว้าง มม.	Cat. No. รหัสสินค้า
200	806.35.780
300	806.35.781

Packing: 1 set

ขนาดบรรจุ: 1 ชุด

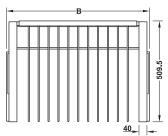


#### Pull-out trouser rack

ราวแขวนกางเกงแบบดึง

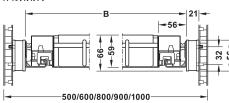






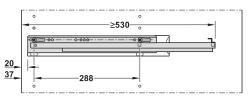
#### Installation dimensions

#### การติดตั้ง



#### Drilling pattern

ระยะการเจาะ



Cabinet width = 2 x side panel thickness + width B + spacer bars (42 mm). ความกว้างตู้ = 2 x ความหนาแผ่งข้าง + ความกว้าง B + ความหนาแผ่นเสริม (42 มม.)

Order reference

Spacer bars are mandatory in order to compensate for the door offset in the cabinet. Please order separately.

ข้อแนะนำในการสั่งซื้อสินค้า

แผ่นเสริมจำเป็นจะต้องใช้ในการชดเชยค่า offset ในตู้ กรุณาสั่งซื้อแยกต่างหาก

#### New products and systems: www.hafele.com/www.hafelethailand.com

ผลิตภัณฑ์และนวัตกรรมใหม่: www.hafele.com/www.hafelethalland.com



- · Convenient and full access to the trousers from the front
- Can be freely positioned at intervals of 32 mm
- Easy installation and disassembly without tools
- System can be adapted to customer requirements at any time
- สะดวกด้วยการเข้าถึงจากด้านหน้า เต็มพื้นที่ของราวแขวน
- ปรับตำแหน่งได้อย่างอิสระในช่วงระยะของระบบรูแบบ 32 มม.
- ติดตั้งหรือถอดประกอบง่าย โดยปราศจากเครื่องมือ
- ระบบสามารถปรับเปลี่ยนรูปแบบได้ตามความต้องการ
- Ä
- Type of pull out: Full extension with self and soft closing mechanism
- Material: Steel, aluminium and plastic
- Finish: Powder coated
- Min. internal installation depth: 520 mm
- Max. installation height: 900 mm
- Nom. length: 500 mm
- Load bearing capacity: 10 kg
- Installation: Runners mounting in provided series drilled holes
   (wooden cabinet) or on strut (aluminium frame system) without tools
- ลักษณะการใช้งาน รางสองตอนพร้อมระบบปิดแบบนุ่มนวล และระบบปิดอัตโนมัติ
- วัสดุ: เหล็ก, อะลูมิเนียม, พลาสติก
- สี: สีพ่น
- ระยะลึกต่ำสุด: 520 มม.
- ความสูงต่ำสุด: 900 มม.
- ความยาว: 500 มม.
- รับน้ำหนักสูงสุด: 10 กก.
- การติดตั้ง: ติดตั้งเข้ากับตู้หรือแผงค้ำเฟรมอะลูมิเนียมที่มีรูเจาะตามระยะไว้แล้ว

Supplied with	อุปกรณ์	Ŷ
1 Trouser rack	ราวแขวนกางเกง	า ขึ้น
1 Pair of runners with connector	รางพร้อมตัวต่อ	า คู่

For pairs of trousers สำหรับจำนวน กางเกง	Width B mm ความกว้าง มม.	For cabinet width mm สำหรับ ตู้กว้าง มม.	Umber grey สีเทา Umber	Traffic white สีขาว Traffic
For side panel แผงข้างหนา 16		mm		
5	426	500	805.60.302	805.60.702
7	526	600	805.60.303	805.60.703
11	726	800	805.60.304	805.60.704
13	826	900	805.60.305	805.60.705
15	926	1000	805.60.306	805.60.706
For side panel thickness 19 mm แผงข้างหนา 19 มม.				
5	420	500	805.60.312	805.60.712
7	520	600	805.60.313	805.60.713
11	720	800	805.60.314	805.60.714
13	820	900	805.60.315	805.60.715
15	920	1000	805.60.316	805.60.716

้ ขนาดบรรจุ: 1 ชุด

FF 6.21

6

อุปกรณ์สำหรับปรับปรุงบ้าน อุปกรณ์สำหรับจัดเก็บเสื้อผ้า





807.06.701

Packing: 1 set ขนาดบรรจ: 1 ชด

Traffic white

สีขาว Traffi

6

FF



#### Wardrobe lift

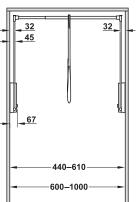
ราวแขวนเสื้อแบบโยก





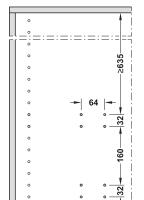
- Movement is dampened upwards
- Easy installation and disassembly without tools
- Concealed fixing
- Wardrobe lift is held securely in position when open, also without weight
- การเคลื่อนที่จะเคลื่อนขึ้นข้างบนด้วยความนุ่มนวล
- ง่ายในการประกอบหรือถอดประกอบโดยปราศจากการใช้เครื่องมือ
- ติดตั้งแบบซ่อนจุดยึด
- ราวแขวนเสื้อถูกยึดไว้อย่างปลอดภัยทั้งในขณะที่ดึงใช้งาน หรือแบบ ไม่มีน้ำหนักบนราว





## Drilling pattern

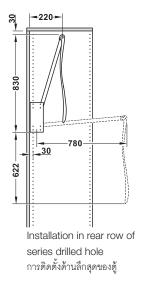
#### ระยะการเจาะ

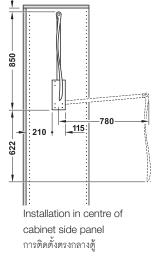




Only use tilting device if the wadrobe lift is fitted in the rear row of series drilled holes

ใข้อุปกรณ์ปรับองศาเอียง ในกรณี ติดตั้งราวแขวนในตำแหน่งลึกสุด ของตู้ (ด้านหลัง)





- Version: Integrated soft closing mechanism for upward movement
- Material: Steel srm and rail, plastic pull rod
- Finish: Arm and rail powder coated
- Load bearing capacity 10 kg
- Installation: For plug fitting into 5 mm drill holes without tools
- รูปแบบ: ระบบปิดแบบนุ่มนวลในตัวสำหรับการเคลื่อนที่ขึ้นข้างบน
- วั้สดุ: แขนและราวเหล็ก,่ ก้านดึงพลาสติก
- สี: แขนและราว: สีพ่น
- รับน้ำหนัก: สูงสุด 10 กก.
- การติดตั้ง: แบบเสียบเข้ากับรูเจาะ 5 มม. โดยปราศจากเครื่องมือ

Supplied with 2 Adapter plates with connectors 2 Arms 1 Wardrobe rail 1 Pull rod Fixing material	<b>อุปกรณ์</b> เพลทยึดพร้ แขน ราวแขวน ก้านดึง อุปกรณ์ยึด	อมตัวต่อ	2 ขึ้น 2 ขึ้น 1 ขึ้น 1 ขึ้น
For internal cabinet width mm สำหรับความกว้างภายในตู้ มม.	Umber grey สีเทา Umber	Traffic v สีขาว Tr	
440–610	805.22.560	805.22.	760
600–1,000	805.22.561	805.22.	761
Packing: 1 set			

Packing: 1 set ขนาดบรรจ: 1 ชด



## Wardrobe rail, straight-edged

ราวแขวนเสื้อแบบ ขอบตรง









- Can be freely positioned at intervals of 32 mm
- Easy installation without tools
- Concealed fixing
- Combinable with Loox LED strip lights
- ปรับเปลี่ยนตำแหน่งได้อย่างอิสระ
- ติดตั้งง่ายโดยไม่ต้องใช้เครื่องมือ
- ติดตั้งแบบช่อนจุดยึด
- ใช้ร่วมกับ Loox ไฟแอลอีดี สตริป
- Area of application: For hooking onto rail end support
- Material: Aluminium powder coated, plastic
- Load bearing capacity: 40 kg with wardrobe rail 1,000 mm and rail end support in accordance to DIN 68890:2009
- ลักษณะการใช้งาน: สำหรับแขวนบนตัวรับราวขอบตรง
- วัสดุ: อะลูมิเนียมสีพ่น, พลาสติก
- รองรับน้ำหนัก: 40 กก. ราว 1,000 มม. และตัวรับราวตามมาตรฐาน DIN 68890:2009

Length mm ความยาว มม.	Umber grey สีเทา Umber	Traffic white สีขาว Traffic
1,200	801.26.501	801.26.701
2,500	801.26.502	801.26.702

Packing: 1 pc. ขนาดบรรจุ: 1 ขึ้น

#### Order reference

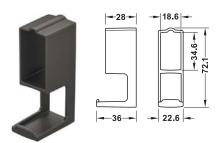
Wardrobe rail length = internal cabinet width - 26 mm Please order Loox strip light, drivers, switch and cable channel (Cat. No. 833.89.013/023/033) separately.

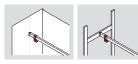
## ข้อแนะนำในการสั่งซื้อสินค้า

ความยาวราวแขวนผ้า = ความกว้างภายในตู้ - 26 มม. กรุณาสั่งซื้อไฟแอลอีดี สตริป, อุปกรณ์หม้อแปลงขับหลอด, สวิทตซ์และสายไฟ แยกต่างหาก (วหัสสินค้า 833.89.013/023/033)

## Hook, straight-edged

ขอแขวน ขอบตรง





- Area of application: Hook for suspending handbags and scarfes on the wardrobe rail
- Installation: For sliding onto straight-edged wardrobe rail
- ลักษณะการใช้งาน: สำหรับแขวนกระเป๋าถือหรือผ้าพันคอ
- การติดตั้ง: สำหรับเลื่อนบนราวแขวนเสื้อผ้า

Material วัสดุ	Colour สี	Cat. No. รทัสสินค้า
Plastic พลาสติก	Umber grey สีเทา Umber	803.30.500
	Traffic white สีขาว Traffic	803.30.700

Packing: 1 pc.

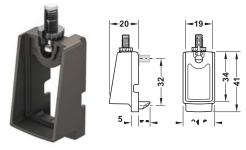
ขนาดบรรจุ: 1 ขึ้น

6

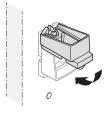


## Rail end support, straight-edged

ตัวรับราว ขอบตรง



**Installation** การติดตั้ง



Insert support into 5 mm drill hole and fold down

เสียบตัวรับราวเข้ากับรู 5 มม. ที่แผงข้าง แล้วม้วนลง

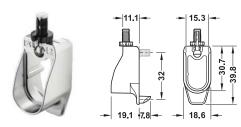
- Installation: On side panel of the cabinet or aluminium frame system
- Load bearing capacity: 40 kg with 1,000 mm wardrobe rail
- In compliance with DIN 68890:2009
- การติดตั้ง: ติดกับแผงข้างของตู้ หรือระบบเฟรมอะลูมิเนียมชุดตู้เก็บเสื้อผ้า
- รองรับน้ำหนัก: 40 กก. ราวแขวนผ้ายาว 1,000 มม.
- ตามมาตรฐาน DIN 68890:2009

Material วัสดุ	Colour สี	Cat. No. วทัสสินค้า
Zinc alloy powder coated	Umber grey สีเทา Umber	803.17.520
ซิงค์อัลลอยด์ สีพ่น	Traffic white สีขาว Traffic	803.17.720

Packing: 1 pair ขนาดบรรจุ: 1 คู่

## Rail end support for oval wardrobe rails OVA

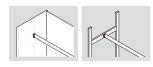
ตัวรับราว สำหรับราวแขวนแบบวงรี OVA



**Installation** การติดตั้ง



Insert support into 5mm drill hole and fold down เสียบตัวรับราวเข้ากับรู 5 มม. ที่แผงข้าง แล้วม้วนลง



- Area of application: Combinable with OVA wardrobe rail 30 x 15 mm
- Installation: On side panel the cabinet or aluminium frame system
- Load bearing capacity: 40 kg with 1,000 mm wardrobe rail
- in compliance with DIN 68890:2009
- ลักษณะการใช้งาน: ใช้ได้กับราวแขวนทรงรีขนาด 30 x 15 มม.
- การติดตั้ง: ติดกับแผงข้างของตู้ หรือระบบเฟรมอะลูมิเนียมชุดตู้เก็บเสื้อผ้า
- รองรับน้ำหนัก: 40 กก. ราวแขวนผ้ายาว 1,000 มม. ตามมาตรฐาน
  - DIN 68890:2009

Material	Finish	Cat. No.
วัสดุ	สี	วหัสสินค้า
Zinc alloy ชิงค์อัลลอยด์	Nickel plated สีนิกเกิ้ล	803.17.600

Packing: 1 pair ขนาดบรรจุ: 1 คู่

#### Order reference

Wardrobe rail length = internal cabinat width - 27 mm

## ข้อแนะนำในการสั่งซื้อสินค้า

ความยาวราวแขวนผ้า = ความกว้างภายในตู้ - 27 มม.

14.8

13.9

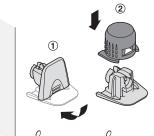


## Shelf support

ปุ่มรับชั้น







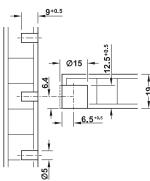
Insert support element ① into 5 mm drill hole and fold down Plug-fit boss insert ② onto support element Place shelf onto support elements ใส่ปุ่มวับขั้นเข้ากับรูเจาะ 5 มม. ที่แผงข้างแล้วม้วนลง① ใส่ปลอกสวมเข้ากับปุ่มวับขั้น② วางขั้นวางลงบนปุ่มวับขั้น

## Replacement connector set

ชุดตัวล็อค



- Can be freely positioned at intervals of 32 mm
- Easy installation and disassembly without tools
- System can be adapted to customer requirements at any time
- ปรับเปลี่ยนตำแหน่งได้อย่างอิสระ
- ติดตั้งและถอดประกอบได้ง่ายโดยไม่ต้องใช้เครื่องมือ
- สามารถปรับหรือเปลี่ยนตำแหน่งตามความต้องการได้ทุกเวลา



- Load bearing capacity: 9.4 kg/pc. = 37.6 kg/4 pcs.
- Tested with 1.7 kg plate for impact test in compliance with DIN EN 16337:2013-08
- รองรับน้ำหนัก: 9.4 กก./ขึ้น = 37.6 กก./ 4ขึ้น ทดสอบการกระ แทกด้วยแผ่นเพลทน้ำหนัก 1.7 กก. ตามมาตรฐาน DIN 68890:2009

#### Supplied with

4 Supports 4 Boss inserts **อุปกรณ์** ปุ่มรับ 4 ขึ้น ปลอกสวม 4 ขึ้น

Material	Cat. No.
วัสดุ	รหัสสินค้า
Zinc alloy supports, plastic boss inserts ปุ่มรับซิงค์อัลลอยด์, ปลอกสวมพลาสติก	803.17.980
Packing: 1 set ขนาดบรรจุ: 1 ชุด	

- Area of application: For connecting Dresscode elements with wooden cabinet or aluminium frame system
- ลักษณะการใช้งาน: สำหรับติดตั้งอุปกรณ์ Dresscode ทั้งชุดตู้ไม้และชุด เฟรมอะลูมิเนียม

Version เวอร์ขั้น	Supplied with อุปกรณ์	Cat. No. รหัสสินค้า
(A) Wardrobe lift, spacer, multi-functional pull out ราวแขวนเสื้อ, ราวแขวน เอนกประสงค์, แผ่นเสริม	4 Connectors 4 Levers ตัวล็อค 4 ขิ้น ก้านโยก 4 ขิ้น	803.17.997
B Runners รางลิ้นขัก	4 Runner adapters 4 Levers ตัวล็อค 4 ขึ้น ก้านโยก 4 ขึ้น	803.17.996

We reserve the right to alter specifications without notice (HTH Furniture Fittings 2023). บริษัทฯ ขอลงวนการเปลี่ยนแปลงรายละเอียดโดยมีได้มีการแจ้งส่วงหน้า (HTH อุปกรณ์เฟอร์นิเจอร์ 2566).



## Dresscode Aluminium frame system

ระบบตู้จัดเก็บเสื้อผ้าด้วยอะลูมิเนียมเฟรม Dresscode





New products and systems: www.hafele.com/www.hafelethailand.com

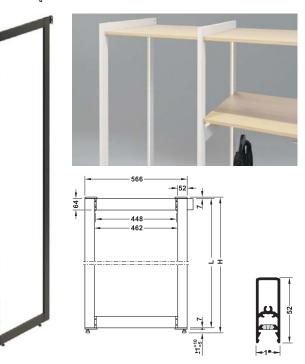
ผลิตภัณฑ์และนวัตกรรมใหม่: www.hafele.com/www.hafelethalland.com

We reserve the right to alter specifications without notice (HTH Furniture Fittings 2023). บริษัทฯ ขอสงวนการเปลี่ยนแปลงรายละเอียดโดยมีได้มีการแจ้งล่วงหน้า (HTH อุปกรณ์เฟอร์นิเจอร์ 2566).



#### Aluminium frame set

#### ชุดเฟรมอะลูมิเนียม







The side components must be prevented from tipping in accordance with EN 1129. Ensure that the surface is suitable for attaching the securing brackets.

ชุดเฟรมจะต้องติดตั้งตามมาตรฐาน EN 1129 เพื่อ ป้องกันการพลิก และต้องมั่นใจว่าได้ติดตั้งชุดยึดผนัง อย่างเหมาะสมและปลอดภัยแล้ว

#### Note

Only shelves can be mounted on the aluminium struts. 2 shelves must be mounted with installation height up to 1,200 mm and 3 shelves with installation height from 1,200 mm for stability reasons. Loox LED strip light cable connection at bottom.

#### ทมายเหตุ

ขั้นวางเท่านั้นที่สามารถยึดกับแขวนค้ำอะลูมิเนียม กรณีขั้นวาง 2 ขั้น จะต้อง ติดตั้งกับขุดเฟรมสูงไม่เกิน 1,200 มม. และขั้น 3 ขั้น สำหรับความสูง 1,200 มม. ขึ้นไป เพื่อความเข็งแรงมั่นคง

ควรให้จุดเชื่อมต่อไฟแอลอีดี Loox ที่บริเวณด้านล่างเฟรม

#### Aluminium frame set - Standard

#### ชุดเฟรมอะลูมิเนียม - Standard

Profile length L mm ความยาวโปรไฟล์ มม.	System height H mm ความสูง มม.	Umber grey สีเทา Umber	Traffic white สีขาว Traffic
2,300	2,325	806.33.501	806.33.701
2,940	2,965	806.33.502	806.33.702

Packing: 1 set ขนาดบรรจุ: 1 ขุด



- Individual, customised solutions
- Combinable with Loox LED strip lights and Aluflex sliding door fittings
- Extremely stable
- ง่ายและรวดเร็วในการประกอบ
- กำหนดรูปแบบได้เอง
- ใช้ได้กับไฟแอลอีดีสตริป Loox และชุดบานเลื่อน Aluflex
- มั่นคงและแข็งแรงสูงสุด
- Area of application: For individual walk-in wardrobes and shelf systems
- Material: Aluminium
- Finish: Powder coated
- Thickness: 19 mm
- Height adjustment: +14 mm
- Installation: Frame plug fitting, foot screwing in, struts must be fixed at top and bottom with hexagon socket head screws
- ลักษณะการใช้งาน: สำหรับชุดตู้เก็บเสื้อผ้าและชั้นวาง
- วัสดุ: อะลูมิเนียม
- สี: สี่พ่น
- ความลึก: 566 มม.
- ความหนา: 19 มม.
- การปรับความสูง: + 14 มม.
- การติดตั้ง: เฟร<sup>1</sup>ม:สวมเข้าช่อง, ฐาน:ยึดด้วยสกรู, แขนค้ำจะต้องติดที่ด้าน บนและด้านล่างยึดด้วยสกรูหัวฝังหกเหลี่ยม

#### Supplied with

- 2 Profiles
- 2 Aluminium struts
- 1 Wall bracket
- 2 Height adjustable feets
- 14/18 Clamps for height adjustment

#### อุปกรณ์

	2 ขึ้น
แขวนค้ำอะลูมิเนียม	2 ขึ้น
ตัวยึดผนัง	า ขึ้น
ขาปรับความสูง	2 ขึ้น
ตัวหนีบ สำหรับปรับความสูง	14/18 ขึ้น

#### Aluminium frame set – TopCo

#### ชุดเฟรมอะลูมิเนียม - TopCo

Profile length L mm ความยาวโปรไฟล์ มม.	Umber grey สีเทา Umber	Traffic white สีขาว Traffic
Up to 1,200	806.33.506	806.33.706
1,201–2,300	806.33.507	806.33.707
2,301–2,940	806.33.508	806.33.708
2,301–2,940	806.33.508	806.33.708

Packing: 1 set ขนาดบรรจุ: 1 ขุด

#### Order reference

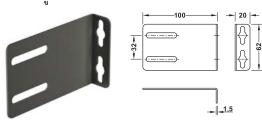
Other sizes are available under TopCo service on request too.

**สั่งผลิตได้** ขนาดอื่น ๆ สามารถสั่งผลิตได้



## Bracket for aluminium frame

ตัวยึดอะลูมิเนียมเฟรม



#### Supplied with

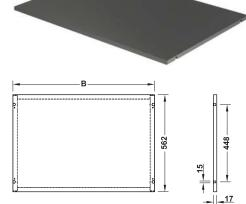
2 Brackets 4 Varianta Screws อปกรณ์ ตั๋วยึด 2 ขึ้น สกรู Varianta 4 ขึ้น

Material วัสดุ	Installation การติดตั้ง	Cat. No. รหัสสินค้า
Steel	For screw fixing	806.33.560
เหล็ก	ยึดสกรู	
Packing: 1 set		
ๆ เบาดา เรรจ∘ไๆเด		

ขนาดบรรจุ: 1 ชุด

#### Shelf ชั้นวาง







 $\square$ 

· Noise-reducing core, prevents metallic sound

- Easy-to-clean surface
- เสียงสั่นสะเทือนจากโลหะน้อย
- พื้นผิวทำความสะอาดง่าย .

#### Note

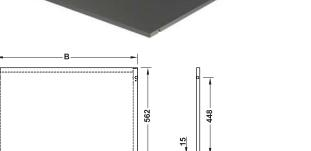
Shelf can be used in combination with pull-outs for side panel thickness 19 mm without using spacer bars (frame construction)

## หมายเหตุ

ชั้นวางใช้ได้กับชุดรางแบบดึงสำหรับแผงข้างหนา 19 มม. โดยไม่ใช้แผ่นเสริม

Material/Finish วัสดุ/สี	Width B mm ความกว้าง มม.	Umber grey สีเทา Umber	Traffic white สีขาว Traffic
Steel powder	420	806.43.552	806.43.752
coated	520	806.43.553	806.43.753
เหล็กสีพ่นเคลือบ	720	806.43.554	806.43.754
	820	806.43.555	806.43.755
	920	806.43.556	806.43.756

Packing: 1 pc. ขนาดบรรจุ: 1 ชิ้น





#### Strut แขนค่ำ

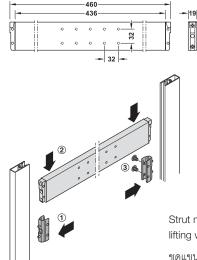






Apertures on one side แบบรูยึด 1 ข้าง

Apertures on both sides แบบรูยิด 2 ข้าง



Strut must be secured against lifting with safety pins at the rear.

ชุดแขนค้ำจะต้องใส่ Safety pins กันการเลือนบริเวณด้านหลัง



- · Easy installation and disassembly without tools
- System can be adapted to customer requirements at any time
- For individual configuration with Dresscode elements •
- สามารถปรับตำแหน่งได้อย่างอิสระในช่วงระยะ 32 มม. (System 32)
- ง่ายในการติดตั้งและถอดประกอบโดยปราศจากเครื่องมือ
- สามารถปรับหรือเปลี่ยนตำแหน่งตามความต้องการได้ทุกเวลา
- สำหรับรูปแบบส่วนตัวด้วยขุดอุปกรณ์ตู้เสื้อผ้า Dresscode
- Area of application: For supporting Dresscode elements as pull-out frame, pull-out trouser rack, multi-functional pull-out, wardrobe lift and rail
- Material: MDF foil-covered
- Version: Apertures on one side for outer frames, apertures on both sides for inner frames
- · Installation: Plug fitting to aluminium frame without tools
- ลักษณะการใช้งาน: ใช้สำหรับการติดตั้ง ชุดอุปกรณ์ตู้เสื้อผ้า Dresscode แบบชุดเฟรมอะลูมิเนียม
- วัสดุ: MDF สีหุ้มด้วยวัสดุปิดผิว
- รูปแบบ: รูยึดหนึ่งด้านสำหรับเฟรมนอก, รูยึดสองด้านสำหรับเฟรมด้านใน การติดตั้ง: เสียบเข้าช่องในอะลูมิเนียมเฟรม โดยไม่ต้องใช้เครื่องมือ

Supplied with	อุปกรณ์	Ŷ
1 Strut	แขนคำ	า ขึ้น
2 Fixing clips	คลิปหนีบ	2 ขึ้น
2 Safety pins	หมุดนิรภัย	2 ขึ้น

Version รูปแบบ	Umber grey สีเทา Umber	Traffic white สีขาว Traffic
Apertures on one side แบบรูยึด 1 ข้าง	806.33.571	806.33.771
Apertures on both sides แบบรูยึด 2 ข้าง	806.33.570	806.33.770

Packing: 1, 2 or 10 sets ขนาดบรรจุ: 1,2 หรือ 10 ชุด

## Order reference

#### ข้อแนะนำในการสั่งซื้อสินค้า

Cabinet equipment element อุปกรณ์ตู้เสื้อผ้า	Order quantity (pcs.) จำนวนการสั่ง (ขึ้น)
Pull-out frame ชุดเฟรมแบบดึง	2
Pull-out trouser rack ราวแขวนกางเกง	2
Multi-functional pull-out ราวแขวนเอนกประสงค์	1
Wardrobe lift ราวแขวนเสื้อแบบโยก	4
Wardrobe rail ราวแขวนเสื้อ	2



## Shelf connector

#### อุปกรณ์ตัวรับชั้น





Shelf support ปุ่มรับชั้น

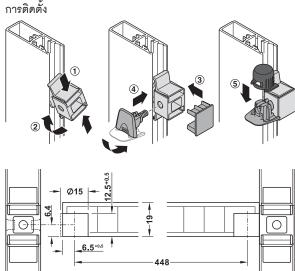


Shelf support holder ตัวยึดปุ่มรับชั้น



Safety cap ฝาครอบ

## Installation





6

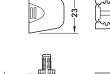
- · Accommodating shelves in aluminium frame systems Dresscode
- Can be freely positioned in height at intervals of 32 mm
- · Easy installation and disassembly without tools
- System can be adapted to customer requirements at any time
- รองรับชั้นวางในระบบอะลูมิเนียมเฟรม
- ปรับตำแหน่งได้อย่างอิสระตามระบบรูเจาะ 32 มม.
- ง่ายในการติดตั้งและถอดประกอบโดยปราศจากเครื่องมือ
- สามารถปรับหรือเปลี่ยนตำแหน่งตามความต้องการได้ทุกเวลา
- · Area of application: For accommodating shelves in aluminium frame systems
- Material: Zinc alloy shelf support, plastic shelf support holder and boss insert
- · Finish: Shelf support galvanized, shelf support holder and boss insert black
- Installation: For clipping in
- Load bearing capacity: 9.4 kg/pc. = 37.6kg/4 pcs
- Tested with 1.7 kg plate for impact test incompliance with DIN EN 16337:2013-08
- ลักษณะการใช้งาน: รองรับขั้นวางในระบบอะลูมิเนียมเฟรม
- วัสดุ: ปุ่มรับขั้น: ซิงค์อัลลอยด์, ตัวยึดปุ่มรับขั้นและปลอกสวมพลาสติก
- สี: ซึ่งค์สีกัลวาไนซ์, ตัวยึดปุ่มรับขั้นและปลอกสวมสีดำ
- การติดตั้ง: หนีบยึดแบบ Clipping
- รองรับน้ำหนัก: 9.4 กก/ขึ้น = 37.6 กก/4ขึ้น, ทดสอบการกระแทกด้วย แผ่นเพลทน้ำหนัก 1.7 กก. ตามมาตรฐาน DIN EN 16337:2013-08

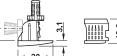
Colour of shelf support holder สีตัวยึดปุ่มรับขั้น	Cat. No. รหัสสินค้า
Umber grey สีเทา Umber	806.33.581
Traffic white สีขาว Traffic	806.33.781

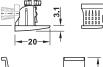
Packing: 1 set ขนาดบรรจุ: 1 ชุด

## New products and systems: www.hafele.com/www.hafelethailand.com ผลิตภัณฑ์และนวัตกรรมใหม่: www.hafele.com/www.hafelethailand.com









+21

10

13

16



## **Glass drawer – VENUS series**

ลิ้นขักกระจก - วีนัสซีรีย์



## smuso

- Version: Pull-out frame on concealed runners, full extension with self and soft closing
- Material: Frame aluminium, runners steel
- Finish: Frame anthracite powder coated, runners galvanized
- Min. cabinet depth: 540 mm
- Load capacity: 30 kg

#### Supplied with

- 1 Pair runners, 1 Glass drawer set
- รูปแบบ:เฟรมแบบดึงติดตั้งบนรางแบบซ่อน, รางสองตอนพร้อมระบบปิด แบบนุ่มนวลและระบบปิดอัตุโนมัติ
- วัสดุ: ่เฟรมอะลูมิเนียม,รางลิ้นขักเหล็ก
- สี: เฟรมสีแอนทราไซต์, รางลิ้นชักสีกัลวาไนซ์
- ความลึกภายในตู้: อย่างน้อย 540 มม.
- รองรับน้ำหนักได้: 30 กก.
- อุปกรณ์

รางลิ้นชัก 1 คู่, ลิ้นชักกระจก 1 ชุด

Int. cabinet width mm ความกว้างตู้ มม.	Dim. (W x D x H) mm ขนาด (ก X ล X ส) มม.	Cat. No. รหัสสินค้า
550-620	550–620 x 522 x 145	807.85.402
760–830	760–830 x 522 x 145	807.85.406
Packing: 1 set		

ขนาดบรรจุ: 1 ชุด

## Trouser rack – VENUS Series ราวแขวนกางเกง - วีนัสซีรีย์

- · Version: Pull-out frame on concealed runners, full extension with self and soft closing
- Material: Frame stainless steel and plastic, runners steel, hanging rack aluminium, runner cover plastic
- · Finish: Frame, hanging rack, runner cover anthracite powder coated, runners galvanized
- Min. cabinet depth: 540 mm
- Load capacity: 30 kg

#### Supplied with

- 1 Pair runners, 1 Frame set, 2 Runner cover
- รูปแบบ:เฟรมแบบดึงติดตั้งบนรางแบบซ่อน, รางสองตอนพร้อมระบบปิด แบบนุ่มนวลและระบบปิดอัตโนมัติ
- วัสดุ: ่เฟรม สแตนเลสสตีลและพลาสติก, รางลิ้นขักเหล็ก, ราวแขวน อะลูมิเนียมอัลลอยด์, ฝาครอบรางพลาสติก
- สี: เฟรม,ราวแขวน,ฝาครอบรางสีแอนทราไซต์, รางลิ้นขักสีกัลวาไนซ์
- ความลึกภายในตู้: อย่างน้อย 540 มม.
- รองรับน้ำหนักได้: 30 กก.
- อุปกรณ์

ร่างลิ้นขัก 1 คู่, ชุดเฟรม 1 ชุด, ฝาครอบราง 2 ชิ้น

Int. cabinet width mm ความกว้างตู้ มม.	Trou- sers กางเกง	Dim. (W x D x H) mm ขนาด (ก X ล X ส) มม.	Cat. No. รหัสสินค้า
550-620	9	550–620 x 537 x 54	807.48.463
760–830	12	760–830 x 537 x 54	807.48.464
Packing: 1 set ขนาดบรรจุ: 1 ชุด			

บริษัทฯ ขอสงวนการเปลี่ยนแปลงรายละเอียดโดยมีได้มีการแจ้งส่วงหน้า (HTH อุปกรณ์เฟอร์นิเจอร์ 2566). We reserve the right to alter specifications without notice (HTH Furniture Fittings 2023)



# Steel wire basket – VENUS Series

ตะกร้าลวด - วีนัสซีรีย์



#### · Version: Pull-out frame on concealed runners, full extension with self and soft closing

- · Material: Stainless steel/plastic frame, steel runners and wire basket, plastic runner cover
- Finish: Frame, wire basket, runner cover anthracite powder coated, runners galvanized
- Min. cabinet depth: 540 mm
- Load capacity: 30 kg

#### Supplied with

- 1 Pair runners, 1 Frame set, 4 Runner covers, 1 Set fixing screws
- รูปแบบ:เฟรมแบบดึงติดตั้งบนรางแบบซ่อน, รางสองตอนพร้อมระบบปิด . แบบนุ่มนวลและระบบปิดอัตโนมัติ
- วัสดุ: ่เฟรมสแตนเลสสตีล/พลาสติก, รางลิ้นขักและตระกร้าเหล็ก, ฝาครอบรางพลาสติก
- สี: เฟรม ตระกร้า ฝาครอบรางสีแอนทราไซต์, รางลิ้นขักสีกัลวาไนซ์
- ความลึกภายในตู้: อย่างน้อย 540 มม.
- รองรับน้ำหนักได้: 30 กก.
- อุปกรณ์

ร่างลิ้นชัก 1 คู่, ชุดเฟรม 1 ชุด, ฝาครอบราง 2 ขิ้น, ตระกร้ำลวด 1 ขิ้น

Int. cabinet width mm ความกว้างตู้ มม.	Dim. (W x D x H) mm ขนาด (ก X ล X ส) มม.	Cat. No. รหัสสินค้า
550–620	550–620 x 537 x 148	807.86.411
760–830	760–830 x 537 x 148	807.86.412
Packing: 1 set		

ขนาดบรรจุ: 1 ชุด

## smuso

- Version: Pull-out frame on concealed runners, full extension with self and soft closing
- Material: Stainless steel/plastic frame, steel runners and basket, plastic runner cover and dividers
- Finish: Frame, basket, runner cover anthracite powder coated, runners galvanized, dividers transparent
- Min. cabinet depth: 540 mm
- Load capacity: 30 kg
- Supplied with
- 1 Pair runners, 1 Frame set, 2 Runner covers, 1 Basket, 1 Divider set
- รูปแบบ:เฟรมแบบดึงติดตั้งบนรางแบบซ่อน, รางสองตอนพร้อมระบบปิด แบบนุ่มนวลและระบบปิดอัตโนมัติ
- วัสดุ: เฟรม สแตนเลสสตีล/พลาสติก, รางลิ้นชักเหล็ก, ฝาครอบราง พลา่สติก, ตระกร้าเหล็ก,ที่กั้นช่องพลาสติก
- สี: เฟรม,ตระกร้าและฝาครอบรางสีแอนทราไซต์, รางลิ้นชักสีกัลวาไนซ์, ที่กั้นช่องโปร่งแสง
- ความลึกภายในตู้: อย่างน้อย 540 มม.
- รองรับน้ำหนักได้: 30 กก.

#### อปกรณ์

ร่างลิ้นชัก 1 คู่, ชุดเฟรม 1 ชุด, ฝาครอบราง 2 ชิ้น, ตระกร้าเหล็ก 1 ชิ้น, ที่กั้นช่อง 1 ชด

Int. cabinet width mm ความกว้างตู้ มม.	Dim. (W x D x H) mm ขนาด (ก X ล X ส) มม.	Cat. No. รหัสสินค้า
550-620	550-620 x 537 x 154	807.86.431
760-830	760-830 x 537 x 154	807.86.432

Packing: 1 set ขนาดบรรจุ: 1 ชุด





## Steel shoe rack – VENUS Series ชั้นวางรองเท้า- วีนัสซีรีย์



# • Version: Pull-out frame on concealed runners, full extension with self and soft closing

- Material: Stainless steel/plastic frame, steel runners and rack, plastic runner cover
- Finish: Frame, rack, runner cover anthracite powder coated, runners galvanized
- Min. cabinet depth: 540 mm
- Load capacity: 30 kg

#### Supplied with

- 1 Pair runners, 1 Frame set, 2 Runner covers, 1 Rack
- รูปแบบ:เฟรมแบบดิ่งติดตั้งบนรางแบบซ่อน, รางสองตอนพร้อมระบบปิด แบบนุ่มนวลและระบบปิดอัตโนมัติ
- วัสดุ: เฟรม สแตนเลสสตีลและพลาสติก,รางลิ้นขักเหล็ก , ฝาครอบราง พลาสติก, ขั้นวางเหล็ก
- สี: เฟรม ขั้นวางและฝาครอบรางสีแอนทราไซต์, รางลิ้นขักสีกัลวาไนซ์
- ความลึกภายในตู้: อย่างน้อย 540 มม.
- รองรับน้ำหนักได้: 30 กก.

#### อุปกรณ์

ร่างลิ้นชัก 1 คู่, ชุดเฟรม 1 ชุด, ฝาครอบราง 2 ชิ้น, ชั้นวาง 1 ชิ้น

Int. cabinet width mm ความกว้างตู้ มม.	Dim. (W x D x H) mm ขนาด (ก X ล X ส) มม.	Cat. No. รหัสสินค้า
550-620	550–620 x 537 x 189	807.86.460
760–830	760–830 x 537 x 189	807.86.461

Packing: 1 set ขนาดบรรจ: 1 ชด

## Steel shoe rack – VENUS Series Spacer

แผ่นรองเสริม

6



- Area of application: For compensating of door offsets
- Material: Plastic ABS
- Length: 530 mm
- Thickness: 12.5 mm
- ลักษณะการใช้งาน: สำหรับขดเชยระยะหน้าบาน
- วัสดุ: พลาสติก ABS
- ความยาว: 530 มม.
- ความหนา: 12.5 มม

Finish	Cat. No.
สี	รหัสสินค้า
Anthracite สีแอนทราไซต์	807.85.490

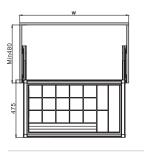
Packing: 1 pair ขนาดบรรจุ: 1 คู่



## Jewellery tray

ถาดเก็บเครื่องประดับ

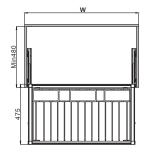




## Trouser rack with accessories box

ราวแขวนกางเกงพร้อมกับกล่องใส่ของ





- · Version: Pull-out frame on concealed runners, full extension with self and soft closing
- Material: Aluminium frame, steel runners, plastic runner covers
- Finish: Frame mocca powder coated, runners galvanized
- Load capacity: 30 kg
- 25 mm each, left and right side adjustable

#### Supplied with

1 Pair of runners, 1 Frame set, 4 Runners cover, 1 Set fixing screws

- รูปแบบ: เฟรมแบบดึงติดตั้งบนรางแบบซ่อน รางสองตอนพร้อม ระบบปิดแบบนุ่มนวลและระบบปิดอัตโนมัติ
- วัสดุ: เฟรมอะลู่มิเนียม, รางลิ้นขักเหล็ก, ขั้นวางเหล็ก
  สี: เฟรมูสีมอคค่า, รางลิ้นขักสีกัลวาไนซ์
- รองรับน้ำหนักได้: 30 กก.
- ปรับระยะได้ทั้งซ้ายและขวา ข้างละ 25 มม.

#### อุปกรณ์

ร่างลิ้นชัก 1 คู่, ชุดเฟรม 1 ชุด, ฝาครอบรางลิ้นชัก 4 ขิ้น, ชุดสกรู 1 ชุด

Cabinet width mm ความกว้างตู้ มม.	Dim. (W x D x H) mm ขนาด (ก X ล X ส) มม.	Cat. No. รหัสสินค้า
600	564 x 475 x 80	807.95.101
800	764 x 475 x 80	807.95.103

Packing: 1 set ขนาดบรรจุ: 1 ชุด

- · Version: Pull-out frame on concealed runners, full extension with self and soft closing
- Material: Aluminium frame, steel runners, plastic runner covers
- Finish: Frame mocca powder coated, runners galvanized
- · Load capacity: 30 kg
- 25 mm each, left and right side adjustable

#### Supplied with

- 1 Pair of runners, 1 Frame set, 4 Runners cover, 1 Set fixing screws
- รูปแบบ: เฟรมแบบดึงติดตั้งบนรางแบบซ่อน รางสองตอนพร้อม ระบบปิดแบบนุ่มนวลและระบบปิดอัตโนมัติ
- วัสดุ: เฟรมอะลู่มิเนียม, รางลิ้นขักเหล็ก, ขั้นวางเหล็ก
  สี: เฟรมูสีมอคค่า, รางลิ้นขักสีกัลวาไนซ์
- รองรับน้ำหนักได้: 30 กก.
- ปรับระยะได้ทั้งซ้ายและขวา ข้างละ 25 มม.
- อปกรณ์

ร่างลิ้นชัก 1 คู่, ชุดเฟรม 1 ชุด, ฝาครอบรางลิ้นชัก 4 ชิ้น, ชุดสกรู 1 ชุด

Cabinet width mm ความกว้างตู้ มม.	Dim. (W x D x H) mm ขนาด (ก X ล X ส) มม.	Cat. No. รหัสสินค้า	
600	564 x 475 x 140	807.95.111	
800	764 x 475 x 140	807.95.113	
Decking 1 act			

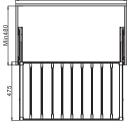
Packing: 1 set ขนาดบรรจุ: 1 ชุด



## Trouser rack

ราวแขวนกางเกง



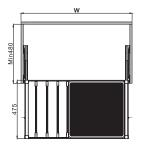


6

## Trouser rack with basket

ราวแขวนกางเกงพร้อมตะกร้า





- · Version: Pull-out frame on concealed runners, full extension with self and soft closing
- Material: Aluminium frame, steel runners, plastic runner covers
- Finish: Frame mocca powder coated, runners galvanized
- · Load capacity: 30 kg
- 25 mm each, left and right side adjustable
- Supplied with
- 1 Pair of runners, 1 Frame set, 4 Runners cover, 1 Set fixing screws
- รูปแบบ: เฟรมแบบดึงติดตั้งบนรางแบบซ่อน รางสองตอนพร้อม ระบบปิดแบบนุ่มนวลและระบบปิดอัตโนมัติ
- วัสดุ: เฟรมอะลู่มิเนียม, รางลิ้นขักเหล็ก, ขั้นวางเหล็ก
- สี: เฟรมูสีมอคค่า, รางลิ้นชักสีกัลวาไนซ์
- รองรับน้ำหนักได้: 30 กก.
- ปรับระยะได้ทั้งซ้ายและขวา ข้างละ 25 มม.

#### อุปกรณ์

ร่างลิ้นชัก 1 คู่, ชุดเฟรม 1 ชุด, ฝาครอบรางลิ้นชัก 4 ชิ้น, ชุดสกรู 1 ชุด

Cabinet width mm ความกว้างตู้ มม.	Dim. (W x D x H) mm ขนาด (ก X ล X ส) มม.	Cat. No. รหัสสินค้า
600	564 x 475 x 60	807.95.121
800	764 x 475 x 60	807.95.123

Packing: 1 set ขนาดบรรจุ: 1 ชุด

- Version: Pull-out frame on concealed runners, full extension with self and soft closing
- Material: Aluminium frame, steel runners, plastic runner covers
- Finish: Frame mocca powder coated, runners galvanized
- Load capacity: 30 kg
- 25 mm each, left and right side adjustable

#### Supplied with

1 Pair of runners, 1 Frame set, 4 Runners cover, 1 Set fixing screws

- รูปแบบ: เฟรมแบบดึงติดตั้งบนรางแบบซ่อน รางสองตอนพร้อม ร<sup>้</sup>ะบบปิดแบบนุ่มนวลและระบบปิดอัตโนมัติ
- วัสดุ: เฟรมอะลู่มิเนียม, รางลิ้นขักเหล็ก, ขั้นวางเหล็ก
  สี: เฟรมูสีมอคค่า, รางลิ้นขักสีกัลวาไนซ์
- รองรับน้ำหนักได้: 30 กก.
- ปรับระยะได้ทั้งซ้ายและขวา ข้างละ 25 มม.

#### อุปกรณ์

. รางลิ้นชัก 1 คู่, ขุดเฟรม 1 ขุด, ฝาครอบรางลิ้นชัก 4 ขิ้น, ขุดสกรู 1 ขุด

Cabinet width mm	Dim. (W x D x H) mm	Cat. No.
ความกว้างตู้ มม.	ขนาด (ก X ล X ส) มม.	รหัสสินค้า
800	764 x 475 x 300	807.95.131

Packing: 1 set ขนาดบรรจุ: 1 ชุด



### Steel wire basket

ตะกร้าลวด





#### · Version: Pull-out frame on concealed runners, full extension with self and soft closing

- Material: Aluminium frame, steel runners, plastic runner covers
- Finish: Frame mocca powder coated, runners galvanized
- · Load capacity: 30 kg
- · 25 mm each, left and right side adjustable

#### Supplied with

1 Pair of runners, 1 Frame set, 4 Runners cover, 1 Set fixing screws

- รูปแบบ: เฟรมแบบดึงติดตั้งบนรางแบบซ่อน รางสองตอนพร้อม ระบบปิดแบบนุ่มนวลและระบบปิดอัตโนมัติ
- วัสดุ: เฟรมอะลูู่มิเนียม, รางลิ้นขักเหล็ก, ขั้นวางเหล็ก
  สี: เฟรมสมอคค่า, รางลิ้นขักสีกัลวาไนซ์
- รองรับน้ำหนักได้: 30 กก.
- ปรับระยะได้ทั้งซ้ายและขวา ข้างละ 25 มม.
- อุปกรณ์

ร่างลิ้นชัก 1 คู่, ชุดเฟรม 1 ชุด, ฝาครอบรางลิ้นชัก 4 ขึ้น, ชุดสกรู 1 ชุด

Cabinet width mm ความกว้างตู้ มม.	Dim. (W x D x H) mm ขนาด (ก X ล X ส) มม.	Cat. No. รทัสสินค้า
600	564 x 475 x 200	807.95.141
800	764 x 475 x 200	807.95.143

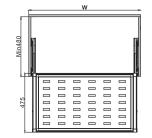
Packing: 1 set

ขนาดบรรจุ: 1 ชุด

Steel sheet basket

ตะกร้าเหล็ก





· Version: Pull-out frame on concealed runners, full extension with self and soft closing

- Material: Aluminium frame, steel runners, plastic runner covers
- · Finish: Frame mocca powder coated, runners galvanized
- Load capacity: 30 kg
- 25 mm each, left and right side adjustable

#### Supplied with

1 Pair of runners, 1 Frame set, 4 Runners cover, 1 Set fixing screws

- รูปแบบ: เฟรมแบบดึงติดตั้งบนรางแบบซ่อน รางสองตอนพร้อม ระบบปิดแบบนุ่มนวลและระบบปิดอัตโนมัติ
- วัสดุ: เฟรมอะลูมิเนียม, รางลิ้นขักเหล็ก, ขั้นวางเหล็ก
  สี: เฟรมูสีมอคค่า, รางลิ้นขักสีกัลวาไนซ์
- รองรับน้ำหนักได้: 30 กก.
- ปรับระยะได้ทั้งซ้ายและขวา ข้างละ 25 มม.

#### อปกรณ์

ร่างลิ้นชัก 1 คู่, ชุดเฟรม 1 ชุด, ฝาครอบรางลิ้นชัก 4 ขึ้น, ชุดสกรู 1 ชุด

Cabinet width mm ความกว้างตู้ มม.	Dim. (W x D x H) mm ขนาด (ก X ล X ส) มม.	Cat. No. รหัสสินค้า
600	564 x 475 x 150	807.95.151
800	764 x 475 x 150	807.95.153
Packing: 1 set	· · · · · · · · · · · · · · · · · · ·	

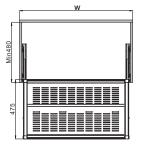
ขนาดบรรจุ: 1 ชุด



### Steel shoe rack

ขั้นวางรองเท้า

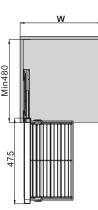




# Multipurpose storage rack

ขั้นวางของเอนกประสงค์





- Version: Pull-out frame on concealed runners, full extension with self and soft closing
- Material: Aluminium frame, steel runners, plastic runner covers
- Finish: Frame mocca powder coated, runners galvanized
- Load capacity: 30 kg
- 25 mm each, left and right side adjustable

#### Supplied with

1 Pair of runners, 1 Frame set, 4 Runners cover, 1 Set fixing screws

- รูปแบบ: เฟรมแบบดึงติดตั้งบนรางแบบซ่อน รางสองตอนพร้อม ระบบปิดแบบนุ่มนวลและระบบปิดอัตโนมัติ
- วัสดุ: เฟรมอะลูู่มิเนียม, รางลิ้นขักเหล็ก, ขั้นวางเหล็ก
  สี: เฟรมูสีมอคค่า, รางลิ้นขักสีกัลวาไนซ์
- รองรับน้ำหนักได้: 30 กก.
- ปรับระยะได้ทั้งซ้ายและขวา ข้างละ 25 มม.

#### อุปกรณ์

. รางลิ้นชัก 1 คู่, ชุดเฟรม 1 ชุด, ฝาครอบรางลิ้นชัก 4 ชิ้น, ชุดสกรู 1 ชุด

Cabinet width mm ความกว้างตู้ มม.	Dim. (W x D x H) mm ขนาด (ก X ล X ส) มม.	Cat. No. รหัสสินค้า
600	564 x 475 x 180	807.95.161
800	764 x 475 x 180	807.95.163
Packing: 1 set		

ขนาดบรรจุ: 1 ชุด

- Version: Pull-out frame on concealed runners, full extension with self and soft closing
- Material: Aluminium frame, steel runners, plastic runner covers
- Finish: Frame mocca powder coated, runners galvanized
- Load capacity: 30 kg
- Supplied with

1 Pair runners, 4 Runners cover, 1 Set fixing screws

- รูปแบบ: เฟรมแบบดึงติดตั้งบนรางแบบซ่อน รางสองตอนพร้อมระบบปิด แบบนุ่มนวลและระบบปิดอัตุโนมัติ
- วัสดุ: เฟรมอะลูมิเนียม รางลิ้นชักเหล็ก
- สี: เฟรมสีมอคค่า รางลิ้นขักสีกัลวาไนซ์
- รองรับน้ำหนักได้: 30 กก.
- อุปกรณ์

ร่างลิ้นขัก 1 คู่, ฝาครอบรางลิ้นขัก 4 ขิ้น, ชุดสกรู 1 ชุด

Version รูปแบบ	Min. cabinet width mm ความกว้าง ตู้อย่างน้อย มม.	Dim. (W x D x H) mm ขนาด (ก X ล X ส) มม.	Cat. No. รหัสสินค้า
Left ซ้าย	400	305 x 478 x 870	807.95.180
Right ขวา			807.95.181

Packing: 1 set

ขนาดบรรจ: 1 ชด



6

# **Glass drawer**

ลิ้นชักกระจก



- Version: Pull-out frame on concealed runners, full extension with self and soft closing
- Material: Aluminium frame, steel runners, plastic runner covers
- Finish: Frame mocca powder coated, runners galvanized
- Load capacity: 30 kg

#### Supplied with

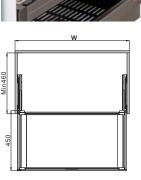
- 1 Pair runners, 1 Frame set, 2 Runners covers, 1 Set fixing screws
- รูปแบบ: เฟรมแบบดึงติดตั้งบนรางแบบช่อน รางสองตอนพร้อม ระบบปิดแบบนุ่มนวลและระบบปิดอัตโนมัติ
- วัสดุ: เฟรมอะลูู่มิเนียม, รางลิ้นขักเหล็ก, ขั้นวางเหล็ก
  สี: เฟรมสีมอคค่า, รางลิ้นขักสีกัลวาไนซ์
- รองรับน้ำหนักได้: 30 กก.

#### อุปกรณ์

รางลิ้นชัก 1 คู่, ขุดเฟรม 1 ขุด, ฝาครอบรางลิ้นชัก 2 ขิ้น, ขุดสกรู 1 ขุด

Cabinet width mm ความกว้างตู้ มม.	Dim. (W x D x H) mm ขนาด (ก X ล X ส) มม.	Cat. No. รหัสสินค้า
600	564 x 450 x 130	807.95.171
800	764 x 450 x 130	807.95.173
Packing: 1 set		
ขยาวดบรรลง 1 ค.ด		

ขนาดบรรจุ: 1 ชุด



Glass divider set for glass drawer อุปกรณ์กั้นช่องสำหรับลิ้นชักกระจก



#### Supplied with

1 Divider 413 x 77 mm, 1 Divider 120 x 77 mm, 4 Glass supports

### อปกรณ์

อุปกรณ์กั้นช่องขนาด 413 x 77 มม. 1 ชิ้น, ้อุปกรณ์กั้นช่องขนาด 120 x 77 มม. 1 ชิ้น, ตัวรับกระจกแบบ 4 ชิ้น

Material วัสดุ	Cat. No. รหัสสินค้า
Glass/plastic	807.96.420
กระจก/พลาสติก	

Packing: 1 set ขนาดบรรจุ: 1 ชุด

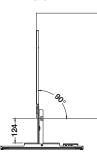


### LED Rotating mirror

กระจกแบบหมุนพร้อมไฟแอลอีดี







- Version: Mirror bracket on ball bearing runners with self and soft closing
- Material: Aluminium bracket, steel runners
- Finish: Bracket mocca powder coated, runners galvanized
- Pivot points at end of runners
- LED sensor activates by mirror rotating
- · Left and right rotatable
- Supplied with
- 1 Set brackets with ball bearings, 1 Set fixing screws
- รูปแบบ: แผ่นยึดกระจกติดตั้งบนรางลูกปืน พร้อมระบบปิดแบบนุ่มนวล และระบบปิดอัตโนมัติ
- วัสดุ: แผ่นยึดกระจกอะลูมิเนียม รางลิ้นชักเหล็ก
- สี: แม่นยึดกระจกุสีมอคค่า รางลิ้นชักสีกัลวาไนซ์
- สามารถหมุนได้ที่จุดปลายของราง
- เซนเซอร์ไฟแอลอีดี่ทำงานโดยการหมุนกระจก
- สามารถติดตั้งได้ทั้งซ้ายและขวา

อุปกรณ์

แผ่นยึดพร้อมรางลูกปืน 1 ชุด, ชุดสกรู 1 ชุด

Min. cabinet width mm	Dim. (W x D x H) mm	Cat. No.
ความกว้างตู้อย่างน้อย มม.	ขนาด (ก X ล X ส) มม.	รหัสสินค้า
400	52 x 423 x 1,040	807.95.191

Packing: 1 set

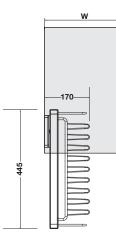
ขนาดบรรจุ: 1 ชุด

# smuso

ราวแขวนเนคไทและเข็มขัด



Tie and belt rack



- Version: Pull-out frame on ball bearing runners with self and soft closing
- Material: Aluminium frame, steel rack and runners
- Finish: Frame and rack mocca powder coated, runners galvanized
- Installation: Side mounted
- Left and right rotatable
- Supplied with
- 1 Frame, 1 Set fixing screws
- รูปแบบ: เฟรมแบบดึงติดตั้งบนวางลูกปืน พร้อมระบบปิดแบบนุ่มนวลและ ระบบปิดอัตโนมัติ
- วัสดุ: เฟรมอะลูมิเนียม ราวแขวนและรางลิ้นชักเหล็ก
- สี: เฟรมสีมอคค่าและราวแขวนสีมอคค่า รางลิ้นขักสีกัลวาไนซ์
- การติดตั้ง: สำหรับติดตั้งด้วยสกรูเข้ากับแผงข้าง
- สามารถติดตั้งได้ทั้งซ้ายและขวา
- อุปกรณ์

เฟรม 1 ชุด, ชุดสกรู 1 ชุด

Min. cabinet width mm	Dim. (W x D x H) mm	Cat. No.
ความกว้างตู้อย่างน้อย มม.	ขนาด (ก X ล X ส) มม.	รหัสสินค้า
250	170 x 445 x 85	807.96.110

Packing: 1 set ขนาดบรรจ: 1 ชด



/itaflex

### PROFESSIONAL Wardrobe lift for mounting to side panel, load bearing capacity 15 kg

ราวแขวนเสื้อแบบโยกสำหรับติดตั้งที่แผงข้าง PROFESSIONAL รองรับน้ำหนักได้ 15 กก.



- Material: Steel arm and clothes rail, plastic housing and connecting parts
- · Finish: Arm and clothes rail chrome plated, housing and connecting parts black
- For internal cabinet width: 870-1,190 mm
- · Mounting: For screw fixing to side panel into 32 mm series drilled holes
- Clothes rail: Ø28 mm
- Fixing material supplied
- วัสดุ: แขนและราวแขวนูเสื้อผ้า เหล็ก ส่วนติดตั้งและเฮ้าส์ซิ่ง พลาสติก
- สี: แขนและราวแขวนเสื้อผ้าสีโครมเงา ส่วนติดตั้งและเฮ้าส์ซิ่งสีดำ
- สำหรับความกว้างภายในตู้ 870-1,190 มม.
- การติดตั้ง: ดิดตั้งที่แผงข้างด้วยสกรูในแนวรูเจาะ 32 มม.
- ราวแขวนเสื้อผู้า: Ø28 มม.
- มีอุปกรณ์ติดตั้งอยู่ในชุด

#### Note

Recommended load min. 5 kg for smoother movement. Increasing the load reduces the pull force.

#### หมายเหตุ

แนะนำให้น้ำหนักอย่างน้อย 5 กก. เพื่อการใช้งานที่สะดวก หากมีน้ำหนักถ่วงเพิ่มขึ้นก็จะทำให้ลดแรงดึง

Load bearing capacity kg รองรับน้ำหนักได้ กก.	Cat. No. รหัสสินค้า
15	805.24.230

Packing: 1 set ขนาดบรรจุ: 1 ชุด

บริษัทฯ ขอสงวนการเปลื่ยนแปลงรายละเอียดโดยมิได้มีการแจ้งล่วงหน้า (HTH อุปกรณ์เฟอร์นิเจอร์ 2566).

### **Replacement T-connector** อุปกรณ์แยกชิ้น ตัวต่อ 3 ทาง



Material วัสดุ	Colour สี	Cat. No. รหัสสินค้า
Plastic	Black	805.24.910
พลาสติก	สีดำ	
Packing: 1 or 5 pcs.		

ขนาดบรรจุ: 1 หรือ 5 ขึ้น

### **Replacement stop buffer** อุปกรณ์แยกชิ่น ตัวหยุด



Material วัสดุ	Colour สี	Cat. No. รหัสสินค้า
Plastic	White	805.20.900
พลาสติก	สีขาว	

Packing: 1 or 5 pcs. ขนาดบรรจุ: 1 หรือ 5 ขึ้น



### SUPER & SUPER PRO Wardrobe lift for mounting to side panel,

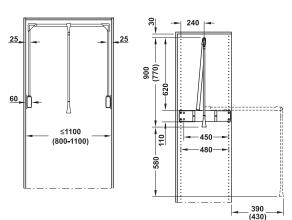
load bearing capacity 12.5 or 18 kg

ราวแขวนเสื้อแบบโยกสำหรับติดตั้งที่แผงข้าง SUPER และ SUPER PRO รองรับน้ำหนักได้ 12.5 และ 18 กก.



SUPER

6



Dim. in () apply to model Super ขนาดของ () แสดงสำหรับรุ่น Super



#### SUPER PRO

- Version: Wardrobe rail for SUPER PRO can be shortened
- Material: Steel, plastic housing, screw-on and connecting parts
- Finish: White aluminium housing, pull rod, screw-on parts and connecting parts grey
- Installation: For screw fixing to side panel into 32 mm series drilled holes with distance of 480 mm or 450 mm between the rows of vertical holes
- Fixing material supplied
- รูปแบบ: ราวแขวนของรุ่น SUPER PRO จะสั้นกว่า
- วัสดุ: เหล็ก เฮ้าส์ซิ่ง ตัวขันสกรูและส่วนติดตั้งพลาสติก
- เฮ้าส์ซิ่งอะลูมิเนียมสีขาว ราวดิ่ง ตัวขันสกรูและส่วนติดตั้งสีเทา
- การติดตั้ง: ติดตั้งด้วยสกรูเข้าแผงข้างในแน้วรูเจาะ 32 มม.
- ชุดเจาะพร้อมระยะระหว่างแถวของรูแนวตั้ง 480 หรือ 450 มม.
- มีอุปกรณ์ติดตั้งอยู่ในชุด

Version รูปแบบ	For internal cabinet width mm สำหรับความกว้างของตู้ด้านใน มม.	Load bearing capacity kg รองรับน้ำหนักได้ กก.	Cat. No. รหัสสินค้า
SUPER Wardrobe lift ราวแขวนผ้าแบบโยก SUPER	800–1,100	12.5	805.24.950
SUPER PRO Wardrobe lift ราวแขวนผ้าแบบโยก SUPER PRO	1,100	18	805.24.961





### Wardrobe lift for side panel mounting, load bearing capacity 8 kg

ราวแขวนแบบโยกสำหรับติดตั้งแผงข้าง รองรับน้ำหนักได้ 8 กก.



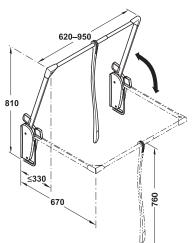
6



- Material: Steel arm and clothes rail, plastic screw-on plate, housing, connecting parts and pull rod
- Adjustment facility: Clothes rail 620-950 mm
- วัสดุ: แขนและราวแขวนเหล็ก เพลทขันสกรู เฮ้าส์ซิ่ง ก้านโค้งพลาสติก
  ระยะปรับ: ราวแขวนปรับได้ 620-950 มม

Finish สี	Cat. No. รหัสสินค้า
Grey, arm and clothes rail white aluminium สีเทา แขนและราวแขวนสีขาวอะลูมิเนียม	805.29.901
Black, arm and clothes rail chrome plated สีดำ แขนและราวแขวนสีโครมเงา	805.29.200

Packing: 1 pc. ขนาดบรรจุ: 1 ขึ้น





# Electric wardrobe lift for side panel mounting, load bearing capacity 30 kg ราวแขวนแบบโยกด้วยไฟฟ้าสำหรับติดตั้งแผงข้าง รองรับน้ำหนักได้ 30 กก.







- Material: Steel frame, plastic housing and cover caps
- Finish: Frame crome plated, housing and cover caps grey
- Load bearing capacity: 30 kg
- Sound level: 52 dB
- Nominal voltage: 100–240 V/50–60 Hz
- Version: Integrated safety stop stops movement on collision
- Installation: For screw fixing to side panel

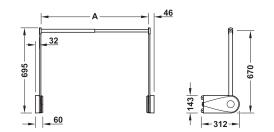
#### Supplied with

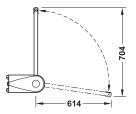
- 1 Wardrobe lift
- 1 Control unit with 2 connecting cables
- 1 Power supply unit with plug
- 1 Radio remote control
- วัสดุ: เฟรมเหล็ก เฮ้าส์ซิ่งและฝาปิดพลาสติก
- สี: เฟรมสีโครม เฮ้าส์ซิ่งและฝาปิดสีเทา
- รองรับน้ำหนักได้: 30 กก.
- ระดับเสียง: 52 เดซิเบล
- กำลังไฟ: 100-240 โวลต์/50-60 เฮิรตซ์
- รูปแบบ: ระบบป้องกันการกระแทกโดยหยุดการเคลื่อนที่เมื่อเกิดการขนกัน
- การติดตั้ง: สำหรับติดตั้งด้วยสกรูกับแผงข้่าง
- อปกรณ์

1	ົ້
ราวแขวนแบบโยก	า ขึ้น
ชุดควบคุมพร้อมสายไฟ ู (2 เส้น)	1 บุด
อุปกรณ์จ่ายไฟพร้อมปลั๊ก	1 บูด
รีโมทควบคุมสัญญาณวิทยุ	า ขึ้น

Cabinet width mm ความกว้างตู้ มม.	Dim. A mm ขนาด A มม.	Cat. No. รหัสสินค้า
600–900	453–776	805.08.220
1,000-1,600	853–1,476	805.08.221
Packing: 1 set		

ขนาดบรรจุ: 1 ชุด





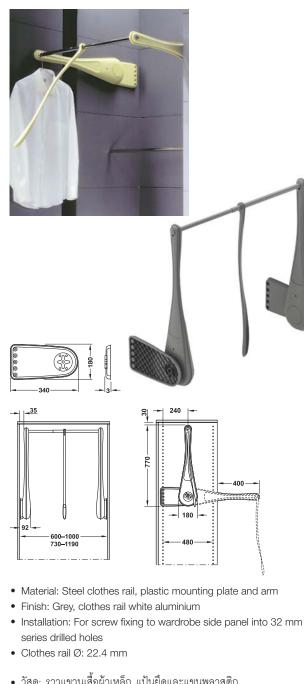
FF 6.44



# ONLY Wardrobe lift for side panel mounting, load bearing capacity 12 kg

ราวแขวนแบบโยก ONLY สำหรับติดตั้งแผงข้าง รองรับน้ำหนักได้ 12 กก.



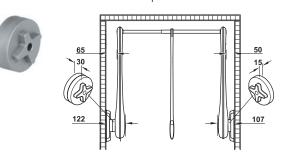


- วัสดุ: ราวแขวนเสื้อผ้าเหล็ก แป้นยึดและแขนพลาสติก
  สี: สีเทา ราวแขวนเสื้อผ้าสีขาวอะลูมิเนียม
  การติดตั้ง: สำหรับติดตั้งด้วยสกรูที่แผงข้างในแนวรูเจาะ 32 มม.
  ราวแขวนเสื้อผ้า Ø: 22.4 มม.

For internal cabinet width mm สำหรับความกว้างภายในดู้ มม.	Cat. No. รหัสสินค้า	
600–1,000	805.21.911	
730–1,190	805.21.901	
Packing: 1 set		
ขนาดบรรจุ: 1 ชุด		

### Spacer plate, for ONLY Wardrobe lift

ตัวเสริม สำหรับราวแขวนแบบโยกรุ่น ONLY



- · Area of application: For compensating door offset,
- e.g. with inset doors
- Distance: 15 mm
- ลักษณะการใช้งาน: ลดค่าคลาดเคลื่อน เข่น ประตูบานในขอบ
- ระยะ: 15 มม.

Material	Colour	Cat. No.
วัสดุ	สี	รหัสสินค้า
Plastic พลาสติก	Grey สีเทา	805.20.971

Packing: 2 pcs. ขนาดบรรจุ: 2 ขึ้น



### **OVA Wardrobe rail**

ราวแขวนเสื้อผ้า OVA





- Material: Steel
- Dimension: 30 x 15 x 2,500 mm
- วัสดุ: เหล็ก
- ขนาด: 30 x 15 x 2,500 มม.

Material thickness A mm วัสดุหนา A มม.	Finish สี	Cat. No. รหัสสินค้า
Steel, welded เหล็ก เชื่อม		
0.8	Chrome plated	801.03.222
1.0	สีโครม	801.13.222
1.2		801.10.222
1.5		801.09.222
Steel, rolled เหล็ก ม้วน	·	
1.0	Nickel plated สีนิกเกิ้ล	801.14.702
Stainless steel		
สแตนเลสสตีล		
1.0	Matt brushed สีสแตนเลสปัดด้าน	801.40.012

Packing:1 pc. ขนาดบรรจุ: 1 ขึ้น

- Material: Aluminium
- Finish: Anodized
- Material thickness: 1.5 mm
- Dimension: 30 x 15 x 2,500 mm
- วัสดุ: อะลูมิเนียม
- สี: สี่อะลูมิเนียมอโนไดซ์
- ความหน<sup>-</sup>าของวัสดุ: 1.5 มม.
- ขนาด: 30 x 15 x 2,500 มม.

Length mm ความยาว มม.	Cat. No. รหัสสินค้า
1,000	801.33.922
2,000	801.33.924
3,000	801.33.906
Packing: 1 pc. ขนาดบรรจุ: 1 ขึ้น	

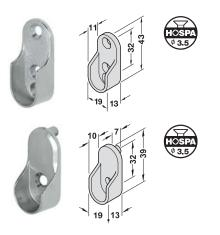


6



### Rail end support for OVA wardrobe rail 30 mm

ตัวรับราวแขวนเสื้อผ้า สำหรับราวแขวนเสื้อผ้า OVA 30 มม.



- Material: Zinc alloy
- Finish: Nickel plated
- Version: Screw fixing to side panel in 32 mm series drilled holes
- วัสดุ: ซิงค์อัลลอยด์
- สี: สี่นิกเกิ้ล
- รูปแบบ: การยึดด้วยสกรูที่แผงข้างในแนวรูเจาะ 32 มม.

Version รูปแบบ	Cat. No. รหัสสินค้า
With 3 screw holes มี 3 รูสกรู สำหรับยึด	803.33.757
With 1 screw hole and dowel Ø5 mm มี 1 รูสกรู สำหรับยึดและรูพุกขนาด 5 มม.	803.33.725

Packing: 1, 100 or 500 pcs. ขนาดบรรจุ: 1, 100 หรือ 500 ขึ้น

### Rail centre support for OVA Wardrobe rails 30 mm

ตัวรับราวกลาง สำหรับราวแขวนเสื้อผ้า OVA 30 มม.



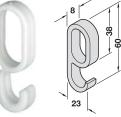
- Material: Zinc alloy
- · Version: Screw fixing beneath shelves, height adjustment
- Height adjustment: 85–105 mm
- วัสดุ: ชิงค์อัลลอยด์
- รูปแบบ: ติดตั้งด้วยสกรูบริเวณใต้ขั้นวาง ปรับความสูงได้
- การปรับระดับ: 85-105 มม.

Finish สี	Cat. No. รหัสสินค้า
Chrome plated สีโครม	802.07.200
Packing: 1 pc.	

ขนาดบรรจุ: 1 ชิ้น

Coat hook for OVA wardrobe rail 30 mm

ตัวรับราวกลาง สำหรับราวแขวนเสื้อผ้า OVA 30 มม.



- Material: Plastic
  - Installation: Sliding onto wardrobe rail
  - วัสดุ: พลาสติก
  - การติดตั้ง: เลื่อนเข้าไปยังราวแขวนเสื้อผ้า

Colour สี	Cat. No. รหัสสินค้า
White สีขาว	803.29.719
Black สีดำ	803.29.317
Silver coloured สีเงิน	803.29.910
Packing: 10 or 100 pcs.	

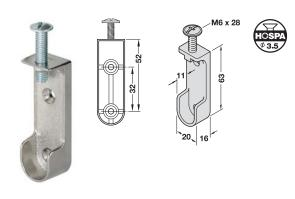
านาดบรรจุ: 10 หรือ 100 ขึ้น

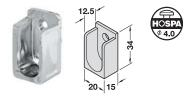
6



### Rail end supports for OVA wardrobe rail 30 mm

ตัวรับราวแขวนเสื้อผ้า สำหรับราวแขวนเสื้อผ้า OVA 30 มม.





- Material: Zinc alloy
- Version: Screw fixing to side panel in drilled holes
- Supplied with M6 x 28 fixing screw
- วัสดุ: ซึ่งค์อัลลอยด์
- รูปแบบ: การยึดด้วยสกรูที่แผงข้าง
- มาพร้อมสกรู M6 x 28

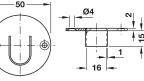
Finish	Cat. No.
สี	รหัสสินค้า
Nickel plated สีนิกเกิ้ล	803.32.721

Packing: 1, 10 or 200 pcs. ขนาดบรรจุ: 1, 10 หรือ 200 ขึ้น

- Material: Plastic
- Version: Screw fixing to side panel in drilled hole
- วัสดุ: พลาสติก
- รูปแบบ: การยึดด้วยสกรูที่แผงข้าง

Finish สี	Cat. No. รหัสสินค้า
Chrome plated polished สีโครมเงา	803.25.220
Packing: 10 or 200 pcs.	

ขนาดบรรจุ: 10 หรือ 200 ขึ้น




- Material: Stainless steel
- Version: Screw fixing to side panel in drilled hole
- วัสดุ: สแตนเลสสตีล
- รูปแบบ: การยึดด้วยสกรูที่แผงข้าง

Finish สี	Cat. No. รหัสสินค้า
Matt brushed สีสแตนเลสสดีลปัดด้าน	803.41.010
Packing: 2 pcs	

Packing: 2 pcs. ขนาดบรรจุ: 2 ขึ้น

### **OVA-Mini Wardrobe rail**

ราวแขวนเสื้อ OVA-Mini



- Material: Steel
- Dimension: 23 x 15 x 2,500 mm
- วัสดุ: เหล็ก
- ขนาด: 23 x 15 x 2,500 มม.

Finish สี	Cat. No. รหัสสินค้า
Nickel plated, rolled สีนิกเกิ้ล ม้วน	801.02.171
Packing:1 pc. ขนาดบรรจุ: 1 ขึ้น	

New products and systems: www.hafele.com/www.hafelethailand.com



### Wardrobe rail Ø20 mm

ราวแขวนเสื้อผ้า Ø20 มม.





- Material: Stainless steel
- Length: 2,500 mm
- Material thickness: 1.5 mm
- วัสดุ: สแตนเลสสตีล
- ความยาว: 2,500 มม.
- ความหนาของวัสดุ: 1.5 มม.

Finish สี	Cat. No. รหัสสินค้า
Matt brushed	801.41.024
สีสแตนเลสสตีลปัดด้าน	

Packing: 1 pc. ขนาดบรรจุ: 1 ขึ้น

### Rail end support for wardrobe rail Ø20 mm

ตัวรับราวแขวนเสื้อผ้า สำหรับราวแขวนเสื้อผ้า Ø20 มม.



- Material: Stainless steel
- Version: Screw fixing to side panel in drilled hole
- วัสดุ: สแตนเลสสตีล
- รูปแบบ: การยึดด้วยสกรูที่แผงข้าง

Finish	Cat. No.
สี	รหัสสินค้า
Matt brushed สีสแตนเลสสตีลปัดด้าน	803.42.010

Packing: 2 pcs. ขนาดบรรจุ: 2 ขึ้น 6



### Extending wardrobe rail for screw fixing beneath shelves or cabinet tops

ราวแขวนเสื้อผ้าแบบเลื่อนได้ สำหรับติดตั้งด้วยสกรูบริเวณใต้ขั้นวางหรือเพดานตู้

### Load bearing capacity 4-8 kg

รับน้ำหนักได้ 4-8 กก.



- · Material: Steel, with plastic guide rail
- Finish: Nickel plated
- วัสดุ: เหล็ก รางพลาสติก

สี: สี่นิกเกิ้ล

Length mm ความยาว มม.	Load bering capacity kg รองรับน้ำหนักได้ กก.	Cat. No. รหัสสินค้า
260	8	805.01.752
310	6	805.01.761
360	5	805.01.770
410	4	805.01.789
Packing: 1, 10 or 50 pcs.	·	

ขนาดบรรจ: 1, 10 หรือ 50 ขึ้น

#### Load bearing capacity 10 kg รับน้ำหนักได้ 10 กก.



- Material: Steel, with plastic guide rail
- Finish: Nickel plated
- วัสดุ: เหล็ก รางพลาสติก
- สี: สี่นิกเกิ้ล

Length mm ความยาว มม.	Extention length mm ระยะดึง มม.	Colour สี	Cat. No. รหัสสินค้า
260	223	White	805.12.303
310	275	สีขาว	805.12.358
360		Brown สีน้ำตาล	805.12.367
400	320	White สีขาว	805.12.401
		Brown สีน้ำตาล	805.12.410
450	350	White สีขาว	805.12.456

Packing: 1 or 5 pcs. ขนาดบรรจุ: 1 หรือ 5 ขึ้น

### Load bearing capacity 30–35 kg รับน้ำหนักได้ 30-35 กก.



- Material: Aluminium, plastic cover plate and sliding rings
- Finish: Silver coloured anodized, cover plate and sliding rings white
- Version: With adjustable sliding rings and cover plate
- วัสดุ: อะลูมิเนียม ฝาครอบและรางสไลด์พลาสติก
- สี: สี่เงินอโนไดซ์ รางสไลด์และฝาครอบสีขาว
- รูปแบบ: สามารถปรับระยะห่างขอแขวนได้และมีฝาปิด

Length mm ความ ยาว มม.	Load bearing capacity kg รับน้ำหนักได้ กก.	Extension length mm ระยะดึง มม.	Number of sliding rings จำนวนของ วงแหวน สไลด์	Cat. No. รหัสสินค้า
305	30	165	4	805.04.301
355		215	6	805.04.356
405	35	265	8	805.04.409
455		315	10	805.04.454
Packing: 1 or <sup>-</sup> ขนาดบรรจุ: 1 ห่				

#### New products and systems: www.hafele.com/www.hafelethailand.com

6.50 FF

ผลิตภัณฑ์และนวัตกรรมใหม่: www.hafele.com/www.hafelethalland.com



### Extending wardrobe rail for screw fixing beneath shelves or cabinet tops ราวแขวนเสื้อผ้าแบบเลื่อนได้ สำหรับติดตั้งด้วยสกรูบริเวณใต้ชั้นวางหรือเพดานตู้





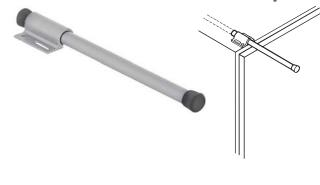
- Material: Aluminium, plastic holder
- Colour: Silver coloured, holder black
- Type of pull-out: Single extension
- วัสดุ: โปรไฟล์อะลูมิเนียม ตัวยืดพลาสติก
- สี: โปรไฟล์สีเงิน ตัวยึดสีดำ
- ลักษณะการยืดออก: ยืดได้ตอนเดียว

Dim. W X D X H ขนาด (ก X ล X		Cat. No. รหัสสินค้า
40 x 312 x 50	61/ <b>6</b> 67.	805.04.690
Packing: 1 pc.		I

า acking: 1 pc: ขนาดบรรจุ: 1 ขึ้น

### Extending wardrobe rail for screw fixing to cabinet top

ราวแขวนเสื้อผ้าแบบเลื่อนได้ สำหรับติดตั้งด้วยสกรูบริเว<sup>ิ</sup>ณด้านบนของตู้



- Material: Aluminium, plastic cover caps
- Colour: Cover caps black
- Dimension 225 x Ø13 mm
- วัสดุ: รางอะลูมิเนียม ฝาครอบพลาสติก
- สี: ฝ่าครอบสีดำ
- ขนาด: 225 x Ø13 มม.

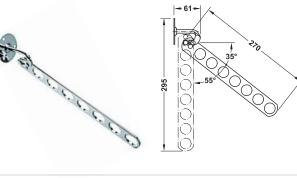
Finish	Cat. No.
ផី	รหัสสินค้า
Powder coated white aluminium, RAL 9006 สีพ่น, อะลูมิเนียมขาว RAL 9006	808.61.233

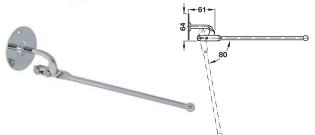
Packing: 1 or 25 pcs. ขนาดบรรจุ: 1 หรือ 25 ขึ้น

### Extending wardrobe rail for screw fixing to side panel

ราวแขวนเสื้อผ้าแบบเลื่อนได้ สำหรับติดตั้งด้วยสกรูที่แผงข้าง

- Load bearing capacity: 5 kg
- Version: Folding
- Screw-on plate: Ø60 mm





- รับน้ำหนักได้: 5 กก.
- ฐปแบบ: พับได้
- ยื้ดด้วยสกรูบนเพลท: Ø60 มม

Material	Finish	Cat. No.
วัสดุ	สี	รหัสสินค้า
Steel เหล็ก	Chrome plated polished สีโครมเงา	805.43.200

Packing: 1 pc. ขนาดบรรจุ: 1 ขึ้น

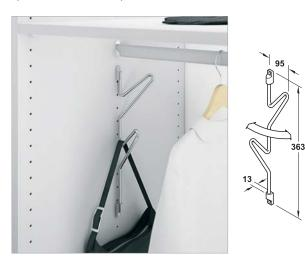
Material	Finish	Cat. No.
วัสดุ	สี	รหัสสินค้า
Steel เหล็ก	Chrome plated polished สีโครมเงา	805.42.203

Packing: 1 or 50 pcs. ขนาดบรรจุ: 1 หรือ 50 ขึ้น



### Multifunction hook, swivelling

อุปกรณ์แขวนแบบหมุนได้



- Area of application: For holding handbags or clothes
- Material: Steel
- Finish: Chrome plated
- Installation: Screw fixing into 32 mm series drilled holes
- Hole centres: 352 mm
- Fixing material supplied
- ลักษณะการใช้งาน: สำหรับแขวนกระเป๋าหรือเสื้อผ้า
- วัสดุ: เหล็ก
- สี: สีโครม
- การติดตั้ง: ยึดด้วยสกรูด้วยระบบ 32 มม.
- ระยะตรงกลาง: 352 มม.
- จำหน่ายพร้อมอุปกรณ์ติดตั้ง

Dim. (W X H) mm ขนาด (ก X ส) มม.	Cat. No. รหัสสินค้า
95 x 363	843.83.210
Packing: 1 pc. ขนาดบรรรุ: 1 ขึ้น	·J

**Boots hanger** 

6

อุปกรณ์แขวนรองเท้าบูท



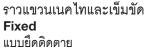


- Area of application: For hooking onto rails up to Ø30 mm, for holding one pair of shoes/boots
- Material: Beech hanger, steel hook and clip
- Finish: Hanger lacquered, hook and clip chrome plated
- Version: Hook turnable, clip with transparent plastic buffer
- ลักษณะการใช้งาน: เกี่ยวกับราวที่มีขนาดไม่เกิน Ø30 มม. สำหรับแขวน คู่หรือเดี่ยว
- วั้สดุ: ที่แขวนไม้บีช ขอเกี่ยวและคลิปเหล็ก
- สี: ตั่วแขวนสีธรรมชาติ ขอเกี่ยวและคลิปสีโครม
- รูปแบบ: ขอเกี่ยวหมุนได้ คลิปที่มีพลาสติกใสรอง

Width mm	Hole centres mm	Cat. No.
ความกว้าง มม.	ระยะเจาะ มม.	รหัสสินค้า
100	150	842.73.350

Packing: 1, 10 or 100 pcs. ขนาดบรรจุ: 1, 10 หรือ 100 ชิ้น







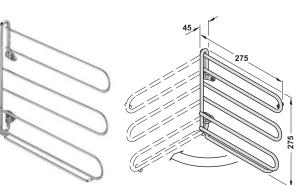
- Material: Steel rail, zinc alloy rail mounts
- Finish: Nickel plated polished
- วัสดุ: ราวเหล็ก เพลทยึดราวซิงค์อัลลอยด์
- สี: สี่นิกเกิ้ลเงา

Width mm ความกว้าง มม.	Hole centres mm ระยะเจาะ มม.	Cat. No. รหัสสินค้า
425	400	807.20.743
425 Packing: 1 pc.	400	807.20.743

ขนาดบรรจุ: 1 ขึ้น

### **Swivels by 90°** หมุนได้ 90**°**





- Installation width: 320 mm
- Material: Steel rail, zinc alloy brackets
- Finish: Chrome plated
- Fixing material supplied
- วัสดุ: ราวเหล็ก ลูกปืนซิงค์อัลลอยด์
- สี: สี่โครม
- จำหน่ายพร้อมอุปกรณ์ติดตั้ง

Height mm	Installation width mm	Cat. No.
ความสูง มม.	ความกว้างในการติดตั้ง มม.	รหัสสินค้า
275	320	807.16.203

Packing: 1 pc. ขนาดบรรจุ: 1 ขึ้น



6



ราวแขวนเนคไทและเข็มขัด

#### Extending rack, for 17 ties ราวแขวนเนคไทแบบเลื่อนได้ แขวนได้ 17 เส้น





- · Material: Steel, plastic runner cover
- Finish: Extension chrome plated polished, runner powder cover coated white aluminium, RAL 9006
- · Version: For right and left hand use
- วัสดุ: เหล็ก
- สี: ราวส่วนที่เลื่อน สีโครมเงา ตัวปิดรางเคลือบพลาสติก สีอะลูมิเนียม ขาว RAL 9006
- รูปแบบ: เลือกใช้ได้ทั้งซ้ายและขวา

Dim. (W X D X H) mm	Cat. No.
ขนาด (ก X ล X ส) มม.	รหัสสินค้า
130 x 540 x 90	807.41.206

Packing: 1 pc. ขนาดบรรจุ: 1 ขึ้น

#### Extending rack, for 9 ties and 5 belts ราวแบบเลื่อนได้แขวนเนคไทได้ 9 เส้นและเข็มขัดได้ 5 เส้น



- Material: Steel extension, plastic mounting block and spacer
- · Finish: Wire parts chrome plated polished, mounting block and spacer silver coloured
- · Version: With glide and spacer for compensating door offsets, for right or left hand use
- · Fixing material supplied
- วัสดุ: ราวส่วนที่เลื่อนเหล็ก ตัวทดและส่วนติดตั้งพลาสติก
- สี: ข้อแขวน สีโครมเงา ตัวทดและส่วนติดตั้งสีเงิน
- รูปแบบ: พร้อมตัวรองและตัวทุดสำหรับทุดความคลาดเคลื่อนของประตู สามารถใช้ได้ทั้งซ้ายและขวา
- จำหน่ายพร้อมอุปกรณ์ติดตั้ง

Dim. (W X D X H) mm ขนาด (ก X ล X ส) มม.	Cat. No. รหัสสินค้า
130 x 540 x 90	807.41.211
Packing: 1 pc.	

ขนาดบรรจุ: 1 ขึ้น

#### Extending rack, for 14 ties ราวแบบเลื่อนได้ แขวนเนคไทได้ 14 เส้น



- · Material: Steel extension, plastic mounting block and spacer
- Finish: Wire parts chrome plated polished, mounting block and spacer silver coloured
- · Version: With glide and spacer for compensating door offsets, for right or left hand use
- · Fixing material: Supplied
- วัสดุ: ราวส่วนที่เลื่อนเหล็ก ตัวทดและส่วนติดตั้งพลาสติก
- สี: ข้อแขวน สีโครมเงา ตัวทดและส่วนติดตั้งสีเงิน
- รูปแบบ: พร้อมตัวรองและตัวทุดสำหรับทุดความคลาดเคลื่อนของประตู ้สามารถใช้ได้ทั้งซ้ายและขวา
- จำหน่ายพร้อมอุปกรณ์ติดตั้ง

Dim. (W X D X H) mm ขนาด (ก X ล X ส) มม.	Cat. No. รทัสสินค้า
74 x 455 x 87	807.41.210
Packing: 1 pc	I

ขนาดบรรจุ: 1 ขึ้น

# Fixed mounted rack, for 7 belts

### ราวแบบติดตาย เข็มขัดได้ 7 เส้น



- Material: Aluminium support rack and rails, plastic screw-on parts and hooks
- Dimensions (W x D x H): 432 x 48 x 47 mm
- วัสดุ: ราวอะลูมิเนียม ส่วนติดตั้ง และขอเกี่ยวหรือคลิปพลาสติก
- ขนาด (ก X ล X ส): 432 X 48 X 47 มม.

Finish สี	Cat. No. รหัสสินค้า
Transparent/aluminium bright สีโปร่งใส/สีอะลูมิเนียม	807.25.055
Black/aluminium satin สีดำ/สีอะลูมิเนียมชาติน	807.25.935
White/aluminium bright สีขาว/สีอะลูมิเนียม	807.25.745
Packing: 1 pc. ขนาดบรรจุ: 1 ขึ้น	





ราวแขวนเนคไทและเข็มขัด

# Fixed mounted rack, for 28 ties

ราวแบบติดตาย แขวนเนคไทได้ 28 เส้น





- Material: Aluminium support rack and rails, plastic screw-on parts and hooks
- Dimensions (W x D x H): 432 x 48 x 47 mm
- วัสดุ: ราวอะลูมิเนียม ส่วนติดตั้ง และขอเกี่ยวหรือคลิปพลาสติก
- ขนาด (ก X ล X ส): 432 X 48 X 47 มม.

Finish สี	Cat. No. รหัสสินค้า
Transparent/aluminium bright สีโปร่งใส/สีอะลูมิเนียม	807.22.051
Black/aluminium satin สีดำ/สีอะลูมิเนียมชาติน	807.22.931
White/aluminium bright สีขาว/สีอะลูมิเนียม	807.22.741

Packing: 1 pc. ขนาดบรรจุ: 1 ขึ้น

### Extending rack, for 32 ties

ราวแบบติดตาย แขวนเนคไทได้ 32 เส้น





- Material: Aluminium support rack and rails, plastic screw-on parts and hooks
- Dimensions (W x D x H): 500 x 76 x 82 mm
- วัสดุ: ราวอะลูมิเนียม ส่วนติดตั้ง และขอเกี่ยวหรือคลิปพลาสติก
- ขนาด (ก X ล X ส): 500 X 76 X 82 มม.

Finish สี	Cat. No. รหัสสินค้า
Transparent/aluminium bright สีโปร่งใส/สีอะลูมิเนียม	807.21.950
Black/aluminium satin สีดำ/สีอะลูมิเนียมชาติน	807.21.930
White/aluminium bright สีขาว/สีอะลูมิเนียม	807.28.070
Packing: 1 pc. ขนาดบรรจุ: 1 ขึ้น	

Extending rack, for 8 belts

ราวแบบเลื่อนได้ เข็มขัดได้ 8 เส้น





- Material: Aluminium support rack and rails, plastic screw-on parts and hooks
- Dimensions (W x D x H): 432 x 48 x 47 mm
- วัสดุ: ราวอะลูมิเนียม ส่วนติดตั้ง และขอเกี่ยวหรือคลิปพลาสติก
- ขนาด (ก X ล X ส): 432 X 48 X 47 มม.

Finish สี	Cat. No. รหัสสินค้า
Transparent/aluminium bright สีโปร่งใส/สีอะลูมิเนียม	807.27.050
Black/aluminium satin สีดำ/สีอะลูมิเนียมซาติน	807.27.930

Packing: 1 pc. ขนาดบรรจุ: 1 ขึ้น

ผลิตภัณฑ์และนวัตกรรมใหม่: www.hafele.com/www.hafelethailand.com

6



ราวแขวนเนคไทและเข็มขัด

# Full extension, for 24 ties

ยืดได้สุดราง แขวนเนคไทได้ 24 เส้น



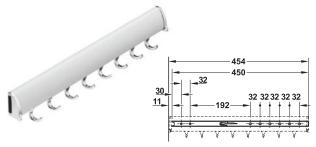
- Material: Zinc alloy hooks, aluminium cover
- Finish: Hooks chrome plated polished, cover silver coloured
- Version: For right and left hand use
- Installation: Concealed fixing
- วัสดุ: ขอเกี่ยวซิงค์อัลลอยด์ ฝาครอบอะลูมิเนียม
- สี: ขอเกี่ยวสีโครมเงา ฝาครอบสีเงิน
- รูปแบบ: ใช้ได้ทั้งซ้ายและขวา
- การติดตั้ง: รางซ่อน

Dim. (W X D X H) mm	Cat. No.
ขนาด (ก X ล X ส) มม.	รหัสสินค้า
454 x 42 x 71	805.67.905

ขนาดบรรจุ: 1 ขึ้น

### Full extension, for 8 belts

ยืดได้สุดราง แขวนเข็มขัดได้ 8 เส้น



- Material: Zinc alloy hooks, aluminium cover
- Finish: Hooks chrome plated polished, cover silver coloured
- Version: For right and left hand use
- Installation: Concealed fixing
- วัสดุ: ขอเกี่ยวซิงค์อัลลอยด์ ฝาครอบอะลูมิเนียม
- สี: ขอเกี่ยวสีโครมเงา ฝาครอบสีเงิน
- รูปแบบ: ใช้ได้ทั้งซ้ายและขวา
- การติดตั้ง: รางซ่อน

Dim. (W X D X H) mm	Cat. No.
ขนาด (ก X ล X ส) มม.	รหัสสินค้า
454 x 42 x 71	805.67.915
Packing: 1 pc.	

ขนาดบรรจุ: 1 ขึ้น

# Clothes hanger holder, for screw fixing

### ราวแขวนผ้า ยึดด้วยสกรู



- Material: Zinc alloy hooks, aluminium cover
- Finish: Hooks chrome plated polished, cover silver coloured
- Version: Extending
- Installation: Concealed fixing
- Extension length: 243 mm
- วัสดุ: ขอเกี่ยวซิงค์อัลลอยด์ ฝาครอบอะลูมิเนียม
- สี: ขอเกี่ยวสีโครมเงา ฝาครอบสีเงิน
- รูปแบบ: ขยายออก
- การติดตั้ง: รางช่อน
- ความยาวที่ยืดได้ยืดได้ 243 มม.

Dim. (W X D X H) mm	Cat. No.
ขนาด (ก X ล X ส) มม.	รหัสสินค้า
359 x 24 x 24	808.71.903

Packing: 1 pc. ขนาดบรรจุ: 1 ขิ้น



### Trouser rack

ราวแขวนกางเกง

### Swivelling, for 7 pairs of trousers

ราวแขวนกางเกงแบบสวิงได้ สำหรับ 7 ตัว





- Material: Steel
- Finish: Chrome plated polished
- Version: With non-slip rails
- วัสดุ: เหล็ก
- สี: สี่โครมเงา
- รูปแบบ: ราวแบบกันลื่น

Dim. (W X D X H) mm	Cat. No.
ขนาด (ก X ล X ส) มม.	รหัสสินค้า
430 x 430 x 75	805.46.201

Packing: 1 pc. ขนาดบรรจุ: 1 ขึ้น

### Extending, for 10 pairs of trousers

ราวแขวนกางเกงแบบเลื่อนได้ สำหรับ 10 ตัว





- Material: Steel
- Finish: Chrome plated polished, runner cover plastic coated white aluminium, RAL 9006
- Version: For right and left hand use, with non-slip rails
- วัสดุ: เหล็ก
- สี: รางส่วนที่เลื่อนสีโครมเงา ตัวปิดรางเคลือบพลาสติกสีอะลูมิเนียมขาว RAL 9006
- รูปแบบ: สามารถใช้ได้ทั้งซ้ายและขวา ราวเป็นแบบกันลื่น

Dim. (W X D X H) mm	Cat. No.
ขนาด (ก X ล X ส) มม.	รหัสสินค้า
465 x 505 x 100	805.45.204

Packing: 1 pc. ขนาดบรรจุ: 1 ขึ้น

### Extending, for 3 pairs of trousers

ราวแขวนกางเกงแบบเลือนได้ สำหรับ 3 ตัว

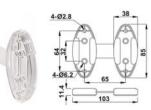


- Material: Steel, plastic mounting block and spacer
- Finish: Chrome plated polished, mounting block and spacer silver coloured
- Version: With glide and spacer for compensating door offsets, can be used right or left, with non-slip rails
- Fixing material supplied
- วัสดุ: ราวส่วนที่เลื่อน:เหล็ก ตัวทดและส่วนติดตั้ง:พลาสติก
- สี: ขอแขวนสีโครมเงา ตัวทดและส่วนติดตั้งสีเงิน
- รูปแบบ: พร้อมตัวรองและตัวทดสำหรับทดความคลาดเคลื่อนของประตู สามารถใช้ได้ทั้งซ้ายและขวา ราวเป็นแบบกันลื่น
- จำหน่ายพร้อมอุปกรณ์ติดตั้ง

Dim. (W X D X H) mm	Cat. No.
ขนาด (ก X ล X ส) มม.	รหัสสินค้า
222 x 455 x 72	805.45.210

Packing: 1 pc. ขนาดบรรจุ: 1 ขึ้น

#### Spacer, stackable ตัวเสริม ช้อนกัน



- Area of application: For compensating door offsets
- Material: Plastic
- Installation: For screw fixing, hole centres 64 mm
- Dim. (W x D x H): 105 x 10 x 85 mm
- ลักษณะการใช้งาน: ใช้เสริมประตู
- วัสดุ: พลาสติก
- การติดตั้ง: ติดด้วยสกรู ระยะตรงกลาง 64 มม.
- ขนาด (ก X ล X ส): 105 X 10 X 85 มม.

Finish สี	Cat. No. รหัสสินค้า
Transparent สีโปร่งใส	807.21.095
Black สีดำ	807.21.035

Packing: 1 pc. ขนาดบรรจุ: 1 ขึ้น



# Basket

ตะกร้า



- Material: Steel basket, plastic mounting block and spacer
- Finish: Basket chrome plated polished, mounting block and spacer silver coloured
- Version: With glide and spacer for compensating door offsets, right or left hand usable
- Fixing material supplied
- วัสดุ: ตระกร้า:เหล็ก ตัวเสริมและตัวติดตั้ง:พลาสติก
- สี: ขุ่ดลวดสีโครมเงา ตัวเสริมและตัวติดตั้งสีเงิน
- รูปแบบ: พร้อมตัวรองและตัวเสริมสำหรับทดความคลาดเคลื่อน ของ ประตู สามารถเลือกใช้ได้ทั้งช้ายและขวา
- จำหน่ายพร้อมอุปกรณ์ติดตั้ง

Dim. (W X D X H) mm	Cat. No.
ขนาด (ก X ล X ส) มม.	รหัสสินค้า
160 x 455 x 98	805.47.200

Packing: 1 pc. ขนาดบรรจุ: 1 ชิ้น

6

### Stacking boxes

### ชั้นวางกล่องไม้แบบซ้อน



- Material: Beech wood
- Finish: Clear lacquered
- วัสดุ: ไม้บีช
- สี: สีธรรมชาติ

Dim. (W X D X H) mm ขนาด (ก X ล X ส) มม.	Cat. No. รหัสสินค้า
300 x 400 x 140	557.04.300
300 x 400 x 210	557.04.330

Packing: 1 pc. ขนาดบรรจุ: 1 ขึ้น



# Jewellery insert ถาดเก็บเครื่องประดับ



- Material: Beech solid wood
- Finish: Black flocked
- Dim. (W x D x H): 300 x 227 x 32 mm
- วัสดุ: ไม้บีช
- สี: ผิวหน้าปูด้วยผ้าขนสีดำ
- ขนาด (ก X ล X ส): 300 X 227 X 32 มม.



Version	Cat. No.
รูปแบบ	รหัสสินค้า
With 1 storage tray แบบช่องเก็บ 1 ช่อง	811.08.300
Packing: 1 pc. ขนาดบรรจุ: 1 ขึ้น	



Version	Cat. No.
รูปแบบ	รหัสสินค้า
With 3 grooves แบบข่องเก็บ 3 ข่อง	811.08.301

Packing: 1 pc. ขนาดบรรจุ: 1 ขึ้น



version รูปแบบ	Cat. INO. รหัสสินค้า
With 3 storage trays แบบช่องเก็บ 3 ช่อง	811.08.303
Packing: 1 pc. ขนาดบรรจุ: 1 ขึ้น	



Version	Cat. No.
รูปแบบ	รหัสสินค้า
With 8 grooves แบบช่องเก็บ 8 ช่อง	811.08.302

Packing: 1 pc. ขนาดบรรจุ: 1 ขึ้น

### Cover for jewellery insert

ฝาปิดสำหรับถาดเก็บเครื่องประดับ



- · Material: Beech solid wood, aluminium handle
- · Finish: Handle silver coloured anodized
- วัสดุ: ไม้ มือจับอะลูมิเนียม
- สี: สี่ไม้บีช มือจับสีเงินอโนไดซ์

Dim. (W X D ) ขนาด (ก X ล	,	Cat. No. รทัสสินค้า
300 x 227 x 5	5	811.08.309

Packing: 1 pc. ขนาดบรรจุ: 1 ขึ้น

### Felt for drawer

### แผ่นรองสักหลาด



- Area of application: For lining the drawer bottom
- Version: Self-adhesive, surface covering
- Dim.: 1,000 x 450 x 2 mm
- ลักษณะการใช้งาน: ปูในลิ้นชัก
- ฐปแบบ: ครอบคลุมพื้นผิว มีกาวในตัว •
- ขนาด: 1,000 X 450 x 2 มม.

Colour สี	Cat. No. รหัสสินค้า
Anthracite สีแอนทราไซต์	891.21.593
Packing: 1 pc.	

ขนาดบรรจุ: 1 ขึ้น

We reserve the right to alter specifications without notice (HTH Furniture Fittings 2023).

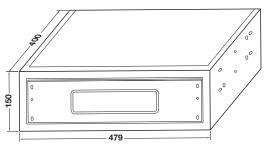
ผลิตภัณฑ์และนวัตกรรมใหม่: www.hafele.com/www.hafelethalland.com

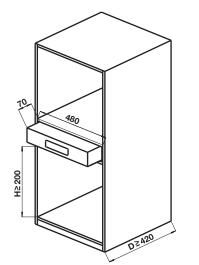


# Drawer safe

ตู้เซฟแบบลิ้นชัก







#### Features

6

- Direct integrating into furniture (as e.g. drawers, cabinets, etc.) to increase security
- High technology experienced touch keypad design
- Inside fitted with elegant grey flannel
- Hidden, almost invisible emergency lock at the bottom
- External emergency power socket included

#### คุณสมบัติ

- สามารถติดตั้งรวมเข้ากับเฟอร์นิเจอร์ได้ (เช่น ลิ้นชักหรือตู้)
   เพื่อเพิ่มความปลอดภัย
- ปุ่มกดแบบระบบสัมผัส
- ด้านในบุด้วยผ้ากำมะหยี่สีเทา
- มีช่องสาหรับกุญแจฉุกเฉินที่ซ่อนอยู่ด้านล่างของตู้เซฟ
- ช่องเสียบไฟฉุกเฉินภายนอก



- Version: Electronic numerical combination lock (PIN code 4–6 digits)
- Material: Steel
- Installation: Screw fixing into the side of cabinet
- External dimensions: 479 x 400 x 150 mm
- Storage dimensions: 394 x 246 x 105 mm
- Weight: 11.5 kg
- Material thickness: 0.8 mm
- รูปแบบ: ตู้เซฟแบบอิเล็กทรอนิกส์ระบบตัวเลข (รหัส PIN 4-6 หลัก)
- วัสดุ: เหล็ก
- การติดตั้ง: ติดตั้งด้วยสกรูไปยังแผงข้างของตู้
- ขนาดภายนอก: 479 x 400 x 150 มม.
- ขนาดพื้นที่เก็บของ: 394 x 246 x 105 มม.
- น้ำหนัก: 11.5 กก.
- ความหนาวัสดุ: 0.8 มม.

#### Supplied with

- 1 Basic drawer safe
- 1 External battery box (without batteries)
- 2 Emergency key
- 4 AA Batteries

อุปกรณ์		97
ตู้เซฟแบบลิ้นชัก	1	ขึ้น
รางถ่านสำหรับกรณีฉุกเฉิน (ไม่รวมถ่าน)	1	ขึ้น
กุญแจฉุกเฉิน	2	ขึ้น
ถ่าน AA	4	ก้อน

Colour	Cat. No.
ផ	รหัสสินค้า
Black สีดำ	836.28.550

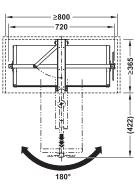
Packing: 1 set ขนาดบรรจุ: 1 ชุด



# **Pull-out shoe rack**

้อุปกรณ์ชั้นวางรองเท้า

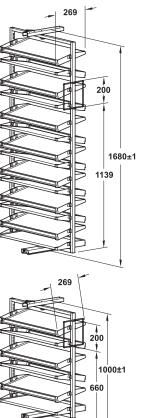




- Version: Shoe rack pull-out rotates through 180°
- Material: Steel hanging frame, plastic shelves
- Finish: Black hanging frame, dark grey shelves
- · Installation: For screw fixing to base panel and shelf
- Internal cabinet height: 1,680 or 1,000 mm
- Min. internal cabinet depth: 365 mm
- Max. shoe length: 310 mm
- · Load bearing capacity: 2kg/shelf

#### Supplied with

- 1 Hanging frame
- 1 Pull-out runner, top and bottom
- 14 or 6 Shelves
- 1 Set of fixing material



- รูปแบบ: ชั้นวางรองเท้าแบบดึงออก หมุนได้ 180°
- วััสดุ: เฟรมแขวนเหล็ก ขั้นวางพลาสติก่
- สี: เฟรมแขวนสีดำ ขั้นวางสีเทาเข้ม
- การติดตั้ง: ติดตั้งขั้นวางด้วยสกรูไปยังแผงบนของตู้และฐานตู้
- สำหรับความสูงของตู้ด้านใน: 1,680 หรือ 1,000 มม. สำหรับความลึกของตู้: อย่างน้อย 365 มม.
- ความยาวรองเท้าสูงสุด 310 มม. ความสามารถในการรับน้ำหนัก: 2 กก./ชั้นวาง

จาไกรกเ์

9 110 000	
เฟรมแขวน	1 บุค
รางแบบดึงออก บนและล่าง	1 ชุด
ชั้นวาง	14 หรือ 6 ชั้น
อุปกรณ์ในการติดตั้ง	า บุค

- Extending rack with shoe shelves for up to 50 pairs of shoes
- Extending and rotating (180°) for access from both sides
- Shelves can easily be hooked in and removed for easy cleaning
- ลักษณะของขั้นวาง สามารถเพิ่มพื้นที่วางรองเท้าได้ถึง 50 คู่
- หมุนได้ (180°) ทำให้สามารถเข้าถึงได้ทั้งสองด้าน
- สะดวกในการติดตั้งและถอดออกง่ายเพื่อทำความสะอาด

Version รูปแบบ	Colour สี	Cat. No. รหัสสินค้า
Shoe rack pull-out 1,680mm, for up to 50 pairs of shoes อุปกรณ์ขั้นวางรองเท้า 1,680 มม. สำหรับขั้นวางรองเท้าได้ถึง 50 คู่	Grey สีเทา	806.22.501
	White สีขาว	806.22.701
	Black สีดำ	806.22.401
Shoe rack pull-out 1,000mm, for up to 20 pairs of shoes อุปกรณ์ขั้นวางรองเท้า 1,000 มม. สำหรับขั้นวางรองเท้าได้ถึง 20 คู่	Grey สีเทา	806.22.500
	White สีขาว	806.22.700
	Black สีดำ	806.22.400

Packing: 1 set ขนาดบรรจุ: 1 ชุด

ผลิตภัณฑ์และนวัตกรรมใหม่: www.hafele.com/www.hafelethalland.com



### Pull-out shoe rack

อุปกรณ์ชั้นวางรองเท้า

# smuso

• Extending rack with shoe shelves for up to 36 pairs of shoes

- Extending and rotating (180°) for access from both sides
- Shelves can easily be hooked in and removed for easy cleaning
- Integrated soft closing mechanism
- ลักษณะของขั้นวาง สามารถเพิ่มพื้นที่วางรองเท้าได้ถึง 36 คู่
- หมุนได้ (180°) ทำให้สามารถเข้าถึงได้ทั้งสองด้าน
- สะดวกในการติดตั้งและถอดออกง่ายเพื่อทำความสะอาด
- อุปกรณ์ปิดแบบนุ่มนวล
- Version: Shoe rack pull-out rotates through 180°
- Material: Steel hanging frame and shelves
- Finish: Hanging frame and shelves mocca coloured
- Installation: For screw fixing onto top and bottom panel
- Min. internal cabinet width: 800 mm
- Internal cabinet height: 725-2,190 mm
- Min. internal cabinet depth: 400 mm
- Load bearing capacity: Up to 4 kg/shelf
- Supplied with
- 1 Hanging frame
- 1 Pull-out runner, top and bottom
- 4 or 8 or 12 Shelves
- 1 Set of fixing material

Installation instruction

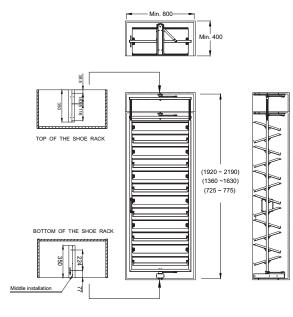
- รูปแบบ: ชั้นวางรองเท้าแบบดึงออก หมุนได้ 180°
- วััสดุ: เหล็กเฟรมแขวนและขั้นวาง
- สี: เฟรมูและชั้นวางสีมอคค่า
- การติดตั้ง: ยึดด้วยสกรูที่ฐานตู้และด้านบนตู้
- ความกว้างภายในตู้อย่างน้อย: 800 มม.
- ความสูงของภายในตู้: 725-2,190 มม.
- ความลึกภายในตู้อย่างน้อย 400 มม.
- ความสามารถในการรับน้ำหนัก: สูงสุด 4 กก./ขั้นวาง
- อุปกรณ์

เพรมแขวน	1 บุด
รางแบบดึงออก บนและล่าง	1 บุ๊ด
ชั้นวาง	4 ห์รือ 8 หรือ 12 ชั้น
ชุดสกรูสำหรับติดตั้ง	1 บุด
คู่มือการติดตั้ง	

Dim. (WxDxH) mm	Shelves pcs.	Pairs of shoes	Cat. No.
ขนาด (กxลxส) มม.	จำนวนชั้น ชิ้น	วางรองเท้า คู่	รหัสสินค้า
710x365x775	4	12	807.95.022
710x365x1,630	8	24	807.95.013
710x365x2,190	12	36	807.95.023

Packing: 1 set ขนาดบรรจุ: 1 ชุด

6






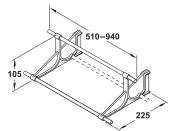
### Shoe rail

ราววางรองเท้า









Installation การติดตั้ง



- · Area of application: For shoe shelfs
- Material: Aluminium
- · Finish: Rail matt, supports chrome plated
- · Installation: For screw fixing to shelf
- Version: Can be shortened, centre support can be positioned individually
- Height: 38 mm
- ลักษณะการใช้งาน: สำหรับขั้นวางรองเท้า
- วัสดุ: อะลูมิเนียม
- สี: ราวสีด้าน ตัวยึดสีโครมเงา
  การติดตั้ง: ติดตั้งสกรูเข้ากับขั้นวาง
- รูปแบบ: สามารถลดขนาด ตัวรับกลางสามารถวางได้อย่างอิสระ
- ความสูง: 38 มม.

Length mm ความยาว มม.	Cat. No. รหัสสินค้า
889	547.52.426
Packing: 1 pc	

ขนาดบรรจุ: 1 ขึ้น

#### **Order reference**

For fixing the shoe rail please order M8 screws separately.

#### ข้อแนะนำการสั่งซื้อสินค้า

กรุณาใช้สกรู M8 สำหรับการติดตั้งราววางรองเท้า

- · Area of application: For installation in shoe cupboards
- Material: Aluminium rail, plastic supports
- Finish: Rail silver coloured anodized
- Fixing material supplied
- ลักษณะการใช้งาน: สำหรับติดตั้งในตู้รองเท้า
- วัสดุ: ราวอะลูมิเนียม ตัวยึดพลาสติก
- สี: ร่าวสีเงินอโนไดซ์
- จำหน่ายพร้อมอุปกรณ์ติดตั้ง

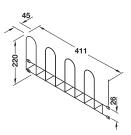
Width mm ความกว้าง มม.	Colour of supports สีตัวยึด	Cat. No. รหัสสินค้า
510–940	Supports grey ตัวยึด สีเทา	892.11.901
	Supports black ตัวยึด สีดำ	892.11.300
	Supports white ตัวยึด สีขาว	892.11.702

Packing: 1 pc ขนาดบรรจุ: 1 ขึ้น



#### Shoe rack ชั้นเก็บรองเท้า





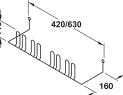
- Material: Steel
- Finish: Plastic coated white aluminium, RAL 9006
- Version: With fixing hole centres
- Installation: Screw fixing to wall
- วัสดุ: เหล็ก
- สี: เคลือบพลาสติกสีขาวอะลูมิเนียม RAL 9006
- รูปแบบ: ติดตั้งที่กึ่งกลางรู
- การติดตั้ง: ติดตั้งที่กำแพงด้วยสกรู

Version	Width mm	Cat. No.
รูปแบบ	ความกว้าง มม.	รหัสสินค้า
For 2 pairs of shoes สำหรับรองเท้า 2 คู่	411	544.43.210

Packing: 1 pc. ขนาดบรรจุ: 1 ขึ้น

6





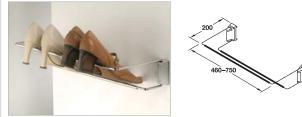
- Material: Steel
- Finish: Plastic coated white
- Version: With fixing hole centres
- Installation: Screw fixing to wall
- วัสดุ: เหล็ก
- สี: เคลือบพลาสติกสีขาว
- รูปแบบ: ติดตั้งที่กึ่งกลางรู
- การติดตั้ง: ติดตั้งที่กำแพง ด้วยสกรู

Version รูปแบบ	Width mm ความกว้าง มม.	Cat. No. รหัสสินค้า
For 4 pairs of shoes สำหรับรองเท้า 4 คู่	420	544.43.757
For 6 pairs of shoes สำหรับรองเท้า 6 คู่	630	544.43.766

Packing: 1 pc. ขนาดบรรจุ: 1 ขึ้น

### Shoe rack, continuously adjustable

ขั้นวางรองเท้า สามารถปรับระดับอย่างต่อเนื่องได้



- Material: Steel rail, plastic screw-on parts
- Finish: Chrome plated
- Installation: Screw fixing to wall or wall rail
- วัสดุ: ขั้นเหล็ก ส่วนขันสกรูพลาสติก
- สี: สีโครม
- การติดตั้ง: ติดตั้งที่กำแพงด้วยสกรูหรือราวแขวนผนัง

-	
Width mm	Cat. No.
ความกว้าง มม.	รหัสสินค้า
460–750	892.12.906

Packing: 1 or 6 pcs. ขนาดบรรจุ: 1 หรือ 6 ขิ้น

#### Wall rail for continuously adjustable shoe rack ราวติดผนังสำหรับขั้นวางรองเท้าสามารถปรับระดับอย่างต่อเนื่องได้



- Area of application: Mounting of continuously adjustable shoe racks
- Material: Aluminium rail, plastic end caps
- Finish: Silver coloured
- Version: With end caps
- Installation: Screw fixing to wall
- ลักษณะการใช้งาน: เพื่อติดตั้งชั้นวางรองเท้าได้หลายคู่มากขึ้น
- วัสดุ: ขั้นอะลูมิเนียม ฝาปิดพลาสติก
- สี: สี่เงิน
- รูปแบบ: พร้อมฝาปิดส่วนปลาย
- การติดตั้ง: ติดตั้งที่กำแพงด้วยสกรู

Width mm ความกว้าง มม.	Cat. No. รทัสสินค้า
1,120	892.12.990
Packing: 1 pair ขนาดบรรจ: 1 ค่	·

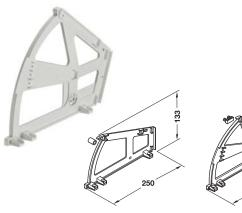


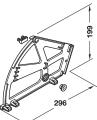
### Shoe rack fittings for shoe cupboards

ชั้นวางรองเท้าสำหรับตู้รองเท้า



With 1 or 2 compartments ใช้กับ 1 หรือ 2 ตอน





For 1 compartment สำหรับ 1 ตอน For 2 compartment สำหรับ 2 ตอน

Colour: White

• สี: สีขาว

No. of com-Min. installa-Min. installation Cat. No. partments tion depth mm height mm รหัสสินค้า ความลึกใน จำนวนช่อง ความสูงใน การติดตั้ง มม. ตอน การติดตั้ง มม. 189 265 892.14.719 1 2 255 310 892.14.742

Packing: 1 pair ขนาดบรรจุ: 1 คู่

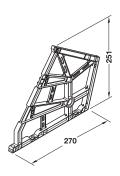
- ลักษณะการใช้งาน: สำหรับติดตั้งในตู้รองเท้า
- ถาษณะการเบงาน: สาทรบททศงเนตูรองเ
  วัสดุ: พลาสติก

#### Note

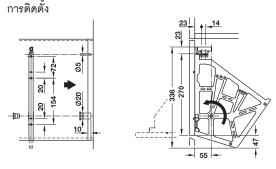
Material thickness for intermediate shelf = 10 mm ทมายเทตุ ความหนาของวัสดูสำหรับขั้นกลาง = 10 มม.

### With 3 compartments





Installation



- Version: Soft closing mechanism can be optionally integrated
- Min. installation depth: 310 mm
- รูปแบบ: กลไกการปิดแบบนุ่มนวลสามารถเพิ่มเติมได้
- ความลึกในการติดตั้ง: 310 มม.

#### Note

Internal installation width = internal dimensions - 25 mm Min. height for shelves 150 mm

#### หมายเหตุ

การติดตั้งความกว้างด้านใน = ขนาดภายใน - 25 มม. สำหรับความสูงของขั้น 150 มม.

Colour สี	Cat. No. รหัสสินค้า
Beige สีเบจ	892.14.453
Black สีดำ	892.14.353
White aluminium, RAL 9006 สีอะลูมิเนียมขาว RAL 9006	892.14.253
Packing: 1 or 45 pair ขนาดบรรรุ: 1 หรือ 45 คู่	

We reserve the right to alter specifications without notice (HTH Furniture Fittings 2023). บริษัทฯ ขอสงวนการเปลี่ยนแปลงรายละเลียดโดยมีได้มีการแจ้งล่วงหน้า (HTH อุปกรณ์เฟอร์นิเจอร์ 2566). อุปกรณ์สำหรับปรับปรุงบ้าน ข้อแนะนำ



#### Foldaway bed fittings

อุปกรณ์เตียงพับ



Häfele's extensive range of high-quality foldaway bed fittings has something for everyone.

The guest bed remains invisible inside the cabinet wall, saving space until it's needed. If a second guest arrives, just pull a handle and the bunk bed folds easily out of the cabinet (see photo). In the blink of an eye, a bed transforms into a desk with a shelf – a unique piece that does two jobs.

ขยายกลุ่มสินค้าของอุปกรณ์เตียงพับ คุณภาพสูงมีทุกสิ่งสำหรับทุกคน

เดียงสำหรับแขกที่มาพักสามารถพับเก็บในตู้ได้ ทำให้ประหยัดพื้นที่ จนกระทั่งเมื่อเปิดใช้งาน หากว่าเรามีแขก มาเพิ่มก็แค่ดึงที่มือจับลงและเดียงที่ซ่อนไว้ ก็จะผลักออกมาจากตู้ได้อย่างง่ายดาย (ดูรูป) เพียงแค่ชั่วพริบตา จากเดียงเปลี่ยนเป็นโต๊ะทำงานพร้อมกับชั้นวางของ เป็นรูปแบบเฉพาะที่ไม่มีใครมี สำหรับ 2 ฟังก์ชันการใช้งาน

# Foldaway bed fitting, for construction of foldaway beds according to customer's own requirements อุปกรณ์เดียงพับ สำหรับโครงสร้างของเดียงพับตามลูกค้าต้องการ

	Installation การติดตั้ง		Bed weight kg น้ำหนักของเตียง กก.	Mattress and s ที่นอนและพื้นเดี		Page หน้า
	End mounted ติดตั้งที่ส่วนปลาย	Side mounted ติดตั้งด้านข้าง		Without ไม่มี	With มี	
at the second se	~		50–100	✓	-	FF 6.68
		$\checkmark$	40–80	$\checkmark$	-	FF 6.79
Slatted frames พื้นเดียงแบบระแ			-			FF 6.81

#### Foldaway bed fitting, special solutions อุปกรณ์เดียงพับ พร้อมโครงและพื้นเดียงแบบระแนง

Installation การติดตั้ง	97		For mattress size (W x L) mm	Area of application ลักษณะการใช้งาน	Mattress ที่นอน		Page หน้า
	End mounted ติดตั้งที่ส่วนปลาย	Side mounted ติดตั้งด้านข้าง	ขนาดทินอน (ก X ย) มม.		Without ไม่มี	With มี	
		$\checkmark$	1,400 X 2,000	Single bed or sofa	$\checkmark$	$\checkmark$	FF 6.71
-		✓	1,200 X 2,000	เตียงเดี่ยวหรือโซฟา		<ul> <li>Image: A start of the start of</li></ul>	FF 6.74
A CONTRACTOR		~	900 X 2,000	Single and/or bunk bed เตียงเดี่ยวหรือเตียง 2 ขั้น	~	~	FF 6.72
		$\checkmark$	900 X 2,000	Bed or desk	$\checkmark$	$\checkmark$	FF 6.76
		$\checkmark$	1,400 X 2,000	เตียงหรือโต๊ะทำงาน	$\checkmark$	$\checkmark$	FF 6.76

### Foldaway bed fitting, with slatted frame

อุปกรณ์เตียงพับ โครงพื้นเตียงแบบระแนง

Installation การติดตั้ง		For mattress size Version: mm (W x L) <sub>รูป</sub> ูปแบบ:	Mattress ที่นอน		Page หน้า	
End mounted ติดตั้งที่ส่วนปลาย	Side mounted ติดตั้งด้านข้าง	ี ขนาดที่นอน มม. (ก X ย)		Without ไม่มี	With มี	
✓	$\checkmark$	900 X 2,000	With adjustable head	✓	$\checkmark$	FF 6.77
✓		1,400 X 2,000	โครงเตียงมีหัวปรับระดับได้	$\checkmark$	$\checkmark$	FF 6.77
$\checkmark$		1,070 X 1,980	For inset front panel สำหรับติดตั้งกับแผงหน้าตู้	$\checkmark$	$\checkmark$	FF 6.79
✓		1,530 X 1,980		$\checkmark$	$\checkmark$	FF 6.79
✓		1,830 X 1,980		$\checkmark$	$\checkmark$	FF 6.79
✓		900 X 2,000	Bed lift	$\checkmark$		FF 6.83
~		1,000 X 2,000	เตียงยก	$\checkmark$		FF 6.83
$\checkmark$		1,400 X 2,000		$\checkmark$		FF 6.83



# Bettlift Foldaway bed fitting, for bed constructions by customer requirements อุปกรณ์ยกเตียงพับ Bettlift สำหรับโครงสร้างเตียงพับตามลูกค้าต้องการ

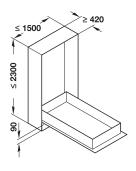


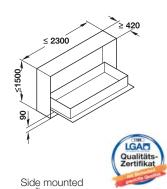




End mounted ติดตั้งที่ส่วนปลาย

#### **Installation** การติดตั้ง





End mounted ติดตั้งที่ส่วนปลาย

ติดตั้งด้านข้าง

Specified cabinet dimensions are internal. ขนาดที่ระบุคือ ขนาดภายใน

#### Construction recommendation คำแนะนำการติดตั้ง

Material thickness of bedding box and cabinet ความหนาของตัวกล่องโครงเตียง และตู้เก็บ	20 mm 20 มม.		
Internal cabinet height ความสูงภายในตู้	Mattress length + 170 mm ความยาวที่นอน + 170 มม.		
Internal cabinet width ความกว้างภายในตู้	Mattress width + 94 mm ความกว้างที่นอน + 94 มม.		
Two bedding boxes must be mounted next to each other to make a double bed. โครงเตียง 2 โครง ต้องติดตั้งถัดกันเพื่อทำให้เป็นเตียงคู่			

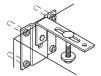
- Material: Steel
- Finish: Powder coated black, RAL 9011
- วัสดุ: เหล็ก
- สี: สี่พ่นดำ RAL 9011

#### Note

All built-in foldaway beds must be prevented from tipping in accordance with EN1129. Ensure that the surface is suitable for attaching the securing brackets.

#### หมายเหตุ

การติดตั้งไต้ยงพับต้องเป็นไปตามมาตรฐาน EN 1129 ด้วยการติดตั้งเพลท ยึดหลังตู้ป้องกันตู้ล้มเพื่อความปลอดภัย กรุณาสั่งขี้อเพลทยึดแยกต่างหาก



#### Order reference

Bed weight = total weight of the bedding box, slatted frame, mattress and bedding

### ข้อแนะนำในการสั่งซื้อสินค้า

น้ำหนักเตียง = น้ำหนักทั้งหมดของกล่องเตียง โครงเตียง ที่นอนและเตียง



For more information, please contact our sales department. หากท่านต้องการรายละเอียดเพิ่มเติม กรุณาติดต่อฝ่ายขายของเรา Info@hafele.co.th



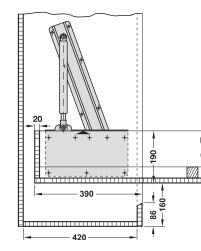
### Bettlift Foldaway bed fitting

อุปกรณ์เตียงพับ

### For end mounting

สำหรับติดตั้งที่ส่วนปลาย





# 6

# Supplied with

- 1 Pair of foldaway bed fittings with pivot bearings and positioning bolts for gas filled struts
- 2 Securing brackets
- 1 Set of fixing material

#### อุปกรณ์

อุปกรณ์เตียงพับพร้อมจุดหมุนลูกปืนและแกนสำหรับตัวค้ำ

9	9	9
แบบเติมแก๊ส	1	คู่
ราวกั้นที่นอน	2	ตัว
ชุดอุปกรณ์ติดตั้ง	1	ปุด

Max. bed weight kg น้ำหนักเตียง สูงสุด กก.	Cat. No. รหัสสินค้า
100	271.95.203
Packing: 1 set	

า นอณเกิด. 1 3อย ขนาดบรรจุ: 1 ชุด

#### Order reference

Please order 2 gas-filled struts and 1 pair of angular feet for the corresponding bed weight separately.

#### ข้อแนะนำในการสั่งซื้อสินค้า

กรุณาสั่งกระบอกสูบ 2 อันและฉากรับมุม 1 คู่

### Gas filled strut, for end mounting

420

≤ 1500

≤ 2300

ตัวค้ำแบบเติมแก๊ส สำหรับติดตั้งที่ส่วนปลาย



#### Note

The correct gas filled strut must be selected depending on the weight of the bed. The weight of the bed is calculated from the total weight of the bedding box, the slatted frame, the mattress and the bedding.

#### หมายเหตุ

ตัวค้ำแบบเ่ติมแก็สที่เหมาะสมนั้นต้องเลือกโดยใช้น้ำหนักของเตียงเป็นตัว กำหนด น้ำหนักของเตียงคือน้ำหนักรวมของคอกเตียง โครงรองฟูก ฟูก และเตียง

- Version: Pre-tensioned with elastic strap
- รูปแบบ: กระบอกสูบแบบอัดแรงก่อน

Max. bed weight kg น้ำหนักเตียง สูงสุด กก.	Pushing force N แรงผลัก N	Cat. No. รหัสสินค้า
50	900	271.99.220
60	1,100	271.99.266
70	1 300	271.99.300
80	1 500	271.99.346
90	1 700	271.99.382
100	1 900	271.99.410
Packing: 1 pc.		

ขนาดบรรจุ: 1 ขึ้น

#### Order reference

Example: 2 gas filled struts each for 80 kg must be ordered for a bed weight of 80 kg.

### ข้อแนะนำในการสั่งซื้อ

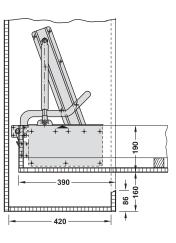
ตัวอย่าง: กระบอกสูบรับน้ำหนักได้ 80 กก.ต่อขึ้น ต้องสั่งใช้กับเตียงหนัก 80 กก.



### For side mounting

สำหรับติดตั้งด้านข้าง





### 5 2300 5 2300 6 6 6 6

# 1 Pair of foldow

- 1 Pair of foldaway bed fittings with pivot bearings and positioning bolts for gas filled struts
- 2 Securing brackets
- 1 Safety lever with stop plate
- 1 Set of fixing material

#### อุปกรณ์

อุ่ปกรณ์เตียงพับพร้อมจุดหมุนลูกปืนและแกนสำหรับตัวค้ำ แบบเติมแก๊ส 1 คู่ ราวกั้นที่นอน 2 ตัว ก้านโยกป้องกันและเพลทสำหรับหยุด 1 ชุด ชุดอุปกรณ์ติดตั้ง 1 ชุด

Max. bed weight kg	Cat. No.
น้ำหนักเตียง สูงสุด กก.	รหัสสินค้า
80	271.95.204

Packing: 1 set ขนาดบรรจ: 1 ชด

ขนาดบรรจุ: 1 ชุด

#### Order reference

Please order 2 gas-filled struts and 1 pair of angular feet for the corresponding bed weight separately.

#### ข้อแนะนำในการสั่งซื้อสินค้า

กรุณาสั่งกระบอกสูบ 2 อันและฉากรับมุม 1 คู่

# Gas filled strut, for side mounting

ตัวค้ำแบบเติมแก๊ส สำหรับติดตั้งด้านข้าง



#### Note

The correct gas filled strut must be selected depending on the weight of the bed. The weight of the bed is calculated from the total weight of the bedding box, the slatted frame, the mattress and the bedding.

#### หมายเหตุ

ตัวค้ำแบบ่เติมแก๊สที่เหมาะสมนั้นต้องเลือกโดยใช้น้ำหนักของเตียงเป็นตัว กำหนด น้ำหนักของเตียงคือน้ำหนักรวมของคอกเตียง โครงรองฟูก ฟูก และเตียง

- Version: Pre-tensioned with elastic strap
- รูปแบบ: กระบอกสูบแบบอัดแรง

Max. bed weight kg น้ำหนักเตียง สูงสุด กก.	Pushing force N แรงผลัก N	Cat. No. รหัสสินค้า
40	400	271.99.122
50	500	271.99.140
60	600	271.99.168
70	700	271.99.186
80	800	271.99.202

Packing: 1 pc. ขนาดบรรจุ: 1 ขึ้น

#### Order reference

Example: 2 gas filled struts each for 80 kg must be ordered for a bed weight of 80 kg.

#### ข้อแนะนำในการสั่งซื้อ

ตัวอย่าง: กระบอกสูบรับน้ำหนักได้ 80 กก.ต่อขึ้น ต้องสั่งใข้กับเตียงหนัก 80 กก.

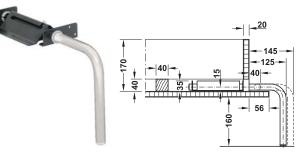


### Accessories for foldaway bed fittings Bettlift

อุปกรณ์เสริมสำหรับอุปกรณ์เตียงพับ Bettlift

#### Angular foot ขาเตียงแบบโค้ง





#### Function

6

The angular feet must be pulled-out when the bed is opened, turned by 90° and pushed back in again until the stop is reached.

#### การทำงาน

เมื่อกางเตียงค้องดึงขาเตียงแบบโค้งออกด้วย โดยหมุน 90° และผลักไป ด้านหลังจนตัวหยุดล็อค

#### **Bedding strap** สายรัดเตียง



- Material: Steel
- Finish: Powder coated, mounting plate black RAL 9011, angular foot part white aluminium RAL 9006
- วัสดุ: เหล็ก
- สี: สีพ่นเคลือบ เพลทสีดำ RAL 9011 ขาเตียงแบบโค้งสีขาวอะลูมิเนียม RAL 9006

#### Installation

Screw fixing angular foot plate to foot side of bedframe and rear side of front panel A min. 40 x 40 mm squared beam is needed on all four sides as slatted frame support.

#### การติดตั้ง

ขันสกรูยึดเพลทของขาเตียงแบบโค้งเข้ากลับแผงข้างฐานของโครงเตียง และแูผ<sup>้</sup>งด้านหลังของผนังด้านหน้า ใช้กับก้อนไม้ขนาดอย่างน้อย 40 X 40 มม. วางทั้งสี่ด้านเป็นแป้นยึดโครงรองฟูก

Area of application ลักษณะการใช้งาน:	Cat. No. รหัสสินค้า
Supporting the downfolded bed รองรับการเปิดเตียง	271.95.361
Packing: 1 pair	

ଧନନବୁ: ) คู่

• Area of application: For holding bedding when closing bed

#### ลักษณะการใช้งาน: สำหรับเก็บเครื่องนอนเมื่อปิดเตียง

For matress width up to mm สำหรับเตียงกว้างไม่เกิน	Cat. No. รหัสสินค้า
900	271.87.920
1,200	271.87.921
1,400	271.87.922

Packing: 3 pcs. ขนาดบรรจุ: 3 ขึ้น



# Teleletto II Foldaway sofa bed fitting with slatted frame เดียงนอน โซฟาแบบพับ Teleletto II พร้อมโครงและโครงพื้นเดียงแบบระแนง







ขนาดของตู้ด้านนอก



- For mattress size (W x L): 1,400 x 2,000 mm
- Bed weight: 74–110 kg, Sofa area (W x L) 2,057 x 700 mm
- Material: Frame torsion-free tubular steel, resilient wooden slats
- Finish: Powder coated white, RAL 9016
- Version: With gas filled strut for easy opening and closing, with 12 flexibly mounted wooden slats
- Installation: Quick fixing system
- Internal cabinet width: 2,080 mm
- Internal cabinet height: 1,535 mm
- Internal cabinet depth: 419 mm
- สำหรับเตียงขนาด (ก X ย): 1,400 X 2,000 มม.
- น้ำหนักเตียง: 74-110 กก. พื้นที่ของโซฟา 2,057 x 700 มม.
- วัสดุ: โครงท่อเหล็กพร้อมแผ่นไม้ระแนง
- สี: พ่นสีขาว RAL 9016
- รูปแบบ: พร้อมใช้คแก๊สสำหรับง่ายต่อการเปิดและปิดพร้อมแผ่นไม้ระแนง
   12 แผ่นในการติดตั้ง
- การติดตั้ง: ระบบติดตั้งแบบรวดเร็ว
- ความกว้างภายในตู้: 2,080 มม.
- ความสูงภายในตู้: 1,535 มม.
- ความลึกภายในตู้: 419 มม.

#### Supplied with

- 1 Built-in foldaway bed with bed frame, slatted frame, sofa frame and angular feet
- 2 Securing brackets (anti-tilt facility)
- 4 Mattress holders
- 2 Bedding straps
- 1 Set of installation instructions

#### อุปกรณ์

เตียงพับพร้อมโครงและโครงพื้นเตียงแบบระแนง	1	ปุด
ราวกั้นที่นอน	2	ตั้ว
ตัวยึดที่นอน	4	ขึ้น
	2	เส้น
คู่มือในการติดตั้ง	1	ปุด

Load bearing capacity	Cat. No.
รองรับน้ำหนักได้	รหัสสินค้า
100	271.89.020

Packing: 1 pc. ขนาดบรรจุ: 1 ขึ้น

#### Replacement gas-filled strut อะไหล่โช้คแก๊ส

Load bearing capacity	Spring force N	Cat. No.
รองรับน้ำหนักได้	แรงสปริง N	รหัสสินค้า
74-110	700	271.99.186

Packing: 1 pc. ขนาดบรรจุ: 1 ขึ้น

บริษัทฯ ขอสงวนการเปลี่ยนแปลงรายละเฉียดโดยมีได้มีการแจ้งล่วงหน้า (HTH อุปกรณ์เฟอร์นิเจอร์ 2566).

We reserve the right to alter specifications without notice (HTH Furniture Fittings 2023).



Component ส่วนประกอบ	Material thickness mm ความหนาวัสดุ มม.
Side panel/base panel แผงข้าง/แผงฐาน	38
Front panel, rear panel แผงหน้า/แผงหลัง	19

#### Note



All built-in foldaway beds must be prevented from tipping in accordance with EN 1129. Ensure that the surface is suitable for attaching the securing brackets.

Sofa position

พับเป็นโซฟา

#### หมายเหตุ

การติดตั้งเตียงพับต้องเป็นไปตามมาตรฐาน EN 1129 ด้วยการติดตั้งเพลท ยึดหลังตู้ป้องกันตู้ล้มเพื่อความปลอดภัย กรุณาสั่งขี้อเพลทยึดแยกต่างหาก

#### Order reference

Bed weight = total weight of the front panel, mattress, bedding and bed frame (if applicable)

#### ข้อแนะนำการสั่งซื้อสินค้า

น้ำหนักเตียง = น้ำหนักทั้งหมดของกล่องเตียง ที่นอน เตียงและโครงเตียง

New products and systems: www.hafele.com/www.hafelethailand.com

ผลิตภัณฑ์และนวัตกรรมใหม่: www.hafele.com/www.hafelethalland.com

อุปกรณ์สำหรับปรับปรุงบ้าน อุปกรณ์ภายในห้องนอน



LGAP

# Duoletto Foldaway bed fitting with slatted frame, side mounted

เตียงนอนพับ Duoletto ได้สำหรับติดตั้งด้านข้าง

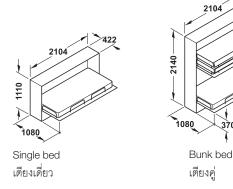






**Installation** การติดตั้ง

6



Specified cabinet dimensions are external cabinet dimensions. การระบุขนาดของตู้เป็นขนาดของตู้ด้านนอก

#### Construction recommendation คำแนะนำการติดตั้ง

Component ส่วนประกอบ	Material thickness mm ความหนาวัสดุ มม.
Front panel แผงหน้า	16
Base panel, plinth แผงฐาน	19
Rear panel, side panel แผงหลัง แผงข้าง	22

- Area of application: Single and/or bunk/loft bed
- For mattress size (W x L): 900 x 2,000 mm
- Load bearing capacity: 100 kg
- Bed weight: 55–85 kg
- Material: Frame made of torsion-free tubular steel with resilient wooden slats
- Finish: Powder coated white, RAL 9016
- Version: With gas filled strut for easy opening and closing, with 12 flexibly mounted resilient wooden slats
- Installation: Quick fixing system, bearing plates pre-mounted
- ลักษณะการใช้งาน: เตียงเดี่ยว หรือเตียงคู่/เตียงล่าง
- สำหรับที่นอนขนาด (ก X ย): 900 X 2,000 มม.
- รับน้ำหนักสูงสุด: 100 กก.
- น้ำหนักที่นอน: 55-85 กก.
- วัสดุ: โครงสร้าง: ขุดรับแรงทำจากท่อเหล็กประกอบเข้ากับไม้ระแนง ที่ยึดหยุ่นได้ดี
- สี: พ่นสีขาว RAL 9016
- รูปแบบ: พร้อมโข้คแก๊สสำหรับง่ายต่อการเปิดและปิดพร้อมแผ่นไม้ระแนง 12แผ่นในการติดตั้ง
- การติดตั้ง: ระบบการติดตั้งที่รวดเร็ว, มีชุดแบริ่งสำหรับเตรียมติดตั้ง

#### Note



All built-in foldaway beds must be prevented from tipping in accordance with EN 1129. Ensure that the surface is suitable for attaching the securing brackets.

#### หมายเหตุ

การติดตั้งเตียงพับต้องเป็นไปตามมาตรฐาน EN 1129 ด้วยการติดตั้งเพลท ยึดหลังตู้ป้องกันตู้ล้มเพื่อความปลอดภัย กรุณาสั่งขี้อเพลทยึดแยกต่างหาก



#### Supplied with

- 1 Foldaway bed with frame and slatted frame
- 2 Securing brackets (anti-tilt facility)
- 3 Bedding straps
- 6 Mattress holders
- 1 Set of installation instructions

#### ดปกรณ์

1	ตัว
2	ตัว
3	เส้น
6	ตัว
1	ปุด
	-

Version รูปแบบ	Cat. No. รหัสสินค้า
Without mattress ไม่มีที่นอน	271.89.000
With mattress มีที่นอน	271.89.005

Packing: 1 set ขนาดบรรจุ: 1 ชุด

#### Order reference

Please order accessories for bunk/loft bed use as hook-in ladder and bed guard separately.

### ข้อแนะนำในการสั่งซื้อสินค้า

กรุณาสั่งซื้อส่วนประกอบในกรณีที่ใช้งาน 2 เตียง (บันไดและการ์ดกั้น) แยกต่างหาก

#### Accessories for bunk bed/loft bed

อุปกรณ์เสริมสำหรับเตียง 2 ชั้น/เตียงห้องใต้หลังคา

#### Replacement gas-filled strut อะไหล่โช้คแก๊ส

Load bearing capacity	Spring force N	Cat. No.
น้ำหนักเตียง กก.	แรงสปริง N	รหัสสินค้า
55–85	400	271.89.920

Packing: 1 pc. ขนาดบรรจุ: 1 ขึ้น

#### Hook-in ladder and bed guard ราวแขวนบันไดและตัวกั้นเดียง



- Material: Laminated wood ladder and bed guard (can be lacquered), brackets tubular steel
- Finish: Brackets powder coated white RAL 9016
- วัสดุ: อุปกรณ์บันได ตัวกั้นเตียง: ไม้ลามิเนต สามารถเคลือบได้ ฉากยึด: เหล็ก
- สี: ฉากยึด: พ่นสีขาว RAL 9016

Dim. ladder mm	Cat. No.
ขนาดอุปกรณ์บันได มม.	รหัสสินค้า
1,475 x 397 x 60	271.89.010

Packing: 1 set ขนาดบรรจุ: 1 ชุด



## Teleletto Foldaway sofa bed fitting with slatted frame

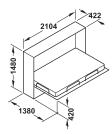
เตียงนอน โซฟาแบบพับ Teleletto พร้อมโครงและโครงพื้นเตียงแบบระแนง



- The bed easily becomes a sofa
- Fitting can also be used without sofa
- Extra large lying area
- เปลี่ยนจากเตียงเป็นโซฟาได้โดยง่าย
- ติดตั้งโดยไม่เป็นโซฟาได้
- พื้นที่นอนที่กว้างเป็นพิเศษ



**Installation** การติดตั้ง



Specified cabinet dimensions are external การระบุขนาดของตู้เป็นขนาดของตู้ด้านนอก

#### Construction recommendation คำแนะนำการติดตั้ง

Component ส่วนประกอบ	Material thickness mm ความหนาวัสดุ มม.
Front panel แผงหน้า	16
Base panel, plinth แผงฐาน	19
Rear panel, side panel แผงหลัง แผงข้าง	22



 $\square$ 

- For mattress size (W x L): 1,200 x 2,000 mm
- Bed weight: 74–110 kg
- Load bearing capacity: 100 kg
- Material: Frame torsion-free tubular steel with resilient wooden slats
- Finish: Powder coated white, RAL 9016
- Version: With gas filled strut for easy opening and closing, with 12 flexibly mounted resilient wooden slats
- Installation: Quick fixing system
- Internal cabinet width: 2,060 mm
- Internal cabinet height: 1,442 mm
- Internal cabinet depth: 400 mm
- ลักษณะการใช้งาน: โรงแรม เกสท์เฮ้าส์ ห้องพัก
- ขุนาดที่นอน (ก X ย): 1,200 X 2,000 มม.
- น้ำหนักเตียง: 74-110 กก.
- รองรับน้ำหนักได้: 100 กก.
- วัสดุ: โครง: ท่อเหล็กพร้อมแผ่นไม้ระแนงที่ยืดหยุ่นได้
- สี: พ่นสีขาว RAL 9016
- รูปแบบ: พร้อมโข็คแก๊สสำหรับง่ายต่อการเปิดและปิด พร้อมแผ่นไม้ ระแนง 12 แผ่นในการูติดตั้ง
- การติดตั้ง: ระบบติดตั้งแบบรวดเร็ว
- ความกว้างภายในตู้: 2,060 มม.
- ความสูงภายในตู้: 1,442 มม.
- ความลึกภายในตู้: 400 มม.

#### Note



All built-in foldaway beds must be prevented from tipping in accordance with EN 1129. Ensure that the surface is suitable for attaching the securing brackets.

### หมายเหตุ

การติดตั้งเดียงพับต้องเป็นไปตามมาตรฐาน EN 1129 ด้วยการติดตั้งเพลท ยึดหลังตู้ป้องกันตู้ล้มเพื่อความปลอดภัย กรุณาสั่งชื้อเพลทยึดแยกต่างหาก

#### Note

Bed weight = total weight of the front panel, mattress, bedding and bed frame (if applicable)

Mounting height can be selected variably depending on the required seat height

#### หมายเหตุ

น้ำหนักเตี๋ยง = น้ำหนักทั้งหมดของกล่องเตียง ที่นอน เตียงและโครงเตียง การติดตั้งสามารถเลือกความสูงได้หลากหลายขึ้นอยู่กับความสูงที่ต้องการ ของที่นั่ง



## Accessories for foldaway sofa bed Teleletto

อุปกรณ์เสริมสำหรับอุปกรณ์เตียงพับ Teleletto

#### Supplied with

1 Built-in foldaway bed with frame and slatted frame

- 2 Securing brackets (anti-tilt facility)
- 6 Mattress holders
- 3 Bedding straps
- 1 Set of installation instructions

#### อุปกรณ์

เตี้ยงพับพร้อมโครงและโครงพื้นเตียงแบบระแนง	1	ปุด
ราวกั้นที่นอน	2	ตัว
ตัวยึดที่นอน	6	ขึ้น
สายรัดเตียง	3	เส้น
คู่มือในการติดตั้ง	1	ปุด

Version ຈູປແນນ	Cat. No. รหัสสินค้า
Without mattress ไม่มีที่นอน	271.89.001
With mattress มีที่นอน	271.89.006

Packing: 1 set ขนาดบรรจุ: 1 ชุด

#### Replacement gas-filled strut อะไหล่โข้คแก๊ส

Load bearing capacity	Spring force N	Cat. No.
น้ำหนักเตียง กก.	แรงสปริง N	รหัสสินค้า
74–110	700	271.89.921

Packing: 1 pc. ขนาดบรรจุ: 1 ขึ้น



## Tavoletto Bed/desk combi fitting for mattresses with width of 900/1,400 mm

ิชุดอุปกรณ์ปรับเปลี่ยนเตียง/โต๊ะทำงาน Tavoletto สำหรับที่นอนขนาดกว้าง 900/1,400 มม.



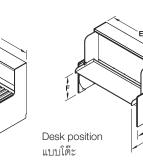


#### Installation

การติดตั้ง \_\_\_\_\_

Bed position

แบบเดียง



Construction dimensions for side panel thickness 19 mm เหมาะกับโครงสร้างไม้หนา 19 มม.

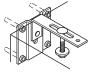
#### Construction recommendation คำแนะนำการติดตั้ง

Construction dimensions mm โครงสร้างระยะ มม.		Mattress size mm ที่นอนขนาด มม.	
		900 X 2,000	1,400 X 2,000
А		1,388	1,780
В		1,115	1,598
С		1,086	1,188
D		944	1,040
E		2,160	2,140
F		766	769
Max. mattress height ที่นอนหนา	With slatted frame มีพื้นเตียงแบบ ระแนง	214	229
ଣ୍ବୁଉ	With resilient slats มีพื้นเดียงแบบ ระแนง	263	278
position	e desk in bed ว่างโต้ะและเตียง	530	551



- Space saving, ideal for use as guest bed, in students' hostels and hospitals
- ประหยัดพื้นที่ใช้เป็นที่นอนของแขกในหอพักนักเรียน นักศึกษา หรือแม้แต่ในโรงพยาบาล
- Material: Steel
- Colour: Black
- Safety tested by the LGA in compliance with DIN EN 1129
- วัสดุ: เหล็ก
- สี: สี่ดำ
- ผ่านการทดสอบจาก LGA และตามมาตรฐาน DIN EN 1129

#### Note



All foldaway beds must be prevented from tipping in accordance with EN 1129. Please order securing brackets separately. Ensure that the surface is suitable for attaching the securing brackets.

## หมายเหูตุ

การติดตั้งเตียงพับต้องเป็นไปตามมาตรฐาน EN 1129 ด้วยการติดตั้งเพลท ยึดหลังตู้ป้องกันตู้ล้มเพื่อความปลอดภัย กรุณาสั่งชี้อเพลทยึดแยกต่างหาก

For mattress size (W x L) mm ขนาดที่นอน (ก x ย) มม	Cat. No. รหัสสินค้า
1 Fitting set complete, without fixing material อุปกรณ์สำหรับเตียง 1 ชุด ไม่มีสกรูติดตั้ง	
900 X 2,000	271.97.300
1,400 X 2,000	271.97.301
Fixing material for 1 set ชุดสกรูติดตั้ง 1 ชุด	
900 X 2,000	271.97.395
1,400 X 2,000	271.97.396
Packing: 1 set ขนาดบรรจุ: 1 ชุด	

### Order reference

CAD data and installation instructions for construction are available for downloading. The specifications of the CAD data must be adhered to. Only then full functionality of the fitting is given.

## ข้อแนะนำในการสั่งซื้อสินค้า

ไฟล์ CADและวิธีการติดตั้ง สามารถดาวน์โหลดได้จากเว็บไซต์ ระยะการ เจาะและการติดตั้ง ต้องเป็นไปตาม CAD เพื่อให้อุปกรณ์ทำงานได้อย่าง สมบูรณ์

ผลิตภัณฑ์และนวัตกรรมใหม่: www.hafele.com/www.hafelethailand.com



## Built-in foldaway bed with slatted frame and adjustable head section

เตียงพับ แบบฝังพร้อมโครงรองที่นอน โครงเตียงมีทัวปรับระดับได้



#### Construction recommendation คำแนะนำการติดตั้ง

Component ส่วนประกอบ	Material thickness mm ความหนาวัสดุ มม.
Front ด้านหน้า	19
Base panel, side panel, plinth แผงฐาน แผงข้างฐาน	19–22

## Automatic foot mechanism

Angular feet automatically come out when the bed is opened and are retracted when the bed is closed again.

### ระบบกางขาเตียงอัตโนมัติ

ขาเตียงแบบโค้งจะกางออกมาเองโดยอัตโนมัติเมื่อเปิดเตียงออก และจะหด กลับเมื่อพับเตียงเก็บ

- · Area of application: For inset front
- Material: Torsion-free tubular steel frame, laminated natural wood slatted frame, rubber pockets
- Load bearing capacity: 100 kg
- · Colour: Frame graphite black, RAL 9011, foot linkage white aluminium, RAL 9006
- Version: With gas filled strut for easy opening and closing, with 28 flexibly mounted resilient wooden slats, with shoulder comfort zone, 5 double slats for central zone reinforcement and centre strap, hardness degree continuously adjustable
- ลักษณะการใช้งาน: สำหรับใส่ด้านหน้า
- วัสดุ: โครงเหล็กแบบแท่งยากต่อการบิดงอ, แผ่นรองไม้อัดและฝาปิดยาง รับน้ำหนักได้: 100 กก.
- สี: โครง: สีดำกราไฟท์ RAL 9011 ขาเชื่อมรองเตียง: สีขาวอะลูมิเนียม RAI 9006
- รูปแบบ: พร้อมโช้คแก๊สสำหรับง่ายต่อการเปิดและปิด, แผ่นรองไม้ 28 แผ่น ติดตั้งที่ตัวรับแผ่นรองแบบปรับได้พร้อมตัวรับแบบหุ้มนวมแนวรับ ช่วงไหล่ แนวรับกึ่งกลาง 5 แนว เพื่อหนุนแผ่นรองและยางรัดตรงกลาง ระดับความ แข็งปรับได้อย่างต่อเนื่อง

#### Note



All foldaway beds must be prevented from tipping in accordance with EN 1129. Please order securing brackets separately. Ensure that the surface is suitable for attaching the securing brackets.

#### หมายเหตุ

การติดตั้งเตียงพับต้องเป็นไปตามมาตรฐาน EN 1129 ด้วยการติดตั้งเพลท ้ยึดหลังตู้ป้องกันตู้ล้มเพื่อความปลอดภัย<sup>®</sup> กรุณาสั่งชื้อเพลทยึดแยกต่างหาก

### Supplied with

- 1 Built-in foldaway bed with frame (gas filled struts, slatted frame and angular feet)
- 2 Securing brackets (anti-tilt facility)
- 3 Bedding straps
- 2 Mattress holders
- 1 Set of installation instructions

### อุปกรณ์

เดียงพับแบบฝั่ง	1 บุด	
(โช้คุแก๊ส โครงรองที่	นอนและขาเดีย	۹)
ราวกั้นที่นอน	2 ตัว	
สายรัดเตียง	3 เส้น	
ที่นอน	2 ตัว	
คู่มือในการติดตั้ง	1 บุด	

### Order reference

Bed weight = total weight of the front panel, mattress, bedding andbed frame (if applicable).

Order 2 single beds and 1 centre support to make a double bed.

## ข้อแนะนำในการสั่งซื้อสินค้า

น้ำหนักเตียง = น้ำหนักทั้งหมดของกล่องเตียง ที่นอน เตียงและโครงเตียง ต้องสั่งเตียงเดี่ยว 2 เตียงและฉากยึดกึ่งกลาง 1 ตัว สำหรับประกอบเตียงคู่ For mattress

(กXย) มม.

900 x 2,000

Packing: 1 set ขนาดบรรจุ: 1 ชุด

1,400 x 2,000

size (W x L) mm

สำหรับที่นอนขนาด

Bed weight

kg น้ำหนักเตียง

ົກກ.

44–55

60-80

Width B

ความกว้าง

mm

B มม.

960

1,460

With

mattress

มีที่นอน

271.91.115

271.91.136



Without

mattress

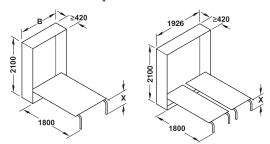
ไม่มีที่นอน

271.91.114

271.91.135

## End mounted single or double bed

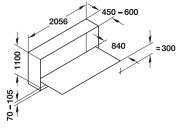
เตียงเดี่ยวหรือเตียงคู่แบบติดตั้งส่วนปลาย



X = slatted frame top edge 330mm X = ระยะตัวรองรับที่นอนด้านบนถึงพื้น 330 มม. Specified cabinet dimensions are internal ขนาดของตู้ที่ระบุเป็นขนาดภายในตู้

### Side mounted bed

เตียงแบบติดตั้งด้านข้าง



X = slatted frame top edge 330mm X = ระยะตัวรองรับที่นอนด้านบนถึงพื้น 330 มม. Specified cabinet dimensions are internal ขนาดของตู้ที่ระบุเป็นขนาดภายในตู้

#### Replacement gas-filled strut อะไหล่โช้คแก๊ส

#### Note

Replacement gas filled struts for foldaway beds 271.91.135/136 are double lift gas filled struts and only available for bed weight of 60–80 kg

#### หมายเหตุ

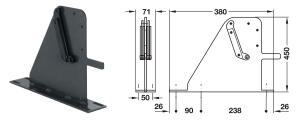
อะไหล่ใช้คแก๊สของเตียงพับ 271.91.135/136 เป็นระบบโช้คแก๊สคู่ ในรุ่น 60-80 กก.เท่านั้น

For mattress size (W x L) mm สำหรับที่นอนขนาด (ก X ย) มม.	Bed weight kg น้ำหนักเตียง กก.	Version รูปแบบ	Cat. No. รหัสสินค้า
900 x 2,000	44–55	Without mattress ไม่มีที่นอน	271.91.145
		With mattress มีที่นอน	271.91.146

Packing: 1 set ขนาดบรรจุ: 1 ชุด

For mattress size (W x L) mm สำหรับที่นอนขนาด (ก X ย) มม.	Bed weight kg น้ำหนักเตียง กก.	Spring force N แรงสปริง N	Cat. No. รหัสสินค้า
900 X 2,000	38-43	1,700	271.99.373
	44-55	1,800	271.99.408
	56-65	2,000	271.99.426
1,400 X 2,000	60-80	1,400/2,800	271.99.505

**Centre support** ฉากยึดกึ่งกลาง



Area of application: Connecting 2 single beds to a double bed

ลักษณะการใช้งาน: เชื่อมเตียงเดี่ยว 2 เตียงเข้าด้วยกันเพื่อให้เป็นเตียงคู่

Material/Finish วัสดุ/สี	Cat. No. รหัสสินค้า
Steel powder coated graphite black, RAL 9011 เหล็กสีเคลือบ สีดำกราไฟท์ RAL 9011	271.87.101
– Packing: 1 pc. ขนาดบรรจู: 1 ขึ้น	

## New products and systems: www.hafele.com/www.hafelethailand.com

FF 6.78



### Built-in foldaway bed with slatted frame

เตียงพับแบบฝั่งพร้อมโครงรองฝูก





All foldaway beds must be prevented from tipping in accordance with EN 1129. Please order securing brackets separately. Ensure that the surface is suitable for attaching the securing brackets.

หมายเหตุ

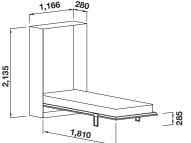
การติดตั้งเตียงพับต้องเป็นไปตามมาตรฐาน EN 1129 ด้วยการติดตั้งเพลท ยึดหลังตู้ป้องกันตู้ล้มเพื่อความปลอดภัย กรุณาสั่งชื้อเพลทยึดแยกต่างหาก

- Area of application: For inset front panel
- · Version: Mechanical opening using gas-filled struts
- Material: Steel basic frame, beech wood slatted frame
- Load bearing capacity: Single bed 150 kg, double bed 200 kg
- Mattress height: 180 mm
- Finish/colour: Basic frame light brown, resilient wooden slats untreated
- Installation: Foldaway fitting for screw fixing inside the cabinet, screw fixing of basic frame, angular feet, front panel
- รูปแบบ: สำหรับติดตั้งกับแผงหน้าตู้
- ลั๊กษณะการใช้งาน: มีโซ๊คแก๊สช่วยโนการเปิด
- วัสดุ: โครงเตียง: เหล็ก, โครงรองฝูก: ไม้บีช
- รองรับน้ำหนักได้: เตียงเดี่ยว: 150 กก., เตียงคู่: 200 กก.
- ความสูงฝูก: 180 มม.
- สี: โคร<sup>ั</sup>งเตีียง: น้ำตาลอ่อน, แผ่นไม้รองฝูก: สีไม้ธรรมชาติ
- การติดตั้ง: ติดตั้งอุปกรณ์แบบฝังในตู้, โครงเตียง ขาเตียง และแผงหน้าตู้ ติดตั้งด้วยสกรู

#### Supplied with

- 1 Basic frame with wooden slats
- 2 Gas-filled struts
- 2 Bed feet
- 2 Mechanical system
- 2 Bedding strap
- 1 Fixing material

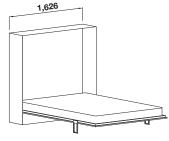
อุปกรณ์		v
นุษากระ โครงเตียงพร้อมโครงรองฝูก ระวารี	1	ขึ้น
เขคแกล	2	ขึ้น
บาเดียง	2	ขึ้น
อุปกรณ์ดันเตียง	2	ชุด ชิ้น
สายวัดฝูก อุปกรณ์ติดตั้ง	2	ขึ่น
อุปกรณ์ติดตั้ง	1	ปุด



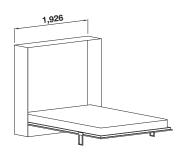
Single 3.5 feet เตียงเดี่ยว 3.5 ฟุต

Specified cabinet dimensions are internal ขนาดของตู้ที่ระบุเป็นขนาดภายในตู้

Cabinet depth = Door thickness + 280 mm + Back panel thickness ความลึกตู้ด้านนอก = ความหนาแผงหน้าตู้ + 280 มม. + ความหนาแผงตู้ด้านหลัง



Queen size 5 feet เตียงคู่ 5 ฟุต



King size 6 feet เตียงคู่ 6 ฟุต

ผลิตภัณฑ์และนวัตกรรมใหม่: www.hafele.com/www.hafelethailand.com



Bed size ขนาดเดียง	For mattress size (W x L) mm สำหรับขนาดฝูกรองนอน (ก x ย) มม.	Without mattress ไม่มีที่นอน
Single 3.5 feet เตียงเดี่ยว 3.5 ฟุต	1,070 x 1,980	271.95.288
Queen size 5 feet เตียงเดี่ยว 3.5 ฟุต	1,530 x 1,980	271.95.287
King size 6 feet เดียงคู่ 6 ฟุต	1,830 x 1,980	271.95.289

Packing: 1 set ขนาดบรรจุ: 1 ชุด

6

## Order reference

Please order mattress, door stop and lock separately.

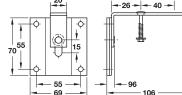
#### ข้อแนะนำในการสั่งซื้อ

ฟูกรองนอน, ตัวหยุดบาน และตัวล็อคไม่รวมในชุดอุปกรณ์ กรุณาสั่งซื้อแยก

Accessories อุปกรณ์เสริม	Cat. No. รหัสสินค้า
Lock with key, profile rod and striking plate, installation in cabinet ตัวล็อคพร้อมกุญแจ, แกนล็อค และเพลทรับกลอน ติดตั้ง จากด้านในตู้	271.95.296
Door stop with magnet ตัวหยุดบานพร้อมแม่เหล็ก	271.95.297

#### Securing brackets อุปกรณ์ยึดหลังตู้





Note



All foldaway beds must be prevented from tipping in accordance with EN 1129. Please order securing brackets separately. Ensure that the surface is suitable for attaching the securing brackets.

### หมายเหูตุ

การติดตั้งเตียงพับต้องเป็นไปตามมาตรฐาน EN 1129 ด้วยการติดตั้งเพลท ยึดหลังตู้ป้องกันตู้ล้มเพื่อความปลอดภัย กรุณาสั่งขี้อเพลทยึดแยกต่างหาก

Material/Finish	Cat. No.
วัสดุ/สี	รหัสสินค้า
Steel powder coated anthracite RAL 9011 เหล็กสีเทาดำ RAL 9011	271.98.100

Packing: 2 pc. ขนาดบรรจุ: 2 ขึ้น



## SANOBASIC NV Slatted frames

โครงรองฟูก SANOBASIC NV





- Area of application: Particularly suitable for latex, foam and pocket spring core mattresses
- Material: Multi-glued plywood, rubber caps
- Slatted frame: 28 resilient wooden slats (by length 2,000 mm) mounted in flexible rubber caps with cushioning support, hardness degree regulation
- Dimensions: Frame height 50 mm, installation height 70 mm
- Version: Without head and foot adjustment
- ลักษณะการใช้งาน: เหมาะสำหรับฟูกยางสังเคราะห์ โฟม และเตียงสปริง
- วัสดุ: ไม้อัดกาว ตัวรับแผ่นรองยาง
- โครงรองฟูก: แผ่นรองไม้ 28 แผ่น (ความยาว 2,000 มม.)
- ติดตั้งที่ตัวรับแผ่นรองยาง แบบปรับได้พร้อมตัวรับแบบหุ้มนวม ระบบปรับองศาแบบปรับได้อย่างต่อเนื่อง
- ขนาด: ความสูงของโครง 50 มม. ความสูงในการติดตั้ง 70 มม.
- รูปแบบ: ปรับส<sup>่</sup>วนหัวและส่วนเท้าไม่ได้

Dim. slatted frames (W x L) mm ขนาดโครงรองฟูก (ก X ย)	Dim. mattress (W x L) mm ขนาดที่นอน (ก X ย)	Cat. No. รหัสสินค้า
มม.	มม.	
790 x 1,860	800 x 1,900	271.75.001
890 x 1,860	900 x 1,900	271.75.003
890 x 1,960	900 x 2,000	271.75.004
990 x 1,960	1,000 x 2,000	271.75.006
1,390 x 1,960	1,400 x 2,000	271.75.007
Packing: 1 pc.		

ขนาดบรรจุ: 1 ขึ้น

## SANOBASIC KF Slatted frames

โครงรองฟูก SANOBASIC KF



- Area of application: Particularly suitable for latex, foam and pocket spring core mattresses
- Material: Multi-glued plywood, rubber caps
- Slatted frame: 28 resilient wooden lats mounted in flexible rubber caps with cushioning support, hardness degree regulation
- Dimensions: Frame height 40 mm, installations height 50 mm
- Version: With head and foot adjustment, shoulder comfort zone
- ลักษณะการใช้งาน: เหมาะสำหรับฟูกยางสังเคราะห์ โฟมและเตียงสปริง
- วัสดุ: ไม้อัดกาว ตัวรับแผ่นรองยาง
- โคร<sup>3</sup>งรองฟูก: แผ่นรองไม้ 28 แผ่น ติดตั้งที่ตัวรับแผ่นรองยาง แบบปรับ พร้อมตัวรับแบบหุ้มนวม ระบบปรับองศาแบบปรับได้ อย่างต่อเนื่อง
- ขนาด: ความสูงของโครง 40 มม. ความสูงในการติดตั้ง 50 มม.
- รูปแบบ: ปรับส่วนหัวและส่วนเท้าได้ พร้อมแนวรับข้างไหล่

Dim. slatted frames (W x L) mm ขนาดโครงรองฟูก (ก X ย) มม.	Dim. mattress (W x L) mm ขนาดที่นอน (ก X ย) มม.	Cat. No. รหัสสินค้า
790 x 1,960	800 x 2,000	271.75.012
890 x 1,960	900 x 2,000	271.75.014
990 x 1,960	1,000 x 2,000	271.75.016
1,390 x 1,960	1,400 x 2,000	271.75.017

Packing: 1 pc. ขนาดบรรจุ: 1 ขึ้น



## SANO EL Slatted frames with electronic head and foot adjustment

โครงรองฟูก SANO EL พร้อมตัวปรับระดับส่วนหัวและส่วนเท้า ระบบไฟฟ้า





- Area of application: Particularly suitable for latex, foam and pocket spring core mattresses
- Material: Multi-glued plywood, rubber caps
- Slatted frame: 42 resilient wooden lats mounted in flexible rubber caps with cushioning support, hardness degree regulation
- Dimensions: Frame height 70 mm, installations height 100 mm
- Version: With electronic head and foot adjustment, shoulder comfort zone
- ลักษณะการใช้งาน: เหมาะสำหรับที่นอนยางสังเคราะห์ โฟมและเตียงสบริง
- วัสดุ: ไม้อัดกาว ตัวรับแผ่นรองยาง
- โครงรองฟูก: แผ่นรองไม้ 42 แผ่นติดตั้งที่ตัวรับแผ่นรองยาง แบบปรับ พร้อมตัวรับแบบหุ้มนวม ระบบปรับองศาแบบปรับได้อย่างต่อเนื่อง
- ขนาด: ความสูงของโครง 70 มม. ความสูงในการติดตั้ง 100 มม.
- รูปแบบ: ปรับส่วนหัวและส่วนเท้าได้ ด้วยระบบไฟฟ้า พร้อมแนวรับช่วง ไหล่

Dim. slatted frames (W x L) mm ขนาดโครงรองฟูก (ก X ย) มม.	Dim. mattress (W x L) mm ขนาดที่นอน (ก X ย) มม.	Cat. No. รหัสสินค้า
890 x 1,960	900 x 2,000	271.75.025
990x1 960	1,000 X 2,000	271.75.026

Packing: 1 pc. ขนาดบรรจุ: 1 ขึ้น

## Mattress bracket for screw fixing to the slatted frame

ขายึดที่นอน สำหรับติดตั้งด้วยสกรูยึดกับโครงที่นอน



- Area of application: Prevents mattress from sliding on slatted frame at head or foot end
- Material: Steel/plastic
- Installation: For screw fixing to slatted frame
- ลักษณะการใช้งาน: ป้องกันที่นอนจากการเลื่อนบนไม้ระแนงตรงส่วนหัว และปลายเท้า
- วัสดุ: เหล็ก/พลาสติก
- การติดตั้ง: สำหรับติดตั้งด้วยสกรูยึดกับโครงที่นอน

Finish	Cat. No.
สี	รหัสสินค้า
Chrome plated/black สีโครมเพลท/สีดำ	271.75.930

Packing: 1 set ขนาดบรรจุ: 1 ชุด

6



## Bed lift

เตียงยก



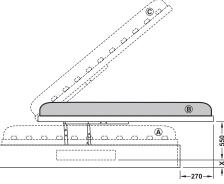


้ผ้าปูที่นอนสามารถเปลี่ยนได้ง่าย



Maximum use of storage space (C) สามารถเก็บของใต้ที่นอนได้

- Sleeping(A) นอนหลับ
- Sheets can be changed easily by lifting the slatted frame
- Maximum use of storage space underneath the slatted frame  $\bigodot$
- ผ้าปูที่นอนสามารถเปลี่ยนได้ง่าย เพียงแค่ยกชุดฐานรองที่นอน แบบ ระแนงขึ้น B
- สามารถเก็บของใต้ที่นอนได้ 🔘



Bedding box height min. 260 mm

Bedding box length = slatted frame length + 50 mm Bedding box width = slatted frame width + 30 mm X = optional

ความสูงกล่องฐานเตียงต่ำสุด 260 มม.

ความยาวกล่องฐานเตียง = ฐานเตียงแบบระแนง + 50 มม.

ความกว้างกล่องฐานเตียง = ความกว้างฐานเตียงแบบระแนง + 30 มม.

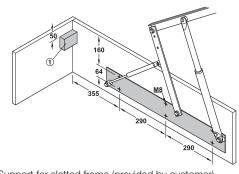
## X = ระยะเผื่อเพิ่มเติม

### Note

Bed weight = total weight of the slatted frame, mattress and bedding

### หมายเหตุ

น้ำหนักเดี่ยง = น้ำหนักรวมของฐานเดียง + ที่นอน + โครงที่นอน



① Support for slatted frame (provided by customer) ลูกค้าต้องทำตัวรับฐานเดียงแบบระแนงเอง

- Material: Steel
- Colour: Silver coloured
- วัสดุ: เหล็ก
- สี: สีเงิน

#### Supplied with

- 1 Opening mechanism left and right
- 1 Cross bar
- 4 Gas-filled struts
- 2 Fixing profiles for slatted frame

#### อุปกรณ์

9		
ขุ่ดอุปกรณ์ยกซ้ายและขวา	1	ปูด
แกนขวาง	1	ขึ้น
โข็คแก๊ส	4	ขึ้น
แขนสำหรับติดตั้งกับฐานเดียงแบบระแนง	2	ขึ้น

For mattress size (W x L) mm สำหรับที่นอนขนาด (ก X ย) มม.	Bed weight kg น้ำหนักเตียง กก.	Spring force N แรงสปริง N	Cat. No. รหัสสินค้า
900 x 2,000	30–35	300 + 500	274.52.911
1,000 x 2,000	30–35	300 + 500	274.52.912
1,400 x 2,000	50-60	400 + 800	274.52.913

Packing: 1 set ขนาดบรรจุ: 1 ขุด

#### Order reference

Please order Sanobasic KF slatted frame and mattress separately.

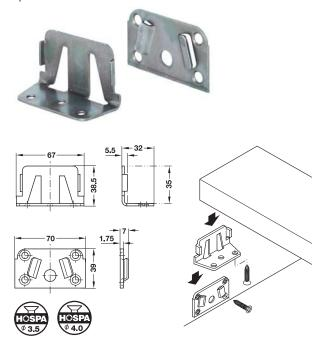
#### ข้อแนะนำการสั่งซื้อสินค้า

กรุณาสั่งชื้อฐานเตียงแบบระแนง Sanobasic KF และที่นอนแยกต่างหาก



## Bed connector for beds with central tie bar, removable

อุปกรณ์ประกอบเตียง พร้อมเขี้ยวล็อคเกี่ยวสามารถปลดออกได้



<ul> <li>Installation: Screw fixing</li> </ul>
Supplied with
1 Supporting bracket
1 Retaining plate
<ul> <li>การติดตั้ง: ติดตั้งด้วยสกรู</li> <li>อุปกรณ์</li> </ul>
ตั้วรับ 1 ตัว

1 ตัว ฉากแขวน

Material	Finish	Cat. No.
วัสดุ	สี	รหัสสินค้า
Steel เหล็ก	Blue galvanized สีน้ำเงินกัลวาไนซ์	273.03.515

Packing: 1 or 100 sets ขนาดบรรจุ: 1 หรือ 100 ชุด

## Bed connector with cranked hook-in part and striking plate

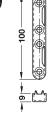
อุปกรณ์ประกอบเตียงพร้อมเขี้ยวล็อค และแผ่นยึด



Height 100 mm ความสูง 100 มม.



Height 130 mm ความสูง 130 มม.



8

o

แผ่นยึด



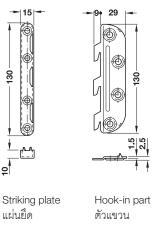
Hook-in part ตัวแขวน

29

Ð

8

2.5





อุปกรณ์ . แผ่นยึ

แผ่นยึด	4	ขึ้น (2	ขึ้น	ซ้าย/2	ขึ้น	ขวา)
ตัวแขวน	4	ขึ้น (2	ขึ้น	ซ้าย/2	ขึ้น	ขวา)

Height mm ความสูง มม.	Material วัสดุ	Finish สี	Cat. No. รหัสสินค้า
100	Steel เหล็ก	Blue galvanized สีน้ำเงินกัลวาไนซ์	271.03.511
		Chromatized ชุบโครม	271.03.910
130		Blue galvanized สีน้ำเงินกัลวาไนซ์	271.03.531
		Chromatized ขุบโครม	271.03.930

Packing: 10 or 30 sets ขนาดบรรจุ: 10 หรือ 30 ชุด

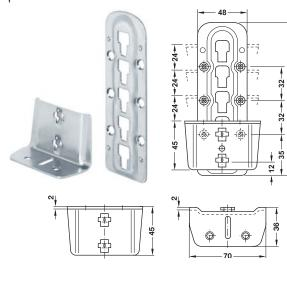
### New products and systems: www.hafele.com/www.hafelethailand.com

ผลิตภัณฑ์และนวัตกรรมใหม่: www.hafele.com/www.hafelethalland.com



## Bed fitting, adjustable height

อุปกรณ์ประกอบเตียง แบบปรับระดับได้



- Area of application: For single and double beds as slatted bed/ sofa frame or central tie-bar support
- Height: 140 mm
- Height adjustment: 4 Attachment positions, triple height adjustment facility
- Installation: Screw fixing
- ลักษณะการใช้งาน: สำหรับเตียงเดี่ยวและเตียงคู่ สำหรับโครงเตียงและไม้ ตรงกลาง
- ความสูง: 140 มม.
- การปรั้บระดับ: ตำแหน่งยึด 4 ตำแหน่ง ปรับความลูงได้ 3 ระดับ
- การติดตั้ง: ยึดด้วยสกรู

#### Supplied with

1 Mounting plate, 1 Bracket

อุปกรณ์

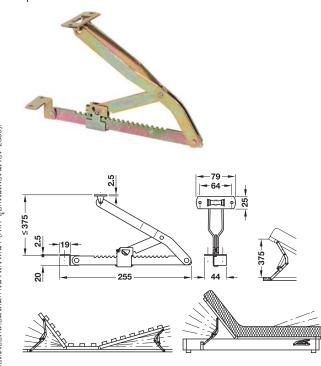
ตั๋วรับ 1 ตัว, ฉากแขวน 1 ตัว

Material	Finish	Cat. No.
วัสดุ	สี	รหัสสินค้า
Steel เหล็ก	Blue galvanized สีน้ำเงินกัลวาไนซ์	273.41.550

Packing: 40 pcs. ขนาดบรรจุ: 40 ขึ้น

## Scissor jack with 19 stages

อุปกรณ์รองรั้บเตียง ด้วย 19 ระดับ



## Note

Engaging positions of scissor jacks for adjustable head and foot sections of slatted frames, couches or French beds, as well as in other application areas.

### หมายเหตุ

วางตำแหน่งของอุปกรณ์สำหรับปรับระดับส่วนหัวและส่วนเท้าของโครงรอง ฟูก เก้าอี้ยาว หรือเตียงสไตล์ฝรั่งเศสรวมทั้งการใช้งานอื่น ๆ

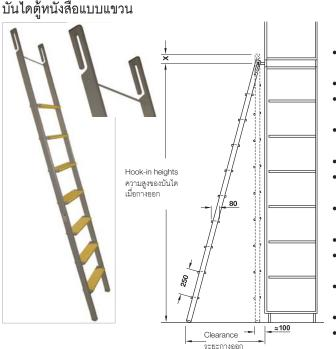
- Area of application: For slatted frames, couches and French beds
- Material: Steel
- Finish: Yellow chromatized
- Max. installation height: Max. 300–375 mm
- Version: With mounting plates
- ลักษณะการใช้งาน: สำหรับโครงรองฟูก เก้าอิ้นอน และเตียงสไตล์ ฝรั่งเศส
- วัสดุ: เหล็ก
- สี: สี่เหลืองกัลวาไนซ์
- ความสูงในการติดตั้ง: สูงสุด 300-375 มม.
- รูปแบบ: พร้อมเพลทยึด

Max. installation height mm	Cat. No.
ความสูงสุดในการติดตั้ง มม.	รหัสสินค้า
375	274.01.830

Packing: 2 or 20 pcs. ขนาดบรรจุ: 2 หรือ 20 ขึ้น อุปกรณ์สำหรับปรับปรุงบ้าน อุปกรณ์บันได



## Hook-in ladder



**Dimension X (extension over top edge of hook-in tube)** In retracted position = 130 mm In withdrawn position: 35 mm

### ระยะ X = ระยะของตะขอบันไดที่ใช้เกี่ยวราว

ที่ตำแหน่งผลักเข้า = 130 มม.

ที่ตำแหน่งผลักออก = 35 มม.

Hook-in height = dimension floor to centre of tube holder + 22 mm ความสูงของบันไดเมื่อกางออก = ระยะจากพื้นถึงกึ่งกลางตัวรับราว + 22 มม.

# • Area of application: For warehouse, workshop, hospital and laboratory areas

- Material: Aluminium frame, multiplex birch steps
- Finish: Frame powder coated white aluminium, RAL 9006, steps natural lacquered
- Width: 400 mm, with hook-in heights 3,000–3,250 mm: 450 mm
- Version: With hooks to prevent toppling
- Installation: For hooking-in
- ลักษณะการใช้งาน:สำหรับคลังสินค้า เวิร์คช็อป โรงพยาบาล หรือห้อง สมุด
- วัส ดุ: เฟรมอะลูมิเนียม ชั้นบันไดผลิตจากไม้เบิร์ช
- สี: เฟรมพ่นสีขาวอะลูมิเนียม RAL 9006 ขั้นบันไดลีธรรมชาติ เคลือบ แล็คเกอร์
- ความกว้าง: 400 มม.
   ความสูงของบันไดเมื่อกางออก 3,000-3,250 มม.: 450 มม.
- รูปแบบ: แบบตะขอเกี่ยวราว เพื่อป้องกันบันไดคว่ำหน้า
- การติดตั้ง: ออกแบบสำหรับเกี่ยว

#### Note

The hooks allow the sliding ladder being propped vertically against the shelf without the need of unhooking. Hook-in ladder is simply hooked on and off.

#### หมายเหตุ

ตะขอเกี่ยวจะช่วยให้เคลื่อนย้ายหรือเก็บบันไดในแนวตั้งทำได้ง่าย โดยไม่ ต้องถอดบันไดออกจากราง บันไดแบบตะขอเกี่ยวง่ายต่อการใช้งาน

Hook-in height mm ความสูงของบันไดเมื่อกาง มม.	Approx. clearance mm ระยะกางออก มม.	Number of steps จำนวนขั้นบันได	Weight kg น้ำหนัก กก.	Cat. No. รหัสสินค้า
2,000–2,240	600	7	7	819.14.212
2,250–2,490	650	8	8	819.14.221
2,500–2,740	700	9	9	819.14.230
2,750–2,990	750	10	10	819.14.249
3,000–3,250	800	11	11	819.14.258

#### Order reference

Available on request:

- Hook-in ladder with powder coated frame in other RAL colours
- Steps lacquered in the colour of the ladder
- Steps with non-slip, ribbed rubber coating available against extra charge (grey or black)
- Multiplex beech steps
- Solid wood steps type of wood as required
- Handrail (on one side/on both sides)
- Other hook-in heights (up to max. 4,500 mm)

## ข้อแนะนำในการสั่งสินค้า

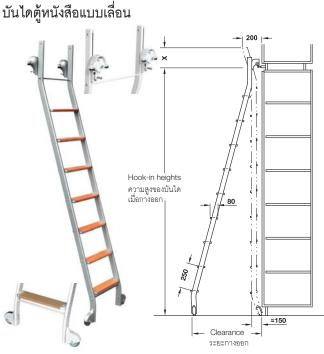
กรุณาระบุความสูงของบันไดเมื่อกางออกตามที่ปรากฏในแค็ตตาล็อก

- บันไดแบบตะขอเกี่ยว เฟรมพ่นสี RAL สามารถระบุสีอื่นๆ ได้ (มีค่าใช้จ่ายเพิ่มเติม)
- ชั้นบันได เคลือบผิวสีเดียวกันกับบันได
- ขั้นบันไดแบบกันลื่นในตัว พร้อมแผ่นยาง (หากเป็นสีเทาหรือสีดำ มีค่าใช้จ่ายเพิ่ม)
- ชั้นบันไดไม้บีช
- ชั้นบันไดไม้จริง หรือระบุชนิดไม้ที่ต้องการ
- ราวจับบันได (ด้านเดียว ่หรือ สองด้าน) สามารถระบุได้ (มีค่าใช้จ่ายเพิ่มเติม)
- ความสูงบันได สูงสุดที่สามารถทำได้ คือ 4,500 มม.

อุปกรณ์สำหรับปรับปรุงบ้าน อุปกรณ์บันได



## Sliding ladder



**Dimension X (extension over top edge of hook-in tube)** In retracted position = 230 mm In withdrawn position: 80 mm

#### ระยะ X = ระยะของตะขอบันไดที่ใช้เกี่ยวราว

ที่ตำแหน่งผลักเข้า = 230 มม. ที่ตำแหน่งผลักออก = 80 มม.

Hook-in height = dimension floor to centre of tube holder + 22 mm ความสูงของบันไดเมื่อกางออก = ระยะจากพื้นถึงกึ่งกลางตัวรับราว + 22 มม.

- Area of application: For warehouse, workshop, hospital and laboratory areas
- Material: Aluminium frame, multiplex birch steps
- Finish: Frame powder coated white aluminium, RAL 9006, steps natural lacquered
- Width: 400 mm,

with hook-in heights 3,000–3,250 mm: 450 mm

- Version: With top and bottom guide using plastic mounted rollers
- Installation: For hooking onto running tube with rollers
- ลักษณะการใช้งาน:สำหรับคลังสินค้า เวิร์คข็อป โรงพยาบาล หรือห้องสมุด
- วัสดุ: เฟรมอะลูมิเนียม ขั้นบันไดผลิตจากไม้เบิร์ช
- สี: เฟรมพ่นสีขาวอะลูมิเนียม RAL 9006 ขั้นบันไดสีธรรมชาติ เคลือบแล็ค เกอร์
- ความกว้าง: 400 มม.
   ความสูงของบันไดเมื่อกางออก 3,000-3,250 มม.: 450 มม.
- รูปแบบ. แบบไกด์บน-ล่าง พร้อมลูกล้อพลาสติก
- การติดตั้ง: ใช้ลูกล้อเกี่ยวที่ราว

#### Note

The ladder can be propped vertically against the shelf without the need of unhooking due to the automatically sliding-in top roller fitting. The bottom castors brake automatically under load. The sliding ladder is protected against unintentional unhooking.

#### หมายเหตุ

บันไดมีคุณสมบัติพิเศษช่วยให้เคลื่อนย้ายหรือเก็บบันไดในแนวตั้งทำได้ง่าย เนื่องจากระบบการสไลด์อัตโนมัติ ทุกครั้งที่บันไดมีการรับน้ำหนัก ลูกล้อล่าง จะมีฟังก์ชั่นเบรคอัตโนมัติ บันไดมีระบบกันบันไดหลุดจากราวโดยไม่ได้ตั้งใจ

Hook-in height mm ความสูงของบันไดเมื่อกาง มม.	Approx. clearance mm ระยะกางออก มม.	Number of steps จำนวนขั้นบันได	Weight kg น้ำหนัก กก.	Cat. No. รหัสสินค้า
2,000–2,240	540-600	7	7	819.12.281
2,250–2,490	600–660	8	8	819.12.282
2,500–2,740	660–720	9	9	819.12.283
2,750–2,990	720–770	10	10	819.12.284
3,000–3,250	770–830	11	11	819.12.285

#### Order reference

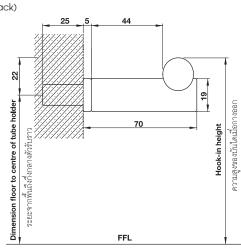
Please specify the exact hook-in height as well as the catalogue number when ordering, as following available on request:

- Sliding ladder with powder coated frame in other RAL colours
- Steps with non-slip, ribbed rubber coating available against extra charge (grey or black)
- Multiplex beech steps
- $\bullet$  Solid wood steps type of wood as required
- Handrail (on one side/on both sides)
- Other hook-in heights (up to max. 4,500 mm)

### ข้อแนะนำในการสั่งสินค้า

กรุณาระบุความสูงของบันไดเมื่อกางออกตามที่ปรากฏในแค็ตตาล็อก

- บันไดแบบตะขอเกี่ยวระบุเฟรมที่พ่นสีพลาสติก RAL อื่น ๆ
- ชั้นบันไดแบบกันลื่นในตัว พร้อมแผ่นยาง (หากเป็นสีเทาหรือสีดำ มีค่าใช้จ่ายเพิ่ม)
- ชั้นบันไดไม้บีช
- ชั้นบันไดไม้จริง หรือระบุชนิดไม้ที่ต้องการ
- เพิ่มราวบันได (ด้านเดียว หรือ สองด้าน) สามารถระบุได้ (มีค่าใช้จ่ายเพิ่ม)
- ความสูงบันไดเมื่อกางออก นอกเหนือจากที่ระบุไว้ (สูงสุดไม่เกิน 4,500 มม.)



อุปกรณ์สำหรับปรับปรุงบ้าน อุปกรณ์บันได



#### Hook-in tube TopCo

ราวบน TopCo



#### Order reference

When ordering fixed length, please specify required length per piece.

ข้อแนะนำการสั่งซื้อ

สามารถเลือกความยาวราง โปรดระบุความยาวที่ต้องการต่อขึ้น

#### **Cover cap** ฝาปิดราว



- Version: Without drilled holes
- Material: Stainless steel brushed satin
- ลักษณะ: รูปแบบไม่มีรูเจาะ
- วัสดุ: สแต<sup>้</sup>นเลสสตีล สี่สแตนเลสขัดด้าน

Dim. A mm ระยะ A มม.	Cat. No. รหัสสินค้า
2,000	819.15.022
3,000	819.15.033
Fixed length (max. 3,000 mm)	819.15.099
ความยาว สูงสุด 3,000 มม.	

ขนาดบรรจุ: 1 ขึ้น

- Installation: For inserting into hook-in tube
- การติดตั้ง: แบบเสียบเข้าในรู ด้านหัวหรือท้ายของราว

Material วัสดุ	Finish สี	Cat. No. รหัสสินค้า
Plastic พลาสติก	Black สีดำ	819.15.374
Stainless steel สแตนเลสสตีล	Brushed satin สีขัดด้าน	819.15.074
Packing: 1 pc.		

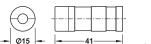
ขนาดบรรจุ: 1 ขึ้น

### Tube connector set, with inserted nut or screw อุปกรณ์ต่อราว แบบช่องเสียบหรือแบบสกรูยึด





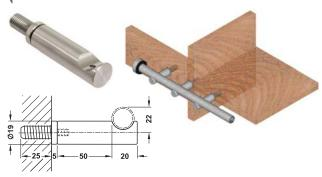
With inserted nut แบบช่องเสียบ







**Tube holder** อุปกรณ์ยึดราว



#### Note

Mounting the tube holders in approx. 800 mm intervalls.

**หมายเหตุ** ระยะติดตั้งของตัวยึดราวแต่ละตัว ประมาณ 800 มม.

#### Material: Polyamide black

• วัสดุ: ใยสังเคราะห์สีดำ

Installation การติดตั้ง	Cat. No. รหัสสินค้า
For knocking into hook-in tube ตอกในรูท่อของราว	819.15.340
Packing: 1 set ขนาดบรรรุ: 1 ชุด	

- Material: Stainless steel brushed satin
- Suitable for panel thickness of min. 19 mm
- Fixing material supplied
- วัสดุ: สแตนเลสสตีล สีสแตนเลสขัดด้าน
- สำหรับผนังที่มีความหนาอย่างน้อย 19 มม.
- พร้อมอุปกรณ์สำหรับยึด


Installation การติดตั้ง	Cat. No. รหัสสินค้า
For mounting in drilled hole Ø11 mm สำหรับติดตั้งในรูเจาะ Ø11 มม.	819.15.080
Packing: 1 pc	

ขนาดบรรจุ: 1 ขึ้น

We reserve the right to alter specifications without notice (HTH Furniture Fittings 2023).

อุปกรณ์สำหรับปรับปรุงบ้าน อุ**ปกรณ์บันได** 





FF **6.89** 

6



TV wall brackets and lift systems ชุดแป้นยึดทีวีและระบบลิฟท์ยกทีวี



High-value and sophisticated room concepts for yachts, hotels, living rooms and bedrooms can be implemented individually using Häfele TV brackets. Flat screens that are concealed in sideboards are raised upwards and rotated manually or using a remote control. Flat screens that are mounted to the wall can be swivelled or tilted to any required viewing direction.

แนวคิดสำหรับห้องพักที่ทันสมัยและมีมูลค่าสูงสำหรับเรือยอร์ช โรงแรม ห้องนั่งเล่นและห้องนอน สามารถดำเนินการในแต่ละส่วนด้วยอุปกรณ์แป้นยึดทีวีของ แบรนด์เฮเฟเล่ หน้าจอที่ถูกซ่อนอยู่ในโต๊ะจะยกขึ้นและหมุนด้วยตัวเองหรือใช้รีโมทคอนโทรล หน้าจอที่ติดตั้งเข้ากับขุดแป้นสามารถหมุนหรือปรับเอียงได้ตาม ทิศทางที่ต้องการ

Screen size (diagonal) ขนาดหน้าจอ (เส้นทแยงมุม)	VESA standard มาตรฐาน VESA	Load bearing capacity kg รองรับน้ำหนักได้ กก.	Kitchen ห้องครัว	Living roorn ห้องนั้งเล่น	Bathroom ห้องน้ำ	Hotel โรงแรม	Page หน้า
Electric lift systems ลิฟท์ยกระบบไฟฟ้า	·	•			1	1	1
-	Universal ใช้ได้ทั่วไป	65		$\checkmark$		$\checkmark$	FF 6.91
	50x50, 75x75, 100x100, 200x100, 200x200	50	$\checkmark$	$\checkmark$		$\checkmark$	FF 6.92
	Universal ใช้ได้ทั่วไป	65		$\checkmark$		$\checkmark$	FF 6.93
42"/55"	200x100, 200x200, 400x100, 400x200, 400x400, 600x400	100		$\checkmark$		$\checkmark$	FF 6.94
_	200x100, 200x200	29/25		$\checkmark$		$\checkmark$	FF 6.95
Manual lift systems ลิฟท์ยกระบบใช้มือ	1	1	1		1		1
Max. 22"	75x75, 100x100	2.5–6.5	$\checkmark$	$\checkmark$		$\checkmark$	FF 6.96
	ort brackets, swivelling or tilting บน แบบปรับเอียงและหมุนได้	-			1	1	1
10"–32"	100x100, 200x100, 200x200	27	$\checkmark$	$\checkmark$			FF 6.98
32"–55"	600x400	79		$\checkmark$		$\checkmark$	FF 6.98
60"–100"	Sizes see product ขนาดดูสินค้า	125	$\checkmark$	$\checkmark$		$\checkmark$	FF 6.99
Wall mounted TV suppo ชุดแป้นยึดสำหรับทีวีจอแบ	ort brackets, swiveling and inclinat มน แบบหมุนและปรับเอียงได้	ble			,	1	,
23"–52"	For sizes see product ขนาดดูสินค้า	25		$\checkmark$		$\checkmark$	FF 6.100
60"-100"	For sizes see product ขนาดดูสินค้า	100		$\checkmark$		~	FF 6.100

We reserve the right to alter specifications without notice (HTH Furniture Fittings 2023). บริษัทฯ ขอลงวนการเปลี่ยนแปลงรายละเอียดโดยมีได้มีการแจ้งส่วงหน้า (HTH อุปกรณ์เฟอร์นิเจอร์ 2566).

Fixed แบบปรับไม่ได้



Vitaflex

## Electric lift system, load bearing capacity 65 kg

ระบบยกทีวีไฟฟ้า รองรับน้ำหนัก 65 กก.

- Suitable for: Flat screens
- VESA standard: Universal
- Distance between rear panel and TV: 117 mm
- Input voltage: 220-240 V/50-60 Hz
- Version: Socket with automatic shutdown, flap deflector, removable
- Material: Sheet steel powder coated graphite black, RAL 9011

#### Note

Recommended min. safety clearance between cabinet and TV 25 mm.

### หมายเหตุ

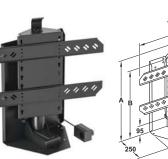
แนะนำให้มีระยะระหว่างตู้และทีวี มากกว่า 25 มม.

- เหมาะสำหรับ: ทีวีจอแบน
- มาตรฐาน VESA: Universal
- ระยะห่ำงจากผนัง 117 มม. จากด้านหลังทีวี
- แรงดันไฟฟ้าที่ใช้:: 220-240 โวลต์/50-60 เฮิรตซ์
- รูปแบบ: ระบบปิดทีวีอัตโนมัติ เมื่อฝาปิดช่องเก็บดันตัวปิดลง
- วัสดุ: เหล็กสีพ่นสีดำกราไฟท์ RAL 9011

Max. TV height ระยะยกทีวีสูงสุด	Cat. No. รหัสสินค้า		
Without flap deflector ไม่มีตัวดันเปิด	With flap deflec- tor มีตัวดันเปิด	With height adjus- table flap deflector มีตัวดันเปิดแบบ ปรับความสูงได้	
514	583	600	421.68.205
679	748	920	421.68.206
466	537	600	421.68.215
631	890	890	421.68.216

#### ±210° manually rotating ±210° แบบปรับหมุ่นด้วยมือ





#### Supplied with: 1 Electric lift system

- 1 Manual switch
- 1 Radio remote control

ประกอบด้วย:		
ระบบยกไฟฟ้า	1	ขึ้น
สวิตซ์ปรับ	1	ขึ้น
รีโมทคอนโทรล	1	ขึ้น

±210°

Lift mm	Dim. A mm	Dim. B mm	Cat. No.
ระยะยก มม.	ขนาด A มม.	ขนาด B มม.	รหัสสินค้า
635	698	629	421.68.205
965	863	794	421.68.206
Packing: 1 pc.			

ขนาดบรรจุ: 1 ขึ้น

บริษัทฯ ขอสงวนการเปลี่ยนแปลงรายละเอียดโดยมีได้มีการแจ้งล่วงหน้า (HTH อุปกรณ์เฟอร์นิเจอร์ 2566). We reserve the right to alter specifications without notice (HTH Furniture Fittings 2023).

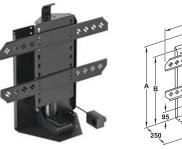
#### Order reference

Operating device (421.68.289) for lift programming of height adjustment optional available.

#### ข้อแนะนำในการสั่งซื้อ

อุปกรณ์ปรับยกสำหรับตั้งค่าความสูง (421.68.289) เป็นอุปกรณ์เสริม





## Supplied with: 1 Electric lift system

1 Manual switch

ประกอบด้วย: ระบบยกไฟฟ้า สวิตซ์ปรับ

1	ขึ้น
1	ลึงเ

1 ชิน

Lift mm	Dim. A mm	Dim. B mm	Cat. No.
ระยะยก มม.	ขนาด A มม.	ขนาด B มม.	รหัสสินค้า
635	652	581	421.68.215
965	817	746	421.68.216
Packing: 1 pc.			,

ขนาดบรรจุ: 1 ขึ้น

#### Order reference

Remote control (421.68.281) and operating device (421.68.289) for lift programming optional available.

### ข้อแนะนำในการสั่งซื้อ

รีโมทคอนโทล (421.68.281) และอุปกรณ์ปรับยก สำหรับตั้งค่าความสูง (421.68.289) เป็นอุปกรณ์เสริม

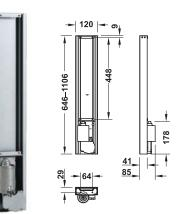
6



## Electric lift system, load bearing capacity 50 kg

ระบบยกทีวีไฟฟ้า รองรับนาหนัก 50 กก.





Lift system ระยะยก

6

FF



VESA mounting plate แผ่นเพลท VESA

- Area of application: For installation in furniture, for raising and lowering of flat screens and small cabinets
- Material: Steel
  - Colour: Silver colouredLift: 460 mm
  - Lin: 460 mm
    Load bearing capacity: 50 kg
  - Travel speed: 25 mm/seconds
  - VESA standard: 50 x 50 mm, 75 x 75 mm, 100 x 100 mm, 200 x 100 mm and 200 x 200 mm
  - Input voltage: 110-240 V, 50-60 Hz
  - ลักษณะการใช้งาน: สำหรับติดตั้งในเฟอร์นิเจอร์ เพื่อยกขึ้น-ลง สำหรับทีวี จอแบน และตู้ขนาดเล็ก
  - วัสดุ: เหล็ก
  - สี: สี่เงิน
  - ระยะยก: 460 มม.
  - รองรับน้ำหนักได้: 50 กก.
  - ความเร็ว: 25 มม./วินาที
  - มาตรฐาน VESA: 50 X 50 มม. 75 X 75 มม. 100 X 100 มม.
     200 X 100 มม. และ 200 X 200 มม.
  - แรงดันไฟฟ้าที่ใช้: 110-240 โวลต์ 50-60 เฮิรตซ์

#### Supplied with

1 Lift system

1 Radio remote control

ปร	ะกอบด้ว	ខ

ระบบยก 1 ขึ้น รีโมทคอนโทรล 1 ขึ้น

	Packing ขนาดบรรจุ	Cat. No. รหัสสินค้า
Lift system ระบบยก	1 pc. 1 ขึ้น	421.68.425
VESA mounting plate แผ่นเพลท VESA	1 set 1 ขึ้น	421.68.431



Vitaflex

## Electric lift system, load bearing capacity 65 kg, fixed

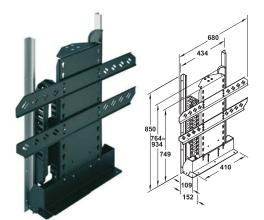
ระบบยกทีวีไฟฟ้า รองรับน้ำหนัก 65 กก. แบบปรับไม่ได้











- Extremely narrow TV lift with low installation depth
- ระบบยกทีวี แบบใช้กับระยะในการติดตั้งน้อย
- VESA standard: Universal
- Screen height: Without flap deflector max. 631 mm, with flap deflector max. 700 mm
- Distance between rear panel and TV: 109 mm
- Input voltage: 220-240 V/50-60 Hz
- Version: Socket with automatic shut down, flap deflector, removable
- Material: Sheet steel
- Finish: Powder coated graphite black, RAL 9011
- มารตรฐาน VESA: สากล
- ความสูงหน้าจอ: ไม่มีตัวดันเปิดข่องทีวี สูงสุด 631 มม.,
   มีตัวดันเปิดข่องทีวี สูงสุด 700มม.
- ระยะติดตั้ง: ระยะระหว่างด้านหลังทีวีกับผนัง: 109 มม.
- แรงดันไฟฟ้าที่ใช้: 220-240 โวลต์/50-60 เฮิรตซ์
- รูปแบบ: มีช่องเสียบปลั๊กทีวีกับระบบปิดระบบอัตในมัติ มีตัวดันหลังตู้เพื่อเปิดช่องทีวี
- วัสดุ: เหล็ก
- สี: พิ่นสีดำกราไฟท์ RAL 9011

#### Note

Guide profiles can only be shortened if the lift travel will be reduced too.

#### รางโปรไฟล์ ทำให้สั้นลงได้ ตามความสูงลิฟท์ยกที่ใช้งาน

หมายเหตุ

#### Supplied with: ประกอบด้วย: 1 Electric lift system ระบบไฟฟ้า า ขึ้น สวิตซ์ปรับ า ขึ้น 1 Manual switch า ขึ้น 1 Radio remote control 433 mHz รีโมทควบคุม ตัวลากสายไฟ า ขึ้น 1 Drag chain for cable routing รางโปรไฟล์ 2 Guide profiles 2 ราง Cat. No. Lift mm รหัสสินค้า ระยะยก มม.

ระยะยก มม. รหัสสินค้า 790 421.68.218

Packing: 1 set ขนาดบรรจุ: 1 ชุด

#### Order reference

Operating device (421.68.289) for lift programming of height adjustment optional available.

#### ข้อแนะนำการสั่งซื้อ

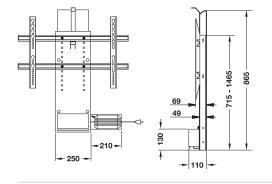
อุปกรณ์ปรับยกสำหรับตั้งค่าความสูง (421.68.289) เป็นอุปกรณ์เสริม



## Electronic TV lift up to 42"

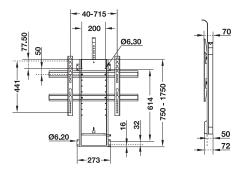
ลิฟท์ยกทีวีระบบไฟ้ฟ้า สูงสุด 42 นิ้ว





## Electronic TV lift up to 55" ลิฟท์ยกทีวีระบบไฟฟ้า สูงสุด 55 นิ้ว





- Area of application: Used in cabinets for raising and lowering flat screen TV
- Material: Steel
- Finish: Black
- Mounting method: Suitable for below VESA standard 400 x 100, 400 x 400, 600 x 200, 600 x 400
- Height of mechanism: 715 mm (closed) to 1,465 mm (open)
- Stroke: 750 mm
- Speed: 28 mm/sec
- ลักษณะการใช้งาน: สำหรับโทรทัศน์จอแบน แบบฝัง
- วัสดุ: เหล็ก
- สี: สี่ดำ
- วิธีการติดตั้ง: เลือกตามความเหมาะสมดังมาตรฐาน VESA ด้านล่าง 400 X 100, 400 X 400, 600 X 200, 600 X 400
- ระยะปรับขึ้น-ลง: 715-1,465 มม.
- ระยะชัก: 750 มม.
- ความเร็วในการเคลื่อนที่ขึ้น-ลง: 28 มม. ต่อวินาที

Load bearing capacity kg	Cat. No.
รับน้ำหนักได้ กก.	รหัสสินค้า
100	421.68.420

Packing: 1 set ขนาดบรรจุ: 1 ชุด

- Area of application: Used in cabinets for raising and lowering flat screen television
- Material: Steel
- Finish: Black
- Mounting method: Suitable for below VESA standard 600 x 400, 600 x 200, 600 x 100, 400 x 400, 400 x 200, 400 x 100, 300 x 300, 200 x 200, 200 x 100
- Min./Max. height (lid lifter excluded) 750/1,750 mm
- Installation depth: 70 mm
- Stroke: 1,000 mm
- ลักษณะการใช้งาน: สำหรับโทรทัศน์จอแบน แบบฝัง
- วัสดุ: เหล็ก
- สี: สี่ดำ
- วิธีการติดตั้ง: เลือกตามความเหมาะสมดังมาตรฐาน VESA ด้านล่าง
   600 X 400, 600 X 200, 600 X 100, 400 X 400, 400 X 200, 400 X 100,
   300 X 300, 200 X 200, 200 X 100
- ความสูงต่ำสุด/สูงสุด (ไม่รวมตัวดันฝาตู้) 750/1,750 มม.
- ความลึกในการติดตั้ง: 70 มม.
- ระยะชัก: 1,000 มม.

Load bearing capacity kg รับน้ำหนักได้ กก.	Cat. No. รหัสสินค้า
100	421.68.423
Packing: 1 set	· · · · ·

ขนาดบรรจุ: 1 ชุด

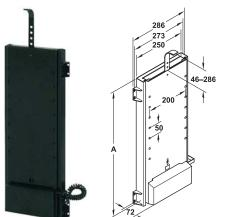
6



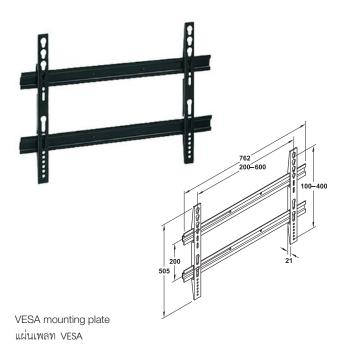
## Electric lift system, load bearing capacity 29 kg or 25 kg

ระบบยกทีวีด้วยไฟฟ้า รองรับน้ำหนักได้ 29 กก. หรือ 25 กก.









- Area of application: For lifting and lowering of flat screens
- Material: Steel
- Colour: Black
- Travel speed: 28 mm/sec
- Input voltage: 110-240 V, 50-60 Hz
- Installation: Extending up of the cabinet or suspended from the ceiling turnable by 180°
- VESA standard: 200 x 100 mm, 200 x 200 mm
- ลักษณะการใช้งาน: ให้เลื่อนขึ้น-ลงสำหรับทีวีจอแบน
- วัสดุ: เหล็ก
- สี: สี่ดำ
- ความเร็ว: 28 มม./วินาที
- กำลังไฟที่ใช้: 110-240 โวลต์50-60 เฮิรตซ์
- การติดตั้ง: เลื่อนขึ้นจากตู้หรือลงจากเพดาน หมุนได้180°
- มาตรฐาน VESA: 200 X 100 มม. 200 X 200 มม.

#### Note

Please order suitable VESA mounting plate for dimensions varying from the VESA standard separately:

VESA standard: 300 x 300 mm, 400 x 100 mm, 400 x 200 mm, 400 x 300 mm, 400 x 400 mm, 600 x 100 mm, 600 x 200 mm, 600 x 400 mm

#### หมายเหตุ

ให้สั่งซื้อแผ่นเพลท VESA สำหรับขนาดที่แตกต่างกันตามมาตรฐาน: มาตรฐาน VESA: 300 X 300 มม. 400 X 100 มม. 400 X 200 มม. 400 X 300 มม. 400 X 400 มม. 600 X 100 มม. 600 X 200 มม. 600 X 400 มม.

Lift travel mm ระยะยก มม.	Dim. A mm ขนาด A มม.	Load bearing capacity kg รองรับน้ำหนักได้ กก.	Cat. No. รหัสสินค้า
Lift system ระบบยก			
700	600–1,300	29	421.68.454
1,000	750–1,750	25	421.68.453
VESA mounting plate แผ่นเพลท VESA			421.68.433

Packing: 1 pc.

ขนาดบรรจุ: 1 ขึ้น

#### Order reference

Remote control (421.68.426) for lift optional available.

### ข้อแนะนำในการสั่งซื้อ

รีโมทคอนโทรล (421.68.426) เป็นอุปกรณ์เสริม



## Push TV Lift Manual lift system, rotates manually, load bearing capacity 2.5–6.5 kg ระบบยกทีวี Push TV Lift ปรับหมุนด้วยมือ รองรับน้ำหนักได้ 2.5-6.5 กก.



	Number of additional weight packs จำนวนน้ำหนักถ่วงที่ต้องใช้		
Total weight น้ำหนักรวม	Without bracket ไม่มีฐานรอง	Fixed bracket มีฐานรอง	Tilt bracket ฐานรองปรับเอียงได้
Min.	3 kg	2.6 kg	2.5 kg
ตำสุด	3 กก.	2.6 กก.	2.5 กก.
2.0–3.0	-	3	3
3.0–3.5	3	3	3
3.5–4.0	3	3	2
4.0-5.0	2	2	2
5.0–5.5	1	1	1
5.5–6.0	1	1	-
Max.	6.5 kg	6.5 kg	6.5 kg
ขีดสุด	6.5 กก.	6.5 กก.	6.5 กก.

- Lowers flat screens, pictures or mirrors into cabinets
- สำหรับทีวีจอแบน, รูปภาพหรือกระจกที่อยู่ภายในตู้
- For flat screens max. 45 cm height and screen size max. 22"
- Adjustment facility: By adding or removing weights
- Operation: Manually activated push-to-lift mechanism, release distance 2 mm
- Swivelling range: ±112, 5°
- Material: Steel
- Colour: Powder coated black
- สูงสุดทีวีจอแบนความสูง 45 ซม. และสูงสุดขนาดหน้าจอ 22"
- การปรับตั้ง: โดยการเพิ่มหรือลดน้ำหนัก
- การทำงาน: ระบบกดเพื่อยกทีวี โดยมีระยะครั้งละ 2 มม.
- การปรับหมุน: ±112,5°
- วัสดุ: เหล็ก
- สี: พ่นสีดำ

#### Supplied with

- 1 Push TV lift
- 1 Weight pack (10 x 110 g)
- 1 Wire management and cable control kit
- 1 Set of installation instructions

#### ประกอบด้วย:

ระบบกดยกทีวี	า ขึ้น
น้ำหนักถ่วง (10 ูx 110 g)	า ชิ้น
ลวดและชุดเคเบิล	1 บุด
คู่มือการติดตั้ง	1 บุด

Lift travel mm	Cat. No.
ระยะยก มม.	รหัสสินค้า
538	421.68.375

Packing: 1 set

าลอหเกg. 1 รอเ ขนาดบรรจุ: 1 ชุด

#### Order reference

For lightweight flat screen monitors additional weight packs required.

### ข้อแนะนำการสั่งซื้อ

น้ำหนักถ่วงจำเป็นต้องใช้ในกรณีที่จอทีวีมีน้ำหนักเบา



## Fixed bracket

มีฐานรอง



- VESA standard: 75 x 75 mm and 100 x 100 mm
- มาตรฐาน VESA: 75 X 75 มม. และ 100 X 100 มม.

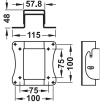
Materi	al	Colour	Cat. No.
วัสดุ		สี	รหัสสินค้า
Steel		Black	421.68.379
เหล็ก		สีดำ	

Packing: 1 or 10 pcs. ขนาดบรรจุ: 1 หรือ 10 ขึ้น

## Tilt bracket

ฐานรองที่ปรับเอียงได้





- VESA standard: 75 x 75 mm and 100 x 100 mm
- มาตรฐาน VESA: 75 X 75 มม. และ 100 X 100 มม.

Material วัสดุ	Colour สี	Cat. No. รหัสสินค้า
Steel	Black	421.68.378
เหล็ก	สีดำ	
Packing: 1 or 10 pcs.		

านาดบรรจุ: 1 หรือ 10 ขึ้น

## Weight pack 10 x 100 g

ตุ้มถ่วงน้ำหนัก 10 x 100 กรัม



Size of each weight: 150 x 47 x 2 mm
แต่ละแผ่นมีขนาด: 150 x 47 x 2 มม.

Material	Colour	Cat. No.
วัสดุ	สี	รหัสสินค้า
Steel เหล็ก	Powder coated black ผงเคลือบสีดำ	421.68.376

Packing: 1 or 5 pcs. ขนาดบรรจุ: 1 หรือ 5 ขึ้น

#### Order reference

For more than 2 weight packs, order 1 additional plate separately. ข้อแนะนำการสั่งชี้อ

ถ้าต้องการน้ำหนักที่มากกว่า 2 แพ็ค กรุณาสั่งเพลทเสริมเพิ่ม 1 ขึ้นต่างหาก

Additional plate เพลทเสริม



- Dimension: 160 x 100 x 1.6 mm
- M4 x 23.4 mm locating stud included
- ขนาด 160 x 100 x 1.6 มม.
- รวมน็อตสำหรับมาร์คดำแหน่งขนาด M4 x 23.4 มม.

Material	Colour	Cat. No.
วัสดุ	สี	รหัสสินค้า
Steel เหล็ก	Powder coated black ผงเคลือบสีดำ	421.68.377

Packing: 1 or 5 pcs. ขนาดบรรจุ: 1 หรือ 5 ขึ้น 6

New products and systems: www.hafele.com/www.hafelethailand.com

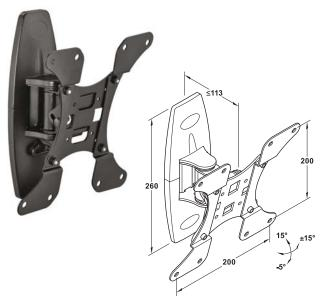
ผลิตภัณฑ์และนวัตกรรมใหม่: www.hafele.com/www.hafelethailand.com



## Wall mounted TV support brackets

แป้นยึดกำแพงสำหรับทีวีจอแบน

Tilting version for TV sizes 10"- 32" แบบปรับเอียง ขนาด 10-32 นิ้ว

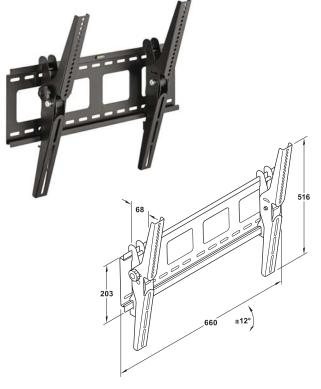


- Area of application: Wall mount fixing for LCD/TFT/LED
- Adjustment facility: Tilting +15° to -5°, swivelling ±15°
- Material: Steel
- Finish: Powder coated black
- Installation: Screw fixing into wall
- According to VESA: 100x100 mm, 200x100 mm, 200x200 mm
- ลักษณะการใช้งาน: อุปกรณ์แขวนทีวีจอแบนแบบยึดผนังสำหรับ LCD/TFT/LED
- การปรับระดับ: ปรับมุมเอียง +15 ถึง -5 องศา, ปรับหมุน ±15 องศา
  วัสดุ: เหล็ก
- สี: พ่นสีดำ
- การติดตั้ง: ยึดด้วยสกรูที่ผนัง
- ระยะระหว่างรูสกรูหลังทีวี: 100x100 มม., 200x100 มม., 200x200 มม.

Load bearing capacity kg	Cat. No.
รองรับน้ำหนักได้ กก.	รหัสสินค้า
27	817.35.301

Packing: 1 pc. ขนาดบรรจุ: 1 ขึ้น

Tilting version for TV sizes 32"- 55" แบบปรับเอียง ขนาด 32-55 นิ้ว



•	Area of application:	Wall mount fixing	for LCD/PLASMA/LED
	r loa or approation.	rian mount inving	

- Adjustment facility: Tilting ±12°
- Material: Steel
- Finish: Powder coated black
- Installation: Screw fixing into wall
- According to VESA: 600x400 mm
- ลักษณะการใช้งาน: อุปกรณ์แขวนทีวีจอแบนแบบยึดผนังสำหรับ LCD/PLASMA/LED
- การปรับระดับ: ปรับมุมเอียง ±12 องศา
- วัสดุ: เหล็ก
- สี: พ่นสีดำ
- การติดตั้ง: ยึดด้วยสกรูที่ผนัง
- ระยะระหว่างรูสกรูหลังทีวี: 600x400 มม.

Load bearing capacity kg รองรับน้ำหนักได้ กก.	Cat. No. รหัสสินค้า	
79	817.35.322	
Packing: 1 pc.		

า aoking. 1 pc. ขนาดบรรจุ: 1 ขึ้น



# Inclinable version for flat screens TV sizes 60"-100"

แบบปรับเอียง ขนาด 60-100 นิ้ว 832 1140

- Area of application: Wall mount fixing for curved TV
- Adjustment facility: Angle of incline ±15°
- Material: Steel
- Finish: Powder coated black
- Installation: Screw fixing into wall
- According to VESA: 200 x 200 mm, 300 x 200 mm, 300 x 300 mm, 400 x 200 mm, 400 x 300 mm, 400 x 400 mm, 600 x 200 mm, 600 x 300 mm, 600 x 400 mm, 800 x 200 mm, 800 x 300 mm, 800 x 400 mm, 900 x 200 mm, 900 x 300 mm, 900 x 400 mm, 900 x 600 mm, 1,000 x 200 mm, 1,000 x 300 mm, 1,000 x 400 mm, 1,000 x 600 mm, 1,000 x 800 mm
- อุปกรณ์แขวนที่วีแบบยึดผนังสำหรับที่วีจอโค้ง
- การปรับระดัง: ปรับเอียง ±15°
- วัสดุ: เหล็ก
- สี: พ่นสีดำ
- การติดตั้ง: ยึดด้วยสกฐที่ผนัง
- ระยะระหว่างรูสกรูหลังทีวี: 200 x 200 มม., 300 x 200 มม., 300 x 300 มม., 400 x 200 มม., 400 x 300 มม., 400 x 400 มม., 600 x 200 มม., 600 x 300 มม., 600 x 40 มม., 800 x 200 มม., 800 x 300 มม., 800 x 400 มม., 900 x 200 มม., 900 x 300 มม., 900 x 400 มม., 900 x 600 มม., 1,000 x 200 มม., 1,000 x 300 มม., 1,000 x 400 มม., 1,000 x 600 มม., 1,000 x 800 มม.

Load bearing capacity kg รองรับน้ำหนักได้ กก.	Cat. No. รหัสสินค้า
125	817.10.363

Packing: 1 pc. ขนาดบรรจุ: 1 ขึ้น

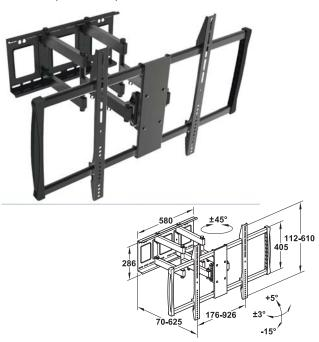


## Wall mounted TV support brackets

แป้นยึดกำแพงสำหรับทีวีจอแบน

## Extending, swivelling and inclinable version for flat screens TV size 60"-100"

แบบปรับหมุนองศาและมุมเอียงสำหรับทีวีจอแบน ขนาด 60-100 นิ่ว

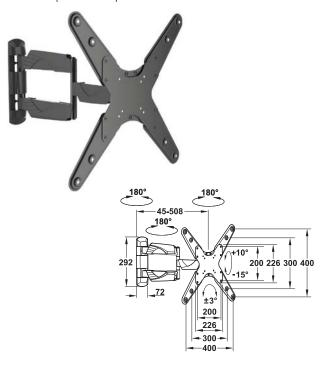


- Area of application: Wall mount fixing for curved TV
- Adjustment facility: Angle of incline +5° to –15°, swivelling ±45°, rotating ±3°
- Material: Steel
- Finish: Powder coated black
- Installation: Screw fixing into wall
- According to VESA: 200 x 200 mm, 300 x 200 mm, 300 x 300 mm, 400 x 200 mm, 400 x 300 mm, 400 x 400 mm, 600 x 200 mm, 600 x 300 mm, 600 x 400 mm, 800 x 200 mm, 800 x 300 mm, 800 x 400 mm, 900 x 200 mm, 900 x 300 mm, 900 x 400 mm, 900 x 600 mm
- อุปกรณ์แขวนทีวีแบบยึดผนังสำหรับทีวีจอโค้ง
- ลั่กษณะการใช้งาน: ปรับมุมใน้มเอียง +5 ถึง -15 องศา, หมุนแขน ±45 องศา, หมุนจอ ± 3 องศา
- วัสดุ: เหล็ก
- สี: พ่นสีดำ
- การติดตั้ง: ยึดด้วยสกรูที่ผนัง
- ระยะระหว่างรูสกรูหลังทีวี: 200 X 200 มม., 300 X 200 มม., 300 X 300 มม., 400 X 200 มม., 400 X 300 มม., 400 X 400 มม., 600 X 200 มม., 600 X 300 มม., 600 X 400 มม., 800 X 200 มม., 800 X 300 มม., 800 X 400 มม., 900 X 200 มม., 900 X 300 มม., 900 X 400 มม.,900 X 600 มม.

Load bearing capacity kg รองรับน้ำหนักได้ กก.	Cat. No. รหัสสินค้า	
100	817.10.343	
Packing: 1 pc.	,	
ขนาดบรรจุ: 1 ขึ้น		

## Extending, swivelling and inclinable version for flat screens TV size 23"-52"

แบบปรับหมุนองศาและมุมเอียงสำหรับทีวีจอแบน ขนาด 23-52 นิ้ว



- Area of application: Wall mount fixing for curved TV
- Adjustment facility: Angle of incline  $\pm 10^{\circ}$  to  $-15^{\circ}$ ,
- swivelling ±90°, rotating ±3°
- Material: Steel
- Finish: Powder coated black
- Installation: Screw fixing into wall
- According to VESA: 75 x 75 mm, 100 x 100 mm, 200 x 100 mm, 200 x 200 mm, 300 x 100 mm, 300 x 200 mm, 300 x 300 mm, 400 x 100 mm, 400 x 200 mm, 400 x 300 mm, 400 x 400 mm
- อุปกรณ์แขวนทีวีแบบยึดผนังสำหรับทีวีจอโค้ง
- การปรับระดับ: ปรับมุมใน้มเอียง +10 ถึง -15 องศา, หมุนแขน ±90 องศา, หมุนจอ ± 3 องศา
- วัสดุ: เหล็ก
- สี: พ่นสีดำ

ขนาดบรรจุ: 1 ขึ้น

- การติดตั้ง: ยึดด้วยสกรูที่ผนัง
- ระยะระหว่างรูสกรูทลังทีวี: 75 x 75 มม., 100 x 100 มม., 200 x 100 มม., 200 x 200 มม., 300 x 100 มม., 300 x 200 มม., 300 x 300 มม., 400 x 100 มม., 400 x 100 มม., 400 x 200 มม., 400 x 300 มม., 400 x 400 มม.,

	Load bearing capacity kg รองรับน้ำหนักได้ กก.	Cat. No. รหัสสินค้า
	25	817.10.331
Pa	acking: 1 pc.	

We reserve the right to alter specifications without notice (HTH Furniture Fittings 2023). บริษัทฯ ขอสงวนการเปลี่ยนแปลงรายคะเอียดโดยมิได้มีการแจ้งส่วงหน้า (HTH อุปกรณ์เฟอร์นิเจอร์ 2566)

6

FF 6.100

ผลิตภัณฑ์และนวัตกรรมใหม่: www.hafele.com/www.hafelethailand.com

อุปกรณ์สำหรับปรับปรุงบ้าน **ข้อแนะนำ** 



## **Electric lift system**

อุปกรณ์ยกไฟฟ้า



- Area of application: For lifting and lowering
- Version: Linking several elements allows the height of the complete worktop (also L-shaped or U-shaped) to be adjusted, control with push button switch
- Load bearing capacity: 60 kg per lift column with even load distribution, max. bending moment 150 Nm
- Height adjustment: 572-1,247 mm, electric, continuous
- Installation: For side panel installation, the lift must be completely moved back into initial position when set to lowermost position
- Travel speed: 43 mm/s
- End frame and brackets can be turned by 180° and can be mounted at the top and at the bottom
- Running characteristics can be improved by using drawer runners



- ลักษณะการใช้งาน: สำหรับยกขึ้นและยกลง
- รูปแบบ: การเชื่อมโยงหลายองค์ประกอบ ช่วยให้ความสูงของโต๊ะ สมบูรณ์ ยิ่งขึ้น (รูปตัว L หรือ รูปตัว U) ต้องปรับตัวควบคุมพร้อม กดปุ่มสุวิตช์
- รองรับน้ำหนักได้: 60 กก. ต่อเสาปรับระดับต่อการกระจายของน้ำหนัก สูงสุด โมเมนต์ดัด 150 Nm
- ปรับระดับความสูง: 572-1,247 มม. ระบบไฟฟ้า
- การติดตั้ง: ติดตั้งด้วยการเลื่อน ลิฟท์ต้องมีความสมบูรณ์ เมื่อมีการย้าย กลับเข้าสู่ตำแหน่งแรกเริ่ม เมื่อมีการตั้งค่าในตำแหน่งน้อยที่สุด
- ความเร็ว: 43 มม./วินาที
- โครงปลายปิดและตัวรับสามารถหมุนได้ 180° และสามารถติดตั้งด้านบน และด้านล่างได้
- ลักษณะของลูกล้อสามารถใช้งานได้ดีขึ้นโดยใช้รางลิ้นชัก

#### Installation example: With end frame and bracket (Cat. No. 633.13.201) ตัวอย่างการติดตั้ง: ติดตั้งแบบมีตัวรับพื้นโต๊ะและฉากรับ (รหัสสินค้า 633.13.201)



With visible lifting column



With concealed/invisible lifting column ติดตั้งแบบซ่อน/มองไม่เห็นขายก


With visible lifting column แบบมองเห็นขายก

#### Installation example: With two brackets (Cat. No. 633.13.212) ตัวอย่างการติดตั้ง: ติดตั้งแบบใช้ฉากยึด 2 ชิ้น (รหัสสินค้า 633.13.212)





Inner cabinet is raised แบบยกตู้ใน (ตู้ซ่อน) ขึ้น



## New products and systems: www.hafele.com/www.hafelethailand.com

ผลิตภัณฑ์และนวัตกรรมใหม่: www.hafele.com/www.hafelethalland.com





## Lift column

เสาประดับ



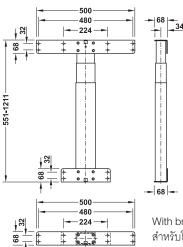


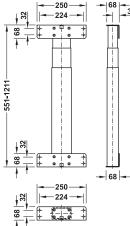
With brackets 250 and 500 mm สำหรับโครง 250 และ 500 มม.

ตัวรับ 2 ด้าน 250 มม.

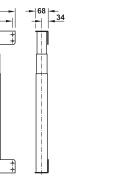
#### Installation dimensions ขนาดการติดตั้ง

6





⊣68|-With brackets 250 and 500 mm สำหรับโครง 250 และ 500 มม.



With 2 brackets 250 mm ตัวรับ 2 ด้าน 250 มม.

- End frame and brackets can be turned by 180° and can be mounted at the top and at the bottom
- Running characteristics can be improved by using drawer runners
- โครงปลายปิดและตัวรับสามารถหมุนได้ 180° และสามารถติดตั้งได้ ด้านบนและด้านล่างได้
- ลักษณะของลูกล้อสามารถใช้งานได้ดีขึ้นโดยใช้รางลิ้นชัก
- Area of application: For hight adjustable worktops
- Material: Steel
- Finish: Powder coated white aluminium, RAL 9006
- Version: By connecting different elements the complete work table even in L or U shape can be moved up and down
- Control: Over push button
- Position can be program over an memory function
- Height adjustment: 551–1,211 mm (motor driven, continuously adjustable, for table top thickness 25 mm)
- Lift power: 60 kg/column
- Installation: Side panel fixing
- ลักษณะการใช้งาน: สำหรับปรับความสูงของโต๊ะสำหรับใช้งาน
- วัสดุ: เหล็ก
- สี: เคลือบสีฝุ่นสีอลูมิเนียมขาว RAL 9006
- รูปแบบ: ด้วยการเชื่อมต่ออุปกรณ์ต่างๆ ทั้งในรูปทรง L หรือตัว U ก็ สามารถเคลื่อนที่ขึ้นลงได้
- การควบคุมใช้ปุ่มกด
- มีระบบหน่่วยคว่ามจำสำหรับบันทึกตำแหน่งที่ใช้งานประจำ
- การปรับความสูง: 551-1,211 มม. (มอเตอร์สามารถปรับระดับได้อย่าง ต่อเนื่องสำหรับพื้นโต๊ะหนา 25 มม.)
- กำลังยก: 60 กก./เสา
- ติดตั้ง: ยึดที่แผงข้าง

Version รูปแบบ	Cat.No รหัสสินค้า
With brackets 250 and 500 mm สำหรับโครง 250 และ 500 มม.	633.13.201
With 2 brackets 250 mm ตัวรับ 2 ด้าน 250 มม.	633.13.212
Packing: 1 pc.	

ขนาดบรรจุ: 1 ขึ้น

#### Order reference

Lift height restriction with memory function programmable using operating unit (633.03.298), please order separately. For a reset, the columns must be lowered collision-free up to a min. height of 546 mm

### ข้อแนะนำในการสั่งซื้อ

จำกัดความสูงลิฟท์ยก กับหน่วยความจำในฟังก์ขันขุดปฏิบัตการ (633.03.298) กรุณาสั่งซื้อแยกต่างหาก สำหรับการตั้งค่าใหม่ ต้องปรับเสา ให้อยู่ในระดับต่ำกว่า 546 มม.ก่อน



#### **Control unit**

ชุดควบคุมการทำงาน



## **Operating unit** อุปกรณ์ควบคุม



Material/colour: Plastic black

• Version: With digital display, with 3 storage functions, with memory function data may be saved and called, till 4 drive pillars central controllable

Travel height upwards adjustable on demand. Specify height wit-

ปรับความสูงตามความต้องการ โดยระบุความสูงที่ไม่รวมฉากรับ

• Version: With overload protection and soft start/stop function

รูปแบบ: พร้อมระบบป้องกันการโอเวอร์โหลด และฟังก์ชันการเริ่ม/หยุด

Wattage

200

300

300

กำลังไฟ W

Cat.No

รหัสสินค้า

633.52.022

633.52.023

633.52.024

• Travel speed: 43 mm/sec.

ความเร็วในการยก: 43 มม./วินาที

1 Control unit, 1 Mains lead, 2-4 Motor cables

Lifting power kg

120

180

240

ขุ้ดควบคุม 1 ชุด, สายไฟหลัก 1 ชุด, สายไฟมอเตอร์ 2-4 เส้น

กำลังยก กก.

แบบนุ่มนวล

Supplied with

Number of end

อุปกรณ์

frames

ปิดปลาย 2

Packing: 1 set ขนาดบรรจุ: 1 ชุด Order reference

hout the plate.

ข้อแนะนำในการสั่งซื้อ

3

4

จำนวนโครง

- Protection class: IP30
- วัสดุ/สี: พลาสติก สีดำ
- รูปแบบ: แสดงผลดิจิตอล พร้อม 3 ฟังก์ชันการทำงาน, พร้อมพังก์ชันความจำ ซึ่งควบคุมการทำงานได้ถึง 4 หน่วย
- ระดับการป้องกันความขึ้น: IP30่

#### Supplied with

1 Cable 1.7 m, 8 wire, with modular jack plug

#### อุปกรณ์

สายเคเบล 1.7 ม. 8 เสน พรอมแจคเสยบ				
Dimensions (L x W x H) mm	Cat.No			
ขนาด (ก x ล x ส) มม.	รหัสสินค้า			
160 x 40 x 25	633.03.298			
Packing: 1 set ขนาดบรรร: 1 ชุด				
1 1				

Extension cable for operating unit สายต่อกับอุปกรณ์ควบคุม



	ngth mm ว มม.	Cat.No รหัสสินค้า
2,0	000	633.03.299

Packing: 1 pc ขนาดบรรจุ: 1 ขึ้น

บริษัทฯ ขอสงวนการเปลี่ยนแปลงรายละเอียดโดยมิได้มีการแจ้งล่วงทนัก (HTH อุปกรณ์เฟอร์นิเจอร์ 2566).

We reserve the right to alter specifications without notice (HTH Furniture Fittings 2023).

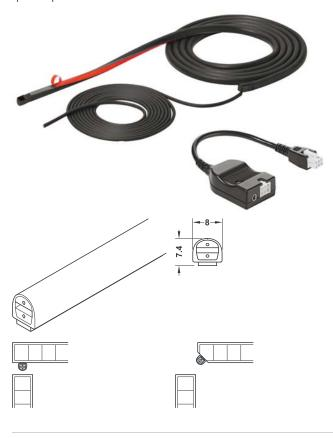
New products and systems: www.hafele.com/www.hafelethailand.com ผลิตภัณฑ์และนวัตกรรมใหม่: www.hafele.com/www.hafelethailand.com

FF **6.103** 

6



#### Control and operating unit ชุดควบคุมการทำงานสำหรับลิฟท์



- Installation: For glue fixing
- Version: Cut to length
- ลักษณะการใช้งาน: สำหรับติดตั้งด้วยกาว
- รูปแบบ: ตัดตามความยาวได้

Length mm	Cat.No
ยาว มม.	รหัสสินค้า
2,000	633.17.301

Packing: 1 pc.		
- · ·		
ขนาดบรรจุ: 1 ชิน		
10 INIT199 Å. I 1109		

#### Order reference

Further lengths available on request.

#### ข้อแนะนำในการสั่งซื้อ

สามารถสั่งซื้อความยาวตามต้องการ

## Radio control for control operating unit

รีโมทคอนโทรล สำหรับชุดควบคุมการทำงานสำหรับลิฟท์



Version	Cat.No
รูปแบบ	รหัสสินค้า
Radio control รีโมทคอนโทรล	421.68.281

Packing: 1 set ขนาดบรรจุ: 1ชุด

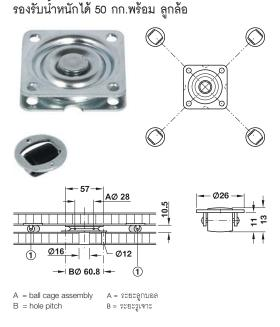
6



## Turntable, rotating through 360°

แป้นหมุน แบบหมุน 360°

Load bearing capacity 50 kg, with rollers



- Material: Steel turntable, plastic rollers
- Finish: Turntable galvanized
- Colour: Rollers black
- Version: Ball cage assembly ball bearing mounted
- Dim. (L x W x H): 57 x 57 x 10.5 mm
- วัสดุ: แป้นหมุนเหล็ก ลูกล้อพลาสติก
- พื้นผิว: แป้นหมุนสีกัลว่าไนซ์
- สี: ลูกล้อสีดำ
- รูปแบบ: ส่วนประกอบใส่ลูกปืน: ลูกปืนที่ขอบ
- ข<sup>้</sup>นาด (ยาว x กว้าง x สูง): 57 x 57 x 10.5 มม

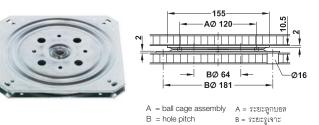
	Cat. No. รหัสสินค้า
Turntable แป้นหมุน	646.12.103
Roller ลูกล้อ	646.11.016

Packing: 1 or 30 pcs. ขนาดบรรจุ: 1 หรือ 30 ขึ้น

6

## Load bearing capacity 150 kg

รองรับน้ำหนักได้ 150 กก.

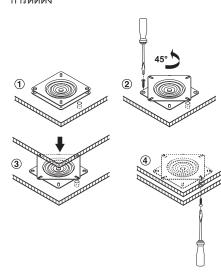


- Material: Steel galvanized
- Version: Ball cage assembly ball bearing mounted
- วัสดุ: เหล็ก สีกัลวาไนซ์
- รูปแบบ: ส่วนประกอบใส่ลูกปืน: ลูกปืนที่ขอบ

Dim. (L x W x H) mm	Cat. No.
ขนาด (ย X ก X ส) มม.	รหัสสินค้า
155 x 155 x 10.5	646.18.908

Packing: 1 pc. ขนาดบรรจุ: 1 ขึ้น

Installation การติดตั้ง






## Turntable, rotating through 360°

แป้นหมุน แบบหมุน 360°

Load bearing capacity 100 kg รองรับน้ำหนักได้ 100 กก.



- Material: Plastic black
- Version: Ball cage assembly roller bearing mounted
- วัสดุ: เหล็ก สีดำ
- รูปแบบ: ส่วนประกอบใส่ลูกปืน: ลูกปืนที่ขอบ

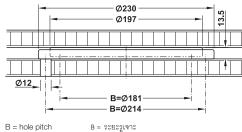
Diameter mm	Height mm	Cat. No.
เส้นผ่าศูนย์กลาง มม.	ความสูง มม.	รหัสสินค้า
305	6	646.19.381

Packing: 1 or 10 pcs.

ขนาดบรรจุ: 1 หรือ 10 ขึ้น

Load bearing capacity 150 kg รองรับน้ำหนักได้ 150 กก.





B = Holo piton

### Installation

Remove rubber layers before fitting with screws. Use drilled holes for screws.

การติดตั้ง

นำขั้นยางออกก่อนใส่สกรู ใช้การเจาะรูเพื่อใส่สกรู

- Material: Plastic black
- Version: Ball cage assembly ball bearing mounted, with non-slip rubber layers
- Installation: For setting up or screw fixing
- วัสดุ: เหล็ก สีดำ
- รูปแบบ: ลูกปืนที่ขอบ แบบมียางกันลื่น
- การติดตั้ง: ติดตั้งด้วยสกรู หรือวางแผ่นไม้ด้านบน

Diameter mm	Height mm	Cat. No.
เส้นผ่าศูนย์กลาง มม.	ความสูง มม.	รหัสสินค้า
230	13.5	646.19.318

Packing: 1 or 10 pcs. ขนาดบรรจุ: 1 หรือ 10 ขึ้น



### Load bearing capacity 300 kg รองรับน้ำหนักได้ 300 กก.



B=Ø278 B = ระยะรูเจาะ C = ระยะศูนย์กลางขอบใน

C = inner circle

#### Installation

B = hole pitch

Remove rubber layers before fitting with screws. Use drilled holes for screws.

### การติดตั้ง

นำขั้นยางออกก่อนใส่สกรู ใช้การเจาะรูเพื่อใส่สกรู

- Material: Plastic black
- Version: Ball cage assembly ball bearing mounted, with non-slip rubber layers
- Installation: For setting up or screw fixing
- วัสดุ: เหล็ก สีดำ
- รูปแบบ: ูลูกปืนที่ขอบ แบบมียางกันลื่น
- การติดตั้ง: ติดตั้งด้วยสกรู หรือวางแผ่นไม้ด้านบน

Diameter mm เส้นผ่าศูนย์กลาง มม.	Height mm ความสูง มม.	Finish สี	Cat. No. รหัสสินค้า
328	16	Black สีดำ	646.27.347
		Silver coloured sandblasted สีเงิน เป่าด้วย ทราย	646.27.947

Packing: 1 pc. ขนาดบรรจุ: 1 ขึ้น