

DIGITAL DOOR LOCK

ชุดล็อคประตูระบบดิจิตอล

www.hafelethailand.com







Access Modes

ยกระดับการป[ี]ลด<u>ล</u>็อ<u>ค</u>

Access modes are functions that allow you to unlock the door. With our new range, Häfele offers the latest technology to securely access your home at the convenience of your finger-tips, and we mean that literally!

ฟังก์ชันการปลดล็อคประตูที่ง่ายเพียง 'ปลายนิ้วสัมผัส' นำมาซึ่ง ความสะดวกสบายในการใช้งาน โดยเทคโนโลยีล่าสดจากเฮเฟเล่































Auto Locking Mode I โหมดการล็อคอัตโนมัติ

When the door is closed, the bolt will lock automatically เมื่อประตูปิด ลิ้นกลอนจะออกมาโดยอัตโนมัติเพื่อล็อคประตู



Manual Locking Mode I โหมดการล็อคด้วยมือ

When the door is closed, the lock remains unlocked. Manually lock it by thumb turn or pressing the "Lock" button เมื่อประตูปิด ลิ้นกลอนจะไม่ล็อคอัตโนมัติ ต้องทำการล็อคด้วยการหมุนปุ่มบิด หรือกดปุ่มเพื่อล็อคด้วยตัวเองอีกครั้ง



Defense Locking Mode I โหมดเตือนเมื่อถูกปลดล็อค

Activated manually upon leaving the room, If a burglar exits from the inside, the lock sounds alarm เมื่ออยู่ในโหมคนี้ อุปกรณ์จะส่งเสียงเตือนเมื่อมีการพยายามเปิดประตูจาก ภายในห้อง



Privacy Locking Mode | โหมคความเป็นส่วนตัว

The door cannot be opened from outside with user PIN code, key card or fingerprint except by Master PIN code or Mechanical key ประตูจะไม่สามารถเปิดได้ด้วยรหัสผ่านผู้ใช้งาน คีย์การ์ด หรือลายนิ้วมือ ยกเว้น การใช้รหัสผ่านมาสเตอร์และกุญแจฉุกเฉิน



Double Verification Locking Mode I โหมดการล็อคแบบสองชั้น

You can enable additional security by combining two access modes by using PIN code + fingerprint, PIN code + key card or fingerprint + key card. การยืนยันเพื่อเปิดประตูด้วย 2 ขั้นตอน เช่น รหัสผ่านผู้ใช้งาน + ลายนิ้วมือ, รหัสผ่านผู้ใช้งาน + คีย์การ์ด หรือลายนิ้วมือ + คีย์การ์ด



Alarms

การแจ้งเตือน

Häfele's Digital Locks can indicate the following events with different alarm features

ชุดล็อคระบบดิจิตอลของเฮเฟเล่สามารถแสดงเหตุการณ์ฉุกเฉิน ต่างๆ ผ่านระบบการแจ้งเตือน



Burglary Alarm การเตือนเมื่อถูกบุกรุก



Door Ajar Alarm การเตือนเมื่อประตถกแง้ม หรือประตปิดไม่สนิr



High Temperature Alarm การเตือนเมื่อมีอุณหภูมิภายในห้องสูง



Low Battery Alarm การเตือนเมื่อแบตเตอรี่ใกล้หมด









Additional Features

คุณสมบัติเพิ่มเติม



Panic Exit

การเปิดประตูจากภายในห้องได้ทันทีในกรณีฉุกเฉิน แม้อุปกรณ์อยู่ในสถานะล็อค



Random PIN Code

การใส่รหัสผ่านแบบสุ่ม



Freeze Function

การล็อคการทำงานของตัวอุปกรณ์ เมื่อมีการยืนยัน ตัวตนลัมเหลว



Emergency Power Supply

การเชื่อมต่อแหล่งจ่ายไฟจุกเฉิน ในกรณีแบตเตอรี่หมด เพื่อปลดล็อคอุปกรณ์



Voice Guide

การแนะนำขั้นตอนการตั้งค่าต่างๆ ของอุปกรณ์ ด้วยเสียง



On / Off Voice Guide

การเปิดหรือปิดระบบเสียงการแนะนำขั้นตอน การตั้งค่าของอุปกรณ์









What matters the most The Häfele Smart Mortise Lock

้สิ่งที่สำคัญที่สุด ตลับกุญแจมอทิสจากเฮเฟเล่

Yes design matters, yet the most important part of our locks is the locking mechanism. The Häfele electronic mortise lock range features state of-the-art technological innovations. They are well worth highlighting here, because this is what keeps you and your home safe.

เราต้องยอมรับว่าเรื่องของการออกแบบเป็นสิ่งสำคัญ แต่ส่วนที่สำคัญ ที่สุดของชุดล็อคประตูระบบดิจิตอลของเรา คือ กลไกการล็อค ตลับกุญแจ มอทิสของเฮเฟเล่มีนวัตกรรมเทคโนโลยีล้ำสมัย สิ่งสำคัญเหล่านี้จะทำให้ คุณและบ้านของคุณปลอดภัย

Product information P.20 รายละเอียดเพิ่มเติม หน้า 20



14

DL7600, PP8100, PP9000 Mortise

ตลับกุญแจสำหรับ DL7600, PP8100, PP9000



Advanced motorized locking with safe and silent operation. การล็อคด้วยมอเตอร์ขั้นสูงเพื่อความปลอดภัยและเงียบ



Strong bolt design withstands 6000N side force and 3000N axial force.

มีความทนทานผ่านการทคสอบความแข็งแรงด้วยแรงกดด้านข้าง 6000N และแรงกคด้านหน้า 3000N



DIN standard mortise design easy to install or retrofit ด้วยตลับกุญแจมอทิสมาตรฐานที่สามารถติดตั้งแทนระบบ ล็อคทั่วไปได้



Anti corrosion with stainless steel materials (304) ป้องกันการกัดกร่อนด้วยวัสดุสแตนเลส (304)

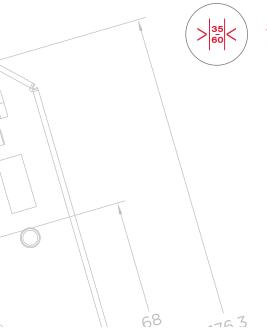


Suitable for DIN Left and Right side opening doors สามารถติดตั้งทั้งบานเปิดซ้ายและบานเปิดงวา



Push-Pull mortise with unique double bolt locking รุ่น Push-Pull เพิ่มการล็อคกลอนคู่ที่เป็นเอกลักษณ์เฉพาะ

Suitable for door thickness 35-60 mm เหมาะสำหรับประตูหนาตั้งแต่ 35-60 มม.



___ 11



DC1000 | Digital EURO Cylinder Lock ไส้กุญแจดิจิตอลมาตรฐานยุโรป Standard Cylinder Retrofit ติดตั้งแทนไส้กุญแจมาตรฐาน EN ทั่วไป





4 Keypad buttons, 6 digits user PIN codes แบบปุ่มกด 4 ปุ่ม, รหัสผ่านแบบ 6 หลัก



- 1 Master PIN code, up to 16 user PIN codes in 4 groups
- 1 รหัสผ่านหลัก, 16 รหัสผ่านทั่วไป, 4 กลุ่มรหัส



Activation time 10s after PIN code authorization ไส้กุญแจทำงานเป็นระยะเวลา 10 วินาที หลังจากยืนยันรหัสผ่าน



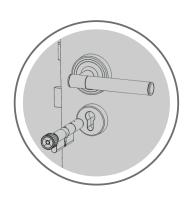
Standard EN cylinder design easy to install or retrofit ไส้กุญแจมาตรฐาน EN ที่สามารถติดตั้งแทนไส้กุญแจทั่วไปได้



Micro USB emergency power supply การเชื่อมต่อแหล่งจ่ายไฟฉุกเฉินแบบ Micro USB



Low battery alarm (Type CR2) การเตือนเมื่อแบตเตอรี่ (ประเภท CR2) ใกล้หมด



Cylinder Length 70 mm ความยาวไส้กุญแจ 70 มม.

รายละเอียดผลิตภัณฑ์	Cat. No.				
Silver Matt / สีเงินด้าน	499.56.237				

- Door thickness 35-50 mm
- สำหรับประตูหนา 35-50 มม.



ER4900 | Surface Mounted Rim Lock ชุดล็อคเสริมประตูระบบดิจิตอล Horizontal Locking Body แบบแนวนอน





1 Master PIN code, up to 20 user PIN codes 1 รหัสผ่านหลัก, 20 รหัสผ่านทั่วไป



RFID, BTS key card up to 50 cards คีย์การ์ดแบบ RFID หรือ BTS สูงสุด 50 ใบ



Auto locking ฟังก์ชันล็อคอัตโนมัติ



Manual locking ฟังก์ชันล็อคด้วยมือ



Defense locking ฟังก์ชันการเตือนเมื่อถูกปลดล็อคจากภายในห้อง



Random PIN code function ระบบการใส่รหัสผ่านแบบสุ่ม



Freeze function (3 mins) ระบบหยุดทำงาน 3 นาที เมื่อยืนยันตัวตนผิดเกินกำหนด



Privacy locking ฟิ้งก์ชันความเป็นส่วนตัว

รายละเอียดผลิตภัณฑ์	Cat. No.			
Black / สีดำ	499.56.236			

- Door thickness 30-50 mm
- สำหรับประตูหนา 30-50 มม.





ER5100 | Surface Mounted Rim Lock ชุดล็อคเสริมประตูระบบดิจิตอล Vertical Locking Body แบบแนวตั้ง



Bluetooth Key Access การเปิดประตูด้วยแอปพลิเคชันผ่านมือถือ



1 Master PIN code, up to 10 user PIN codes 1 รหัสผ่านหลัก, 10 รหัสผ่านทั่วไป



RFID, BTS key card up to 100 cards คีย์การ์ดแบบ RFID หรือ BTS สูงสุด 100 ใบ



100 Fingerprints ลายนิ้วมือสูงสุด 100 ลายนิ้วมือ



Auto locking ฟังก์ชันล็อคอัตโนมัติ



Manual locking ฟังก์ชันล็อคด้วยมือ



Defense locking ฟังก์ชันการเตือนเมื่อถูกปลดล็อคจากภายในห้อง



Random PIN code function ระบบการใส่รหัสผ่านแบบสุ่ม



Freeze function (3 mins) ระบบหยุดทำงาน 3 นาที เมื่อยืนยันตัวตนผิดเกินกำหนด



Privacy locking ฟิ้งก์ชันความเป็นส่วนตัว





รายละเอียดผลิตภัณฑ์	Cat. No.		
Black, Silver Matt Rim / สีดำ ขอบสีเงินด้าน	499.56.235		

- Door thickness 30-50 mm
- สำหรับประตูหนา 30-50 มม.



DL6500 | Lever Lock ชุดล็อคประตูระบบดิจิตอลแบบก้านโยก
Standard Latch Lock Retrofit ลิ้นสปริงมาตรฐาน ติดตั้งแทนลูกบิดทั่วไป





Bluetooth Key Access การเปิดประตูด้วยแอปพลิเคชันผ่านมือถือ



- 1 Master PIN code, up to 20 user PIN codes
- 1 รหัสผ่านหลัก, 20 รหัสผ่านทั่วไป



2 Mechanical keys กุญแจสำหรับกรณีฉุกเฉิน 2 ดอก



Auto locking ฟังก์ชันล็อคอัตโนมัติ



Manual locking ฟังก์ชันล็อคด้วยมือ



Random PIN code function ระบบการใส่รหัสผ่านแบบสุ่ม



Freeze function (3 min) ระบบหยุดทำงาน 3 นาที เมื่อยืนยันตัวตนผิดเกินกำหนด



Standard Latch ลิ้นสปริงมาตรฐาน

รายละเอียดผลิตภัณฑ์	Cat. No.
Dark Grey / สีเทาเข้ม	499.21.188

- Door thickness 35-50 mm
- สำหรับประตูหนา 35-50 มม.



EL7200 | Lever Mortise Lock ชุดล็อคประตูระบบดิจิตอลแบบก้านโยก Standard Mortise ตลับกณูแจมาตรฐาน Standard Mortise ตลับกุญแจมาตรฐาน





1 Master PIN code, up to 1 user PIN codes 1 รหัสผ่านหลัก, 1 รหัสผ่านทั่วไป



RFID, BTS key card up to 50 cards คีย์การ์ดแบบ RFID หรือ BTS สูงสุด 50 ใบ



3 Mechanical keys กุญแจสำหรับกรณีฉุกเฉิน 3 ดอก



Auto locking ฟังก์ชันล็อคอัตโนมัติ



Manual locking ฟังก์ชันล็อคด้วยมือ



Random PIN code function ระบบการใส่รหัสผ่านแบบสุ่ม



Freeze function (1 min) ระบบหยุดทำงาน 1 นาที เมื่อยืนยันตัวตนผิดเกินกำหนด



Privacy locking ฟิ้งก์ชันความเป็นส่วนตัว



Standard Mortise ตลับกุญแจมาตรฐาน

รายละเอียดผลิตภัณฑ์	Cat. No.				
Dark Grey / สีเทาเข้ม	499.56.223				

- Door thickness 35-50 mm
- สำหรับประตูหนา 35-50 มม.



EL7500 Lever Mortise Lock ชุดล็อคประตูระบบดิจิตอลแบบก้านโยก High Security Mortise ตลับกุญแจความปลอดภัยสูง





1 Master PIN code, up to 1 user PIN codes 1 รหัสผ่านหลัก, 1 รหัสผ่านทั่วไป



RFID, BTS key card up to 50 cards คีย์การ์ดแบบ RFID หรือ BTS สูงสุด 50 ใบ



3 Mechanical keys กุญแจสำหรับกรณีฉุกเฉิน 3 ดอก



Auto locking ฟังก์ชันล็อคอัตโนมัติ



Manual locking ฟังก์ซันล็อคด้วยมือ



Random PIN code function ระบบการใส่รหัสผ่านแบบสุ่ม



Freeze function (1 min) ระบบหยุดทำงาน 1 นาที เมื่อยืนยันตัวตนผิดเกินกำหนด



Privacy locking ฟังก์ซันความเป็นส่วนตัว



High Security Mortise ตลับกุญแจความปลอดภัยสูง

รายละเอียดผลิตภัณฑ์	Cat. No.
Black / สีดำ	499.56.228
Silver / สีเงิน	499.56.229

- Door thickness 35-50 mm
- สำหรับประตูหนา 35-50 มม.



DL7600 Lever Mortise Lock ชุดล็อคประตูระบบดิจิตอลแบบก้านโยก
High Strength DIN Type Mortise Lock ตลับกุญแจความคงทนสูง (มาตรฐาน DIN)



Bluetooth Key Access การเปิดประตูด้วยแอปพลิเคชันผ่านมือถือ



1 Master PIN code, up to 10 user PIN codes 1 รหัสผ่านหลัก, 10 รหัสผ่านทั่วไป



RFID, BTS key card up to 100 cards คีย์การ์ดแบบ RFID หรือ BTS สูงสุด 100 ใบ



100 Fingerprints ลายนิ้วมือสูงสุด 100 ลายนิ้วมือ



2 Mechanical keys กุญแจสำหรับกรณีฉุกเฉิน 2 ดอก



Auto locking ฟังก์ซันล็อคอัตโนมัติ



Manual locking ฟังก์ซันล็อคด้วยมือ



Defense locking ฟังก์ชันการเตือนเมื่อถูกปลดล็อคจากภายในห้อง



Random PIN code function ระบบการใส่รหัสผ่านแบบสุ่ม



Freeze function (2 mins) ระบบหยุดทำงาน 2 นาที เมื่อยืนยันตัวตนผิดเกินกำหนด



Privacy locking ฟังก์ซันความเป็นส่วนตัว



รายละเอียดผลิตภัณฑ์	Cat. No.
Black / สีดำ	499.21.180
Antique Copper / สีทองแดงรมดำ	499.56.227

- Door thickness 35-60 mm
- สำหรับประตูหนา 35-60 มม.



PP8100 | Push-Pull Mortise Lock ชุดส็อคประตูระบบดิจิตอลแบบ Push-Pull High Strength DIN Type Mortise ตลับกุญแจความคงทนสูง (มาตรฐาน DIN)



Bluetooth Key Access การเปิดประตูด้วยแอปพลิเคชันผ่านมือถือ



1 Master PIN code, up to 10 user PIN codes 1 รหัสผ่านหลัก, 10 รหัสผ่านทั่วไป



RFID, BTS key card up to 100 cards คีย์การ์ดแบบ RFID หรือ BTS สูงสุด 100 ใบ



100 Fingerprints ลายนิ้วมือสูงสุด 100 ลายนิ้วมือ



2 Mechanical keys กุญแจสำหรับกรณีฉุกเฉิน 2 ดอก



Auto locking ฟังก์ซันล็อคอัตโนมัติ



Manual locking ฟังก์ชันล็อคด้วยมือ



Defense locking ฟังก์ชันการเตือนเมื่อถูกปลดล็อคจากภายในห้อง



Random PIN code function ระบบการใส่รหัสผ่านแบบสุ่ม



Freeze function (2 mins) ระบบหยุดทำงาน 2 นาที เมื่อยืนยันตัวตนผิดเกินกำหนด



Privacy locking ฟังก์ซันความเป็นส่วนตัว





รายละเอียดผลิตภัณฑ์	Cat. No.			
Black / สีดำ	499.21.185			
Antique Copper / สีทองแดงรมดำ	499.21.186			

- Door thickness 35-60 mm
- สำหรับประตูหนา 35-60 มม.



PP9000 Fully Automatic Mortise Lock ชุดล็อคประตูระบบดิจิตอลแบบ Push-Pull High Strength DIN Type Mortise ตลับกุญแจความคงทนสูง (มาตรฐาน DIN)



Bluetooth Key Access การเปิดประตูด้วยแอปพลิเคชันผ่านมือถือ



1 Master PIN code, up to 10 user PIN codes 1 รหัสผ่านหลัก, 10 รหัสผ่านทั่วไป



RFID, BTS key card up to 100 cards คีย์การ์ดแบบ RFID หรือ BTS สูงสุด 100 ใบ



100 Fingerprints ลายนิ้วมือสูงสุด 100 ลายนิ้วมือ



2 Mechanical keys กุญแจสำหรับกรณีฉุกเฉิน 2 ดอก



Auto locking ฟังก์ชันล็อคอัตโนมัติ



Manual locking ฟังก์ชันล็อคด้วยมือ



Defense locking ฟังก์ชันการเตือนเมื่อถูกปลดล็อคจากภายในห้อง



Random PIN code function ระบบการใส่รหัสผ่านแบบสุ่ม



Freeze function (2 mins) ระบบหยุดทำงาน 2 นาที เมื่อยืนยันตัวตนผิดเกินกำหนด



Privacy locking ฟังก์ชันความเป็นส่วนตัว





รายละเอียดผลิตภัณฑ์	Cat. No.				
Black / สีดำ	499.21.184				

- Door thickness 35-60 mm
- สำหรับประตูหนา 35-60 มม.



TIPS & TRICKS

- Mechanical Override Key l กุญแจฉุกเฉิน
 The key only helps, if you keep it outside the locked door. A good place to keep one copy is your office or relatives house.
 กุญแจจะช่วยได้ก็ต่อเมื่อคุณเก็บกุญแจไว้นอกบ้าน สถานที่ที่เหมาะสำหรับการ เก็บกุญแจสำรองคือ ที่ทำงานหรือที่บ้านญาติของคุณ
- Fingerprint registration I การลงทะเบียนลายนั้วมือ
 To improve fingerprint reading, first time touch the sensor with a dry finger, second time with moisten (not wet!) finger. Register at least 2 fingers. เพื่อปรับปรุงการอ่านลายนั้วมือให้แตะเซ็นเซอร์ครั้งแรกด้วยนั้วที่แห้งและครั้งที่ สองด้วยนิ้วที่ชื้น (แต่ไม่เปียก!) และควรลงลงกะเบียนอย่างน้อย 2 นิ้ว
- Privacy Function I ฟังก์ชันความเป็นส่วนตัว
 Learn how to use the privacy setting, which is a "Do not disturb" function.
 Once set, the lock will not allow normal users to enter the door.
 เรียนรู้วิธีการตั้งค่าโหมดความเป็นส่วนตัวซึ่งเป็นฟังก์ชัน " ห้ามรบกวน" เมื่อ ตั้งค่าแล้ว อุปกรณ์จะไม่อนุญาตให้ผู้ใช้ทั่วไปปลดล็อคได้ ยกเว้นการใช้รหัสผ่าน มาสเตอร์หรือกุญแจฉุกเฉิน
- Batteries l แบตเตอรี่
 Always use brand name alkaline batteries for a good performance and to avoid leakages. Do not use re-chargeable NiMH and NiCD batteries due to their lower working voltage.
 ใช้แบตเตอรี่อัลคาไลน์แบรนด์ที่ดีเพื่อประสิทธิภาพการทำงานของอุปกรณ์และ เพื่อเป็นการหลีกเลี่ยงการรั่วไหล ไม่แนะนำให้ใช้แบตเตอรี่ประเภท NiMH และ NiCD ที่ชาร์จซ้ำได้เนื่องจากแรงดันไฟฟ้าต่ำ



A few things to know before your purchase

สิ่งที่ควรรู้ก่อนการสั่งซื้อ



Outdoor with rain protection ด้านนอกที่มีกันสาด



Indoor ภายในห้อง



Splash water proof ผ่านมาตรฐานการป้องกันฝุ่น และละอองน้ำ



Normal door ประตูที่ไม่มีบังใบ



Rebated door ประตูที่มีบังใบ



No double door ไม่สามารถติดตั้งกับประตูบานคู่ได้



Wood door thickness 35-60 mm บานประตูที่มีความหนาระหว่าง 35-60 มม.



Door frame at least 130 mm กรอบบานประตูมีความหนา อย่างน้อย 130 มม.





No PVC door ไม่สามารถติดตั้งกับประตู PVC ได้



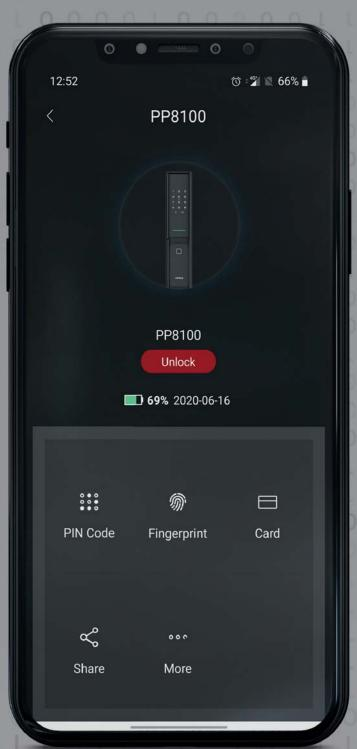


DESCRIPTION รายละเอียด	DC1000	ER4900	ER5100	DL6500	EL7200	EL7500	DL7600	PP8100	PP9000
	ACCESS MODES (จิธีการปลดล็อค)								
PIN CODE รหัสผ่าน	16	20	10	20	1	1	10	10	10
KEYCARD คีย์การ์ด	_	50	100	_	50	50	100	100	100
FINGERPRINT ลายนิ้วมือ	-	-	100	_	-	-	100	100	100
MECHANICAL KEY กุญแจฉุกเฉิน	_	-	-	V	$\sqrt{}$	√	√	√	V
			PRODUCT S	PECIFICATION	(ข้อมูลสินค้า)		***************************************		
FRONT BODY (WxHxD mm) ขนาดด้านหน้า (กxสxล มม.)	=	71 x 159 x 16	71 x 172 x 13	70 x 168 x 30	77 x 305 x 34	78 x 307 x 26	76 x 341 x 25	79 x 395 x 26	64 x 395 x 60
BACK BODY (WxHxD mm) ขนาดด้านหลัง (กxสxล มม.)	-	149 x 90 x 37	77 x 200 x 50	72 x 180 x 36	77 x 305 x 34	78 x 307 x 26	80 x 359 x 27	78 x 395 x 30	74 x 395 x 70
DOOR THICKNESS (mm) ความหนาประตู (มม.)	35-50	30-50	30-50	35-50	35-50	35-50	35-60	35-60	35-60
BACKSET (mm) ระยะมือจับจากขอบบาน (มม.)	-	-	-	60-70	70	70	70	70	70
MORTISE DEPTH (mm) ระยะเจาะลึกตลับกุญแจ (มม.)	-	-	-	_	110	110	99	99	99
LOCK TYPE ชนิดของตลับกุญแจ	Cylinder	Rim Lock	Rim Lock	Latch Lock	Mortise	Mortise	Mortise	Mortise	Mortise
	-		ADDITIONAL I	FEATURES (คุณ	เสมบัติเพิ่มเติม)		-	-	-
MASTER CODE รหัสผ่านหลัก	√	√	√	√	V	√	√	√	V
BLUETOOTH ຣະບບບສູກູຣ	_	-	*	*	-	-	*	*	*
BTS AND MRT COMPATIBLE การรองรับบัตร BTS, MRT	-	√	√	-	$\sqrt{}$	√	√	√	V
LOW BATTERY ALARM การเตือนเมื่อแบตเตอรี่ต่ำ	√	√	√	√	$\sqrt{}$	√	√	√	V
BURGLAR ALARM การเตือนเมื่อถูกบุกรุก	_	√	٧	V	V	V	√	√	V
COLOR Black สีดำ Silver สีเงิน Dark Gray สีเทาเท็ม Antique Copper สีกองแดงรมดำ Silver Matt สีเงินด้าน		•	•	•	•	•	•	•	•



Häfele Smart Lock Bluetooth Smartphone Application (*)

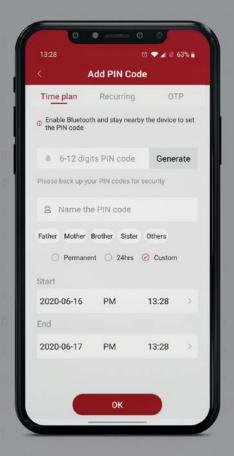
แอปพลิเคชันบลูทูธสำหรับชุดล็อคระบบดิจิตอล











Setup and Manage your Lock (*)

ตั้งค่าและจัดการอุปกรณ์ล็อคงองคุณ

PIN Code, Fingerprint or Key Cards รหัสผ่านผู้ใช้งาน ลายนิ้วมือ หรือคีย์การ์ด

Share Bluetooth Keys with other persons สามารถส่งต่อรหัสผ่านให้บุคคลอื่นผ่านมือถือได้

Configure lock options กำหนดค่าตัวเลือกการล็อค

Check Access History ตรวจสอบประวัติการใช้งานต่างๆ ของอุปกรณ์

Create Smart Pin Codes (*)

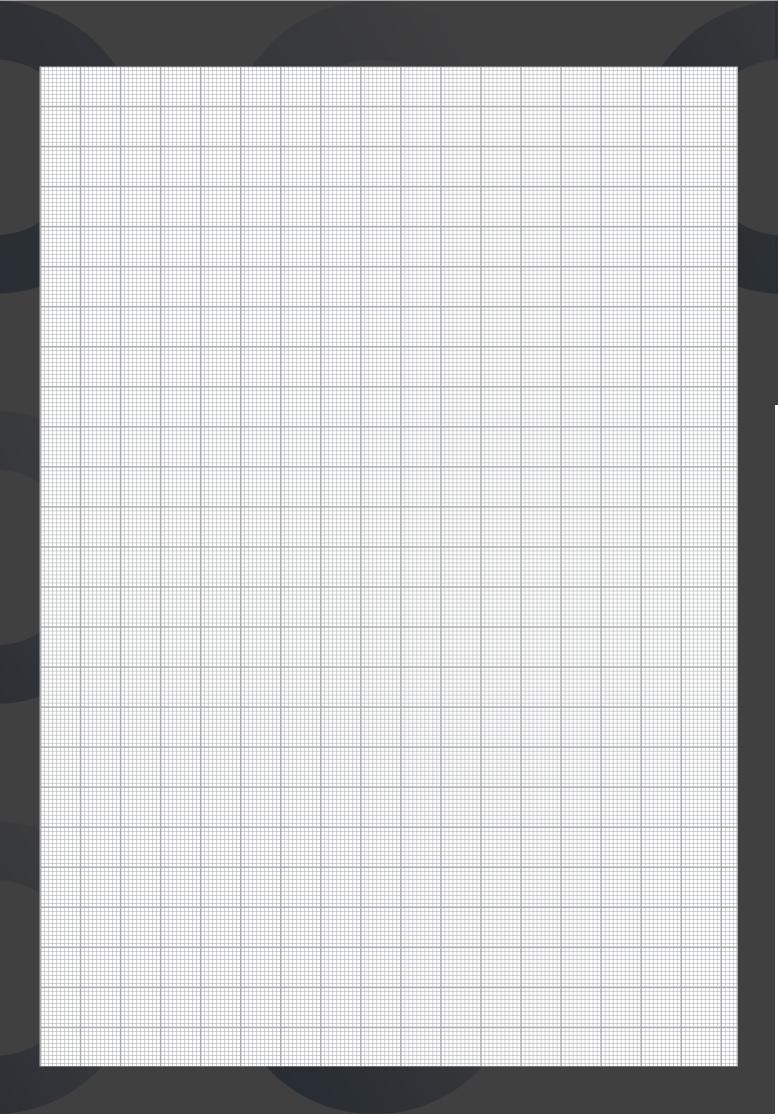
การสร้างรหัสผ่านง่ายๆ บนสมาร์ทโฟน

Easily create or delete PIN codes สร้างหรือลบรหัสผ่านผู้ใช้งานได้อย่างง่ายดาย

Permanent or limited validity รหัสผ่านแบบกาวรหรือแบบจำกัดเวลาการใช้งานรายครั้ง

Recurring validity รหัสผ่านแบบกำหนดช่วงเวลาการใช้งานเป็นรายสัปดาห

One time Password (OTP) รหัสผ่านแบบใช้ครั้งเดียว





Imprint

This brochure is only intended for use by the recipient. It remains in all respects the property of Häfele.

Reproductions of this catalogue in whole or in part, the copying or imitation of any illustrations and the imitation of the layout are strictly prohibited.

The technical descriptions and dimensions in this catalogue, also those with the photographs and drawings, are not binding. We reserve the right to make design improvements. All dimensions in mm, unless stated otherwise.

We bear no liability for any misprints or other errors that might occur in the production of the brochure.

All deliveries are made pursuant to Häfele's sales conditions.

August 2020
© Copyright by Häfele (Thailand) Limited
All rights reserved
Printed in Thailand

สงวนลิขสิทธิ์

โบรชัวร์เล่มนี้สงวนลิขสิทธิ์ในการใช้เป็นคู่มือเลือกชื้อผลิตภัณฑ์เท่านั้นและถือเป็นสมบัติของบริษัทเฮเฟเล่โดยสมบูรณ์

การผลิตลอกเลียนแบบทั้งหมดหรือส่วนหนึ่งส่วนใด รวมทั้งการลอกเลียนแบบภาพหรือรูปแบบการจัดวางถือเป็นการละเมิดลิขสิทธิ์

คำบรรยายทางเทคนิคและขนาดของผลิตภัณฑ์ รวมถึงภาพและแบบร่างที่ปรากฏภายในไม่ถือเป็นข้อผูกมัดทางกฎหมายแต่อย่างใดทางบริษัทฯ ขอสงวนสิทธิ์ในการปรับเปลี่ยนงานออกแบบในภายหลังขนาดของผลิตภัณฑ์ทั้งหมดมีหน่วยเป็นมิลลิเมตร ยกเว้นในกรณีที่ระบุเป็นหน่วยอื่น

ทั้งนี้ทางบริษัทฯ จะไม่ขอรับผิดชอบต่อความผิดพลาดใดๆ ที่อาจเกิดขึ้นระหว่างขั้นตอนการผลิตโบรชัวร์

การจัดส่งสินค้าจะเป็นไปตามเงื่อนไขการขายที่ระบุโดยบริษัทเฮเฟเล่

สิงหาคม 2563

ลิขสิทธิ์ของบริษัท เฮเฟเล่ (ประเทศไทย) จำกัด สงวนลิขสิทธิ์ พิมพ์ที่ประเทศไทย













New products, latest information and regular promotions!

www.hafele.co.th www.hafelethailand.com



Contact our sales department for detailed information!

info@hafele.co.th



Onine Shop: 24 hours - Exclusive & Easy! www.hafelehome.co.th

Häfele (Thailand) Limited

Häfele Design Studio (Bangkok)

57 Soi Sukhumvit 64, Sukhumvit Rd., Phrakanong Tai, Phrakanong, Bangkok 10260 Telephone: (02) 768-7171

Häfele Design Studio (Pattaya)

Opposite Outlet Mall, 140/89 Moo 11, Nongprue, Banglamung, Chonburi 20150 Telephone: (038) 332-485-8

Häfele Design Studio (Hua Hin)

15/84 Hua Hin 29, Petchkasem Rd., Hua Hin, Prachubkirikhan 77110 Telephone: (032) 547-704

Häfele Design Center (Phuket)

Opposite Big C, 81 Moo 5, Chalermprakiet Ror-9 Rd., Vichit, Muang, Phuket 83000 Telephone: (076) 304-460

Häfele Design Studio (Chiang Mai)

498 Chiang Mai-Lampang Road Thasala, Muang Chiang Mai, Chiang Mai 50000 Telephone: (053) 240-300





